



REPUBLICA ARGENTINA  
MINISTERIO DE CULTURA Y EDUCACION

NV	02 11 28
SIG	31:37 A-691
LIB	1976g

1976

estadísticas  
de la educación

DEPARTAMENTO DE ESTADISTICA

Avda. E. Madero 235 - 1er. Piso

Buenos Aires

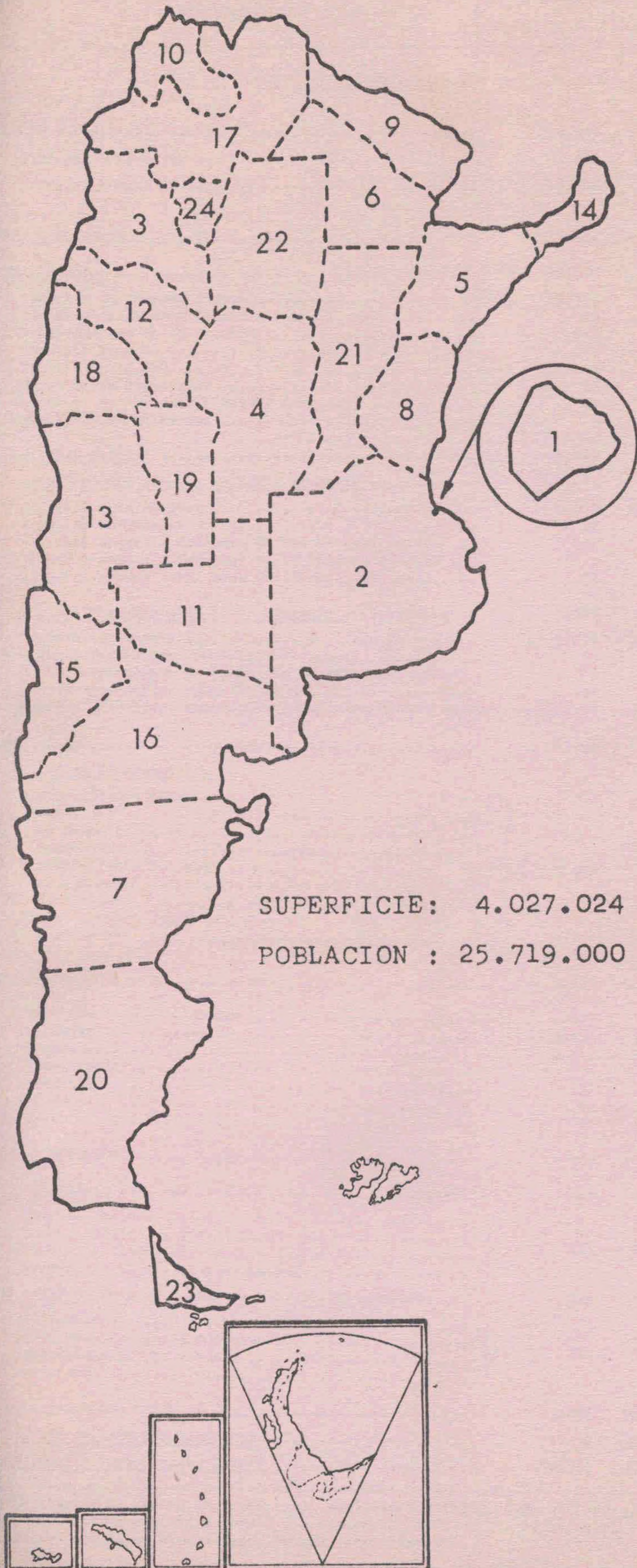


# REPUBLICA ARGENTINA

## JURISDICCION TERRITORIAL

- 1 - Capital Federal
- 2 - Buenos Aires
- 3 - Catamarca
- 4 - Córdoba
- 5 - Corrientes
- 6 - Chaco
- 7 - Chubut
- 8 - Entre Ríos
- 9 - Formosa
- 10 - Jujuy
- 11 - La Pampa
- 12 - La Rioja
- 13 - Mendoza
- 14 - Misiones
- 15 - Neuquén
- 16 - Río Negro
- 17 - Salta
- 18 - San Juan
- 19 - San Luis
- 20 - Santa Cruz
- 21 - Santa Fe
- 22 - Santiago del Estero
- 23 - Tierra del Fuego
- 24 - Tucumán

SUPERFICIE: 4.027.024 Km<sup>2</sup>  
POBLACION : 25.719.000 Hab.





## LA EDUCACION EN LA REPUBLICA ARGENTINA

AÑO 1976

NIVEL EDUCATIVO	ESTABLECIMIENTOS		ALUMNOS (*)		DOCENTES (x)	
	TOTAL	%	TOTAL	%	TOTAL	%
<u>REPUBLICA ARGENTINA</u> .....	42.193	100,0	6.540.740	100,0	462.467	100,0
EDUCACION PRE-PRIMARIA .....	6.208	100,0	402.702	100,0	20.632	100,0
Jardines Exclusivos .....	1.446	23,3	149.163	37,0	9.493	46,0
Jardines anexos .....	4.762	76,7	253.539	63,0	11.139	54,0
EDUCACION PRIMARIA .....	26.304	100,0	3.832.360	100,0	219.875	100,0
<u>Edad Escolar</u> .....	20.590	78,3	3.601.243	94,0	199.256	90,6
Escuelas de Jornada Simple .....	19.354	73,6	3.319.414	86,6	178.830	81,3
Escuelas de Jornada Completa .....	720	2,7	154.993	4,0	12.014	5,5
Departamentos de Aplicación .....	218	0,8	83.707	2,2	4.912	2,2
Escuelas Hogares .....	46	0,17	13.551	0,4	1.442	0,7
Escuelas Albergue .....	146	0,6	12.822	0,3	839	0,38
Escuelas en Hospitales .....	38	0,1	1.583	0,04	252	0,1
Escuelas de Frontera (Jornada Completa) .....	65	0,2	14.895	0,4	888	0,4
Escuelas Domiciliarias .....	3	0,01	278	0,007	79	0,03
<u>Edad Post-Escolar</u> .....	5.262	20,0	199.735	5,2	12.163	5,5
<u>Escuelas para Adultos de nivel primario</u> .....	1.277	4,9	99.158	2,58	7.344	3,3
Escuelas para Adultos .....	1.050	4,0	81.527	2,1	6.171	2,8
Escuelas en Hospitales .....	29	0,1	1.352	0,04	224	0,1
Escuelas anexas a Unidades de las Fuerzas Armadas ..	142	0,5	12.558	0,3	634	0,3
Escuelas anexas a Unidades de la Policía Federal ...	2	0,007	114	0,003	15	0,006
Escuelas anexas a Unidades Penitenciarias .....	54	0,2	3.607	0,09	300	0,1
<u>Centros Educativos de nivel primario</u> .....	3.985	15,1	100.577	2,62	4.819	2,2
Centros Educativos .....	3.814	14,5	94.146	2,46	4.503	2,04
Centros Educativos Comunitarios .....	58	0,2	3.259	0,08	181	0,08
Centros Educativos de Promoción Profesional Popular ..	4	0,01	466	0,01	20	0,01
Centros Educativos para Aborígenes .....	104	0,4	2.480	0,06	104	0,04
Centros Educativos Comunitarios para Aborígenes ....	5	0,02	226	0,005	11	0,005
<u>Especial</u> .....	452	1,7	31.382	0,8	8.456	3,8
<u>Escuelas Diferenciales</u>						
Discapacitados Físicos			4.679	0,1		
Parálisis .....			1.581	0,04		
No Videntes .....			607	0,015		
Sordomudos .....			2.491	0,06		
Discapacitados Mentales			22.884	0,6		
Oligofrénicos .....			22.747	0,59		
Psicóticos .....			137	0,003		
Discapacitados Sociales			3.819	0,1		
Reeducación .....			3.819	0,1		
EDUCACION MEDIA .....	4.887	100,0	1.283.056	100,0	168.732	100,0
Ciclo Básico-Bachilleratos .....	1.677	34,3	445.397	34,7	58.677	34,8
Comercial .....	1.574	32,2	427.824	33,3	52.682	31,2
Técnica .....	1.181	24,2	352.479	27,5	47.296	28,0
Agropecuaria .....	195	4,0	19.020	1,5	4.289	2,5
Artística .....	137	2,8	28.872	2,3	4.184	2,47
Asistencial .....	94	1,9	4.985	0,4	928	0,6
Varias .....	29	0,6	4.479	0,3	676	0,4
EDUCACION SUPERIOR .....	923	100,0	600.768	100,0	38.934	100,0
<u>Universitaria</u> .....	411	44,5	532.525	88,6	25.790	66,2
Ciencias Médicas .....			75.390	12,5		
Ciencias Básicas y Tecnológicas .....			202.857	33,8		
Ciencias Sociales .....			198.989	33,1		
Humanidades .....			55.289	9,2		
<u>No Universitaria</u> .....	512		68.243	11,4	13.144	33,8
Profesorados .....			57.629	9,6		
Otras Especialidades Docentes .....			625	0,1		
Especialidades no Docentes .....			7.484	1,3		
Artística .....			2.505	0,4		
EDUCACION PARASISTEMATICA .....	3.871	100,0	421.854	100,0	14.294	100,0
<u>Cursos de Materias Prácticas</u> .....	1.482	38,3	126.724	30,0	6.638	46,4
<u>Academias Particulares Libres</u> .....	2.389	61,7	295.130	70,0	7.656	53,6

(\*) Debe tenerse en cuenta que este total está sobreestimado, dado que incluye alumnos que asisten simultáneamente a uno de los niveles del sistema educativo formal y a cursos de la Educación Parasistemática. El tipo de información disponible no permite determinar el número de dichas inscripciones simultáneas.

(x) En Educación Media y Superior, los datos consignados corresponden exclusivamente a "Profesores".



## ESTABLECIMIENTOS POR JURISDICCION - Año 1976

NIVEL EDUCATIVO	JURISDICCION											
	REPUBLICA ARGENTINA	Capital Federal	Buenos Aires	Catamarca	Córdoba	Corrientes	Chaco	Chubut	Entre Ríos	Formosa	Jujuy	La Pampa
REPUBLICA ARGENTINA .....	42.193	3.169	11.232	787	4.256	1.615	1.690	439	2.225	729	792	588
EDUCACION PRE-PRIMARIA .....	6.208	736	1.481	104	694	195	143	45	229	124	142	89
Jardines Exclusivos .....	1.446	32	911	-	355	3	23	4	6	12	5	-
Jardines anexos .....	4.762	704	570	104	339	192	120	41	223	112	137	89
EDUCACION PRIMARIA .....	26.304	1.155	7.105	598	2.537	1.171	1.256	291	1.579	502	497	356
Edad Escolar .....	20.590	880	5.220	452	2.239	917	896	184	1.306	384	367	295
Escuelas de Jornada Simple ..	19.354	553	5.117	405	2.196	872	860	139	1.266	343	323	266
Escuelas de Jornada Completa ..	720	288	42	32	18	25	23	18	24	15	22	17
Departamentos de Aplicación ..	218	14	55	6	16	17	8	3	13	3	5	2
Escuelas Hogares .....	46	1	6	2	1	1	-	11	-	1	1	3
Escuelas Albergue .....	146	-	-	7	6	2	4	10	3	3	11	7
Escuelas en Hospitales .....	38	23	-	-	2	-	1	1	-	1	1	-
Esc. de Frontera (J. Completa) ..	65	-	-	-	-	-	-	2	-	18	4	-
Escuelas Domiciliarias .....	3	1	-	-	-	-	-	-	-	-	-	-
Edad Post-Escolar .....	5.262	241	1.647	144	285	250	355	103	254	117	125	55
Esc. p/Adultos de nivel prim. ..	1.277	200	341	10	80	62	41	26	117	19	30	9
Escuelas para Adultos .....	1.050	172	282	7	68	45	38	17	99	17	26	5
Escuelas en Hospitales .....	29	20	-	-	3	-	-	-	1	-	1	-
Esc. anexas a Unid. FF.AA. ..	142	3	51	1	9	14	1	7	11	1	2	2
Esc. anexas a Unid. Pol. Fed. ..	2	2	-	-	-	-	-	-	-	-	-	-
Esc. anexas a Unid. Penitenc. ..	54	3	8	2	-	3	2	2	6	1	1	2
Centros Educativos de nivel primario .....	3.985	41	1.306	134	205	188	314	77	137	98	95	46
Centros Educativos .....	3.814	33	1.293	107	204	185	261	77	136	81	92	45
C. Educativos Comunitarios ..	58	4	13	4	1	3	5	-	1	4	3	1
C. Educ. de Prom. Prof. Popular ..	4	4	-	-	-	-	-	-	-	-	-	-
Centros Educ. para Aborígenes ..	104	-	-	23	-	-	45	-	-	11	-	-
C. Educ. Comunit. p/Aborígenes ..	5	-	-	-	-	-	3	-	-	2	-	-
Especial .....	452	34	238	2	13	4	5	4	19	1	5	6
Escuelas Diferenciales												
Discapacitados Físicos												
Parálisis .....												
No videntes .....												
Sordomudos .....												
Discapacitados Mentales	452	34	238	2	13	4	5	4	19	1	5	6
Oligofrénicos .....												
Psicóticos .....												
Discapacitados Sociales												
Reeducación .....												
EDUCACION MEDIA .....	4.887	543	1.586	44	563	136	95	40	178	41	50	56
Ciclo Básico-Bachilleratos ..	1.677	231	588	16	189	45	42	15	63	15	16	19
Comercial .....	1.574	208	515	10	212	31	28	10	59	16	15	15
Técnica .....	1.181	63	366	10	114	45	18	9	35	5	12	12
Agropecuaria .....	195	5	35	6	26	9	3	2	9	2	1	7
Artística .....	137	19	37	2	18	2	4	-	7	2	4	2
Asistencial .....	94	12	38	-	4	1	-	3	3	-	2	1
Varias .....	29	5	7	-	-	3	-	1	2	1	-	-
EDUCACION SUPERIOR .....	923	144	245	12	82	30	21	11	42	6	11	10
Universitaria .....	411	75	80	5	39	9	8	7	16	1	3	6
Ciencias Médicas .....												
Cs. Básicas y Tecnológicas ..	411	75	80	5	39	9	8	7	16	1	3	6
Ciencias Sociales .....												
Humanidades .....												
No Universitaria .....	512	69	165	7	43	21	13	4	26	5	8	4
Profesorados .....												
Otras Especialid. Docentes ..												
Especialidades no Docentes ..	512	69	165	7	43	21	13	4	26	5	8	4
Artística .....												
EDUCACION PARASISTEMATICA ....	3.871	591	815	29	380	83	175	52	197	56	92	77
Cursos de Materias Prácticas ..	1.482	252	135	18	73	46	105	29	73	37	63	22
Academias Particulares Libres ..	2.389	339	680	11	307	37	70	23	124	19	29	55



## ESTABLECIMIENTOS POR JURISDICCION - AÑO 1976 (Conclusión)

NIVEL EDUCATIVO	J U R I S D I C C I O N												
	La Rioja	Mendoza	Misio- nes	Neuquén	Río Negro	Salta	San Juan	San Luis	Santa Cruz	Santa Fe	S. del Estero	T. del Fuego	Tucumán
REPUBLICA ARGENTINA .....	558	1.754	1.203	464	577	1.254	1.023	730	208	3.763	1.523	56	1.556
EDUCACION PRE-PRIMARIA .....	64	393	152	70	51	201	178	88	24	548	141	7	309
Jardines Exclusivos .....	1	-	7	9	1	-	-	5	7	20	13	1	6
Jardines anexos .....	63	393	145	61	50	201	178	83	17	528	128	6	303
EDUCACION PRIMARIA .....	406	944	843	289	380	829	574	526	109	2.139	1.234	23	961
Edad Escolar .....	348	713	687	228	228	646	348	449	60	1.843	1.093	10	737
Escuelas de Jornada Simple ..	340	685	642	196	257	603	314	409	55	1.774	1.032	9	698
Escuelas de Jornada Completa	3	14	17	13	-	20	17	21	1	37	36	-	17
Departamentos de Aplicación	4	5	6	2	8	4	4	4	3	20	11	-	5
Escuelas Hogares .....	-	5	-	1	-	2	2	3	1	3	1	-	1
Escuelas Albergue .....	-	-	1	7	16	9	11	12	-	9	12	1	15
Escuelas en Hospitales .....	1	2	1	-	1	2	-	-	-	-	1	-	1
Esc. de Frontera (J. Completa)	-	-	20	9	6	6	-	-	-	-	-	-	-
Escuelas Domiciliarias .....	-	2	-	-	-	-	-	-	-	-	-	-	-
Edad Post-Escolar .....	57	199	151	58	87	175	221	60	47	270	137	13	211
Esc. p/Adultos de nivel prim.	7	53	35	19	18	44	37	13	7	58	16	2	33
Escuelas para Adultos .....	5	45	26	11	14	39	34	10	4	47	13	-	26
Escuelas en Hospitales .....	-	-	2	-	1	-	-	-	-	-	-	-	1
Esc. anexas a Unid. FF.AA. ..	2	8	1	7	1	3	1	2	2	7	1	2	3
Esc. anexas a Unid. Pol. Fed.	-	-	-	-	-	-	-	-	-	-	-	-	-
Esc. anexas a Unid. Penitenc.	-	-	6	1	2	2	2	1	1	4	2	-	3
Centros Educativos de nivel primario .....	50	146	116	39	69	131	184	47	40	212	121	11	178
Centros Educativos .....	48	146	113	37	67	106	181	44	40	211	120	10	177
C. Educativos Comunitarios ..	2	-	3	1	2	1	3	3	-	1	1	1	1
C. Educ. de Prom. Prof. Popular	-	-	-	-	-	-	-	-	-	-	-	-	-
Centros Educ. para Aborígenes	-	-	-	1	-	24	-	-	-	-	-	-	-
C. Educ. Comunit. p/Aborígenes	-	-	-	-	-	-	-	-	-	-	-	-	-
Especial .....	1	32	5	3	5	8	5	17	2	26	4	-	13
Escuelas Diferenciales													
Discapacitados Físicos													
Parálisis .....													
No Videntes .....													
Sordomudos .....													
Discapacitados Mentales	1	32	5	3	5	8	5	17	2	26	4	-	13
Oligofrénicos .....													
Psicóticos .....													
Discapacitados Sociales													
Reeducación .....													
EDUCACION MEDIA .....	38	203	95	44	73	139	99	60	33	561	71	7	132
Ciclo Básico-Bachilleratos ..	20	51	44	9	23	34	26	19	9	137	25	2	39
Comercial .....	5	61	21	17	24	28	12	13	13	199	12	3	47
Técnica .....	10	66	17	13	18	66	54	20	7	172	19	1	29
Agrropecuaria .....	2	15	8	1	5	2	5	6	1	28	9	1	7
Artística .....	1	5	3	2	-	5	2	2	2	8	4	-	6
Asistencial .....	-	5	1	2	3	3	-	-	1	11	2	-	2
Varias .....	-	-	1	-	-	1	-	-	-	6	-	-	2
EDUCACION SUPERIOR .....	10	47	21	12	11	25	12	11	4	98	19	-	39
Universitaria .....	5	33	9	8	7	14	9	6	2	41	6	-	22
Ciencias Médicas .....													
Cs. Básicas y Tecnológicas ..	5	33	9	8	7	14	9	6	2	41	6	-	22
Ciencias Sociales .....													
Humanidades .....													
No Universitaria .....	5	14	12	4	4	11	3	5	2	57	13	-	17
Profesorados .....													
Otras Especialid. Docentes ..	5	14	12	4	4	11	3	5	2	57	13	-	17
Especialidades no Docentes ..													
Artística .....													
EDUCACION PARASISTEMATICA ....	40	167	94	49	62	60	160	45	38	417	58	19	115
Cursos de Materias Prácticas	17	82	64	35	30	19	132	21	28	62	31	16	92
Academias Particulares Libres	23	85	30	14	32	41	28	24	10	355	27	3	23



## ESTABLECIMIENTOS POR DEPENDENCIA - Año 1976

NIVEL EDUCATIVO	TOTAL	DEPENDENCIA							
		NACIONAL		PROVINCIAL		MUNICIPAL		PRIVADA	
		TOTAL	%	TOTAL	%	TOTAL	%	TOTAL	%
<u>REPUBLICA ARGENTINA</u> .....	42.193	14.724	34,9	18.634	44,2	201	0,5	8.634	20,4
EDUCACION PRE-PRIMARIA .....	6.208	2.013	32,4	2.507	40,4	87	1,4	1.601	25,8
Jardines Exclusivos .....	1.446	17	1,2	1.194	82,6	77	5,3	158	10,9
Jardines anexos .....	4.762	1.996	41,9	1.313	27,6	10	0,2	1.443	30,3
EDUCACION PRIMARIA .....	26.304	9.928	37,7	14.186	53,9	22	0,1	2.168	8,3
<u>Edad Escolar</u> .....	20.590	6.644	32,3	11.839	57,5	18	0,1	2.089	10,1
Escuelas de Jornada Simple .....	19.354	5.670	29,3	11.715	60,5	9	0,1	1.960	10,1
Escuelas de Jornada Completa .....	720	577	80,1	15	2,1	9	1,3	119	16,5
Departamentos de Aplicación .....	218	169	77,5	48	22,0	-	-	1	0,5
Escuelas Hogares .....	46	19	41,3	19	41,3	-	-	8	17,4
Escuelas Albergue .....	146	117	80,1	28	19,2	-	-	1	0,7
Escuelas en Hospitales .....	38	26	68,4	12	31,6	-	-	-	-
Escuelas de Frontera (Jornada Completa) .....	65	65	100,0	-	-	-	-	-	-
Escuelas Domiciliarias .....	3	1	33,3	2	66,7	-	-	-	-
<u>Edad Post-Escolar</u> .....	5.262	3.233	61,4	1.999	38,0	3	0,1	27	0,5
<u>Escuelas para Adultos de nivel primario</u> .....	1.277	426	33,4	821	64,3	3	0,2	27	2,1
Escuelas para Adultos .....	1.050	242	23,0	778	74,1	3	0,3	27	2,6
Escuelas en Hospitales .....	29	25	86,2	4	13,8	-	-	-	-
Escuelas anexas a Unidades de las Fuerzas Armadas .....	142	142	100,0	-	-	-	-	-	-
Escuelas anexas a Unidades de la Policía Federal .....	2	2	100,0	-	-	-	-	-	-
Escuelas anexas a Unidades Penitenciarias .....	54	15	27,8	39	72,2	-	-	-	-
<u>Centros Educativos de nivel primario</u> .....	3.985	2.807	70,4	1.178	29,6	-	-	-	-
Centros Educativos .....	3.814	2.636	69,0	1.178	31,0	-	-	-	-
Centros Educativos Comunitarios .....	58	58	100,0	-	-	-	-	-	-
Centros Educativos de Promoción Profes. Popular .....	4	4	100,0	-	-	-	-	-	-
Centros Educativos para Aborígenes .....	104	104	100,0	-	-	-	-	-	-
Centros Educativos Comunitarios para Aborígenes .....	5	5	100,0	-	-	-	-	-	-
<u>Especial</u> .....	452	51	11,3	348	77,0	1	0,2	52	11,5
<u>Escuelas Diferenciales</u>									
Discapacitados Físicos									
Parálisis .....									
No videntes .....									
Sordomudos .....									
Discapacitados Mentales									
Oligofrénicos .....									
Psicóticos .....									
Discapacitados Sociales									
Reeducación .....									
EDUCACION MEDIA .....	4.887	1.347	27,6	1.442	29,5	37	0,7	2.061	42,2
Ciclo Básico-Bachilleratos .....	1.677	401	23,9	253	15,1	-	-	1.023	61,0
Comercial .....	1.574	425	27,0	371	23,6	-	-	778	49,4
Técnica .....	1.181	411	34,8	608	51,5	7	0,6	155	13,1
Agropecuaria .....	195	46	23,6	91	46,7	2	1,0	56	28,7
Artística .....	137	40	29,2	69	50,4	19	13,9	9	6,5
Asistencial .....	94	12	12,8	41	43,6	5	5,3	36	38,3
Varias .....	29	12	41,4	9	31,0	4	13,8	4	13,8
EDUCACION SUPERIOR .....	923	432	46,8	154	16,7	17	1,8	320	34,7
<u>Universitaria</u> .....	411	252	61,3	8	2,0	-	-	151	36,7
Ciencias Médicas .....									
Ciencias Básicas y Tecnológicas .....									
Ciencias Sociales .....									
Humanidades .....									
<u>No Universitaria</u> .....	512	180	35,2	146	28,5	17	3,3	169	33,0
Profesorados .....									
Otras Especialidades Docentes .....									
Especialidades no Docentes .....									
Artística .....									
EDUCACION PARASISTEMATICA .....	3.871	1.004	25,9	345	8,9	38	1,0	2.484	64,2
<u>Cursos de Materias Prácticas</u> .....	1.482	1.004	67,7	345	23,3	38	2,6	95	6,4
<u>Academias Particulares Libres</u> .....	2.389	-	-	-	-	-	-	-	-



## SECCIONES DE GRADO Y/O DIVISIONES POR DEPENDENCIA - AÑO 1976

NIVEL EDUCATIVO	TOTAL	DEPENDENCIA							
		NACIONAL		PROVINCIAL		MUNICIPAL		PRIVADA	
		TOTAL	%	TOTAL	%	TOTAL	%	TOTAL	%
<u>REPÚBLICA ARGENTINA</u> .....	261.033	85.344	32,8	136.643	52,3	686	0,3	38.160	14,6
<b>EDUCACION PRE-PRIMARIA</b> .....	14.637	3.792	25,9	6.513	44,5	274	1,9	4.058	27,7
Jardines Exclusivos .....	5.357	139	2,6	4.369	81,6	253	4,7	596	11,1
Jardines anexos .....	9.280	3.653	39,4	2.144	23,1	21	0,2	3.462	37,3
<b>EDUCACION PRIMARIA</b> .....	204.650	63.354	31,0	119.354	58,3	230	0,1	21.712	10,6
<u>Edad Escolar</u> .....	193.791	58.710	30,3	113.285	58,5	208	0,1	21.588	11,1
Escuelas de Jornada Simple .....	181.722	49.175	27,1	112.187	61,7	100	0,1	20.260	11,1
Escuelas de Jornada Completa .....	6.877	5.432	79,0	108	1,6	108	1,6	1.229	17,8
Departamentos de Aplicación .....	2.794	2.176	77,9	604	21,6	-	-	14	0,5
Escuelas Hogares .....	642	392	61,1	172	26,8	-	-	78	12,1
Escuelas Albergue .....	1.051	830	79,0	214	20,4	-	-	7	0,6
Escuelas en Hospitales (x) .....	-	-	-	-	-	-	-	-	-
Escuelas de Frontera (x) (Jornada Completa) .....	705	705	100,0	-	-	-	-	-	-
Escuelas Domiciliarias (x) .....	-	-	-	-	-	-	-	-	-
<u>Edad Post-Escolar</u> .....	10.859	4.644	42,8	6.069	55,9	22	0,2	124	1,1
<u>Escuelas para Adultos de nivel primario</u> .....	6.041	1.686	27,9	4.209	69,7	22	0,4	124	2,0
Escuelas para Adultos .....	5.212	1.045	20,0	4.021	77,2	22	0,4	124	2,4
Escuelas en Hospitales (x) .....	-	-	-	-	-	-	-	-	-
Escuelas anexas a Unidades de las Fuerzas Armadas .....	573	573	100,0	-	-	-	-	-	-
Escuelas anexas a Unidades de la Policía Federal .....	12	12	100,0	-	-	-	-	-	-
Escuelas anexas a Unidades Penitenciarias .....	244	56	23,0	188	77,0	-	-	-	-
<u>Centros Educativos de nivel primario</u> .....	4.818	2.958	61,4	1.860	38,6	-	-	-	-
Centros Educativos .....	4.502	2.642	58,6	1.860	41,4	-	-	-	-
Centros Educativos Comunitarios .....	181	181	100,0	-	-	-	-	-	-
Centros Educativos de Prom. Profesional Popular .....	20	20	100,0	-	-	-	-	-	-
Centros Educativos para Aborígenes .....	104	104	100,0	-	-	-	-	-	-
Centros Educativos Comunitarios para Aborígenes .....	11	11	100,0	-	-	-	-	-	-
<b>EDUCACION MEDIA</b> .....	41.746	18.398	44,1	10.776	25,8	182	0,4	12.390	29,7
Ciclo Básico-Bachilleratos .....	14.064	5.974	42,5	1.724	12,2	-	-	6.366	45,3
Comercial .....	13.422	5.236	39,0	3.480	25,9	-	-	4.706	35,1
Técnica .....	12.851	6.792	52,8	4.959	38,6	113	0,9	987	7,7
Agropecuaria .....	930	216	23,2	445	47,8	9	1,0	260	28,0
Artística (.) .....	136	107	78,7	29	21,3	-	-	-	-
Asistencial .....	144	19	13,2	58	40,3	12	8,3	55	38,2
Varias .....	199	54	27,1	81	40,7	48	24,1	16	8,1

(x) Las clases no se dictan en secciones de grado y/o divisiones.  
 (.) Se consideran únicamente las divisiones de Bachillerato.



## ALUMNOS MATRICULADOS POR JURISDICCION - AÑO 1976

NIVEL EDUCATIVO	J U R I S D I C C I O N							
	REPUBLICA ARGENTINA		Capital Federal		Buenos Aires		Catamarca	
	TOTAL	VARONES	Total	Varones	Total	Varones	Total	Varones
<b>REPUBLICA ARGENTINA .....</b>	<b>6.540.740</b>	<b>3.259.891</b>	<b>956.318</b>	<b>479.442</b>	<b>2.140.216</b>	<b>1.074.199</b>	<b>61.923</b>	<b>30.720</b>
<b>EDUCACION PRE-PRIMARIA .....</b>	<b>402.702</b>	<b>199.687</b>	<b>60.398</b>	<b>30.158</b>	<b>160.955</b>	<b>79.947</b>	<b>3.805</b>	<b>1.874</b>
Jardines Exclusivos .....	149.163	76.060	4.544	2.404	112.736	57.249	-	-
Jardines anexos .....	253.539	123.627	55.854	27.754	48.219	22.698	3.805	1.874
<b>EDUCACION PRIMARIA .....</b>	<b>3.832.360</b>	<b>1.979.658</b>	<b>289.141</b>	<b>144.558</b>	<b>1.318.386</b>	<b>681.358</b>	<b>43.930</b>	<b>22.831</b>
<u>Edad Escolar .....</u>	<u>3.601.243</u>	<u>1.831.401</u>	<u>271.705</u>	<u>136.252</u>	<u>1.236.540</u>	<u>627.236</u>	<u>39.730</u>	<u>20.214</u>
Escuelas de Jornada Simple ..	3.319.414	1.685.965	178.081	86.881	1.200.304	609.041	32.401	16.358
Escuelas de Jornada Completa	154.993	85.639	84.766	47.425	11.130	6.543	3.980	2.169
Departamentos de Aplicación	83.707	37.255	7.404	1.414	22.742	10.487	2.185	1.059
Escuelas Hogares .....	13.551	6.928	257	-	2.364	1.165	706	393
Escuelas Albergue .....	12.822	6.896	-	-	-	-	458	235
Escuelas en Hospitales .....	1.583	737	975	419	-	-	-	-
Esc.de Frontera (J.Completa)	14.895	7.835	-	-	-	-	-	-
Escuelas Domiciliarias .....	278	146	222	113	-	-	-	-
<u>Edad Post-Escolar .....</u>	<u>199.735</u>	<u>129.746</u>	<u>13.995</u>	<u>6.405</u>	<u>64.296</u>	<u>43.455</u>	<u>4.063</u>	<u>2.539</u>
<u>Esc.p/Adultos de nivel prim.</u>	<u>99.158</u>	<u>68.034</u>	<u>12.697</u>	<u>5.791</u>	<u>29.344</u>	<u>21.549</u>	<u>513</u>	<u>409</u>
Escuelas para Adultos .....	81.527	51.592	11.355	5.029	24.163	16.499	283	198
Escuelas en Hospitales .....	1.352	588	876	337	-	-	-	-
Esc.anexas a Unid. FF.AA. ..	12.558	12.558	136	136	3.884	3.884	168	168
Esc.anexas a Unid. Pol. Fed.	114	114	114	114	-	-	-	-
Esc.anexas a Unid. Penitenc.	3.607	3.182	216	175	1.297	1.166	62	43
<u>Centros Educativos de nivel primario .....</u>	<u>100.577</u>	<u>61.712</u>	<u>1.298</u>	<u>614</u>	<u>34.952</u>	<u>21.906</u>	<u>3.550</u>	<u>2.130</u>
Centros Educativos .....	94.146	57.899	678	231	34.251	21.500	2.767	1.672
C.Educativos Comunitarios ..	3.259	1.915	154	91	701	406	260	177
C.Educ.de Prom.Prof.Popular	466	292	466	292	-	-	-	-
Centros Educ.para Aborígenes	2.480	1.492	-	-	-	-	523	281
C.Educ.Comunit.p/Aborígenes	226	114	-	-	-	-	-	-
<b>Especial .....</b>	<b>31.382</b>	<b>18.511</b>	<b>3.441</b>	<b>1.901</b>	<b>17.550</b>	<b>10.667</b>	<b>137</b>	<b>78</b>
<u>Escuelas Diferenciales</u>								
Discapacitados Físicos ....	4.679	2.629	988	482	2.183	1.276	4	2
Parálisis .....	1.581	941	86	56	1.142	680	4	2
No videntes .....	607	339	161	61	172	116	-	-
Sordomudos .....	2.491	1.349	741	365	869	480	-	-
Discapacitados Mentales ...	22.884	13.662	1.983	1.223	12.803	7.702	133	76
Oligofrénicos .....	22.747	13.560	1.961	1.206	12.768	7.673	133	76
Psicóticos .....	137	102	22	17	35	29	-	-
Discapacitados Sociales ...	3.819	2.220	470	196	2.564	1.689	-	-
Reeducación .....	3.819	2.220	470	196	2.564	1.689	-	-
<b>EDUCACION MEDIA .....</b>	<b>1.283.056</b>	<b>609.692</b>	<b>195.255</b>	<b>101.227</b>	<b>448.320</b>	<b>213.677</b>	<b>9.961</b>	<b>4.487</b>
Ciclo Básico-Bachilleratos ..	445.397	170.753	75.230	32.417	153.255	59.046	4.609	1.810
Comercial .....	427.824	170.140	66.029	25.218	149.218	53.203	2.471	1.183
Técnica .....	352.479	241.462	46.353	40.610	131.658	94.783	2.420	1.256
Agropecuaria .....	19.020	14.854	877	759	2.966	2.671	334	207
Artística .....	28.872	9.209	5.787	1.778	7.777	2.644	127	31
Asistencial .....	4.985	815	567	128	2.182	446	-	-
Varias .....	4.479	2.459	412	317	1.264	884	-	-
<b>EDUCACION SUPERIOR .....</b>	<b>600.768</b>	<b>313.882</b>	<b>236.635</b>	<b>129.259</b>	<b>130.134</b>	<b>68.690</b>	<b>2.195</b>	<b>873</b>
<u>Universitaria .....</u>	<u>532.525</u>	<u>304.319</u>	<u>219.552</u>	<u>125.262</u>	<u>108.761</u>	<u>66.835</u>	<u>1.760</u>	<u>808</u>
Ciencias Médicas .....	75.390	37.613	29.283	14.384	11.748	6.533	92	10
Cs.Básicas y Tecnológicas ..	202.857	138.700	70.822	48.324	51.640	35.137	710	393
Ciencias Sociales .....	198.989	115.332	96.248	56.049	36.216	23.078	446	213
Humanidades .....	55.289	12.674	23.199	6.505	9.157	2.087	512	192
<u>No Universitaria .....</u>	<u>68.243</u>	<u>9.563</u>	<u>17.083</u>	<u>3.997</u>	<u>21.373</u>	<u>1.855</u>	<u>435</u>	<u>65</u>
Profesorados .....	57.629	6.272	11.681	1.682	18.622	1.362	280	25
Otras Especialid.Docentes ..	625	20	166	2	335	2	-	-
Especialidades no Docentes ..	7.484	2.660	3.201	1.775	2.221	476	63	2
Artística .....	2.505	611	2.035	538	195	15	92	38
<b>EDUCACION PARASISTEMATICA ....</b>	<b>421.854</b>	<b>156.972</b>	<b>174.889</b>	<b>74.240</b>	<b>82.421</b>	<b>30.527</b>	<b>2.032</b>	<b>655</b>
<u>Cursos de Materias Prácticas</u>	<u>126.724</u>	<u>40.670</u>	<u>34.982</u>	<u>12.806</u>	<u>17.478</u>	<u>5.499</u>	<u>1.647</u>	<u>547</u>
<u>Academias Particulares Libres</u>	<u>295.130</u>	<u>116.302</u>	<u>139.907</u>	<u>61.434</u>	<u>64.943</u>	<u>25.028</u>	<u>385</u>	<u>108</u>



## ALUMNOS MATRICULADOS POR JURISDICCION - Año 1976 (Continuación)

NIVEL EDUCATIVO	J U R I S D I C C I O N							
	Córdoba		Corrientes		Chaco		Chubut	
	Total	Varones	Total	Varones	Total	Varones	Total	Varones
REPUBLICA ARGENTINA .....	551.694	275.394	200.432	101.250	169.125	84.162	59.282	29.354
EDUCACION PRE-PRIMARIA .....	32.000	16.066	8.107	3.971	5.621	2.688	2.529	1.302
Jardines Exclusivos .....	15.465	8.031	513	258	1.526	739	720	356
Jardines anexos .....	16.535	8.035	7.594	3.713	4.095	1.949	1.809	946
EDUCACION PRIMARIA .....	314.121	160.601	141.186	75.045	121.798	63.662	40.318	20.590
Edad Escolar .....	303.294	153.457	129.755	66.800	111.571	57.120	36.594	18.408
Escuelas de Jornada Simple ..	292.586	148.242	119.369	61.544	106.043	54.198	29.781	14.908
Escuelas de Jornada Completa ..	3.572	1.762	3.666	2.015	3.295	1.809	2.707	1.368
Departamentos de Aplicación ..	6.550	3.131	5.572	2.580	1.830	889	752	368
Escuelas Hogares .....	135	82	915	544	-	-	2.281	1.177
Escuelas Albergue .....	394	218	233	117	382	214	577	328
Escuelas en Hospitales .....	57	22	-	-	21	10	53	22
Esc.de Frontera (J.Completa) ..	-	-	-	-	-	-	443	237
Escuelas Domiciliarias .....	-	-	-	-	-	-	-	-
Edad Post-Escolar .....	9.623	6.446	11.181	8.073	10.011	6.426	3.490	2.070
Esc.p/Adultos de nivel prim. ..	5.310	4.098	5.732	4.624	3.570	2.205	1.789	1.237
Escuela para Adultos .....	4.434	3.296	3.751	2.709	3.395	2.030	1.299	747
Escuelas en Hospitales .....	170	96	-	-	-	-	-	-
Esc.anexas a Unid. PP.AA. ..	706	706	1.816	1.816	65	65	430	430
Esc.anexas a Unid. Pol. Fed. ..	-	-	-	-	-	-	-	-
Esc.anexas a Unid. Penitenc. ..	-	-	165	99	110	110	60	60
Centros Educativos de nivel primario .....	4.313	2.348	5.449	3.449	6.441	4.221	1.701	833
Centros Educativos .....	4.271	2.326	5.306	3.361	5.186	3.463	1.701	833
C.Educativos Comunitarios ..	42	22	143	88	232	141	-	-
C.Educ.de Prom.Prof.Popular ..	-	-	-	-	-	-	-	-
Centros Educ.para Aborígenes ..	-	-	-	-	912	562	-	-
C.Educ.Comunit.p/Aborígenes ..	-	-	-	-	111	55	-	-
Especial .....	1.204	698	250	172	216	116	234	112
Escuelas Diferenciales .....	-	-	-	-	-	-	-	-
Discapacitados Físicos ....	211	110	15	10	60	31	5	3
Parálisis .....	38	18	-	-	54	27	-	-
No videntes .....	97	57	-	-	6	4	-	-
Sordomudos .....	76	35	15	10	-	-	5	3
Discapacitados Mentales ...	993	588	136	74	156	85	229	109
Oligofrénicos .....	993	588	131	71	156	85	229	109
Psicóticos .....	-	-	5	3	-	-	-	-
Discapacitados Sociales ...	-	-	99	88	-	-	-	-
Reeducación .....	-	-	99	88	-	-	-	-
EDUCACION MEDIA .....	124.046	60.167	29.360	12.647	24.827	11.302	9.436	4.740
Ciclo Básico-Bachilleratos ..	45.198	17.810	12.158	4.624	11.096	4.379	3.418	1.322
Comercial .....	46.152	19.984	7.832	3.875	8.408	3.807	3.007	1.011
Técnica .....	27.801	19.892	7.467	3.287	4.182	2.712	2.607	2.223
Agropecuaria .....	1.908	1.608	509	437	369	187	112	79
Artística .....	2.725	845	722	234	772	217	-	-
Asistencial .....	262	28	37	2	-	-	104	12
Varias .....	-	-	635	188	-	-	188	93
EDUCACION SUPERIOR .....	62.712	32.132	16.346	8.130	7.171	3.816	2.614	1.373
Universitaria .....	56.545	31.496	14.604	7.911	6.195	3.698	2.486	1.368
Ciencias Médicas .....	14.569	6.957	4.393	2.150	-	-	-	-
Cs.Básicas y Tecnológicas ..	20.351	14.279	5.933	3.859	2.692	2.026	1.645	1.034
Ciencias Sociales .....	16.497	9.425	4.278	1.902	2.647	1.537	467	255
Humanidades .....	5.128	835	-	-	856	135	374	79
No Universitaria .....	6.167	636	1.742	219	976	118	128	5
Profesorados .....	5.908	586	1.729	219	959	115	128	5
Otras Especialid.Docentes ..	-	-	-	-	-	-	-	-
Especialidades no Docentes ..	259	50	13	-	-	-	-	-
Artística .....	-	-	-	-	17	3	-	-
EDUCACION PARASISTEMATICA ....	18.815	6.428	5.433	1.457	9.708	2.694	4.385	1.349
Cursos de Materias Prácticas ..	3.011	1.291	2.001	334	6.212	1.778	1.707	522
Academias Particulares Libres ..	15.804	5.137	3.432	1.123	3.496	916	2.678	827



**1976**

**Estadísticas  
de la Educación**

(Cifras Provisionales al 30 de junio)

**BUENOS AIRES**  
**Setiembre 1977**



Tte. Gral. JORGE RAFAEL VIDELA  
Presidente de la Nación

Dr. JUAN JOSE CATALAN  
Ministro de Cultura y Educación

Dr. GUSTAVO PERRAMON PEARSON  
Secretario de Estado de Educación

Prof. ADRIANA SESINI DE ELIZALDE  
Subsecretaria de Educación

Sr. JOSE ANDRES MARTIN  
Director Nacional a/c Dirección Nacional de Investigación,  
Experimentación y Perfeccionamiento Educativo



## DEPARTAMENTO DE ESTADISTICA

JEFE Sr. JOSE ANDRES MARTIN  
*División Programación*

JEFE Sra. HEBE M. de CAFARO  
*División Relevamiento*

JEFE Sr. ANTONIO PIANO  
*División Análisis de Resultados*

JEFE Sr. GUMERSINDO RODRIGUEZ  
*División Control de Gestión*

JEFE Sr. JUAN CARLOS SELVA



PROLOGO .....	Pág. 1
<u>LA EDUCACION EN LA REPUBLICA ARGENTINA</u> .....	3
Establecimientos por jurisdicción .....	4
Establecimientos por dependencia .....	6
Secciones de grado y/o divisiones por dependencia .....	7
Alumnos matriculados por jurisdicción .....	8
Alumnos matriculados por grado, años de estudio, rama y/o especialidad .....	14
Alumnos matriculados por dependencia .....	20
Alumnos matriculados por sexo .....	21
Docentes por sexo .....	22
Docentes por dependencia .....	23
Docentes por jurisdicción .....	24
<u>CLASIFICACION POR DEPENDENCIA</u>	
Establecimientos por nivel y tipo según dependencia .....	30
Alumnos matriculados por nivel y tipo según dependencia .....	34
Personal docente por nivel y tipo según dependencia .....	42
<u>CLASIFICACION POR NIVEL EDUCATIVO</u>	
<u>Educación Pre-Primaria</u>	
Jardines de Infantes, Secciones, Alumnos matriculados y Docentes .....	50
<u>Educación Primaria</u>	
Clasificación por tipo de escuela .....	51
Clasificación por dependencia y organismo .....	53
Clasificación por su ubicación en área urbana o rural .....	56
<u>Educación Media</u>	
Clasificación por tipo de establecimiento .....	58
Clasificación por dependencia, tipo de establecimiento y organismo .....	59
Alumnos matriculados por dependencia, modalidad, años de estudio y sexo .....	62
Alumnos matriculados según su orientación - Ciclo Básico-Bachilleratos .....	64
Alumnos matriculados según su orientación - Técnica .....	64
<u>Educación Superior</u>	
Clasificación por dependencia .....	70
<u>Universitaria</u>	
Clasificación por dependencia y organismo .....	71
Alumnos en actividad por especialidad	
Ciencias Médicas .....	72
Ciencias Básicas y Tecnológicas .....	73
Ciencias Sociales .....	74
Humanidades .....	75
<u>No Universitaria</u>	
Clasificación por dependencia y organismo .....	76
Alumnos matriculados por especialidad .....	77
<u>Educación Parasistemática</u>	
Clasificación por dependencia .....	78



## CLASIFICACION POR JURISDICCION TERRITORIAL

## Capital Federal

	Pág.
I - EDUCACION PRE-PRIMARIA	
I.1 - Jardines de Infantes, Secciones, Alumnos y Docentes por dependencia, organismo y tipo de jardín .....	81
II - EDUCACION PRIMARIA	
II.1 - Escuelas, Secciones de Grado, Alumnos y Docentes por tipo de escuela, dependencia y organismo .....	81
II.2 - <u>Edad Escolar</u>	
II.2.1 - Urbana - Alumnos matriculados por grado y sexo .....	83
II.3 - <u>Edad Post-Escolar</u>	
II.3.1 - Alumnos matriculados por tipo, nivel y sexo .....	83
II.4 - <u>Especial</u>	
II.4.2 - Alumnos matriculados por discapacidad, grado y sexo .....	83
III - EDUCACION MEDIA	
III.1 - Establecimientos, Divisiones, Alumnos y Profesores por modalidad, dependencia, organismo y tipo .....	84
III.2 - Alumnos matriculados por modalidad, años de estudio y sexo .....	96
IV - EDUCACION SUPERIOR	
IV.1 - Alumnos y Profesores por dependencia, organismo y tipo de establecimiento .....	87
<u>Universitaria</u>	
IV.2 - Universidades, Facultades y profesores por dependencia .....	89
IV.3 - Alumnos en actividad, por rama, especialidad y sexo .....	90
<u>No Universitaria</u>	
IV.4 - Establecimientos y Profesores por dependencia .....	90
IV.5 - Alumnos matriculados por especialidad y sexo .....	90
V - EDUCACION PARASISTEMATICA	
V.1 - Establecimientos, Alumnos y Docentes por dependencia, organismo y tipo de establecimiento .....	91
V.2 - Alumnos por dependencia, organismo, tipo de establecimiento, especialidad y sexo .....	91

## Buenos Aires

I - EDUCACION PRE-PRIMARIA	
I.1 - Jardines de Infantes, Secciones, Alumnos y Docentes por dependencia, organismo y tipo de jardín .....	97
I.2 - Jardines de Infantes, Alumnos y Docentes por partido y dependencia .....	98
II - EDUCACION PRIMARIA	
II.1 - Escuelas, Secciones de Grado, Alumnos y Docentes por tipo de escuela, dependencia, organismo y área .....	100
II.2 - <u>Edad Escolar</u>	
II.2.1 - Escuelas, Secciones de Grado, Alumnos y Docentes por partido y área .....	105
II.2.2 - Urbana - Alumnos matriculados por partido, grado y sexo .....	106
II.2.3 - Rural - Alumnos matriculados por partido, grado y sexo .....	108
II.3 - <u>Edad Post-Escolar</u>	
II.3.1 - Escuelas, Secciones de Grado, Alumnos y Docentes por partido y tipo .....	109
II.3.2 - Urbana - Alumnos matriculados por partido, tipo, nivel y sexo .....	111
II.3.3 - Rural - Alumnos matriculados por partido, tipo, nivel y sexo .....	111
II.4 - <u>Especial</u>	
II.4.1 - Escuelas, Alumnos y Docentes por partido y área .....	114
II.4.2 - Alumnos matriculados por partido, discapacidad, grado y sexo .....	115
III - EDUCACION MEDIA	
III.1 - Establecimientos, Divisiones, Alumnos y Profesores por modalidad, dependencia, organismo y tipo .....	131
III.2 - Establecimientos por partido y modalidad .....	138
III.3 - Divisiones por partido y modalidad .....	139
III.4 - Alumnos matriculados por partido, modalidad, años de estudio y sexo .....	141
III.5 - Profesores por partido, modalidad y sexo .....	155
IV - EDUCACION SUPERIOR	
IV.1 - Alumnos y Profesores por dependencia, organismo y tipo de establecimiento .....	157
<u>Universitaria</u>	
IV.2 - Universidades, Facultades y Profesores por partido y dependencia .....	160
IV.3 - Alumnos en actividad por partido, rama, especialidad y sexo .....	161
<u>No Universitaria</u>	
IV.4 - Establecimientos y Profesores por partido y dependencia .....	162
IV.5 - Alumnos matriculados por partido, especialidad y sexo .....	163
V - EDUCACION PARASISTEMATICA	
V.1 - Establecimientos, Alumnos y Docentes por dependencia, organismo y tipo de establecimiento .....	170
V.2 - Alumnos por dependencia, organismo, tipo de establecimiento, especialidad y sexo .....	171
V.3 - Establecimientos, Alumnos y Docentes por partido y dependencia .....	174



Catamarca

Pág.

<b>I - EDUCACION PRE-PRIMARIA</b>	
I.1 - Jardines de Infantes, Secciones, Alumnos y Docentes por dependencia, organismo y tipo de jardín .....	179
I.2 - Jardines de Infantes, Alumnos y Docentes por departamento y dependencia .....	179
<b>II - EDUCACION PRIMARIA</b>	
II.1 - Escuelas, Secciones de Grado, Alumnos y Docentes por tipo de escuela, dependencia, organismo y área ...	180
<b>II.2 - Edad Escolar</b>	
II.2.1 - Escuelas, Secciones de Grado, Alumnos y Docentes por departamento y área .....	181
II.2.2 - Urbana - Alumnos matriculados por departamento, grado y sexo .....	181
II.2.3 - Rural - Alumnos matriculados por departamento, grado y sexo .....	181
<b>II.3 - Edad Post-Escolar</b>	
II.3.1 - Escuelas, Secciones de Grado, Alumnos y Docentes por departamento y tipo .....	182
II.3.2 - Urbana - Alumnos matriculados por departamento, tipo, nivel y sexo .....	182
II.3.3 - Rural - Alumnos matriculados por departamento, tipo, nivel y sexo .....	182
<b>II.4 - Especial</b>	
II.4.1 - Escuelas, Alumnos y Docentes por departamento y área .....	182
II.4.2 - Urbana - Alumnos matriculados por departamento, discapacidad, grado y sexo .....	183
<b>III - EDUCACION MEDIA</b>	
III.1 - Establecimientos, Divisiones, Alumnos y Profesores por modalidad, dependencia, organismo y tipo .....	183
III.2 - Establecimientos por departamento y modalidad .....	184
III.3 - Divisiones por departamento y modalidad .....	184
III.4 - Alumnos matriculados por departamento, modalidad, años de estudio y sexo .....	185
<b>IV - EDUCACION SUPERIOR</b>	
IV.1 - Alumnos y Profesores por dependencia, organismo y tipo de establecimiento .....	186
<b>Universitaria</b>	
IV.2 - Universidades, Facultades y Profesores por departamento y dependencia .....	186
IV.3 - Alumnos en actividad por departamento, rama, especialidad y sexo .....	187
<b>No Universitaria</b>	
IV.4 - Establecimientos y Profesores por departamento y dependencia .....	187
IV.5 - Alumnos matriculados por departamento, especialidad y sexo .....	187
<b>V - EDUCACION PARASISTEMATICA</b>	
V.1 - Establecimientos, Alumnos y Docentes por dependencia, organismo y tipo de establecimiento .....	188
V.2 - Alumnos por dependencia, organismo, tipo de establecimiento, especialidad y sexo .....	188
V.3 - Establecimientos, Alumnos y Docentes por departamento y dependencia .....	188

Córdoba

<b>I - EDUCACION PRE-PRIMARIA</b>	
I.1 - Jardines de Infantes, Secciones, Alumnos y Docentes por dependencia, organismo y tipo de jardín .....	191
I.2 - Jardines de Infantes, Alumnos y Docentes por departamento y dependencia .....	191
<b>II - EDUCACION PRIMARIA</b>	
II.1 - Escuelas, Secciones de Grado, Alumnos y Docentes por tipo de escuela, dependencia, organismo y área ...	192
<b>II.2 - Edad Escolar</b>	
II.2.1 - Escuelas, Secciones de Grado, Alumnos y Docentes por departamento y área .....	193
II.2.2 - Urbana - Alumnos matriculados por departamento, grado y sexo .....	193
II.2.3 - Rural - Alumnos matriculados por departamento, grado y sexo .....	194
<b>II.3 - Edad Post-Escolar</b>	
II.3.1 - Escuelas, Secciones de Grado, Alumnos y Docentes por departamento y tipo .....	194
II.3.2 - Urbana - Alumnos matriculados por departamento, tipo, nivel y sexo .....	195
II.3.3 - Rural - Alumnos matriculados por departamento, tipo, nivel y sexo .....	195
<b>II.4 - Especial</b>	
II.4.1 - Escuelas, Alumnos y Docentes por departamento y área .....	195
II.4.2 - Urbana - Alumnos matriculados por departamento, discapacidad, grado y sexo .....	196
<b>III - EDUCACION MEDIA</b>	
III.1 - Establecimientos, Divisiones, Alumnos y Profesores por modalidad, dependencia, organismo y tipo .....	197
III.2 - Establecimientos por departamento y modalidad .....	199
III.3 - Divisiones por departamento y modalidad .....	199
III.4 - Alumnos matriculados por departamento, modalidad, años de estudio y sexo .....	200
III.5 - Profesores por departamento, modalidad y sexo .....	203
<b>IV - EDUCACION SUPERIOR</b>	
IV.1 - Alumnos y Profesores por dependencia, organismo y tipo de establecimiento .....	205
<b>Universitaria</b>	
IV.2 - Universidades, Facultades y Profesores por departamento y dependencia .....	206
IV.3 - Alumnos en actividad por departamento, rama, especialidad y sexo .....	206
<b>No Universitaria</b>	
IV.4 - Establecimientos y Profesores por departamento y dependencia .....	207
IV.5 - Alumnos matriculados por departamento, especialidad y sexo .....	207
<b>V - EDUCACION PARASISTEMATICA</b>	
V.1 - Establecimientos, Alumnos y Docentes por dependencia, organismo y tipo de establecimiento .....	209
V.2 - Alumnos por dependencia, organismo, tipo de establecimiento, especialidad y sexo .....	209
V.3 - Establecimientos, Alumnos y Docentes por departamento y dependencia .....	210



Corrientes

I - EDUCACION PRE-PRIMARIA	
I.1 - Jardines de Infantes, Secciones, Alumnos y Docentes por dependencia, organismo y tipo de jardín .....	213
I.2 - Jardines de Infantes, Alumnos y Docentes por departamento y dependencia .....	213
II - EDUCACION PRIMARIA	
II.1 - Escuelas, Secciones de Grado, Alumnos y Docentes por tipo de escuela, dependencia, organismo y área .	214
II.2 - <u>Edad Escolar</u>	
II.2.1 - Escuelas, Secciones de Grado, Alumnos y Docentes por departamento y área .....	215
II.2.2 - Urbana - Alumnos matriculados por departamento, grado y sexo .....	215
II.2.3 - Rural - Alumnos matriculados por departamento, grado y sexo .....	216
II.3 - <u>Edad Post-Escolar</u>	
II.3.1 - Escuelas, Secciones de Grado, Alumnos y Docentes por departamento y tipo .....	216
II.3.2 - Urbana - Alumnos matriculados por departamento, tipo, nivel y sexo .....	217
II.3.3 - Rural - Alumnos matriculados por departamento, tipo, nivel y sexo .....	217
II.4 - <u>Especial</u>	
II.4.1 - Escuelas, Alumnos y Docentes por departamento y área .....	217
II.4.2 - Urbana - Alumnos matriculados por departamento, discapacidad, grado y sexo .....	218
III - EDUCACION MEDIA	
III.1 - Establecimientos, Divisiones, Alumnos y Profesores por modalidad, dependencia, organismo y tipo .....	219
III.2 - Establecimientos por departamento y modalidad .....	220
III.3 - Divisiones por departamento y modalidad .....	221
III.4 - Alumnos matriculados por departamento, modalidad, años de estudio y sexo .....	221
III.5 - Profesores por departamento, modalidad y sexo .....	224
IV - EDUCACION SUPERIOR	
IV.1 - Alumnos y Profesores por dependencia, organismo y tipo de establecimiento .....	224
<u>Universitaria</u>	
IV.2 - Universidades, Facultades y Profesores por departamento y dependencia .....	225
IV.3 - Alumnos en actividad por departamento, rama, especialidad y sexo .....	225
<u>No Universitaria</u>	
IV.4 - Establecimientos y Profesores por departamento y dependencia .....	226
IV.5 - Alumnos matriculados por departamento, especialidad y sexo .....	226
V - EDUCACION PARASISTEMATICA	
V.1 - Establecimientos, Alumnos y Docentes por dependencia, organismo y tipo de establecimiento .....	227
V.2 - Alumnos por dependencia, organismo, tipo de establecimiento, especialidad y sexo .....	228
V.3 - Establecimientos, Alumnos y Docentes por departamento y dependencia .....	228

Chaco

I - EDUCACION PRE-PRIMARIA	
I.1 - Jardines de Infantes, Secciones, Alumnos y Docentes por dependencia, organismo y tipo de jardín .....	231
I.2 - Jardines de Infantes, Alumnos y Docentes por departamento y dependencia .....	231
II - EDUCACION PRIMARIA	
II.1 - Escuelas, Secciones de Grado, Alumnos y Docentes por tipo de escuela, dependencia, organismo y área .	232
II.2 - <u>Edad Escolar</u>	
II.2.1 - Escuelas, Secciones de Grado, Alumnos y Docentes por departamento y área .....	233
II.2.2 - Urbana - Alumnos matriculados por departamento, grado y sexo .....	233
II.2.3 - Rural - Alumnos matriculados por departamento, grado y sexo .....	234
II.3 - <u>Edad Post-Escolar</u>	
II.3.1 - Escuelas, Secciones de Grado, Alumnos y Docentes por departamento y tipo .....	234
II.3.2 - Urbana - Alumnos matriculados por departamento, tipo, nivel y sexo .....	235
II.3.3 - Rural - Alumnos matriculados por departamento, tipo, nivel y sexo .....	235
II.4 - <u>Especial</u>	
II.4.1 - Escuelas, Alumnos y Docentes por departamento y área .....	235
II.4.2 - Urbana - Alumnos matriculados por departamento, discapacidad, grado y sexo .....	236
III - EDUCACION MEDIA	
III.1 - Establecimientos, Divisiones, Alumnos y Profesores por modalidad, dependencia, organismo y tipo .....	236
III.2 - Establecimientos por departamento y modalidad .....	237
III.3 - Divisiones por departamento y modalidad .....	238
III.4 - Alumnos matriculados por departamento, modalidad, años de estudio y sexo .....	238
III.5 - Profesores por departamento, modalidad y sexo .....	239
IV - EDUCACION SUPERIOR	
IV.1 - Alumnos y Profesores por dependencia, organismo y tipo de establecimiento .....	240
<u>Universitaria</u>	
IV.2 - Universidades, Facultades y Profesores por departamento y dependencia .....	240
IV.3 - Alumnos en actividad por departamento, rama, especialidad y sexo .....	241
<u>No Universitaria</u>	
IV.4 - Establecimientos y Profesores por departamento y dependencia .....	241
IV.5 - Alumnos matriculados por departamento, especialidad y sexo .....	242
V - EDUCACION PARASISTEMATICA	
V.1 - Establecimientos, Alumnos y Docentes por dependencia, organismo y tipo de establecimiento .....	242
V.2 - Alumnos por dependencia, organismo, tipo de establecimiento, especialidad y sexo .....	243
V.3 - Establecimientos, Alumnos y Docentes por departamento y dependencia .....	243



Chubut

Pág.

## I - EDUCACION PRE-PRIMARIA

I.1 - Jardines de Infantes, Secciones, Alumnos y Docentes por dependencia, organismo y tipo de jardín .....	247
I.2 - Jardines de Infantes, Alumnos y Docentes por departamento y dependencia .....	247

## II - EDUCACION PRIMARIA

II.1 - Escuelas, Secciones de Grado, Alumnos y Docentes por tipo de escuela, dependencia, organismo y área .	248
II.2 - <u>Edad Escolar</u>	
II.2.1 - Escuelas, Secciones de Grado, Alumnos y Docentes por departamento y área .....	249
II.2.2 - Urbana - Alumnos matriculados por departamento, grado y sexo .....	249
II.2.3 - Rural - Alumnos matriculados por departamento, grado y sexo .....	250
II.3 - <u>Edad Post-Escolar</u>	
II.3.1 - Escuelas, Secciones de Grado, Alumnos y Docentes por departamento y tipo .....	250
II.3.2 - Urbana - Alumnos matriculados por departamento, tipo, nivel y sexo .....	250
II.3.3 - Rural - Alumnos matriculados por departamento, tipo, nivel y sexo .....	250
II.4 - <u>Especial</u>	
II.4.1 - Escuelas, Alumnos y Docentes por departamento y área .....	251
II.4.2 - Urbana - Alumnos matriculados por departamento, discapacidad, grado y sexo .....	251

## III - EDUCACION MEDIA

III.1 - Establecimientos, Divisiones, Alumnos y Profesores por modalidad, dependencia, organismo y tipo .....	252
III.2 - Establecimientos por departamento y modalidad .....	253
III.3 - Divisiones por departamento y modalidad .....	253
III.4 - Alumnos matriculados por departamento, modalidad, años de estudio y sexo .....	253
III.5 - Profesores por departamento, modalidad y sexo .....	254

## IV - EDUCACION SUPERIOR

IV.1 - Alumnos y Profesores por dependencia, organismo y tipo de establecimiento .....	254
<u>Universitaria</u>	
IV.2 - Universidades, Facultades y Profesores por departamento y dependencia .....	254
IV.3 - Alumnos en actividad por departamento, rama, especialidad y sexo .....	255
<u>No Universitaria</u>	
IV.4 - Establecimientos y Profesores por departamento y dependencia .....	255
IV.5 - Alumnos matriculados por departamento, especialidad y sexo .....	255

## V - EDUCACION PARASISTEMATICA

V.1 - Establecimientos, Alumnos y Docentes por dependencia, organismo y tipo de establecimiento .....	256
V.2 - Alumnos por dependencia, organismo, tipo de establecimiento, especialidad y sexo .....	256
V.3 - Establecimientos, Alumnos y Docentes por departamento y dependencia .....	256

Entre Ríos

## I - EDUCACION PRE-PRIMARIA

I.1 - Jardines de Infantes, Secciones, Alumnos y Docentes por dependencia, organismo y tipo de jardín .....	259
I.2 - Jardines de Infantes, Alumnos y Docentes por departamento y dependencia .....	259

## II - EDUCACION PRIMARIA

II.1 - Escuelas, Secciones de Grado, Alumnos y Docentes por tipo de escuela, dependencia, organismo y área .	260
II.2 - <u>Edad Escolar</u>	
II.2.1 - Escuelas, Secciones de Grado, Alumnos y Docentes por departamento y área .....	261
II.2.2 - Urbana - Alumnos matriculados por departamento, grado y sexo .....	261
II.2.3 - Rural - Alumnos matriculados por departamento, grado y sexo .....	262
II.3 - <u>Edad Post-Escolar</u>	
II.3.1 - Escuelas, Secciones de Grado, Alumnos y Docentes por departamento y tipo .....	262
II.3.2 - Urbana - Alumnos matriculados por departamento, tipo, nivel y sexo .....	262
II.3.3 - Rural - Alumnos matriculados por departamento, tipo, nivel y sexo .....	263
II.4 - <u>Especial</u>	
II.4.1 - Escuelas, Alumnos y Docentes por departamento y área .....	263
II.4.2 - Urbana - Alumnos matriculados por departamento, discapacidad, grado y sexo .....	263

## III - EDUCACION MEDIA

III.1 - Establecimientos, Divisiones, Alumnos y Profesores por modalidad, dependencia, organismo y tipo .....	265
III.2 - Establecimientos por departamento y modalidad .....	267
III.3 - Divisiones por departamento y modalidad .....	267
III.4 - Alumnos matriculados por departamento, modalidad, años de estudio y sexo .....	267
III.5 - Profesores por departamento, modalidad y sexo .....	270

## IV - EDUCACION SUPERIOR

IV.1 - Alumnos y Profesores por dependencia, organismo y tipo de establecimiento .....	270
<u>Universitaria</u>	
IV.2 - Universidades, Facultades y Profesores por departamento y dependencia .....	271
IV.3 - Alumnos en actividad por departamento, rama, especialidad y sexo .....	272
<u>No Universitaria</u>	
IV.4 - Establecimientos y Profesores por departamento y dependencia .....	272
IV.5 - Alumnos matriculados por departamento, especialidad y sexo .....	272

## V - EDUCACION PARASISTEMATICA

V.1 - Establecimientos, Alumnos y Docentes por dependencia, organismo y tipo de establecimiento .....	274
V.2 - Alumnos por dependencia, organismo, tipo de establecimiento, especialidad y sexo .....	274
V.3 - Establecimientos, Alumnos y Docentes por departamento y dependencia .....	274



Formosa

I - EDUCACION PRE-PRIMARIA	
I.1 - Jardines de Infantes, Secciones, Alumnos y Docentes por dependencia, organismo y tipo de jardín .....	277
I.2 - Jardines de Infantes, Alumnos y Docentes por departamento y dependencia .....	277
II - EDUCACION PRIMARIA	
II.1 - Escuelas, Secciones de Grado, Alumnos y Docentes por tipo de escuela, dependencia, organismo y área .	278
II.2 - <u>Edad Escolar</u>	
II.2.1 - Escuelas, Secciones de Grado, Alumnos y Docentes por departamento y área .....	279
II.2.2 - Urbana - Alumnos matriculados por departamento, grado y sexo .....	279
II.2.3 - Rural - Alumnos matriculados por departamento, grado y sexo .....	279
II.3 - <u>Edad Post-Escolar</u>	
II.3.1 - Escuelas, Secciones de Grado, Alumnos y Docentes por departamento y tipo .....	279
II.3.2 - Urbana - Alumnos matriculados por departamento, tipo, nivel y sexo .....	280
II.3.3 - Rural - Alumnos matriculados por departamento, tipo, nivel y sexo .....	280
II.4 - <u>Especial</u>	
II.4.1 - Escuelas, Alumnos y Docentes por departamento y área .....	280
II.4.2 - Urbana - Alumnos matriculados por departamento, discapacidad, grado y sexo .....	280
III - EDUCACION MEDIA	
III.1 - Establecimientos, Divisiones, Alumnos y Profesores por modalidad, dependencia, organismo y tipo .....	281
III.2 - Establecimientos por departamento y modalidad .....	282
III.3 - Divisiones por departamento y modalidad .....	282
III.4 - Alumnos matriculados por departamento, modalidad, años de estudio y sexo .....	282
III.5 - Profesores por departamento, modalidad y sexo .....	283
IV - EDUCACION SUPERIOR	
IV.1 - Alumnos y Profesores por dependencia, organismo y tipo de establecimiento .....	283
<u>Universitaria</u>	
IV.2 - Universidades, Facultades y Profesores por departamento y dependencia .....	283
IV.3 - Alumnos en actividad por departamento, rama, especialidad y sexo .....	284
<u>No Universitaria</u>	
IV.4 - Establecimientos y Profesores por departamento y dependencia .....	284
IV.5 - Alumnos matriculados por departamento, especialidad y sexo .....	284
V - EDUCACION PARASISTEMATICA	
V.1 - Establecimientos, Alumnos y Docentes por dependencia, organismo y tipo de establecimiento .....	285
V.2 - Alumnos por dependencia, organismo, tipo de establecimiento, especialidad y sexo .....	285
V.3 - Establecimientos, Alumnos y Docentes por departamento y dependencia .....	285

Jujuy

I - EDUCACION PRE-PRIMARIA	
I.1 - Jardines de Infantes, Secciones, Alumnos y Docentes por dependencia, organismo y tipo de jardín .....	289
I.2 - Jardines de Infantes, Alumnos y Docentes por departamento y dependencia .....	289
II - EDUCACION PRIMARIA	
II.1 - Escuelas, Secciones de Grado, Alumnos y Docentes por tipo de escuela, dependencia, organismo y área .	290
II.2 - <u>Edad Escolar</u>	
II.2.1 - Escuelas, Secciones de Grado, Alumnos y Docentes por departamento y área .....	291
II.2.2 - Urbana - Alumnos matriculados por departamento, grado y sexo .....	291
II.2.3 - Rural - Alumnos matriculados por departamento, grado y sexo .....	292
II.3 - <u>Edad Post-Escolar</u>	
II.3.1 - Escuelas, Secciones de Grado, Alumnos y Docentes por departamento y tipo .....	292
II.3.2 - Urbana - Alumnos matriculados por departamento, tipo, nivel y sexo .....	292
II.3.3 - Rural - Alumnos matriculados por departamento, tipo, nivel y sexo .....	292
II.4 - <u>Especial</u>	
II.4.1 - Escuelas, Alumnos y Docentes por departamento y área .....	293
II.4.2 - Urbana - Alumnos matriculados por departamento, discapacidad, grado y sexo .....	293
III - EDUCACION MEDIA	
III.1 - Establecimientos, Divisiones, Alumnos y Profesores por modalidad, dependencia, organismo y tipo .....	294
III.2 - Establecimientos por departamento y modalidad .....	295
III.3 - Divisiones por departamento y modalidad .....	295
III.4 - Alumnos matriculados por departamento, modalidad, años de estudio y sexo .....	295
III.5 - Profesores por departamento, modalidad y sexo .....	296
IV - EDUCACION SUPERIOR	
IV.1 - Alumnos y Profesores por dependencia, organismo y tipo de establecimiento .....	297
<u>Universitaria</u>	
IV.2 - Universidades, Facultades y Profesores por departamento y dependencia .....	297
IV.3 - Alumnos en actividad por departamento, rama, especialidad y sexo .....	297
<u>No Universitaria</u>	
IV.4 - Establecimientos y Profesores por departamento y dependencia .....	297
IV.5 - Alumnos matriculados por departamento, especialidad y sexo .....	298
V - EDUCACION PARASISTEMATICA	
V.1 - Establecimientos, Alumnos y Docentes por dependencia, organismo y tipo de establecimiento .....	298
V.2 - Alumnos por dependencia, organismo, tipo de establecimiento, especialidad y sexo .....	299
V.3 - Establecimientos, Alumnos y Docentes por departamento y dependencia .....	299



La Pampa

I - EDUCACION PRE-PRIMARIA	
I.1 - Jardines de Infantes, Secciones, Alumnos y Docentes por dependencia, organismo y tipo de jardín .....	303
I.2 - Jardines de Infantes, Alumnos y Docentes por departamento y dependencia .....	303
II - EDUCACION PRIMARIA	
II.1 - Escuelas, Secciones de Grado, Alumnos y Docentes por tipo de escuela, dependencia, organismo y área .	304
II.2 - <u>Edad Escolar</u>	
II.2.1 - Escuelas, Secciones de Grado, Alumnos y Docentes por departamento y área .....	305
II.2.2 - Urbana - Alumnos matriculados por departamento, grado y sexo .....	305
II.2.3 - Rural - Alumnos matriculados por departamento, grado y sexo .....	305
II.3 - <u>Edad Post-Escolar</u>	
II.3.1 - Escuelas, Secciones de Grado, Alumnos y Docentes por departamento y tipo .....	306
II.3.2 - Urbana - Alumnos matriculados por departamento, tipo, nivel y sexo .....	306
II.3.3 - Rural - Alumnos matriculados por departamento, tipo, nivel y sexo .....	306
II.4 - <u>Especial</u>	
II.4.1 - Escuelas, Alumnos y Docentes por departamento y área .....	307
II.4.2 - Urbana - Alumnos matriculados por departamento, discapacidad, grado y sexo .....	307
III - EDUCACION MEDIA	
III.1 - Establecimientos, Divisiones, Alumnos y Profesores por modalidad, dependencia, organismo y tipo .....	308
III.2 - Establecimientos por departamento y modalidad .....	309
III.3 - Divisiones por departamento y modalidad .....	309
III.4 - Alumnos matriculados por departamento, modalidad, años de estudio y sexo .....	309
III.5 - Profesores por departamento, modalidad y sexo .....	311
IV - EDUCACION SUPERIOR	
IV.1 - Alumnos y Profesores por dependencia, organismo y tipo de establecimiento .....	312
<u>Universitaria</u>	
IV.2 - Universidades, Facultades y Profesores por departamento y dependencia .....	312
IV.3 - Alumnos en actividad por departamento, rama, especialidad y sexo .....	313
<u>No Universitaria</u>	
IV.4 - Establecimientos y Profesores por departamento y dependencia .....	313
IV.5 - Alumnos matriculados por departamento, especialidad y sexo .....	313
V - EDUCACION PARASISTEMATICA	
V.1 - Establecimientos, Alumnos y Docentes por dependencia, organismo y tipo de establecimiento .....	314
V.2 - Alumnos por dependencia, organismo, tipo de establecimiento, especialidad y sexo .....	314
V.3 - Establecimientos, Alumnos y Docentes por departamento y dependencia .....	314

La Rioja

I - EDUCACION PRE-PRIMARIA	
I.1 - Jardines de Infantes, Secciones, Alumnos y Docentes por dependencia, organismo y tipo de jardín .....	317
I.2 - Jardines de Infantes, Alumnos y Docentes por departamento y dependencia .....	317
II - EDUCACION PRIMARIA	
II.1 - Escuelas, Secciones de Grado, Alumnos y Docentes por tipo de escuela, dependencia, organismo y área .	318
II.2 - <u>Edad Escolar</u>	
II.2.1 - Escuelas, Secciones de Grado, Alumnos y Docentes por departamento y área .....	319
II.2.2 - Urbana - Alumnos matriculados por departamento, grado y sexo .....	319
II.2.3 - Rural - Alumnos matriculados por departamento, grado y sexo .....	319
II.3 - <u>Edad Post-Escolar</u>	
II.3.1 - Escuelas, Secciones de Grado, Alumnos y Docentes por departamento y tipo .....	320
II.3.2 - Urbana - Alumnos matriculados por departamento, tipo, nivel y sexo .....	320
II.3.3 - Rural - Alumnos matriculados por departamento, tipo, nivel y sexo .....	320
II.4 - <u>Especial</u>	
II.4.1 - Escuelas, Alumnos y Docentes por departamento y área .....	320
II.4.2 - Urbana - Alumnos matriculados por departamento, discapacidad, grado y sexo .....	321
III - EDUCACION MEDIA	
III.1 - Establecimientos, Divisiones, Alumnos y Profesores por modalidad, dependencia, organismo y tipo .....	321
III.2 - Establecimientos por departamento y modalidad .....	322
III.3 - Divisiones por departamento y modalidad .....	323
III.4 - Alumnos matriculados por departamento, modalidad, años de estudio y sexo .....	323
III.5 - Profesores por departamento, modalidad y sexo .....	324
IV - EDUCACION SUPERIOR	
IV.1 - Alumnos y Profesores por dependencia, organismo y tipo de establecimiento .....	324
<u>Universitaria</u>	
IV.2 - Universidades, Facultades y Profesores por departamento y dependencia .....	325
IV.3 - Alumnos en actividad por departamento, rama, especialidad y sexo .....	325
<u>No Universitaria</u>	
IV.4 - Establecimientos y Profesores por departamento y dependencia .....	325
IV.5 - Alumnos matriculados por departamento, especialidad y sexo .....	325
V - EDUCACION PARASISTEMATICA	
V.1 - Establecimientos, Alumnos y Docentes por dependencia, organismo y tipo de establecimiento .....	326
V.2 - Alumnos por dependencia, organismo, tipo de establecimiento, especialidad y sexo .....	326
V.3 - Establecimientos, Alumnos y Docentes por departamento y dependencia .....	326



Mendoza

I - EDUCACION PRE-PRIMARIA	
I.1 - Jardines de Infantes, Secciones, Alumnos y Docentes por dependencia, organismo y tipo de jardín .....	329
I.2 - Jardines de Infantes, Alumnos y Docentes por departamento y dependencia .....	329
II - EDUCACION PRIMARIA	
II.1 - Escuelas, Secciones de Grado, Alumnos y Docentes por tipo de escuela, dependencia, organismo y área .	330
II.2 - <u>Edad Escolar</u>	
II.2.1 - Escuelas, Secciones de Grado, Alumnos y Docentes por departamento y área .....	331
II.2.2 - Urbana - Alumnos matriculados por departamento, grado y sexo .....	332
II.2.3 - Rural - Alumnos matriculados por departamento, grado y sexo .....	332
II.3 - <u>Edad Post-Escolar</u>	
II.3.1 - Escuelas, Secciones de Grado, Alumnos y Docentes por departamento y tipo .....	332
II.3.2 - Urbana - Alumnos matriculados por departamento, tipo, nivel y sexo .....	333
II.3.3 - Rural - Alumnos matriculados por departamento, tipo, nivel y sexo .....	333
II.4 - <u>Especial</u>	
II.4.1 - Escuelas, Alumnos y Docentes por departamento y área .....	333
II.4.2 - Urbana - Alumnos matriculados por departamento, discapacidad, grado y sexo .....	334
III - EDUCACION MEDIA	
III.1 - Establecimientos, Divisiones, Alumnos y Profesores por modalidad, dependencia, organismo y tipo .....	336
III.2 - Establecimientos por departamento y modalidad .....	338
III.3 - Divisiones por departamento y modalidad .....	338
III.4 - Alumnos matriculados por departamento, modalidad, años de estudio y sexo .....	338
III.5 - Profesores por departamento, modalidad y sexo .....	341
IV - EDUCACION SUPERIOR	
IV.1 - Alumnos y Profesores por dependencia, organismo y tipo de establecimiento .....	341
<u>Universitaria</u>	
IV.2 - Universidades, Facultades y Profesores por departamento y dependencia .....	342
IV.3 - Alumnos en actividad por departamento, rama, especialidad y sexo .....	343
<u>No Universitaria</u>	
IV.4 - Establecimientos y Profesores por departamento y dependencia .....	343
IV.5 - Alumnos matriculados por departamento, especialidad y sexo .....	344
V - EDUCACION PARASISTEMATICA	
V.1 - Establecimientos, Alumnos y Docentes por dependencia, organismo y tipo de establecimiento .....	345
V.2 - Alumnos por dependencia, organismo, tipo de establecimiento, especialidad y sexo .....	345
V.3 - Establecimientos, Alumnos y Docentes por departamento y dependencia .....	345

Misiones

I - EDUCACION PRE-PRIMARIA	
I.1 - Jardines de Infantes, Secciones, Alumnos y Docentes por dependencia, organismo y tipo de jardín .....	349
I.2 - Jardines de Infantes, Alumnos y Docentes por departamento y dependencia .....	349
II - EDUCACION PRIMARIA	
II.1 - Escuelas, Secciones de Grado, Alumnos y Docentes por tipo de escuela, dependencia, organismo y área .	350
II.2 - <u>Edad Escolar</u>	
II.2.1 - Escuelas, Secciones de Grado, Alumnos y Docentes por departamento y área .....	351
II.2.2 - Urbana - Alumnos matriculados por departamento, grado y sexo .....	351
II.2.3 - Rural - Alumnos matriculados por departamento, grado y sexo .....	352
II.3 - <u>Edad Post-Escolar</u>	
II.3.1 - Escuelas, Secciones de Grado, Alumnos y Docentes por departamento y tipo .....	352
II.3.2 - Urbana - Alumnos matriculados por departamento, tipo, nivel y sexo .....	352
II.3.3 - Rural - Alumnos matriculados por departamento, tipo, nivel y sexo .....	353
II.4 - <u>Especial</u>	
II.4.1 - Escuelas, Alumnos y Docentes por departamento y área .....	353
II.4.2 - Urbana - Alumnos matriculados por departamento, discapacidad, grado y sexo .....	353
III - EDUCACION MEDIA	
III.1 - Establecimientos, Divisiones, Alumnos y Profesores por modalidad, dependencia, organismo y tipo .....	354
III.2 - Establecimientos por departamento y modalidad .....	356
III.3 - Divisiones por departamento y modalidad .....	356
III.4 - Alumnos matriculados por departamento, modalidad, años de estudio y sexo .....	356
III.5 - Profesores por departamento, modalidad y sexo .....	357
IV - EDUCACION SUPERIOR	
IV.1 - Alumnos y Profesores por dependencia, organismo y tipo de establecimiento .....	358
<u>Universitaria</u>	
IV.2 - Universidades, Facultades y Profesores por departamento y dependencia .....	358
IV.3 - Alumnos en actividad por departamento, rama, especialidad y sexo .....	359
<u>No Universitaria</u>	
IV.4 - Establecimientos y Profesores por departamento y dependencia .....	359
IV.5 - Alumnos matriculados por departamento, especialidad y sexo .....	360
V - EDUCACION PARASISTEMATICA	
V.1 - Establecimientos, Alumnos y Docentes por dependencia, organismo y tipo de establecimiento .....	360
V.2 - Alumnos por dependencia, organismo, tipo de establecimiento, especialidad y sexo .....	361
V.3 - Establecimientos, Alumnos y Docentes por departamento y dependencia .....	361



Neuquén

## I - EDUCACION PRE-PRIMARIA

I.1 - Jardines de Infantes, Secciones, Alumnos y Docentes por dependencia, organismo y tipo de jardín .....	365
I.2 - Jardines de Infantes, Alumnos y Docentes por departamento y dependencia .....	365

## II - EDUCACION PRIMARIA

II.1 - Escuelas, Secciones de Grado, Alumnos y Docentes por tipo de escuela, dependencia, organismo y área .....	366
II.2 - <u>Edad Escolar</u>	
II.2.1 - Escuelas, Secciones de Grado, Alumnos y Docentes por departamento y área .....	367
II.2.2 - Urbana - Alumnos matriculados por departamento, grado y sexo .....	367
II.2.3 - Rural - Alumnos matriculados por departamento, grado y sexo .....	368
II.3 - <u>Edad Post-Escolar</u>	
II.3.1 - Escuelas, Secciones de Grado, Alumnos y Docentes por departamento y tipo .....	368
II.3.2 - Urbana - Alumnos matriculados por departamento, tipo, nivel y sexo .....	368
II.3.3 - Rural - Alumnos matriculados por departamento, tipo, nivel y sexo .....	368
II.4 - <u>Especial</u>	
II.4.1 - Escuelas, Alumnos y Docentes por departamento y área .....	369
II.4.2 - Urbana - Alumnos matriculados por departamento, discapacidad, grado y sexo .....	369

## III - EDUCACION MEDIA

III.1 - Establecimientos, Divisiones, Alumnos y Profesores por modalidad, dependencia, organismo y tipo .....	370
III.2 - Establecimientos por departamento y modalidad .....	371
III.3 - Divisiones por departamento y modalidad .....	371
III.4 - Alumnos matriculados por departamento, modalidad, años de estudio y sexo .....	371
III.5 - Profesores por departamento, modalidad y sexo .....	372

## IV - EDUCACION SUPERIOR

IV.1 - Alumnos y Profesores por dependencia, organismo y tipo de establecimiento .....	372
<u>Universitaria</u>	
IV.2 - Universidades, Facultades y Profesores por departamento y dependencia .....	372
IV.3 - Alumnos en actividad por departamento, rama, especialidad y sexo .....	373
<u>No Universitaria</u>	
IV.4 - Establecimientos y Profesores por departamento y dependencia .....	373
IV.5 - Alumnos matriculados por departamento, especialidad y sexo .....	373

## V - EDUCACION PARASISTEMATICA

V.1 - Establecimientos, Alumnos y Docentes por dependencia, organismo y tipo de establecimiento .....	374
V.2 - Alumnos por dependencia, organismo, tipo de establecimiento, especialidad y sexo .....	374
V.3 - Establecimientos, Alumnos y Docentes por departamento y dependencia .....	374

Río Negro

## I - EDUCACION PRE-PRIMARIA

I.1 - Jardines de Infantes, Secciones, Alumnos y Docentes por dependencia, organismo y tipo de jardín .....	377
I.2 - Jardines de Infantes, Alumnos y Docentes por departamento y dependencia .....	377

## II - EDUCACION PRIMARIA

II.1 - Escuelas, Secciones de Grado, Alumnos y Docentes por tipo de escuela, dependencia, organismo y área .....	378
II.2 - <u>Edad Escolar</u>	
II.2.1 - Escuelas, Secciones de Grado, Alumnos y Docentes por departamento y área .....	379
II.2.2 - Urbana - Alumnos matriculados por departamento, grado y sexo .....	379
II.2.3 - Rural - Alumnos matriculados por departamento, grado y sexo .....	379
II.3 - <u>Edad Post-Escolar</u>	
II.3.1 - Escuelas, Secciones de Grado, Alumnos y Docentes por departamento y tipo .....	380
II.3.2 - Urbana - Alumnos matriculados por departamento, tipo, nivel y sexo .....	380
II.3.3 - Rural - Alumnos matriculados por departamento, tipo, nivel y sexo .....	380
II.4 - <u>Especial</u>	
II.4.1 - Escuelas, Alumnos y Docentes por departamento y área .....	381
II.4.2 - Urbana - Alumnos matriculados por departamento, discapacidad, grado y sexo .....	381

## III - EDUCACION MEDIA

III.1 - Establecimientos, Divisiones, Alumnos y Profesores por modalidad, dependencia, organismo y tipo .....	381
III.2 - Establecimientos por departamento y modalidad .....	382
III.3 - Divisiones por departamento y modalidad .....	383
III.4 - Alumnos matriculados por departamento, modalidad, años de estudio y sexo .....	383
III.5 - Profesores por departamento, modalidad y sexo .....	384

## IV - EDUCACION SUPERIOR

IV.1 - Alumnos y Profesores por dependencia, organismo y tipo de establecimiento .....	384
<u>Universitaria</u>	
IV.2 - Universidades, Facultades y Profesores por departamento y dependencia .....	384
IV.3 - Alumnos en actividad por departamento, rama, especialidad y sexo .....	385
<u>No Universitaria</u>	
IV.4 - Establecimientos y Profesores por departamento y dependencia .....	385
IV.5 - Alumnos matriculados por departamento, especialidad y sexo .....	385

## V - EDUCACION PARASISTEMATICA

V.1 - Establecimientos, Alumnos y Docentes por dependencia, organismo y tipo de establecimiento .....	386
V.2 - Alumnos por dependencia, organismo, tipo de establecimiento, especialidad y sexo .....	386
V.3 - Establecimientos, Alumnos y Docentes por departamento y dependencia .....	386



Salta

I - EDUCACION PRE-PRIMARIA	
1.1 - Jardines de Infantes, Secciones, Alumnos y Docentes por dependencia, organismo y tipo de jardín .....	389
1.2 - Jardines de Infantes, Alumnos y Docentes por departamento y dependencia .....	389
II - EDUCACION PRIMARIA	
II.1 - Escuelas, Secciones de Grado, Alumnos y Docentes por tipo de escuela, dependencia, organismo y área .	390
II.2 - <u>Edad Escolar</u>	
II.2.1 - Escuelas, Secciones de Grado, Alumnos y Docentes por departamento y área .....	391
II.2.2 - Urbana - Alumnos matriculados por departamento, grado y sexo .....	392
II.2.3 - Rural - Alumnos matriculados por departamento, grado y sexo .....	392
II.3 - <u>Edad Post-Escolar</u>	
II.3.1 - Escuelas, Secciones de Grado, Alumnos y Docentes por departamento y tipo .....	392
II.3.2 - Urbana - Alumnos matriculados por departamento, tipo, nivel y sexo .....	393
II.3.3 - Rural - Alumnos matriculados por departamento, tipo, nivel y sexo .....	393
II.4 - <u>Especial</u>	
II.4.1 - Escuelas, Alumnos y Docentes por departamento y área .....	393
II.4.2 - Urbana - Alumnos matriculados por departamento, discapacidad, grado y sexo .....	394
III - EDUCACION MEDIA	
III.1 - Establecimientos, Divisiones, Alumnos y Profesores por modalidad, dependencia, organismo y tipo .....	395
III.2 - Establecimientos por departamento y modalidad .....	396
III.3 - Divisiones por departamento y modalidad .....	396
III.4 - Alumnos matriculados por departamento, modalidad, años de estudio y sexo .....	397
III.5 - Profesores por departamento, modalidad y sexo .....	399
IV - EDUCACION SUPERIOR	
IV.1 - Alumnos y Profesores por dependencia, organismo y tipo de establecimiento .....	399
<u>Universitaria</u>	
IV.2 - Universidades, Facultades y Profesores por departamento y dependencia .....	400
IV.3 - Alumnos en actividad por departamento, rama, especialidad y sexo .....	400
<u>No Universitaria</u>	
IV.4 - Establecimientos y Profesores por departamento y dependencia .....	400
IV.5 - Alumnos matriculados por departamento, especialidad y sexo .....	401
V - EDUCACION PARASISTEMATICA	
V.1 - Establecimientos, Alumnos y Docentes por dependencia, organismo y tipo de establecimiento .....	401
V.2 - Alumnos por dependencia, organismo, tipo de establecimiento, especialidad y sexo .....	402
V.3 - Establecimientos, Alumnos y Docentes por departamento y dependencia .....	402

San Juan

I - EDUCACION PRE-PRIMARIA	
1.1 - Jardines de Infantes, Secciones, Alumnos y Docentes por dependencia, organismo y tipo de jardín .....	405
1.2 - Jardines de Infantes, Alumnos y Docentes por departamento y dependencia .....	405
II - EDUCACION PRIMARIA	
II.1 - Escuelas, Secciones de Grado, Alumnos y Docentes por tipo de escuela, dependencia, organismo y área .	406
II.2 - <u>Edad Escolar</u>	
II.2.1 - Escuelas, Secciones de Grado, Alumnos y Docentes por departamento y área .....	407
II.2.2 - Urbana - Alumnos matriculados por departamento, grado y sexo .....	407
II.2.3 - Rural - Alumnos matriculados por departamento, grado y sexo .....	408
II.3 - <u>Edad Post-Escolar</u>	
II.3.1 - Escuelas, Secciones de Grado, Alumnos y Docentes por departamento y tipo .....	408
II.3.2 - Urbana - Alumnos matriculados por departamento, tipo, nivel y sexo .....	408
II.3.3 - Rural - Alumnos matriculados por departamento, tipo, nivel y sexo .....	409
II.4 - <u>Especial</u>	
II.4.1 - Escuelas, Alumnos y Docentes por departamento y área .....	409
II.4.2 - Urbana - Alumnos matriculados por departamento, discapacidad, grado y sexo .....	409
III - EDUCACION MEDIA	
III.1 - Establecimientos, Divisiones, Alumnos y Profesores por modalidad, dependencia, organismo y tipo .....	410
III.2 - Establecimientos por departamento y modalidad .....	411
III.3 - Divisiones por departamento y modalidad .....	411
III.4 - Alumnos matriculados por departamento, modalidad, años de estudio y sexo .....	412
III.5 - Profesores por departamento, modalidad y sexo .....	413
IV - EDUCACION SUPERIOR	
IV.1 - Alumnos y Profesores por dependencia, organismo y tipo de establecimiento .....	414
<u>Universitaria</u>	
IV.2 - Universidades, Facultades y Profesores por departamento y dependencia .....	414
IV.3 - Alumnos en actividad por departamento, rama, especialidad y sexo .....	414
<u>No Universitaria</u>	
IV.4 - Establecimientos y Profesores por departamento y dependencia .....	415
IV.5 - Alumnos matriculados por departamento, especialidad y sexo .....	415
V - EDUCACION PARASISTEMATICA	
V.1 - Establecimientos, Alumnos y Docentes por dependencia, organismo y tipo de establecimiento .....	415
V.2 - Alumnos por dependencia, organismo, tipo de establecimiento, especialidad y sexo .....	416
V.3 - Establecimientos, Alumnos y Docentes por departamento y dependencia .....	416



San Luis

<b>I - EDUCACION PRE-PRIMARIA</b>	
I.1 - Jardines de Infantes, Secciones, Alumnos y Docentes por dependencia, organismo y tipo de jardín .....	419
I.2 - Jardines de Infantes, Alumnos y Docentes por departamento y dependencia .....	419
<b>II - EDUCACION PRIMARIA</b>	
II.1 - Escuelas, Secciones de Grado, Alumnos y Docentes por tipo de escuela, dependencia, organismo y área .	420
<b>II.2 - Edad Escolar</b>	
II.2.1 - Escuelas, Secciones de Grado, Alumnos y Docentes por departamento y área .....	421
II.2.2 - Urbana - Alumnos matriculados por departamento, grado y sexo .....	421
II.2.3 - Rural - Alumnos matriculados por departamento, grado y sexo .....	421
<b>II.3 - Edad Post-Escolar</b>	
II.3.1 - Escuelas, Secciones de Grado, Alumnos y Docentes por departamento y tipo .....	421
II.3.2 - Urbana - Alumnos matriculados por departamento, tipo, nivel y sexo .....	422
II.3.3 - Rural - Alumnos matriculados por departamento, tipo, nivel y sexo .....	422
<b>II.4 - Especial</b>	
II.4.1 - Escuelas, Alumnos y Docentes por departamento y área .....	422
II.4.2 - Urbana - Alumnos matriculados por departamento, discapacidad, grado y sexo .....	422
<b>III - EDUCACION MEDIA</b>	
III.1 - Establecimientos, Divisiones, Alumnos y Profesores por modalidad, dependencia, organismo y tipo .....	423
III.2 - Establecimientos por departamento y modalidad .....	424
III.3 - Divisiones por departamento y modalidad .....	424
III.4 - Alumnos matriculados por departamento, modalidad, años de estudio y sexo .....	425
III.5 - Profesores por departamento, modalidad y sexo .....	426
<b>IV - EDUCACION SUPERIOR</b>	
IV.1 - Alumnos y Profesores por dependencia, organismo y tipo de establecimiento .....	426
<b>Universitaria</b>	
IV.2 - Universidades, Facultades y Profesores por departamento y dependencia .....	426
IV.3 - Alumnos en actividad por departamento, rama, especialidad y sexo .....	427
<b>No Universitaria</b>	
IV.4 - Establecimientos y Profesores por departamento y dependencia .....	427
IV.5 - Alumnos matriculados por departamento, especialidad y sexo .....	427
<b>V - EDUCACION PARASISTEMATICA</b>	
V.1 - Establecimientos, Alumnos y Docentes por dependencia, organismo y tipo de establecimiento .....	428
V.2 - Alumnos por dependencia, organismo, tipo de establecimiento, especialidad y sexo .....	428
V.3 - Establecimientos, Alumnos y Docentes por departamento y dependencia .....	428

Santa Cruz

<b>I - EDUCACION PRE-PRIMARIA</b>	
I.1 - Jardines de Infantes, Secciones, Alumnos y Docentes por dependencia, organismo y tipo de jardín .....	431
I.2 - Jardines de Infantes, Alumnos y Docentes por departamento y dependencia .....	431
<b>II - EDUCACION PRIMARIA</b>	
II.1 - Escuelas, Secciones de Grado, Alumnos y Docentes por tipo de escuela, dependencia, organismo y área .	431
<b>II.2 - Edad Escolar</b>	
II.2.1 - Escuelas, Secciones de Grado, Alumnos y Docentes por departamento y área .....	432
II.2.2 - Urbana - Alumnos matriculados por departamento, grado y sexo .....	432
II.2.3 - Rural - Alumnos matriculados por departamento, grado y sexo .....	433
<b>II.3 - Edad Post-Escolar</b>	
II.3.1 - Escuelas, Secciones de Grado, Alumnos y Docentes por departamento y tipo .....	433
II.3.2 - Urbana - Alumnos matriculados por departamento, tipo, nivel y sexo .....	433
II.3.3 - Rural - Alumnos matriculados por departamento, tipo, nivel y sexo .....	433
<b>II.4 - Especial</b>	
II.4.1 - Escuelas, Alumnos y Docentes por departamento y área .....	434
II.4.2 - Urbana - Alumnos matriculados por departamento, discapacidad, grado y sexo .....	434
<b>III - EDUCACION MEDIA</b>	
III.1 - Establecimientos, Divisiones, Alumnos y Profesores por modalidad, dependencia, organismo y tipo .....	435
III.2 - Establecimientos por departamento y modalidad .....	436
III.3 - Divisiones por departamento y modalidad .....	436
III.4 - Alumnos matriculados por departamento, modalidad, años de estudio y sexo .....	436
III.5 - Profesores por departamento, modalidad y sexo .....	436
<b>IV - EDUCACION SUPERIOR</b>	
IV.1 - Alumnos y Profesores por dependencia, organismo y tipo de establecimiento .....	437
<b>Universitaria</b>	
IV.2 - Universidades, Facultades y Profesores por departamento y dependencia .....	437
IV.3 - Alumnos en actividad por departamento, rama, especialidad y sexo .....	437
<b>No Universitaria</b>	
IV.4 - Establecimientos y Profesores por departamento y dependencia .....	437
IV.5 - Alumnos matriculados por departamento, especialidad y sexo .....	438
<b>V - EDUCACION PARASISTEMATICA</b>	
V.1 - Establecimientos, Alumnos y Docentes por dependencia, organismo y tipo de establecimiento .....	438
V.2 - Alumnos por dependencia, organismo, tipo de establecimiento, especialidad y sexo .....	438
V.3 - Establecimientos, Alumnos y Docentes por departamento y dependencia .....	438



	Pág.
<u>Santa Fe</u>	
I - EDUCACION PRE-PRIMARIA	
I.1 - Jardines de Infantes, Secciones, Alumnos y Docentes por dependencia, organismo y tipo de jardín .....	441
I.2 - Jardines de Infantes, Alumnos y Docentes por departamento y dependencia .....	441
II - EDUCACION PRIMARIA	
II.1 - Escuelas, Secciones de Grado, Alumnos y Docentes por tipo de escuela, dependencia, organismo y área .	442
II.2 - <u>Edad Escolar</u>	
II.2.1 - Escuelas, Secciones de Grado, Alumnos y Docentes por departamento y área .....	443
II.2.2 - Urbana - Alumnos matriculados por departamento, grado y sexo .....	444
II.2.3 - Rural - Alumnos matriculados por departamento, grado y sexo .....	444
II.3 - <u>Edad Post-Escolar</u>	
II.3.1 - Escuelas, Secciones de Grado, Alumnos y Docentes por departamento y tipo .....	444
II.3.2 - Urbana - Alumnos matriculados por departamento, tipo, nivel y sexo .....	445
II.3.3 - Rural - Alumnos matriculados por departamento, tipo, nivel y sexo .....	445
II.4 - <u>Especial</u>	
II.4.1 - Escuelas, Alumnos y Docentes por departamento y área .....	445
II.4.2 - Urbana - Alumnos matriculados por departamento, discapacidad, grado y sexo .....	446
III - EDUCACION MEDIA	
III.1 - Establecimientos, Divisiones, Alumnos y Profesores por modalidad, dependencia, organismo y tipo .....	448
III.2 - Establecimientos por departamento y modalidad .....	450
III.3 - Divisiones por departamento y modalidad .....	451
III.4 - Alumnos matriculados por departamento, modalidad y años de estudio .....	451
III.5 - Profesores por departamento, modalidad y sexo .....	454
IV - EDUCACION SUPERIOR	
IV.1 - Alumnos y Profesores por dependencia, organismo y tipo de establecimiento .....	455
<u>Universitaria</u>	
IV.2 - Universidades, Facultades y Profesores por departamento y dependencia .....	456
IV.3 - Alumnos en actividad por departamento, rama, especialidad y sexo .....	457
<u>No Universitaria</u>	
IV.4 - Establecimientos y Profesores por departamento y dependencia .....	457
IV.5 - Alumnos matriculados por departamento, especialidad y sexo .....	458
V - EDUCACION PARASISTEMATICA	
V.1 - Establecimientos, Alumnos y Docentes por dependencia, organismo y tipo de establecimiento .....	460
V.2 - Alumnos por dependencia, organismo, tipo de establecimiento, especialidad y sexo .....	460
V.3 - Establecimientos, Alumnos y Docentes por departamento y dependencia .....	461
 <u>Santiago del Estero</u>	
I - EDUCACION PRE-PRIMARIA	
I.1 - Jardines de Infantes, Secciones, Alumnos y Docentes por dependencia, organismo y tipo de jardín ....	465
I.2 - Jardines de Infantes, Alumnos y Docentes por departamento y dependencia .....	465
II - EDUCACION PRIMARIA	
II.1 - Escuelas, Secciones de Grado, Alumnos y Docentes por tipo de escuela, dependencia, organismo y área	466
II.2 - <u>Edad Escolar</u>	
II.2.1 - Escuelas, Secciones de Grado, Alumnos y Docentes por departamento y área .....	467
II.2.2 - Urbana - Alumnos matriculados por departamento, grado y sexo .....	468
II.2.3 - Rural - Alumnos matriculados por departamento, grado y sexo .....	468
II.3 - <u>Edad Post-Escolar</u>	
II.3.1 - Escuelas, Secciones de Grado, Alumnos y Docentes por departamento y tipo .....	469
II.3.2 - Urbana - Alumnos matriculados por departamento, tipo, nivel y sexo .....	469
II.3.3 - Rural - Alumnos matriculados por departamento, tipo, nivel y sexo .....	469
II.4 - <u>Especial</u>	
II.4.1 - Escuelas, Alumnos y Docentes por departamento y área .....	470
II.4.2 - Urbana - Alumnos matriculados por departamento, discapacidad, grado y sexo .....	470
III - EDUCACION MEDIA	
III.1 - Establecimientos, Divisiones, Alumnos y Profesores por modalidad, dependencia, organismo y tipo ....	471
III.2 - Establecimientos por departamento y modalidad .....	472
III.3 - Divisiones por departamento y modalidad .....	472
III.4 - Alumnos matriculados por departamento, modalidad, años de estudio y sexo .....	473
III.5 - Profesores por departamento, modalidad y sexo .....	475
IV - EDUCACION SUPERIOR	
IV.1 - Alumnos y Profesores por dependencia, organismo y tipo de establecimiento .....	475
<u>Universitaria</u>	
IV.2 - Universidades, Facultades y Profesores por departamento y dependencia .....	476
IV.3 - Alumnos en actividad por departamento, rama, especialidad y sexo .....	476
<u>No Universitaria</u>	
IV.4 - Establecimientos y Profesores por departamento y dependencia .....	476
IV.5 - Alumnos matriculados por departamento, especialidad y sexo .....	477
V - EDUCACION PARASISTEMATICA	
V.1 - Establecimientos, Alumnos y Docentes por dependencia, organismo y tipo de establecimiento .....	477
V.2 - Alumnos por dependencia, organismo, tipo de establecimiento, especialidad y sexo .....	478
V.3 - Establecimientos, Alumnos y Docentes por departamento y dependencia .....	478



Tierra del Fuego

I - EDUCACION PRE-PRIMARIA	
I.1 - Jardines de Infantes, Secciones, Alumnos y Docentes por dependencia, organismo y tipo de jardín .....	481
I.2 - Jardines de Infantes, Alumnos y Docentes por departamento y dependencia .....	481
II - EDUCACION PRIMARIA	
II.1 - Escuelas, Secciones de Grado, Alumnos y Docentes por tipo de escuela, dependencia, organismo y área .	481
II.2 - <u>Edad Escolar</u>	
II.2.1 - Escuelas, Secciones de Grado, Alumnos y Docentes por departamento y área .....	482
II.2.2 - Urbana - Alumnos matriculados por departamento, grado y sexo .....	482
II.2.3 - Rural - Alumnos matriculados por departamento, grado y sexo .....	482
II.3 - <u>Edad Post-Escolar</u>	
II.3.1 - Escuelas, Secciones de Grado, Alumnos y Docentes por departamento y tipo .....	482
II.3.2 - Urbana - Alumnos matriculados por departamento, tipo, nivel y sexo .....	482
II.3.3 - Rural - Alumnos matriculados por departamento, tipo, nivel y sexo .....	482
III - EDUCACION MEDIA	
III.1 - Establecimientos, Divisiones, Alumnos y Profesores por modalidad, dependencia, organismo y tipo .....	483
III.2 - Establecimientos por departamento y modalidad .....	483
III.3 - Divisiones por departamento y modalidad .....	483
III.4 - Alumnos matriculados por departamento, modalidad, años de estudio y sexo .....	483
III.5 - Profesores por departamento, modalidad y sexo .....	484
V - EDUCACION PARASISTEMATICA	
V.1 - Establecimientos, Alumnos y Docentes por dependencia, organismo y tipo de establecimiento .....	484
V.2 - Alumnos por dependencia, organismo, tipo de establecimiento, especialidad y sexo .....	484
V.3 - Establecimientos, Alumnos y Docentes por departamento y dependencia .....	484

Tucumán

I - EDUCACION PRE-PRIMARIA	
I.1 - Jardines de Infantes, Secciones, Alumnos y Docentes por dependencia, organismo y tipo de jardín .....	487
I.2 - Jardines de Infantes, Alumnos y Docentes por departamento y dependencia .....	487
II - EDUCACION PRIMARIA	
II.1 - Escuelas, Secciones de Grado, Alumnos y Docentes por tipo de escuela, dependencia, organismo y área .	488
II.2 - <u>Edad Escolar</u>	
II.2.1 - Escuelas, Secciones de Grado, Alumnos y Docentes por departamento y área .....	489
II.2.2 - Urbana - Alumnos matriculados por departamento, grado y sexo .....	489
II.2.3 - Rural - Alumnos matriculados por departamento, grado y sexo .....	490
II.3 - <u>Edad Post-Escolar</u>	
II.3.1 - Escuelas, Secciones de Grado, Alumnos y Docentes por departamento y tipo .....	490
II.3.2 - Urbana - Alumnos matriculados por departamento, tipo, nivel y sexo .....	490
II.3.3 - Rural - Alumnos matriculados por departamento, tipo, nivel y sexo .....	490
II.4 - <u>Especial</u>	
II.4.1 - Escuelas, Alumnos y Docentes por departamento y área .....	491
II.4.2 - Urbana - Alumnos matriculados por departamento, discapacidad, grado y sexo .....	491
III - EDUCACION MEDIA	
III.1 - Establecimientos, Divisiones, Alumnos y Profesores por modalidad, dependencia, organismo y tipo .....	492
III.2 - Establecimientos por departamento y modalidad .....	494
III.3 - Divisiones por departamento y modalidad .....	494
III.4 - Alumnos matriculados por departamento, modalidad, años de estudio y sexo .....	495
III.5 - Profesores por departamento, modalidad y sexo .....	496
IV - EDUCACION SUPERIOR	
IV.1 - Alumnos y Profesores por dependencia, organismo y tipo de establecimiento .....	497
<u>Universitaria</u>	
IV.2 - Universidades, Facultades y Profesores por departamento y dependencia .....	498
IV.3 - Alumnos en actividad por departamento, rama, especialidad y sexo .....	498
<u>No Universitaria</u>	
IV.4 - Establecimientos y Profesores por departamento y dependencia .....	498
IV.5 - Alumnos matriculados por departamento, especialidad y sexo .....	499
V - EDUCACION PARASISTEMATICA	
V.1 - Establecimientos, Alumnos y Docentes por dependencia, organismo y tipo de establecimiento .....	499
V.2 - Alumnos por dependencia, organismo, tipo de establecimiento, especialidad y sexo .....	500
V.3 - Establecimientos, Alumnos y Docentes por departamento y dependencia .....	500



.....





e s t a d í s t i c a s  
de la educación  
1976

Como lo hace habitualmente, este Departamento presen  
ta la siguiente publicación, que constituye un nuevo volumen de  
la serie titulada "ESTADÍSTICAS DE LA EDUCACION", en la que se pro  
porcionan cifras provisionales sobre la educación en el país du-  
rante el año 1976.

Por no disponer de la totalidad de los formularios, co  
rrespondientes a Matrícula Censal al 30 de junio, este Departamento  
se vió obligado a utilizar los últimos que posee, en el deseo  
de que los usuarios puedan disponer de la información a la mayor  
brevedad.

Las cifras sobre población que se consignan en las ho  
jas separadoras fueron facilitadas por el Instituto Nacional de  
Estadísticas y Censos.

Buenos Aires, setiembre de 1977



## ALUMNOS MATRICULADOS POR JURISDICCION - AÑO 1976 (Continuación)

NIVEL EDUCATIVO	J U R I S D I C C I O N							
	Entre Ríos		Formosa		Jujuy		La Pampa	
	Total	Varones	Total	Varones	Total	Varones	Total	Varones
REPÚBLICA ARGENTINA .....	218.027	107.850	83.817	42.059	110.816	54.292	43.933	21.450
EDUCACION PRE-PRIMARIA .....	8.956	4.455	4.323	2.125	7.399	3.727	3.228	1.600
Jardines Exclusivos .....	422	209	820	404	242	128	-	-
Jardines anexos .....	8.534	4.246	3.503	1.721	7.157	3.599	3.228	1.600
EDUCACION PRIMARIA .....	15.170	78.578	62.740	33.127	78.297	40.118	27.009	13.898
Edad Escolar .....	139.489	71.274	57.652	29.740	71.870	36.546	25.225	12.754
Escuelas de Jornada Simple .	131.251	67.111	50.900	26.234	65.146	33.061	21.288	10.780
Escuelas de Jornada Completa	4.481	2.351	2.212	1.168	3.314	1.778	1.885	932
Departamentos de Aplicación	3.538	1.695	884	462	1.728	788	749	364
Escuelas Hogares .....	-	-	54	24	383	202	899	470
Escuelas Albergue .....	219	117	394	193	530	296	404	208
Escuelas en Hospitales .....	-	-	82	48	12	8	-	-
Esc.de Frontera (J.Completa)	-	-	3.126	1.611	757	413	-	-
Escuelas Domiciliarias .....	-	-	-	-	-	-	-	-
Edad Post-Escolar .....	9.831	6.772	5.038	3.355	6.140	3.444	1.535	1.001
Esc.p/Adultos de nivel prim.	6.279	4.797	1.823	1.245	3.339	1.845	505	369
Escuelas para Adultos .....	4.766	3.286	1.625	1.047	2.997	1.554	331	195
Escuelas en Hospitales .....	10	8	-	-	35	18	-	-
Esc.anexas a Unid. FF.AA. ..	1.336	1.336	111	111	273	273	93	93
Esc.anexas a Unid. Pol. Fed.	-	-	-	-	-	-	-	-
Esc.anexas a Unid. Penitenc.	167	167	87	87	34	-	81	81
Centros Educativos de nivel primario .....	3.552	1.975	3.215	2.110	2.801	1.599	1.030	632
Centros Educativos .....	3.496	1.935	2.297	1.585	2.629	1.524	987	626
C.Educativos Comunitarios ..	56	40	483	274	172	75	43	6
C.Educ.de Prom.Prof.Popular	-	-	-	-	-	-	-	-
Centros Educ.para Aborígenes	-	-	320	192	-	-	-	-
C.Educ.Comunit.p/Aborígenes	-	-	115	59	-	-	-	-
Especial' .....	850	532	50	32	287	128	249	143
Escuelas Diferenciales								
Discapacitados Físicos ....	50	28	-	-	51	26	-	-
Parálisis .....	-	-	-	-	-	-	-	-
No videntes .....	10	6	-	-	-	-	-	-
Sordomudos .....	40	22	-	-	51	26	-	-
Discapacitados Mentales ...	760	476	50	32	207	102	249	143
Oligofrénicos .....	760	476	50	32	207	102	249	143
Psicóticos .....	-	-	-	-	-	-	-	-
Discapacitados Sociales ...	40	28	-	-	29	-	-	-
Reeducación .....	40	28	-	-	29	-	-	-
EDUCACION MEDIA .....	41.986	19.513	11.315	5.158	16.436	7.887	8.223	3.784
Ciclo Básico-Bachilleratos .	16.098	5.516	4.681	1.830	6.200	2.177	3.701	1.424
Comercial .....	14.188	6.051	4.376	2.096	6.090	2.462	2.276	958
Técnica .....	9.189	6.489	1.628	924	3.763	3.098	1.434	948
Agropecuaria .....	981	912	320	165	72	57	490	365
Artística .....	1.277	389	230	86	271	93	273	83
Asistencial .....	104	7	-	-	40	-	49	6
Varias .....	149	149	80	57	-	-	-	-
EDUCACION SUPERIOR .....	7.373	2.629	1.121	403	2.368	990	2.098	1.064
Universitaria .....	3.975	2.207	608	311	1.219	840	1.977	1.062
Ciencias Médicas .....	83	5	-	-	-	-	-	-
Cs.Básicas y Tecnológicas ..	1.974	1.518	357	190	760	552	800	543
Ciencias Sociales .....	1.423	650	115	54	459	288	752	477
Humanidades .....	495	34	136	67	-	-	425	42
No Universitaria .....	3.398	422	513	92	1.149	150	121	2
Profesorados .....	3.304	418	513	92	1.044	150	102	1
Otras Especialid.Docentes ..	-	-	-	-	-	-	-	-
Especialidades no Docentes .	85	3	-	-	105	-	19	1
Artística .....	9	1	-	-	-	-	-	-
EDUCACION PARASISTEMATICA ....	9.542	2.675	4.318	1.246	6.316	1.570	3.375	1.104
Cursos de Materias Prácticas	3.787	1.069	2.699	786	3.720	818	1.301	409
Academias Particulares Libres	5.755	1.606	1.619	460	2.596	752	2.074	695



## ALUMNOS MATRICULADOS POR JURISDICCION - AÑO 1976 (Continuación)

NIVEL EDUCATIVO	J U R I S D I C C I O N							
	La Rioja		Mendoza		Misiones		Neuquén	
	Total	Varones	Total	Varones	Total	Varones	Total	Varones
<b>REPÚBLICA ARGENTINA .....</b>	<b>46.791</b>	<b>22.867</b>	<b>265.887</b>	<b>130.945</b>	<b>155.698</b>	<b>79.021</b>	<b>57.173</b>	<b>28.428</b>
<b>EDUCACION PRE-PRIMARIA .....</b>	<b>2.613</b>	<b>1.303</b>	<b>15.887</b>	<b>7.904</b>	<b>5.586</b>	<b>2.765</b>	<b>3.789</b>	<b>1.870</b>
Jardines Exclusivos .....	360	187	1.984	1.000	268	143	1.289	640
Jardines anexos .....	2.253	1.116	13.903	6.904	5.318	2.622	2.500	1.230
<b>EDUCACION PRIMARIA .....</b>	<b>31.538</b>	<b>16.292</b>	<b>163.486</b>	<b>83.744</b>	<b>120.425</b>	<b>63.600</b>	<b>38.796</b>	<b>20.048</b>
<u>Edad Escolar .....</u>	<u>29.933</u>	<u>15.298</u>	<u>155.062</u>	<u>78.073</u>	<u>113.921</u>	<u>59.211</u>	<u>35.864</u>	<u>18.030</u>
Escuelas de Jornada Simple ..	27.804	14.228	149.354	75.207	104.372	54.224	31.244	15.557
Escuelas de Jornada Completa ..	468	251	2.176	1.130	2.607	1.378	1.878	1.124
Departamentos de Aplicación ..	1.652	816	2.083	960	1.641	784	653	287
Escuelas Hogares .....	-	-	1.336	711	-	-	148	49
Escuelas Albergue .....	-	-	-	-	78	43	288	155
Escuelas en Hospitales .....	9	3	57	32	34	16	-	-
Esc.de Frontera (J.Completa) ..	-	-	-	-	5.189	2.766	1.653	858
Escuelas Domiciliarias .....	-	-	56	33	-	-	-	-
<u>Edad Post-Escolar .....</u>	<u>1.551</u>	<u>962</u>	<u>6.560</u>	<u>4.550</u>	<u>6.270</u>	<u>4.251</u>	<u>2.672</u>	<u>1.865</u>
<u>Esc.p/Adultos de nivel prim.</u>	<u>401</u>	<u>290</u>	<u>2.965</u>	<u>2.295</u>	<u>3.455</u>	<u>2.319</u>	<u>1.747</u>	<u>1.331</u>
Escuelas para Adultos .....	311	200	2.428	1.758	2.804	1.757	1.096	680
Escuelas en Hospitales .....	-	-	-	-	143	60	-	-
Esc.anexas a Unid. FF.AA. ..	90	90	537	537	247	247	629	629
Esc.anexas a Unid. Pol. Fed. ..	-	-	-	-	-	-	-	-
Esc.anexas a Unid. Penitenc. ..	-	-	-	-	261	255	22	22
<u>Centros Educativos de nivel primario .....</u>	<u>1.150</u>	<u>672</u>	<u>3.595</u>	<u>2.255</u>	<u>2.815</u>	<u>1.932</u>	<u>925</u>	<u>534</u>
Centros Educativos .....	1.048	618	3.595	2.255	2.641	1.800	825	465
C.Educativos Comunitarios ..	102	54	-	-	174	132	72	41
C.Educ.de Prom.Prof.Popular ..	-	-	-	-	-	-	-	-
Centros Educ.para Aborígenas ..	-	-	-	-	-	-	28	28
C.Educ.Comunit.p/Aborígenas ..	-	-	-	-	-	-	-	-
<b>Especial .....</b>	<b>54</b>	<b>32</b>	<b>1.864</b>	<b>1.121</b>	<b>234</b>	<b>138</b>	<b>260</b>	<b>153</b>
<u>Escuelas Diferenciales .....</u>	<u>-</u>	<u>-</u>	<u>-</u>	<u>-</u>	<u>-</u>	<u>-</u>	<u>-</u>	<u>-</u>
Discapacitados Físicos ....	-	-	191	105	66	44	38	20
Parálisis .....	-	-	49	25	42	29	3	1
No videntes .....	-	-	49	31	12	8	-	-
Sordomudos .....	-	-	93	49	12	7	35	19
Discapacitados Mentales ...	54	32	1.633	990	151	85	189	112
Oligofrénicos .....	54	32	1.615	981	151	85	189	112
Psicóticos .....	-	-	18	9	-	-	-	-
Discapacitados Sociales ...	-	-	40	26	17	9	33	21
Reeducación .....	-	-	40	26	17	9	33	21
<b>EDUCACION MEDIA .....</b>	<b>8.674</b>	<b>3.873</b>	<b>55.679</b>	<b>26.259</b>	<b>20.438</b>	<b>9.314</b>	<b>8.398</b>	<b>4.212</b>
Ciclo Básico-Bachilleratos ..	4.184	1.603	15.009	5.153	10.112	3.967	1.597	610
Comercial .....	2.450	1.149	19.145	8.682	5.917	2.547	3.857	1.378
Técnica .....	1.619	941	16.269	9.292	2.861	1.907	2.416	2.062
Agropecuaria .....	144	96	3.635	2.598	927	644	74	31
Artística .....	277	84	1.355	479	523	186	298	119
Asistencial .....	-	-	246	55	21	1	156	12
Varias .....	-	-	-	-	77	62	-	-
<b>EDUCACION SUPERIOR .....</b>	<b>1.495</b>	<b>566</b>	<b>18.523</b>	<b>9.085</b>	<b>3.603</b>	<b>1.261</b>	<b>2.215</b>	<b>1.225</b>
<u>Universitaria .....</u>	<u>1.082</u>	<u>503</u>	<u>16.463</u>	<u>8.772</u>	<u>2.455</u>	<u>1.096</u>	<u>2.083</u>	<u>1.212</u>
Ciencias Médicas .....	223	37	2.649	1.160	36	4	-	-
Cs.Básicas y Tecnológicas ..	307	233	5.693	4.218	1.400	778	1.088	807
Ciencias Sociales .....	420	215	4.656	2.976	805	271	772	358
Humanidades .....	112	18	3.465	418	214	43	223	47
<u>No Universitaria .....</u>	<u>433</u>	<u>63</u>	<u>2.060</u>	<u>313</u>	<u>1.148</u>	<u>165</u>	<u>132</u>	<u>13</u>
Prefesorados .....	433	63	1.751	237	1.040	137	132	13
Otras Especialid.Docentes ..	-	-	-	-	-	-	-	-
Especialidades no Docentes ..	-	-	309	76	55	19	-	-
Artística .....	-	-	-	-	53	9	-	-
<b>EDUCACION PARASISTEMATICA ....</b>	<b>2.471</b>	<b>833</b>	<b>12.312</b>	<b>3.953</b>	<b>5.646</b>	<b>2.081</b>	<b>3.975</b>	<b>1.073</b>
<u>Cursos de Materias Prácticas ..</u>	<u>1.211</u>	<u>436</u>	<u>4.055</u>	<u>1.207</u>	<u>4.270</u>	<u>1.627</u>	<u>2.938</u>	<u>739</u>
<u>Academias Particulares Libres ..</u>	<u>1.260</u>	<u>397</u>	<u>8.257</u>	<u>2.746</u>	<u>1.376</u>	<u>454</u>	<u>1.037</u>	<u>334</u>



## ALUMNOS MATRICULADOS POR JURISDICCION - Año 1976 (Continuación)

NIVEL EDUCATIVO	JURISDICCION							
	Río Negro		Salta		San Juan		San Luis	
	Total	Varones	Total	Varones	Total	Varones	Total	Varones
REPUBLICA ARGENTINA .....	79.925	39.684	184.254	88.697	128.344	63.200	54.065	25.971
EDUCACION PRE-PRIMARIA .....	2.628	1.307	11.053	5.492	7.170	3.480	3.702	1.826
Jardines Exclusivos .....	256	139	-	-	-	-	770	397
Jardines anexos .....	2.372	1.168	11.053	5.492	7.170	3.480	2.932	1.429
EDUCACION PRIMARIA .....	59.740	30.800	121.919	62.879	78.985	40.959	34.165	17.783
Edad Escolar .....	56.108	28.636	112.622	57.366	72.408	36.561	31.625	16.176
Escuelas de Jornada Simple ..	49.769	25.363	105.031	53.490	65.962	33.267	25.750	13.220
Escuelas de Jornada Completa ..	-	-	2.441	1.275	3.259	1.696	2.673	1.395
Departamentos de Aplicación ..	2.338	1.162	1.648	691	1.918	857	1.866	799
Escuelas Hogares .....	-	-	870	502	582	360	679	418
Escuelas Albergue .....	2.148	1.149	648	359	687	381	657	344
Escuelas en Hospitales .....	47	25	63	36	-	-	-	-
Esc.de Frontera (J.Completa) ..	1.806	937	1.921	1.013	-	-	-	-
Escuelas Domiciliarias .....	-	-	-	-	-	-	-	-
Edad Post-Escolar .....	3.214	1.928	8.666	5.163	6.203	4.189	2.059	1.339
Esc.p/Adultos de nivel prim. ..	1.634	1.095	5.143	3.156	1.994	1.606	935	655
Escuelas para Adultos .....	1.401	877	4.650	2.687	1.820	1.438	675	395
Escuelas en Hospitales .....	31	16	-	-	-	-	-	-
Esc.anexas a Unid. FF.AA. ..	37	37	362	362	114	114	229	229
Esc.anexas a Unid. Pol. Fed. ..	-	-	-	-	-	-	-	-
Esc.anexas a Unid. Penitenc. ..	165	165	131	107	60	54	31	31
Centros Educativos de nivel primario .....	1.580	833	3.523	2.007	4.209	2.583	1.124	684
Centros Educativos .....	1.489	791	2.756	1.540	4.120	2.528	999	616
C.Educativos Comunitarios ..	91	42	70	38	89	55	125	68
C.Educ.de Prom.Prof.Popular ..	-	-	-	-	-	-	-	-
Centros Educ.para Aborígenes ..	-	-	697	429	-	-	-	-
C.Educ.Comunit.p/Aborígenes ..	-	-	-	-	-	-	-	-
Especial .....	418	236	631	350	374	209	481	268
Escuelas Diferenciales .....	-	-	-	-	-	-	-	-
Discapacitados Físicos ....	10	5	58	32	94	55	26	19
Parálisis .....	-	-	3	1	11	10	-	-
No videntes .....	-	-	17	6	33	18	-	-
Sordomudos .....	10	5	38	25	50	27	26	19
Discapacitados Mentales ...	408	231	527	318	280	154	392	202
Oligofrénicos .....	408	231	526	317	280	154	362	176
Psicóticos .....	-	-	1	1	-	-	30	26
Discapacitados Sociales ...	-	-	46	-	-	-	63	47
Reeducación .....	-	-	46	-	-	-	63	47
EDUCACION MEDIA .....	12.288	5.887	36.770	14.644	24.137	11.328	11.044	4.737
Ciclo Básico-Bachilleratos ..	4.142	1.503	11.829	4.047	8.893	3.062	4.208	1.556
Comercial .....	5.270	2.221	10.262	4.565	3.586	1.687	2.630	1.108
Técnica .....	2.397	1.832	12.709	5.185	10.338	5.909	3.360	1.618
Agropecuaria .....	396	321	224	221	594	400	467	332
Artística .....	-	-	1.281	493	726	270	379	123
Asistencial .....	83	10	341	27	-	-	-	-
Varias .....	-	-	124	106	-	-	-	-
EDUCACION SUPERIOR .....	1.294	428	6.853	3.133	7.371	3.521	3.048	1.127
Universitaria .....	1.055	367	5.963	3.107	7.195	3.508	2.815	1.098
Ciencias Médicas .....	-	-	259	15	23	1	83	11
Cs.Básicas y Tecnológicas ..	462	290	2.457	1.793	3.362	2.376	1.909	926
Ciencias Sociales .....	143	45	2.014	1.017	2.422	1.053	201	76
Humanidades .....	450	32	1.233	282	1.388	78	622	85
No Universitaria .....	239	61	890	26	176	13	233	29
Profesorados .....	239	61	762	21	176	13	224	29
Otras Especialid.Docentes ..	-	-	-	-	-	-	-	-
Especialidades no Docentes ..	-	-	128	5	-	-	9	-
Artística .....	-	-	-	-	-	-	-	-
EDUCACION PARASISTEMATICA ....	3.975	1.262	7.659	2.549	10.681	3.912	2.106	498
Cursos de Materias Prácticas ..	2.540	839	2.588	829	6.741	2.565	786	111
Academias Particulares Libres ..	1.435	423	5.071	1.720	3.940	1.347	1.320	387



## ALUMNOS MATRICULADOS POR JURISDICCION - AÑO 1976 (Conclusión)

NIVEL EDUCATIVO	J U R I S D I C C I O N									
	Santa Cruz		Santa Fe		Santiago del Estero		Tierra del Fuego		Tucumán	
	Total	Varones	Total	Varones	Total	Varones	Total	Varones	Total	Varones
<b>REPÚBLICA ARGENTINA .....</b>	<b>23.963</b>	<b>12.961</b>	<b>528.676</b>	<b>261.102</b>	<b>156.614</b>	<b>78.647</b>	<b>4.780</b>	<b>2.425</b>	<b>256.987</b>	<b>125.771</b>
<b>EDUCACION PRE-PRIMARIA .....</b>	<b>2.102</b>	<b>1.049</b>	<b>29.178</b>	<b>14.265</b>	<b>8.233</b>	<b>3.956</b>	<b>502</b>	<b>232</b>	<b>12.938</b>	<b>6.325</b>
Jardines Exclusivos .....	1.856	563	3.627	1.887	1.850	970	152	75	563	281
Jardines anexos .....	1.046	486	25.551	12.378	6.383	2.986	350	157	12.375	6.044
<b>EDUCACION PRIMARIA .....</b>	<b>16.699</b>	<b>8.639</b>	<b>299.707</b>	<b>154.901</b>	<b>116.981</b>	<b>61.674</b>	<b>3.823</b>	<b>1.633</b>	<b>159.800</b>	<b>82.720</b>
<u>Educ. Escolar .....</u>	<u>13.125</u>	<u>7.640</u>	<u>288.008</u>	<u>146.813</u>	<u>112.185</u>	<u>58.803</u>	<u>2.618</u>	<u>1.281</u>	<u>152.339</u>	<u>77.712</u>
Escuelas de Jornada Simple ..	13.817	6.842	270.466	137.999	100.783	52.822	2.508	1.221	145.204	74.167
Escuelas de Jornada Completa ..	159	139	6.384	3.647	4.912	2.610	-	-	3.028	1.654
Departamentos de Aplicación ..	1.062	589	8.219	3.992	4.712	2.389	-	-	1.981	692
Escuelas Hogares .....	87	50	1.392	494	390	214	-	-	73	73
Escuelas Albergue .....	-	-	1.347	681	1.290	713	110	60	1.978	1.083
Escuelas en Hospitales .....	-	-	-	-	98	55	-	-	75	41
Esc. de Frontera (J. Completa) ..	-	-	-	-	-	-	-	-	-	-
Escuelas Domiciliarias .....	-	-	-	-	-	-	-	-	-	-
<u>Educ. Post-Escolar .....</u>	<u>1.430</u>	<u>933</u>	<u>10.213</u>	<u>6.911</u>	<u>4.564</u>	<u>2.748</u>	<u>405</u>	<u>352</u>	<u>6.725</u>	<u>4.569</u>
Esc. p/Adultos de nivel prim. ..	634	436	5.350	3.909	1.146	700	277	277	2.576	1.776
Escuelas para Adultos .....	436	258	4.394	3.039	1.022	588	-	-	2.091	1.325
Escuelas en Hospitales .....	-	-	-	-	-	-	-	-	87	53
Esc. anexas a Unid. FF.AA. ..	171	171	600	600	70	70	277	277	177	177
Esc. anexas a Unid. Pol. Fed. ..	-	-	-	-	-	-	-	-	-	-
Esc. anexas a Unid. Penitenc. ..	27	27	356	270	54	42	-	-	221	221
<u>Centros Educativos de nivel</u>										
<u>Primario .....</u>	<u>796</u>	<u>477</u>	<u>4.863</u>	<u>3.002</u>	<u>3.418</u>	<u>2.048</u>	<u>128</u>	<u>75</u>	<u>4.149</u>	<u>2.793</u>
Centros Educativos .....	796	477	4.789	2.958	3.392	2.027	115	70	4.012	2.698
C. Educativos Comunitarios ..	-	-	74	44	26	21	13	5	137	95
C. Educ. de Prom. Prof. Popular ..	-	-	-	-	-	-	-	-	-	-
Centros Educ. para Aborígenas ..	-	-	-	-	-	-	-	-	-	-
C. Educ. Comunit. p/Aborígenas ..	-	-	-	-	-	-	-	-	-	-
<u>Especial .....</u>	<u>144</u>	<u>86</u>	<u>1.486</u>	<u>777</u>	<u>232</u>	<u>123</u>	<u>-</u>	<u>-</u>	<u>736</u>	<u>438</u>
<u>Escuelas Diferenciales</u>										
Discapacidades Físicas .....	23	11	216	127	68	31	-	-	328	212
Parálisis .....	18	11	5	5	24	14	-	-	102	62
No videntes .....	-	-	-	-	14	7	-	-	56	25
Sordomudos .....	5	-	211	122	24	10	-	-	190	125
Discapacidades Mentales ...	120	74	917	562	170	92	-	-	344	200
Oligofrénicos .....	118	72	910	557	170	92	-	-	327	190
Psicóticos .....	2	2	7	5	-	-	-	-	17	10
Discapacitados Sociales ...	1	1	353	88	-	-	-	-	64	27
Reeducación .....	1	1	353	88	-	-	-	-	64	27
<b>EDUCACION MEDIA .....</b>	<b>4.877</b>	<b>2.429</b>	<b>118.337</b>	<b>52.722</b>	<b>19.100</b>	<b>8.282</b>	<b>718</b>	<b>389</b>	<b>43.431</b>	<b>21.027</b>
Ciclo Básico-Bachilleratos ..	1.999	475	25.755	8.684	7.948	2.701	247	94	14.230	4.943
Comercial .....	1.743	778	43.310	17.410	3.600	1.539	284	130	15.723	7.098
Técnica .....	1.235	1.041	43.770	24.414	6.190	3.402	94	72	10.719	7.565
Agropecuaria .....	77	63	1.889	1.365	646	474	93	93	896	769
Artística .....	208	66	1.638	353	637	159	-	-	1.589	477
Asistencial .....	15	6	616	65	79	7	-	-	83	3
Varian .....	-	-	1.359	431	-	-	-	-	191	172
<b>EDUCACION SUPERIOR .....</b>	<b>462</b>	<b>233</b>	<b>56.560</b>	<b>29.693</b>	<b>4.007</b>	<b>1.688</b>	<b>-</b>	<b>-</b>	<b>24.570</b>	<b>12.563</b>
<u>Universitaria .....</u>	<u>368</u>	<u>233</u>	<u>50.114</u>	<u>28.752</u>	<u>2.553</u>	<u>1.481</u>	<u>-</u>	<u>-</u>	<u>22.717</u>	<u>12.392</u>
Ciencias Médicas .....	-	-	7.739	4.197	-	-	-	-	4.210	2.149
Cs. Básicas y Tecnológicas ..	200	155	18.629	12.855	1.331	959	-	-	8.335	5.495
Ciencias Sociales .....	66	43	19.376	10.553	1.140	512	-	-	7.426	4.285
Humanidades .....	102	35	4.370	1.147	82	10	-	-	2.746	503
<u>No Universitaria .....</u>	<u>94</u>	<u>-</u>	<u>6.446</u>	<u>941</u>	<u>1.454</u>	<u>207</u>	<u>-</u>	<u>-</u>	<u>1.853</u>	<u>171</u>
Profesorado .....	94	-	5.599	692	1.348	203	-	-	1.561	148
Otras Especialid. Docentes ..	-	-	124	16	-	-	-	-	-	-
Especialidades no Docentes ..	-	-	686	228	92	2	-	-	239	23
Artística .....	-	-	37	5	14	2	-	-	53	-
<b>EDUCACION PARASISTEMATICA ....</b>	<b>1.823</b>	<b>591</b>	<b>24.894</b>	<b>9.921</b>	<b>8.293</b>	<b>3.047</b>	<b>537</b>	<b>171</b>	<b>16.248</b>	<b>3.136</b>
<u>Cursos de Materias Prácticas</u>	<u>971</u>	<u>274</u>	<u>2.889</u>	<u>1.820</u>	<u>4.335</u>	<u>1.648</u>	<u>430</u>	<u>131</u>	<u>14.425</u>	<u>2.585</u>
<u>Academias Particulares Libres</u>	<u>852</u>	<u>317</u>	<u>22.005</u>	<u>8.101</u>	<u>3.958</u>	<u>1.399</u>	<u>107</u>	<u>40</u>	<u>1.823</u>	<u>551</u>



## ALUMNOS MATRICULADOS POR GRADO, AÑOS DE ESTUDIO, RAMA Y/O ESPECIALIDAD - AÑO 1976

NIVEL EDUCATIVO	J U R I S D I C C I O N							
	REPUBLICA ARGENTINA		Capital Federal		Buenos Aires		Catamarca	
	TOTAL	VARONES	Total	Varones	Total	Varones	Total	Varones
<b>REPUBLICA ARGENTINA .....</b>	<b>6.540.740</b>	<b>3 9.891</b>	<b>956.318</b>	<b>479.442</b>	<b>2.140.216</b>	<b>1.074.199</b>	<b>61.923</b>	<b>30.720</b>
<b>EDUCACION PRE-PRIMARIA .....</b>	<b>402.702</b>	<b>199.687</b>	<b>60.398</b>	<b>30.158</b>	<b>160.955</b>	<b>79.947</b>	<b>3.805</b>	<b>1.874</b>
Jardines Exclusivos .....	149.163	76.060	4.544	2.404	112.736	57.249	-	-
Jardines anexos .....	253.539	123.627	55.854	27.754	48.219	22.698	3.805	1.874
<b>EDUCACION PRIMARIA .....</b>	<b>3.832.360</b>	<b>1.979.658</b>	<b>289.141</b>	<b>144.558</b>	<b>1.318.386</b>	<b>681.358</b>	<b>43.930</b>	<b>22.831</b>
<b>Edad Escolar .....</b>	<b>3.601.243</b>	<b>1.831.401</b>	<b>271.705</b>	<b>136.252</b>	<b>1.236.540</b>	<b>627.236</b>	<b>39.730</b>	<b>20.214</b>
1er. Grado .....	703.265	364.549	45.857	23.268	206.718	106.103	8.611	4.414
2do. Grado .....	600.314	309.853	39.100	19.684	208.901	107.807	6.507	3.414
3er. Grado .....	555.969	284.768	39.844	20.112	189.376	96.866	6.387	3.281
4to. Grado .....	497.462	253.499	38.465	19.376	174.515	88.600	5.403	2.750
5to. Grado .....	449.831	226.752	37.445	18.678	158.925	80.387	4.951	2.504
6to. Grado .....	417.773	207.661	36.606	18.180	155.287	77.343	4.182	2.075
7mo. Grado .....	376.629	184.319	34.388	16.954	142.818	70.130	3.689	1.776
<b>Edad Post-Escolar .....</b>	<b>199.735</b>	<b>129.746</b>	<b>13.995</b>	<b>6.405</b>	<b>64.296</b>	<b>43.455</b>	<b>4.063</b>	<b>2.539</b>
<b>Escuelas para Adultos .....</b>	<b>99.158</b>	<b>68.034</b>	<b>12.697</b>	<b>5.791</b>	<b>29.344</b>	<b>21.549</b>	<b>513</b>	<b>409</b>
1er. Nivel .....	25.417	18.107	3.430	1.435	6.352	4.943	157	131
2do. Nivel .....	29.341	20.087	3.865	1.683	9.443	6.910	194	167
3er. Nivel .....	44.400	29.840	5.402	2.673	13.549	9.696	162	111
<b>Centros Educativos .....</b>	<b>100.577</b>	<b>61.712</b>	<b>1.298</b>	<b>614</b>	<b>34.952</b>	<b>21.906</b>	<b>3.550</b>	<b>2.130</b>
1er. Nivel .....	18.597	10.677	225	90	7.103	4.194	488	288
2do. Nivel .....	32.106	19.672	450	191	11.442	7.102	1.013	581
3er. Nivel .....	49.874	31.363	623	333	16.407	10.610	2.049	1.261
<b>Especial .....</b>	<b>31.382</b>	<b>18.511</b>	<b>3.441</b>	<b>1.901</b>	<b>17.550</b>	<b>10.667</b>	<b>137</b>	<b>78</b>
<b>Escuelas Diferenciales</b>								
Preparatorio ....	9.995	5.864	1.204	726	4.987	2.980	48	25
1er. Grado .....	7.977	4.866	852	453	4.645	2.957	29	18
2do. Grado .....	4.911	2.988	532	313	2.961	1.847	27	15
3er. Grado .....	3.479	2.048	333	195	2.054	1.229	17	9
4to. Grado .....	1.970	1.095	207	87	1.094	643	11	6
5to. Grado .....	1.374	761	118	40	786	451	5	5
6to. Grado .....	969	511	108	43	599	328	-	-
7mo. Grado .....	707	378	87	44	424	232	-	-
<b>EDUCACION MEDIA .....</b>	<b>1.283.056</b>	<b>609.692</b>	<b>195.255</b>	<b>101.227</b>	<b>448.320</b>	<b>213.677</b>	<b>9.961</b>	<b>4.487</b>
Preparatorio ....	8.503	3.186	808	119	2.495	1.048	-	-
1er. Año .....	399.882	183.761	49.057	25.427	149.774	69.192	2.982	1.266
2do. Año .....	282.763	134.529	37.713	19.427	99.334	48.296	2.333	1.046
3er. Año .....	226.780	106.479	37.656	18.841	75.876	35.757	1.888	865
4to. Año .....	183.000	86.986	33.906	17.225	60.230	28.092	1.481	683
5to. Año .....	150.756	69.983	28.988	14.537	51.303	23.267	1.177	527
6to. Año .....	25.632	20.275	5.619	4.593	7.208	6.240	91	91
7mo. Año .....	4.235	3.494	1.043	763	1.478	1.342	9	9
8vo. Año .....	1.225	964	357	276	519	439	-	-
9no. Año .....	192	23	54	12	86	2	-	-
10mo. Año .....	88	12	54	7	17	2	-	-
<b>EDUCACION SUPERIOR .....</b>	<b>600.768</b>	<b>313.882</b>	<b>236.635</b>	<b>129.259</b>	<b>130.134</b>	<b>68.690</b>	<b>2.195</b>	<b>873</b>
<b>Universitaria .....</b>	<b>532.525</b>	<b>304.319</b>	<b>219.552</b>	<b>125.262</b>	<b>108.761</b>	<b>66.835</b>	<b>1.760</b>	<b>808</b>
Ciencias Médicas .....	75.390	37.613	29.283	14.384	11.748	6.533	92	10
Cs. Básicas y Tecnológicas ..	202.857	138.700	70.822	48.324	51.640	35.137	710	393
Ciencias Sociales .....	198.989	115.332	96.248	56.049	36.216	23.078	446	213
Humanidades .....	55.289	12.674	23.199	6.505	9.157	2.087	512	192
<b>No Universitaria .....</b>	<b>68.243</b>	<b>9.563</b>	<b>17.083</b>	<b>3.997</b>	<b>21.373</b>	<b>1.855</b>	<b>435</b>	<b>65</b>
Profesorados .....	57.629	6.272	11.681	1.682	18.622	1.362	280	25
Otras Especialid. Docentes	625	20	166	2	335	2	-	-
Especialidades no Docentes	7.484	2.660	3.201	1.775	2.221	476	63	2
Artística .....	2.505	611	2.035	538	195	15	92	38
<b>EDUCACION PARASISTEMATICA ....</b>	<b>421.854</b>	<b>156.972</b>	<b>174.889</b>	<b>74.240</b>	<b>82.421</b>	<b>30.527</b>	<b>2.032</b>	<b>655</b>
<b>Cursos de Materias Prácticas</b>	<b>126.724</b>	<b>40.670</b>	<b>34.982</b>	<b>12.806</b>	<b>17.478</b>	<b>5.499</b>	<b>1.647</b>	<b>547</b>
Materias de Bachillerato ..	197	170	134	134	36	22	-	-
Idiomas Extranjeros .....	7.706	2.967	3.276	1.354	687	283	23	10
Comercial .....	25.913	9.655	10.877	3.502	2.977	1.157	394	194
Técnica .....	69.611	18.471	11.972	4.350	6.513	1.385	876	213
Agropecuaria .....	797	497	53	33	292	192	-	-
Artística .....	18.396	6.759	6.374	1.867	6.637	2.348	120	78
Asistencial .....	1.529	465	139	54	108	35	234	52
Sociología, Cs. Humanas y								
Cs. de la Información .....	1.255	473	1.033	439	133	7	-	-
Otras .....	1.320	1.213	1.124	1.073	95	70	-	-
<b>Academias Particulares Libres</b>	<b>295.130</b>	<b>116.302</b>	<b>139.907</b>	<b>61.434</b>	<b>64.943</b>	<b>25.028</b>	<b>385</b>	<b>108</b>
Materias de Bachillerato ..	3.343	2.124	2.116	1.676	666	418	-	-
Idiomas Extranjeros .....	96.670	33.143	43.415	15.087	19.270	6.331	-	-
Comercial .....	71.578	23.327	20.823	6.626	20.109	5.808	299	104
Técnica .....	52.456	30.596	37.340	22.292	10.283	6.784	62	-
Agropecuaria .....	427	326	427	326	-	-	-	-
Artística .....	41.690	13.181	11.616	4.733	10.283	3.344	24	4
Asistencial .....	1.985	294	1.586	134	127	60	-	-
Sociología, Cs. Humanas y								
Cs. de la Información .....	10.646	4.832	7.847	2.906	2.336	1.611	-	-
Otras .....	16.335	8.479	14.237	7.654	1.869	672	-	-



## ALUMNOS MATRICULADOS POR GRADO, AÑOS DE ESTUDIO, RAMA Y/O ESPECIALIDAD - AÑO 1976 (Continuación)

NIVEL EDUCATIVO	J U R I S D I C C I O N							
	Córdoba		Corrientes		Chaco		Chubut	
	Total	Varones	Total	Varones	Total	Varones	Total	Varones
REPUBLICA ARGENTINA .....	551.694	275.394	200.432	101.250	169.125	84.162	59.282	29.354
EDUCACION PRE-PRIMARIA .....	32.000	16.066	8.107	3.971	5.621	2.688	2.529	1.302
Jardines Exclusivos .....	15.465	8.031	513	258	1.526	739	720	356
Jardines anexos .....	16.535	8.035	7.594	3.713	4.095	1.949	1.809	946
EDUCACION PRIMARIA .....	314.121	160.601	141.186	75.045	121.798	63.662	40.318	20.590
Edad Escolar .....	303.294	153.457	129.755	66.800	111.571	57.120	36.594	18.408
1er. Grado .....	58.474	30.315	32.578	17.048	28.220	14.928	8.786	4.463
2do. Grado .....	46.955	24.055	24.108	12.857	20.096	10.336	6.088	3.013
3er. Grado .....	44.209	22.578	22.022	11.537	17.438	8.980	5.537	2.805
4to. Grado .....	42.095	21.321	16.530	8.577	14.403	7.245	4.933	2.547
5to. Grado .....	39.957	19.955	13.649	6.798	12.165	6.147	4.341	2.145
6to. Grado .....	37.483	18.659	11.477	5.511	10.392	5.191	3.705	1.846
7mo. Grado .....	34.121	16.574	9.391	4.472	8.857	4.293	3.204	1.589
Edad Post-Escolar .....	9.623	6.446	11.181	8.073	10.011	6.426	3.490	2.070
Escuelas para Adultos .....	5.310	4.098	5.732	4.624	3.570	2.205	1.789	1.237
1er. Nivel .....	1.283	1.000	2.039	1.686	1.066	650	647	456
2do. Nivel .....	1.438	1.101	2.085	1.611	1.169	730	507	373
3er. Nivel .....	2.589	1.997	1.608	1.327	1.335	825	635	408
Centros Educativos .....	4.313	2.348	5.449	3.449	6.441	4.221	1.701	833
1er. Nivel .....	799	407	851	500	2.003	1.248	439	207
2do. Nivel .....	1.390	773	1.908	1.202	2.306	1.570	465	197
3er. Nivel .....	2.124	1.168	2.690	1.747	2.132	1.403	797	429
Especial .....	1.204	698	250	172	216	116	234	112
Escuelas Diferenciales								
Preparatorio .....	519	277	108	57	99	50	54	26
1er. Grado .....	257	152	44	39	57	32	77	42
2do. Grado .....	156	97	31	26	23	14	30	14
3er. Grado .....	126	83	28	22	18	6	21	9
4to. Grado .....	96	57	16	14	11	9	22	6
5to. Grado .....	25	17	10	7	3	2	21	14
6to. Grado .....	16	12	11	5	3	2	5	1
7mo. Grado .....	9	3	2	2	2	1	4	-
EDUCACION MEDIA .....	124.046	60.167	29.360	12.647	24.827	11.302	9.436	4.740
Preparatorio .....	619	266	351	151	268	131	-	-
1er. Año .....	35.013	16.918	9.450	3.831	8.166	3.741	3.243	1.655
2do. Año .....	27.733	13.256	6.693	2.814	5.901	2.722	2.302	1.161
3er. Año .....	22.436	10.836	5.247	2.216	4.414	1.937	1.583	759
4to. Año .....	18.985	9.227	4.143	1.874	3.231	1.456	1.262	614
5to. Año .....	15.207	6.926	2.930	1.376	2.609	1.146	896	413
6to. Año .....	3.572	2.407	516	364	224	166	129	117
7mo. Año .....	444	327	30	21	14	3	21	21
8vo. Año .....	12	1	-	-	-	-	-	-
9no. Año .....	15	2	-	-	-	-	-	-
10mo. Año .....	10	1	-	-	-	-	-	-
EDUCACION SUPERIOR .....	62.712	32.132	16.346	8.130	7.171	3.816	2.614	1.373
Universitaria .....	56.545	31.496	14.604	7.911	6.195	3.698	2.486	1.368
Ciencias Médicas .....	14.569	6.957	4.393	2.150	-	-	-	-
Cs. Básicas y Tecnológicas ..	20.351	14.279	5.933	3.859	2.692	2.026	1.645	1.034
Ciencias Sociales .....	16.497	9.425	4.278	1.902	2.647	1.537	467	255
Humanidades .....	5.128	835	-	-	856	135	374	79
No Universitaria .....	6.167	636	1.742	219	976	118	128	5
Profesorados .....	5.908	586	1.729	219	959	115	128	5
Otras Especialid. Docentes ..	-	-	-	-	-	-	-	-
Especialidades no Docentes ..	259	50	13	-	-	-	-	-
Artística .....	-	-	-	-	17	3	-	-
EDUCACION PARASISTEMATICA .....	18.815	6.428	5.433	1.457	9.708	2.694	4.385	1.349
Cursos de Materias Prácticas ..	3.011	1.291	2.001	334	6.212	1.778	1.707	522
Materias de Bachillerato ...	-	-	-	-	-	-	-	-
Idiomas Extranjeros .....	27	2	-	-	-	-	253	112
Comercial .....	1.224	600	463	152	1.636	701	522	216
Técnica .....	1.018	243	1.477	182	4.349	949	843	139
Agropecuaria .....	161	129	61	-	-	-	-	-
Artística .....	506	278	-	-	144	120	89	55
Asistencial .....	75	39	-	-	83	8	-	-
Sociología, Cs. Humanas y	-	-	-	-	-	-	-	-
Cs. de la Información .....	-	-	-	-	-	-	-	-
Otras .....	-	-	-	-	-	-	-	-
Academias Particulares Libres	15.804	5.137	3.432	1.123	3.496	916	2.678	827
Materias de Bachillerato ...	-	-	34	16	-	-	-	-
Idiomas Extranjeros .....	6.290	1.872	1.285	433	801	232	533	185
Comercial .....	3.960	1.488	1.237	521	1.489	521	1.584	506
Técnica .....	708	160	86	-	22	-	68	2
Agropecuaria .....	-	-	-	-	-	-	-	-
Artística .....	4.263	1.313	790	153	1.162	159	493	134
Asistencial .....	260	99	-	-	-	-	-	-
Sociología, Cs. Humanas y	-	-	-	-	-	-	-	-
Cs. de la Información .....	323	205	-	-	-	-	-	-
Otras .....	-	-	-	-	22	4	-	-



## ALUMNOS MATRICULADOS POR GRADO, AÑOS DE ESTUDIO, RAMA Y/O ESPECIALIDAD - Año 1976 (Continuación)

NIVEL EDUCATIVO	J U R I S D I C C I O N							
	Entre Ríos		Formosa		Jujuy		La Pampa	
	Total	Varones	Total	Varones	Total	Varones	Total	Varones
REPUBLICA ARGENTINA .....	218.027	107.850	83.817	42.059	110.816	54.292	43.933	21.450
EDUCACION PRE-PRIMARIA .....	8.956	4.455	4.323	2.125	7.399	3.727	3.228	1.600
Jardines Exclusivos .....	422	209	820	404	242	128	-	-
Jardines anexos .....	8.534	4.246	3.503	1.721	7.157	3.599	3.228	1.600
EDUCACION PRIMARIA .....	150.170	78.578	62.740	33.127	78.297	40.118	27.009	13.898
Edad Escolar .....	139.489	71.274	57.652	29.740	71.870	36.546	25.225	12.754
1er. Grado .....	30.423	16.251	14.052	7.374	16.148	8.218	4.945	2.572
2do. Grado .....	21.732	11.237	10.389	5.412	12.181	6.224	4.090	2.128
3er. Grado .....	20.863	10.718	9.416	4.839	11.487	5.851	3.809	1.916
4to. Grado .....	18.869	9.667	7.878	4.012	9.971	5.170	3.484	1.773
5to. Grado .....	17.525	8.772	6.230	3.200	8.614	4.327	3.279	1.634
6to. Grado .....	16.067	7.897	5.197	2.635	7.362	3.706	2.865	1.394
7mo. Grado .....	14.010	6.732	4.490	2.268	6.107	3.050	2.753	1.337
Edad Post-Escolar .....	9.831	6.772	5.038	3.355	6.140	3.444	1.535	1.001
Escuelas para Adultos .....	6.279	4.797	1.823	1.245	3.339	1.845	505	369
1er. Nivel .....	1.981	1.658	546	388	525	246	164	133
2do. Nivel .....	1.485	1.107	538	363	844	470	150	104
3er. Nivel .....	2.813	2.032	739	494	1.970	1.129	191	132
Centros Educativos .....	3.552	1.975	3.215	2.110	2.801	1.599	1.030	632
1er. Nivel .....	393	177	569	279	624	267	184	105
2do. Nivel .....	1.077	596	1.080	735	748	450	342	199
3er. Nivel .....	2.082	1.202	1.566	1.096	1.429	882	504	328
Especial .....	850	532	50	32	287	128	249	143
Escuelas Diferenciales								
Preparatorio .....	495	291	8	5	110	54	113	60
1er. Grado .....	168	112	7	7	73	37	61	35
2do. Grado .....	113	79	10	6	47	14	29	18
3er. Grado .....	43	29	9	5	20	6	37	27
4to. Grado .....	30	21	9	6	22	8	9	3
5to. Grado .....	-	-	7	3	9	5	-	-
6to. Grado .....	-	-	-	-	6	4	-	-
7mo. Grado .....	1	-	-	-	-	-	-	-
EDUCACION MEDIA .....	41.986	19.513	11.315	5.158	16.436	7.887	8.223	3.784
Preparatorio .....	500	210	-	-	-	-	106	55
1er. Año .....	12.506	5.626	3.793	1.740	5.438	2.615	2.376	1.061
2do. Año .....	9.635	4.440	2.819	1.273	3.957	1.904	1.828	839
3er. Año .....	7.612	3.554	2.131	976	3.054	1.427	1.529	691
4to. Año .....	6.084	2.810	1.386	617	2.048	944	1.214	554
5to. Año .....	4.876	2.210	1.079	466	1.697	782	1.017	463
6to. Año .....	579	493	105	86	160	147	136	120
7mo. Año .....	121	112	2	-	48	40	2	1
8vo. Año .....	67	58	-	-	34	28	9	-
9no. Año .....	6	-	-	-	-	-	6	-
10mo. Año .....	-	-	-	-	-	-	-	-
EDUCACION SUPERIOR .....	7.373	2.629	1.121	403	2.368	990	2.098	1.064
Universitaria .....	3.975	2.207	608	311	1.219	840	1.977	1.062
Ciencias Médicas .....	83	5	-	-	-	-	-	-
Cs. Básicas y Tecnológicas ..	1.974	1.518	357	190	760	552	800	543
Ciencias Sociales .....	1.423	650	115	54	459	288	752	477
Humanidades .....	495	34	136	67	-	-	425	42
No Universitaria .....	3.398	422	513	92	1.149	150	121	2
Profesorados .....	3.304	418	513	92	1.044	150	102	1
Otras Especialid. Docentes ..	-	-	-	-	-	-	-	-
Especialidades no Docentes ..	85	3	-	-	105	-	19	1
Artística .....	9	1	-	-	-	-	-	-
EDUCACION PARASISTEMATICA .....	9.542	2.675	4.318	1.246	6.316	1.570	3.375	1.104
Cursos de Materias Prácticas ..	3.787	1.069	2.699	786	3.720	818	1.301	409
Materias de Bachillerato ...	-	-	-	-	-	-	-	-
Idiomas Extranjeros .....	115	48	16	8	-	-	26	6
Comercial .....	667	161	748	401	425	70	443	180
Técnica .....	2.527	697	1.642	277	3.128	601	802	200
Agropecuaria .....	-	-	-	-	38	38	-	-
Artística .....	430	160	196	96	129	109	30	23
Asistencial .....	48	3	97	4	-	-	-	-
Sociología, Cs. Humanas y	-	-	-	-	-	-	-	-
Cs. de la Información .....	-	-	-	-	-	-	-	-
Otras .....	-	-	-	-	-	-	-	-
Academias Particulares Libres	5.755	1.606	1.619	460	2.596	752	2.074	695
Materias de Bachillerato ...	-	-	-	-	-	-	-	-
Idiomas Extranjeros .....	1.752	442	143	23	425	117	737	216
Comercial .....	1.574	511	1.117	423	1.533	503	489	206
Técnica .....	283	36	75	-	160	76	49	-
Agropecuaria .....	-	-	-	-	-	-	-	-
Artística .....	2.146	617	284	14	478	56	779	261
Asistencial .....	-	-	-	-	-	-	-	-
Sociología, Cs. Humanas y	-	-	-	-	-	-	-	-
Cs. de la Información .....	-	-	-	-	-	-	-	-
Otras .....	-	-	-	-	-	-	20	12



## ALUMNOS MATRICULADOS POR GRADO, AÑOS DE ESTUDIO, RAMA Y/O ESPECIALIDAD - AÑO 1976 (Continuación)

NIVEL EDUCATIVO	J U R I S D I C C I O N							
	La Rioja		Mendoza		Misiones		Neuquén	
	Total	Varones	Total	Varones	Total	Varones	Total	Varones
REPUBLICA ARGENTINA .....	46.791	22.867	265.887	130.945	155.698	79.021	57.173	28.428
EDUCACION PRE-PRIMARIA .....	2.613	1.303	15.887	7.904	5.586	2.765	3.789	1.870
Jardines Exclusivos .....	360	187	1.984	1.000	268	143	1.289	640
Jardines anexos .....	2.253	1.116	13.903	6.904	5.318	2.622	2.500	1.230
EDUCACION PRIMARIA .....	31.538	16.292	163.486	83.744	120.425	63.600	38.796	20.048
Edad Escolar .....	29.933	15.298	155.062	78.073	113.921	59.211	35.864	18.030
1er. Grado .....	6.564	3.426	30.111	15.249	29.234	15.413	8.330	4.311
2do. Grado .....	5.090	2.700	25.673	13.048	21.287	11.139	6.262	3.239
3er. Grado .....	4.506	2.316	23.921	12.106	19.386	10.147	6.217	3.140
4to. Grado .....	3.899	2.010	21.829	11.159	14.820	7.830	4.793	2.411
5to. Grado .....	3.694	1.826	19.466	9.890	11.772	5.976	4.091	2.005
6to. Grado .....	3.220	1.618	17.533	8.529	9.537	4.812	3.419	1.640
7mo. Grado .....	2.960	1.402	16.529	8.092	7.885	3.894	2.752	1.284
Edad Post-Escolar .....	1.551	962	6.560	4.550	6.270	4.251	2.672	1.865
Escuelas para Adultos .....	401	290	2.965	2.295	3.455	2.319	1.747	1.331
1er. Nivel .....	205	168	633	522	980	662	577	476
2do. Nivel .....	56	34	797	635	1.017	699	619	461
3er. Nivel .....	140	88	1.535	1.138	1.458	958	551	394
Centros Educativos .....	1.150	672	3.595	2.255	2.815	1.932	925	534
1er. Nivel .....	83	55	633	402	460	295	220	137
2do. Nivel .....	263	164	1.036	626	1.015	688	257	145
3er. Nivel .....	804	453	1.926	1.227	1.340	949	448	252
Especial .....	54	32	1.864	1.121	234	138	260	153
Escuelas Diferenciales								
Preparatorio .....	29	17	390	219	87	49	79	56
1er. Grado .....	11	7	530	315	51	32	76	43
2do. Grado .....	5	1	243	144	26	14	38	24
3er. Grado .....	9	7	225	144	37	22	35	16
4to. Grado .....	-	-	151	91	12	9	26	10
5to. Grado .....	-	-	137	79	8	7	5	4
6to. Grado .....	-	-	99	67	9	4	1	-
7mo. Grado .....	-	-	89	62	4	1	-	-
EDUCACION MEDIA .....	8.674	3.873	55.679	26.259	20.438	9.314	8.398	4.212
Preparatorio .....	-	-	998	377	123	48	209	94
1er. Año .....	2.795	1.202	16.477	7.409	6.511	3.088	2.953	1.496
2do. Año .....	2.193	1.032	12.286	5.875	4.994	2.264	1.949	985
3er. Año .....	1.569	737	9.553	4.624	3.672	1.593	1.482	702
4to. Año .....	1.156	510	7.815	3.629	2.802	1.242	935	435
5to. Año .....	935	368	6.669	3.120	2.158	951	752	382
6to. Año .....	26	24	1.721	1.070	163	125	106	106
7mo. Año .....	-	-	137	132	15	3	12	12
8vo. Año .....	-	-	23	23	-	-	-	-
9mo. Año .....	-	-	-	-	-	-	-	-
10mo. Año .....	-	-	-	-	-	-	-	-
EDUCACION SUPERIOR .....	1.495	566	18.523	9.085	3.603	1.261	2.215	1.225
Universitaria .....	1.062	503	16.463	8.772	2.455	1.096	2.083	1.212
Ciencias Médicas .....	223	37	2.649	1.160	36	4	-	-
Cs. Básicas y Tecnológicas ..	307	233	5.693	4.218	1.400	778	1.088	807
Ciencias Sociales .....	420	215	4.656	2.976	805	271	772	358
Humanidades .....	112	18	3.465	418	214	43	223	47
No Universitaria .....	433	63	2.060	313	1.148	165	132	13
Profesorados .....	433	63	1.751	237	1.040	137	132	13
Otras Especialid. Docentes ..	-	-	-	-	-	-	-	-
Especialidades no Docentes ..	-	-	309	76	55	19	-	-
Artística .....	-	-	-	-	53	9	-	-
EDUCACION PARASISTEMATICA .....	2.471	833	12.312	3.953	5.646	2.081	3.975	1.073
Cursos de Materias Prácticas ..	1.211	436	4.055	1.207	4.270	1.627	2.938	739
Materias de Bachillerato .....	-	-	-	-	-	-	-	-
Idiomas Extranjeros .....	-	-	1.141	265	42	20	52	22
Comercial .....	141	55	-	-	682	292	556	217
Técnica .....	973	358	1.839	538	3.209	1.151	2.037	394
Agropecuaria .....	16	16	-	-	41	24	-	-
Artística .....	39	7	1.075	404	228	96	293	106
Asistencial .....	42	-	-	-	-	-	-	-
Sociología, Cs. Humanas y	-	-	-	-	-	-	-	-
Cs. de la Información .....	-	-	-	-	21	21	-	-
Otras .....	-	-	-	-	47	23	-	-
Academias Particulares Libres	1.260	397	8.257	2.746	1.376	454	1.037	334
Materias de Bachillerato .....	-	-	-	-	-	-	-	-
Idiomas Extranjeros .....	450	172	3.403	1.302	561	187	442	160
Comercial .....	531	184	2.323	810	478	194	450	153
Técnica .....	77	-	1.266	439	59	6	12	-
Agropecuaria .....	-	-	-	-	-	-	-	-
Artística .....	202	41	1.252	195	278	67	133	21
Asistencial .....	-	-	-	-	-	-	-	-
Sociología, Cs. Humanas y	-	-	-	-	-	-	-	-
Cs. de la Información .....	-	-	-	-	-	-	-	-
Otras .....	-	-	13	-	-	-	-	-



## ALUMNOS MATRICULADOS POR GRADO, AÑOS DE ESTUDIO, RAMA Y/O ESPECIALIDAD - Año 1976 (Continuación)

NIVEL EDUCATIVO	J U R I S D I C C I O N							
	Río Negro		Salta		San Juan		San Luis	
	Total	Varones	Total	Varones	Total	Varones	Total	Varones
REPUBLICA ARGENTINA .....	79.925	39.684	184.254	88.697	128.344	63.200	54.065	25.971
EDUCACION PRE-PRIMARIA .....	2.628	1.307	11.053	5.492	7.170	3.480	3.702	1.826
Jardines Exclusivos .....	256	139	-	-	-	-	770	397
Jardines anexos .....	2.372	1.168	11.053	5.492	7.170	3.480	2.932	1.429
EDUCACION PRIMARIA .....	59.740	30.800	121.919	62.879	78.985	40.959	34.165	17.783
Edad Escolar .....	56.108	28.636	112.622	57.366	72.408	36.561	31.625	16.176
1er. Grado .....	13.253	6.886	25.928	13.587	15.198	7.888	6.358	3.287
2do. Grado .....	9.703	5.041	19.225	9.988	11.512	5.756	5.029	2.687
3er. Grado .....	8.710	4.465	18.014	9.132	11.071	5.514	5.335	2.817
4to. Grado .....	7.538	3.846	15.270	7.753	9.901	5.018	4.300	2.189
5to. Grado .....	6.504	3.317	13.220	6.658	8.957	4.555	3.848	1.923
6to. Grado .....	5.786	2.861	11.218	5.519	8.333	4.229	3.464	1.711
7mo. Grado .....	4.614	2.220	9.747	4.729	7.436	3.601	3.291	1.562
Edad Post-Escolar .....	3.214	1.928	8.666	5.163	6.203	4.189	2.059	1.339
Escuelas para Adultos .....	1.634	1.095	5.143	3.156	1.994	1.606	935	655
1er. Nivel .....	493	330	938	585	305	250	312	246
2do. Nivel .....	454	306	987	594	474	376	267	192
3er. Nivel .....	687	459	3.218	1.977	1.215	980	356	217
Centros Educativos .....	1.580	833	3.523	2.007	4.209	2.583	1.124	684
1er. Nivel .....	366	162	517	257	592	354	114	78
2do. Nivel .....	439	228	997	570	1.577	944	269	178
3er. Nivel .....	775	443	2.009	1.180	2.040	1.285	741	428
Especial .....	418	236	631	350	374	209	481	268
Escuelas Diferenciales								
Preparatorio .....	200	110	149	80	173	99	108	62
1er. Grado .....	80	48	130	73	71	43	139	73
2do. Grado .....	57	33	71	40	58	27	87	60
3er. Grado .....	46	28	79	45	35	20	91	47
4to. Grado .....	32	17	58	26	18	10	15	6
5to. Grado .....	1	-	122	84	7	4	22	9
6to. Grado .....	2	-	8	1	9	5	9	4
7mo. Grado .....	-	-	14	1	3	1	10	7
EDUCACION MEDIA .....	12.288	5.887	36.770	14.644	24.137	11.328	11.044	4.737
Preparatorio .....	-	-	566	241	235	95	-	-
1er. Año .....	4.316	2.084	14.445	5.293	8.149	3.739	3.676	1.457
2do. Año .....	2.937	1.464	8.308	3.244	5.725	2.683	2.752	1.135
3er. Año .....	2.030	888	5.520	2.299	4.410	1.932	1.926	870
4to. Año .....	1.609	766	4.116	1.748	2.528	1.151	1.382	646
5to. Año .....	1.216	568	3.123	1.374	2.275	1.097	1.169	524
6to. Año .....	172	109	553	350	730	556	129	105
7mo. Año .....	8	8	99	72	74	64	5	-
8vo. Año .....	-	-	21	15	11	11	3	-
9no. Año .....	-	-	14	7	-	-	2	-
10mo. Año .....	-	-	5	1	-	-	-	-
EDUCACION SUPERIOR .....	1.294	428	6.853	3.133	7.371	3.521	3.048	1.127
Universitaria .....	1.055	367	5.963	3.107	7.195	3.508	2.815	1.098
Ciencias Médicas .....	-	-	259	15	23	1	83	11
Cs. Básicas y Tecnológicas ..	462	290	2.457	1.793	3.362	2.376	1.909	926
Ciencias Sociales .....	143	45	2.014	1.017	2.422	1.053	201	76
Humanidades .....	450	32	1.233	282	1.388	78	622	85
No Universitaria .....	239	61	890	26	176	13	233	29
Profesores .....	239	61	762	21	176	13	224	29
Otras Especialid. Docentes ..	-	-	-	-	-	-	-	-
Especialidades no Docentes ..	-	-	128	5	-	-	9	-
Artística .....	-	-	-	-	-	-	-	-
EDUCACION PARASISTEMATICA .....	3.975	1.262	7.659	2.549	10.681	3.912	2.106	498
Cursos de Materias Prácticas ..	2.540	839	2.588	829	6.741	2.565	786	111
Materias de Bachillerato ...	-	-	-	-	-	-	-	-
Idiomas Extranjeros .....	106	43	17	5	1.414	588	63	34
Comercial .....	845	382	179	28	198	91	34	8
Técnica .....	1.439	349	2.190	711	4.492	1.572	646	41
Agropecuaria .....	-	-	-	-	14	2	21	11
Artística .....	150	65	202	85	177	83	22	17
Asistencial .....	-	-	-	-	324	176	-	-
Sociología, Cs. Humanas y	-	-	-	-	-	-	-	-
Cs. de la Información .....	-	-	-	-	68	6	-	-
Otras .....	-	-	-	-	54	47	-	-
Academias Particulares Libres	1.435	423	5.071	1.720	3.940	1.347	1.320	387
Materias de Bachillerato ...	-	-	-	-	-	-	-	-
Idiomas Extranjeros .....	486	147	2.329	956	1.650	664	497	192
Comercial .....	605	177	2.016	587	1.494	634	320	111
Técnica .....	36	-	37	-	134	-	14	-
Agropecuaria .....	-	-	-	-	-	-	-	-
Artística .....	308	99	689	177	662	49	489	84
Asistencial .....	-	-	-	-	-	-	-	-
Sociología, Cs. Humanas y	-	-	-	-	-	-	-	-
Cs. de la Información .....	-	-	-	-	-	-	-	-
Otras .....	-	-	-	-	-	-	-	-



## ALUMNOS MATRICULADOS POR GRADO, AÑOS DE ESTUDIO, RAMA Y/O ESPECIALIDAD - Año 1976 (Conclusión)

NIVEL EDUCATIVO	J U R I S D I C C I O N									
	Santa Cruz		Santa Fe		Sgo.del Estero		Tierra del Fuego		Tucumán	
	Total	Varones	Total	Varones	Total	Varones	Total	Varones	Total	Varones
<b>REPUBLICA ARGENTINA</b> .....	25.963	12.961	528.676	261.102	156.614	78.647	4.780	2.425	256.987	125.771
<b>EDUCACION PRE-PRIMARIA</b> .....	2.102	1.049	29.178	14.265	8.233	3.956	502	232	12.938	6.325
Jardines Exclusivos .....	1.056	563	3.627	1.887	1.850	970	152	75	563	281
Jardines anexos .....	1.046	486	25.551	12.378	6.383	2.986	350	157	12.375	6.044
<b>EDUCACION PRIMARIA</b> .....	16.699	8.659	299.707	154.501	116.981	61.674	3.023	1.633	159.800	82.720
Edad Escolar .....	15.125	7.640	288.008	146.813	112.185	58.803	2.618	1.281	152.339	77.712
1er. Grado .....	2.936	1.504	51.701	26.978	28.313	15.034	538	289	29.989	15.743
2do. Grado .....	2.532	1.276	47.419	24.363	20.270	10.829	382	185	25.783	13.435
3er. Grado .....	2.416	1.227	42.855	21.967	17.658	9.343	389	188	25.103	12.923
4to. Grado .....	2.142	1.101	40.032	20.466	14.891	7.745	371	185	21.130	10.748
5to. Grado .....	1.897	941	38.153	19.277	12.132	6.278	354	173	18.662	9.386
6to. Grado .....	1.742	886	35.273	17.622	10.390	5.279	305	140	16.930	8.378
7mo. Grado .....	1.460	705	32.575	16.140	8.531	4.295	279	121	14.742	7.099
Edad Post-Escolar .....	1.430	933	10.213	6.911	4.564	2.748	405	352	6.725	4.569
Escuelas para Adultos .....	634	456	5.350	3.909	1.146	700	277	277	2.576	1.776
1er. Nivel .....	156	128	1.526	1.131	351	233	116	116	635	534
2do. Nivel .....	158	131	1.713	1.307	366	212	97	97	618	424
3er. Nivel .....	320	197	2.111	1.471	429	255	64	64	1.323	818
Centros Educativos .....	796	477	4.863	3.002	3.418	2.048	128	75	4.149	2.793
1er. Nivel .....	129	79	749	432	438	264	26	14	592	386
2do. Nivel .....	232	140	1.421	893	1.216	722	47	26	1.116	752
3er. Nivel .....	435	258	2.693	1.677	1.764	1.062	55	35	2.441	1.655
Especial .....	144	86	1.486	777	232	123	-	-	736	439
Escuelas Diferenciales										
Preparatorio .....	6	3	491	295	106	59	-	-	432	264
1er. Grado .....	17	11	397	222	68	33	-	-	137	82
2do. Grado .....	25	20	280	147	15	6	-	-	47	29
3er. Grado .....	33	17	140	57	17	7	-	-	26	18
4to. Grado .....	18	14	72	23	13	11	-	-	28	18
5to. Grado .....	18	7	41	13	9	4	-	-	20	6
6to. Grado .....	16	10	48	16	2	1	-	-	18	8
7mo. Grado .....	11	4	17	4	2	2	-	-	28	14
<b>EDUCACION MEDIA</b> .....	4.877	2.429	118.337	52.722	19.100	8.282	718	389	43.431	21.027
Preparatorio .....	121	39	125	18	334	86	-	-	645	208
1er. Año .....	1.683	867	38.520	15.205	5.715	2.364	288	162	12.556	6.323
2do. Año .....	1.139	538	25.862	11.464	4.295	1.920	151	87	9.924	4.660
3er. Año .....	835	419	20.837	9.329	3.561	1.521	133	65	7.826	3.641
4to. Año .....	573	269	16.699	8.172	2.812	1.168	100	55	6.503	3.099
5to. Año .....	425	208	13.331	6.104	1.912	878	46	20	4.966	2.276
6to. Año .....	92	83	2.306	1.900	414	311	-	-	881	712
7mo. Año .....	9	6	561	490	38	18	-	-	65	50
8vo. Año .....	-	-	92	40	17	16	-	-	60	57
9no. Año .....	-	-	4	-	2	-	-	-	3	-
10mo. Año .....	-	-	-	-	-	-	-	-	2	1
<b>EDUCACION SUPERIOR</b> .....	462	233	56.560	29.693	4.007	1.688	-	-	24.570	12.563
Universitaria .....	368	233	50.114	28.752	2.553	1.481	-	-	22.717	12.392
Ciencias Médicas .....	-	-	7.739	4.197	-	-	-	-	4.210	2.149
Cs. Básicas y Tecnológicas ...	200	155	18.629	12.855	1.331	959	-	-	8.335	5.455
Ciencias Sociales .....	66	43	19.376	10.553	1.140	512	-	-	7.426	4.285
Humanidades .....	102	35	4.370	1.147	82	10	-	-	2.746	503
No Universitaria .....	94	-	6.446	941	1.454	207	-	-	1.853	171
Profesorados .....	94	-	5.599	692	1.348	203	-	-	1.561	148
Otras Especialid. Docentes ..	-	-	124	16	-	-	-	-	-	-
Especialidades no Docentes ..	-	-	686	228	92	2	-	-	239	23
Artística .....	-	-	37	5	14	2	-	-	53	-
<b>EDUCACION PARASISTEMATICA</b> .....	1.823	591	24.894	9.921	8.293	3.047	537	171	16.248	3.136
Cursos de Materias Prácticas ..	971	274	2.889	1.820	4.335	1.648	430	131	14.425	2.585
Materias de Bachillerato ....	-	-	-	-	-	-	-	-	27	14
Idiomas Extranjeros .....	69	17	133	47	46	14	31	12	169	77
Comercial .....	420	157	180	51	901	354	63	21	1.338	665
Técnica .....	373	40	1.980	1.354	2.981	1.190	256	75	12.049	1.462
Agropecuaria .....	-	-	32	31	-	-	-	-	68	21
Artística .....	94	60	564	337	161	56	80	23	656	286
Asistencial .....	15	-	-	-	246	34	-	-	118	60
Sociología, Cs. Humanas y	-	-	-	-	-	-	-	-	-	-
Cs. de la Información .....	-	-	-	-	-	-	-	-	-	-
Otras .....	-	-	-	-	-	-	-	-	-	-
<b>Academias Particulares Libres</b>	852	317	22.005	8.101	3.958	1.399	107	40	1.823	551
Materias de Bachillerato ....	-	-	27	14	-	-	-	-	-	-
Idiomas Extranjeros .....	491	176	9.038	3.225	2.042	801	95	35	535	188
Comercial .....	346	137	6.882	2.459	992	357	12	5	915	302
Técnica .....	-	-	1.067	719	618	82	-	-	-	-
Agropecuaria .....	-	-	-	-	-	-	-	-	-	-
Artística .....	15	4	4.911	1.614	120	21	-	-	313	21
Asistencial .....	-	-	-	-	12	1	-	-	-	-
Sociología, Cs. Humanas y	-	-	-	-	-	-	-	-	-	-
Cs. de la Información .....	-	-	80	70	-	-	-	-	60	40
Otras .....	-	-	-	-	174	137	-	-	-	-



NIVEL EDUCATIVO	TOTAL	DEPENDENCIA							
		NACIONAL		PROVINCIAL		MUNICIPAL		PRIVADA	
		TOTAL	%	TOTAL	%	TOTAL	%	TOTAL	%
REPUBLICA ARGENTINA .....	6.540.740	2.311.330	35,3	2.665.063	40,8	34.022	0,5	1.530.325	23,4
EDUCACION PRE-PRIMARIA .....	402.702	99.492	24,7	178.049	44,2	7.721	2,0	117.440	29,1
Jardines Exclusivos .....	149.163	3.643	2,4	122.067	81,8	7.083	4,8	16.370	11,0
Jardines anexos .....	253.539	95.849	37,8	55.982	22,1	638	0,2	101.070	39,9
EDUCACION PRIMARIA .....	3.832.360	1.064.474	27,8	2.132.806	55,6	5.945	0,2	629.135	16,4
<u>Edad Escolar</u> .....	3.601.243	958.809	26,6	2.013.420	56,0	5.502	0,1	623.512	17,3
Escuelas de Jornada Simple .....	3.319.414	740.405	22,3	1.989.366	59,9	2.621	0,1	587.022	17,7
Escuelas de Jornada Completa .....	154.993	116.088	74,9	2.151	1,4	2.881	1,9	33.873	21,8
Departamentos de Aplicación .....	83.707	68.006	81,3	15.251	18,2	-	-	450	0,5
Escuelas Hogares .....	13.551	8.270	61,0	3.179	23,5	-	-	2.102	15,5
Escuelas Albergue .....	12.822	9.840	76,7	2.917	22,8	-	-	65	0,5
Escuelas en Hospitales .....	1.583	1.083	68,4	500	31,6	-	-	-	-
Escuelas de Frontera (Jornada Completa) .....	14.895	14.895	100,0	-	-	-	-	-	-
Escuelas Domiciliarias .....	278	222	79,9	56	20,1	-	-	-	-
<u>Edad Post-Escolar</u> .....	199.735	100.759	50,4	96.068	48,1	305	0,2	2.603	1,3
<u>Escuelas para Admitos de nivel primario</u> .....	99.158	32.057	32,3	64.193	64,8	305	0,3	2.603	2,6
Escuelas para Adultos .....	81.527	17.375	21,3	61.244	75,1	305	0,4	2.603	3,2
Escuelas en Hospitales .....	1.352	1.206	89,2	146	10,8	-	-	-	-
Escuelas anexas a Unidades de las Fuerzas Armadas .....	12.558	12.558	100,0	-	-	-	-	-	-
Escuelas anexas a Unidades de la Policía Federal .....	114	114	100,0	-	-	-	-	-	-
Escuelas anexas a Unidades Penitenciarias .....	3.607	804	22,3	2.803	77,7	-	-	-	-
<u>Centros Educativos de nivel primario</u> .....	100.577	68.702	68,3	31.875	31,7	-	-	-	-
Centros Educativos .....	94.146	62.271	66,1	31.875	33,9	-	-	-	-
Centros Educativos Comunitarios .....	3.259	3.259	100,0	-	-	-	-	-	-
Centros Educativos de Promoción Profes. Popular .....	466	466	100,0	-	-	-	-	-	-
Centros Educativos para Aborígenes .....	2.480	2.480	100,0	-	-	-	-	-	-
Centros Educativos Comunitarios para Aborígenes .....	226	226	100,0	-	-	-	-	-	-
<u>Especial</u> .....	31.382	4.906	15,7	23.318	74,3	138	0,4	3.020	9,6
<u>Escuelas Diferenciales</u>									
Discapacitados Físicos .....	4.679	644	13,8	3.005	64,2	138	3,0	892	19,0
Parálisis .....	1.581	46	2,9	1.251	79,1	47	3,0	237	15,0
No Videntes .....	607	190	31,3	388	63,9	-	-	29	4,8
Sordomudos .....	2.491	408	16,4	1.366	54,8	91	3,7	626	25,1
Discapacitados Mentales .....	22.884	2.695	11,8	18.281	79,9	-	-	1.908	8,3
Oligofrénicos .....	22.747	2.671	11,7	18.175	79,9	-	-	1.901	8,4
Psicóticos .....	137	24	17,5	106	77,4	-	-	7	5,1
Discapacitados Sociales .....	3.819	1.567	41,0	2.032	53,2	-	-	220	5,8
Reeducación .....	3.819	1.567	41,0	2.032	53,2	-	-	220	5,8
EDUCACION MEDIA .....	1.283.056	583.353	45,5	298.827	23,3	10.828	0,8	390.048	30,4
Ciclo Básico-Bachilleratos .....	445.397	195.556	43,9	47.728	10,7	-	-	202.113	45,4
Comercial .....	427.824	176.579	41,3	101.612	23,7	-	-	149.633	35,0
Técnica .....	352.479	195.939	55,6	123.378	35,0	3.332	0,9	29.830	8,5
Agropecuaria .....	19.020	5.150	27,1	8.367	44,0	198	1,0	5.305	27,9
Artística .....	28.872	8.267	28,6	14.057	48,7	5.892	20,4	656	2,3
Asistencial .....	4.985	593	11,9	1.765	35,4	455	9,1	2.172	43,6
Varias .....	4.479	1.269	28,3	1.920	42,9	951	21,2	339	7,6
EDUCACION SUPERIOR .....	600.768	498.508	83,0	23.311	3,9	1.426	0,2	77.523	12,9
<u>Universitaria</u> .....	532.525	471.515	88,5	2.097	0,4	-	-	58.913	11,1
Ciencias Médicas .....	75.390	73.742	97,8	223	0,3	-	-	1.425	1,9
Ciencias Básicas y Tecnológicas .....	202.857	188.982	93,2	694	0,3	-	-	13.181	6,5
Ciencias Sociales .....	198.989	164.436	82,6	420	0,2	-	-	34.133	17,2
Humanidades .....	55.289	44.355	80,2	760	1,4	-	-	10.174	18,4
<u>No Universitaria</u> .....	68.243	26.993	39,5	21.214	31,1	1.426	2,1	18.610	27,3
Profesorados .....	57.629	23.795	41,3	17.720	30,7	99	0,2	16.015	27,8
Otras Especialidades Docentes .....	625	219	35,0	370	59,2	-	-	36	5,8
Especialidades no Docentes .....	7.484	1.496	20,0	2.817	37,7	893	11,9	2.278	30,4
Artística .....	2.505	1.483	59,2	307	12,3	434	17,3	281	11,2
EDUCACION PARASISTEMATICA .....	421.854	65.503	15,5	32.070	7,6	8.102	1,9	316.179	75,0
<u>Cursos de Materias Prácticas</u> .....	126.724	65.503	51,7	32.070	25,3	8.102	6,4	21.049	16,6
<u>Academias Particulares Libres</u> .....	295.130	-	-	-	-	-	-	295.130	100,0



## ALUMNOS MATRICULADOS POR SEXO - AÑO 1976

NIVEL EDUCATIVO	TOTAL	Varones	Mujeres	CIFRAS RELATIVAS	
				Varones	Mujeres
<u>REPUBLICA ARGENTINA</u> .....	6.540.740	3.259.891	3.280.849	49,8	50,2
EDUCACION PRE-PRIMARIA .....	402.702	199.687	203.015	49,6	50,4
Jardines Exclusivos .....	149.163	76.060	73.103	51,0	49,0
Jardines anexos .....	253.539	123.627	129.912	48,8	51,2
EDUCACION PRIMARIA .....	3.832.360	1.979.658	1.852.702	51,7	48,3
<u>Edad Escolar</u> .....	3.601.243	1.831.401	1.769.842	50,9	49,1
Escuelas de Jornada Simple .....	3.319.414	1.685.965	1.633.449	50,8	49,2
Escuelas de Jornada Completa .....	154.993	85.639	69.354	55,3	44,7
Departamentos de Aplicación .....	83.707	37.255	46.452	44,5	55,6
Escuelas Hogares .....	13.551	6.928	6.623	51,1	48,9
Escuelas Albergue .....	12.822	6.896	5.926	53,8	46,2
Escuelas en Hospitales .....	1.583	737	846	46,6	53,4
Escuelas de Frontera (Jornada Completa) .....	14.895	7.835	7.060	52,6	47,4
Escuelas Domiciliarias .....	278	146	132	52,5	47,5
<u>Edad Post-Escolar</u> .....	199.735	129.746	69.989	65,0	35,0
<u>Escuelas para Adultos de nivel primario</u> .....	99.158	68.034	31.124	68,6	31,4
Escuelas para Adultos .....	81.527	51.592	29.935	63,3	36,7
Escuelas en Hospitales .....	1.352	588	764	43,5	56,5
Escuelas anexas a Unidades de las Fuerzas Armadas .....	12.558	12.558	-	100,0	-
Escuelas anexas a Unidades de la Policía Federal .....	114	114	-	100,0	-
Escuelas anexas a Unidades Penitenciarias .....	3.607	3.182	425	88,2	11,8
<u>Centros Educativos de nivel primario</u> .....	100.577	61.712	38.865	61,4	38,6
Centros Educativos .....	94.146	57.899	36.247	61,5	38,5
Centros Educativos Comunitarios .....	3.259	1.915	1.344	58,8	41,2
Centros Educativos de Promoción Profes. Popular .....	466	292	174	62,7	37,3
Centros Educativos para Aborígenes .....	2.480	1.492	988	60,2	39,8
Centros Educativos Comunitarios para Aborígenes .....	226	114	112	50,4	49,6
<u>Especial</u> .....	31.382	18.511	12.871	59,0	41,0
<u>Escuelas Diferenciales</u>					
Discapacitados Físicos .....	4.679	2.629	2.050	56,2	43,8
Parálisis .....	1.581	941	640	59,5	40,5
No Videntes .....	607	339	268	55,8	44,2
Sordomudos .....	2.491	1.349	1.142	54,2	45,8
Discapacitados Mentales .....	22.884	13.662	9.222	59,7	40,3
Oligofrénicos .....	22.747	13.560	9.187	59,6	40,4
Psicóticos .....	137	102	35	74,5	25,5
Discapacitados Sociales .....	3.819	2.220	1.599	58,1	41,9
Reeducación .....	3.819	2.220	1.599	58,1	41,9
EDUCACION MEDIA .....	1.283.056	609.692	673.364	47,5	52,5
Ciclo Básico-Bachilleratos .....	445.397	170.753	274.644	38,3	61,7
Comercial .....	427.824	170.140	257.684	39,8	60,2
Técnica .....	352.479	241.462	111.017	68,5	31,5
Agropecuaria .....	19.020	14.854	4.166	78,1	21,9
Artística .....	28.872	9.209	19.663	31,9	68,1
Asistencial .....	4.985	815	4.170	16,3	83,7
Varias .....	4.479	2.459	2.020	54,9	45,1
EDUCACION SUPERIOR .....	600.768	313.882	286.886	52,2	47,8
<u>Universitaria</u> .....	532.525	304.319	228.206	57,1	42,9
Ciencias Médicas .....	75.390	37.613	37.777	49,9	50,1
Ciencias Básicas y Tecnológicas .....	202.857	138.700	64.157	68,4	31,6
Ciencias Sociales .....	198.989	115.332	83.657	58,0	42,0
Humanidades .....	55.289	12.674	42.615	22,9	77,1
<u>No Universitaria</u> .....	68.243	9.563	58.680	14,0	86,0
Profesorados .....	57.629	6.272	51.357	10,9	89,1
Otras Especialidades Docentes .....	625	20	605	3,2	96,8
Especialidades no Docentes .....	7.484	2.660	4.824	35,5	64,5
Artística .....	2.505	611	1.894	24,4	75,6
EDUCACION PARASISTEMATICA .....	421.854	156.972	264.882	37,2	62,8
<u>Cursos de Materias Prácticas</u> .....	126.724	40.670	86.054	32,1	67,9
<u>Academias Particulares Libres</u> .....	295.130	116.302	178.828	39,4	60,6



## DOCENTES POR SEXO (x) - Año 1976

NIVEL EDUCATIVO	TOTAL	Varones	Mujeres	CIFRAS RELATIVAS	
				Varones	Mujeres
REPUBLICA ARGENTINA .....	462.467	109.604	352.863	23,7	76,3
EDUCACION PRE-PRIMARIA .....	20.632	41	20.591	0,2	99,8
Jardines Exclusivos .....	9.493	7	9.486	0,07	99,9
Jardines anexos .....	11.139	34	11.105	0,3	99,7
EDUCACION PRIMARIA .....	219.875	18.485	201.390	8,4	91,6
<u>Edad Escolar</u> .....	199.256	14.880	184.376	7,5	92,5
Escuelas de Jornada Simple .....	178.830	12.082	166.748	6,8	93,2
Escuelas de Jornada Completa .....	12.014	1.806	10.208	15,0	85,0
Departamentos de Aplicación .....	4.912	388	4.524	7,9	92,1
Escuelas Hogares .....	1.442	184	1.258	12,8	87,2
Escuelas Albergue .....	839	189	650	22,5	77,5
Escuelas en Hospitales .....	252	9	243	3,6	96,4
Escuelas de Frontera (Jornada Completa) .....	888	213	675	24,0	76,0
Escuelas Domiciliarias .....	79	9	70	11,4	88,6
<u>Edad Post-Escolar</u> .....	12.163	3.063	9.100	25,2	74,8
Escuelas para Adultos de nivel primario .....	7.344	2.314	5.030	31,5	68,5
Escuelas para Adultos .....	6.171	1.439	4.732	23,3	76,7
Escuelas en Hospitales .....	224	23	201	10,3	89,7
Escuelas anexas a Unidades de las Fuerzas Armadas .....	634	613	21	96,7	3,3
Escuelas anexas a Unidades de la Policía Federal .....	15	15	-	100,0	-
Escuelas anexas a Unidades Penitenciarias .....	300	224	76	74,7	25,3
Centros Educativos de nivel primario .....	4.819	749	4.070	15,5	84,5
Centros Educativos .....	4.503	666	3.837	14,8	85,2
Centros Educativos Comunitarios .....	181	34	147	18,8	81,2
Centros Educativos de Promoción Profes. Popular .....	20	7	13	35,0	65,0
Centros Educativos para Aborígenes .....	104	38	66	36,5	63,5
Centros Educativos Comunitarios para Aborígenes .....	11	4	7	36,4	63,6
<u>Especial</u> .....	8.456	542	7.914	6,4	93,6
<u>Escuelas Diferenciales</u>					
Discapacitados Físicos .....	8.456	542	7.914	6,4	93,6
Parálisis .....					
No Videntes .....					
Sordomudos .....					
Discapacitados Mentales .....					
Oligofrénicos .....					
Psicóticos .....					
Discapacitados Sociales .....					
Reeducación .....					
EDUCACION MEDIA .....	168.732	63.924	104.808	37,9	62,1
Ciclo Básico-Bachilleratos .....	58.677	15.570	43.107	26,5	73,5
Comercial .....	52.682	16.899	35.783	32,1	67,9
Técnica .....	47.296	26.883	20.413	56,8	43,2
Agropecuaria .....	4.289	2.282	2.007	53,2	46,8
Artística .....	4.184	1.441	2.743	34,4	65,6
Asistencial .....	928	455	473	49,0	51,0
Varias .....	676	394	282	58,3	41,7
EDUCACION SUPERIOR .....	38.934	23.336	15.598	59,9	40,1
<u>Universitaria</u> .....	25.790	18.960	6.830	73,5	26,5
Ciencias Médicas .....	25.790	18.960	6.830	73,5	26,5
Ciencias Básicas y Tecnológicas .....					
Ciencias Sociales .....					
Humanidades .....					
<u>No Universitaria</u> .....	13.144	4.376	8.768	33,3	66,7
Profesorados .....	13.144	4.376	8.768	33,3	66,7
Otras Especialidades Docentes .....					
Especialidades no Docentes .....					
Artística .....					
EDUCACION PARASISTEMATICA .....	14.294	3.818	10.476	26,7	73,3
Cursos de Materias Prácticas .....	6.638	1.871	4.767	28,2	71,8
Academias Particulares Libres .....	7.656	1.947	5.709	25,4	74,6

(x) En Educación Media y Superior, los datos consignados corresponden exclusivamente a "Profesores".



## DOCENTES POR DEPENDENCIA (x) - AÑO 1976

NIVEL EDUCATIVO	TOTAL	DEPENDENCIA							
		NACIONAL		PROVINCIAL		MUNICIPAL		PRIVADA	
		TOTAL	%	TOTAL	%	TOTAL	%	TOTAL	%
<b>REPUBLICA ARGENTINA</b> .....	462.467	173.554	37,5	176.966	38,3	2.607	0,6	109.340	23,6
<b>EDUCACION PRE-PRIMARIA</b> .....	20.632	4.285	20,8	10.169	49,3	508	2,4	5.670	27,5
Jardines Exclusivos .....	9.493	269	2,8	7.843	82,6	446	4,7	935	9,9
Jardines anexos .....	11.139	4.016	36,1	2.326	20,9	62	0,6	4.735	42,4
<b>EDUCACION PRIMARIA</b> .....	219.875	66.525	30,3	121.514	55,3	587	0,3	31.249	14,1
<u>Edad Escolar</u> .....	199.256	59.776	30,0	108.633	54,5	531	0,3	30.316	15,2
Escuelas de Jornada Simple .....	178.830	43.630	24,4	106.850	59,7	128	0,1	28.222	15,8
Escuelas de Jornada Completa .....	12.014	9.431	78,5	205	1,7	403	3,4	1.975	16,4
Departamentos de Aplicación .....	4.912	3.853	78,4	1.039	21,2	-	-	20	0,4
Escuelas Hogares .....	1.442	1.051	72,9	297	20,6	-	-	94	6,5
Escuelas Albergue .....	839	656	78,2	178	21,2	-	-	5	0,6
Escuelas en Hospitales .....	252	199	79,0	53	21,0	-	-	-	-
Escuelas de Frontera (Jornada Completa) .....	888	888	100,0	-	-	-	-	-	-
Escuelas Domiciliarias .....	79	68	86,1	11	13,9	-	-	-	-
<u>Edad Post-Escolar</u> .....	12.163	5.249	43,2	6.735	55,4	25	0,2	154	1,2
Escuelas para Adultos de nivel primario .....	7.344	2.291	31,2	4.874	66,4	25	0,3	154	2,1
Escuelas para Adultos .....	6.171	1.362	22,1	4.630	75,0	25	0,4	154	2,5
Escuelas en Hospitales .....	224	196	87,5	28	12,5	-	-	-	-
Escuelas anexas a Unidades de las Fuerzas Armadas .....	634	634	100,0	-	-	-	-	-	-
Escuelas anexas a Unidades de la Policía Federal .....	15	15	100,0	-	-	-	-	-	-
Escuelas anexas a Unidades Penitenciarias .....	300	84	28,0	216	72,0	-	-	-	-
Centros Educativos de nivel primario .....	4.819	2.958	61,4	1.861	38,6	-	-	-	-
Centros Educativos .....	4.503	2.642	58,7	1.861	41,3	-	-	-	-
Centros Educativos Comunitarios .....	181	181	100,0	-	-	-	-	-	-
Centros Educativos de Promoción Profes. Popular .....	20	20	100,0	-	-	-	-	-	-
Centros Educativos para Aborígenes .....	104	104	100,0	-	-	-	-	-	-
Centros Educativos Comunitarios para Aborígenes .....	11	11	100,0	-	-	-	-	-	-
<u>Especial</u> .....	8.456	1.500	17,7	6.146	72,7	31	0,4	779	9,2
<u>Escuelas Diferenciales</u>									
Discapacitados Físicos .....	8.456	1.500	17,7	6.146	72,7	31	0,4	779	9,2
Parálisis .....									
No Videntes .....									
Sordomudos .....									
Discapacitados Mentales .....									
Oligofrénicos .....									
Psicóticos .....									
Discapacitados Sociales .....	8.456	1.500	17,7	6.146	72,7	31	0,4	779	9,2
Reeducación .....									
<b>EDUCACION MEDIA</b> .....	168.732	77.792	46,1	38.727	23,0	885	0,5	51.328	30,4
Ciclo Básico-Bachilleratos .....	58.677	25.305	43,1	7.291	12,4	-	-	26.081	44,5
Comercial .....	52.682	20.258	38,5	12.831	24,4	-	-	19.593	37,1
Técnica .....	47.296	28.905	61,1	14.290	30,2	280	0,6	3.821	8,1
Agropecuaria .....	4.289	1.073	25,0	2.093	48,8	16	0,4	1.107	25,8
Artística .....	4.184	1.885	45,1	1.757	42,0	431	10,3	111	2,6
Asistencial .....	928	113	12,2	232	25,0	37	4,0	546	58,8
Varias .....	676	253	37,4	233	34,5	121	17,9	69	10,2
<b>EDUCACION SUPERIOR</b> .....	38.934	22.118	56,8	4.290	11,0	248	0,6	12.278	31,6
<u>Universitaria</u> .....	25.790	17.352	67,3	301	1,2	-	-	8.137	31,5
Ciencias Médicas .....	25.790	17.352	67,3	301	1,2	-	-	8.137	31,5
Ciencias Básicas y Tecnológicas .....									
Ciencias Sociales .....									
Humanidades .....									
<u>No Universitaria</u> .....	13.144	4.766	36,3	3.989	30,3	248	1,9	4.141	31,5
Profesorados .....	13.144	4.766	36,3	3.989	30,3	248	1,9	4.141	31,5
Otras Especialidades Docentes .....									
Especialidades no Docentes .....									
Artística .....									
<b>EDUCACION PARASISTEMATICA</b> .....	14.294	2.834	19,8	2.266	15,9	379	2,7	8.815	61,6
Cursos de Materias Prácticas .....	6.638	2.834	42,7	2.266	34,1	379	5,7	1.159	17,5
Academias Particulares Libres .....	7.656	-	-	-	-	-	-	7.656	100,0

(x) En Educación Media y Superior, los datos consignados corresponden exclusivamente a "Profesores".



## DOCENTES POR JURISDICCION (x) - Año 1976

NIVEL EDUCATIVO	JURISDICCION							
	REPUBLICA ARGENTINA		Capital Federal		Buenos Aires		Catamarca	
	TOTAL	VARONES	Total	Varones	Total	Varones	Total	Varones
REPUBLICA ARGENTINA .....	462.467	109.604	64.679	22.221	151.442	31.067	5.081	1.191
EDUCACION PRE-PRIMARIA .....	20.632	41	2.854	19	10.026	-	156	2
Jardines Exclusivos .....	9.493	7	346	6	7.545	-	-	-
Jardines anexos .....	11.139	34	2.508	13	2.481	-	156	2
EDUCACION PRIMARIA .....	219.875	18.485	21.242	3.200	71.758	2.653	3.066	467
Edad Escolar .....	199.256	14.880	18.820	2.645	62.573	1.598	2.833	414
Escuelas de Jornada Simple .	178.830	12.082	11.400	1.650	60.449	1.448	2.208	313
Escuelas de Jornada Completa	12.014	1.806	6.685	940	709	63	377	62
Departamentos de Aplicación	4.912	388	461	41	1.200	62	140	16
Escuelas Hogares .....	1.442	184	23	-	215	25	87	17
Escuelas Albergue .....	839	189	-	-	-	-	21	6
Escuelas en Hospitales .....	252	9	183	6	-	-	-	-
Esc.de Frontera (J.Completa)	888	213	-	-	-	-	-	-
Escuelas Domiciliarias .....	79	9	68	8	-	-	-	-
Edad Post-Escolar .....	12.163	3.063	1.185	451	4.284	753	178	51
Esc.p/Adultos de nivel prim.	7.344	2.314	1.124	442	2.254	483	32	17
Escuelas para Adultos .....	6.171	1.439	950	391	1.951	203	20	8
Escuelas en Hospitales .....	224	23	127	12	-	-	-	-
Esc.anexas a Unid.de FF.AA.	634	613	7	7	205	205	7	7
Esc.anexas a Unid.de Pol.Fed.	15	15	15	15	-	-	-	-
Esc.anexas a Unid. Penitenc.	300	224	25	17	98	75	5	2
Centros Educativos de nivel primario .....	4.819	749	61	9	2.030	270	146	34
Centros Educativos .....	4.503	666	33	1	1.981	258	107	20
C.Educativos Comunitarios ..	181	34	8	1	49	12	16	6
C.Educ.de Prom.Prof.Popular	20	7	20	7	-	-	-	-
Centros Educ.para Aborígenes	104	38	-	-	-	-	23	8
C.Educ.Comunit.p/Aborígenes	11	4	-	-	-	-	-	-
Especial .....	8.456	542	1.237	104	4.901	302	55	2
Escuelas Diferenciales								
Discapacitados Físicos ....								
Parálisis .....								
No Videntes .....								
Sordomudos .....								
Discapacitados Mentales ...								
Oligofrénicos .....	8.456	542	1.237	104	4.901	302	55	2
Psicóticos .....								
Discapacitados Sociales ...								
Reeducación .....								
EDUCACION MEDIA .....	168.732	63.924	26.615	10.612	56.377	21.852	1.504	571
Ciclo Básico-Bachilleratos .	58.677	15.570	9.911	2.492	19.761	5.450	603	224
Comercial .....	52.682	16.899	7.990	2.458	17.627	5.506	312	117
Técnica .....	47.296	26.883	7.268	5.055	16.665	9.747	455	182
Agropecuaria .....	4.289	2.282	55	47	771	450	116	41
Artística .....	4.184	1.441	1.190	432	956	379	18	7
Asistencial .....	928	455	120	64	389	202	-	-
Varias .....	676	394	81	64	208	127	-	-
EDUCACION SUPERIOR .....	38.934	23.336	9.709	6.867	10.456	5.910	282	128
Universitaria .....	25.790	18.960	7.193	5.647	6.219	4.646	194	103
Ciencias Médicas .....								
Cs.Básicas y Tecnológicas ..	25.790	18.960	7.193	5.647	6.219	4.646	194	103
Ciencias Sociales .....								
Humanidades .....								
No Universitaria .....	13.144	4.376	2.516	1.220	4.237	1.264	88	25
Profesorados .....								
Otras Especialid.Docentes ..	13.144	4.376	2.516	1.220	4.237	1.264	88	25
Especialidades no Docentes .								
Artística .....								
EDUCACION PARASISTEMATICA ....	14.294	3.818	4.259	1.523	2.825	652	73	23
Cursos de Materias Prácticas	6.638	1.871	1.573	489	937	240	59	23
Academias Particulares Libres	7.656	1.947	2.686	1.034	1.888	412	14	-

(x) En Educación Media y Superior, los datos consignados corresponden exclusivamente a "Profesores".



## DOCENTES POR JURISDICCION (x) - AÑO 1976 (Continuación)

NIVEL EDUCATIVO	J U R I S D I C C I O N							
	Córdoba		Corrientes		Chaco		Chubut	
	Total	Varones	Total	Varones	Total	Varones	Total	Varones
REPUBLICA ARGENTINA .....	40.977	9.253	13.248	2.946	10.715	2.452	4.374	1.123
EDUCACION PRE-PRIMARIA .....	1.429	6	367	2	276	-	114	-
Jardines Exclusivos .....	684	-	28	-	91	-	35	-
Jardines anexos .....	745	6	339	2	185	-	79	-
EDUCACION PRIMARIA .....	17.929	995	8.142	1.242	6.477	1.045	2.440	292
Edad Escolar .....	17.015	743	7.493	1.037	5.796	889	2.170	233
Escuelas de Jornada Simple .	16.368	695	6.786	918	5.415	814	1.665	139
Escuelas de Jornada Completa	271	30	266	70	216	54	228	37
Departamentos de Aplicación	323	13	323	35	137	12	38	8
Escuelas Hogares .....	13	1	104	11	-	-	165	39
Escuelas Albergue .....	34	2	14	3	26	9	36	10
Escuelas en Hospitales .....	6	2	-	-	2	-	2	-
Esc.de Frontera (J.Completa)	-	-	-	-	-	-	36	-
Escuelas Domiciliarias .....	-	-	-	-	-	-	-	-
Edad Post-Escolar .....	581	231	602	199	657	155	193	56
Esc.p/Adultos de nivel prim.	374	220	412	176	332	55	116	43
Escuelas para Adultos .....	296	176	303	83	315	38	87	14
Escuelas en Hospitales .....	43	9	-	-	-	-	-	-
Esc.anexas a Unid.de FP.AA.	35	35	90	85	4	4	22	22
Esc.anexas a Unid.de Pol.Fed.	-	-	-	-	-	-	-	-
Esc.anexas a Unid. Penitenc.	-	-	19	8	13	13	7	7
Centros Educativos de nivel primario .....	207	11	190	23	325	100	77	13
Centros Educativos .....	204	11	185	22	261	77	77	13
C.Educativos Comunitarios ..	3	-	5	1	12	1	-	-
C.Educ.de Prom.Prof.Popular	-	-	-	-	-	-	-	-
Centros Educ.para Aborígenes	-	-	-	-	45	19	-	-
C.Educ.Comunit.p/Aborígenes	-	-	-	-	7	3	-	-
Especial .....	333	21	47	6	24	1	77	3
Escuelas Diferenciales								
Discapacitados Físicos ....								
Parálisis .....								
No Videntes .....								
Sordomudos .....								
Discapacitados Mentales								
Oligofrénicos .....	333	21	47	6	24	1	77	3
Psicóticos .....								
Discapacitados Sociales ...								
Reeducación .....								
EDUCACION MEDIA .....	17.154	6.087	3.760	1.282	2.985	1.002	1.354	607
Ciclo Básico-Bachilleratos .	6.070	1.617	1.614	414	1.299	323	524	153
Comercial .....	6.163	1.892	969	352	887	295	315	108
Técnica ....	3.929	2.138	899	393	598	296	432	312
Agropecuaria .....	551	279	141	63	67	37	34	11
Artística .....	348	113	74	26	134	51	-	-
Asistencial .....	93	48	9	4	-	-	9	5
Varias .....	-	-	54	30	-	-	40	18
EDUCACION SUPERIOR .....	3.695	2.018	765	382	582	320	302	188
Universitaria .....	2.373	1.601	359	284	406	276	249	181
Ciencias Médicas .....								
Cs.Básicas y Tecnológicas ..	2.373	1.601	359	284	406	276	249	181
Ciencias Sociales .....								
Humanidades .....								
No Universitaria .....	1.322	417	406	98	176	44	53	7
Profesorados .....								
Otras Especialid.Docentes ..	1.322	417	406	98	176	44	53	7
Especialidades no Docentes .								
Artística .....								
EDUCACION PARASISTEMATICA ....	770	147	214	38	395	85	164	36
Cursos de Materias Prácticas	178	72	90	14	284	73	80	19
Academias Particulares Libres	592	75	124	24	111	12	84	17



## DOCENTES POR JURISDICCION (x) - AÑO 1976 (Continuación)

NIVEL EDUCATIVO	JURISDICCION							
	Entre Ríos		Formosa		Jujuy		La Pampa	
	Total	Varones	Total	Varones	Total	Varones	Total	Varones
REPUBLICA ARGENTINA .....	16.923	3.428	4.659	1.144	6.716	1.433	4.104	842
EDUCACION PRE-PRIMARIA .....	323	-	187	1	269	-	135	-
Jardines Exclusivos .....	18	-	35	-	8	-	-	-
Jardines anexos .....	305	-	152	1	261	-	135	-
EDUCACION PRIMARIA .....	8.882	646	2.957	551	4.092	421	2.103	141
<u>Edad Escolar</u> .....	8.169	511	2.723	478	3.755	372	1.958	117
Escuelas de Jornada Simple ..	7.572	450	2.329	396	3.281	294	1.558	82
Escuelas de Jornada Completa ..	324	39	149	27	258	46	195	19
Departamentos de Aplicación ..	252	16	42	11	101	9	47	1
Escuelas Hogares .....	-	-	2	-	46	6	125	9
Escuelas Albergue .....	21	6	18	6	22	8	33	6
Escuelas en Hospitales .....	-	-	4	-	1	-	-	-
Esc.de Frontera (J.Completa) ..	-	-	179	38	46	9	-	-
Escuelas Domiciliarias .....	-	-	-	-	-	-	-	-
<u>Edad Post-Escolar</u> .....	507	126	222	72	272	47	87	21
<u>Esc.p/Adultos de nivel prim.</u> ..	369	124	106	30	173	32	40	16
Escuelas para Adultos .....	288	51	91	15	152	19	27	3
Escuelas en Hospitales .....	1	-	-	-	6	1	-	-
Esc.anexas a Unid.de FF.AA. ....	68	68	7	7	12	12	6	6
Esc.anexas a Unid.de Pol.Fed. ....	-	-	-	-	-	-	-	-
Esc.anexas a Unid. Penitenc. ....	12	5	8	8	3	-	7	7
<u>Centros Educativos de nivel primario</u> .....	138	2	116	42	99	15	47	5
Centros Educativos .....	136	2	81	28	92	15	45	5
C.Educativos Comunitarios ..	2	-	20	7	7	-	2	-
C.Educ.de Prom.Prof.Popular .....	-	-	-	-	-	-	-	-
Centros Educ.para Aborígenes .....	-	-	11	6	-	-	-	-
C.Educ.Comunit.p/Aborígenes .....	-	-	4	1	-	-	-	-
<u>Especial</u> .....	206	9	12	1	65	2	58	3
<u>Escuelas Diferenciales</u> .....								
Discapacitados Físicos ....								
Parálisis .....								
No Videntes .....								
Sordomudos .....								
Discapacitados Mentales .....								
Oligofrénicos .....	206	9	12	1	65	2	58	3
Psicóticos .....								
Discapacitados Sociales ...								
Reeducación .....								
EDUCACION MEDIA .....	5.903	2.030	1.214	491	1.830	798	1.352	483
Ciclo Básico-Bachilleratos ..	2.227	545	487	171	569	190	547	147
Comercial .....	1.859	574	424	169	610	221	343	115
Técnica .....	1.377	730	209	109	529	338	254	129
Agropecuaria .....	231	113	42	21	9	3	137	74
Artística .....	156	36	45	17	85	31	64	16
Asistencial .....	18	4	-	-	28	15	7	2
Varias .....	35	28	7	4	-	-	-	-
EDUCACION SUPERIOR .....	1.380	643	150	55	266	142	357	187
<u>Universitaria</u> .....	598	415	60	31	88	73	306	172
Ciencias Médicas .....								
Cs.Básicas y Tecnológicas ...								
Ciencias Sociales .....	598	415	60	31	88	73	306	172
Humanidades .....								
<u>No Universitaria</u> .....	782	228	90	24	178	69	51	15
Profesorados .....								
Otras Especialid.Docentes ...								
Especialidades no Docentes ..	782	228	90	24	178	69	51	15
Artística .....								
EDUCACION PARASISTEMATICA .....	435	109	151	46	259	72	157	31
<u>Cursos de Materias Prácticas</u> ..	184	58	121	43	189	51	58	17
Academias Particulares Libres ..	251	51	30	3	70	21	99	14

(x) En Educación Media y Superior, los datos consignados corresponden exclusivamente a "Profesores".



## DOCENTES POR JURISDICCION (x) - Año 1976 (Continuación)

NIVEL EDUCATIVO	J U R I S D I C C I O N							
	La Rioja		Mendoza		Misiones		Neuquén	
	Total	Varones	Total	Varones	Total	Varones	Total	Varones
REPÚBLICA ARGENTINA .....	3.565	926	20.674	5.137	9.354	2.354	3.919	908
EDUCACION PRE-PRIMARIA .....	107	1	765	1	225	3	208	1
Jardines Exclusivos .....	13	-	103	-	12	-	99	-
Jardines anexos .....	94	1	662	1	213	3	109	1
EDUCACION PRIMARIA .....	2.007	303	9.232	627	5.811	1.103	2.143	274
<u>Edad Escolar</u> .....	1.889	283	8.576	492	5.429	991	1.930	226
Escuelas de Jornada Simple .	1.748	257	8.079	427	4.805	838	1.633	165
Escuelas de Jornada Completa	59	13	202	29	193	34	112	21
Departamentos de Aplicación	81	13	132	16	102	9	36	2
Escuelas Hogares .....	-	-	145	19	-	-	14	2
Escuelas Albergue .....	-	-	-	-	7	2	22	9
Escuelas en Hospitales .....	1	-	7	-	9	-	-	-
Esc. de Frontera (J. Completa)	-	-	-	-	313	108	113	27
Escuelas Domiciliarias .....	-	-	11	1	-	-	-	-
<u>Edad Post-Escolar</u> .....	96	18	351	127	314	106	138	44
<u>Esc.p/Adultos de nivel prim.</u>	38	11	205	102	194	53	93	36
Escuelas para Adultos .....	33	6	174	71	144	19	65	10
Escuelas en Hospitales .....	-	-	-	-	15	1	-	-
Esc. anexas a Unid. de FF.AA.	5	5	31	31	9	9	25	23
Esc. anexas a Unid. de Pol. Fed.	-	-	-	-	-	-	-	-
Esc. anexas a Unid. Penitenc.	-	-	-	-	26	24	3	3
<u>Centros Educativos de nivel primario</u> .....	58	7	146	25	120	53	45	8
Centros Educativos .....	49	7	146	25	113	53	37	5
C. Educativos Comunitarios ..	9	-	-	-	7	-	7	2
C. Educ. de Prom. Prof. Popular	-	-	-	-	-	-	-	-
Centros Educ. para Aborígenes	-	-	-	-	-	-	1	1
C. Educ. Comunit. p/Aborígenes	-	-	-	-	-	-	-	-
<u>Especial</u> .....	22	2	305	8	68	6	75	4
<u>Escuelas Diferenciales</u>								
Discapacitados Físicos ....	22	2	305	8	68	6	75	4
Parálisis .....								
No Videntes .....								
Sordomudos .....								
Discapacitados Mentales								
Oligofrénicos .....								
Psicóticos .....								
Discapacitados Sociales ...								
Reeducación .....								
EDUCACION MEDIA .....	1.083	449	7.974	3.043	2.518	902	1.178	502
Ciclo Básico-Bachilleratos .	468	157	2.210	614	1.176	333	220	60
Comercial .....	255	97	2.604	1.021	663	223	486	174
Técnica .....	263	152	2.340	1.016	390	219	401	253
Agropecuaria .....	47	29	697	353	153	86	12	6
Artística .....	50	14	100	29	106	16	43	9
Asistencial .....	-	-	23	10	3	1	16	-
Varias .....	-	-	-	-	27	24	-	-
EDUCACION SUPERIOR .....	246	135	2.227	1.392	524	264	164	86
<u>Universitaria</u> .....	138	92	1.846	1.256	266	171	120	71
Ciencias Médicas .....	138	92	1.846	1.256	266	171	120	71
Cs. Básicas y Tecnológicas ..								
Ciencias Sociales .....								
Humanidades .....								
<u>No Universitaria</u> .....	108	43	381	136	258	93	44	15
Profesorados .....	108	43	381	136	258	93	44	15
Otras Especialid. Docentes ..								
Especialidades no Docentes .								
Artística .....								
EDUCACION PARASISTEMATICA ....	122	38	476	74	276	82	226	45
<u>Cursos de Materias Prácticas</u>	83	31	172	21	219	77	188	41
<u>Academias Particulares Libres</u>	39	7	304	53	57	5	38	4



## DOCENTES POR JURISDICCION (x) - AÑO 1976 (Continuación)

NIVEL EDUCATIVO	JURISDICCION							
	Río Negro		Salta		San Juan		San Luis	
	Total	Varones	Total	Varones	Total	Varones	Total	Varones
REPUBLICA ARGENTINA .....	6.015	1.382	11.576	2.269	9.287	2.439	5.256	1.299
EDUCACION PRE-PRIMARIA .....	102	-	401	1	266	-	217	-
Jardines Exclusivos .....	13	-	-	-	-	-	60	-
Jardines anexos .....	89	-	401	1	266	-	157	-
EDUCACION PRIMARIA .....	3.410	318	6.734	638	4.574	515	2.541	355
Edad Escolar .....	3.136	279	6.137	540	4.081	366	2.280	302
Escuelas de Jornada Simple .	2.776	237	5.587	440	3.608	276	1.735	217
Escuelas de Jornada Completa	-	-	187	45	242	49	267	49
Departamentos de Aplicación	142	6	94	13	98	12	110	16
Escuelas Hogares .....	-	-	122	17	97	15	106	6
Escuelas Albergue .....	118	23	32	7	36	14	62	14
Escuelas en Hospitales .....	7	-	7	-	-	-	-	-
Esc.de Frontera (J.Completa)	93	13	108	18	-	-	-	-
Escuelas Domiciliarias .....	-	-	-	-	-	-	-	-
Edad Post-Escolar .....	185	31	490	95	407	143	145	40
Esc.p/Adultos de nivel prim.	114	21	358	84	222	103	86	24
Escuelas para Adultos .....	86	6	331	59	213	95	73	11
Escuelas en Hospitales .....	13	-	-	-	-	-	-	-
Esc.anexas a Unid.de FF.AA.	2	2	21	21	6	6	11	11
Esc.anexas a Unid.de Pol.Fed.	-	-	-	-	-	-	-	-
Esc.anexas a Unid. Penitenc.	13	13	6	4	3	2	2	2
Centros Educativos de nivel primario .....	71	10	132	11	185	40	59	16
Centros Educativos .....	67	9	106	7	181	40	44	13
C.Educativos Comunitarios ..	4	1	2	-	4	-	15	3
C.Educ.de Prom.Prof.Popular	-	-	-	-	-	-	-	-
Centros Educ.para Aborígenes	-	-	24	4	-	-	-	-
C.Educ.Comunit.p/Aborígenes	-	-	-	-	-	-	-	-
Especial .....	89	8	107	3	86	6	116	13
Escuelas Diferenciales								
Discapacitados Físicos ....								
Parálisis .....								
No Videntes .....								
Sordomudos .....								
Discapacitados Mentales								
Oligofrénicos .....	89	8	107	3	86	6	116	13
Psicóticos .....								
Discapacitados Sociales ....								
Reeducación .....								
EDUCACION MEDIA .....	2.098	878	3.649	1.278	3.171	1.248	1.988	666
Ciclo Básico-Bachilleratos .	696	208	1.232	332	1.113	295	671	161
Comercial .....	749	297	1.112	414	479	173	441	154
Técnica .....	475	274	1.086	409	1.362	685	656	272
Agropecuaria .....	169	98	58	42	110	55	140	58
Artística .....	-	-	105	41	107	40	80	21
Asistencial .....	9	1	31	19	-	-	-	-
Varías .....	-	-	25	21	-	-	-	-
EDUCACION SUPERIOR .....	176	95	544	293	820	546	431	264
Universitaria .....	122	75	364	245	777	540	366	247
Ciencias Médicas .....								
Cs.Básicas y Tecnológicas ..	122	75	364	245	777	540	366	247
Ciencias Sociales .....								
Humanidades .....								
No Universitaria .....	54	20	180	48	43	6	65	17
Profesorados .....								
Otras Especialid.Docentes ..	54	20	180	48	43	6	65	17
Especialidades no Docentes .								
Artística .....								
EDUCACION PARASISTEMATICA ....	229	91	248	59	456	130	79	14
Cursos de Materias Prácticas	173	79	147	38	337	110	35	7
Academias Particulares Libres	56	12	101	21	119	20	44	7

(x) En Educación Media y Superior, los datos consignados corresponden exclusivamente a "Profesores".



## DOCENTES POR JURISDICCION (x) - AÑO 1976 (Conclusión)

NIVEL EDUCATIVO	JURISDICCION									
	Santa Cruz		Santa Fe		Sgo.del Estero		Tierra del Fuego		Tucumán	
	Total	Varones	Total	Varones	Total	Varones	Total	Varones	Total	Varones
REPUBLICA ARGENTINA .....	2.178	550	39.072	9.540	10.738	2.291	349	93	17.566	3.316
EDUCACION PRE-PRIMARIA .....	142	-	1.165	3	372	-	18	-	508	1
Jardines Exclusivos .....	76	-	197	1	95	-	7	-	28	-
Jardines anexos .....	66	-	968	2	277	-	11	-	480	1
EDUCACION PRIMARIA .....	1.066	126	16.695	1.049	6.756	930	157	11	9.661	583
Edad Escolar .....	941	95	15.887	908	6.463	884	132	11	9.070	466
Escuelas de Jornada Simple ..	849	75	14.750	772	5.555	765	126	10	8.548	404
Escuelas de Jornada Completa	10	7	444	75	383	71	-	-	237	26
Departamentos de Aplicación .	70	8	497	39	369	23	-	-	117	7
Escuelas Hogares .....	12	5	109	5	46	4	-	-	11	3
Escuelas Albergue .....	-	-	87	17	102	20	6	1	142	26
Escuelas en Hospitales .....	-	-	-	-	8	1	-	-	15	-
Esc.de Frontera (J.Completa)	-	-	-	-	-	-	-	-	-	-
Escuelas Domiciliarias .....	-	-	-	-	-	-	-	-	-	-
Edad Post-Escolar .....	78	25	528	126	239	44	25	-	399	102
Esc.p/Adultos de nivel prim.	38	18	314	107	118	32	14	-	218	85
Escuelas para Adultos .....	26	7	261	64	104	23	-	-	181	67
Escuelas en Hospitales .....	-	-	-	-	-	-	-	-	19	-
Esc.anexas a Unid.de FF.AA. .	7	7	25	25	5	5	14	-	10	10
Esc.anexas a Unid.de Pol.Fed.	-	-	-	-	-	-	-	-	-	-
Esc.anexas a Unid. Penitenc.	5	4	28	18	9	4	-	-	8	8
Centros Educativos de nivel										
primario .....	40	7	214	19	121	12	11	-	181	17
Centros Educativos .....	40	7	211	19	120	12	10	-	177	17
C.Educativos Comunitarios ...	-	-	3	-	1	-	1	-	4	-
C.Educ.de Prom.Prof.Popular .	-	-	-	-	-	-	-	-	-	-
Centros Educ.para Aborígenes	-	-	-	-	-	-	-	-	-	-
C.Educ.Comunit.p/Aborígenes .	-	-	-	-	-	-	-	-	-	-
Especial .....	47	6	280	15	54	2	-	-	192	15
Escuelas Diferenciales										
Discapacitados Físicos .....										
Parálisis .....										
No Videntes .....										
Sordomudos .....										
Discapacitados Mentales										
Oligofrénicos .....	47	6	280	15	54	2	-	-	192	15
Psicóticos .....										
Discapacitados Sociales ....										
Reeducación .....										
EDUCACION MEDIA .....	858	397	16.288	5.823	2.604	965	143	72	5.132	1.886
Ciclo Básico-Bachilleratos ..	269	93	4.233	884	1.006	273	60	25	1.711	409
Comercial .....	299	116	5.864	1.708	450	152	40	21	1.741	542
Técnica .....	233	170	5.257	2.844	880	414	26	10	1.312	736
Agropecuaria .....	18	11	396	186	140	90	17	16	178	113
Artística .....	33	6	234	67	110	32	-	-	146	67
Asistencial .....	6	1	141	75	18	4	-	-	8	-
Varías .....	-	-	163	59	-	-	-	-	36	19
EDUCACION SUPERIOR .....	46	12	3.997	2.427	562	271	-	-	1.253	711
Universitaria .....	19	9	2.502	1.993	266	193	-	-	959	639
Ciencias Médicas .....										
Cs.Básicas y Tecnológicas ...										
Ciencias Sociales .....	19	9	2.502	1.993	266	193	-	-	959	639
Humanidades .....										
No Universitaria .....	27	3	1.495	434	296	78	-	-	294	72
Profesorados .....										
Otras Especialid.Docentes ...										
Especialidades no Docentes ..	27	3	1.495	434	296	78	-	-	294	72
Artística .....										
EDUCACION PARASISTEMATICA .....	66	15	927	238	444	125	31	10	1.012	135
Cursos de Materias Prácticas	45	15	178	119	330	102	22	7	956	125
Academias Particulares Libres	21	-	749	119	114	23	9	3	56	10



## ESTABLECIMIENTOS POR NIVEL Y TIPO SEGUN DEPENDENCIA - AÑO 1976

DEPENDENCIA - ORGANISMO - TIPO	ESTABLECIMIENTOS					
	TOTAL	E D U C A C I O N				
		Pre-Primaria	Primaria	Media	Superior	Parasis-temática
REPUBLICA ARGENTINA .....	42.193	6.208	26.304	4.887	923	3.871
NACIONAL .....	14.724	2.013	9.928	1.347	432	1.004
MINISTERIO DE CULTURA Y EDUCACION .....	14.643	2.011	9.893	1.313	424	1.002
Dirección Nacional de Educación Media y Superior .....	1.131	129	164	691	147	-
Jardines de Infantes-anexos a Escuelas Normales .....	129	129	-	-	-	-
Departamentos de Aplicación-anexos a Escuelas Normales .....	164	-	164	-	-	-
Ciclo Básico - Bachilleratos .....	376	-	-	376	-	-
Comercial .....	315	-	-	315	-	-
Profesorados .....	147	-	-	-	147	-
Dirección Nacional de Educación Agropecuaria .....	40	-	-	29	1	10
Agropecuaria .....	29	-	-	29	-	-
Escuelas Superiores .....	1	-	-	-	1	-
Centros de Educación Agrícola .....	10	-	-	-	-	10
Dirección Nacional de Educación Artística .....	87	-	-	34	8	45
Ciclo Básico .....	1	-	-	1	-	-
Artística .....	33	-	-	33	-	-
Escuelas Superiores .....	8	-	-	-	8	-
Cursos de Danzas (Juveniles y en Escuelas Primarias) .....	45	-	-	-	-	45
Dirección Nacional de Educación Física, Deportes y Recreación ...	5	-	-	1	4	-
Varias (Instituto Nacional de Deportes) .....	1	-	-	1	-	-
Profesorados .....	4	-	-	-	4	-
Dirección Nacional de Educación del Adulto .....	4.212	-	3.193	112	-	907
Escuelas para Adultos .....	242	-	242	-	-	-
Escuelas para Adultos-anexas a Unidades de las Fuerzas Armadas .....	142	-	142	-	-	-
Escuelas para Adultos-anexas a Unidades de la Policía Federal ..	2	-	2	-	-	-
Centros Educativos .....	2.636	-	2.636	-	-	-
Centros Educativos Comunitarios .....	58	-	58	-	-	-
Centros Educativos de Promoción Profesional Popular .....	4	-	4	-	-	-
Centros Educativos para Aborígenes .....	104	-	104	-	-	-
Centros Educativos Comunitarios para Aborígenes .....	5	-	5	-	-	-
Centros Educativos de nivel secundario						
Ciclo Básico .....	3	-	-	3	-	-
Comercial .....	100	-	-	100	-	-
Técnica .....	3	-	-	3	-	-
Asistencial .....	2	-	-	2	-	-
Varias .....	4	-	-	4	-	-
Escuelas para Adultos (CMP) .....	233	-	-	-	-	233
Centros Educativos de Capacitación Laboral .....	674	-	-	-	-	674
Dirección Nacional de Enseñanza Diferenciada .....	38	4	24	-	1	9
Jardines de Infantes-anexos a Escuelas Primarias Diferenciales .....	4	4	-	-	-	-
Escuelas Primarias Diferenciales .....	24	-	24	-	-	-
Discapacitados Físicos .....	24	-	24	-	-	-
Parálisis .....						
No Videntes .....						
Sordomudos .....						
Discapacitados Mentales .....						
Oligofrénicos .....	1	-	-	-	1	-
Psicóticos .....						
Discapacitados Sociales .....						
Reeducación .....	9	-	-	-	-	9
Profesorados .....	1	-	-	-	1	-
Escuelas Primarias para Adultos Diferenciales (CMP) .....	9	-	-	-	-	9
Consejo Nacional de Educación .....	8.397	1.872	6.504	-	-	21
Jardines de Infantes-Exclusivos .....	16	16	-	-	-	-
Jardines de Infantes-anexos a Escuelas Primarias .....	1.826	1.826	-	-	-	-
Jardines de Infantes-anexos a Escuelas Primarias en Hospitales .....	5	5	-	-	-	-
Jardines de Infantes-anexos a Escuelas Hogares .....	1	1	-	-	-	-
Jardines de Infantes-anexos a Escuelas Primarias de Frontera ..	24	24	-	-	-	-
Escuelas de Jornada Simple .....	5.667	-	5.667	-	-	-
Escuelas de Jornada Completa .....	577	-	577	-	-	-
Escuelas Hogares .....	18	-	18	-	-	-
Escuelas Albergue .....	117	-	117	-	-	-
Escuelas en Hospitales .....	26	-	26	-	-	-
Escuelas de Frontera (Jornada Completa) .....	65	-	65	-	-	-
Escuelas Domiciliarias .....	1	-	1	-	-	-
Escuelas Primarias Diferenciales .....	8	-	8	-	-	-
Discapacitados Físicos .....	8	-	8	-	-	-
Parálisis .....						
Discapacitados Mentales .....						
Oligofrénicos .....	25	-	25	-	-	-
Escuelas para Adultos en Hospitales .....	20	-	-	-	-	20
Escuelas para Adultos en Hospitales (CMP) .....	1	-	-	-	-	1
Curso de Perfeccionamiento Docente .....	1	-	-	-	-	1
Consejo Nacional de Educación Técnica .....	416	-	-	399	11	6
Escuelas Nacionales de Educación Técnica .....	315	-	-	315	-	-
Escuelas por Convenio .....	2	-	-	2	-	-
Misiones Monotécnicas y de Extensión Cultural .....	65	-	-	65	-	-
Misiones de Cultura Rural y Doméstica .....	17	-	-	17	-	-
Cursos Superiores y Profesorados .....	11	-	-	-	11	-
Cursos de Capacitación Profesional .....	5	-	-	-	-	5
Teleescuela Técnica Argentina .....	1	-	-	-	-	1



## ESTABLECIMIENTOS POR NIVEL Y TIPO SEGUN DEPENDENCIA - Año 1975 (Continuación)

DEPENDENCIA - ORGANISMO - TIPO	ESTABLECIMIENTOS					
	TOTAL	Pre-Primaria	Primaria	Media	Superior	Parasis-temática
Biblioteca Nacional .....	1	-	-	-	1	-
Escuela de Bibliotecarios .....	1	-	-	-	1	-
Universidades Nacionales .....	316	6	8	47	251	4
Jardines de Infantes-anexos a Escuelas Primarias y Normales ...	6	6	-	-	-	-
Escuelas de Jornada Simple .....	2	-	2	-	-	-
Departamentos de Aplicación-anexos a Escuelas Normales .....	5	-	5	-	-	-
Escuelas Primarias Diferenciales .....	1	-	1	-	-	-
Discapacitados Mentales .....	1	-	1	-	-	-
Oligofrénicos .....	1	-	1	-	-	-
Ciclo Básico - Bachilleratos .....	12	-	-	12	-	-
Comercial .....	7	-	-	7	-	-
Técnica .....	7	-	-	7	-	-
Agropecuaria .....	13	-	-	13	-	-
Artística .....	7	-	-	7	-	-
Asistencial .....	1	-	-	1	-	-
Universitaria .....	251	-	-	-	251	-
Colegio de Lenguas Extranjeras .....	1	-	-	-	-	1
Cursos de Capacitación .....	1	-	-	-	-	1
Escuela Superior de Teatro .....	1	-	-	-	-	1
Instituto Superior del Profesorado en Disciplinas Estéticas ...	1	-	-	-	-	1
OTROS MINISTERIOS NACIONALES .....	81	2	35	34	8	2
MINISTERIO DEL INTERIOR						
Policía Federal .....	3	-	-	2	1	-
Bachillerato (Escuela de Policía) .....	1	-	-	1	-	-
Asistencial .....	1	-	-	1	-	-
Escuela de Enfermería .....	1	-	-	-	1	-
MINISTERIO DE BIENESTAR SOCIAL						
Secretaría de Estado del Menor y la Familia						
Servicio Nacional del Menor y la Familia .....	22	1	17	4	-	-
Jardines de Infantes-anexos a Escuelas Primarias .....	1	1	-	-	-	-
Escuelas Hogares .....	1	-	1	-	-	-
Escuelas Primarias Diferenciales .....	16	-	16	-	-	-
Discapacitados Físicos .....	16	-	16	-	-	-
Parálisis .....						
Sordomudos .....						
Discapacitados Mentales .....						
Oligofrénicos .....						
Psicóticos .....						
Discapacitados Sociales .....						
Reeducación .....						
Comercial .....	1	-	-	1	-	-
Técnica .....	2	-	-	2	-	-
Agropecuaria .....	1	-	-	1	-	-
Secretaría de Estado de Salud Pública						
Instituto Nacional de Salud Mental .....	3	1	2	-	-	-
Jardines de Infantes-anexos a Escuelas Primarias Diferenciales	1	1	-	-	-	-
Escuelas Primarias Diferenciales .....	2	-	2	-	-	-
Discapacitados Mentales .....	2	-	2	-	-	-
Oligofrénicos .....						
Sub-Área de Recursos Humanos .....	8	-	-	6	2	-
Asistencial .....	6	-	-	6	-	-
Escuelas Superiores .....	2	-	-	-	2	-
MINISTERIO DE DEFENSA						
Dirección General de Investigación y Desarrollo .....	1	-	-	-	-	1
Escuela de Investigación Operativa .....	1	-	-	-	-	1
Comando General de la Armada						
Dirección de Instrucción Naval .....	3	-	-	2	1	-
Ciclo Básico - Bachilleratos .....	1	-	-	1	-	-
Comercial .....	1	-	-	1	-	-
Escuela de Náutica .....	1	-	-	-	1	-
Hospital Naval .....	1	-	-	1	-	-
Asistencial .....	1	-	-	1	-	-
Servicio de Hidrología Naval .....	2	-	-	1	1	-
Varias .....	1	-	-	1	-	-
Escuela Superior de Cartógrafos .....	1	-	-	-	1	-
Comando General del Ejército						
Comando de Institutos Militares .....	8	-	1	7	-	-
Escuelas de Jornada Simple .....	1	-	1	-	-	-
Ciclo Básico - Bachilleratos .....	6	-	-	6	-	-
Comercial .....	1	-	-	1	-	-
Comando de Sanidad .....	2	-	-	1	1	-
Asistencial .....	1	-	-	1	-	-
Escuelas Superiores .....	1	-	-	-	1	-
Comando General de la Fuerza Aérea						
Dirección General de Instrucción y Rehabilitación .....	1	-	-	1	-	-
Varias (Escuela de Aviación Civil) .....	1	-	-	1	-	-
Comando de Personal .....	1	-	-	-	1	-
Escuela de Ingeniería Aeronáutica .....	1	-	-	-	1	-
MINISTERIO DE ECONOMÍA						
Secretaría de Estado de Agricultura y Ganadería						
Junta Nacional de Granos .....	3	-	-	3	-	-
Agropecuaria .....	3	-	-	3	-	-
Secretaría de Estado de Comunicaciones						
Empresa Nacional de Telecomunicaciones .....	1	-	-	-	-	1
Escuelas Técnicas (CMP) .....	1	-	-	-	-	1
Comité Federal de Radiodifusión .....	1	-	-	-	1	-
Instituto Superior de Enseñanza Radiofónica .....	1	-	-	-	1	-



## ESTABLECIMIENTOS POR NIVEL Y TIPO SEGUN DEPENDENCIA - AÑO 1976 (Continuación)

DEPENDENCIA - ORGANISMO - TIPO	ESTABLECIMIENTOS					
	TOTAL	EDUCACION				
		Pre-Primaria	Primaria	Media	Superior	Parasitemática
<u>Secretaría de Estado de Transporte y Carreteras Públicas</u>						
Dirección Nacional de Actividades Návicas .....	5	-	-	5	-	-
Varias .....	5	-	-	5	-	-
<b>MINISTERIO DE JUSTICIA</b>						
Dirección Nacional del Servicio Penitenciario Federal .....	16	-	15	1	-	-
Escuelas para Adultos .....	15	-	15	-	-	-
Bachillerato .....	1	-	-	1	-	-
<b>PROVINCIAL</b> .....	18.634	2.507	14.186	1.442	154	345
<b>MINISTERIOS DE EDUCACION</b>						
Consejos Generales y Direcciones de Educación .....	18.563	2.507	14.174	1.400	137	345
Jardines de Infantes-Exclusivos .....	1.194	1.194	-	-	-	-
Jardines de Infantes-anexos a Escuelas Normales .....	34	34	-	-	-	-
Jardines de Infantes-anexos a Escuelas Primarias .....	1.274	1.274	-	-	-	-
Jardines de Infantes-anexos a Escuelas Primarias Diferenciales ..	4	4	-	-	-	-
Jardines de Infantes-anexos a Escuelas Primarias en Hospitales ..	1	1	-	-	-	-
Escuelas de Jornada Simple .....	11.715	-	11.715	-	-	-
Escuelas de Jornada Completa .....	15	-	15	-	-	-
Departamentos de Aplicación-anexos a Escuelas Normales .....	48	-	48	-	-	-
Escuelas Hogares .....	19	-	19	-	-	-
Escuelas Albergue .....	28	-	28	-	-	-
Escuelas en Hospitales .....	12	-	12	-	-	-
Escuelas Domiciliarias .....	2	-	2	-	-	-
Escuelas Primarias Diferenciales .....	336	-	336	-	-	-
Discapacitados Físicos .....	336	-	336	-	-	-
Parálisis .....						
No Videntes .....						
Sordomudos .....						
Discapacitados Mentales .....						
Oligofrénicos .....	778	-	778	-	-	-
Psicóticos .....						
Discapacitados Sociales .....						
Reeducación .....	778	-	778	-	-	-
Escuelas para Adultos .....	4	-	4	-	-	-
Escuelas para Adultos en Hospitales .....	39	-	39	-	-	-
Escuelas para Adultos-anexas a Unidades Penitenciarias .....	1.178	-	1.178	-	-	-
Centros Educativos .....	251	-	-	251	-	-
Ciclo Básico - Bachilleratos .....	371	-	-	371	-	-
Comercial .....	608	-	-	608	-	-
Técnica .....	91	-	-	91	-	-
Agropecuaria .....	69	-	-	69	-	-
Artística .....	3	-	-	3	-	-
Asistencial .....	7	-	-	7	-	-
Varias .....	137	-	-	-	137	-
Escuelas Superiores y Profesorados .....	268	-	-	-	-	268
Escuelas para Adultos (CMP) .....	14	-	-	-	-	14
Escuelas para Adultos-anexas a Unidades Penitenciarias (CMP) ...	15	-	-	-	-	15
Escuelas Diferenciales para Adultos (CMP) .....	13	-	-	-	-	13
Centros de Educación Agraria Permanente .....	13	-	-	-	-	13
Escuelas de Bellas Artes (CMP) .....	22	-	-	-	-	22
Escuelas de Capacitación Elemental, Cultural y Técnica .....	8	-	-	-	8	-
Universidades Provinciales .....	8	-	-	-	8	-
Facultades y Escuelas Universitarias .....	12	-	12	-	-	-
Direcciones Provinciales de Protección de Menores .....	12	-	12	-	-	-
Escuelas Primarias Diferenciales .....	12	-	12	-	-	-
Discapacitados Sociales .....	12	-	12	-	-	-
Reeducación .....						
<b>MINISTERIOS DE BIENESTAR SOCIAL</b>						
Direcciones Provinciales de Salud Pública y Asistencia Social ....	47	-	-	38	9	-
Asistencial .....	38	-	-	38	-	-
Escuelas Superiores .....	9	-	-	-	9	-
<b>MINISTERIOS DE GOBIERNO</b>						
Policía Provincial .....	4	-	-	4	-	-
Bachillerato .....	2	-	-	2	-	-
Varias .....	2	-	-	2	-	-
<b>MUNICIPAL</b> .....	201	87	22	37	17	38
<b>MUNICIPALIDADES</b>						
Direcciones Municipales de Educación y Cultura .....	183	87	22	32	4	38
Jardines de Infantes-Exclusivos .....	77	77	-	-	-	-
Jardines de Infantes-anexos a Escuelas Primarias .....	9	9	-	-	-	-
Jardines de Infantes-anexos a Escuelas Primarias Diferenciales ..	1	1	-	-	-	-
Escuelas de Jornada Simple .....	9	-	9	-	-	-
Escuelas de Jornada Completa .....	9	-	9	-	-	-
Escuelas Primarias Diferenciales .....	1	-	1	-	-	-
Discapacitados Físicos .....	1	-	1	-	-	-
Parálisis .....						
Sordomudos .....						
Escuelas para Adultos .....	3	-	3	-	-	-
Técnica .....	7	-	-	7	-	-
Agropecuaria .....	2	-	-	2	-	-
Artística .....	19	-	-	19	-	-
Varias .....	4	-	-	4	-	-
Escuelas Superiores .....	4	-	-	-	4	-
Escuelas para Adultos (CMP) .....	33	-	-	-	-	33
Escuelas de Bellas Artes (CMP) .....	5	-	-	-	-	5



## ESTABLECIMIENTOS POR NIVEL Y TIPO SEGUN DEPENDENCIA - AÑO 1976 (Conclusión)

DEPENDENCIA - ORGANISMO - TIPO	ESTABLECIMIENTOS					
	TOTAL	EDUCACION				
		Pre-Primaria	Primaria	Media	Superior	Parasis-temática
Direcciones Municipales de Salud Pública .....	18	-	-	5	13	-
Asistencial .....	5	-	-	5	-	-
Escuelas Superiores .....	13	-	-	-	13	-
<b>PRIVADA .....</b>	<b>8.634</b>	<b>1.601</b>	<b>2.168</b>	<b>2.061</b>	<b>320</b>	<b>2.484</b>
<b>MINISTERIO DE CULTURA Y EDUCACION .....</b>	<b>5.648</b>	<b>371</b>	<b>499</b>	<b>1.999</b>	<b>311</b>	<b>2.468</b>
Establecimientos Autónomos .....	72	2	2	15	4	49
Jardines de Infantes Exclusivos (UPA) .....	1	1	-	-	-	-
Jardines de Infantes anexos a Escuelas Normales .....	1	1	-	-	-	-
Escuelas de Jornada Completa .....	1	-	1	-	-	-
Departamentos de Aplicación-anexos a Escuelas Normales .....	1	-	1	-	-	-
Ciclo Básico - Bachilleratos .....	6	-	-	6	-	-
Comercial .....	1	-	-	1	-	-
Asistencial .....	8	-	-	8	-	-
Escuelas Superiores .....	4	-	-	-	4	-
Universidades Populares Argentinas (CMP) .....	49	-	-	-	-	49
Superintendencia Nacional de la Enseñanza Privada .....	5.402	369	497	1.962	156	2.418
Jardines de Infantes-Exclusivos .....	21	21	-	-	-	-
Jardines de Infantes-anexos a Escuelas Primarias .....	346	346	-	-	-	-
Jardines de Infantes-anexos a Escuelas Primarias Diferenciales .....	2	2	-	-	-	-
Escuelas de Jornada Simple .....	407	-	407	-	-	-
Escuelas de Jornada Completa .....	66	-	66	-	-	-
Escuelas Hogares .....	1	-	1	-	-	-
Escuelas Primarias Diferenciales .....	10	-	10	-	-	-
Discapacitados Físicos .....	10	-	10	-	-	-
Parálisis .....						
Sordomudos .....						
Discapacitados Mentales .....						
Oligofrénicos .....	13	-	13	-	-	-
Escuelas para Adultos .....						
Ciclo Básico - Bachilleratos .....						
Comercial .....						
Técnica .....	1.009	-	-	1.009	-	-
Agropecuaria .....	739	-	-	739	-	-
Artística .....	127	-	-	127	-	-
Asistencial .....	49	-	-	49	-	-
Varias .....	7	-	-	7	-	-
Institutos Superiores y Profesorados .....	28	-	-	28	-	-
Escuelas para Adultos (CMP) .....	3	-	-	3	-	-
Escuelas Idiomáticas .....	156	-	-	-	156	-
Academias Particulares Libres .....	27	-	-	-	-	27
	2	-	-	-	-	2
	2.389	-	-	-	-	2.389
Dirección Nacional de Educación Agropecuaria .....	4	-	-	3	-	1
Agropecuaria .....	3	-	-	3	-	-
Cursos de Apicultura .....	1	-	-	-	-	1
Dirección Nacional de Universidades Privadas y Provinciales .....	151	-	-	-	151	-
Universidades Privadas .....						
Facultades y Escuelas Superiores .....	151	-	-	-	151	-
Consejo Nacional de Educación Técnica .....	18	-	-	18	-	-
Técnica .....	18	-	-	18	-	-
Reconocidos por Universidades Nacionales .....	1	-	-	1	-	-
Ciclo Básico - Bachilleratos .....	1	-	-	1	-	-
<b>MINISTERIOS PROVINCIALES DE EDUCACION .....</b>	<b>2.984</b>	<b>1.228</b>	<b>1.669</b>	<b>62</b>	<b>9</b>	<b>16</b>
Consejos Generales y Direcciones de Educación .....						
Jardines de Infantes-Exclusivos .....	135	135	-	-	-	-
Jardines de Infantes-anexos a Escuelas Primarias .....	1.090	1.090	-	-	-	-
Jardines de Infantes-anexos a Escuelas Primarias Diferenciales .....	3	3	-	-	-	-
Escuelas de Jornada Simple .....	1.553	-	1.553	-	-	-
Escuelas de Jornada Completa .....	52	-	52	-	-	-
Escuelas Hogares .....	7	-	7	-	-	-
Escuelas Albergue .....	1	-	1	-	-	-
Escuelas Primarias Diferenciales .....	42	-	42	-	-	-
Discapacitados Físicos .....	42	-	42	-	-	-
Parálisis .....						
No Videntes .....						
Sordomudos .....						
Discapacitados Mentales .....	42	-	42	-	-	-
Oligofrénicos .....						
Psicóticos .....						
Discapacitados Sociales .....						
Reeducación .....	14	-	14	-	-	-
Escuelas para Adultos .....						
Ciclo Básico - Bachilleratos .....						
Comercial .....						
Técnica .....	10	-	-	10	-	-
Agropecuaria .....	4	-	-	4	-	-
Artística .....	2	-	-	2	-	-
Varias .....	1	-	-	1	-	-
Escuelas Superiores y Profesorados .....	9	-	-	-	9	-
Escuelas para Adultos (CMP) .....	14	-	-	-	-	14
Escuelas Diferenciales para Adultos (CMP) .....	2	-	-	-	-	2
<b>MUNICIPALIDADES .....</b>	<b>2</b>	<b>2</b>	<b>-</b>	<b>-</b>	<b>-</b>	<b>-</b>
Direcciones de Asistencia Social Municipal .....						
Jardines de Infantes-Exclusivos .....	1	1	-	-	-	-
Jardines de Infantes anexos a Escuelas Primarias .....	1	1	-	-	-	-



## ALUMNOS MATRICULADOS POR NIVEL Y TIPO SEGUN DEPENDENCIA - AÑO 1976

DEPENDENCIA - ORGANISMO - TIPO	ALUMNOS MATRICULADOS					
	TOTALES		E D U C A C I O N			
			Pre-Primaria		Primaria	
	TOTAL	VARONES	Total	Varones	Total	Varones
REPUBLICA ARGENTINA .....	6.540.740	3.259.891	402.702	199.687	3.832.360	1.979.658
NACIONAL .....	2.311.330	1.232.288	99.492	50.146	1.064.474	563.136
MINISTERIO DE CULTURA Y EDUCACION .....	2.296.470	1.220.162	99.210	49.992	1.061.138	561.050
Dirección Nacional de Educación Media y Superior .....	436.438	167.910	11.887	5.791	66.034	28.102
Jardines de Infantes-anexos a Escuelas Normales .....	11.887	5.791	11.887	5.791	-	-
Departamentos de Aplicación-anexos a Escuelas Normales .....	66.034	28.102	-	-	66.034	28.102
Ciclo Básico - Bachilleratos .....	178.847	69.808	-	-	-	-
Comercial .....	158.495	62.634	-	-	-	-
Profesorados .....	21.175	1.575	-	-	-	-
Dirección Nacional de Educación Agropecuaria .....	2.787	2.281	-	-	-	-
Agropecuaria .....	2.224	1.917	-	-	-	-
Escuelas Superiores .....	11	-	-	-	-	-
Centros de Educación Agrícola .....	552	364	-	-	-	-
Dirección Nacional de Educación Artística .....	11.498	2.805	-	-	-	-
Ciclo Básico .....	149	-	-	-	-	-
Artística .....	6.205	1.742	-	-	-	-
Escuelas Superiores .....	1.373	367	-	-	-	-
Curso de Danzas (Juveniles y en Escuelas Primarias) .....	3.771	696	-	-	-	-
Dirección Nacional de Educación Física, Deportes y Recreación ..	1.986	1.029	-	-	-	-
Varías (Instituto Nacional de Deportes) .....	146	95	-	-	-	-
Profesorados .....	1.840	934	-	-	-	-
Dirección Nacional de Educación del Adulto .....	160.256	84.032	-	-	98.749	63.319
Escuelas para Adultos .....	17.375	8.745	-	-	17.375	8.745
Escuelas para Adultos-anexas a Unidades de las Fuerzas Armadas ..	12.558	12.558	-	-	12.558	12.558
Escuelas para Adultos-anexas a Unidades de la Policía Federal ..	114	114	-	-	114	114
Centros Educativos .....	62.271	38.089	-	-	62.271	38.089
Centros Educativos Comunitarios .....	3.259	1.915	-	-	3.259	1.915
Centros Educativos de Promoción Profesional Popular .....	466	292	-	-	466	292
Centros Educativos para Aborígenes .....	2.480	1.492	-	-	2.480	1.492
Centros Educativos Comunitarios para Aborígenes .....	226	114	-	-	226	114
Centros Educativos de nivel secundario						
Ciclo Básico .....	148	100	-	-	-	-
Comercial .....	8.410	4.806	-	-	-	-
Técnica .....	243	235	-	-	-	-
Asistencial .....	116	6	-	-	-	-
Varías .....	227	136	-	-	-	-
Escuelas para Adultos (CMP) .....	30.088	8.640	-	-	-	-
Centros Educativos de Capacitación Laboral .....	22.275	6.790	-	-	-	-
Dirección Nacional de Enseñanza Diferenciada .....	3.379	1.916	141	91	2.400	1.450
Jardines de Infantes-anexos a Escuelas Primarias Diferenciales ..	141	91	141	91	-	-
Escuelas Primarias Diferenciales .....	2.400	1.450	-	-	2.400	1.450
Discapacitados Físicos .....	621	353	-	-	621	353
Parálisis .....	35	21	-	-	35	21
No Videntes .....	190	90	-	-	190	90
Sordomudos .....	396	242	-	-	396	242
Discapacitados Mentales .....	1.680	1.015	-	-	1.680	1.015
Oligofrénicos .....	1.658	998	-	-	1.658	998
Psicóticos .....	22	17	-	-	22	17
Discapacitados Sociales .....	99	82	-	-	99	82
Reeducación .....	99	82	-	-	99	82
Profesorados .....	197	7	-	-	-	-
Escuelas Primarias para Adultos Diferenciales (CMP) .....	641	368	-	-	-	-
Consejo Nacional de Educación .....	979.285	510.758	86.710	43.847	891.217	466.474
Jardines de Infantes-Exclusivos .....	3.396	1.783	3.396	1.783	-	-
Jardines de Infantes-anexos a Escuelas Primarias .....	82.182	41.468	82.182	41.468	-	-
Jardines de Infantes-anexos a Escuelas Primarias en Hospitales ..	113	63	113	63	-	-
Jardines de Infantes-anexos a Escuelas Hogares .....	13	9	13	9	-	-
Jardines de Infantes-anexos a Escuelas Primarias de Frontera ..	1.006	524	1.006	524	-	-
Escuelas de Jornada Simple .....	739.253	385.057	-	-	739.253	385.057
Escuelas de Jornada Completa .....	116.088	62.316	-	-	116.088	62.316
Escuelas Hogares .....	8.013	4.530	-	-	8.013	4.530
Escuelas Albergue .....	9.840	5.287	-	-	9.840	5.287
Escuelas en Hospitales .....	1.083	472	-	-	1.083	472
Escuelas de Frontera (Jornada Completa) .....	14.895	7.835	-	-	14.895	7.835
Escuelas Domiciliarias .....	222	113	-	-	222	113
Escuelas Primarias Diferenciales .....	617	339	-	-	617	339
Discapacitados Físicos .....	8	3	-	-	8	3
Parálisis .....	8	3	-	-	8	3
Discapacitados Mentales .....	609	336	-	-	609	336
Oligofrénicos .....	609	336	-	-	609	336
Escuelas para Adultos en Hospitales .....	1.206	525	-	-	1.206	525
Escuelas para Adultos en Hospitales (CMP) .....	1.220	425	-	-	-	-
Curso de Perfeccionamiento Docente .....	138	12	-	-	-	-
Consejo Nacional de Educación Técnica .....	194.483	159.071	-	-	-	-
Escuelas Nacionales de Educación Técnica .....	187.295	153.551	-	-	-	-
Escuelas por Convenio .....	713	707	-	-	-	-
Misiones Monotécnicas y de Extensión Cultural .....	1.445	1.436	-	-	-	-
Misiones de Cultura Rural y Doméstica .....	483	-	-	-	-	-
Cursos Superiores y Profesorados .....	1.316	771	-	-	-	-
Cursos de Capacitación Profesional .....	620	593	-	-	-	-
Telescuela Técnica Argentina .....	2.511	2.013	-	-	-	-



## ALUMNOS MATRICULADOS POR NIVEL Y TIPO SEGUN DEPENDENCIA - AÑO 1976 (Continuación)

DEPENDENCIA - ORGANISMO - TIPO	ALUMNOS MATRICULADOS					
	E D U C A C I O N					
	Media		Superior		Parasistemática	
	Total	Varones	Total	Varones	Total	Varones
<b>REPUBLICA ARGENTINA</b> .....	1.283.056	609.692	600.768	313.882	421.854	156.972
<b>NACIONAL</b> .....	583.353	321.956	498.508	274.542	65.503	22.508
<b>MINISTERIO DE CULTURA Y EDUCACION</b> .....	575.123	314.698	497.421	273.721	63.578	20.701
Dirección Nacional de Educación Media y Superior .....	337.342	132.442	21.175	1.575	-	-
Jardines de Infantes-anexos a Escuelas Normales .....	-	-	-	-	-	-
Departamentos de Aplicación-anexos a Escuelas Normales .....	-	-	-	-	-	-
Ciclo Básico - Bachilleratos .....	178.847	69.808	-	-	-	-
Comercial .....	158.495	62.634	-	-	-	-
Profesorados .....	-	-	21.175	1.575	-	-
Dirección Nacional de Educación Agropecuaria .....	2.224	1.917	11	-	552	364
Agropecuaria .....	2.224	1.917	-	-	-	-
Escuelas Superiores .....	-	-	11	-	-	-
Centros de Educación Agrícola .....	-	-	-	-	552	364
Dirección Nacional de Educación Artística .....	6.354	1.742	1.373	367	3.771	696
Ciclo Básico .....	149	-	-	-	-	-
Artística .....	6.205	1.742	-	-	-	-
Escuelas Superiores .....	-	-	1.373	367	-	-
Cursos de Danzas (Juveniles y en Escuelas Primarias) .....	-	-	-	-	3.771	696
Dirección Nacional de Educación Física, Deportes y Recreación ..	146	95	1.840	934	-	-
Varias (Instituto Nacional de Deportes) .....	146	95	-	-	-	-
Profesorados .....	-	-	1.840	934	-	-
Dirección Nacional de Educación del Adulto .....	9.144	5.283	-	-	52.363	15.430
Escuelas para Adultos .....	-	-	-	-	-	-
Escuelas para Adultos-anexas a Unidades de las Fuerzas Armadas	-	-	-	-	-	-
Escuelas para Adultos-anexas a Unidades de la Policía Federal	-	-	-	-	-	-
Centros Educativos .....	-	-	-	-	-	-
Centros Educativos Comunitarios .....	-	-	-	-	-	-
Centros Educativos de Promoción Profesional Popular .....	-	-	-	-	-	-
Centros Educativos para Aborígenes .....	-	-	-	-	-	-
Centros Educativos Comunitarios para Aborígenes .....	-	-	-	-	-	-
Centros Educativos de nivel secundario						
Ciclo Básico .....	148	100	-	-	-	-
Comercial .....	8.410	4.806	-	-	-	-
Técnica .....	243	235	-	-	-	-
Asistencial .....	116	6	-	-	-	-
Varias .....	227	136	-	-	-	-
Escuelas para Adultos (CMP) .....	-	-	-	-	30.088	8.640
Centros Educativos de Capacitación Laboral .....	-	-	-	-	22.275	6.790
Dirección Nacional de Enseñanza Diferenciada .....	-	-	197	7	641	368
Jardines de Infantes-anexos a Escuelas Primarias Diferenciales	-	-	-	-	-	-
Escuelas Primarias Diferenciales .....	-	-	-	-	-	-
Discapacitados Físicos .....	-	-	-	-	-	-
Parálisis .....	-	-	-	-	-	-
No Videntes .....	-	-	-	-	-	-
Sordomudos .....	-	-	-	-	-	-
Discapacitados Mentales .....	-	-	-	-	-	-
Oligofrénicos .....	-	-	-	-	-	-
Psicóticos .....	-	-	-	-	-	-
Discapacitados Sociales .....	-	-	-	-	-	-
Reeducación .....	-	-	-	-	-	-
Profesorados .....	-	-	197	7	-	-
Escuelas Primarias para Adultos Diferenciales (CMP) .....	-	-	-	-	641	368
Consejo Nacional de Educación .....	-	-	-	-	1.358	437
Jardines de Infantes-Exclusivos .....	-	-	-	-	-	-
Jardines de Infantes-anexos a Escuelas Primarias .....	-	-	-	-	-	-
Jardines de Infantes-anexos a Escuelas Primarias en Hospitales	-	-	-	-	-	-
Jardines de Infantes-anexos a Escuelas Hogares .....	-	-	-	-	-	-
Jardines de Infantes-anexos a Escuelas Primarias de Frontera .	-	-	-	-	-	-
Escuelas de Jornada Simple .....	-	-	-	-	-	-
Escuelas de Jornada Completa .....	-	-	-	-	-	-
Escuelas Hogares .....	-	-	-	-	-	-
Escuelas Albergue .....	-	-	-	-	-	-
Escuelas en Hospitales .....	-	-	-	-	-	-
Escuelas de Frontera (Jornada Completa) .....	-	-	-	-	-	-
Escuelas Domiciliarias .....	-	-	-	-	-	-
Escuelas Primarias Diferenciales .....	-	-	-	-	-	-
Discapacitados Físicos .....	-	-	-	-	-	-
Parálisis .....	-	-	-	-	-	-
Discapacitados Mentales .....	-	-	-	-	-	-
Oligofrénicos .....	-	-	-	-	-	-
Escuelas para Adultos en Hospitales .....	-	-	-	-	-	-
Escuelas para Adultos en Hospitales (CMP) .....	-	-	-	-	1.220	425
Curso de Perfeccionamiento Docente .....	-	-	-	-	138	12
Consejo Nacional de Educación Técnica .....	190.036	155.694	1.316	771	3.131	2.606
Escuelas Nacionales de Educación Técnica .....	187.395	153.551	-	-	-	-
Escuelas por Convenio .....	713	707	-	-	-	-
Misiones Monotécnicas y de Extensión Cultural .....	1.445	1.436	-	-	-	-
Misiones de Cultura Rural y Doméstica .....	483	-	-	-	-	-
Cursos Superiores y Profesorados .....	-	-	1.316	771	-	-
Cursos de Capacitación Profesional .....	-	-	-	-	620	593
Teleescuela Técnica Argentina .....	-	-	-	-	2.511	2.013



## ALUMNOS MATRICULADOS POR NIVEL Y TIPO SEGUN DEPENDENCIA - Año 1976 (Continuación)

DEPENDENCIA - ORGANISMO - TIPO	ALUMNOS MATRICULADOS					
	TOTALES		EDUCACION			
	TOTAL	VARONES	Pre-Primaria		Primaria	
			Total	Varones	Total	Varones
Biblioteca Nacional .....	40	5	-	-	-	-
Escuela de Bibliotecarios .....	40	5	-	-	-	-
Universidades Nacionales .....	506.318	290.355	472	263	2.738	1.705
Jardines de Infantes-anexos a Escuelas Primarias y Normales ....	472	263	472	263	-	-
Escuelas de Jornada Simple .....	700	443	-	-	700	443
Departamentos de Aplicación-anexos a Escuelas Normales .....	1.972	1.214	-	-	1.972	1.214
Escuelas Primarias Diferenciales .....	66	48	-	-	66	48
Discapacitados Mentales .....	66	48	-	-	66	48
Oligofrénicos .....	66	48	-	-	66	48
Ciclo Básico - Bachilleratos .....	10.862	5.949	-	-	-	-
Comercial .....	9.197	4.208	-	-	-	-
Técnica .....	5.332	4.582	-	-	-	-
Agropecuaria .....	2.364	1.939	-	-	-	-
Artística .....	2.062	834	-	-	-	-
Asistencial .....	60	13	-	-	-	-
Universitaria .....	471.469	270.062	-	-	-	-
Colegio de Lenguas Extranjeras .....	1.141	265	-	-	-	-
Cursos de Capacitación .....	546	517	-	-	-	-
Escuela Superior de Teatro .....	11	3	-	-	-	-
Instituto Superior del Profesorado en Disciplinas Estéticas ....	64	15	-	-	-	-
OTROS MINISTERIOS NACIONALES .....	14.860	12.126	282	154	3.336	2.086
MINISTERIO DEL INTERIOR						
Policía Federal .....	447	386	-	-	-	-
Bachillerato (Escuela de Policía) .....	379	379	-	-	-	-
Asistencial .....	38	5	-	-	-	-
Escuela de Enfermería .....	30	2	-	-	-	-
MINISTERIO DE BIENESTAR SOCIAL						
<u>Secretaría de Estado del Menor y la Familia</u>						
Servicio Nacional del Menor y la Familia .....	2.781	1.536	247	137	2.013	1.025
Jardines de Infantes-anexos a Escuelas Primarias .....	247	137	247	137	-	-
Escuelas Hogares .....	257	-	-	-	257	-
Escuelas Primarias Diferenciales .....	1.756	1.025	-	-	1.756	1.025
Discapacitados Físicos .....	4	4	-	-	4	4
Parálisis .....	3	3	-	-	3	3
Sordomudos .....	1	1	-	-	1	1
Discapacitados Mentales .....	284	44	-	-	284	44
Oligofrénicos .....	282	42	-	-	282	42
Psicóticos .....	2	2	-	-	2	2
Discapacitados Sociales .....	1.468	977	-	-	1.468	977
Reeducación .....	1.468	977	-	-	1.468	977
Comercial .....	104	-	-	-	-	-
Técnica .....	328	285	-	-	-	-
Agropecuaria .....	89	89	-	-	-	-
<u>Secretaría de Estado de Salud Pública</u>						
Instituto Nacional de Salud Mental .....	102	41	35	17	67	24
Jardines de Infantes-anexos a Escuelas Primarias Diferenciales ..	35	17	35	17	-	-
Escuelas Primarias Diferenciales .....	67	24	-	-	67	24
Discapacitados Mentales .....	67	24	-	-	67	24
Oligofrénicos .....	67	24	-	-	67	24
Sub-Área de Recursos Humanos .....	228	56	-	-	-	-
Asistencial .....	197	44	-	-	-	-
Escuelas Superiores .....	31	12	-	-	-	-
MINISTERIO DE DEFENSA						
Dirección General de Investigación y Desarrollo .....	365	285	-	-	-	-
Escuela de Investigación Operativa .....	365	285	-	-	-	-
<u>Comando General de la Armada</u>						
Dirección de Instrucción Naval .....	1.019	1.019	-	-	-	-
Ciclo Básico - Bachilleratos .....	374	374	-	-	-	-
Comercial .....	24	24	-	-	-	-
Escuela de Náutica .....	621	621	-	-	-	-
Hospital Naval .....	161	128	-	-	-	-
Asistencial .....	161	128	-	-	-	-
Servicio de Hidrología Naval .....	118	52	-	-	-	-
Varias .....	59	26	-	-	-	-
Escuela Superior de Cartógrafos .....	59	26	-	-	-	-
<u>Comando General del Ejército</u>						
Comando de Institutos Militares .....	5.500	4.854	-	-	452	274
Escuelas de Jornada Simple .....	452	274	-	-	452	274
Ciclo Básico - Bachilleratos .....	4.699	4.443	-	-	-	-
Comercial .....	349	137	-	-	-	-
Comando de Sanidad .....	129	2	-	-	-	-
Asistencial .....	21	2	-	-	-	-
Escuelas Superiores .....	108	-	-	-	-	-
<u>Comando General de la Fuerza Aérea</u>						
Dirección General de Instrucción y Habilidadación .....	315	312	-	-	-	-
Varias (Escuela de Aviación Civil) .....	315	312	-	-	-	-
Comando de Personal .....	46	46	-	-	-	-
Escuela de Ingeniería Aeronáutica .....	46	46	-	-	-	-
MINISTERIO DE ECONOMIA						
<u>Secretaría de Estado de Agricultura y Ganadería</u>						
Junta Nacional de Granos .....	473	390	-	-	-	-
Agropecuaria .....	473	390	-	-	-	-
<u>Secretaría de Estado de Comunicaciones</u>						
Empresa Nacional de Telecomunicaciones .....	1.560	1.522	-	-	-	-
Escuelas Técnicas (CMP) .....	1.560	1.522	-	-	-	-
Comité Federal de Radiodifusión .....	192	114	-	-	-	-
Instituto Superior de Enseñanza Radiofónica .....	192	114	-	-	-	-



## ALUMNOS MATRICULADOS POR NIVEL Y TIPO SEGUN DEPENDENCIA - AÑO 1976 (Continuación)

DEPENDENCIA - ORGANISMO - TIPO	ALUMNOS MATRICULADOS					
	E D U C A C I O N					
	Media		Superior		Parasistemática	
	Total	Varones	Total	Varones	Total	Varones
Biblioteca Nacional .....	-	-	40	5	-	-
Escuela de Bibliotecarios .....	-	-	40	5	-	-
Universidades Nacionales .....	29.877	17.525	471.469	270.062	1.762	800
Jardines de Infantes-anexos a Escuelas Primarias y Normales ...	-	-	-	-	-	-
Escuelas de Jornada Simple .....	-	-	-	-	-	-
Departamentos de Aplicación-anexos a Escuelas Normales .....	-	-	-	-	-	-
Escuelas Primarias Diferenciales .....	-	-	-	-	-	-
Discapacitados Mentales .....	-	-	-	-	-	-
Oligofrénicos .....	-	-	-	-	-	-
Ciclo Básico - Bachilleratos .....	10.862	5.949	-	-	-	-
Comercial .....	9.197	4.208	-	-	-	-
Técnica .....	5.332	4.582	-	-	-	-
Agropecuaria .....	2.364	1.939	-	-	-	-
Artística .....	2.062	834	-	-	-	-
Asistencial .....	60	13	-	-	-	-
Universitaria .....	-	-	471.469	270.062	-	-
Colegio de Lenguas Extranjeras .....	-	-	-	-	1.141	265
Cursos de Capacitación .....	-	-	-	-	546	517
Escuela Superior de Teatro .....	-	-	-	-	11	3
Instituto Superior del Profesorado en Disciplinas Estéticas ...	-	-	-	-	64	15
OTROS MINISTERIOS NACIONALES .....	8.230	7.258	1.087	821	1.925	1.807
MINISTERIO DEL INTERIOR						
Policía Federal .....	417	384	30	2	-	-
Bachillerato (Escuela de Policía) .....	379	379	-	-	-	-
Asistencial .....	38	5	-	-	-	-
Escuela de Enfermería .....	-	-	30	2	-	-
MINISTERIO DE BIENESTAR SOCIAL						
<u>Secretaría de Estado del Menor y la Familia</u>						
Servicio Nacional del Menor y la Familia .....	521	374	-	-	-	-
Jardines de Infantes-anexos a Escuelas Primarias .....	-	-	-	-	-	-
Escuelas Hogares .....	-	-	-	-	-	-
Escuelas Primarias Diferenciales .....	-	-	-	-	-	-
Discapacitados Físicos .....	-	-	-	-	-	-
Parálisis .....	-	-	-	-	-	-
Sordomudos .....	-	-	-	-	-	-
Discapacitados Mentales .....	-	-	-	-	-	-
Oligofrénicos .....	-	-	-	-	-	-
Psicóticos .....	-	-	-	-	-	-
Discapacitados Sociales .....	-	-	-	-	-	-
Reeducación .....	-	-	-	-	-	-
Comercial .....	104	-	-	-	-	-
Técnica .....	328	285	-	-	-	-
Agropecuaria .....	89	89	-	-	-	-
<u>Secretaría de Estado de Salud Pública</u>						
Instituto Nacional de Salud Mental .....	-	-	-	-	-	-
Jardines de Infantes-anexos a Escuelas Primarias Diferenciales	-	-	-	-	-	-
Escuelas Primarias Diferenciales .....	-	-	-	-	-	-
Discapacitados Mentales .....	-	-	-	-	-	-
Oligofrénicos .....	-	-	-	-	-	-
Sub-Área de Recursos Humanos .....	197	44	31	12	-	-
Asistencial .....	197	44	-	-	-	-
Escuelas Superiores .....	-	-	31	12	-	-
MINISTERIO DE DEFENSA						
Dirección General de Investigación y Desarrollo .....	-	-	-	-	365	285
Escuela de Investigación Operativa .....	-	-	-	-	365	285
<u>Comando General de la Armada</u>						
Dirección de Instrucción Naval .....	398	398	621	621	-	-
Ciclo Básico - Bachilleratos .....	374	374	-	-	-	-
Comercial .....	24	24	-	-	-	-
Escuela de Náutica .....	-	-	621	621	-	-
Hospital Naval .....	161	128	-	-	-	-
Asistencial .....	161	128	-	-	-	-
Servicio de Hidrología Naval .....	59	26	59	26	-	-
Varias .....	59	26	-	-	-	-
Escuela Superior de Cartógrafos .....	-	-	59	26	-	-
<u>Comando General del Ejército</u>						
Comando de Institutos Militares .....	5.048	4.580	-	-	-	-
Escuelas de Jornada Simple .....	-	-	-	-	-	-
Ciclo Básico - Bachilleratos .....	4.699	4.443	-	-	-	-
Comercial .....	349	137	-	-	-	-
Comando de Sanidad .....	21	2	108	-	-	-
Asistencial .....	21	2	-	-	-	-
Escuelas Superiores .....	-	-	108	-	-	-
<u>Comando General de la Fuerza Aérea</u>						
Dirección General de Instrucción y Rehabilitación .....	315	312	-	-	-	-
Varias (Escuela de Aviación Civil) .....	315	312	-	-	-	-
Comando de Personal .....	-	-	46	46	-	-
Escuela de Ingeniería Aeronáutica .....	-	-	46	46	-	-
MINISTERIO DE ECONOMIA						
<u>Secretaría de Estado de Agricultura y Ganadería</u>						
Junta Nacional de Granos .....	473	390	-	-	-	-
Agropecuaria .....	473	390	-	-	-	-
<u>Secretaría de Estado de Comunicaciones</u>						
Empresa Nacional de Telecomunicaciones .....	-	-	-	-	1.560	1.522
Escuelas Técnicas (CMP) .....	-	-	-	-	1.560	1.522
Comité Federal de Radiodifusión .....	-	-	192	114	-	-
Instituto Superior de Enseñanza Radiofónica .....	-	-	192	114	-	-



## ALUMNOS MATRICULADOS POR NIVEL Y TIPO SEGUN DEPENDENCIA - Año 1978 (Continuación)

DEPENDENCIA - ORGANISMO - TIPO	ALUMNOS MATRICULADOS					
	TOTALES		EDUCACION			
	TOTAL	VARONES	Pre-Primaria		Primaria	
			Total	Varones	Total	Varones
<b>Secretaría de Estado de Transporte y Obras Públicas</b>						
Dirección Nacional de Actividades Návicas .....	522	522	-	-	-	-
Varias .....	522	522	-	-	-	-
<b>MINISTERIO DE JUSTICIA</b>						
Dirección Nacional del Servicio Penitenciario Federal .....	902	861	-	-	804	763
Escuelas para Adultos .....	804	763	-	-	804	763
Bachillerato .....	98	98	-	-	-	-
<b>PROVINCIAL</b> .....	2.665.063	1.345.471	178.049	90.150	2.132.806	1.115.743
<b>MINISTERIOS DE EDUCACION</b>						
Consejos Generales y Direcciones de Educación .....	2.659.302	1.343.412	178.049	90.150	2.132.127	1.115.555
Jardines de Infantes-Exclusivos .....	122.067	61.815	122.067	61.815	-	-
Jardines de Infantes-anexos a Escuelas Normales .....	1.831	928	1.831	928	-	-
Jardines de Infantes-anexos a Escuelas Primarias .....	54.077	27.368	54.077	27.368	-	-
Jardines de Infantes-anexos a Escuelas Primarias Diferenciales .....	47	27	47	27	-	-
Jardines de Infantes-anexos a Escuelas Primarias en Hospitales .....	27	12	27	12	-	-
Escuelas de Jornada Simple .....	1.989.366	1.025.981	-	-	1.989.366	1.025.981
Escuelas de Jornada Completa .....	2.151	1.174	-	-	2.151	1.174
Departamentos de Aplicación-anexos a Escuelas Normales .....	15.251	7.668	-	-	15.251	7.668
Escuelas Hogares .....	3.179	1.691	-	-	3.179	1.691
Escuelas Albergue .....	2.917	1.579	-	-	2.917	1.579
Escuelas en Hospitales .....	500	265	-	-	500	265
Escuelas Domiciliarias .....	56	33	-	-	56	33
Escuelas Primarias Diferenciales .....	22.639	13.740	-	-	22.639	13.740
Discapacitados Físicos .....	3.005	1.775	-	-	3.005	1.775
Parálisis .....	1.251	753	-	-	1.251	753
No Videntes .....	388	235	-	-	388	235
Sordomudos .....	1.366	787	-	-	1.366	787
Discapacitados Mentales .....	18.281	11.027	-	-	18.281	11.027
Oligofrénicos .....	18.175	10.948	-	-	18.175	10.948
Psicóticos .....	106	79	-	-	106	79
Discapacitados Sociales .....	1.353	938	-	-	1.353	938
Reeducación .....	1.353	938	-	-	1.353	938
Escuelas para Adultos .....	61.244	41.132	-	-	61.244	41.132
Escuelas para Adultos en Hospitales .....	146	63	-	-	146	63
Escuelas para Adultos-anexas a Unidades Penitenciarias .....	2.803	2.419	-	-	2.803	2.419
Centros Educativos .....	31.875	19.810	-	-	31.875	19.810
Ciclo Básico - Bachilleratos .....	47.342	19.340	-	-	-	-
Comercial .....	101.612	41.264	-	-	-	-
Técnica .....	123.378	54.841	-	-	-	-
Agropecuaria .....	8.367	5.852	-	-	-	-
Artística .....	14.057	4.553	-	-	-	-
Asistencial .....	308	25	-	-	-	-
Varias .....	1.425	550	-	-	-	-
Escuelas Superiores y Profesorados .....	20.567	2.115	-	-	-	-
Escuelas para Adultos (CMP) .....	23.745	5.760	-	-	-	-
Escuelas para Adultos-anexas a Unidades Penitenciarias (CMP) ..	386	314	-	-	-	-
Escuelas Diferenciales para Adultos (CMP) .....	622	376	-	-	-	-
Centros de Educación Agraria Permanente .....	563	8	-	-	-	-
Escuelas de Bellas Artes (CMP) .....	2.694	1.012	-	-	-	-
Escuelas de Capacitación Elemental, Cultural y Técnica .....	4.060	1.697	-	-	-	-
<b>Universidades Provinciales</b> .....	2.097	740	-	-	-	-
Facultades y Escuelas Universitarias .....	2.097	740	-	-	-	-
<b>Direcciones Provinciales de Protección de Menores</b> .....	679	188	-	-	679	188
Escuelas Primarias Diferenciales .....	679	188	-	-	679	188
Discapacitados Sociales .....	679	188	-	-	679	188
Reeducación .....	679	188	-	-	679	188
<b>MINISTERIOS DE BIENESTAR SOCIAL</b>						
Direcciones Provinciales de Salud Pública y Asistencia Social ...	2.104	250	-	-	-	-
Asistencial .....	1.457	172	-	-	-	-
Escuelas Superiores .....	647	78	-	-	-	-
<b>MINISTERIOS DE GOBIERNO</b>						
Policía Provincial .....	881	881	-	-	-	-
Bachillerato .....	386	386	-	-	-	-
Varias .....	495	495	-	-	-	-
<b>MUNICIPAL</b> .....	34.022	14.763	7.721	3.982	5.945	3.360
<b>MUNICIPALIDADES</b>						
Direcciones Municipales de Educación y Cultura .....	32.727	14.504	7.721	3.982	5.945	3.360
Jardines de Infantes-Exclusivos .....	7.083	3.646	7.083	3.646	-	-
Jardines de Infantes-anexos a Escuelas Primarias .....	582	304	582	304	-	-
Jardines de Infantes-anexos a Escuelas Primarias Diferenciales ..	56	32	56	32	-	-
Escuelas de Jornada Simple .....	2.621	1.420	-	-	2.621	1.420
Escuelas de Jornada Completa .....	2.881	1.604	-	-	2.881	1.604
Escuelas Primarias Diferenciales .....	138	90	-	-	138	90
Discapacitados Físicos .....	138	90	-	-	138	90
Parálisis .....	47	31	-	-	47	31
Sordomudos .....	91	59	-	-	91	59
Escuelas para Adultos .....	305	246	-	-	305	246
Técnica .....	3.332	1.768	-	-	-	-
Agropecuaria .....	198	198	-	-	-	-
Artística .....	5.892	2.036	-	-	-	-
Varias .....	951	254	-	-	-	-
Escuelas Superiores .....	586	125	-	-	-	-
Escuelas para Adultos (CMP) .....	7.147	2.395	-	-	-	-
Escuelas de Bellas Artes (CMP) .....	955	386	-	-	-	-



## ALUMNOS MATRICULADOS POR NIVEL Y TIPO SEGUN DEPENDENCIA - AÑO 1976 (Continuación)

DEPENDENCIA - ORGANISMO - TIPO	ALUMNOS MATRICULADOS					
	E D U C A C I O N					
	Media		Superior		Parasistemática	
	Total	Varones	Total	Varones	Total	Varones
<b>Secretaría de Estado de Transporte y Obras Públicas</b>						
Dirección Nacional de Actividades Návicas .....	522	522	-	-	-	-
Varias .....	522	522	-	-	-	-
<b>MINISTERIO DE JUSTICIA</b>						
Dirección Nacional del Servicio Penitenciario Federal .....	98	98	-	-	-	-
Escuelas para Adultos .....	-	-	-	-	-	-
Bachillerato .....	98	98	-	-	-	-
<b>PROVINCIAL</b> .....	298.827	127.478	23.311	2.933	32.070	9.167
<b>MINISTERIOS DE EDUCACION</b>						
Consejos Generales y Direcciones de Educación .....	296.489	126.425	20.567	2.115	32.070	9.167
Jardines de Infantes-Exclusivos .....	-	-	-	-	-	-
Jardines de Infantes-anexos a Escuelas Normales .....	-	-	-	-	-	-
Jardines de Infantes-anexos a Escuelas Primarias .....	-	-	-	-	-	-
Jardines de Infantes-anexos a Escuelas Primarias Diferenciales .....	-	-	-	-	-	-
Jardines de Infantes-anexos a Escuelas Primarias en Hospitales .....	-	-	-	-	-	-
Escuelas de Jornada Simple .....	-	-	-	-	-	-
Escuelas de Jornada Completa .....	-	-	-	-	-	-
Departamentos de Aplicación-anexos a Escuelas Normales .....	-	-	-	-	-	-
Escuelas Hogares .....	-	-	-	-	-	-
Escuelas Albergue .....	-	-	-	-	-	-
Escuelas en Hospitales .....	-	-	-	-	-	-
Escuelas Domiciliarias .....	-	-	-	-	-	-
Escuelas Primarias Diferenciales .....	-	-	-	-	-	-
Discapacitados Físicos .....	-	-	-	-	-	-
Parálisis .....	-	-	-	-	-	-
No Videntes .....	-	-	-	-	-	-
Sordomudos .....	-	-	-	-	-	-
Discapacitados Mentales .....	-	-	-	-	-	-
Oligofrénicos .....	-	-	-	-	-	-
Psicóticos .....	-	-	-	-	-	-
Discapacitados Sociales .....	-	-	-	-	-	-
Reeducación .....	-	-	-	-	-	-
Escuelas para Adultos .....	-	-	-	-	-	-
Escuelas para Adultos en Hospitales .....	-	-	-	-	-	-
Escuelas para Adultos-anexas a Unidades Penitenciarias .....	-	-	-	-	-	-
Centros Educativos .....	-	-	-	-	-	-
Ciclo Básico - Bachilleratos .....	47.342	19.340	-	-	-	-
Comercial .....	101.612	41.264	-	-	-	-
Técnica .....	123.378	54.841	-	-	-	-
Agropecuaria .....	8.367	5.852	-	-	-	-
Artística .....	14.057	4.553	-	-	-	-
Asistencial .....	308	25	-	-	-	-
Varias .....	1.425	550	-	-	-	-
Escuelas Superiores y Prof sorados .....	-	-	20.567	2.115	-	-
Escuelas para Adultos (CMP) .....	-	-	-	-	23.745	5.760
Escuelas para Adultos-anexas a Unidades Penitenciarias (CMP) ..	-	-	-	-	386	314
Escuelas Diferenciales para Adultos (CMP) .....	-	-	-	-	622	376
Centros de Educación Agraria Permanente .....	-	-	-	-	563	8
Escuelas de Bellas Artes (CMP) .....	-	-	-	-	2.694	1.012
Escuelas de Capacitación Elemental, Cultural y Técnica .....	-	-	-	-	4.060	1.697
Universidades Provinciales .....	-	-	2.097	740	-	-
Facultades y Escuelas Universitarias .....	-	-	2.097	740	-	-
Direcciones Provinciales de Protección de Menores .....	-	-	-	-	-	-
Escuelas Primarias Diferenciales .....	-	-	-	-	-	-
Discapacitados Sociales .....	-	-	-	-	-	-
Reeducación .....	-	-	-	-	-	-
<b>MINISTERIOS DE BIENESTAR SOCIAL</b>						
Direcciones Provinciales de Salud Pública y Asistencia Social ...	1.457	172	647	78	-	-
Asistencial .....	1.457	172	-	-	-	-
Escuelas Superiores .....	-	-	647	78	-	-
<b>MINISTERIOS DE GOBIERNO</b>						
Policía Provincial .....	881	881	-	-	-	-
Bachillerato .....	386	386	-	-	-	-
Varias .....	495	495	-	-	-	-
<b>MUNICIPAL</b> .....	10.828	4.316	1.426	324	8.102	2.781
<b>MUNICIPALIDADES</b>						
Direcciones Municipales de Educación y Cultura .....	10.373	4.256	586	125	8.102	2.781
Jardines de Infantes-Exclusivos .....	-	-	-	-	-	-
Jardines de Infantes-anexos a Escuelas Primarias .....	-	-	-	-	-	-
Jardines de Infantes-anexos a Escuelas Primarias Diferenciales .....	-	-	-	-	-	-
Escuelas de Jornada Simple .....	-	-	-	-	-	-
Escuelas de Jornada Completa .....	-	-	-	-	-	-
Escuelas Primarias Diferenciales .....	-	-	-	-	-	-
Discapacitados Físicos .....	-	-	-	-	-	-
Parálisis .....	-	-	-	-	-	-
Sordomudos .....	-	-	-	-	-	-
Escuelas para Adultos .....	-	-	-	-	-	-
Técnica .....	3.332	1.768	-	-	-	-
Agropecuaria .....	198	198	-	-	-	-
Artística .....	5.892	2.036	-	-	-	-
Varias .....	951	254	-	-	-	-
Escuelas Superiores .....	-	-	586	125	-	-
Escuelas para Adultos (CMP) .....	-	-	-	-	7.147	2.395
Escuelas de Bellas Artes (CMP) .....	-	-	-	-	955	386



## ALUMNOS MATRICULADOS POR NIVEL Y TIPO SEGUN DEPENDENCIA - AÑO 1976 (Continuación)

DEPENDENCIA - ORGANISMO - TIPO	ALUMNOS MATRICULADOS					
	TOTALES		EDUCACION			
	TOTAL	VARONES	Pre-Primaria		Primaria	
			Total	Varones	Total	Varones
Direcciones Municipales de Salud Pública .....	1.295	259	-	-	-	-
Asistencial .....	455	60	-	-	-	-
Escuelas Superiores .....	840	199	-	-	-	-
<b>PRIVADA .....</b>	<b>1.530.325</b>	<b>667.369</b>	<b>117.440</b>	<b>55.409</b>	<b>629.135</b>	<b>297.419</b>
<b>MINISTERIO DE CULTURA Y EDUCACION .....</b>	<b>932.852</b>	<b>386.258</b>	<b>26.187</b>	<b>12.235</b>	<b>137.766</b>	<b>65.335</b>
Establecimientos Autónomos .....	16.848	6.136	247	120	854	675
Jardines de Infantes-Exclusivos (UPA) .....	52	27	52	27	-	-
Jardines de Infantes-anexos a Escuelas Normales .....	195	93	195	93	-	-
Escuelas de Jornada Completa .....	404	404	-	-	404	404
Departamentos de Aplicación-anexos a Escuelas Normales .....	450	271	-	-	450	271
Ciclo Básico - Bachilleratos .....	1.727	1.230	-	-	-	-
Comercial .....	578	281	-	-	-	-
Asistencial .....	485	90	-	-	-	-
Escuelas Superiores .....	1.243	359	-	-	-	-
Universidades Populares Argentinas (CMP) .....	11.714	3.381	-	-	-	-
Superintendencia Nacional de la Enseñanza Privada .....	852.652	342.458	25.940	12.115	136.912	64.660
Jardines de Infantes-Exclusivos .....	1.755	905	1.755	905	-	-
Jardines de Infantes-anexos a Escuelas Primarias .....	24.026	11.109	24.026	11.109	-	-
Jardines de Infantes-anexos a Escuelas Primarias Diferenciales .....	159	101	159	101	-	-
Escuelas de Jornada Simple .....	114.831	51.240	-	-	114.831	51.240
Escuelas de Jornada Completa .....	19.264	11.886	-	-	19.264	11.886
Escuelas Hogares .....	570	335	-	-	570	335
Escuelas Primarias Diferenciales .....	788	400	-	-	788	400
Discapacitados Físicos .....	322	101	-	-	322	101
Parálisis .....	5	5	-	-	5	5
Sordomudos .....	317	96	-	-	317	96
Discapacitados Mentales .....	466	299	-	-	466	299
Oligofrénicos .....	466	299	-	-	466	299
Escuelas para Adultos .....	1.459	799	-	-	1.459	799
Ciclo Básico - Bachilleratos .....	198.800	67.676	-	-	-	-
Comercial .....	141.587	53.929	-	-	-	-
Técnica .....	25.066	20.031	-	-	-	-
Agropecuaria .....	4.388	3.767	-	-	-	-
Artística .....	564	32	-	-	-	-
Asistencial .....	1.687	270	-	-	-	-
Varias .....	307	65	-	-	-	-
Institutos Superiores y Profesorados .....	16.542	2.187	-	-	-	-
Escuelas para Adultos (CMP) .....	4.583	961	-	-	-	-
Escuelas Idiomáticas .....	1.146	463	-	-	-	-
Academias Particulares Libres .....	295.130	116.302	-	-	-	-
Dirección Nacional de Educación Agropecuaria .....	588	475	-	-	-	-
Agropecuaria .....	528	431	-	-	-	-
Cursos de Apicultura .....	60	44	-	-	-	-
Dirección Nacional de Universidades Privadas y Provinciales .....	58.913	33.471	-	-	-	-
Universidades Privadas .....	58.913	33.471	-	-	-	-
Facultades y Escuelas Superiores .....	58.913	33.471	-	-	-	-
Consejo Nacional de Educación Técnica .....	3.506	3.373	-	-	-	-
Técnica .....	3.506	3.373	-	-	-	-
Reconocidos por Universidades Nacionales .....	345	345	-	-	-	-
Ciclo Básico - Bachilleratos .....	345	345	-	-	-	-
<b>MINISTERIOS PROVINCIALES DE EDUCACION .....</b>	<b>597.309</b>	<b>281.020</b>	<b>91.089</b>	<b>43.083</b>	<b>491.369</b>	<b>232.084</b>
Consejos Generales y Direcciones de Educación .....						
Jardines de Infantes-Exclusivos .....	14.429	7.670	14.429	7.670	-	-
Jardines de Infantes-anexos a Escuelas Primarias .....	76.606	35.385	76.606	35.385	-	-
Jardines de Infantes-anexos a Escuelas Primarias Diferenciales .....	54	28	54	28	-	-
Escuelas de Jornada Simple .....	472.191	221.550	-	-	472.191	221.550
Escuelas de Jornada Completa .....	14.205	8.255	-	-	14.205	8.255
Escuelas Hogares .....	1.532	372	-	-	1.532	372
Escuelas Albergue .....	65	30	-	-	65	30
Escuelas Primarias Diferenciales .....	2.232	1.207	-	-	2.232	1.207
Discapacitados Físicos .....	570	298	-	-	570	298
Parálisis .....	232	125	-	-	232	125
No Videntes .....	29	14	-	-	29	14
Sordomudos .....	309	159	-	-	309	159
Discapacitados Mentales .....	1.442	874	-	-	1.442	874
Oligofrénicos .....	1.435	870	-	-	1.435	870
Psicóticos .....	7	4	-	-	7	4
Discapacitados Sociales .....	220	35	-	-	220	35
Reeducación .....	220	35	-	-	220	35
Escuelas para Adultos .....	1.144	670	-	-	1.144	670
Ciclo Básico - Bachilleratos .....	1.241	625	-	-	-	-
Comercial .....	7.468	2.857	-	-	-	-
Técnica .....	1.258	653	-	-	-	-
Agropecuaria .....	389	271	-	-	-	-
Artística .....	92	12	-	-	-	-
Varias .....	32	4	-	-	-	-
Escuelas Superiores y Profesorados .....	825	66	-	-	-	-
Escuelas para Adultos (CMP) .....	3.446	1.314	-	-	-	-
Escuelas Diferenciales para Adultos (CMP) .....	100	51	-	-	-	-
<b>MUNICIPALIDADES .....</b>	<b>164</b>	<b>91</b>	<b>164</b>	<b>91</b>	<b>-</b>	<b>-</b>
Direcciones de Asistencia Social Municipal .....						
Jardines de Infantes-Exclusivos .....	134	77	134	77	-	-
Jardines de Infantes anexos a Escuelas Primarias .....	30	14	30	14	-	-



## ALUMNOS MATRICULADOS POR NIVEL Y TIPO SEGUN DEPENDENCIA - Año 1976 (Conclusión)

DEPENDENCIA - ORGANISMO - TIPO	ALUMNOS MATRICULADOS					
	EDUCACION					
	Media		Superior		Parasistemática	
	Total	Varones	Total	Varones	Total	Varones
Direcciones Municipales de Salud Pública .....	435	60	840	199	-	-
Asistencial .....	455	60	-	-	-	-
Escuelas Superiores .....	-	-	840	199	-	-
<b>PRIVADA</b> .....	390.048	155.942	77.523	36.083	316.179	122.516
MINISTERIO DE CULTURA Y EDUCACION .....	379.568	151.520	76.698	36.017	312.633	121.151
Establecimientos Autónomos .....	2.790	1.601	1.243	359	11.714	3.381
Jardines de Infantes-Exclusivos (UPA) .....	-	-	-	-	-	-
Jardines de Infantes-anexos a Escuelas Normales .....	-	-	-	-	-	-
Escuelas de Jornada Completa .....	-	-	-	-	-	-
Departamentos de Aplicación-anexos a Escuelas Normales .....	-	-	-	-	-	-
Ciclo Básico - Bachilleratos .....	1.727	1.230	-	-	-	-
Comercial .....	578	281	-	-	-	-
Asistencial .....	485	90	-	-	-	-
Escuelas Superiores .....	-	-	1.243	359	-	-
Universidades Populares Argentinas (CMP) .....	-	-	-	-	11.714	3.381
Superintendencia Nacional de la Enseñanza Privada .....	372.399	145.770	16.542	2.187	300.859	117.726
Jardines de Infantes-Exclusivos .....	-	-	-	-	-	-
Jardines de Infantes-anexos a Escuelas Primarias .....	-	-	-	-	-	-
Jardines de Infantes-anexos a Escuelas Primarias Diferenciales .....	-	-	-	-	-	-
Escuelas de Jornada Simple .....	-	-	-	-	-	-
Escuelas de Jornada Completa .....	-	-	-	-	-	-
Escuelas Hogares .....	-	-	-	-	-	-
Escuelas Primarias Diferenciales .....	-	-	-	-	-	-
Discapacitados Físicos .....	-	-	-	-	-	-
Parálisis .....	-	-	-	-	-	-
Sordomudos .....	-	-	-	-	-	-
Discapacitados Mentales .....	-	-	-	-	-	-
Oligofrénicos .....	-	-	-	-	-	-
Escuelas para Adultos .....	-	-	-	-	-	-
Ciclo Básico - Bachilleratos .....	198.800	67.676	-	-	-	-
Comercial .....	141.587	53.929	-	-	-	-
Técnica .....	25.066	20.031	-	-	-	-
Agropecuaria .....	4.388	3.767	-	-	-	-
Artística .....	564	32	-	-	-	-
Asistencial .....	1.687	270	-	-	-	-
Varias .....	307	65	-	-	-	-
Institutos Superiores y Profesorados .....	-	-	16.542	2.187	-	-
Escuelas para Adultos (CMP) .....	-	-	-	-	4.583	961
Escuelas Idiomáticas .....	-	-	-	-	1.146	463
Academias Particulares Libres .....	-	-	-	-	295.130	116.302
Dirección Nacional de Educación Agropecuaria .....	528	431	-	-	60	44
Agropecuaria .....	528	431	-	-	-	-
Cursos de Apicultura .....	-	-	-	-	60	44
Dirección Nacional de Universidades Privadas y Provinciales .....	-	-	58.913	33.471	-	-
Universidades Privadas .....	-	-	58.913	33.471	-	-
Facultades y Escuelas Superiores .....	-	-	-	-	-	-
Consejo Nacional de Educación Técnica .....	3.506	3.373	-	-	-	-
Técnica .....	3.506	3.373	-	-	-	-
Reconocidos por Universidades Nacionales .....	345	345	-	-	-	-
Ciclo Básico - Bachilleratos .....	345	345	-	-	-	-
<b>MINISTERIOS PROVINCIALES DE EDUCACION</b> .....	10.480	4.422	825	66	3.546	1.365
Consejos Generales y Direcciones de Educación .....	-	-	-	-	-	-
Jardines de Infantes-Exclusivos .....	-	-	-	-	-	-
Jardines de Infantes-anexos a Escuelas Primarias .....	-	-	-	-	-	-
Jardines de Infantes-anexos a Escuelas Primarias Diferenciales .....	-	-	-	-	-	-
Escuelas de Jornada Simple .....	-	-	-	-	-	-
Escuelas de Jornada Completa .....	-	-	-	-	-	-
Escuelas Hogares .....	-	-	-	-	-	-
Escuelas Albergue .....	-	-	-	-	-	-
Escuelas Primarias Diferenciales .....	-	-	-	-	-	-
Discapacitados Físicos .....	-	-	-	-	-	-
Parálisis .....	-	-	-	-	-	-
No Videntes .....	-	-	-	-	-	-
Sordomudos .....	-	-	-	-	-	-
Discapacitados Mentales .....	-	-	-	-	-	-
Oligofrénicos .....	-	-	-	-	-	-
Psicóticos .....	-	-	-	-	-	-
Discapacitados Sociales .....	-	-	-	-	-	-
Reeducación .....	-	-	-	-	-	-
Escuelas para Adultos .....	-	-	-	-	-	-
Ciclo Básico - Bachilleratos .....	1.241	625	-	-	-	-
Comercial .....	7.468	2.857	-	-	-	-
Técnica .....	1.258	653	-	-	-	-
Agropecuaria .....	389	271	-	-	-	-
Artística .....	92	12	-	-	-	-
Varias .....	32	4	-	-	-	-
Escuelas Superiores y Profesorados .....	-	-	825	66	-	-
Escuelas para Adultos (CMP) .....	-	-	-	-	3.446	1.314
Escuelas Diferenciales para Adultos (CMP) .....	-	-	-	-	100	51
<b>MUNICIPALIDADES</b> .....	-	-	-	-	-	-
Direcciones de Asistencia Social Municipal .....	-	-	-	-	-	-
Jardines de Infantes-Exclusivos .....	-	-	-	-	-	-
Jardines de Infantes anexos a Escuelas Primarias .....	-	-	-	-	-	-



## PERSONAL DOCENTE POR NIVEL Y TIPO SEGUN DEPENDENCIA - Año 1976

DEPENDENCIA - ORGANISMO - TIPO	PERSONAL DOCENTE					
	TOTALES		E D U C A C I O N			
			Pre-Primaria		Primaria	
	TOTAL	VARONES	Total	Varones	Total	Varones
<u>REPUBLICA ARGENTINA</u> .....	462.467	109.604	20.632	41	219.875	18.485
<u>NACIONAL</u> .....	173.554	57.677	4.285	13	66.525	9.387
MINISTERIO DE CULTURA Y EDUCACION .....	171.838	56.518	4.258	13	66.172	9.277
Dirección Nacional de Educación Media y Superior .....	49.032	12.317	608	3	3.718	298
Jardines de Infantes-anexos a Escuelas Normales .....	608	3	608	3	-	-
Departamentos de Aplicación-anexos a Escuelas Normales .....	3.718	298	-	-	3.718	298
Ciclo Básico - Bachilleratos .....	22.929	5.525	-	-	-	-
Comercial .....	17.975	5.618	-	-	-	-
Profesorados .....	3.802	873	-	-	-	-
Dirección Nacional de Educación Agropecuaria .....	645	344	-	-	-	-
Agropecuaria .....	599	321	-	-	-	-
Escuelas Superiores .....	27	12	-	-	-	-
Centros de Educación Agrícola .....	19	11	-	-	-	-
Dirección Nacional de Educación Artística .....	1.989	706	-	-	-	-
Ciclo Básico .....	52	45	-	-	-	-
Artística .....	1.588	504	-	-	-	-
Escuelas Superiores .....	254	142	-	-	-	-
Cursos de Danzas (Juveniles y en Escuelas Primarias) .....	95	15	-	-	-	-
Dirección Nacional de Educación Física, Deportes y Recreación ..	303	195	-	-	-	-
Varias (Instituto Nacional de Deportes) .....	16	14	-	-	-	-
Profesorados .....	287	181	-	-	-	-
Dirección Nacional de Educación del Adulto .....	8.172	2.664	-	-	4.969	1.571
Escuelas para Adultos .....	1.362	441	-	-	1.362	441
Escuelas para Adultos-anexas a Unidades de las Fuerzas Armadas	634	613	-	-	634	613
Escuelas para Adultos-anexas a Unidades de la Policía Federal	15	15	-	-	15	15
Centros Educativos .....	2.642	419	-	-	2.642	419
Centros Educativos Comunitarios .....	181	34	-	-	181	34
Centros Educativos de Promoción Profesional Popular .....	20	7	-	-	20	7
Centros Educativos para Aborígenes .....	104	38	-	-	104	38
Centros Educativos Comunitarios para Aborígenes .....	11	4	-	-	11	4
Centros Educativos de nivel secundario						
Ciclo Básico .....	25	13	-	-	-	-
Comercial .....	905	439	-	-	-	-
Técnica .....	36	29	-	-	-	-
Asistencial .....	17	1	-	-	-	-
Varias .....	38	23	-	-	-	-
Escuelas para Adultos (CMP) .....	1.303	341	-	-	-	-
Centros Educativos de Capacitación Laboral .....	879	247	-	-	-	-
Dirección Nacional de Enseñanza Diferenciada .....	1.256	135	18	-	1.087	85
Jardines de Infantes-anexos a Escuelas Primarias Diferenciales	18	-	18	-	-	-
Escuelas Primarias Diferenciales .....	1.087	85	-	-	1.087	85
Discapacitados Físicos .....						
Parálisis .....						
No Videntes .....						
Sordomudos .....						
Discapacitados Mentales .....						
Oligofrénicos .....						
Psicóticos .....						
Discapacitados Sociales .....						
Reeducación .....						
Profesorados .....	30	11	-	-	-	-
Escuelas Primarias para Adultos Diferenciales (CMP) .....	121	39	-	-	-	-
Consejo Nacional de Educación .....	59.890	7.329	3.590	10	56.209	7.297
Jardines de Infantes-Exclusivos .....	247	2	247	2	-	-
Jardines de Infantes-anexos a Escuelas Primarias .....	3.288	8	3.288	8	-	-
Jardines de Infantes-anexos a Escuelas Primarias en Hospitales	16	-	16	-	-	-
Jardines de Infantes-anexos a Escuelas Hogares .....	1	-	1	-	-	-
Jardines de Infantes-anexos a Escuelas Primarias de Frontera ..	38	-	38	-	-	-
Escuelas de Jornada Simple .....	43.567	5.331	-	-	43.567	5.331
Escuelas de Jornada Completa .....	9.431	1.433	-	-	9.431	1.433
Escuelas Hogares .....	1.028	122	-	-	1.028	122
Escuelas Albergue .....	656	153	-	-	656	153
Escuelas en Hospitales .....	199	8	-	-	199	8
Escuelas de Frontera (Jornada Completa) .....	888	213	-	-	888	213
Escuelas Domiciliarias .....	68	8	-	-	68	8
Escuelas Primarias Diferenciales .....	176	8	-	-	176	8
Discapacitados Físicos .....						
Parálisis .....						
Discapacitados Mentales .....						
Oligofrénicos .....						
Escuelas para Adultos en Hospitales .....	196	21	-	-	196	21
Escuelas para Adultos en Hospitales (CMP) .....	71	15	-	-	-	-
Curso de Perfeccionamiento Docente .....	20	7	-	-	-	-
Consejo Nacional de Educación Técnica .....	28.338	17.843	-	-	-	-
Escuelas Nacionales de Educación Técnica .....	27.705	17.442	-	-	-	-
Escuelas por Convenio .....	140	111	-	-	-	-
Misiones Monotécnicas y de Extensión Cultural .....	134	84	-	-	-	-
Misiones de Cultura Rural y Doméstica .....	46	-	-	-	-	-
Cursos Superiores y Profesorados .....	198	134	-	-	-	-
Cursos de Capacitación Profesional .....	41	34	-	-	-	-
Teleescuela Técnica Argentina .....	74	38	-	-	-	-



## PERSONAL DOCENTE POR NIVEL Y TIPO SEGUN DEPENDENCIA - Año 1976 (Continuación)

DEPENDENCIA - ORGANISMO - TIPO	PERSONAL DOCENTE					
	EDUCACION					
	Media		Superior		Parasistemática	
	Total	Varones	Total	Varones	Total	Varones
REPUBLICA ARGENTINA .....	168.732	63.924	38.934	23.336	14.294	3.818
NACIONAL .....	77.792	33.111	22.118	14.263	2.834	903
MINISTERIO DE CULTURA Y EDUCACION .....	76.723	32.299	21.931	14.103	2.754	826
Dirección Nacional de Educación Media y Superior .....	40.904	11.143	3.802	873	-	-
Jardines de Infantes-anexos a Escuelas Normales .....	-	-	-	-	-	-
Departamentos de Aplicación-anexos a Escuelas Normales .....	-	-	-	-	-	-
Ciclo Básico - Bachilleratos .....	22.929	5.525	-	-	-	-
Comercial .....	17.975	5.618	-	-	-	-
Profesorados .....	-	-	3.802	873	-	-
Dirección Nacional de Educación Agropecuaria .....	599	321	27	12	19	11
Agropecuaria .....	599	321	-	-	-	-
Escuelas Superiores .....	-	-	27	12	-	-
Centros de Educación Agrícola .....	-	-	-	-	19	11
Dirección Nacional de Educación Artística .....	1.640	549	254	142	95	15
Ciclo Básico .....	52	45	-	-	-	-
Artística .....	1.588	504	-	-	-	-
Escuelas Superiores .....	-	-	254	142	-	-
Curso de Danzas (Juveniles y en Escuelas Primarias) .....	-	-	-	-	95	15
Dirección Nacional de Educación Física, Deportes y Recreación ..	16	14	287	181	-	-
Varías (Instituto Nacional de Deportes) .....	16	14	-	-	-	-
Profesorados .....	-	-	287	181	-	-
Dirección Nacional de Educación del Adulto .....	1.021	505	-	-	2.182	588
Escuelas para Adultos .....	-	-	-	-	-	-
Escuelas para Adultos-anexas a Unidades de las Fuerzas Armadas	-	-	-	-	-	-
Escuelas para Adultos-anexas a Unidades de la Policía Federal	-	-	-	-	-	-
Centros Educativos .....	-	-	-	-	-	-
Centros Educativos Comunitarios .....	-	-	-	-	-	-
Centros Educativos de Promoción Profesional Popular .....	-	-	-	-	-	-
Centros Educativos para Aborígenes .....	-	-	-	-	-	-
Centros Educativos Comunitarios para Aborígenes .....	-	-	-	-	-	-
Centros Educativos de nivel secundario						
Ciclo Básico .....	25	13	-	-	-	-
Comercial .....	905	439	-	-	-	-
Técnica .....	36	29	-	-	-	-
Asistencial .....	17	1	-	-	-	-
Varías .....	38	23	-	-	-	-
Escuelas para Adultos (CMP) .....	-	-	-	-	1.303	341
Centros Educativos de Capacitación Laboral .....	-	-	-	-	879	247
Dirección Nacional de Enseñanza Diferenciada .....	-	-	30	11	121	39
Jardines de Infantes-anexos a Escuelas Primarias Diferenciales	-	-	-	-	-	-
Escuelas Primarias Diferenciales .....	-	-	-	-	-	-
Discapacitados Físicos .....	-	-	-	-	-	-
Parálisis .....	-	-	-	-	-	-
No Videntes .....	-	-	-	-	-	-
Sordomudos .....	-	-	-	-	-	-
Discapacitados Mentales .....	-	-	-	-	-	-
Oligofrénicos .....	-	-	-	-	-	-
Psicóticos .....	-	-	-	-	-	-
Discapacitados Sociales .....	-	-	-	-	-	-
Reeducación .....	-	-	-	-	-	-
Profesorados .....	-	-	30	11	-	-
Escuelas Primarias para Adultos Diferenciales (CMP) .....	-	-	-	-	121	39
Consejo Nacional de Educación .....	-	-	-	-	91	22
Jardines de Infantes-Exclusivos .....	-	-	-	-	-	-
Jardines de Infantes-anexos a Escuelas Primarias .....	-	-	-	-	-	-
Jardines de Infantes-anexos a Escuelas Primarias en Hospitales	-	-	-	-	-	-
Jardines de Infantes-anexos a Escuelas Hogares .....	-	-	-	-	-	-
Jardines de Infantes-anexos a Escuelas Primarias de Frontera .	-	-	-	-	-	-
Escuelas de Jornada Simple .....	-	-	-	-	-	-
Escuelas de Jornada Completa .....	-	-	-	-	-	-
Escuelas Hogares .....	-	-	-	-	-	-
Escuelas Albergue .....	-	-	-	-	-	-
Escuelas en Hospitales .....	-	-	-	-	-	-
Escuelas de Frontera (Jornada Completa) .....	-	-	-	-	-	-
Escuelas Domiciliarias .....	-	-	-	-	-	-
Escuelas Primarias Diferenciales .....	-	-	-	-	-	-
Discapacitados Físicos .....	-	-	-	-	-	-
Parálisis .....	-	-	-	-	-	-
Discapacitados Mentales .....	-	-	-	-	-	-
Oligofrénicos .....	-	-	-	-	-	-
Escuelas para Adultos en Hospitales .....	-	-	-	-	-	-
Escuelas para Adultos en Hospitales (CMP) .....	-	-	-	-	71	15
Curso de Perfeccionamiento Docente .....	-	-	-	-	20	7
Consejo Nacional de Educación Técnica .....	28.025	17.637	198	134	115	72
Escuelas Nacionales de Educación Técnica .....	27.705	17.442	-	-	-	-
Escuelas por Convenio .....	140	111	-	-	-	-
Misiones Monotécnicas y de Extensión Cultural .....	134	84	-	-	-	-
Misiones de Cultura Rural y Doméstica .....	46	-	-	-	-	-
Cursos Superiores y Profesorados .....	-	-	198	134	-	-
Cursos de Capacitación Profesional .....	-	-	-	-	41	34
Teleescuela Técnica Argentina .....	-	-	-	-	74	38



## PERSONAL DOCENTE POR NIVEL Y TIPO SEGUN DEPENDENCIA - Año 1976 (Continuación)

DEPENDENCIA - ORGANISMO - TIPO	PERSONAL DOCENTE					
	TOTALES		EDUCACION			
	TOTAL	VARONES	Pre-Primaria		Primaria	
			Total	Varones	Total	Varones
Biblioteca Nacional .....	18	8	-	-	-	-
Escuela de Bibliotecarios .....	18	8	-	-	-	-
Universidades Nacionales .....	22.195	14.977	42	-	189	26
Jardines de Infantes-anexos a Escuelas Primarias y Normales ....	42	-	42	-	-	-
Escuelas de Jornada Simple .....	40	14	-	-	40	14
Departamentos de Aplicación-anexos a Escuelas Normales .....	135	11	-	-	135	11
Escuelas Primarias Diferenciales .....	14	1	-	-	14	1
Discapacitados Mentales .....	14	1	-	-	14	1
Oligofrénicos .....						
Ciclo Básico - Bachilleratos .....	1.694	675	-	-	-	-
Comercial .....	1.290	505	-	-	-	-
Técnica .....	810	578	-	-	-	-
Agropecuaria .....	426	237	-	-	-	-
Artística .....	297	135	-	-	-	-
Asistencial .....	1	-	-	-	-	-
Universitaria .....	17.315	12.742	-	-	-	-
Colegio de Lenguas Extranjeras .....	39	-	-	-	-	-
Cursos de Capacitación .....	73	71	-	-	-	-
Escuela Superior de Teatro .....	4	2	-	-	-	-
Instituto Superior del Profesorado en Disciplinas Estéticas ....	15	6	-	-	-	-
OTROS MINISTERIOS NACIONALES .....	1.716	1.159	27	-	353	110
MINISTERIO DEL INTERIOR						
Policía Federal .....	90	78	-	-	-	-
Bachillerato (Escuela de Policía) .....	65	65	-	-	-	-
Asistencial .....	10	4	-	-	-	-
Escuela de Enfermería .....	15	9	-	-	-	-
MINISTERIO DE BIENESTAR SOCIAL						
<u>Secretaría de Estado del Menor y la Familia</u>						
Servicio Nacional del Menor y la Familia .....	335	68	22	-	237	32
Jardines de Infantes-anexos a Escuelas Primarias .....	22	-	22	-	-	-
Escuelas Hogares .....	23	-	-	-	23	-
Escuelas Primarias Diferenciales .....	214	32	-	-	214	32
Discapacitados Físicos .....	214	32	-	-	214	32
Parálisis .....						
Sordomudos .....						
Discapacitados Mentales .....						
Oligofrénicos .....						
Psicóticos .....						
Discapacitados Sociales .....	20	1	-	-	-	-
Reeducación .....						
Comercial .....	34	21	-	-	-	-
Técnica .....	22	14	-	-	-	-
Agropecuaria .....						
<u>Secretaría de Estado de Salud Pública</u>						
Instituto Nacional de Salud Mental .....	14	-	5	-	9	-
Jardines de Infantes-anexos a Escuelas Primarias Diferenciales .	5	-	5	-	-	-
Escuelas Primarias Diferenciales .....	9	-	-	-	9	-
Discapacitados Mentales .....	9	-	-	-	9	-
Oligofrénicos .....						
Sub-Área de Recursos Humanos .....	58	38	-	-	-	-
Asistencial .....	43	23	-	-	-	-
Escuelas Superiores .....	15	15	-	-	-	-
MINISTERIO DE DEFENSA						
Dirección General de Investigación y Desarrollo .....	37	34	-	-	-	-
Escuela de Investigación Operativa .....	37	34	-	-	-	-
<u>Comando General de la Armada</u>						
Dirección de Instrucción Naval .....	115	109	-	-	-	-
Ciclo Básico - Bachilleratos .....	53	49	-	-	-	-
Comercial .....	9	7	-	-	-	-
Escuela de Náutica .....	53	53	-	-	-	-
Hospital Naval .....	34	32	-	-	-	-
Asistencial .....	34	32	-	-	-	-
Servicio de Hidrología Naval .....	28	20	-	-	-	-
Varias .....	14	10	-	-	-	-
Escuela Superior de Cartógrafos .....	14	10	-	-	-	-
<u>Comando General del Ejército</u>						
Comando de Institutos Militares .....	553	383	-	-	23	3
Escuelas de Jornada Simple .....	23	3	-	-	23	3
Ciclo Básico - Bachilleratos .....	471	362	-	-	-	-
Comercial .....	59	18	-	-	-	-
Comando de Sanidad .....	20	6	-	-	-	-
Asistencial .....	8	2	-	-	-	-
Escuelas Superiores .....	12	4	-	-	-	-
<u>Comando General de la Fuerza Aérea</u>						
Dirección General de Instrucción y Rehabilitación .....	54	53	-	-	-	-
Varias (Escuela de Aviación Civil) .....	54	53	-	-	-	-
Comando de Personal .....	37	37	-	-	-	-
Escuela de Ingeniería Aeronáutica .....	37	37	-	-	-	-
MINISTERIO DE ECONOMIA						
<u>Secretaría de Estado de Agricultura y Ganadería</u>						
Junta Nacional de Granos .....	26	26	-	-	-	-
Agropecuaria .....	26	26	-	-	-	-
<u>Secretaría de Estado de Comunicaciones</u>						
Empresa Nacional de Telecomunicaciones .....	43	43	-	-	-	-
Escuelas Técnicas (CMP) .....	43	43	-	-	-	-
Comité Federal de Radiodifusión .....	41	32	-	-	-	-
Instituto Superior de Enseñanza Radiofónica .....	41	32	-	-	-	-



## PERSONAL DOCENTE POR NIVEL Y TIPO SEGUN DEPENDENCIA - Año 1976 (Continuación)

DEPENDENCIA - ORGANISMO - TIPO	PERSONAL DOCENTE					
	EDUCACION					
	Media		Superior		Parasistemática	
	Total	Varones	Total	Varones	Total	Varones
Biblioteca Nacional .....	-	-	18	8	-	-
Escuela de Bibliotecarios .....	-	-	18	8	-	-
Universidades Nacionales .....	4.518	2.130	17.315	12.742	131	79
Jardines de Infantes-anexos a Escuelas Primarias y Normales ....	-	-	-	-	-	-
Escuelas de Jornada Simple .....	-	-	-	-	-	-
Departamentos de Aplicación-anexos a Escuelas Normales .....	-	-	-	-	-	-
Escuelas Primarias Diferenciales .....	-	-	-	-	-	-
Discapacitados Mentales .....	-	-	-	-	-	-
Oligofrénicos .....	-	-	-	-	-	-
Ciclo Básico - Bachilleratos .....	1.694	675	-	-	-	-
Comercial .....	1.290	505	-	-	-	-
Técnica .....	810	578	-	-	-	-
Agropecuaria .....	426	237	-	-	-	-
Artística .....	297	135	-	-	-	-
Asistencial .....	1	-	-	-	-	-
Universitaria .....	-	-	17.315	12.742	-	-
Colegio de Lenguas Extranjeras .....	-	-	-	-	39	-
Cursos de Capacitación .....	-	-	-	-	73	71
Escuela Superior de Teatro .....	-	-	-	-	4	2
Instituto Superior del Profesorado en Disciplinas Estéticas ....	-	-	-	-	15	6
OTROS MINISTERIOS NACIONALES .....	1.069	812	187	160	80	77
MINISTERIO DEL INTERIOR						
Policía Federal .....	75	69	15	9	-	-
Bachillerato (Escuela de Policía) .....	65	65	-	-	-	-
Asistencial .....	10	4	-	-	-	-
Escuela de Enfermería .....	-	-	15	9	-	-
MINISTERIO DE BIENESTAR SOCIAL						
Secretaría de Estado del Menor y la Familia						
Servicio Nacional del Menor y la Familia .....	76	36	-	-	-	-
Jardines de Infantes-anexos a Escuelas Primarias .....	-	-	-	-	-	-
Escuelas Hogares .....	-	-	-	-	-	-
Escuelas Primarias Diferenciales .....	-	-	-	-	-	-
Discapacitados Físicos .....	-	-	-	-	-	-
Parálisis .....	-	-	-	-	-	-
Sordomudos .....	-	-	-	-	-	-
Discapacitados Mentales .....	-	-	-	-	-	-
Oligofrénicos .....	-	-	-	-	-	-
Psicóticos .....	-	-	-	-	-	-
Discapacitados Sociales .....	-	-	-	-	-	-
Reeducación .....	-	-	-	-	-	-
Comercial .....	20	1	-	-	-	-
Técnica .....	34	21	-	-	-	-
Agropecuaria .....	22	14	-	-	-	-
Secretaría de Estado de Salud Pública						
Instituto Nacional de Salud Mental .....	-	-	-	-	-	-
Jardines de Infantes-anexos a Escuelas Primarias Diferenciales .	-	-	-	-	-	-
Escuelas Primarias Diferenciales .....	-	-	-	-	-	-
Discapacitados Mentales .....	-	-	-	-	-	-
Oligofrénicos .....	-	-	-	-	-	-
Sub-Área de Recursos Humanos .....	43	23	15	15	-	-
Asistencial .....	43	23	-	-	-	-
Escuelas Superiores .....	-	-	15	15	-	-
MINISTERIO DE DEFENSA						
Dirección General de Investigación y Desarrollo .....	-	-	-	-	37	34
Escuela de Investigación Operativa .....	-	-	-	-	37	34
Comando General de la Armada						
Dirección de Instrucción Naval .....	62	56	53	53	-	-
Ciclo Básico - Bachilleratos .....	53	49	-	-	-	-
Comercial .....	9	7	-	-	-	-
Escuela de Náutica .....	-	-	53	53	-	-
Hospital Naval .....	34	32	-	-	-	-
Asistencial .....	34	32	-	-	-	-
Servicio de Hidrología Naval .....	14	10	14	10	-	-
Varias .....	14	10	-	-	-	-
Escuela Superior de Cartógrafos .....	-	-	14	10	-	-
Comando General del Ejército						
Comando de Institutos Militares .....	530	380	-	-	-	-
Escuelas de Jornada Simple .....	-	-	-	-	-	-
Ciclo Básico - Bachilleratos .....	471	362	-	-	-	-
Comercial .....	59	18	-	-	-	-
Comando de Sanidad .....	8	2	12	4	-	-
Asistencial .....	8	2	-	-	-	-
Escuelas Superiores .....	-	-	12	4	-	-
Comando General de la Fuerza Aérea						
Dirección General de Instrucción y Rehabilitación .....	54	53	-	-	-	-
Varias (Escuela de Aviación Civil) .....	54	53	-	-	-	-
Comando de Personal .....	-	-	37	37	-	-
Escuela de Ingeniería Aeronáutica .....	-	-	37	37	-	-
MINISTERIO DE ECONOMIA						
Secretaría de Estado de Agricultura y Ganadería						
Junta Nacional de Granos .....	26	26	-	-	-	-
Agropecuaria .....	26	26	-	-	-	-
Secretaría de Estado de Comunicaciones						
Empresa Nacional de Telecomunicaciones .....	-	-	-	-	43	43
Escuelas Técnicas (CMP) .....	-	-	-	-	43	43
Comité Federal de Radiodifusión .....	-	-	41	32	-	-
Instituto Superior de Enseñanza Radiofónica .....	-	-	41	32	-	-



## PERSONAL DOCENTE POR NIVEL Y TIPO SEGUN DEPENDENCIA - Año 1976 (Continuación)

DEPENDENCIA - ORGANISMO - TIPO	PERSONAL DOCENTE					
	TOTALES		EDUCACION			
			Pre-Primaria		Primaria	
	TOTAL	VARONES	Total	Varones	Total	Varones
<b>Secretaría de Estado de Transporte y Obras Públicas</b>						
Dirección Nacional de Actividades Náviegas .....	131	109	-	-	-	-
Varias .....	131	109	-	-	-	-
<b>MINISTERIO DE JUSTICIA</b>						
Dirección Nacional del Servicio Penitenciario Federal .....	100	91	-	-	84	75
Escuelas para Adultos .....	84	75	-	-	84	75
Bachillerato .....	16	16	-	-	-	-
<b>PROVINCIAL</b> .....	176.966	22.930	10.169	2	121.514	6.618
<b>MINISTERIOS DE EDUCACION</b>						
Consejos Generales y Direcciones de Educación .....	176.033	22.442	10.169	2	121.416	6.611
Jardines de Infantes-Exclusivos .....	7.843	1	7.843	1	-	-
Jardines de Infantes-anexos a Escuelas Normales .....	96	-	96	-	-	-
Jardines de Infantes-anexos a Escuelas Primarias .....	2.225	1	2.225	1	-	-
Jardines de Infantes-anexos a Escuelas Primarias Diferenciales .	4	-	4	-	-	-
Jardines de Infantes-anexos a Escuelas Primarias en Hospitales .	1	-	1	-	-	-
Escuelas de Jornada Simple .....	106.850	4.715	-	-	106.850	4.715
Escuelas de Jornada Completa .....	205	38	-	-	205	38
Departamentos de Aplicación-anexos a Escuelas Normales .....	1.039	78	-	-	1.039	78
Escuelas Hogares .....	297	55	-	-	297	55
Escuelas Albergue .....	178	34	-	-	178	34
Escuelas en Hospitales .....	53	1	-	-	53	1
Escuelas Domiciliarias .....	11	1	-	-	11	1
Escuelas Primarias Diferenciales .....	6.048	343	-	-	6.048	343
Discapacitados Físicos .....	6.048	343	-	-	6.048	343
Parálisis .....						
No Videntes .....						
Sordomudos .....						
Discapacitados Mentales .....						
Oligofrénicos .....	6.048	343	-	-	6.048	343
Psicóticos .....						
Discapacitados Sociales .....						
Reeducación .....	4.630	948	-	-	4.630	948
Escuelas para Adultos .....						
Escuelas para Adultos en Hospitales .....						
Escuelas para Adultos-anexas a Unidades Penitenciarias .....						
Centros Educativos .....						
Ciclo Básico - Bachilleratos .....						
Comercial .....						
Técnica .....						
Agropecuaria .....						
Artística .....						
Asistencial .....						
Varias .....						
Escuelas Superiores y Profesorados .....						
Escuelas para Adultos (CMP) .....						
Escuelas para Adultos-anexas a Unidades Penitenciarias (CMP) ...						
Escuelas Diferenciales para Adultos (CMP) .....	123	35	-	-	-	-
Centros de Educación Agraria Permanente .....	19	-	-	-	-	-
Escuelas de Bellas Artes (CMP) .....	129	43	-	-	-	-
Escuelas de Capacitación Elemental, Cultural y Técnica .....	321	102	-	-	-	-
<b>Universidades Provinciales</b> .....	301	172	-	-	-	-
Facultades y Escuelas Universitarias .....	301	172	-	-	-	-
<b>Direcciones Provinciales de Protección de Menores</b> .....	98	7	-	-	98	7
Escuelas Primarias Diferenciales .....	98	7	-	-	98	7
Discapacitados Sociales .....	98	7	-	-	98	7
Reeducación .....						
<b>MINISTERIOS DE BIENESTAR SOCIAL</b>						
Direcciones Provinciales de Salud Pública y Asistencia Social ....	399	174	-	-	-	-
Asistencial .....	207	68	-	-	-	-
Escuelas Superiores .....	192	106	-	-	-	-
<b>MINISTERIOS DE GOBIERNO</b>						
Policía Provincial .....	135	135	-	-	-	-
Bachillerato .....	79	79	-	-	-	-
Varias .....	56	56	-	-	-	-
<b>MUNICIPAL</b> .....	2.607	712	508	-	587	38
<b>MUNICIPALIDADES</b>						
Direcciones Municipales de Educación y Cultura .....	2.426	583	508	-	587	38
Jardines de Infantes-Exclusivos .....	446	-	446	-	-	-
Jardines de Infantes-anexos a Escuelas Primarias .....	46	-	46	-	-	-
Jardines de Infantes-anexos a Escuelas Primarias Diferenciales .	16	-	16	-	-	-
Escuelas de Jornada Simple .....	128	4	-	-	128	4
Escuelas de Jornada Completa .....	403	26	-	-	403	26
Escuelas Primarias Diferenciales .....	31	-	-	-	31	-
Discapacitados Físicos .....	31	-	-	-	31	-
Parálisis .....						
Sordomudos .....						
Escuelas para Adultos .....	25	8	-	-	25	8
Técnica .....	280	157	-	-	-	-
Agropecuaria .....	16	11	-	-	-	-
Artística .....	431	187	-	-	-	-
Varias .....	121	36	-	-	-	-
Escuelas Superiores .....	104	51	-	-	-	-
Escuelas para Adultos (CMP) .....	314	95	-	-	-	-
Escuelas de Bellas Artes (CMP) .....	65	8	-	-	-	-



## PERSONAL DOCENTE POR NIVEL Y TIPO SEGUN DEPENDENCIA - AÑO 1976 (Continuación)

DEPENDENCIA - ORGANISMO - TIPO	PERSONAL DOCENTE					
	EDUCACION					
	Media		Superior		Parasistemática	
	Total	Varones	Total	Varones	Total	Varones
Secretaría de Estado de Transporte y Obras Públicas						
Dirección Nacional de Actividades Návicas .....	131	109	-	-	-	-
Varias .....	131	109	-	-	-	-
MINISTERIO DE JUSTICIA						
Dirección Nacional del Servicio Penitenciario Federal .....	16	16	-	-	-	-
Escuelas para Adultos .....	-	-	-	-	-	-
Bachillerato .....	16	16	-	-	-	-
PROVINCIAL .....	38.727	14.262	4.290	1.472	2.266	576
MINISTERIOS DE EDUCACION						
Consejos Generales y Direcciones de Educación .....	38.385	14.059	3.797	1.194	2.266	576.
Jardines de Infantes-Exclusivos .....	-	-	-	-	-	-
Jardines de Infantes-anexos a Escuelas Normales .....	-	-	-	-	-	-
Jardines de Infantes-anexos a Escuelas Primarias .....	-	-	-	-	-	-
Jardines de Infantes-anexos a Escuelas Primarias Diferenciales .....	-	-	-	-	-	-
Jardines de Infantes-anexos a Escuelas Primarias en Hospitales .....	-	-	-	-	-	-
Escuelas de Jornada Simple .....	-	-	-	-	-	-
Escuelas de Jornada Completa .....	-	-	-	-	-	-
Departamentos de Aplicación-anexos a Escuelas Normales .....	-	-	-	-	-	-
Escuelas Hogares .....	-	-	-	-	-	-
Escuelas Albergue .....	-	-	-	-	-	-
Escuelas en Hospitales .....	-	-	-	-	-	-
Escuelas Domiciliarias .....	-	-	-	-	-	-
Escuelas Primarias Diferenciales .....	-	-	-	-	-	-
Discapacitados Físicos .....	-	-	-	-	-	-
Parálisis .....	-	-	-	-	-	-
No Videntes .....	-	-	-	-	-	-
Sordomudos .....	-	-	-	-	-	-
Discapacitados Mentales .....	-	-	-	-	-	-
Oligofrénicos .....	-	-	-	-	-	-
Psicóticos .....	-	-	-	-	-	-
Discapacitados Sociales .....	-	-	-	-	-	-
Reeducación .....	-	-	-	-	-	-
Escuelas para Adultos .....	-	-	-	-	-	-
Escuelas para Adultos en Hospitales .....	-	-	-	-	-	-
Escuelas para Adultos-anexas a Unidades Penitenciarias .....	-	-	-	-	-	-
Centros Educativos .....	-	-	-	-	-	-
Ciclo Básico - Bachilleratos .....	7.212	2.101	-	-	-	-
Comercial .....	12.831	4.295	-	-	-	-
Técnica .....	14.290	5.971	-	-	-	-
Agropecuaria .....	2.093	1.006	-	-	-	-
Artística .....	1.757	596	-	-	-	-
Asistencial .....	25	13	-	-	-	-
Varias .....	177	77	-	-	-	-
Escuelas Superiores y Profesorados .....	-	-	3.797	1.194	-	-
Escuelas para Adultos (CMP) .....	-	-	-	-	1.633	367
Escuelas para Adultos-anexas a Unidades Penitenciarias (CMP) ..	-	-	-	-	41	29
Escuelas Diferenciales para Adultos (CMP) .....	-	-	-	-	123	35
Centros de Educación Agraria Permanente .....	-	-	-	-	19	-
Escuelas de Bellas Artes (CMP) .....	-	-	-	-	129	43
Escuelas de Capacitación Elemental, Cultural y Técnica .....	-	-	-	-	321	102
Universidades Provinciales .....	-	-	301	172	-	-
Facultades y Escuelas Universitarias .....	-	-	301	172	-	-
Direcciones Provinciales de Protección de Menores .....	-	-	-	-	-	-
Escuelas Primarias Diferenciales .....	-	-	-	-	-	-
Discapacitados Sociales .....	-	-	-	-	-	-
Reeducación .....	-	-	-	-	-	-
MINISTERIOS DE BIENESTAR SOCIAL						
Direcciones Provinciales de Salud Pública y Asistencia Social ...	207	68	192	106	-	-
Asistencial .....	207	68	-	-	-	-
Escuelas Superiores .....	-	-	192	106	-	-
MINISTERIOS DE GOBIERNO						
Policía Provincial .....	135	135	-	-	-	-
Bachillerato .....	79	79	-	-	-	-
Varias .....	56	56	-	-	-	-
MUNICIPAL .....	885	408	248	163	379	103
MUNICIPALIDADES						
Direcciones Municipales de Educación y Cultura .....	848	391	104	51	379	103
Jardines de Infantes-Exclusivos .....	-	-	-	-	-	-
Jardines de Infantes-anexos a Escuelas Primarias .....	-	-	-	-	-	-
Jardines de Infantes-anexos a Escuelas Primarias Diferenciales .....	-	-	-	-	-	-
Escuelas de Jornada Simple .....	-	-	-	-	-	-
Escuelas de Jornada Completa .....	-	-	-	-	-	-
Escuelas Primarias Diferenciales .....	-	-	-	-	-	-
Discapacitados Físicos .....	-	-	-	-	-	-
Parálisis .....	-	-	-	-	-	-
Sordomudos .....	-	-	-	-	-	-
Escuelas para Adultos .....	-	-	-	-	-	-
Técnica .....	280	157	-	-	-	-
Agropecuaria .....	16	11	-	-	-	-
Artística .....	431	187	-	-	-	-
Varias .....	121	36	-	-	-	-
Escuelas Superiores .....	-	-	104	51	-	-
Escuelas para Adultos (CMP) .....	-	-	-	-	314	95
Escuelas de Bellas Artes (CMP) .....	-	-	-	-	65	8



## PERSONAL DOCENTE POR NIVEL Y TIPO SEGUN DEPENDENCIA - Año 1976 (Continuación)

DEPENDENCIA - ORGANISMO - TIPO	PERSONAL DOCENTE					
	TOTALES		EDUCACION			
	TOTAL	VARONES	Pre-Primaria		Primaria	
			Total	Varones	Total	Varones
Direcciones Municipales de Salud Pública .....	181	129	-	-	-	-
Asistencial .....	37	17	-	-	-	-
Escuelas Superiores .....	144	112	-	-	-	-
<b>PRIVADA .....</b>	<b>109.340</b>	<b>28.285</b>	<b>5.670</b>	<b>26</b>	<b>31.249</b>	<b>2.442</b>
MINISTERIO DE CULTURA Y EDUCACION .....	78.912	26.085	1.266	17	7.032	800
Establecimientos Autónomos .....	1.317	470	8	-	65	6
Jardines de Infantes-Exclusivos (UPA) .....	1	-	1	-	-	-
Jardines de Infantes-anexos a Escuelas Normales .....	7	-	7	-	-	-
Escuelas de Jornada Completa .....	45	5	-	-	45	5
Departamentos de Aplicación-anexos a Escuelas Normales .....	20	1	-	-	20	1
Ciclo Básico - Bachilleratos .....	198	93	-	-	-	-
Comercial .....	119	38	-	-	-	-
Asistencial .....	122	79	-	-	-	-
Escuelas Superiores .....	161	87	-	-	-	-
Universidades Populares Argentinas (CMP) .....	644	167	-	-	-	-
Supertintendencia Nacional de la Enseñanza Privada .....	68.898	19.167	1.258	17	6.967	794
Jardines de Infantes-Exclusivos .....	113	4	113	4	-	-
Jardines de Infantes-anexos a Escuelas Primarias .....	1.126	11	1.126	11	-	-
Jardines de Infantes-anexos a Escuelas Primarias Diferenciales .....	19	2	19	2	-	-
Escuelas de Jornada Simple .....	5.667	526	-	-	5.667	526
Escuelas de Jornada Completa .....	1.034	222	-	-	1.034	222
Escuelas Hogares .....	12	3	-	-	12	3
Escuelas Primarias Diferenciales .....	178	22	-	-	178	22
Discapacitados Físicos .....	178	22	-	-	178	22
Parálisis .....						
Sordomudos .....						
Discapacitados Mentales .....						
Oligofrénicos .....	76	21	-	-	76	21
Escuelas para Adultos .....						
Ciclo Básico - Bachilleratos .....						
Comercial .....						
Técnica .....	3.223	2.046	-	-	-	-
Agropecuaria .....	972	592	-	-	-	-
Artística .....	96	17	-	-	-	-
Asistencial .....	424	216	-	-	-	-
Varias .....	63	16	-	-	-	-
Institutos Superiores y Profesorados .....	3.781	1.283	-	-	-	-
Escuelas para Adultos (CMP) .....	267	57	-	-	-	-
Escuelas Idiomáticas .....	29	5	-	-	-	-
Academias Particulares Libres .....	7.656	1.947	-	-	-	-
Dirección Nacional de Educación Agropecuaria .....	41	34	-	-	-	-
Agropecuaria .....	34	29	-	-	-	-
Cursos de Apicultura .....	7	5	-	-	-	-
Dirección Nacional de Universidades Privadas y Provinciales .....	8.137	6.009	-	-	-	-
Universidades Privadas .....	8.137	6.009	-	-	-	-
Facultades y Escuelas Superiores .....						
Consejo Nacional de Educación Técnica .....	475	392	-	-	-	-
Técnica .....	475	392	-	-	-	-
Reconocidos por Universidades Nacionales .....	44	13	-	-	-	-
Ciclo Básico - Bachilleratos .....	44	13	-	-	-	-
MINISTERIOS PROVINCIALES DE EDUCACION .....	30.423	2.200	4.399	9	24.217	1.642
Consejos Generales y Direcciones de Educación .....	817	-	817	-	-	-
Jardines de Infantes-Exclusivos .....						
Jardines de Infantes-anexos a Escuelas Primarias .....	3.573	8	3.573	8	-	-
Jardines de Infantes-anexos a Escuelas Primarias Diferenciales .....	9	1	9	1	-	-
Escuelas de Jornada Simple .....	22.555	1.489	-	-	22.555	1.489
Escuelas de Jornada Completa .....	896	82	-	-	896	82
Escuelas Hogares .....	82	4	-	-	82	4
Escuelas Albergue .....	5	2	-	-	5	2
Escuelas Primarias Diferenciales .....	601	44	-	-	601	44
Discapacitados Físicos .....	601	44	-	-	601	44
Parálisis .....						
No Videntes .....						
Sordomudos .....						
Discapacitados Mentales .....	601	44	-	-	601	44
Oligofrénicos .....						
Psicóticos .....						
Discapacitados Sociales .....						
Reeducación .....	78	21	-	-	78	21
Escuelas para Adultos .....						
Ciclo Básico - Bachilleratos .....	176	43	-	-	-	-
Comercial .....	975	292	-	-	-	-
Técnica .....	123	52	-	-	-	-
Agropecuaria .....	101	46	-	-	-	-
Artística .....	15	2	-	-	-	-
Varias .....	6	-	-	-	-	-
Escuelas Superiores y Profesorados .....	199	59	-	-	-	-
Escuelas para Adultos (CMP) .....	168	52	-	-	-	-
Escuelas Diferenciales para Adultos (CMP) .....	44	3	-	-	-	-
MUNICIPALIDADES .....	5	-	5	-	-	-
Direcciones de Asistencia Social Municipal .....	4	-	4	-	-	-
Jardines de Infantes-Exclusivos .....						
Jardines de Infantes anexos a Escuelas Primarias .....	1	-	1	-	-	-



## PERSONAL DOCENTE POR NIVEL Y TIPO SEGUN DEPENDENCIA - Año 1976 (Conclusión)

DEPENDENCIA - ORGANISMO - TIPO	PERSONAL DOCENTE					
	E D U C A C I O N					
	Media		Superior		Parasistemática	
	Total	Varones	Total	Varones	Total	Varones
Direcciones Municipales de Salud Pública .....	37	17	144	112	-	-
Asistencial .....	37	17	-	-	-	-
Escuelas Superiores .....	-	-	144	112	-	-
<b>PRIVADA .....</b>	<b>51.328</b>	<b>16.143</b>	<b>12.278</b>	<b>7.438</b>	<b>8.815</b>	<b>2.236</b>
<b>MINISTERIO DE CULTURA Y EDUCACION .....</b>	<b>49.932</b>	<b>15.708</b>	<b>12.079</b>	<b>7.379</b>	<b>8.603</b>	<b>2.181</b>
Establecimientos Autónomos .....	439	210	161	87	644	167
Jardines de Infantes-Exclusivos (UPA) .....	-	-	-	-	-	-
Jardines de Infantes-anexos a Escuelas Normales .....	-	-	-	-	-	-
Escuelas de Jornada Completa .....	-	-	-	-	-	-
Departamentos de Aplicación-anexos a Escuelas Normales .....	-	-	-	-	-	-
Ciclo Básico - Bachilleratos .....	198	93	-	-	-	-
Comercial .....	119	38	-	-	-	-
Asistencial .....	122	79	-	-	-	-
Escuelas Superiores .....	-	-	161	87	-	-
Universidades Populares Argentinas (CMP) .....	-	-	-	-	644	167
<b>Superintendencia Nacional de la Enseñanza Privada .....</b>	<b>48.940</b>	<b>15.064</b>	<b>3.781</b>	<b>1.283</b>	<b>7.952</b>	<b>2.009</b>
Jardines de Infantes-Exclusivos .....	-	-	-	-	-	-
Jardines de Infantes-anexos a Escuelas Primarias .....	-	-	-	-	-	-
Jardines de Infantes-anexos a Escuelas Primarias Diferenciales .....	-	-	-	-	-	-
Escuelas de Jornada Simple .....	-	-	-	-	-	-
Escuelas de Jornada Completa .....	-	-	-	-	-	-
Escuelas Hogares .....	-	-	-	-	-	-
Escuelas Primarias Diferenciales .....	-	-	-	-	-	-
Discapacitados Físicos .....	-	-	-	-	-	-
Parálisis .....	-	-	-	-	-	-
Sordomudos .....	-	-	-	-	-	-
Discapacitados Mentales .....	-	-	-	-	-	-
Oligofrénicos .....	-	-	-	-	-	-
Escuelas para Adultos .....	-	-	-	-	-	-
Ciclo Básico - Bachilleratos .....	25.663	6.491	-	-	-	-
Comercial .....	18.499	5.686	-	-	-	-
Técnica .....	3.223	2.046	-	-	-	-
Agropecuaria .....	972	592	-	-	-	-
Artística .....	96	17	-	-	-	-
Asistencial .....	424	216	-	-	-	-
Varias .....	63	16	-	-	-	-
Institutos Superiores y Profesorados .....	-	-	3.781	1.283	-	-
Escuelas para Adultos (CMP) .....	-	-	-	-	267	57
Escuelas Idiomáticas .....	-	-	-	-	29	5
Academias Particulares Libres .....	-	-	-	-	7.656	1.947
<b>Dirección Nacional de Educación Agropecuaria .....</b>	<b>34</b>	<b>29</b>	<b>-</b>	<b>-</b>	<b>7</b>	<b>5</b>
Agropecuaria .....	34	29	-	-	-	-
Cursos de Apicultura .....	-	-	-	-	7	5
<b>Dirección Nacional de Universidades Privadas y Provinciales .....</b>	<b>-</b>	<b>-</b>	<b>8.137</b>	<b>6.009</b>	<b>-</b>	<b>-</b>
Universidades Privadas .....	-	-	-	-	-	-
Facultades y Escuelas Superiores .....	-	-	8.137	6.009	-	-
<b>Consejo Nacional de Educación Técnica .....</b>	<b>475</b>	<b>392</b>	<b>-</b>	<b>-</b>	<b>-</b>	<b>-</b>
Técnica .....	475	392	-	-	-	-
<b>Reconocidos por Universidades Nacionales .....</b>	<b>44</b>	<b>13</b>	<b>-</b>	<b>-</b>	<b>-</b>	<b>-</b>
Ciclo Básico - Bachillerato .....	44	13	-	-	-	-
<b>MINISTERIOS PROVINCIALES DE EDUCACION .....</b>	<b>1.396</b>	<b>435</b>	<b>199</b>	<b>59</b>	<b>212</b>	<b>55</b>
<b>Consejos Generales y Direcciones de Educación</b>						
Jardines de Infantes-Exclusivos .....	-	-	-	-	-	-
Jardines de Infantes-anexos a Escuelas Primarias .....	-	-	-	-	-	-
Jardines de Infantes-anexos a Escuelas Primarias Diferenciales .....	-	-	-	-	-	-
Escuelas de Jornada Simple .....	-	-	-	-	-	-
Escuelas de Jornada Completa .....	-	-	-	-	-	-
Escuelas Hogares .....	-	-	-	-	-	-
Escuelas Albergue .....	-	-	-	-	-	-
Escuelas Primarias Diferenciales .....	-	-	-	-	-	-
Discapacitados Físicos .....	-	-	-	-	-	-
Parálisis .....	-	-	-	-	-	-
No Videntes .....	-	-	-	-	-	-
Sordomudos .....	-	-	-	-	-	-
Discapacitados Mentales .....	-	-	-	-	-	-
Oligofrénicos .....	-	-	-	-	-	-
Psicóticos .....	-	-	-	-	-	-
Discapacitados Sociales .....	-	-	-	-	-	-
Reeducación .....	-	-	-	-	-	-
Escuelas para Adultos .....	-	-	-	-	-	-
Ciclo Básico - Bachilleratos .....	176	43	-	-	-	-
Comercial .....	975	292	-	-	-	-
Técnica .....	123	52	-	-	-	-
Agropecuaria .....	101	46	-	-	-	-
Artística .....	15	2	-	-	-	-
Varias .....	6	-	-	-	-	-
Escuelas Superiores y Profesorados .....	-	-	199	59	-	-
Escuelas para Adultos (CMP) .....	-	-	-	-	168	52
Escuelas Diferenciales para Adultos (CMP) .....	-	-	-	-	44	3
<b>MUNICIPALIDADES .....</b>	<b>-</b>	<b>-</b>	<b>-</b>	<b>-</b>	<b>-</b>	<b>-</b>
<b>Direcciones de Asistencia Social Municipal</b>						
Jardines de Infantes-Exclusivos .....	-	-	-	-	-	-
Jardines de Infantes anexos a Escuelas Primarias .....	-	-	-	-	-	-



## EDUCACION PRE-PRIMARIA

Clasificación por dependencia y organismo - Año 1976

DEPENDENCIA, ORGANISMO Y TIPO	JARDINES DE INFANTES	SECCIONES	ALUMNOS		DOCENTES	
			Total	Varones	Total	Varones
EDUCACION PRE-PRIMARIA .....	6.208	14.637	402.702	199.687	20.632	41
OFICIAL .....	4.607	10.579	285.262	144.278	14.962	15
NACIONAL .....	2.013	3.792	99.492	50.146	4.285	13
MINISTERIO DE CULTURA Y EDUCACION .....	2.011	3.772	99.210	49.992	4.258	13
Dirección Nacional de Educación Media y Superior .....	129	440	11.887	5.791	608	3
Jardines de Infantes - anexos a Escuelas Normales .....	129	440	11.887	5.791	608	3
Dirección Nacional de Enseñanza Diferenciada .....	4	-	141	91	18	-
Jardines de Infantes - anexos a Esc. Primarias Diferenciales .....	4	-	141	91	18	-
Consejo Nacional de Educación .....	1.872	3.315	86.710	43.847	3.590	10
Jardines de Infantes - Exclusivos .....	16	119	3.396	1.783	247	2
anexos a Escuelas Primarias .....	1.826	3.157	82.182	41.468	3.288	8
anexos a Esc. Primarias en Hospitales .....	5	-	113	63	16	-
anexos a Escuelas Hogares .....	1	1	13	9	1	-
anexos a Esc. Primarias de Frontera ..	24	38	1.006	524	38	-
Universidades Nacionales .....	6	17	472	263	42	-
Jardines de Infantes - anexos a Esc. Prim. y a Esc. Normales ..	6	17	472	263	42	-
MINISTERIO DE BIENESTAR SOCIAL .....	2	20	282	154	27	-
Secretaría de Estado de Salud Pública .....	1	-	35	17	5	-
Instituto Nacional de Salud Mental .....	1	-	35	17	5	-
Jardines de Infantes - anexos a Esc. Primarias Diferenciales .....	1	-	35	17	5	-
Secretaría de Estado del Menor y la Familia .....	1	20	247	137	22	-
Jardines de Infantes - Exclusivos .....	1	20	247	137	22	-
PROVINCIAL .....	2.507	6.513	178.049	90.150	10.169	2
MINISTERIOS DE EDUCACION .....	2.507	6.513	178.049	90.150	10.169	2
Consejos Generales y Direcciones de Educación .....	1.194	4.369	122.067	61.815	7.843	1
Jardines de Infantes - Exclusivos .....	34	77	1.831	928	96	-
anexos a Escuelas Normales .....	1.274	2.067	54.077	27.368	2.225	1
anexos a Escuelas Primarias .....	1	-	27	12	1	-
anexos a Esc. Primarias en Hospitales .....	4	-	47	27	4	-
anexos a Esc. Primarias Diferenciales .....	4	-	47	27	4	-
MUNICIPAL .....	87	274	7.721	3.982	508	-
MUNICIPALIDADES .....	87	274	7.721	3.982	508	-
Direcciones Municipales de Educación y Cultura .....	77	253	7.083	3.646	446	-
Jardines de Infantes - Exclusivos .....	9	21	582	304	46	-
anexos a Escuelas Primarias .....	1	-	56	32	16	-
anexos a Esc. Primarias Diferenciales .....	1	-	56	32	16	-
PRIVADA .....	1.601	4.058	117.440	55.409	5.670	26
MINISTERIO DE CULTURA Y EDUCACION .....	371	982	26.187	12.235	1.266	17
Establecimientos Autónomos .....	2	7	247	120	8	-
Jardines de Infantes - Exclusivos (UPA) .....	1	1	52	27	1	-
Jardines de Infantes - anexos a Escuelas Normales .....	1	6	195	93	7	-
Superintendencia Nacional de la Enseñanza Privada .....	369	975	25.940	12.115	1.258	17
Jardines de Infantes - Exclusivos .....	21	82	1.755	905	113	4
anexos a Escuelas Primarias .....	346	893	24.026	11.109	1.126	11
anexos a Esc. Primarias Diferenciales .....	2	-	159	101	19	2
MINISTERIOS PROVINCIALES DE EDUCACION .....	1.228	3.071	91.089	43.083	4.399	9
Supervisados por autoridades provinciales .....	135	509	14.429	7.670	817	-
Jardines de Infantes - Exclusivos .....	1.090	2.562	76.606	35.385	3.573	8
anexos a Escuelas Primarias .....	3	-	54	28	9	1
anexos a Esc. Primarias Diferenciales .....	3	-	54	28	9	1
MUNICIPALIDADES .....	2	5	164	91	5	-
Supervisados por autoridades municipales .....	1	4	134	77	4	-
Jardines de Infantes - Exclusivos .....	1	1	30	14	1	-
anexos a Escuelas Primarias .....	1	1	30	14	1	-



## EDUCACION PRIMARIA

Clasificación por tipo de escuela - Año 1976

DEPENDENCIA, ORGANISMO Y TIPO	ESCUELAS	SECCIONES DE GRADO	ALUMNOS		DOCENTES	
			Total	Varones	Total	Varones
<b>EDUCACION PRIMARIA</b> .....	26.304	204.650	3.832.360	1.979.658	219.875	18.485
NACIONAL .....	9.928	63.354	1.064.474	563.136	66.525	9.387
PROVINCIAL .....	14.186	119.354	2.132.806	1.115.743	121.514	6.618
MUNICIPAL .....	22	230	5.945	3.360	587	38
PRIVADA .....	2.168	21.712	629.135	297.419	31.249	2.442
<b>EDAD ESCOLAR</b> .....	20.590	193.791	3.601.243	1.831.401	199.256	14.880
Escuelas de Jornada Simple .....	19.354	181.722	3.319.414	1.685.965	178.830	12.082
Escuelas de Jornada Completa .....	720	7.013	154.993	85.639	12.014	1.806
Departamentos de Aplicación .....	218	2.794	83.707	37.255	4.912	388
Escuelas Hogares .....	46	642	13.551	6.928	1.442	184
Escuelas Albergue .....	146	915	12.822	6.896	839	189
Escuelas en Hospitales .....	38	-	1.583	737	252	9
Escuelas de Frontera (Jornada Completa) .....	65	705	14.895	7.835	888	213
Escuelas Domiciliarias .....	3	-	278	146	79	9
<b>NACIONAL</b> .....	6.644	58.710	958.809	495.643	59.776	7.594
Escuelas de Jornada Simple .....	5.670	49.175	740.405	385.774	43.630	5.348
Escuelas de Jornada Completa .....	577	5.432	116.088	62.316	9.431	1.433
Departamentos de Aplicación .....	169	2.176	68.006	29.316	3.853	309
Escuelas Hogares .....	19	392	8.270	4.530	1.051	122
Escuelas Albergue .....	117	830	9.840	5.287	656	153
Escuelas en Hospitales .....	26	-	1.083	472	199	8
Escuelas de Frontera (Jornada Completa) .....	65	705	14.895	7.835	888	213
Escuelas Domiciliarias .....	1	-	222	113	68	8
<b>PROVINCIAL</b> .....	11.839	113.285	2.013.420	1.038.391	108.633	4.922
Escuelas de Jornada Simple .....	11.715	112.187	1.989.366	1.025.981	106.850	4.715
Escuelas de Jornada Completa .....	15	108	2.151	1.174	205	38
Departamentos de Aplicación .....	48	604	15.251	7.668	1.039	78
Escuelas Hogares .....	19	172	3.179	1.691	297	55
Escuelas Albergue .....	28	214	2.917	1.579	178	34
Escuelas en Hospitales .....	12	-	500	265	53	1
Escuelas Domiciliarias .....	2	-	56	33	11	1
<b>MUNICIPAL</b> .....	18	208	5.502	3.024	531	30
Escuelas de Jornada Simple .....	9	100	2.621	1.420	128	4
Escuelas de Jornada Completa .....	9	108	2.881	1.604	403	26
<b>PRIVADA</b> .....	2.089	21.588	623.512	294.343	30.316	2.334
Escuelas de Jornada Simple .....	1.960	20.260	587.022	272.790	28.222	2.015
Escuelas de Jornada Completa .....	119	1.229	33.873	20.545	1.975	309
Departamentos de Aplicación .....	1	14	450	271	20	1
Escuelas Hogares .....	8	78	2.102	707	94	7
Escuelas Albergue .....	1	7	65	30	5	2
<b>EDAD POST-ESCOLAR</b> .....	5.262	10.859	199.735	129.746	12.163	3.063
Escuelas para Adultos de nivel primario .....	1.277	6.041	99.158	68.034	7.344	2.314
Escuelas para Adultos .....	1.050	5.212	81.527	51.592	6.171	1.439
Escuelas en Hospitales .....	29	-	1.352	588	224	23
Escuelas anexas a Unidades de las Fuerzas Armadas .....	142	573	12.558	12.558	634	613
Escuelas anexas a Unidades de la Policía Federal .....	2	12	114	114	15	15
Escuelas anexas a Unidades Penitenciarias .....	54	244	3.607	3.182	300	224
<b>NACIONAL</b> .....	426	1.686	32.057	22.705	2.291	1.165
Escuelas para Adultos .....	242	1.045	17.375	8.745	1.362	441
Escuelas en Hospitales .....	25	-	1.206	525	196	21
Escuelas anexas a Unidades de las Fuerzas Armadas .....	142	573	12.558	12.558	634	613
Escuelas anexas a Unidades de la Policía Federal .....	2	12	114	114	15	15
Escuelas anexas a Unidades Penitenciarias .....	15	56	804	763	84	75
<b>PROVINCIAL</b> .....	821	4.209	64.193	43.614	4.874	1.099
Escuelas para Adultos .....	778	4.021	61.244	41.132	4.630	948
Escuelas en Hospitales .....	4	-	146	60	28	2
Escuelas anexas a Unidades Penitenciarias .....	39	188	2.803	2.419	216	149
<b>MUNICIPAL</b> .....	3	22	305	246	25	8
Escuelas para Adultos .....	3	22	305	246	25	8
<b>PRIVADA</b> .....	27	124	2.603	1.469	154	42
Escuelas para Adultos .....	27	124	2.603	1.469	154	42



## Clasificación por tipo de escuela - Año 1976 (Conclusión)

DEPENDENCIA, ORGANISMO Y TIPO	ESCUELAS	SECCIONES DE GRADO	ALUMNOS		DOCENTES	
			Total	Varones	Total	Varones
<b>Centros Educativos de nivel primario</b> .....	3.985	4.818	100.577	61.712	4.819	749
Centros Educativos .....	3.814	4.502	94.156	57.899	4.503	666
Centros Educativos Comunitarios .....	58	181	3.259	1.915	181	34
Centros Educativos de Promoción Profesional Popular .....	4	20	466	292	20	7
Centros Educativos para Aborígenes .....	104	104	2.480	1.492	104	38
Centros Educativos Comunitarios para Aborígenes .....	5	11	226	114	11	4
<b>NACIONAL</b> .....	2.807	2.958	68.702	41.902	2.958	502
Centros Educativos .....	2.636	2.642	62.271	38.089	2.642	419
Centros Educativos Comunitarios .....	58	181	3.259	1.915	181	34
Centros Educativos de Promoción Profesional Popular .....	4	20	466	292	20	7
Centros Educativos para Aborígenes .....	104	104	2.480	1.492	104	38
Centros Educativos Comunitarios para Aborígenes .....	5	11	226	114	11	4
<b>PROVINCIAL</b> .....	1.178	1.860	31.875	19.810	1.861	247
Centros Educativos .....	1.178	1.860	31.875	19.810	1.861	247
<b>ESPECIAL</b> .....	452	-	31.382	18.511	8.456	542
<u>Escuelas Diferenciales</u> .....	452	-	31.382	18.511	8.456	542
Discapacitados Físicos .....			4.679	2.629		
Parálisis .....			1.581	941		
No Videntes .....			607	339		
Sordomudos .....			2.491	1.349		
Discapacitados Mentales .....			22.884	13.662		
Oligofrénicos .....			22.747	13.560		
Psicóticos .....			137	102		
Discapacitados Sociales .....			3.819	2.220		
Reeducación .....			3.819	2.220		
<b>NACIONAL</b> .....	51	-	4.906	2.886	1.500	126
<u>Escuelas Diferenciales</u> .....	51	-	4.906	2.886	1.500	126
Discapacitados Físicos .....			644	365		
Parálisis .....			46	27		
No Videntes .....			190	90		
Sordomudos .....			408	248		
Discapacitados Mentales .....			2.695	1.462		
Oligofrénicos .....			2.671	1.443		
Psicóticos .....			24	19		
Discapacitados Sociales .....			1.567	1.059		
Reeducación .....			1.567	1.059		
<b>PROVINCIAL</b> .....	348	-	23.318	13.928	6.146	350
<u>Escuelas Diferenciales</u> .....	348	-	23.318	13.928	6.146	350
Discapacitados Físicos .....			3.005	1.775		
Parálisis .....			1.251	753		
No Videntes .....			388	235		
Sordomudos .....			1.366	787		
Discapacitados Mentales .....			18.281	11.027		
Oligofrénicos .....			18.175	10.948		
Psicóticos .....			106	79		
Discapacitados Sociales .....			2.032	1.126		
Reeducación .....			2.032	1.126		
<b>MUNICIPAL</b> .....	1	-	138	90	31	-
<u>Escuelas Diferenciales</u> .....	1	-	138	90	31	-
Discapacitados Físicos .....			138	90		
Parálisis .....			47	31		
Sordomudos .....			91	59		
<b>PRIVADA</b> .....	52	-	3.020	1.607	779	66
<u>Escuelas Diferenciales</u> .....	52	-	3.020	1.607	779	66
Discapacitados Físicos .....			892	399		
Parálisis .....			237	130		
No Videntes .....			29	14		
Sordomudos .....			626	255		
Discapacitados Mentales .....			1.908	1.173		
Oligofrénicos .....			1.901	1.169		
Psicóticos .....			7	4		
Discapacitados Sociales .....			220	35		
Reeducación .....			220	35		



## EDUCACION PRIMARIA

Clasificación por dependencia y organismo - Año 1976

DEPENDENCIA, ORGANISMO Y TIPO	ESCUELAS	SECCIONES DE GRADO	ALUMNOS		DOCENTES	
			Total	Varones	Total	Varones
<b>EDUCACION PRIMARIA</b> .....	26.304	204.650	3.832.360	1.979.658	219.875	18.485
<b>EDAD ESCOLAR</b> .....	20.590	193.791	3.601.243	1.831.401	199.256	14.880
<b>EDAD POST-ESCOLAR</b> .....	5.262	10.859	199.735	129.746	12.163	3.063
Escuelas para Adultos de nivel primario .....	1.277	6.041	99.158	68.034	7.344	2.314
Centros Educativos de nivel primario .....	3.985	4.818	100.577	61.712	4.819	749
<b>ESPECIAL</b> .....	452	-	31.382	18.511	8.456	542
<b>EDAD ESCOLAR</b>						
<b>O F I C I A L</b> .....	18.501	172.203	2.977.731	537.058	168.940	12.546
<b>N A C I O N A L</b> .....	6.644	58.710	958.809	495.643	59.776	7.594
<b>MINISTERIO DE CULTURA Y EDUCACION</b> .....	6.642	58.681	958.100	495.369	59.730	7.591
Dirección Nacional de Educación Media y Superior .....	164	2.110	66.034	28.102	3.718	298
Departamentos de Aplicación anexos a Escuelas Normales .....	164	2.110	66.034	28.102	3.718	298
Consejo Nacional de Educación .....	6.471	56.483	889.394	465.610	55.837	7.268
Escuelas de Jornada Simple .....	5.667	49.139	739.253	385.057	43.567	5.331
Escuelas de Jornada Completa .....	577	5.432	116.088	62.316	9.431	1.433
Escuelas Hogares .....	18	377	8.013	4.530	1.028	122
Escuelas Albergue .....	117	830	9.840	5.287	656	153
Escuelas en Hospitales .....	26	-	1.083	472	199	8
Escuelas de Frontera (Jornada Completa) .....	65	705	14.895	7.835	888	213
Escuelas Domiciliarias .....	1	-	222	113	68	8
Universidades Nacionales .....	7	88	2.672	1.657	175	25
Escuelas de Jornada Simple .....	2	22	700	443	40	14
Departamentos de Aplicación anexos a Escuelas Normales .....	5	66	1.972	1.214	135	11
<b>MINISTERIO DE BIENESTAR SOCIAL</b> .....	1	15	257	-	23	-
Secretaría de Estado del Menor y la Familia						
Servicio Nacional del Menor y la Familia						
Escuelas Hogares .....	1	15	257	-	23	-
<b>MINISTERIO DE DEFENSA</b> .....	1	14	452	274	23	3
Comando General del Ejército						
Comando de Institutos Militares						
Escuelas de Jornada Simple .....	1	14	452	274	23	3
<b>P R O V I N C I A L</b> .....	11.839	113.285	2.013.420	1.038.391	108.633	4.922
<b>MINISTERIOS DE EDUCACION</b>						
Consejos Generales y Direcciones de Educación .....	11.839	113.285	2.013.420	1.038.391	108.633	4.922
Escuelas de Jornada Simple .....	11.715	112.187	1.989.366	1.025.981	106.850	4.715
Escuelas de Jornada Completa .....	15	108	2.151	1.174	205	38
Departamentos de Aplicación anexos a Escuelas Normales .....	48	604	15.251	7.668	1.039	78
Escuelas Hogares .....	19	172	3.179	1.691	297	55
Escuelas Albergue .....	28	214	2.917	1.579	178	34
Escuelas en Hospitales .....	12	-	500	265	53	1
Escuelas Domiciliarias .....	2	-	56	33	11	1
<b>M U N I C I P A L</b> .....	18	208	5.502	3.024	531	30
<b>MUNICIPALIDADES</b>						
Direcciones Municipales de Educación y Cultura .....	18	208	5.502	3.024	531	30
Escuelas de Jornada Simple .....	9	100	2.621	1.420	128	4
Escuelas de Jornada Completa .....	9	108	2.881	1.604	403	26
<b>P R I V A D A</b> .....	2.089	21.588	623.512	294.343	30.316	2.334
<b>MINISTERIO DE CULTURA Y EDUCACION</b> .....	476	4.761	135.519	64.136	6.778	757
Establecimientos Autónomos .....	2	29	854	675	65	6
Escuelas de Jornada Completa .....	1	15	404	404	45	5
Departamentos de Aplicación anexos a Escuelas Normales .....	1	14	450	271	20	1
Superintendencia Nacional de la Enseñanza Privada .....	474	4.732	134.665	63.461	6.713	751
Escuelas de Jornada Simple .....	407	4.034	114.831	51.240	5.667	526
Escuelas de Jornada Completa .....	66	684	19.264	11.886	1.034	222
Escuelas Hogares .....	1	14	570	335	12	3
<b>MINISTERIOS PROVINCIALES DE EDUCACION</b> .....	1.613	16.827	487.993	230.207	23.538	1.577
Consejos Generales y Direcciones de Educación						
Escuelas de Jornada Simple .....	1.553	16.226	472.191	221.550	22.555	1.489
Escuelas de Jornada Completa .....	52	530	14.205	8.255	896	82
Escuelas Hogares .....	7	64	1.532	372	82	4
Escuelas Albergue .....	1	7	65	30	5	2



## Clasificación por dependencia y organismo - Año 1976 (Continuación)

DEPENDENCIA, ORGANISMO Y TIPO	ESCUELAS	SECCIONES DE GRADO	ALUMNOS		DOCENTES	
			Total	Varones	Total	Varones
EDAD POST-ESCOLAR						
O F I C I A L .....	5.235	10.735	197.132	128.277	12.009	3.021
N A C I O N A L .....	3.233	4.644	100.759	64.607	5.249	1.667
MINISTERIO DE CULTURA Y EDUCACION .....	3.218	4.588	99.955	63.844	5.165	1.592
Dirección Nacional de Educación del Adulto .....	3.193	4.588	98.749	63.319	4.969	1.571
Escuelas para Adultos .....	242	1.045	17.375	8.745	1.362	441
Escuelas anexas a Unidades de las Fuerzas Armadas .....	142	573	12.558	12.558	634	613
Escuelas anexas a Unidades de la Policía Federal .....	2	12	114	114	15	15
Centros Educativos .....	2.636	2.642	62.271	38.089	2.642	419
Centros Educativos Comunitarios .....	58	181	3.259	1.915	181	34
Centros Educativos de Promoción Profesional Popular ...	4	20	466	292	20	7
Centros Educativos para Aborígenes .....	104	104	2.480	1.492	104	38
Centros Educativos Comunitarios para Aborígenes .....	5	11	226	114	11	4
Consejo Nacional de Educación .....	25	--	1.206	525	196	21
Escuelas para Adultos en Hospitales .....	25	--	1.206	525	196	21
MINISTERIO DE JUSTICIA .....	15	56	804	763	84	75
Dirección Nacional del Servicio Penitenciario Federal						
Escuelas para Adultos .....	15	56	804	763	84	75
P R O V I N C I A L .....	1.999	6.069	96.068	63.424	6.735	1.346
MINISTERIOS DE EDUCACION						
Consejos Generales y Direcciones de Educación						
Escuelas para Adultos .....	778	4.021	61.244	41.132	4.630	948
Escuelas para Adultos en Hospitales.....	4	--	146	63	28	2
Escuelas anexas a Unidades Penite: iarias .....	39	188	2.803	2.419	216	149
Centros Educativos .....	1.178	1.860	31.875	19.810	1.861	247
M U N I C I P A L .....	3	22	305	246	25	8
MUNICIPALIDADES						
Direcciones Municipales de Educación y Cultura						
Escuelas para Adultos .....	3	22	305	246	25	8
P R I V A D A .....	27	124	2.603	1.469	154	42
MINISTERIO DE CULTURA Y EDUCACION .....	13	65	1.459	799	76	21
Superintendencia Nacional de la Enseñanza Privada						
Escuelas para Adultos .....	13	65	1.459	799	76	21
MINISTERIOS PROVINCIALES DE EDUCACIÓN .....	14	59	1.144	670	78	21
Consejos Generales y Direcciones de Educación						
Escuelas para Adultos .....	14	59	1.144	670	78	21
ESPECIAL						
O F I C I A L .....	400	--	28.362	16.904	7.677	476
N A C I O N A L .....	51	--	4.906	2.886	1.500	126
MINISTERIO DE CULTURA Y EDUCACION .....	33	--	3.083	1.837	1.277	94
Dirección Nacional de Enseñanza Diferenciada .....	24	--	2.400	1.450	1.087	85
Escuelas Diferenciales						
Discapacitados Físicos .....			621	353		
Parálisis .....			35	21		
No Videntes .....			190	90		
Sordomudos .....			396	242		
Discapacitados Mentales .....			1.680	1.015		
Oligofrénicos .....			1.658	998		
Psicóticos .....			22	17		
Discapacitados Sociales .....			99	82		
Reeducación .....			99	82		
Consejo Nacional de Educación .....	8	--	617	339	176	8
Escuelas Diferenciales						
Discapacitados Físicos .....			8	3		
Parálisis .....			8	3		
Discapacitados Mentales .....			609	336		
Oligofrénicos .....			609	336		
Universidades Nacionales .....	1	--	66	48	14	1
Escuelas Diferenciales						
Discapacitados Mentales .....			66	48		
Oligofrénicos .....			66	48		



## Clasificación por dependencia y organismo - Año 1976 (Conclusión)

DEPENDENCIA, ORGANISMO Y TIPO	ESCUELAS	SECCIONES DE GRADO	ALUMNOS		DOCENTES	
			Total	Varones	Total	Varones
MINISTERIO DE BIENESTAR SOCIAL .....	18	-	1.823	1.049	223	32
Secretaría de Estado de Salud Pública .....	2	-	67	24	9	-
Instituto Nacional de Salud Mental						
Escuelas Diferenciales						
Discapacitados Mentales .....			67	24		
Oligofrénicos .....			67	24		
Secretaría de Estado del Menor y la Familia .....	16	-	1.756	1.025	214	32
Servicio Nacional del Menor y la Familia						
Escuelas Diferenciales						
Discapacitados Físicos .....			4	4		
Parálisis .....			3	3		
Sordomudos .....			1	1		
Discapacitados Mentales .....			284	44		
Oligofrénicos .....			282	42		
Psicóticos .....			2	2		
Discapacitados Sociales .....			1.468	977		
Reeducación .....			1.468	977		
PROVINCIAL .....	348	-	23.318	13.928	6.146	350
MINISTERIOS DE EDUCACION .....	336	-	22.639	13.740	6.048	343
Consejos Generales y Direcciones de Educación .....	336	-	22.639	13.740	6.048	343
Escuelas Diferenciales						
Discapacitados Físicos .....			3.005	1.775		
Parálisis .....			1.251	753		
No Videntes .....			388	235		
Sordomudos .....			1.366	787		
Discapacitados Mentales .....			18.281	11.027		
Oligofrénicos .....			18.175	10.948		
Psicóticos .....			106	79		
Discapacitados Sociales .....			1.353	938		
Reeducación .....			1.353	938		
Direcciones de Protección de Menores .....	12	-	679	188	98	7
Escuelas Diferenciales						
Discapacitados Sociales .....			679	188		
Reeducación .....			679	188		
MUNICIPAL .....	1	-	138	90	31	-
MUNICIPALIDADES						
Secretaría de Salud Pública .....	1	-	138	90	31	-
Escuelas Diferenciales						
Discapacitados Físicos .....			138	90		
Parálisis .....			47	31		
Sordomudos .....			91	59		
PRIVADA .....	52	-	3.020	1.607	779	66
MINISTERIO DE CULTURA Y EDUCACION .....	10	-	788	400	178	22
Superintendencia Nacional de la Enseñanza Privada						
Escuelas Diferenciales						
Discapacitados Físicos .....			322	101		
Parálisis .....			5	5		
Sordomudos .....			317	96		
Discapacitados Mentales .....			466	299		
Oligofrénicos .....			466	299		
MINISTERIOS PROVINCIALES DE EDUCACION .....	42	-	2.232	1.207	601	44
Consejos Generales y Direcciones de Educación						
Escuelas Diferenciales						
Discapacitados Físicos .....			570	298		
Parálisis .....			232	125		
No Videntes .....			29	14		
Sordomudos .....			309	159		
Discapacitados Mentales .....			1.442	874		
Oligofrénicos .....			1.435	870		
Psicóticos .....			7	4		
Discapacitados Sociales .....			220	35		
Reeducación .....			220	35		



## EDUCACION PRIMARIA

Clasificación por su ubicación en area urbana o rural - Año 1976

NIVEL	AREA	ESCUELAS	SECCIONES DE GRADO	ALUMNOS		DOCENTES	
				Total	Varones	Total	Varones
EDUCACION PRIMARIA .....		26.304	204.650	3.832.360	1.979.658	219.875	18.485
	Urbana .....	12.788	121.571	3.126.725	1.598.526	178.301	11.886
	Rural .....	13.516	83.079	705.635	381.132	41.574	6.599
NACIONAL .....		9.928	63.354	1.064.474	563.136	66.525	9.387
	Urbana .....	4.174	29.128	703.413	366.307	45.682	5.261
	Rural .....	5.755	34.226	361.061	196.829	20.843	4.126
PROVINCIAL .....		14.186	119.354	2.132.806	1.115.743	121.514	6.618
	Urbana .....	6.511	71.072	1.795.465	935.344	101.173	4.195
	Rural .....	7.675	48.282	337.341	180.399	20.341	2.423
MUNICIPAL .....		22	230	5.945	3.360	587	38
	Urbana .....	22	230	5.945	3.360	587	38
	Rural .....	-	-	-	-	-	-
PRIVADA .....		2.168	21.712	629.135	297.419	31.249	2.442
	Urbana .....	2.081	21.141	621.902	293.515	30.859	2.392
	Rural .....	87	571	7.233	3.904	390	50
<hr/>							
EDAD ESCOLAR .....		20.590	193.791	3.601.243	1.831.401	199.256	14.880
	Urbana .....	8.126	112.071	2.922.414	1.469.517	158.987	8.815
	Rural .....	12.464	81.720	678.829	361.884	40.269	6.065
NACIONAL .....		6.644	58.710	958.809	495.643	59.776	7.594
	Urbana .....	1.776	25.507	620.861	315.340	39.969	3.924
	Rural .....	4.868	33.203	337.948	180.303	19.807	3.670
PROVINCIAL .....		11.839	113.285	2.013.420	1.038.391	108.633	4.922
	Urbana .....	4.329	65.338	1.679.753	860.704	88.560	2.577
	Rural .....	7.510	47.947	333.667	177.687	20.073	2.345
MUNICIPAL .....		18	208	5.502	3.024	531	30
	Urbana .....	18	208	5.502	3.024	531	30
	Rural .....	-	-	-	-	-	-
PRIVADA .....		2.089	21.588	623.512	294.343	30.316	2.334
	Urbana .....	2.003	21.018	616.298	290.449	29.927	2.284
	Rural .....	86	570	7.214	3.894	389	50



## EDUCACION PRIMARIA

Clasificación por su ubicación en area urbana o rural - Año 1976 (Conclusión)

NIVEL	AREA	ESCUELAS	SECCIONES DE GRADO	ALUMNOS		DOCENTES	
				Total	Varones	Total	Varones
EDAD POST-ESCOLAR .....		5.262	10.859	199.735	129.746	12.163	3.063
	Urbana .....	4.210	9.500	172.929	110.498	10.858	2.529
	Rural .....	1.052	1.359	26.806	19.248	1.305	534
<u>Escuelas para Adultos de nivel primario</u> .....		1.277	6.041	99.158	68.034	7.344	2.314
	Urbana .....	1.184	5.677	94.050	63.354	7.035	2.100
	Rural .....	93	364	5.108	4.680	309	214
NACIONAL .....		426	1.686	32.057	22.705	2.291	1.165
	Urbana .....	384	1.522	28.675	19.443	2.114	1.013
	Rural .....	42	164	3.382	3.262	177	152
PROVINCIAL .....		821	4.209	64.193	43.614	4.874	1.099
	Urbana .....	771	4.010	62.486	42.206	4.743	1.037
	Rural .....	50	199	1.707	1.408	131	62
MUNICIPAL .....		3	22	305	246	25	8
	Urbana .....	3	22	305	246	25	8
	Rural .....	-	-	-	-	-	-
PRIVADA .....		27	124	2.603	1.469	154	42
	Urbana .....	26	123	2.584	1.459	153	42
	Rural .....	1	1	19	10	1	-
<u>Centros Educativos de nivel primario</u> .....		3.985	4.818	100.577	61.712	4.819	749
	Urbana .....	3.026	3.823	78.879	47.144	3.823	429
	Rural .....	959	995	21.698	14.568	996	320
NACIONAL .....		2.807	2.958	68.702	41.902	2.958	502
	Urbana .....	1.963	2.099	48.971	28.638	2.099	198
	Rural .....	844	859	19.731	13.264	859	304
PROVINCIAL .....		1.178	1.860	31.875	19.810	1.861	247
	Urbana .....	1.063	1.724	29.908	18.506	1.724	231
	Rural .....	115	136	1.967	1.304	137	16
ESPECIAL .....		452	-	31.382	18.511	8.456	542
	Urbana .....	452	-	31.382	18.511	8.456	542
	Rural .....	-	-	-	-	-	-
NACIONAL .....		51	-	4.906	2.886	1.500	126
	Urbana .....	51	-	4.906	2.886	1.500	126
	Rural .....	-	-	-	-	-	-
PROVINCIAL .....		348	-	23.318	13.928	6.146	350
	Urbana .....	348	-	23.318	13.928	6.146	350
	Rural .....	-	-	-	-	-	-
MUNICIPAL .....		1	-	138	90	31	-
	Urbana .....	1	-	138	90	31	-
	Rural .....	-	-	-	-	-	-
PRIVADA .....		52	-	3.020	1.607	779	66
	Urbana .....	52	-	3.020	1.607	779	66
	Rural .....	-	-	-	-	-	-



## EDUCACION MEDIA

Clasificación por tipo de establecimiento - Año 1976

DEPENDENCIA	MODALIDAD	ESTABLE- CIMIENTOS	DIVI- SIONES	ALUMNOS		PROFESORES	
				Total	Varones	Total	Varones
EDUCACION MEDIA .....		4.887	41.746	1.283.056	609.692	168.732	63.924
CICLO BASICO - BACHILLERATOS .....		1.677	14.064	445.397	170.753	58.677	15.570
COMERCIAL .....		1.574	13.422	427.824	170.140	52.682	16.899
TECNICA .....		1.181	12.851	352.479	241.462	47.296	26.883
AGROPECUARIA .....		195	930	19.020	14.854	4.289	2.282
ARTISTICA .....		137	136	28.872	9.209	4.184	1.441
ASISTENCIAL .....		94	144	4.985	815	928	455
VARIAS .....		29	199	4.479	2.459	676	394
<hr/>							
N A C I O N A L .....		1.347	18.398	583.353	321.956	77.792	33.111
Ciclo Básico - Bachilleratos .....		401	5.974	195.556	81.151	25.305	6.750
Comercial .....		425	5.236	176.579	71.809	20.258	6.588
Técnica .....		411	6.792	195.939	160.796	28.905	18.265
Agropecuaria .....		46	216	5.150	4.335	1.073	598
Artística .....		40	107	8.267	2.576	1.885	639
Asistencial .....		12	14	593	198	113	62
Varias .....		12	54	1.269	1.091	253	209
<hr/>							
P R O V I N C I A L .....		1.442	10.776	298.827	127.478	38.727	14.262
Ciclo Básico - Bachilleratos .....		253	1.724	47.728	19.726	7.291	2.180
Comercial .....		371	3.480	101.612	41.264	12.831	4.295
Técnica .....		608	4.959	123.378	54.841	14.290	5.971
Agropecuaria .....		91	445	8.367	5.852	2.093	1.006
Artística .....		69	29	14.057	4.553	1.757	596
Asistencial .....		41	58	1.765	197	232	81
Varias .....		9	81	1.920	1.045	233	133
<hr/>							
M U N I C I P A L .....		37	182	10.828	4.316	885	408
Técnica .....		7	113	3.332	1.768	280	157
Agropecuaria .....		2	9	198	198	16	11
Artística .....		19	-	5.892	2.036	431	187
Asistencial .....		5	12	455	60	37	17
Varias .....		4	48	951	254	121	36
<hr/>							
P R I V A D A .....		2.061	12.390	390.048	155.942	51.328	16.143
Ciclo Básico - Bachilleratos .....		1.023	6.366	202.113	69.876	26.081	6.640
Comercial .....		778	4.706	149.633	57.067	19.593	6.016
Técnica .....		155	987	29.830	24.057	3.821	2.490
Agropecuaria .....		56	260	5.305	4.469	1.107	667
Artística .....		9	-	656	44	111	19
Asistencial .....		36	55	2.172	360	546	295
Varias .....		4	16	339	69	69	16



## EDUCACION MEDIA

Clasificación por dependencia, tipo de establecimiento y organismo - Año 1976

DEPENDENCIA, ORGANISMO Y TIPO	ESTABLE- CIMIENTOS	DIVI- SIONES	ALUMNOS		PROFESORES	
			Total	Varones	Total	Varones
<b>EDUCACION MEDIA</b> .....	4.887	41.746	1.283.056	609.692	168.732	63.924
CICLO BASICO - BACHILLERATOS .....	1.677	14.064	445.397	170.753	58.677	15.570
COMERCIAL .....	1.574	13.422	427.824	170.140	52.682	16.899
TECNICA .....	1.181	12.851	352.479	241.462	47.296	26.883
AGROPECUARIA .....	195	930	19.020	14.854	4.289	2.282
ARTISTICA .....	137	136	28.872	9.209	4.184	1.441
ASISTENCIAL .....	94	144	4.985	815	928	455
VARIAS .....	29	199	4.479	2.459	676	394
<b>O F I C I A L</b> .....	2.826	29.356	893.008	453.750	117.404	47.781
<b>N A C I O N A L</b> .....	1.347	18.398	583.353	321.956	77.792	33.111
Ciclo Básico - Bachilleratos .....	401	5.974	195.556	81.151	25.305	6.750
Comercial .....	425	5.236	176.579	71.809	20.258	6.588
Técnica .....	411	6.792	195.939	160.796	28.905	18.265
Agropecuaria .....	46	216	5.150	4.335	1.073	598
Artística .....	40	107	8.267	2.576	1.885	639
Asistencial .....	12	19	593	198	113	62
Varias .....	12	54	1.269	1.091	253	209
<b>MINISTERIO DE CULTURA Y EDUCACION</b>						
Dirección Nacional de Educación Media y Superior .....	691	10.057	337.342	132.442	40.904	11.143
Ciclo Básico - Bachilleratos .....	376	5.401	178.847	69.808	22.929	5.525
Comercial .....	315	4.656	158.495	62.634	17.975	5.618
Dirección Nacional de Educación Agropecuaria .....	29	112	2.224	1.917	599	321
Agropecuaria .....	29	112	2.224	1.917	599	321
Dirección Nacional de Educación Artística .....	34	99	6.354	1.742	1.640	549
Ciclo Básico .....	1	5	149	-	52	45
Artística .....	33	94	6.205	1.742	1.588	504
Dirección Nac.de Educación Física, Deportes y Recreación .....	1	3	146	95	16	14
Varias .....	1	3	146	95	16	14
Dirección Nacional de Educación del Adulto .....	112	284	9.144	5.283	1.021	505
Centros Educativos de nivel secundario .....	112	284	9.144	5.283	1.021	505
Ciclo Básico .....	3	4	148	100	25	13
Comercial .....	100	262	8.410	4.806	905	439
Técnica .....	3	7	243	235	36	29
Asistencial .....	2	3	116	6	17	1
Varias .....	4	8	227	136	38	23
Consejo Nacional de Educación Técnica .....	399	6.597	190.036	155.694	28.025	17.637
Técnica .....	399	6.597	190.036	155.694	28.025	17.637
Escuelas Nacionales de Educación Técnica .....	315	6.477	187.395	153.551	27.705	17.442
Escuelas por Convenio .....	2	30	713	707	140	111
Misiones Monotécnicas y de Extensión Cultural ...	65	72	1.445	1.436	134	84
Misiones de Cultura Rural y Doméstica .....	17	18	483	-	46	-
Universidades Nacionales .....	47	949	29.877	17.525	4.518	2.130
Ciclo Básico - Bachilleratos .....	12	366	10.862	5.949	1.694	675
Comercial .....	7	301	9.197	4.208	1.290	505
Técnica .....	7	178	5.332	4.582	810	578
Agropecuaria .....	13	90	2.364	1.939	426	237
Artística .....	7	13	2.062	834	297	135
Asistencial .....	1	1	60	13	1	-



Clasificación por dependencia, tipo de establecimiento y organismo - Año 1976 (Continuación)

DEPENDENCIA, ORGANISMO Y TIPO	ESTABLECIMIENTOS	DIVISIONES	ALUMNOS		PROFESORES	
			Total	Varones	Total	Varones
MINISTERIO DEL INTERIOR						
Policía Federal .....	2	13	417	384	75	69
Bachillerato .....	1	12	379	379	65	65
Asistencial .....	1	1	38	5	10	4
MINISTERIO DE BIENESTAR SOCIAL						
<u>Secretaría de Estado del Menor y la Familia</u>						
Servicio Nacional del Menor y la Familia .....	4	20	521	374	76	36
Comercial .....	1	5	104	-	20	1
Técnica .....	2	10	328	285	34	21
Agropecuaria .....	1	5	89	89	22	14
<u>Secretaría de Estado de Salud Pública</u>						
Sub-Área de Recursos Humanos .....	6	8	197	44	43	23
Asistencial .....	6	8	197	44	43	23
MINISTERIO DE DEFENSA						
<u>Comando General de la Armada</u>						
Dirección de Instrucción Naval .....	2	18	398	398	62	56
Ciclo Básico - Bachilleratos .....	1	16	374	374	53	49
Comercial .....	1	2	24	24	9	7
Hospital Naval .....	1	5	161	128	34	32
Asistencial .....	1	5	161	128	34	32
Servicio de Hidrografía Naval .....	1	3	59	26	14	10
Varias .....	1	3	59	26	14	10
<u>Comando General del Ejército</u>						
Comando de Institutos Militares .....	7	175	5.048	4.580	530	380
Ciclo Básico - Bachilleratos .....	6	165	4.699	4.443	471	362
Comercial .....	1	10	349	137	59	18
Comando de Sanidad .....	1	1	21	2	8	2
Asistencial .....	1	1	21	2	8	2
<u>Comando General de la Fuerza Aérea</u>						
Dirección General de Instrucción y Rehabilitación .....	1	13	315	312	54	53
Varias .....	1	13	315	312	54	53
MINISTERIO DE ECONOMIA						
<u>Secretaría de Estado de Agricultura y Ganadería</u>						
Junta Nacional de Granos .....	3	9	473	390	26	26
Agropecuaria .....	3	9	473	390	26	26
<u>Secretaría de Estado de Transporte y Obras Públicas</u>						
Dirección Nacional de Actividades Navieras .....	5	27	522	522	131	109
Varias .....	5	27	522	522	131	109
MINISTERIO DE JUSTICIA						
Dirección Nacional del Servicio Penitenciario Federal .....	1	5	98	98	16	16
Bachillerato .....	1	5	98	98	16	16
P R O V I N C I A L .....						
Ciclo Básico - Bachilleratos .....	253	1.724	47.728	19.726	7.291	2.180
Comercial .....	371	3.480	101.612	41.264	12.831	4.295
Técnica .....	608	4.959	123.378	54.841	14.290	5.971
Agropecuaria .....	91	445	8.367	5.852	2.093	1.006
Artística .....	69	29	14.057	4.553	1.757	596
Asistencial .....	41	58	1.765	197	232	81
Varias .....	9	81	1.920	1.045	233	133
MINISTERIOS DE EDUCACION						
Consejos Generales y Direcciones de Educación .....	1.400	10.693	296.489	126.425	38.385	14.059
Ciclo Básico - Bachilleratos .....	251	1.707	47.342	19.340	7.212	2.101
Comercial .....	371	3.480	101.612	41.264	12.831	4.295
Técnica .....	608	4.959	123.378	54.841	14.290	5.971
Agropecuaria .....	91	445	8.367	5.852	2.093	1.006
Artística .....	69	29	14.057	4.553	1.757	596
Asistencial .....	3	10	308	25	25	13
Varias .....	7	63	1.425	550	177	77



## EDUCACION MEDIA

Clasificación por dependencia, tipo de establecimiento y organismo - Año 1976 (Conclusión)

DEPENDENCIA, ORGANISMO Y TIPO	ESTABLECIMIENTOS	DIVISIONES	ALUMNOS		PROFESORES	
			Total	Varones	Total	Varones
MINISTERIOS DE BIENESTAR SOCIAL						
Direcciones Provinciales de Salud Pública y Asistencia Social	38	48	1.457	172	207	68
Asistencial .....	38	48	1.457	172	207	68
MINISTERIOS DE GOBIERNO						
Policía Provincial .....	4	35	881	881	135	135
Bachillerato .....	2	17	386	386	79	79
Varías .....	2	18	495	495	56	56
M U N I C I P A L .....						
Técnica .....	7	113	3.332	1.768	280	157
Agropecuaria .....	2	9	198	198	16	11
Artística .....	19	-	5.892	2.036	431	187
Asistencial .....	5	12	455	60	37	17
Varías .....	4	48	951	254	121	36
MUNICIPALIDADES						
Direcciones Municipales de Educación y Cultura .....	32	170	10.373	4.256	848	391
Técnica .....	7	113	3.332	1.768	280	157
Agropecuaria .....	2	9	198	198	16	11
Artística .....	19	-	5.892	2.036	431	187
Varías .....	4	48	951	254	121	36
Direcciones Municipales de Salud Pública .....	5	12	455	60	37	17
Asistencial .....	5	12	455	60	37	17
P R I V A D A .....						
Ciclo Básico - Bachilleratos .....	1.023	6.366	202.113	69.876	26.081	6.640
Comercial .....	778	4.706	149.633	57.067	19.593	6.016
Técnica .....	155	987	29.830	24.057	3.821	2.490
Agropecuaria .....	56	260	5.305	4.469	1.107	667
Artística .....	9	-	656	44	111	19
Asistencial .....	36	55	2.172	360	546	295
Varías .....	4	16	339	69	69	16
MINISTERIO DE CULTURA Y EDUCACION						
Establecimientos Autónomos .....	15	91	2.790	1.601	439	210
Ciclo Básico - Bachilleratos .....	6	55	1.727	1.230	198	93
Comercial .....	1	19	578	281	119	38
Asistencial .....	8	17	485	90	122	79
Superintendencia Nacional de la Enseñanza Privada .....	1.962	11.774	372.399	145.770	48.940	15.064
Ciclo Básico - Bachilleratos .....	1.009	6.258	198.800	67.676	25.663	6.491
Comercial .....	739	4.427	141.587	53.929	18.499	5.686
Técnica .....	127	813	25.066	20.031	3.223	2.046
Agropecuaria .....	49	227	4.388	3.767	972	592
Artística .....	7	-	564	32	96	17
Asistencial .....	28	38	1.687	270	424	216
Varías .....	3	11	307	65	63	16
Supervisados por la Dirección Nac.de Educación Agropecuaria	3	11	528	431	34	29
Agropecuaria .....	3	11	528	431	34	29
Supervisados por el Consejo Nacional de Educación Técnica ...	18	122	3.506	3.373	475	392
Técnica .....	18	122	3.506	3.373	475	392
Reconocidos por Universidades Nacionales .....	1	10	345	345	44	13
Ciclo Básico - Bachilleratos.....	1	10	345	345	44	13
MINISTERIOS PROVINCIALES DE EDUCACION						
Supervisados por Autoridades Provinciales .....	62	382	10.480	4.422	1.396	435
Ciclo Básico - Bachilleratos .....	7	43	1.241	625	176	43
Comercial .....	38	260	7.468	2.857	975	292
Técnica .....	10	52	1.258	653	123	52
Agropecuaria .....	4	22	389	271	101	46
Artística .....	2	-	92	12	15	2
Varías .....	1	5	32	4	6	-



## Alumnos matriculados por dependencia, modalidad, años de estudio y sexo - Año 1976

DEPENDENCIA	MODALIDAD	A Ñ O											
		TOTAL		PREPARATORIO		1°		2°		3°		4°	
		TOTAL	VARONES	Total	Varones	Total	Varones	Total	Varones	Total	Varones	Total	Varones
	TOTAL .....	1.283.056	609.702	8.503	3.186	399.882	183.771	282.763	134.529	226.780	106.479	183.000	86.986
	CICLO BASICO-BACHILLERATOS	445.397	170.753	-	-	109.036	40.890	94.296	35.388	88.222	33.824	80.305	31.526
	COMERCIAL .....	427.824	170.140	-	-	126.999	52.045	97.633	39.127	83.227	33.227	63.289	24.142
	TECNICA .....	352.479	241.462	-	-	142.087	81.285	81.864	55.129	49.020	36.150	34.107	28.535
	AGROPECUARIA .....	19.020	14.854	-	-	6.179	4.834	3.993	3.037	2.996	2.273	2.518	1.990
	ARTISTICA .....	28.872	9.209	8.503	3.186	7.949	2.625	3.831	1.190	2.648	758	2.300	591
	ASISTENCIAL .....	4.985	815	-	-	4.739	755	164	59	82	1	-	-
	VARIAS .....	4.479	2.469	-	-	2.173	1.337	982	599	534	246	481	202
	N A C I O N A L .....	583.353	321.956	1.827	522	164.194	89.501	128.036	69.688	106.439	57.106	88.816	48.154
	Ciclo Básico-Bachilleratos	195.556	81.151	-	-	45.703	18.069	40.553	16.335	39.057	16.389	37.409	16.144
	Comercial .....	176.579	71.809	-	-	51.077	21.069	39.460	16.249	35.489	14.814	26.221	10.195
	Técnica .....	195.939	160.796	-	-	62.313	47.487	45.560	35.690	30.258	25.004	23.537	20.811
	Agropecuaria .....	5.150	4.335	-	-	1.483	1.261	794	664	635	533	906	753
	Artística .....	8.267	2.576	1.827	522	2.406	840	1.327	452	812	237	656	177
	Asistencial .....	593	198	-	-	470	145	73	53	50	-	-	-
	Varias .....	1.269	1.091	-	-	742	630	269	245	138	129	87	74
	P R O V I N C I A L .....	298.827	127.478	4.963	2.043	126.981	50.426	67.579	29.927	43.897	19.271	29.325	13.457
	Ciclo Básico-Bachilleratos	47.728	19.726	-	-	14.645	6.121	11.062	4.496	9.070	3.671	7.188	3.014
	Comercial .....	101.612	41.264	-	-	33.803	14.233	24.122	9.793	18.332	7.256	13.520	5.379
	Técnica .....	123.378	54.841	-	-	69.468	26.192	28.180	13.499	13.457	6.896	6.412	4.035
	Agropecuaria .....	8.367	5.852	-	-	2.769	1.945	1.990	1.370	1.486	1.017	1.000	705
	Artística .....	14.057	4.553	4.963	2.043	3.653	1.165	1.690	461	1.321	347	1.020	262
	Asistencial .....	1.765	197	-	-	1.710	195	47	2	8	-	-	-
	Varias .....	1.920	1.045	-	-	933	575	488	306	223	84	185	62
	M U N I C I P A L .....	10.828	4.326	1.698	617	3.948	1.346	1.778	733	1.197	554	1.058	518
	Técnica .....	3.332	1.768	-	-	1.171	466	791	365	548	319	444	293
	Agropecuaria .....	198	198	-	-	77	77	49	49	32	32	40	40
	Artística .....	5.892	2.036	1.698	617	1.811	612	760	273	487	171	453	148
	Asistencial .....	455	60	-	-	453	60	2	-	-	-	-	-
	Varias .....	951	264	-	-	436	131	176	46	130	32	121	37
	P R I V A D A .....	390.048	155.942	15	4	104.759	42.498	85.370	34.181	75.247	29.548	63.801	24.857
	Ciclo Básico-Bachilleratos	202.113	69.876	-	-	48.688	16.700	42.681	14.557	40.095	13.764	35.708	12.368
	Comercial .....	149.633	57.067	-	-	42.119	16.743	34.051	13.085	29.457	11.157	23.548	8.568
	Técnica .....	29.830	24.057	-	-	9.855	7.140	7.333	5.575	4.757	3.931	3.714	3.396
	Agropecuaria .....	5.305	4.469	-	-	1.850	1.551	1.160	954	843	691	572	492
	Artística .....	656	44	15	4	79	8	54	4	28	3	171	4
	Asistencial .....	2.172	360	-	-	2.106	355	42	4	24	1	-	-
	Varias .....	339	69	-	-	62	1	49	2	43	1	88	29



## EDUCACION MEDIA

Alumnos matriculados por dependencia, modalidad, años de estudio y sexo - Año 1976 (Conclusión)

DEPENDENCIA MODALIDAD	A N O											
	5°		6°		7°		8°		9°		10°	
	Total	Varones	Total	Varones	Total	Varones	Total	Varones	Total	Varones	Total	Varones
TOTAL .....	150.756	69.983	25.632	20.275	4.235	3.494	1.225	964	192	23	88	12
CICLO BASICO-BACHILLERATOS	69.524	27.106	3.801	1.921	213	98	-	-	-	-	-	-
COMERCIAL .....	54.563	20.573	1.964	978	98	48	-	-	-	-	-	-
TECNICA .....	22.949	20.286	17.511	16.000	3.266	3.161	955	916	-	-	-	-
AGROPECUARIA .....	1.979	1.572	1.290	1.085	65	63	-	-	-	-	-	-
ARTISTICA .....	1.545	398	968	256	587	122	261	48	192	23	88	12
ASISTENCIAL .....	-	-	-	-	-	-	-	-	-	-	-	-
VARIAS .....	196	48	98	35	6	2	9	-	-	-	-	-
N A C I O N A L .....	74.029	39.405	15.927	13.905	3.111	2.813	925	857	30	4	19	1
Ciclo Básico-Bachilleratos	32.114	13.883	720	331	-	-	-	-	-	-	-	-
Comercial .....	23.517	9.101	717	333	98	48	-	-	-	-	-	-
Técnica .....	17.096	15.644	13.544	12.620	2.768	2.692	863	848	-	-	-	-
Agropecuaria .....	738	604	567	495	27	25	-	-	-	-	-	-
Artística .....	543	166	367	120	218	48	62	9	30	4	19	1
Asistencial .....	-	-	-	-	-	-	-	-	-	-	-	-
Varias .....	21	7	12	6	-	-	-	-	-	-	-	-
P R O V I N C I A L .....	21.038	9.239	4.059	2.599	614	415	223	86	116	10	32	5
Ciclo Básico-Bachilleratos	5.644	2.347	119	77	-	-	-	-	-	-	-	-
Comercial .....	10.790	4.060	1.045	543	-	-	-	-	-	-	-	-
Técnica .....	3.182	2.147	2.181	1.627	406	377	92	68	-	-	-	-
Agropecuaria .....	748	538	374	277	-	-	-	-	-	-	-	-
Artística .....	593	135	330	69	208	38	131	18	116	10	32	5
Asistencial .....	-	-	-	-	-	-	-	-	-	-	-	-
Varias .....	81	12	10	6	-	-	-	-	-	-	-	-
M U N I C I P A L .....	635	339	308	155	101	36	56	17	31	5	18	6
Técnica .....	291	239	87	86	-	-	-	-	-	-	-	-
Agropecuaria .....	-	-	-	-	-	-	-	-	-	-	-	-
Artística .....	311	92	181	61	95	34	47	17	31	5	18	6
Asistencial .....	-	-	-	-	-	-	-	-	-	-	-	-
Varias .....	33	8	40	8	6	2	9	-	-	-	-	-
P R I V A D A .....	55.054	21.000	5.338	3.616	409	230	21	4	15	4	19	-
Ciclo Básico-Bachilleratos	31.766	10.876	2.962	1.513	213	98	-	-	-	-	-	-
Comercial .....	20.256	7.412	202	102	-	-	-	-	-	-	-	-
Técnica .....	2.380	2.256	1.699	1.667	92	92	-	-	-	-	-	-
Agropecuaria .....	493	430	349	313	38	38	-	-	-	-	-	-
Artística .....	98	5	90	6	66	2	21	4	15	4	19	-
Asistencial .....	-	-	-	-	-	-	-	-	-	-	-	-
Varias .....	61	21	36	15	-	-	-	-	-	-	-	-



POR ORIENTACION	J U R I S D I C C I O N							
	REPUBLICA ARGENTINA		Capital Federal		Buenos Aires		Catamarca	
	Total	Varones	Total	Varones	Total	Varones	Total	Varones
CICLO BASICO - BACHILLERATOS .....	445.397	170.753	75.230	32.417	153.255	59.046	4.609	1.810
Ciclo Básico .....	291.534	110.066	45.707	19.087	100.639	38.049	3.041	1.209
Bachilleratos .....	153.863	60.687	29.523	13.330	52.616	20.997	1.568	601
Común .....	100.398	45.915	20.578	10.663	38.842	17.443	802	330
con Orientación Docente .....	26.568	3.784	3.339	240	8.004	1.097	496	139
en Ciencias Biológicas .....	5.382	1.812	1.141	532	1.503	575	49	-
en Ciencias de la Comunicación Social .....	79	52	-	-	79	52	-	-
en Ciencias Exactas y Naturales .....	99	70	-	-	-	-	-	-
en Ciencias Físico-Matemáticas .....	3.597	1.350	765	390	724	326	72	72
en Ciencias Jurídicas y Sociales .....	33	33	-	-	-	-	-	-
en Ciencias Penitenciarias .....	98	98	-	-	98	98	-	-
en Letras .....	3.891	850	1.371	376	461	97	79	-
en Educación Diferenciada .....	71	-	-	-	-	-	-	-
especializado en Idioma Inglés .....	164	-	164	-	-	-	-	-
especializado en Zootecnia .....	45	12	-	-	-	-	-	-
Agrotécnico .....	311	120	-	-	-	-	27	17
Bilingüe en Ciencias y Letras .....	394	111	181	36	213	75	-	-
Científico .....	46	18	-	-	-	-	-	-
Comercial .....	8.321	4.372	1.335	619	2.333	1.018	-	-
Extranjero .....	181	95	181	95	-	-	-	-
Floricultor .....	43	19	-	-	-	-	-	-
Humanista .....	1.360	549	89	-	70	70	43	43
Policial .....	685	685	379	379	-	-	-	-
Tecnológico .....	216	83	-	-	-	-	-	-
y Auxiliar Administrativo .....	72	40	-	-	-	-	-	-
y Maestro Normal Superior .....	151	12	-	-	-	-	-	-
con Orientación en:								
Asistente Infantil .....	176	35	-	-	-	-	-	-
Administración Bancaria .....	34	4	-	-	-	-	-	-
Administración Contable .....	323	157	-	-	289	146	-	-
Administración de Cooperativas .....	26	12	-	-	-	-	-	-
Administración de Empresas .....	558	203	-	-	-	-	-	-
Auxiliar Jurídico Notarial .....	218	61	-	-	-	-	-	-
Secretariado Administrativo .....	60	22	-	-	-	-	-	-
Sanidad Agropecuaria .....	90	44	-	-	-	-	-	-
Güfa de Turismo .....	102	43	-	-	-	-	-	-
Promoción Social .....	29	13	-	-	-	-	-	-
Relaciones Públicas .....	42	13	-	-	-	-	-	-

POR ORIENTACION	J U R I S D I C C I O N							
	REPUBLICA ARGENTINA		Capital Federal		Buenos Aires		Catamarca	
	Total	Varones	Total	Varones	Total	Varones	Total	Varones
TECNICA .....	352.479	241.462	46.353	40.610	131.658	94.783	2.420	1.256
Especialidades Industriales .....	228.543	211.593	40.721	39.318	78.823	75.682	1.385	1.230
Ciclo Básico y Superior								
Común a todas las especialidades .....	148.278	135.003	23.032	22.224	51.866	49.619	1.036	893
Aeronáutica .....	382	382	-	-	270	270	-	-
Automotores .....	3.282	3.281	1.136	1.136	478	477	-	-
Carpintería .....	178	178	-	-	34	34	-	-
Comunicaciones .....	612	592	394	374	218	218	-	-
Construcciones Civiles .....	10.884	10.176	2.470	2.417	2.695	2.517	197	192
Construcciones Navales .....	167	167	11	11	85	85	-	-
Electricidad y Electrónica .....	23.848	23.583	6.065	6.041	7.803	7.725	99	95
Gráficas .....	179	152	118	95	61	57	-	-
Mecánica .....	20.019	19.861	3.585	3.576	8.883	8.832	14	14
Metalurgia .....	1.261	1.240	240	240	532	529	-	-
Minería .....	310	293	97	92	-	-	39	36
Óptica .....	568	375	367	262	-	-	-	-
Química .....	5.213	4.073	1.409	1.149	2.301	1.857	-	-
Refrigeración .....	76	67	29	29	-	-	-	-
Otras especialidades .....	1.714	1.370	308	286	221	196	-	-
Curso de término .....	1.603	1.556	84	71	542	531	-	-
Formación de Operarios .....	5.038	4.927	504	486	2.056	2.012	-	-
Curso Nocturno de Perfeccionamiento .....	2.094	1.900	237	223	193	175	-	-
Curso de Constructores .....	1.846	1.729	635	606	585	548	-	-
Bachiller Especializado Gasista .....	4	4	-	-	-	-	-	-
Bachiller Técnico en Curtiduría .....	18	4	-	-	-	-	-	-
Bachiller Técnico en Electricidad .....	279	243	-	-	-	-	-	-
Bachiller Técnico Forestal .....	10	8	-	-	-	-	-	-
Bachiller Técnico Industrial .....	81	61	-	-	-	-	-	-
Bachiller Técnico Minero .....	59	30	-	-	-	-	-	-
Bachiller Técnico Químico .....	460	265	-	-	-	-	-	-
Bachiller Técnico en Vialidad .....	67	60	-	-	-	-	-	-
Técnico Esp. en Seguridad Industrial .....	13	13	-	-	-	-	-	-
Especialidades Profesionales .....	123.936	29.869	5.632	1.292	52.835	19.101	1.035	26
Artes Domésticas .....	9.050	300	113	4	2.952	74	103	-
Artística .....	7.407	2.017	920	379	3.416	1.068	-	-
Manualidades Industriales .....	19.332	14.174	86	-	11.932	10.708	71	-
Manualidades del Hogar .....	34.247	266	244	3	7.123	55	392	2
Especialidades Comerciales .....	42.078	10.675	3.881	782	21.616	5.999	318	24
Otras especialidades .....	10.414	2.390	388	124	5.796	1.197	24	-
Bachiller en Artes Aplicadas .....	49	-	-	-	-	-	-	-
Bachiller en Artesanía de Tejidos .....	18	7	-	-	-	-	-	-
Bachiller en el arte del Vestir .....	28	-	-	-	-	-	-	-
Bachiller Esp. en Artes Decorativas .....	49	-	-	-	-	-	-	-
Bachiller Esp. en Corte y Confección .....	21	8	-	-	-	-	-	-
Bachiller Técnico en Alimentación .....	28	-	-	-	-	-	-	-
Bachiller Téc. en Capacitación Docente .....	141	22	-	-	-	-	61	-
Bachiller Técnico en Manualidades .....	1.042	1	-	-	-	-	66	-
Bachiller y Auxiliar de Administración .....	32	9	-	-	-	-	-	-



## Alumnos matriculados según su orientación - Año 1976 (Continuación)

POR ORIENTACION	JURISDICCION							
	Córdoba		Corrientes		Chaco		Chubut	
	Total	Varones	Total	Varones	Total	Varones	Total	Varones
CICLO BASICO - BACHILLERATOS .....	45.198	17.810	12.158	4.624	11.096	4.379	3.418	1.322
Ciclo Básico .....	29.226	11.303	8.390	3.130	7.823	3.030	2.464	952
Bachilleratos .....	15.972	6.507	3.768	1.494	3.273	1.349	954	370
Común .....	9.531	4.103	2.016	1.047	2.074	966	769	354
con Orientación Docente .....	2.244	318	1.282	249	1.018	279	171	12
en Ciencias Biológicas .....	391	70	154	30	88	50	-	-
en Ciencias de la Comunicación Social .....	-	-	-	-	-	-	-	-
en Ciencias Exactas y Naturales .....	-	-	-	-	-	-	-	-
en Ciencias Físico-Matemáticas .....	411	128	61	28	76	37	-	-
en Ciencias Jurídicas y Sociales .....	-	-	-	-	-	-	-	-
en Ciencias Penitenciarias .....	-	-	-	-	-	-	-	-
en Letras .....	462	68	74	35	-	-	14	4
en Educación Diferenciada .....	-	-	-	-	-	-	-	-
especializado en Idioma Inglés .....	-	-	-	-	-	-	-	-
especializado en Zootecnia .....	-	-	-	-	-	-	-	-
Agrotécnico .....	-	-	-	-	-	-	-	-
Bilingüe en Ciencias y Letras .....	-	-	-	-	-	-	-	-
Científico .....	-	-	-	-	-	-	-	-
Comercial .....	2.586	1.578	181	105	17	17	-	-
Extranjero .....	-	-	-	-	-	-	-	-
Floricultor .....	-	-	-	-	-	-	-	-
Humanista .....	210	105	-	-	-	-	-	-
Policial .....	137	137	-	-	-	-	-	-
Tecnológico .....	-	-	-	-	-	-	-	-
y Auxiliar Administrativo .....	-	-	-	-	-	-	-	-
y Maestro Normal Superior .....	-	-	-	-	-	-	-	-
con Orientación en:	-	-	-	-	-	-	-	-
Asistente Infantil .....	-	-	-	-	-	-	-	-
Administración Bancaria .....	-	-	-	-	-	-	-	-
Administración Contable .....	-	-	-	-	-	-	-	-
Administración de Cooperativas .....	-	-	-	-	-	-	-	-
Administración de Empresas .....	-	-	-	-	-	-	-	-
Auxiliar Jurídico Notarial .....	-	-	-	-	-	-	-	-
Secretariado Administrativo .....	-	-	-	-	-	-	-	-
Sanidad Agropecuaria .....	-	-	-	-	-	-	-	-
Guía de Turismo .....	-	-	-	-	-	-	-	-
Promoción Social .....	-	-	-	-	-	-	-	-
Relaciones Públicas .....	-	-	-	-	-	-	-	-

POR ORIENTACION	JURISDICCION							
	Córdoba		Corrientes		Chaco		Chubut	
	Total	Varones	Total	Varones	Total	Varones	Total	Varones
TECNICA .....	27.801	19.892	7.467	3.287	4.182	2.712	2.607	2.223
Especialidades Industriales .....	21.179	18.671	3.339	2.923	2.590	2.316	2.370	2.132
Ciclo Básico y Superior .....	-	-	-	-	-	-	-	-
Común a todas las especialidades .....	14.528	12.201	2.212	1.970	1.954	1.738	1.288	1.168
Aeronáutica .....	45	45	-	-	-	-	-	-
Automotores .....	733	733	-	-	-	-	-	-
Carpintería .....	34	34	-	-	6	6	-	-
Comunicaciones .....	-	-	-	-	-	-	-	-
Construcciones Civiles .....	453	447	254	218	161	144	146	132
Construcciones Navales .....	-	-	-	-	-	-	-	-
Electricidad y Electrónica .....	1.874	1.867	259	254	222	211	189	187
Gráficas .....	-	-	-	-	-	-	-	-
Mecánica .....	1.828	1.823	112	112	180	173	157	157
Metalurgia .....	156	156	-	-	-	-	-	-
Minería .....	110	104	-	-	-	-	-	-
Óptica .....	-	-	-	-	-	-	-	-
Química .....	135	74	-	-	17	3	50	29
Refrigeración .....	-	-	-	-	-	-	-	-
Otras especialidades .....	233	162	207	130	-	-	-	-
Curso de término .....	125	125	64	63	9	7	-	-
Formación de Operarios .....	348	338	123	120	-	-	142	134
Curso Nocturno de Perfeccionamiento .....	551	551	94	44	41	34	226	178
Curso de Constructores .....	-	-	14	12	-	-	149	126
Bachiller Especializado Gasista .....	-	-	-	-	-	-	-	-
Bachiller Técnico en Curtiduría .....	-	-	-	-	-	-	-	-
Bachiller Técnico en Electricidad .....	-	-	-	-	-	-	-	-
Bachiller Técnico Forestal .....	-	-	-	-	-	-	10	8
Bachiller Técnico Industrial .....	26	11	-	-	-	-	-	-
Bachiller Técnico Minero .....	-	-	-	-	-	-	-	-
Bachiller Técnico Químico .....	-	-	-	-	-	-	-	-
Bachiller Técnico en Vialidad .....	-	-	-	-	-	-	-	-
Técnico Esp. en Seguridad Industrial .....	-	-	-	-	-	-	13	13
Especialidades Profesionales .....	6.622	1.221	4.128	364	1.592	396	237	91
Artes Domésticas .....	969	108	97	-	102	-	-	-
Artística .....	186	70	95	29	22	2	-	-
Manualidades Industriales .....	927	521	515	86	115	111	-	-
Manualidades del Hogar .....	1.703	22	2.322	-	392	-	-	-
Especialidades Comerciales .....	1.935	462	1.099	249	918	276	237	91
Otras especialidades .....	288	28	-	-	43	7	-	-
Bachiller en Artes Aplicadas .....	-	-	-	-	-	-	-	-
Bachiller en Artesanía de Tejidos .....	-	-	-	-	-	-	-	-
Bachiller en el Arte del Vestir .....	-	-	-	-	-	-	-	-
Bachiller Esp. en Artes Decorativas .....	49	-	-	-	-	-	-	-
Bachiller Esp. en Corte y Confección .....	-	-	-	-	-	-	-	-
Bachiller Técnico en Alimentación .....	-	-	-	-	-	-	-	-
Bachiller Téc. en Capacitación Docente .....	-	-	-	-	-	-	-	-
Bachiller Técnico en Manualidades .....	533	1	-	-	-	-	-	-
Bachiller y Auxiliar de Administración .....	32	9	-	-	-	-	-	-



## Alumnos matriculados según su orientación - Año 1976 (Continuación)

POR ORIENTACION	J U R I S D I C C I O N							
	Entre Ríos		Formosa		Jujuy		La Pampa	
	Total	Varones	Total	Varones	Total	Varones	Total	Varones
CICLO BASICO - BACHILLERATOS .....	16.098	5.516	4.681	1.830	6.200	2.177	3.701	1.424
Ciclo Básico .....	10.670	3.589	3.363	1.354	4.287	1.530	2.422	945
Bachilleratos .....	5.428	1.927	1.318	476	1.913	647	1.279	479
Común .....	3.149	1.384	777	323	1.127	524	1.022	423
con Orientación Docente .....	1.208	166	494	132	617	123	194	40
en Ciencias Biológicas .....	504	148	47	21	-	-	-	-
en Ciencias de la Comunicación Social .....	-	-	-	-	-	-	-	-
en Ciencias Exactas y Naturales .....	-	-	-	-	-	-	-	-
en Ciencias Físico-Matemáticas .....	64	29	-	-	85	-	63	16
en Ciencias Jurídicas y Sociales .....	-	-	-	-	-	-	-	-
en Ciencias Penitenciarias .....	-	-	-	-	-	-	-	-
en Letras .....	232	37	-	-	84	-	-	-
en Educación Diferenciada .....	-	-	-	-	-	-	-	-
especializado en Idioma Inglés .....	-	-	-	-	-	-	-	-
especializado en Zootecnia .....	-	-	-	-	-	-	-	-
Agrotécnico .....	-	-	-	-	-	-	-	-
Bilingüe en Ciencias y Letras .....	-	-	-	-	-	-	-	-
Científico .....	-	-	-	-	-	-	-	-
Comercial .....	201	129	-	-	-	-	-	-
Extranjero .....	-	-	-	-	-	-	-	-
Floricultor .....	-	-	-	-	-	-	-	-
Humanista .....	70	34	-	-	-	-	-	-
Policial .....	-	-	-	-	-	-	-	-
Tecnológico .....	-	-	-	-	-	-	-	-
y Auxiliar Administrativo .....	-	-	-	-	-	-	-	-
y Maestro Normal Superior .....	-	-	-	-	-	-	-	-
con Orientación en:	-	-	-	-	-	-	-	-
Asistente Infantil .....	-	-	-	-	-	-	-	-
Administración Bancaria .....	-	-	-	-	-	-	-	-
Administración Contable .....	-	-	-	-	-	-	-	-
Administración de Cooperativas .....	-	-	-	-	-	-	-	-
Administración de Empresas .....	-	-	-	-	-	-	-	-
Auxiliar Jurídico Notarial .....	-	-	-	-	-	-	-	-
Secretariado Administrativo .....	-	-	-	-	-	-	-	-
Sanidad Agropecuaria .....	-	-	-	-	-	-	-	-
Guía de Turismo .....	-	-	-	-	-	-	-	-
Promoción Social .....	-	-	-	-	-	-	-	-
Relaciones Públicas .....	-	-	-	-	-	-	-	-

POR ORIENTACION	J U R I S D I C C I O N							
	Entre Ríos		Formosa		Jujuy		La Pampa	
	Total	Varones	Total	Varones	Total	Varones	Total	Varones
TÉCNICA .....	9.189	6.489	1.628	924	3.763	3.098	1.434	948
Especialidades Industriales .....	6.652	6.269	1.026	835	3.215	3.030	1.086	909
Ciclo Básico y Superior	-	-	-	-	-	-	-	-
Común a todas las especialidades .....	4.670	4.365	650	494	2.151	2.023	810	659
Aeronáutica .....	67	67	-	-	-	-	-	-
Automotores .....	40	40	-	-	-	-	-	-
Carpintería .....	-	-	-	-	-	-	-	-
Comunicaciones .....	-	-	-	-	-	-	-	-
Construcciones Civiles .....	450	421	151	139	170	156	98	79
Construcciones Navales .....	-	-	-	-	-	-	-	-
Electricidad y Electrónica .....	476	471	100	92	258	245	66	61
Gráficas .....	-	-	-	-	-	-	-	-
Mecánica .....	535	530	41	41	291	288	105	103
Metalurgia .....	13	13	-	-	105	90	-	-
Minería .....	-	-	-	-	37	37	-	-
Optica .....	-	-	-	-	-	-	-	-
Química .....	65	46	-	-	-	-	-	-
Refrigeración .....	-	-	-	-	-	-	-	-
Otras especialidades .....	25	19	-	-	-	-	-	-
Curso de término .....	132	132	5	5	31	31	7	7
Formación de Operarios .....	28	28	-	-	81	81	-	-
Curso Nocturno de Perfeccionamiento .....	29	27	79	64	91	79	-	-
Curso de Constructores .....	-	-	-	-	-	-	-	-
Bachiller Especializado Gasista .....	-	-	-	-	-	-	-	-
Bachiller Técnico en Contaduría .....	-	-	-	-	-	-	-	-
Bachiller Técnico en Electricidad .....	-	-	-	-	-	-	-	-
Bachiller Técnico Forestal .....	-	-	-	-	-	-	-	-
Bachiller Técnico Industrial .....	55	50	-	-	-	-	-	-
Bachiller Técnico Minero .....	-	-	-	-	-	-	-	-
Bachiller Técnico Químico .....	-	-	-	-	-	-	-	-
Bachiller Técnico en Vialidad .....	67	60	-	-	-	-	-	-
Técnico Esp. en Seguridad Industrial .....	-	-	-	-	-	-	-	-
Especialidades Profesionales .....	2.537	220	602	89	518	68	348	39
Artes Domésticas .....	502	-	5	-	92	-	20	-
Artística .....	93	8	-	-	-	-	11	-
Manualidades Industriales .....	71	-	39	-	-	-	-	-
Manualidades del Hogar .....	859	4	320	-	156	-	136	-
Especialidades Comerciales .....	889	208	238	89	300	68	181	39
Otras especialidades .....	123	-	-	-	-	-	-	-
Bachiller en Artes Aplicadas .....	-	-	-	-	-	-	-	-
Bachiller en Artesanía de Tejidos .....	-	-	-	-	-	-	-	-
Bachiller en el Arte del Vestir .....	-	-	-	-	-	-	-	-
Bachiller Esp. en Artes Decorativas .....	-	-	-	-	-	-	-	-
Bachiller Esp. en Corte y Confección .....	-	-	-	-	-	-	-	-
Bachiller Técnico en Alimentación .....	-	-	-	-	-	-	-	-
Bachiller Téc. en Capacitación Docente .....	-	-	-	-	-	-	-	-
Bachiller Técnico en Manualidades .....	-	-	-	-	-	-	-	-
Bachiller y Auxiliar de Administración .....	-	-	-	-	-	-	-	-



## Alumnos matriculados según su orientación - Año 1976 (Continuación)

POR ORIENTACION	JURISDICCION							
	La Rioja		Mendoza		Misiones		Neuquén	
	Total	Varones	Total	Varones	Total	Varones	Total	Varones
CICLO BASICO - BACHILLERATOS .....	4.184	1.603	15.009	5.133	10.112	3.967	1.597	610
Ciclo Básico .....	2.953	1.132	9.699	3.350	7.257	2.866	1.088	398
Bachilleratos .....	1.231	471	5.310	1.803	2.855	1.101	509	212
Común .....	585	216	3.037	1.349	902	491	301	150
con Orientación Docente .....	408	127	1.201	33	1.204	299	133	15
en Ciencias Biológicas .....	105	51	217	49	141	50	-	-
en Ciencias de la Comunicación Social .....	-	-	-	-	-	-	-	-
en Ciencias Exactas y Naturales .....	-	-	-	-	-	-	-	-
en Ciencias Físico-Matemáticas .....	31	8	149	38	126	36	48	34
en Ciencias Jurídicas y Sociales .....	-	-	-	-	33	33	-	-
en Ciencias Penitenciarias .....	-	-	-	-	-	-	-	-
en Letras .....	56	23	132	32	-	-	27	13
en Educación Diferenciada .....	-	-	-	-	-	-	-	-
especializado en Idioma Inglés .....	-	-	-	-	-	-	-	-
especializado en Zootecnia .....	-	-	-	-	-	-	-	-
Agrotécnico .....	-	-	-	-	-	-	-	-
Bilingüe en Ciencias y Letras .....	-	-	-	-	-	-	-	-
Científico .....	-	-	46	18	-	-	-	-
Comercial .....	46	46	190	140	44	22	-	-
Extranjero .....	-	-	-	-	-	-	-	-
Floricultor .....	-	-	-	-	-	-	-	-
Humanista .....	-	-	47	10	60	23	-	-
Policial .....	-	-	93	93	-	-	-	-
Tecnológico .....	-	-	-	-	65	22	-	-
y Auxiliar Administrativo .....	-	-	72	40	-	-	-	-
y Maestro Normal Superior .....	-	-	126	1	-	-	-	-
con Orientación en:	-	-	-	-	-	-	-	-
Asistente Infantil .....	-	-	-	-	-	-	-	-
Administración Bancaria .....	-	-	-	-	-	-	-	-
Administración Contable .....	-	-	-	-	-	-	-	-
Administración de Cooperativas .....	-	-	-	-	26	12	-	-
Administración de Empresas .....	-	-	-	-	187	79	-	-
Auxiliar Jurídico Notarial .....	-	-	-	-	-	-	-	-
Secretariado Administrativo .....	-	-	-	-	-	-	-	-
Sanidad Agropecuaria .....	-	-	-	-	-	-	-	-
Gufa de Turismo .....	-	-	-	-	38	21	-	-
Promoción Social .....	-	-	-	-	29	13	-	-
Relaciones Públicas .....	-	-	-	-	-	-	-	-

POR ORIENTACION	JURISDICCION							
	La Rioja		Mendoza		Misiones		Neuquén	
	Total	Varones	Total	Varones	Total	Varones	Total	Varones
TECNICA .....	1.619	941	16.269	9.292	2.861	1.907	2.416	2.062
Especialidades Industriales .....	963	848	11.811	9.266	2.079	1.795	2.363	2.062
Ciclo Básico y Superior	-	-	-	-	-	-	-	-
Común a todas las especialidades .....	649	550	8.517	6.270	1.538	1.305	1.688	1.438
Aeronáutica .....	-	-	-	-	-	-	-	-
Automotores .....	-	-	-	-	45	45	59	59
Carpintería .....	-	-	-	-	-	-	-	-
Comunicaciones .....	-	-	-	-	-	-	-	-
Construcciones Civiles .....	170	154	493	491	165	126	128	115
Construcciones Navales .....	-	-	-	-	-	-	-	-
Electricidad y Electrónica .....	68	68	1.047	1.045	91	86	183	175
Gráficas .....	-	-	-	-	-	-	-	-
Mecánica .....	65	65	491	490	164	157	223	223
Metalurgia .....	-	-	-	-	-	-	-	-
Minería .....	-	-	-	-	-	-	-	-
Optica .....	-	-	-	-	-	-	-	-
Química .....	-	-	-	-	-	-	11	4
Refrigeración .....	-	-	47	38	-	-	-	-
Otras especialidades .....	-	-	99	99	-	-	71	48
Curso de término .....	6	6	-	-	5	5	-	-
Formación de Operarios .....	5	5	192	190	-	-	-	-
Curso Nocturno de Perfeccionamiento .....	-	-	52	34	-	-	-	-
Curso de Constructores .....	-	-	75	71	-	-	-	-
Bachiller Especializado Gasista .....	-	-	-	-	-	-	-	-
Bachiller Técnico en Curtiduría .....	-	-	-	-	-	-	-	-
Bachiller Técnico en Electricidad .....	-	-	279	243	-	-	-	-
Bachiller Técnico Forestal .....	-	-	-	-	-	-	-	-
Bachiller Técnico Industrial .....	-	-	-	-	-	-	-	-
Bachiller Técnico Minero .....	-	-	59	30	-	-	-	-
Bachiller Técnico Químico .....	-	-	460	265	-	-	-	-
Bachiller Técnico en Vialidad .....	-	-	-	-	-	-	-	-
Técnico Esp. en Seguridad Industrial .....	-	-	-	-	-	-	-	-
Especialidades Profesionales .....	656	93	4.458	26	782	112	53	-
Artes Domésticas .....	197	-	315	-	95	5	22	-
Artística .....	84	24	240	-	65	44	-	-
Manualidades Industriales .....	115	34	155	-	31	-	-	-
Manualidades del Hogar .....	197	-	2.987	-	326	-	31	-
Especialidades Comerciales .....	10	-	133	4	207	45	-	-
Otras especialidades .....	53	35	-	-	58	18	-	-
Bachiller en Artes Aplicadas .....	-	-	49	-	-	-	-	-
Bachiller en Artesanía de Tejidos .....	-	-	-	-	-	-	-	-
Bachiller en el Arte del Vestir .....	-	-	28	-	-	-	-	-
Bachiller Esp. en Artes Decorativas .....	-	-	-	-	-	-	-	-
Bachiller Esp. en Corte y Confección .....	-	-	-	-	-	-	-	-
Bachiller Técnico en Alimentación .....	-	-	28	-	-	-	-	-
Bachiller Téc. en Capacitación Docente .....	-	-	80	22	-	-	-	-
Bachiller Técnico en Manualidades .....	-	-	443	-	-	-	-	-
Bachiller y Auxiliar de Administración .....	-	-	-	-	-	-	-	-



## Alumnos matriculados según su orientación - Año 1976 (Continuación)

POR ORIENTACION	JURISDICCION							
	Río Negro		Salta		San Juan		San Luis	
	Total	Varones	Total	Varones	Total	Varones	Total	Varones
CICLO BASICO - BACHILLERATOS .....	4.142	1.503	11.829	4.047	8.893	3.062	4.208	1.556
Ciclo Básico .....	2.752	956	8.105	2.800	6.015	2.123	2.748	1.001
Bachilleratos .....	1.390	547	3.724	1.247	2.878	939	1.460	555
Común .....	1.122	436	1.849	812	1.523	506	814	338
con Orientación Docente .....	-	-	739	65	420	48	305	55
en Ciencias Biológicas .....	-	-	83	28	118	25	52	19
en Ciencias de la Comunicación Social .....	-	-	-	-	-	-	-	-
en Ciencias Exactas y Naturales .....	-	-	-	-	-	-	99	70
en Ciencias Físico-Matemáticas .....	73	22	86	29	85	12	39	25
en Ciencias Jurídicas y Sociales .....	-	-	-	-	-	-	-	-
en Ciencias Penitenciarias .....	-	-	-	-	-	-	-	-
en Letras .....	37	4	-	-	276	46	-	-
en Educación Diferenciada .....	-	-	-	-	-	-	-	-
especializado en Idioma Inglés .....	-	-	-	-	-	-	-	-
especializado en Zootecnia .....	-	-	-	-	-	-	-	-
Agrotécnico .....	-	-	-	-	174	70	-	-
Bilingüe en Ciencias y Letras .....	-	-	-	-	-	-	-	-
Científico .....	-	-	-	-	-	-	-	-
Comercial .....	51	20	815	262	136	136	-	-
Extranjero .....	-	-	-	-	-	-	-	-
Floricultor .....	-	-	-	-	-	-	-	-
Humanista .....	-	-	152	51	113	63	48	15
Policial .....	43	43	-	-	33	33	-	-
Tecnológico .....	-	-	-	-	-	-	-	-
y Auxiliar Administrativo .....	-	-	-	-	-	-	-	-
y Maestro Normal Superior .....	-	-	-	-	-	-	25	11
con Orientación en:								
Asistente Infantil .....	-	-	-	-	-	-	-	-
Administración Bancaria .....	-	-	-	-	-	-	-	-
Administración Contable .....	-	-	-	-	-	-	34	11
Administración de Cooperativas .....	-	-	-	-	-	-	-	-
Administración de Empresas .....	-	-	-	-	-	-	44	11
Auxiliar Jurídico Notarial .....	-	-	-	-	-	-	-	-
Secretariado Administrativo .....	-	-	-	-	-	-	-	-
Sanidad Agropecuaria .....	-	-	-	-	-	-	-	-
Guía de Turismo .....	64	22	-	-	-	-	-	-
Promoción Social .....	-	-	-	-	-	-	-	-
Relaciones Públicas .....	-	-	-	-	-	-	-	-

POR ORIENTACION	JURISDICCION							
	Río Negro		Salta		San Juan		San Luis	
	Total	Varones	Total	Varones	Total	Varones	Total	Varones
TECNICA .....	2.397	1.832	12.709	5.185	10.338	5.909	3.360	1.618
Especialidades Industriales .....	2.057	1.830	4.456	4.234	4.603	3.949	1.636	1.411
Ciclo Básico y Superior								
Común a todas las especialidades .....	1.465	1.281	2.938	2.768	2.855	2.389	945	830
Aeronáutica .....	-	-	-	-	-	-	-	-
Automotores .....	2	2	237	237	66	66	-	-
Carpintería .....	-	-	-	-	-	-	-	-
Comunicaciones .....	-	-	-	-	-	-	-	-
Construcciones Civiles .....	34	33	119	115	445	381	55	41
Construcciones Navales .....	-	-	-	-	-	-	-	-
Electricidad y Electrónica .....	99	92	575	563	463	447	155	153
Gráficas .....	-	-	-	-	-	-	-	-
Mecánica .....	110	110	143	125	134	129	21	20
Metalurgia .....	-	-	-	-	-	-	54	52
Minería .....	-	-	-	-	27	24	-	-
Optica .....	-	-	-	-	-	-	-	-
Química .....	80	45	-	-	151	64	-	-
Refrigeración .....	-	-	-	-	-	-	-	-
Otras especialidades .....	5	5	-	-	55	48	406	315
Curso de término .....	-	-	2	2	-	-	-	-
Formación de Operarios .....	242	242	161	161	-	-	-	-
Curso Nocturno de Perfeccionamiento .....	20	20	-	-	407	401	-	-
Curso de Constructores .....	-	-	281	263	-	-	-	-
Bachiller Especializado Gasista .....	-	-	-	-	-	-	-	-
Bachiller Técnico en Curtiduría .....	-	-	-	-	-	-	-	-
Bachiller Técnico en Electricidad .....	-	-	-	-	-	-	-	-
Bachiller Técnico Forestal .....	-	-	-	-	-	-	-	-
Bachiller Técnico Industrial .....	-	-	-	-	-	-	-	-
Bachiller Técnico Minero .....	-	-	-	-	-	-	-	-
Bachiller Técnico Químico .....	-	-	-	-	-	-	-	-
Bachiller Técnico en Vialidad .....	-	-	-	-	-	-	-	-
Técnico Esp. en Seguridad Industrial .....	-	-	-	-	-	-	-	-
Especialidades Profesionales .....	340	2	8.253	951	5.735	1.960	1.724	207
Artes Domésticas .....	10	-	1.165	17	295	-	180	4
Artística .....	-	-	389	90	152	78	-	-
Manualidades Industriales .....	-	-	884	489	742	689	110	26
Manualidades del Hogar .....	160	-	4.348	35	1.297	8	899	28
Especialidades Comerciales .....	157	-	1.129	263	1.748	529	422	149
Otras especialidades .....	13	2	338	57	1.501	656	113	-
Bachiller en Artes Aplicadas .....	-	-	-	-	-	-	-	-
Bachiller en Artesanía de Tejidos .....	-	-	-	-	-	-	-	-
Bachiller en el Arte del Vestir .....	-	-	-	-	-	-	-	-
Bachiller Esp. en Artes Decorativas .....	-	-	-	-	-	-	-	-
Bachiller Esp. en Corte y Confección .....	-	-	-	-	-	-	-	-
Bachiller Técnico en Alimentación .....	-	-	-	-	-	-	-	-
Bachiller Téc. en Capacitación Docente .....	-	-	-	-	-	-	-	-
Bachiller Técnico en Manualidades .....	-	-	-	-	-	-	-	-
Bachiller y Auxiliar de Administración .....	-	-	-	-	-	-	-	-







## EDUCACION SUPERIOR

Clasificación por dependencia - Año 1976

DEPENDENCIA	UNIVERSIDADES	ESTABLECIMIENTOS	ALUMNOS						PROFESORES	
			TOTALES		NUEVOS		REINSCRIPTOS			
			Total	Varones	Total	Varones	Total	Varones	Total	Varones
EDUCACION SUPERIOR .....	50	923	600.768	313.882	143.747	67.187	457.021	246.695	38.934	23.336
Nacional .....	26	432	498.508	274.542	102.061	52.192	396.447	222.350	22.118	14.263
Provincial .....	1	154	23.311	2.933	11.148	1.513	12.163	1.420	4.290	1.472
Municipal .....	-	17	1.426	324	671	182	755	142	248	163
Privada .....	23	320	77.523	36.083	29.867	13.300	47.656	22.783	12.278	7.438
<hr/>										
UNIVERSITARIA .....	50	411	532.525	304.319	111.181	62.326	421.344	241.993	25.790	18.960
Nacional .....	26	252	471.515	270.108	89.329	50.103	382.186	220.005	17.352	12.779
Provincial .....	1	8	2.097	740	711	281	1.386	459	301	172
Privada .....	23	151	58.913	33.471	21.141	11.942	37.772	21.529	8.137	6.009
NO UNIVERSITARIA .....	-	512	68.243	9.563	32.566	4.861	35.677	4.702	13.144	4.376
Nacional .....	-	180	26.993	4.434	12.732	2.089	14.261	2.345	4.766	1.484
Provincial .....	-	146	21.214	2.193	10.437	1.232	10.777	961	3.989	1.300
Municipal .....	-	17	1.426	324	671	182	755	142	248	163
Privada .....	-	169	18.610	2.612	8.726	1.358	9.884	1.254	4.141	1.429



## UNIVERSITARIA

## Clasificación por dependencia y organismo - Año 1976

DEPENDENCIA Y ORGANISMO	SEDE DEL RECTORADO	UNIVERSIDADES	FACULTADES	ALUMNOS						PROFESORES	
				TOTALES		NUEVOS		REINSCRIPTOS		Total	Varones
				Total	Varones	Total	Varones	Total	Varones		
UNIVERSITARIA .....		50	411	532.525	304.319	111.181	62.326	421.344	241.993	25.790	18.960
O F I C I A L .....		27	260	473.612	270.848	90.040	50.384	383.572	220.464	17.653	12.951
N A C I O N A L .....		26	252	471.515	270.108	89.329	50.103	382.186	220.005	17.352	12.779
MINISTERIO DE CULTURA Y EDUCACION .....		26	251	471.469	270.062	89.316	50.090	382.153	219.972	17.315	12.742
<u>Universidades Nacionales.</u>											
de Buenos Aires .....	Capital Federal	17	174.616	95.326	20.199	11.532	154.417	83.794	2.574	2.131	
Tecnológica Nacional ....	Capital Federal	23	31.867	29.559	8.492	7.788	23.375	21.771	2.086	1.789	
de Lomas de Zamora .....	Buenos Aires ..	3	2.899	2.230	865	580	2.034	1.650	128	100	
de La Plata .....	Buenos Aires ..	17	62.753	37.096	8.861	4.964	53.892	32.132	2.598	1.944	
de Luján .....	Buenos Aires ..	3	2.138	1.270	1.142	630	996	640	172	97	
del Sur .....	Buenos Aires ..	8	11.115	5.960	1.068	553	10.047	5.407	448	301	
de Mar del Plata .....	Buenos Aires ..	9	9.307	4.399	3.107	1.233	6.200	3.166	665	475	
del Cent.de la Pcia.de Bs.As.	Buenos Aires ..	7	2.397	1.389	950	518	1.447	871	353	262	
de Catamarca .....	Catamarca .....	5	1.760	808	673	320	1.087	488	194	103	
de Córdoba .....	Córdoba .....	19	46.588	25.071	10.682	5.221	35.906	19.850	1.284	773	
de Río Cuarto .....	Córdoba .....	7	4.232	2.053	1.121	553	3.111	1.500	301	168	
del Nordeste .....	Corrientes .....	15	20.721	11.361	5.221	2.554	15.500	8.807	791	567	
de la Patagonia .....	Chubut .....	6	1.972	1.178	467	289	1.505	889	137	89	
de Entre Ríos .....	Entre Ríos .....	10	2.192	1.116	767	368	1.425	748	342	239	
de Jujuy .....	Jujuy .....	3	1.219	840	450	297	769	543	88	73	
de La Pampa .....	La Pampa .....	5	1.724	865	576	281	1.148	584	292	162	
de Cuyo .....	Mendoza .....	13	9.673	4.711	2.651	1.282	7.022	3.429	743	491	
de Misiones .....	Misiones .....	9	2.455	1.096	959	385	1.496	711	266	171	
del Comahue .....	Neuquén .....	14	3.080	1.531	1.127	568	1.953	963	219	125	
de Salta .....	Salta .....	8	4.303	2.353	1.753	951	2.550	1.402	173	123	
de San Juan .....	San Juan .....	4	6.692	3.296	1.742	756	4.950	2.540	600	414	
de San Luis .....	San Luis .....	4	2.755	1.094	722	360	2.033	734	301	220	
del Litoral .....	Santa Fe .....	10	14.840	8.047	2.812	1.467	12.028	6.580	674	512	
de Rosario .....	Santa Fe .....	16	28.987	16.120	7.517	3.977	21.470	12.143	1.204	969	
de Santiago del Estero ..	Sgo.del Estero	2	1.302	952	395	289	907	663	83	74	
de Tucumán .....	Tucumán .....	14	19.882	10.341	4.997	2.374	14.885	7.967	599	370	
MINISTERIO DE DEFENSA											
<u>Comando General de la Fuerza Aérea</u>											
Esc.de Ing. Aeronáutica .	Córdoba .....	1	46	46	13	13	33	33	37	37	
P R O V I N C I A L .....		1	8	2.097	740	711	281	1.386	459	301	172
MINISTERIOS DE EDUCACION											
<u>Universidades Provinciales</u>											
de La Rioja .....	La Rioja .....	5	1.062	503	443	196	619	307	138	92	
Pac.de la Subs.de Educ. .	Mendoza .....	3	1.035	237	268	85	767	152	163	80	
P R I V A D A .....		23	151	58.913	33.471	21.141	11.942	37.772	21.529	8.137	6.009
MINISTERIO DE CULTURA Y EDUCACION											
<u>Direc.Nac.de Univ.Privadas y Provinciales</u>											
<u>Universidades Privadas Registradas</u>											
Pont.Univ.Cat.Argentina .	Capital Federal	17	9.283	5.419	2.655	1.463	6.628	3.956	1.316	952	
del Salvador .....	Capital Federal	15	3.894	1.628	1.190	503	2.704	1.125	928	649	
I.Tecnológico de Bs.Aires	Capital Federal	1	396	376	91	86	305	290	124	116	
del Museo Soc.Argentino .	Capital Federal	6	1.858	729	678	236	1.180	493	362	231	
de Belgrano .....	Capital Federal	4	7.865	3.992	2.942	1.539	4.923	2.453	592	438	
Argentina de la Empresa ..	Capital Federal	5	7.750	5.749	2.920	2.290	4.830	3.459	688	614	
de Morón .....	Buenos Aires ..	9	7.545	4.747	3.264	1.868	4.281	2.879	887	676	
Católica de La Plata ....	Buenos Aires ..	6	1.654	1.138	403	254	1.251	884	344	257	
Católica de Córdoba .....	Córdoba .....	9	2.948	1.908	1.177	805	1.771	1.103	536	448	
de la Patagonia .....	Chubut .....	2	238	113	127	34	111	79	81	68	
"Juan A. Maza" .....	Mendoza .....	5	981	420	342	160	639	260	263	155	
de Mendoza .....	Mendoza .....	3	998	613	290	181	708	432	229	198	
del Aconcagua .....	Mendoza .....	4	795	380	188	111	607	269	147	91	
Católica de Cuyo .....	San Juan .....	8	625	249	218	72	407	177	265	170	
Católica de Santa Fe ....	Santa Fe .....	8	2.114	1.177	631	269	1.483	908	296	209	
Cat.de Sgo.del Estero ...	Sgo.del Estero	4	1.251	529	309	127	942	402	183	119	
del Norte .....	Tucumán .....	7	1.458	760	480	246	978	514	295	209	
<u>Autorizadas Provisionalmente(Dec.2227/68)</u>											
C.de Altos Est.en Cs.Exact.	Capital Federal	1	622	282	231	104	391	178	53	33	
Argentina"John F.Kennedy"	Capital Federal	1	3.154	1.247	1.155	517	1.999	730	218	132	
de la Marina Mercante ...	Capital Federal	2	716	689	312	297	404	392	38	34	
Notarial Argentina .....	Buenos Aires ..	14	889	469	889	469	-	-	30	30	
de Concep.del Uruguay ...	Entre Ríos .....	1	219	103	47	22	172	81	71	58	
Católica de Salta .....	Salta .....	6	1.660	754	602	289	1.058	465	191	122	



## Alumnos en actividad por especialidad - Año 1976

DEPENDENCIA Y ORGANISMO	TOTALES		MEDICINA		ODONTOLOGIA		AUXILIARES DE LA MEDICINA	
	Total	Varones	Total	Varones	Total	Varones	Total	Varones
CIENCIAS MEDICAS .....	75.390	37.613	56.747	31.441	8.613	3.312	10.030	2.860
NACIONAL .....	73.742	36.974	56.158	31.015	8.613	3.312	8.971	2.647
PROVINCIAL .....	223	37	-	-	-	-	223	37
PRIVADA .....	1.425	602	589	426	-	-	836	176
NACIONAL								
MIO. DE CULTURA Y EDUCACION								
Universidades Nacionales								
de Buenos Aires .....	28.450	14.010	21.735	10.777	3.322	1.292	3.393	1.941
de La Plata .....	11.293	6.461	9.363	5.822	1.510	636	420	3
de Mar del Plata .....	455	72	-	-	-	-	455	72
de Catamarca .....	92	10	-	-	-	-	92	10
de Córdoba .....	14.148	6.722	10.420	5.976	1.108	390	2.620	356
de Río Cuarto .....	101	19	-	-	-	-	101	19
del Nordeste .....	4.393	2.150	3.254	1.832	1.012	311	127	7
de Cuyo .....	2.400	1.149	2.301	1.111	99	38	-	-
de Misiones .....	36	4	-	-	-	-	36	4
de Salta .....	259	15	-	-	-	-	259	15
de San Luis .....	83	11	-	-	-	-	83	11
del Litoral .....	130	55	-	-	-	-	130	55
de Rosario .....	7.692	4.147	5.540	3.479	1.077	526	1.075	142
de Tucumán .....	4.210	2.149	3.545	2.018	485	119	180	12
PROVINCIAL								
MINISTERIOS DE EDUCACION								
Universidades Provinciales								
de La Rioja .....	223	37	-	-	-	-	223	37
PRIVADA								
MIO. DE CULTURA Y EDUCACION								
Direc.Nac.de Univ.Priv.y Prov.								
Univers.Privadas Registradas								
del Salvador .....	602	360	269	210	-	-	333	150
del Museo Social Argentino	231	14	-	-	-	-	231	14
Católica de Córdoba .....	320	216	320	216	-	-	-	-
"Juan A. Maza" .....	124	3	-	-	-	-	124	3
del Aconcagua .....	125	8	-	-	-	-	125	8
Católica de Cuyo .....	23	1	-	-	-	-	23	1



## UNIVERSITARIA - CIENCIAS BASICAS Y TECNOLOGICAS

## Alumnos en actividad por especialidad - Año 1976

DEPENDENCIA Y ORGANISMO	TOTALES		Cs.AGROPECUARIAS Y VETERINARIAS		INGENIERIA		ARQUITECTURA		Cs.EXACTAS Y NATURALES		QUIMICA, BIOQUI- MICA Y FARMACIA	
	TOTAL	Varones	TOTAL	Varones	TOTAL	Varones	TOTAL	Varones	TOTAL	Varones	TOTAL	Varones
CS. BASICAS Y TECNOLOGICAS .....	202.857	138.700	35.605	27.663	83.674	71.353	34.794	21.004	25.287	11.389	23.497	7.291
NACIONAL .....	188.982	129.162	32.546	25.120	79.933	68.001	30.608	18.656	23.676	10.609	22.219	6.776
PROVINCIAL .....	694	448	110	79	447	311	-	-	137	58	-	-
PRIVADA .....	13.181	9.090	2.949	2.464	3.294	3.041	4.186	2.348	1.474	722	1.278	515

## NACIONAL

## MRIO. DE CULTURA Y EDUCACION

## Universidades Nacionales

de Buenos Aires .....	53.672	33.479	8.128	5.829	12.679	11.378	15.618	9.489	9.279	4.576	7.968	2.207
Tecnológica Nacional .....	31.867	29.559	-	-	30.683	28.761	-	-	1.184	798	-	-
de Lomas de Zamora .....	537	390	537	390	-	-	-	-	-	-	-	-
de La Plata .....	27.378	16.801	7.788	6.551	7.384	3.645	5.592	3.713	3.896	1.901	2.718	991
de Luján .....	692	500	425	300	267	200	-	-	-	-	-	-
del Sur .....	7.031	4.036	1.101	700	3.482	2.419	-	-	1.106	417	1.342	500
de Mar del Plata .....	3.442	2.187	542	404	1.265	974	1.052	655	583	154	-	-
del Centro de la Pcia.de Bs.As.	1.369	1.016	673	535	497	424	-	-	178	52	21	5
de Catamarca .....	710	393	238	120	223	152	-	-	249	121	-	-
de Córdoba .....	14.417	9.642	1.607	1.283	5.800	5.316	3.187	1.813	1.323	570	2.500	660
de Río Cuarto .....	1.833	1.230	987	823	317	279	-	-	473	116	56	12
del Nordeste .....	8.460	5.580	3.542	2.845	2.174	1.716	995	549	1.144	314	605	156
de la Patagonia .....	1.449	952	-	-	778	622	-	-	525	299	146	31
de Entre Ríos .....	830	555	391	256	384	279	-	-	-	-	55	20
de Jujuy .....	760	552	305	202	455	350	-	-	-	-	-	-
de La Pampa .....	547	346	375	299	-	-	-	-	153	36	19	11
de Cuyo .....	1.630	1.218	655	480	785	631	-	-	58	48	132	59
de Misiones .....	1.400	778	262	202	116	106	-	-	170	39	852	431
del Comahue .....	1.492	1.049	319	201	987	798	-	-	169	48	17	2
de Salta .....	2.098	1.495	417	311	1.185	927	-	-	444	242	52	15
de San Juan .....	3.328	2.362	-	-	2.149	1.891	637	318	472	146	70	7
de San Luis .....	1.909	926	100	77	294	212	-	-	274	144	1.241	493
del Litoral .....	4.332	2.640	1.269	1.033	1.296	1.053	-	-	512	118	1.255	436
de Rosario .....	9.725	6.525	1.722	1.349	3.583	3.203	2.370	1.403	603	175	1.447	395
de Santiago del Estero .....	1.302	952	183	106	1.119	846	-	-	-	-	-	-
de Tucumán .....	6.726	3.953	980	824	1.985	1.773	1.157	716	881	295	1.723	345

## MINISTERIO DE DEFENSA

## Comando Gral.de la Fuerza Aérea

Esc. de Ingeniería Aeronáutica	46	46	-	-	46	46	-	-	-	-	-	-
--------------------------------	----	----	---	---	----	----	---	---	---	---	---	---

## PROVINCIAL

## MINISTERIOS DE EDUCACION

## Universidades Provinciales

de La Rioja .....	307	233	-	-	246	186	-	-	61	47	-	-
Fac.de la Subs.de Ed.de Mendoza	387	215	110	79	201	125	-	-	76	11	-	-

## PRIVADA

## MRIO. DE CULTURA Y EDUCACION

Direc.Nac.de Univ.Priv.y Prov.  
Univers.Privadas Registradas

Pontificia Católica Argentina	1.845	1.542	687	576	864	779	-	-	103	73	191	114
Inst.Tecnológico de Bs.Aires	396	376	-	-	384	365	-	-	12	11	-	-
de Belgrano .....	1.769	949	-	-	-	-	1.769	949	-	-	-	-
Argentina de la Empresa .....	858	633	527	410	96	73	-	-	235	150	-	-
de Morón .....	2.319	1.670	1.391	1.205	-	-	506	255	66	32	356	178
Católica de La Plata .....	290	201	-	-	-	-	208	155	82	46	-	-
Católica de Córdoba .....	1.324	943	132	113	427	413	491	293	-	-	274	124
de la Patagonia .....	174	101	-	-	113	96	-	-	24	2	37	3
"Juan A. Maza" .....	823	386	178	146	153	139	-	-	72	5	420	96
de Mendoza .....	637	431	-	-	265	252	372	179	-	-	-	-
Católica de Cuyo .....	34	14	34	14	-	-	-	-	-	-	-	-
Católica de Santa Fe .....	991	594	-	-	-	-	840	517	151	77	-	-
Católica de Sgo. del Estero .	29	7	-	-	-	-	-	-	29	7	-	-
del Norte .....	232	211	-	-	232	211	-	-	-	-	-	-
Autorizadas Provisionalmente (Decreto 2227/68)												
C.de Altos Estudios Cs.Exactas	622	282	-	-	-	-	-	-	622	282	-	-
Argentina "John F.Kennedy" ...	51	29	-	-	-	-	-	-	51	29	-	-
de la Marina Mercante .....	428	423	-	-	428	423	-	-	-	-	-	-
Católica de Salta .....	359	298	-	-	332	290	-	-	27	8	-	-



## Alumnos en actividad por especialidad - Año 1976

DEPENDENCIA Y ORGANISMO	TOTALES		DERECHO		ADMINISTRACION		OTRAS CIENCIAS SOCIALES	
	TOTAL	Varones	TOTAL	Varones	TOTAL	Varones	TOTAL	Varones
CIENCIAS SOCIALES .....	198.989	115.332	78.993	42.920	110.538	70.028	9.458	2.384
NACIONAL .....	164.436	93.600	65.716	35.552	92.312	56.604	6.408	1.444
PROVINCIAL .....	420	215	-	-	367	214	53	1
PRIVADA .....	34.133	21.517	13.277	7.368	17.859	13.210	2.997	939

## NACIONAL

## MPIO. DE CULTURA Y EDUCACION

## Universidades Nacionales

de Buenos Aires .....	76.859	43.147	27.670	15.000	47.272	28.000	1.917	147
de Lomas de Zamora .....	2.362	1.840	-	-	2.067	1.700	295	140
de La Plata .....	19.491	12.645	11.719	7.378	7.646	5.209	126	58
de Luján .....	1.211	675	-	-	881	500	330	175
del Sur .....	2.999	1.798	-	-	2.999	1.798	-	-
de Mar del Plata .....	2.919	1.674	165	76	2.100	1.369	654	229
del Centro de la Pcia.de Bs.As.	710	320	-	-	613	313	97	7
de Catamarca .....	446	213	-	-	446	213	-	-
de Córdoba .....	14.025	8.025	6.840	3.567	6.338	4.244	847	214
de Río Cuarto .....	1.339	677	74	17	1.039	579	226	81
del Nordeste .....	6.876	3.429	4.187	1.869	2.678	1.556	11	4
de la Patagonia .....	258	150	-	-	244	146	14	4
de Entre Ríos .....	1.165	530	-	-	1.071	526	94	4
de Jujuy .....	459	288	-	-	459	288	-	-
de La Pampa .....	752	477	-	-	752	477	-	-
de Cuyo .....	3.208	2.014	331	165	2.780	1.841	97	8
de Misiones .....	805	271	-	-	542	213	263	58
del Comahue .....	915	403	-	-	626	348	289	55
de Salta .....	1.087	622	-	-	1.087	622	-	-
de San Juan .....	2.047	860	182	81	1.058	637	807	142
de San Luis .....	158	74	-	-	115	71	43	3
del Litoral .....	9.592	5.131	7.700	3.928	1.892	1.203	-	-
de Rosario .....	8.330	4.570	3.530	1.786	4.502	2.669	298	115
de Tucumán .....	6.423	3.767	3.318	1.685	3.105	2.082	-	-

## PROVINCIAL

## MINISTERIOS DE EDUCACION

## Universidades Provinciales

de La Rioja .....	420	215	-	-	367	214	53	1
-------------------	-----	-----	---	---	-----	-----	----	---

## PRIVADA

## MPIO. DE CULTURA Y EDUCACION

## Direc.Nac.de Univ.Priv.y Prov.

## Univers.Privadas Registradas

Pontificia Católica Argentina	5.376	3.416	2.009	1.042	3.047	2.286	320	88
del Salvador .....	1.527	937	1.001	670	88	60	438	207
del Museo Social Argentino ...	1.448	683	927	519	213	135	308	29.
de Belgrano .....	4.550	2.791	2.112	1.189	2.354	1.583	84	19
Argentina de la Empresa .....	6.775	5.107	465	268	5.721	4.561	589	278
de Morón .....	4.844	3.016	1.921	1.040	2.641	1.916	282	60
Católica de La Plata .....	1.318	922	770	535	482	357	66	30
Católica de Córdoba .....	1.133	723	742	432	391	291	-	-
"Juan A. Maza" .....	34	31	-	-	34	31	-	-
de Mendoza .....	361	182	361	182	-	-	-	-
del Aconcagua .....	399	318	-	-	399	318	-	-
Católica de Cuyo .....	480	228	248	106	152	109	80	13
Católica de Santa Fe .....	779	535	365	238	414	297	-	-
Católica de Sgo.del Estero ...	1.140	512	643	269	352	214	145	29
del Norte .....	1.003	518	313	155	533	334	157	29
Autorizadas Provisionalmente (Decreto 2227/68)								
Argentina "John F. Kennedy" ..	643	365	45	29	281	193	317	143
de la Marina Mercante .....	288	266	-	-	288	266	-	-
Notarial Argentina .....	889	469	889	469	-	-	-	-
de Concepción del Uruguay ....	219	103	-	-	219	103	-	-
Católica de Salta .....	927	395	466	225	250	156	211	14



## UNIVERSITARIA - HUMANIDADES

Alumnos en actividad por especialidad - Año 1976

DEPENDENCIA Y ORGANISMO	TOTALES		FILOSOFIA Y LETRAS		CIENCIAS DE LA EDUCACION		OTRAS CIENCIAS HUMANAS		BELLAS ARTES		MUSICA	
	TOTAL	Varones	TOTAL	Varones	TOTAL	Varones	TOTAL	Varones	TOTAL	Varones	TOTAL	Varones
HUMANIDADES .....	55.289	12.674	11.296	3.007	8.247	996	30.061	6.879	4.307	1.175	1.378	617
NACIONAL .....	44.355	10.372	10.077	2.702	7.361	879	21.403	5.080	4.269	1.171	1.245	540
PROVINCIAL .....	760	40	-	-	210	18	550	22	-	-	-	-
PRIVADA .....	10.174	2.262	1.219	305	676	99	8.108	1.777	38	4	133	77

## NACIONAL

## MPIO. DE CULTURA Y EDUCACION

## Universidades Nacionales

de Buenos Aires .....	15.635	4.690	5.905	1.935	2.706	423	5.451	1.980	1.573	352	-	-
de La Plata .....	4.591	1.189	431	93	182	25	2.961	628	937	399	80	44
de Luján .....	235	95	-	-	216	90	19	5	-	-	-	-
del Sur .....	1.085	126	490	42	52	-	543	84	-	-	-	-
de Mar del Plata .....	2.491	466	140	58	239	11	2.112	397	-	-	-	-
del Centro de la Pcia. de Bs.As. ....	318	53	-	-	212	20	106	33	-	-	-	-
de Catamarca .....	512	192	70	40	72	19	370	133	-	-	-	-
de Córdoba .....	3.998	682	606	102	344	57	2.583	376	357	101	108	46
de Río Cuarto .....	959	127	95	25	486	33	378	69	-	-	-	-
del Nordeste .....	992	202	296	61	396	78	274	55	26	8	-	-
de la Patagonia .....	265	76	94	24	-	-	171	52	-	-	-	-
de Entre Ríos .....	197	31	-	-	197	31	-	-	-	-	-	-
de La Pampa .....	425	42	58	7	173	4	194	31	-	-	-	-
de Cuyo .....	2.435	330	322	50	438	-	872	73	618	164	185	43
de Misiones .....	214	43	36	2	31	2	86	24	61	15	-	-
del Comahue .....	673	79	91	16	321	14	261	49	-	-	-	-
de Salta .....	859	221	213	40	248	30	398	151	-	-	-	-
de San Juan .....	1.317	74	203	10	561	3	446	50	84	6	23	5
de San Luis .....	605	83	-	-	318	27	287	56	-	-	-	-
del Litoral .....	786	221	148	19	-	-	290	23	-	-	348	179
de Rosario .....	3.240	878	430	73	-	-	1.941	516	373	67	496	222
de Tucumán .....	2.523	472	449	105	169	12	1.660	295	240	59	5	1

## PROVINCIAL

## MINISTERIOS DE EDUCACION

## Universidades Provinciales

de La Rioja .....	112	18	-	-	112	18	-	-	-	-	-	-
Fac. de la Subs. de Ed. de Mendoza ..	648	22	-	-	98	-	550	22	-	-	-	-

## PRIVADA

## MPIO. DE CULTURA Y EDUCACION

Direc. Nac. de Univ. Priv. y Prov.  
Univers. Privadas Registradas

Pontificia Católica Argentina .....	2.062	461	641	157	192	10	1.106	220	-	-	123	74
del Salvador .....	1.765	331	265	96	79	2	1.385	229	36	4	-	-
del Museo Social Argentino ..	179	32	-	-	-	-	169	29	-	-	10	3
de Belgrano .....	1.546	252	-	-	29	17	1.517	235	-	-	-	-
Argentina de la Empresa .....	117	9	-	-	-	-	117	9	-	-	-	-
de Morón .....	382	61	32	4	48	4	302	53	-	-	-	-
Católica de La Plata .....	46	15	-	-	46	15	-	-	-	-	-	-
Católica de Córdoba .....	171	26	52	7	27	9	92	10	-	-	-	-
de la Patagonia .....	64	12	5	2	22	6	37	4	-	-	-	-
del Aconcagua .....	271	54	-	-	-	-	271	54	-	-	-	-
Católica de Cuyo .....	88	6	17	2	-	-	71	4	-	-	-	-
Católica de Santa Fe .....	344	48	93	24	10	-	241	24	-	-	-	-
Católica de Sgo. del Estero ..	82	10	-	-	56	4	26	6	-	-	-	-
del Norte .....	223	31	75	5	22	3	126	23	-	-	-	-

Autorizadas Provisionalmente  
(Decreto 2227/68)

Argentina "John F. Kennedy" ..	2.460	853	-	-	57	7	2.401	846	2	-	-	-
Católica de Salta .....	374	61	39	8	88	22	247	31	-	-	-	-



Clasificación por dependencia y organismo - Año 1976

DEPENDENCIA Y ORGANISMO	ESTABLE CIMIENTOS	ALUMNOS						PROFESORES	
		TOTALES		NUEVOS		REINSCRIPTOS			
		Total	Varones	Total	Varones	Total	Varones	Total	Varones
NO UNIVERSITARIA .....	512	68.243	9.563	32.566	4.861	35.677	4.702	13.144	4.376
O F I C I A L .....	343	49.633	6.951	23.840	3.503	25.793	3.448	9.003	2.947
N A C I O N A L .....	180	26.993	4.434	12.732	2.089	14.261	2.345	4.766	1.484
MINISTERIO DE CULTURA Y EDUCACION .....	173	25.952	3.659	12.232	1.736	13.720	1.623	4.616	1.361
Dirección Nacional de Educación Media y Superior	147	21.175	1.575	10.059	812	11.116	763	3.802	873
Dirección Nacional de Educación Agropecuaria ...	1	11	-	11	-	-	-	27	12
Dirección Nacional de Educación Artística .....	8	1.373	367	518	137	855	230	254	142
Direc.Nac.de Educ.Física, Deportes y Recreación	4	1.840	934	623	335	1.217	599	287	181
Dirección Nacional de Enseñanza Diferenciada ...	1	197	7	111	6	86	1	30	11
Consejo Nacional de Educación Técnica .....	11	1.316	771	892	443	424	328	198	134
Biblioteca Nacional .....	1	40	5	18	3	22	2	18	8
MINISTERIO DE BIENESTAR SOCIAL									
Secretaría de Estado de Salud Pública									
Sub-Area de Recursos Humanos .....	2	31	12	23	6	8	6	15	15
MINISTERIO DEL INTERIOR									
Policía Federal .....	1	30	2	17	2	13	-	15	9
MINISTERIO DE DEFENSA									
Comando General de la Armada									
Dirección de Instrucción Naval .....	1	621	621	278	278	343	343	53	53
Servicio de Hidrología Naval .....	1	59	26	26	13	33	13	14	10
Comando General del Ejército									
Comando de Sanidad .....	1	108	-	64	-	44	-	12	4
MINISTERIO DE ECONOMIA									
Secretaría de Estado de Comunicaciones									
Comité Federal de Radiodifusión .....	1	192	114	92	54	100	60	41	32
P R O V I N C I A L .....	146	21.214	2.193	10.437	1.232	10.777	961	3.989	1.300
MINISTERIOS DE EDUCACION									
Consejos Generales y Direcciones de Educación ..	137	20.567	2.115	10.063	1.170	10.504	945	3.797	1.194
MINISTERIOS DE BIENESTAR SOCIAL									
Direc.Prov.de Salud Pública y Asistencia Social	9	647	78	374	62	273	16	192	106
M U N I C I P A L .....	17	1.426	324	671	182	755	142	248	163
MUNICIPALIDADES									
Direcciones Municipales de Educación y Cultura .	4	586	125	267	70	319	55	104	51
Direcciones Municipales de Salud Pública .....	13	840	199	404	112	436	87	144	112
P R I V A D A .....	169	18.610	2.612	8.726	1.358	9.884	1.254	4.141	1.429
MINISTERIO DE CULTURA Y EDUCACION									
Establecimientos Autónomos .....	4	1.243	359	788	276	455	83	161	87
Superintendencia Nac. de la Enseñanza Privada ..	156	16.542	2.187	7.530	1.056	9.012	1.131	3.781	1.283
MINISTERIOS PROVINCIALES DE EDUCACION									
Direcciones Provinciales de Enseñanza Privada ..	9	825	66	408	26	417	40	199	59



## NO UNIVERSITARIA

Alumnos matriculados por especialidad - Año 1976

DEPENDENCIA  ORGANISMO	A L U M N O S											
	TOTALES		ESPECIALIDADES DOCENTES						ESPECIALI DADES NO DOCENTES		ARTISTICA	
			PROFESORADOS DE EDUCACION				OTRAS ESPECIALI DADES					
			Media		Elemental y Especiales							
	TOTAL	Varones	Total	Varones	Total	Varones	Total	Varones	Total	Varones	Total	Varones
NO UNIVERSITARIA .....	68.243	9.563	25.434	4.900	32.195	1.372	625	20	7.484	2.660	2.505	611
O F I C I A L .....	49.633	6.951	15.302	3.125	26.312	1.267	589	7	5.206	2.008	2.224	544
NACIONAL .....	26.993	4.434	10.682	2.046	13.113	814	219	3	1.496	1.138	1.483	433
PROVINCIAL .....	21.214	2.193	4.586	1.077	13.134	435	370	4	2.817	658	307	19
MUNICIPAL .....	1.426	324	34	2	65	18	-	-	893	212	434	92
P R I V A D A .....	18.610	2.612	10.132	1.775	5.883	105	36	13	2.278	652	281	67
N A C I O N A L												
MRIO.DE CULTURA Y EDUCACION												
Dirección Nac. de Educ.Med. y Superior .....	21.175	1.575	8.429	941	12.527	631	219	3	-	-	-	-
Direc.Nac.de Educ.Agrop. ...	11	-	-	-	-	-	-	-	11	-	-	-
Direc.Nac.de Educ.Artística	1.373	367	35	4	-	-	-	-	-	-	1.338	363
Direc.Nac.de Educ.Física, Deportes y Recreación ....	1.840	934	1.521	733	-	-	-	-	319	201	-	-
Direc.Nac.de Ens.Diferenc. .	197	7	-	-	197	7	-	-	-	-	-	-
Cons.Nac.de Educ.Técnica ...	1.316	771	697	368	389	176	-	-	230	227	-	-
Biblioteca Nacional .....	40	5	-	-	-	-	-	-	40	5	-	-
MRIO.DE BIENESTAR SOCIAL												
Sec.de Est.de Salud Pública												
Sub-Área de Recursos Humanos	31	12	-	-	-	-	-	-	31	12	-	-
MINISTERIO DEL INTERIOR												
Policía Federal .....	30	2	-	-	-	-	-	-	30	2	-	-
MINISTERIO DE DEFENSA												
Comando General de la Armada												
Direc.de Instrucción Naval	621	621	-	-	-	-	-	-	621	621	-	-
Serv.de Hidrografía Naval ..	59	26	-	-	-	-	-	-	59	26	-	-
Comando General del Ejército												
Comando de Sanidad .....	108	-	-	-	-	-	-	-	108	-	-	-
MINISTERIO DE ECONOMIA												
Sec.de Est.de Comunicaciones												
Comité Federal de Radiodif.	192	114	-	-	-	-	-	-	47	44	145	70
P R O V I N C I A L												
MINISTERIOS DE EDUCACION												
Consejos Generales y Direc. Provinciales de Educación	20.567	2.115	4.586	1.077	13.134	435	370	4	2.170	580	307	19
MRIO.DE BIENESTAR SOCIAL												
Direc.Provinc.de Salud Páb.y Asistencia Social .....	647	78	-	-	-	-	-	-	647	78	-	-
M U N I C I P A L												
MUNICIPALIDADES												
Direc.Munic.de Educ.y Cultura	586	125	34	2	65	18	-	-	53	13	434	92
Direc.Munic.de Salud Pública	840	199	-	-	-	-	-	-	840	199	-	-
P R I V A D A												
MRIO.DE CULTURA Y EDUCACION												
Establecimientos Autónomos .	1.243	359	450	75	150	1	-	-	643	283	-	-
Sup.Nac.de la Ens.Privada ..	16.542	2.187	9.282	1.650	5.504	101	36	13	1.439	356	281	67
MRIO.PROVINC.DE EDUCACION												
Direc.Prov.de Ens.Privada ..	825	66	400	5	229	3	-	-	196	13	-	-



## EDUCACION PARASISTEMATICA

Clasificación por dependencia - Año 1976

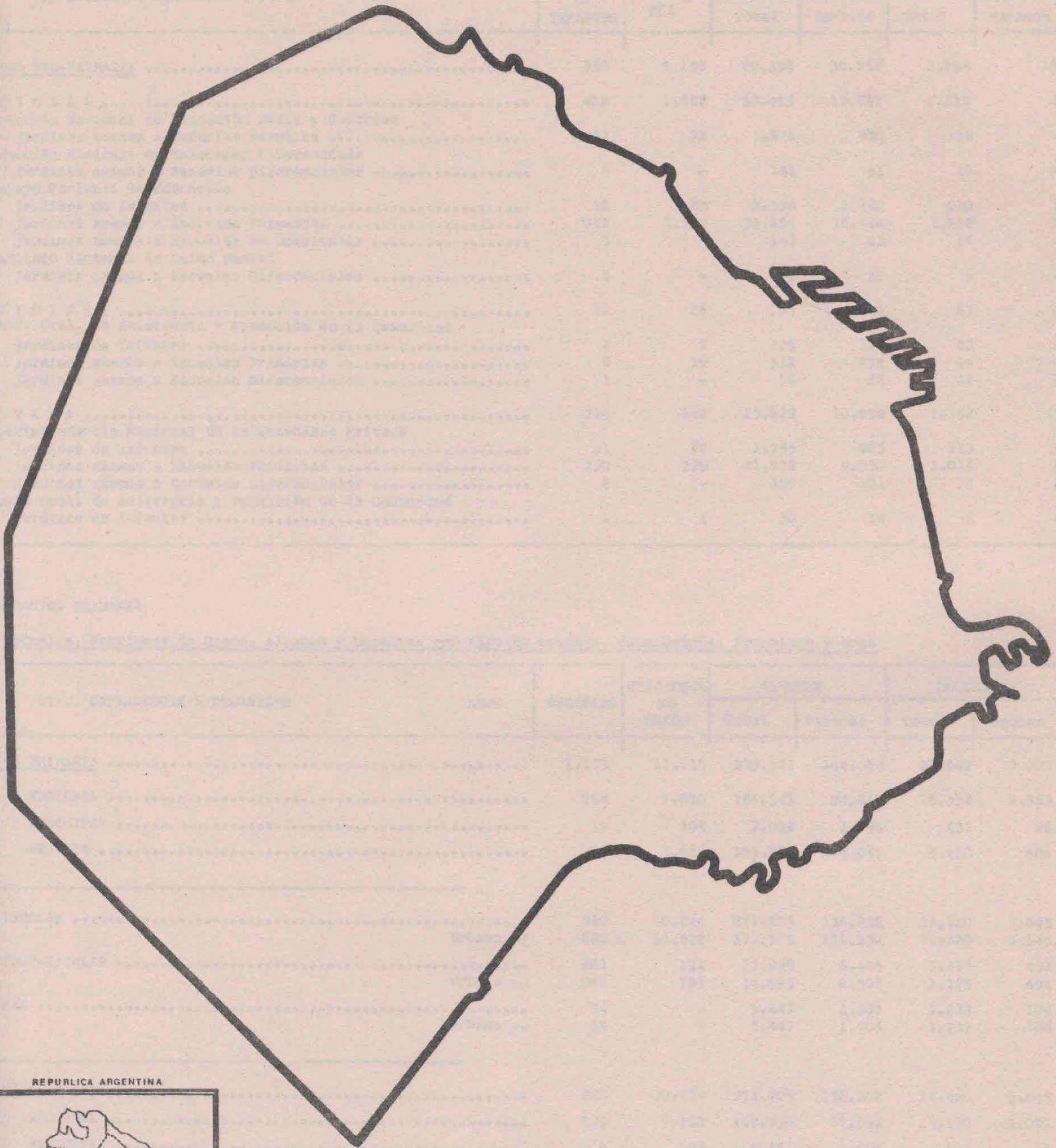
DEPENDENCIA, ORGANISMO Y TIPO	ESTABLE CIMIENTOS	ALUMNOS		DOCENTES	
		Total	Varones	Total	Varones
EDUCACION PARASISTEMATICA .....	3.871	421.854	156.972	14.294	3.818
CURSOS DE MATERIAS PRACTICAS .....	1.482	126.724	40.670	6.638	1.871
ACADEMIAS PARTICULARES LIBRES .....	2.389	295.130	116.302	7.656	1.947
<hr/>					
O F I C I A L .....	1.387	105.675	34.456	5.479	1.582
N A C I O N A L .....	1.004	65.503	22.508	2.834	903
MINISTERIO DE CULTURA Y EDUCACION .....	1.002	63.578	20.701	2.754	826
Dirección Nacional de Educación Agropecuaria .....	10	552	364	19	11
Centros de Educación Agropecuaria .....	10	552	364	19	11
Dirección Nacional de Educación Artística .....	45	3.771	696	95	15
Esc.Nac.de Danzas (Cursos Juv.y en Esc.Prim.) .....	45	3.771	696	95	15
Dirección Nacional de Educación del Adulto .....	907	52.363	15.430	2.182	588
Escuelas para Adultos (CMP) .....	233	30.088	8.640	1.303	341
Centros Educativos de Capacitación Laboral .....	674	22.275	6.790	879	247
Dirección Nacional de Enseñanza Diferenciada .....	9	641	368	121	39
Escuelas Diferenciales para Adultos (CMP) .....	9	641	368	121	39
Consejo Nacional de Educación .....	21	1.358	437	91	22
Escuelas para Adultos en Hospitales (CMP) .....	20	1.220	425	71	15
Curso de Perfec.Docente - Inst."F.F.Bernasconi" ...	1	138	12	20	7
Consejo Nacional de Educación Técnica .....	6	3.131	2.606	115	72
Cursos de Capacitación Profesional .....	5	620	593	41	34
Teleescuela Técnica Argentina .....	1	2.511	2.013	74	38
Universidades Nacionales .....	4	1.762	800	131	79
Colegio de Lenguas Extranjeras .....	1	1.141	265	39	-
Cursos de Capacitación .....	1	546	517	73	71
Escuela Superior de Teatro .....	1	11	3	4	2
Inst.Sup.del Profesorado en Disciplinas Estéticas .	1	64	15	15	6
MINISTERIO DE DEFENSA					
Dirección General de Investigación y Desarrollo .....	1	365	285	37	34
Escuela de Investigación Operativa .....	1	365	285	37	34
MINISTERIO DE ECONOMIA					
Secretaría de Estado de Comunicaciones					
Empresa Nacional de Telecomunicaciones .....	1	1.560	1.522	43	43
Escuelas Técnicas (CMP) .....	1	1.560	1.522	43	43
P R O V I N C I A L .....	345	32.070	9.167	2.266	576
MINISTERIOS DE EDUCACION					
Consejos Generales y Direcciones de Educación .....	345	32.070	9.167	2.266	576
Escuelas para Adultos (CMP) .....	268	23.745	5.760	1.633	367
Escuelas anexas a Unidades Penitenciarias (CMP) ...	14	386	314	41	29
Escuelas Diferenciales para Adultos (CMP) .....	15	622	376	123	35
Centros de Educación Agraria Permanente (CMP) .....	13	563	8	19	-
Escuelas de Bellas Artes (CMP) .....	13	2.694	1.012	129	43
Escuelas de Capac.Elemental, Cultural y Técnica ...	22	4.060	1.697	321	102
M U N I C I P A L .....	38	8.102	2.781	379	103
MUNICIPALIDADES					
Direcciones Municipales de Educación y Cultura .....	38	8.102	2.781	379	103
Escuelas para Adultos (CMP) .....	33	7.147	2.395	314	95
Escuelas de Bellas Artes (CMP) .....	5	955	386	65	8
P R I V A D A .....	2.484	316.179	122.516	8.815	2.236
MINISTERIO DE CULTURA Y EDUCACION .....	2.468	312.633	121.151	8.603	2.181
Establecimientos Autónomos .....	49	11.714	3.381	644	167
Universidades Populares Argentinas (CMP) .....	49	11.714	3.381	644	167
Superintendencia Nacional de la Enseñanza Privada ...	2.418	300.859	117.726	7.952	2.009
Escuelas para Adultos (CMP) .....	27	4.583	961	267	57
Escuelas Idiomáticas .....	2	1.146	463	29	5
Academias Particulares Libres .....	2.389	295.130	116.302	7.656	1.947
Dirección Nacional de Educación Agropecuaria .....	1	60	44	7	5
Curso de Apicultura .....	1	60	44	7	5
MINISTERIOS PROVINCIALES DE EDUCACION					
Consejos Generales y Direcciones de Educación .....	16	3.546	1.365	212	55
Escuelas para Adultos (CMP) .....	14	3.446	1.314	168	52
Escuelas Diferenciales para Adultos (CMP) .....	2	100	51	44	3

(CMP) - Cursos de Materias Prácticas



# CAPITAL FEDERAL

87



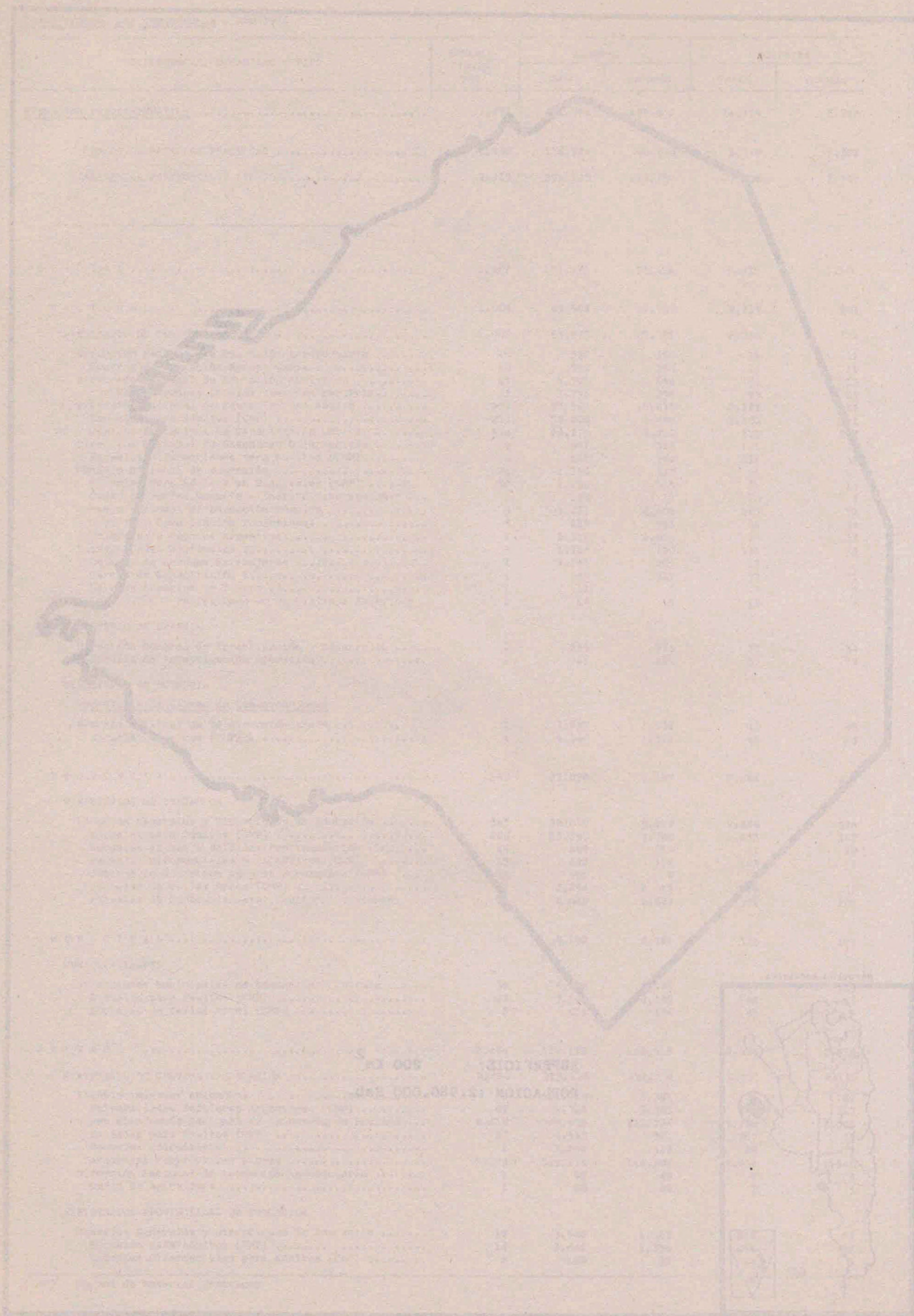
REPÚBLICA ARGENTINA



SUPERFICIE: 200 Km<sup>2</sup>  
POBLACION : 2.980.000 Hab.



# CAPITAL FEDERAL





## I - EDUCACION PRE-PRIMARIA

## I.1 - Jardines de Infantes, Secciones, Alumnos y Docentes por dependencia, organismo y tipo de jardín

DEPENDENCIA, ORGANISMO Y TIPO	JARDINES DE INFANTES	SECCIONES	ALUMNOS		DOCENTES	
			Total	Varones	Total	Varones
EDUCACION PRE-PRIMARIA .....	736	2.196	60.398	30.158	2.854	19
NACIONAL .....	412	1.288	36.413	18.787	1.619	4
Dirección Nacional de Educación Media y Superior						
Jardines anexos a Escuelas Normales .....	11	72	1.876	820	138	-
Dirección Nacional de Enseñanza Diferenciada						
Jardines anexos a Escuelas Diferenciales .....	4	-	141	91	18	-
Consejo Nacional de Educación						
Jardines de Infantes .....	10	89	2.594	1.382	210	2
Jardines anexos a Escuelas Primarias .....	381	1.127	31.654	16.414	1.232	2
Jardines anexos a Escuelas en Hospitales .....	5	-	113	63	16	-
Instituto Nacional de Salud Mental						
Jardines anexos a Escuelas Diferenciales .....	1	-	35	17	5	-
MUNICIPAL .....	10	26	763	421	83	-
Direc. Gral. de Asistencia y Promoción de la Comunidad						
Jardines de Infantes .....	1	7	195	117	23	-
Jardines anexos a Escuelas Primarias .....	8	19	512	272	44	-
Jardines anexos a Escuelas Diferenciales .....	1	-	56	32	16	-
PRIVADA .....	314	882	23.222	10.950	1.152	15
Superintendencia Nacional de la Enseñanza Privada						
Jardines de Infantes .....	21	82	1.755	905	113	4
Jardines anexos a Escuelas Primarias .....	290	799	21.278	9.930	1.019	9
Jardines anexos a Escuelas Diferenciales .....	2	-	159	101	19	2
Direc. Gral. de Asistencia y Promoción de la Comunidad						
Jardines de Infantes .....	1	1	30	14	1	-

## II - EDUCACION PRIMARIA

## II.1 - Escuelas, Secciones de Grado, Alumnos y Docentes por tipo de escuela, dependencia, organismo y area

TIPO, DEPENDENCIA Y ORGANISMO	AREA	ESCUELAS	SECCIONES DE GRADO	ALUMNOS		DOCENTES	
				Total	Varones	Total	Varones
EDUCACION PRIMARIA .....		1.155	11.615	289.141	144.558	21.242	3.200
NACIONAL .....		764	7.870	184.345	94.817	15.358	2.568
MUNICIPAL .....		10	108	3.019	1.694	434	26
PRIVADA .....		381	3.637	101.777	48.047	5.450	606
EDAD ESCOLAR .....		880	10.824	271.705	136.252	18.820	2.645
	Urbana ..	880	10.824	271.705	136.252	18.820	2.645
EDAD POST-ESCOLAR .....		241	791	13.995	6.405	1.185	451
	Urbana ..	241	791	13.995	6.405	1.185	451
ESPECIAL .....		34	-	3.441	1.901	1.237	104
	Urbana ..	34	-	3.441	1.901	1.237	104
EDAD ESCOLAR .....		880	10.824	271.705	136.252	18.820	2.645
NACIONAL .....		509	7.130	168.859	87.542	13.180	2.051
MUNICIPAL .....		9	108	2.881	1.604	403	26
PRIVADA .....		362	3.586	99.965	47.106	5.237	568
Escuelas de Jornada Simple .....	Urbana ..	553	7.330	178.081	86.881	11.400	1.650
NACIONAL - Consejo Nacional de Educación .....		254	4.403	96.649	51.125	7.184	1.288
- Comando de Institutos Militares .....		1	14	452	274	23	3
PRIVADA - Superintendencia Nac. de la Enseñanza Privada ..		298	2.913	80.980	35.482	4.193	359
Escuelas de Jornada Completa .....	Urbana ..	288	3.240	84.766	47.425	6.685	940
NACIONAL - Consejo Nacional de Educación .....		215	2.459	62.900	34.197	5.238	705
MUNICIPAL - Direc. Gral. de Asist. y Promoc. de la Comunidad ...		9	108	2.881	1.604	403	26
PRIVADA - Establecimientos Autónomos .....		1	15	404	404	45	5
- Superintendencia Nac. de la Enseñanza Privada ..		63	658	18.581	11.220	999	204
Departamentos de Aplicación .....	Urbana ..	14	239	7.404	1.414	461	41
NACIONAL - Dirección Nac. de Educación Media y Superior ...		14	239	7.404	1.414	461	41
Escuelas Hogares .....	Urbana ..	1	15	257	-	23	-
NACIONAL - Servicio Nacional del Menor y la Familia .....		1	15	257	-	23	-
Escuelas en Hospitales .....	Urbana ..	23	-	975	419	183	6
NACIONAL - Consejo Nacional de Educación .....		23	-	975	419	183	6
Escuelas Domiciliarias .....	Urbana ..	1	-	222	113	68	8
NACIONAL - Consejo Nacional de Educación .....		1	-	222	113	68	8



## II.1 - Escuelas, Secciones de Grado, Alumnos y Docentes por tipo de escuela, dependencia, organismo y area (Conclusión)

TIPO, DEPENDENCIA Y ORGANISMO	AREA	ESCUELAS	SECCIONES DE GRADO	ALUMNOS		DOCENTES	
				Total	Varones	Total	Varones
EDAD POST-ESCOLAR .....		241	791	13.995	6.405	1.185	451
NACIONAL .....		230	740	12.805	5.768	1.125	432
PRIVADA .....		11	51	1.190	637	60	19
Escuelas para Adultos de nivel primario .....		200	730	12.697	5.791	1.124	442
Escuelas para Adultos .....	Urbana ..	172	696	11.355	5.029	950	391
NACIONAL - Dirección Nacional de Educación del Adulto .....		161	645	10.165	4.392	890	372
PRIVADA - Superintendencia Nac. de la Enseñanza Privada .....		11	51	1.190	637	60	19
Escuelas en Hospitales .....	Urbana ..	20	-	876	337	127	12
NACIONAL - Consejo Nacional de Educación .....		20	-	876	337	127	12
Escuelas anexas a Unidades de las Fuerzas Armadas .....	Urbana ..	3	8	136	136	7	7
NACIONAL - Dirección Nacional de Educación del Adulto .....		3	8	136	136	7	7
Escuelas anexas a Unidades de la Policía Federal .....	Urbana ..	2	12	114	114	15	15
NACIONAL - Dirección Nacional de Educación del Adulto .....		2	12	114	114	15	15
Escuelas anexas a Unidades Penitenciarias .....	Urbana ..	3	14	216	175	25	17
NACIONAL - Direc. Nac. del Servicio Penitenciario Federal ..		3	14	216	175	25	17
Centros Educativos de nivel primario .....		41	61	1.298	614	61	9
Centros Educativos .....	Urbana...	33	33	678	231	33	1
NACIONAL - Dirección Nacional de Educación del Adulto .....		33	33	678	231	33	1
Centros Educativos Comunitarios .....	Urbana ..	4	8	154	91	8	1
NACIONAL - Dirección Nacional de Educación del Adulto .....		4	8	154	91	8	1
Centros Educativos de Promoción Profesional Popular .....	Urbana ..	4	20	466	292	20	7
NACIONAL - Dirección Nacional de Educación del Adulto .....		4	20	466	292	20	7
ESPECIAL .....		34	-	3.441	1.901	1.237	104
NACIONAL .....		25	-	2.681	1.507	1.053	85
MUNICIPAL .....		1	-	138	90	31	-
PRIVADA .....		8	-	622	304	153	19
Escuelas Diferenciales .....	Urbana ..	34	-	3.441	1.901	1.237	104
Discapacitados Físicos .....				988	482		
Parálisis .....				86	56		
No videntes .....				161	61		
Sordomudos .....				741	365		
Discapacitados Mentales .....				1.983	1.223		
Oligofrénicos .....				1.961	1.206		
Psicóticos .....				22	17		
Discapacitados Sociales .....				470	196		
Reeducación .....				470	196		
NACIONAL .....		25	-	2.681	1.507	1.053	85
- Dirección Nacional de Enseñanza Diferenciada .....		19	-	2.069	1.248	932	73
Discapacitados Físicos .....				542	297		
Parálisis .....				35	21		
No videntes .....				161	61		
Sordomudos .....				346	215		
Discapacitados Mentales .....				1.428	869		
Oligofrénicos .....				1.406	852		
Psicóticos .....				22	17		
Discapacitados Sociales .....				99	82		
Reeducación .....				99	82		
- Consejo Nacional de Educación .....		2	-	230	140	74	3
Discapacitados Mentales .....				230	140		
Oligofrénicos .....				230	140		
- Servicio Nacional del Menor y la Familia .....		3	-	371	114	44	9
Discapacitados Sociales .....				371	114		
Reeducación .....				371	114		
- Instituto Nacional de Salud Mental .....		1	-	11	5	3	-
Discapacitados Físicos .....				11	5		
Sordomudos .....				11	5		
MUNICIPAL .....		1	-	138	90	31	-
- Direc. Gral. de Asist. y Promoc. de la Comunidad .....		1	-	138	90	31	-
Discapacitados Físicos .....				138	90		
Parálisis .....				47	31		
Sordomudos .....				91	59		
PRIVADA .....		8	-	622	304	153	19
- Superintendencia Nac. de la Enseñanza Privada .....		8	-	622	304	153	19
Discapacitados Físicos .....				297	90		
Parálisis .....				4	4		
Sordomudos .....				293	86		
Discapacitados Mentales .....				325	214		
Oligofrénicos .....				22	22		



## II.2 - EDAD ESCOLAR

## II.2.1 - URBANA - Alumnos matriculados por grado y sexo

JURIS DICCION	GRADOS															
	TOTAL		1°		2°		3°		4°		5°		6°		7°	
	Total	Varones	Total	Varones	Total	Varones	Total	Varones	Total	Varones	Total	Varones	Total	Varones	Total	Varones
TOTAL ...	271.705	136.252	45.857	23.268	39.100	19.684	39.844	20.112	38.465	19.376	37.445	18.678	36.606	18.180	34.388	16.954

## II.3 - EDAD POST-ESCOLAR

## II.3.1 - URBANA - Alumnos matriculados por tipo, nivel y sexo

JURIS DICCION	TOTALES		ESCUELAS PARA ADULTOS								CENTROS EDUCATIVOS							
			TOTAL		1°		2°		3°		TOTAL		1°		2°		3°	
	Total	Varones	Total	Varones	Total	Var.	Total	Var.	Total	Var.	Total	Varones	Total	Var.	Total	Var.	Total	Var.
TOTAL ...	13.995	6.405	12.697	5.791	3.430	1.435	3.865	1.683	5.402	2.673	1.298	614	225	90	450	191	623	333

## II.4 - ESPECIAL

## II.4.1 - URBANA - Alumnos matriculados por discapacidad, grado y sexo

DISCAPACIDAD	TOTAL		GRADOS					
			Preparatorio		1°		2°	
	Total	Varones	Total	Varones	Total	Varones	Total	Varones
TOTAL .....	3.441	1.901	1.204	726	852	453	532	313
Discapacitados Físicos ...	988	482	383	205	164	85	107	71
Parálisis .....	86	56	21	14	19	14	8	4
No videntes .....	161	61	35	9	34	17	18	11
Sordomudos .....	741	365	327	182	111	54	81	56
Discapacitados Mentales ..	1.983	1.223	791	491	539	328	338	205
Oligofrénicos .....	1.961	1.206	780	483	534	323	334	203
Psicóticos .....	22	17	11	8	5	5	4	2
Discapacitados Sociales ..	470	196	30	30	149	40	87	37
Reeducación .....	470	196	30	30	149	40	87	37

## II.4.1 - URBANA - Alumnos matriculados por discapacidad, grado y sexo (Conclusión)

DISCAPACIDAD	GRADOS									
	3°		4°		5°		6°		7°	
	Total	Varones	Total	Varones	Total	Varones	Total	Varones	Total	Varones
TOTAL .....	333	195	207	87	118	40	108	43	87	44
Discapacitados Físicos ...	81	36	59	14	52	17	73	26	69	28
Parálisis .....	4	3	7	3	7	3	10	8	10	7
No videntes .....	25	5	14	8	19	7	8	2	8	2
Sordomudos .....	52	28	38	3	26	7	55	16	51	19
Discapacitados Mentales ..	168	103	91	59	29	16	10	6	17	15
Oligofrénicos .....	168	103	90	58	28	15	10	6	17	15
Psicóticos .....	-	-	1	1	1	1	-	-	-	-
Discapacitados Sociales ..	84	56	57	14	37	7	25	11	1	1
Reeducación .....	84	56	57	14	37	7	25	11	1	1



## III - EDUCACION MEDIA

## III.1 - Establecimientos, Divisiones, Alumnos y Profesores por modalidad, dependencia, organismo y tipo de establecimiento

MODALIDAD, DEPENDENCIA, ORGANISMO Y TIPO	ESTABLE CIMIENTOS	DIVISIONES	ALUMNOS		PROFESORES	
			Total	Varones	Total	Varones
<b>EDUCACION MEDIA</b> .....	543	5.918	195.255	101.227	26.615	10.612
CICLO BASICO - BACHILLERATOS .....	231	2.327	75.230	32.417	9.911	2.492
COMERCIAL .....	208	1.999	66.029	25.218	7.990	2.458
TECNICA .....	63	1.503	46.353	40.610	7.268	5.055
AGROPECUARIA .....	5	18	877	759	55	47
ARTISTICA .....	19	40	5.787	1.778	1.190	432
ASISTENCIAL .....	12	14	567	128	120	64
VARIAS .....	5	17	412	317	81	64
<b>CICLO BASICO - BACHILLERATOS</b> .....	231	2.327	75.230	32.417	9.911	2.492
NACIONAL .....	51	1.141	35.912	16.389	5.075	1.204
Dirección Nacional de Educación Media y Superior .....	45	1.052	33.158	14.619	4.628	964
Ciclo Básico .....			20.141	8.595		
Bachillerato .....			8.462	4.803		
Bachillerato con Orientación Docente .....			1.643	95		
Bachillerato en Letras .....			1.123	321		
Bachillerato en Ciencias Físicas y Matemáticas .....			714	339		
Bachillerato en Ciencias Biológicas .....			1.075	466		
Dirección Nacional de Educación Artística .....	1	5	149	-	52	45
Ciclo Básico .....			117	-		
Bachillerato .....			32	-		
Dirección Nacional de Educación del Adulto .....	2	2	55	31	14	8
Ciclo Básico .....			55	31		
Universidad de Buenos Aires .....	1	55	1.628	1.073	224	98
Ciclo Básico .....			779	506		
Bachillerato .....			849	567		
Comando de Institutos Militares .....	1	15	543	287	92	24
Ciclo Básico .....			326	177		
Bachillerato .....			217	110		
Policía Federal .....	1	12	379	379	65	65
Bachillerato Policial .....			379	379		
PRIVADA .....	180	1.186	39.318	16.028	4.836	1.288
Establecimientos Autónomos .....	2	24	651	557	68	41
Ciclo Básico .....			422	361		
Bachillerato .....			155	155		
Bachillerato en Italiano .....			74	41		
Superintendencia Nacional de la Enseñanza Privada .....	177	1.152	38.322	15.126	4.724	1.234
Ciclo Básico .....			23.696	9.246		
Bachillerato .....			10.689	4.854		
Bachillerato con Orientación Docente .....			1.696	145		
Bachillerato en Letras .....			248	55		
Bachillerato en Ciencias Biológicas .....			66	66		
Bachillerato en Ciencias Físico-Matemática .....			51	51		
Bachillerato Extranjero .....			107	54		
Bachillerato Humanista .....			89	-		
Bachillerato Comercial .....			1.335	619		
Bachillerato Bilingüe en Ciencias y Letras .....			181	36		
Magisterio Especial en Idioma Inglés .....			164	-		
Reconocido por la Universidad de Buenos Aires .....	1	10	345	345	44	13
Ciclo Básico .....			171	171		
Bachillerato .....			174	174		
<b>COMERCIAL</b> .....	208	1.999	66.029	25.218	7.990	2.458
NACIONAL .....	77	1.163	38.759	14.857	4.501	1.394
Dirección Nacional de Educación Media y Superior .....	49	992	33.589	12.125	3.926	1.120
Escuelas Nacionales de Comercio .....	44	954	32.502	11.581	3.761	1.063
Escuelas por Convenio .....	2	23	652	354	95	30
Cursos de Orientación Comercial .....	3	15	435	190	70	27
Dirección Nacional de Educación del Adulto .....	25	86	2.760	1.474	265	145
Universidad de Buenos Aires .....	1	70	1.957	1.121	231	110
Servicio Nacional del Menor y la Familia .....	1	5	104	-	20	1
Comando de Institutos Militares .....	1	10	349	137	59	18
PRIVADA - Superintendencia Nac. de la Ens. Privada .....	131	836	27.270	10.361	3.489	1.064



III.1 - Establecimientos, Divisiones, Alumnos y Profesores por modalidad, dependencia, organismo y tipo de establecimiento  
 (Continuación)

MODALIDAD, DEPENDENCIA, ORGANISMO Y TIPO	ESTABLECIMIENTOS	DIVISIONES	ALUMNOS		PROFESORES	
			Total	Varones	Total	Varones
<b>TECNICA</b> .....	63	1.503	46.353	40.610	7.268	5.055
<b>NACIONAL</b> .....	37	1.230	37.392	32.608	6.094	4.158
Consejo Nacional de Educación Técnica .....	37	1.230	37.392	32.608	6.094	4.158
Escuelas Nacionales de Educación Técnica .....	35	1.200	36.679	31.901	5.954	4.047
Especialidades Industriales .....			31.535	30.516		
Ciclo Básico y Superior .....						
Común a todas las especialidades .....			17.720	17.156		
Automotores .....			1.009	1.009		
Construcciones Civiles .....			2.107	2.065		
Construcciones Navales .....			11	11		
Electricidad y Electrónica .....			4.472	4.455		
Gráficas .....			69	66		
Mecánica .....			3.230	3.229		
Metalurgia .....			240	240		
Minería .....			97	92		
Óptica .....			367	262		
Química .....			1.214	984		
Refrigeración .....			29	29		
Otras especialidades .....			57	52		
Formación de Operarios .....			251	241		
Cursos Nocturnos de Perfeccionamiento .....			156	143		
Cursos de Constructores .....			506	482		
Especialidades Profesionales .....			5.144	1.385		
Artes Domésticas .....			113	4		
Artística .....			920	379		
Manualidades Industriales .....			86	-		
Manualidades del Hogar .....			197	3		
Especialidades Comerciales .....			3.347	782		
Otras especialidades .....			481	217		
Escuelas por Convenio .....	2	30	713	707	140	111
Especialidades Industriales .....			713	707		
Ciclo Básico y Superior .....						
Común a todas las especialidades .....			511	505		
Construcciones Civiles .....			75	75		
Electricidad y Electrónica .....			25	25		
Mecánica .....			102	102		
<b>MUNICIPAL</b> .....	2	59	1.777	1.621	194	147
Secretaría de Cultura .....	2	59	1.777	1.621	194	147
Especialidades Industriales .....			1.772	1.621		
Ciclo Básico y Superior .....						
Común a todas las especialidades .....			1.130	1.023		
Automotores .....			127	127		
Construcciones Civiles .....			92	81		
Electricidad y Electrónica .....			200	199		
Gráficas .....			49	29		
Mecánica .....			58	58		
Otras especialidades .....			116	104		
Especialidades Profesionales .....			5	-		
Manualidades del Hogar .....			5	-		
<b>PRIVADA</b> .....	24	214	7.184	6.381	980	750
Superintendencia Nac. de la Enseñanza Privada .....	21	185	6.400	5.597	839	634
Especialidades Industriales .....			5.824	5.597		
Ciclo Básico y Superior .....						
Común a todas las especialidades .....			3.171	3.040		
Comunicaciones .....			394	374		
Construcciones Civiles .....			196	196		
Electricidad y Electrónica .....			1.137	1.131		
Mecánica .....			142	134		
Química .....			195	165		
Otras especialidades .....			126	108		
Cursos Nocturnos de Perfeccionamiento .....			81	80		
Formación de Operarios .....			253	245		
Cursos de Constructores .....			129	124		
Especialidades Profesionales .....			576	-		
Manualidades del Hogar .....			42	-		
Especialidades Comerciales .....			534	-		
Consejo Nacional de Educación Técnica .....	3	29	784	784	141	116
Especialidades Industriales .....			784	784		
Ciclo Básico y Superior .....						
Común a todas las especialidades .....			500	500		
Electricidad y Electrónica .....			231	231		
Mecánica .....			53	53		
<b>AGROPECUARIA</b> .....	5	18	877	759	55	47
<b>NACIONAL</b> - Junta Nacional de Granos .....	1	2	196	175	8	8
<b>MUNICIPAL</b> - Dirección de Paseos .....	1	5	153	153	13	10
<b>PRIVADA</b> - Dirección Nacional de Educación Agropecuaria .....	3	11	528	431	34	29



III.1 - Establecimientos, Divisiones, Alumnos y Profesores por modalidad, dependencia, organismo y tipo de establecimiento (Conclusión)

MODALIDAD, DEPENDENCIA, ORGANISMO Y TIPO	ESTABLECIMIENTOS	DIVISIONES	ALUMNOS		PROFESORES	
			Total	Varones	Total	Varones
ARTISTICA (*).....	19	40	5.787	1.778	1.190	432
NACIONAL - Dirección Nacional de Educación Artística ...	15	27	4.150	1.113	1.035	355
Artística .....	10	13	3.458	858	956	313
Bachillerato Artístico .....			307	60		
Escuelas por Convenio - Bachillerato Artístico .....	5	14	385	195	79	42
MUNICIPAL - Secretaría de Cultura .....	2	-	1.304	647	102	64
PRIVADA - Superintendencia Nac. de la Ens. Privada ....	2	-	333	18	53	13
ASISTENCIAL .....	12	14	567	128	120	64
NACIONAL .....	4	4	125	25	24	10
- Comando de Sanidad del Ejército .....	1	1	21	2	8	2
- Sub-Área de Recursos Humanos .....	2	2	66	18	6	4
- Policía Federal .....	1	1	38	5	10	4
MUNICIPAL - Dirección Gral. de la Sec. de Salud Pública ...	1	2	122	23	12	5
PRIVADA .....	7	8	320	80	84	49
- Establecimientos Autónomos .....	1	1	35	34	9	9
- Superintendencia Nac. de la Ens. Privada .....	6	7	285	46	75	40
VARIAS .....	5	17	412	317	81	64
NACIONAL .....	5	17	412	317	81	64
- Direc. Nac. de Educ. Física, Dep. y Recreación ..	1	3	146	95	16	14
- Dirección Nacional de Educación del Adulto ..	2	2	36	25	13	9
- Servicio de Hidrografía Naval .....	1	3	59	26	14	10
- Dirección Nac. de Actividades Navieras .....	1	9	171	171	38	31

(\*) - Sólo se consideran las divisiones del Bachillerato Artístico.

III.2 - Alumnos matriculados por modalidad, años de estudio y sexo

MODALIDAD	AÑOS DE ESTUDIO											
	TOTAL		Preparatorio		1°		2°		3°		4°	
	Total	Varones	Total	Varones	Total	Varones	Total	Varones	Total	Varones	Total	Varones
TOTAL .....	195.255	101.227	808	119	49.057	25.427	37.713	19.427	37.656	18.841	33.906	17.225
C.Básico-Bachillerat. ....	75.230	32.417	-	-	15.994	6.577	14.136	5.906	15.577	6.604	15.278	6.890
Comercial .....	66.029	25.218	-	-	17.956	7.149	13.446	5.225	14.296	5.681	10.798	3.777
Técnica .....	46.353	40.610	-	-	12.210	10.216	9.221	7.888	7.193	6.304	6.987	6.287
Agropecuaria .....	877	759	-	-	756	646	67	59	22	22	32	32
Artística .....	5.787	1.778	808	119	1.298	497	805	311	546	208	768	209
Asistencial .....	567	128	-	-	567	128	-	-	-	-	-	-
Varias .....	412	317	-	-	276	214	38	38	22	22	43	30

III.2 - Alumnos matriculados por modalidad, años de estudio y sexo (Conclusión)

MODALIDAD	AÑOS DE ESTUDIO											
	5°		6°		7°		8°		9°		10°	
	Total	Varones	Total	Varones	Total	Varones	Total	Varones	Total	Varones	Total	Varones
TOTAL .....	28.988	14.537	5.619	4.593	1.043	763	357	276	54	12	54	7
C.Básico-Bachillerat. ....	13.463	6.073	756	367	26	-	-	-	-	-	-	-
Comercial .....	9.533	3.386	-	-	-	-	-	-	-	-	-	-
Técnica .....	5.358	4.886	4.406	4.078	722	700	256	251	-	-	-	-
Agropecuaria .....	-	-	-	-	-	-	-	-	-	-	-	-
Artística .....	613	185	445	142	295	63	101	25	54	12	54	7
Asistencial .....	-	-	-	-	-	-	-	-	-	-	-	-
Varias .....	21	7	12	6	-	-	-	-	-	-	-	-



## IV - EDUCACION SUPERIOR

## IV.1 - UNIVERSITARIA Y NO UNIVERSITARIA - Alumnos y Profesores por dependencia, organismo y tipo de establecimiento

DEPENDENCIA, ORGANISMO Y TIPO	Año	ESTABLE CIMIENTOS	ALUMNOS						PROFESORES	
			TOTALES		NUEVOS		REINSCRIPTOS		Total	Varones
			Total	Varones	Total	Varones	Total	Varones		
<b>EDUCACION SUPERIOR</b> .....		144	236.635	129.259	41.785	22.560	194.850	106.699	9.709	6.867
<b>UNIVERSITARIA</b> .....		75	219.552	125.262	34.420	20.697	185.132	104.565	7.193	5.647
<b>NO UNIVERSITARIA</b> .....		69	17.083	3.997	7.365	1.863	9.718	2.134	2.516	1.220
<b>UNIVERSITARIA</b>										
<b>NACIONAL</b> .....		18	185.988	106.051	22.692	13.857	163.296	92.194	3.224	2.691
Universidad de Buenos Aires .....		17	174.616	95.326	20.199	11.532	154.417	83.794	2.574	2.131
Facultad de Agronomía .....			4.423	3.403	954	724	3.469	2.679	140	127
Esc.Men.de Floricult.y Jardín.J.O.Hall .....			84	19	59	12	25	7	5	3
Facultad de Veterinaria .....			3.621	2.407	1.064	694	2.557	1.713	87	76
Facultad de Arquitectura y Urbanismo ...			15.618	9.489	1.777	1.000	13.841	8.489	302	278
Facultad de Ciencias Económicas .....			47.272	28.000	3.414	2.720	43.858	25.280	447	310
Fac.de Ciencias Exactas y Naturales ....			11.085	5.480	1.059	460	10.026	5.020	234	182
Facultad de Medicina .....										
Escuela de Enfermería .....			24.728	12.577	4.792	2.792	19.936	9.785	373	354
Esc.de Nutricionistas-Dietistas .....										
Esc.de Kinesiología y Fisioterapia ...										
Fac.de Derecho y Ciencias Sociales .....			27.670	15.000	2.600	1.400	25.070	13.600	187	174
Escuela de Servicio Social .....			1.061	23	196	5	865	18	74	42
Escuela del Traductorado .....			630	80	210	18	420	62	29	22
Facultad de Farmacia y Bioquímica .....			6.018	1.265	783	206	5.235	1.059	81	62
Facultad de Filosofía y Letras .....			16.005	4.772	1.091	309	14.914	4.463	206	128
Facultad de Ingeniería .....			12.679	11.378	1.291	917	11.388	10.461	334	303
Facultad de Odontología .....			3.722	1.433	909	275	2.813	1.158	75	70
Universidad Tecnológica Nacional										
Facultad Regional Buenos Aires .....		1	11.372	10.725	2.493	2.325	8.879	8.400	650	560
<b>PRIVADA</b> .....		57	33.564	19.211	11.728	6.840	21.836	12.371	3.969	2.956
Direc.Nac.de Univers.Priv.y Provinciales .										
Universidades Privadas Registradas										
Pontificia Universidad Católica Argentina		10	7.373	4.584	2.173	1.269	5.200	3.315	998	741
Facultad de Artes y Ciencias Musicales .			112	67	44	27	68	40	29	10
Facultad de Ciencias Agrarias .....			637	532	172	137	465	395	73	62
Fac.de Cs.Físico-Matemáticas e Ingenier.			790	690	196	164	594	526	158	141
Fac.de Ciencias Sociales y Económicas ..			2.406	1.805	422	270	1.984	1.535	242	210
Fac.de Derecho y Ciencias Políticas ....			1.229	663	322	164	907	499	183	162
Facultad de Filosofía y Letras .....			1.226	191	301	33	925	158	202	84
Facultad de Teología .....			208	174	68	52	140	122	32	30
Curso de Bibliotecol.-Inst.de Cult.Un. ..			14	4	-	-	14	4	11	5
Instituto de Estudios Preuniversitarios			629	408	629	408	-	-	38	13
Incorporados										
Escuela de Relaciones Humanas .....			122	50	19	14	103	36	30	24
Universidad de Belgrano .....		4	7.865	3.992	2.942	1.539	4.923	2.453	592	438
Facultad de Arquitectura y Urbanismo ...			1.769	949	774	437	995	512	122	78
Facultad de Ciencias Económicas .....			2.354	1.583	850	563	1.504	1.020	166	136
Fac.de Derecho y Ciencias Sociales .....			2.112	1.189	748	408	1.364	781	161	140
Facultad de Humanidades .....			1.630	271	570	131	1.060	140	143	84
Universidad del Salvador .....		13	3.738	1.520	1.134	459	2.604	1.061	896	617
Facultad de Ciencias Jurídicas .....			692	500	144	80	548	420	148	126
Facultad de Filosofía .....			70	39	29	20	41	19	53	25
Escuela de Estudios Orientales .....			43	13	22	7	21	6		
Facultad de Medicina .....			570	354	173	96	397	258	157	145
Escuela de Terapia Física .....			32	6	9	4	23	2	30	8
Facultad de Historia y Letras .....			633	133	172	72	461	61	131	73
Facultad de Psicología .....			544	94	179	59	365	35	79	43
Facultad de Ciencias Sociales .....			435	235	133	60	302	175	105	92
Facultad de Psicopedagogía .....			397	10	160	5	237	5	58	13
Facultad de Ingeniería Especializada ...			32	30	22	22	10	8	31	31
Esc.de Cs.de la Educación y Com.Social .			167	97	55	30	112	67	62	45
Escuela de Artes del Teatro .....			36	4	20	2	16	2	9	4
Escuela de Servicio Social .....			87	5	16	2	71	3	33	12
Universidad Argentina de la Empresa .....	1974	5	7.750	5.749	2.920	2.290	4.830	3.459	688	614
Facultad de Ciencias Agrarias .....			599	459	220	180	379	279		
Fac.de Ciencias de la Administración ...			4.280	3.285	1.600	1.300	2.680	1.985		
Facultad de Ciencias Económicas .....			770	561	300	200	470	361	688	614
Fac.de Derecho y Ciencias Sociales .....			1.171	555	400	250	771	305		
Facultad de Ingeniería .....			930	889	400	360	530	529		
Instituto Tecnológico de Buenos Aires										
Facultad .....		1	396	376	91	86	305	290	124	116
Universidad del Museo Social Argentino ...		6	1.858	729	678	236	1.180	493	362	231
Facultad de Eugenesia y Humanismo .....			132	22	68	11	64	11	29	9
Fac.de Cs.de la Información y Opinión ..			135	24	55	12	80	12	44	21
Fac.de Cs.Polít., Jurídicas y Económ. ..			1.140	654	396	199	744	455	173	150
Fac.de Cs.de la Recuperación Humana ....			231	14	57	8	174	6	61	22
Facultad de Servicio Social .....			210	12	96	4	114	8	50	27
Escuela Universitaria de Coro .....			10	3	6	2	4	1	5	2



## IV.1 - UNIVERSITARIA Y NO UNIVERSITARIA - Alumnos y Profesores por dependencia, organismo y tipo de establecimiento (Continuación)

DEPENDENCIA, ORGANISMO Y TIPO	Año	ESTABLE CIMIENTOS	ALUMNOS						PROFESORES	
			TOTALES		NUEVOS		REINSCRIPTOS		Total	Varones
			Total	Varones	Total	Varones	Total	Varones		
<u>Autorizadas Provisionalmente(Dec.2227/68)</u>										
<u>Centro de Altos Estudios en Cs.Exactas</u>										
Facultad de Ciencias Exactas .....		1	622	282	231	104	391	178	53	33
<u>Universidad Argentina "John F. Kennedy" ..</u>										
Escuela de Ciclo Básico .....		14	3.154	1.247	1.155	517	1.999	730	218	132
Escuela de Ciencias Psicológicas .....			1.253	570	1.155	517	98	53	218	132
Escuela de Ciencias de la Educación ..			1.066	235	-	-	1.066	235		
Escuela de Ciencias Políticas .....			57	7	-	-	57	7		
Escuela de Sociología .....			40	25	-	-	40	25		
Escuela de Graduados .....			23	13	-	-	23	13		
Escuela de Administración .....			89	46	-	-	89	46		
Escuela de Contadores Públicos .....			191	135	-	-	191	135		
Esc. de Periodismo y Comunicaciones ..			90	58	-	-	90	58		
Escuela de Relaciones Públicas .....			29	5	-	-	29	5		
Escuela de Demografía y Turismo .....			92	37	-	-	92	37		
Escuela de Servicio Social .....			111	84	-	-	111	84		
Esc. de Artes y Ciencias del Teatro ...			60	3	-	-	60	3		
Esc. de Análisis de Sistemas .....			2	-	-	-	2	-		
			51	29	-	-	51	29		
<u>Universidad Notarial Argentina</u>										
Sede Capital Federal .....		1	92	43	92	43	-	-	(x)	(x)
<u>Universidad de la Marina Mercante .....</u>										
Facultad de Ingeniería .....		2	716	689	312	297	404	392	38	34
Facultad de Administración y Economía ..			428	423	192	190	236	233	19	17
			288	266	120	107	168	159	19	17
NO UNIVERSITARIA										
N A C I O N A L .....		28	11.774	2.910	4.775	1.243	6.999	1.667	1.557	717
Direc.Nac.de Educación Media y Superior ..		11	7.085	587	2.762	263	4.323	324	848	235
Inst.Nacional Superior del Profesorado ..			3.507	375	1.124	155	2.383	220	331	134
Inst.Nac.Sup.del Prof.en Lenguas Vivas ..			492	7	187	2	305	5	75	14
Inst.Nac.de Profesorado para la Enseñanza Pre-Escolar"S.C.de Eccleston" .....			872	-	306	-	566	-	62	8
Curso de Profesorado anexo a la Escuela Normal Superior de Profesoras .....			623	17	313	10	310	7	134	27
Curso de Profesorado anexo a la Escuela Normal Superior de Profesores .....			317	156	149	84	168	72	48	32
Prof.en Actividades Prácticas y del Hogar anexo a la Esc.Normal Superior N°6			98	-	58	-	40	-	20	4
Prof.para la Enseñanza Primaria anexo a la Esc.Nor.de Lenguas Vivas"J.Kennedy" ..			42	-	24	-	18	-	23	2
Prof.para la Ens.Primaria y Pre-Escolar anexo a la Escuela Normal Superior N°3			290	9	166	-	124	9	31	2
Prof.para la Ens.Prim.-Esc.Nor.Sup.N°4 ..			336	17	179	8	157	9	55	5
Prof.para la Ens.Primaria y Pre-Escolar anexo a la Escuela Normal Superior N°5			218	3	97	2	121	1	24	2
Prof.para la Ens.Primaria y Pre-Escolar anexo a la Escuela Normal Superior N°10			290	3	159	2	131	1	45	5
Dirección Nacional de Educación Artística		5	1.299	355	495	133	804	222	209	127
Cons.Nac.de Música"C.López Buchardo" ...			72	22	24	8	48	14	12	5
Esc.Nac.de Bellas Artes"P.Pueyrredón" ..			714	165	246	48	468	117	96	69
Esc.Sup. de Bellas Artes"E.de la Cárcova"			59	16	27	7	32	9	13	10
Escuela Nacional de Danzas .....			180	15	80	3	100	12	22	6
Escuela Nacional de Arte Dramático .....			274	137	118	67	156	70	66	38
Dir.Nac.de Educ.Fís.,Deportes y Recreación		2	1.258	640	405	220	853	420	173	118
Inst.Nac.de Educación Física de Bs. As.			939	439	328	163	611	276	142	91
Instituto Nacional de Deportes .....			319	201	77	57	242	144	31	27
Dirección Nac. de Enseñanza Diferenciada ..										
Inst.Superior de Pedagogía Diferenciada		1	197	7	111	6	86	1	30	11
Consejo Nacional de Educación Técnica ....		2	873	543	503	267	370	276	136	101
Inst.Nac.Sup.del Profesorado Técnico ...			697	368	503	267	194	101	117	86
Curso de Post-Graduados - ENET N° 1 ....			176	175	-	-	176	175	19	15
Biblioteca Nacional										
Escuela de Bibliotecarios .....		1	40	5	18	3	22	2	18	8
Policía Federal										
Escuela de Enfermería(Hosp."B.Churruca")		1	30	2	17	2	13	-	15	9
Comité Federal de Radiodifusión										
Inst. Superior de Ens.Radiofónica(ISER)		1	192	114	92	54	100	60	41	32
Comando de Sanidad del Ejército										
Escuela de Enfermeras del Ejército .....		1	108	-	64	-	44	-	12	4
Dirección de Instrucción Naval										
Escuela Nacional de Náutica .....		1	621	621	278	278	343	343	53	53
Servicio de Hidrología Naval										
Escuela de Cartógrafos .....		1	59	26	26	13	33	13	14	10
Dirección Nacional de Rehabilitación										
Escuela de Ortesis y Prótesis .....		1	12	10	4	4	8	6	8	8
P R O V I N C I A L .....		1	189	1	78	-	111	1	37	15
Dirección de Enseñanza Superior										
Inst. Superior de Planeamiento Educativo		1	189	1	78	-	111	1	37	15

Los datos de Profesores figuran en la provincia de Buenos Aires, sede de la Universidad Notarial Argentina.



## IV.1 - UNIVERSITARIA Y NO UNIVERSITARIA - Alumnos y Profesores por dependencia, organismo y tipo de establecimiento (Conclusión)

DEPENDENCIA, ORGANISMO Y TIPO	Año	ESTABLE CIMIENTOS	ALUMNOS						PROFESORES	
			TOTALES		NUEVOS		REINSCRIPTOS		Total	Varones
			Total	Varones	Total	Varones	Total	Varones		
M U N I C I P A L .....		13	1.262	294	584	163	678	131	203	139
Secretaría de Salud Pública .....		11	763	184	360	104	403	80	123	99
Esc.Munic.de Hemoterapia (Hosp.Rawson) ..	1975		175	60	144	52	31	8	8	7
Esc.Munic.de Prep.de Histol. (H.Rawson) ..			48	4	24	4	24	-	3	3
Esc.Munic.de Téc.Aux.de Laboratorio ....			124	30	72	19	52	11	7	5
Esc.Munic.de Instrument.Quirúrgica .....			89	-	54	-	35	-	3	3
Esc.Municipal de Radiología y Fisioter. ....			81	33	51	22	30	11	9	9
Esc.Munic.de Enf."Dra.C.Grierson" .....			16	1	-	-	16	1	2	-
Esc.Munic.de Enf. (Hosp.Ramos Mejía) ....			56	15	15	7	41	8	18	15
Esc.Munic.de Enf. (Hospital Rawson) .....			71	18	-	-	71	18	7	7
Esc.Munic.de Enf. (Hospital Piñeyro) ....			56	14	-	-	56	14	29	22
Esc.Munic.de Enf. (Hospital Pirovano) ..			36	8	-	-	36	8	26	19
Esc.Munic.de Enf. (Hospital Alvear) .....			11	1	-	-	11	1	11	9
Dirección Municipal de Cultura .....										
Inst.Superior de Arte del Teatro Colón ..		1	434	92	182	47	252	45	60	30
Dirección General de Educación .....										
Escuela Municipal de Recreación .....		1	65	18	42	12	23	6	20	10
P R I V A D A .....		27	3.858	792	1.928	457	1.930	335	719	349
Establecimientos Autónomos .....		2	588	264	469	208	119	56	37	26
Escuela Superior de Periodismo .....			292	149	176	93	116	56	23	16
Escuela de Especialidades (Cruz Roja Arg)			296	115	293	115	3	-	14	10
Superintendencia Mac.de la Ens.Privada ...		25	3.270	528	1.459	249	1.811	279	682	323
Instituto Incorporado .....										
"Ana María Janer" .....			31	-	-	-	31	-	10	2
"Nueva Escuela Argentina 2000" .....			125	-	80	-	45	-	22	10
"Argentino de Ens.Secundaria" IADES ....			48	25	48	25	-	-	7	2
"Argentino de Museología" .....			38	10	22	6	16	4	11	6
"Belgrano Day School" .....			55	-	28	-	27	-	12	3
"Del Prof.del Consej.Sup.Educ.Católica" ..			939	137	297	50	642	87	160	90
"Escuela Cristiana Evangélica Argentina" ..			57	-	31	-	26	-	12	3
"Católico de Estudios Sociales" .....			42	21	18	10	24	11	21	13
"Goethe" .....			29	2	7	-	22	2	21	9
"Inmaculada Concepción" .....			36	-	25	-	11	-	11	3
"Sup.de Form.Docente Intercongregacional"			42	13	24	4	18	9	17	9
"Técnico Arg.de la Industria Plástica" ..			40	40	28	28	12	12	17	17
"María Auxiliadora" .....			48	-	23	-	25	-	14	-
"Nuestra Señora de las Nieves" .....			374	77	179	40	195	37	54	29
"Del Profesorado "Nueva Acrópolis" .....			31	13	19	10	12	3	9	3
"Del Sagrado Corazón" .....			445	7	184	5	261	2	94	37
"Santa Ana" .....			211	8	114	2	97	6	29	7
"Santa Catalina" .....			20	-	20	-	-	-	5	-
"Del Prof.de J.de Infantes"S.H.Agnon" ..			167	-	84	-	83	-	24	5
Esc.Sup.de Seguridad Industrial .....			183	170	73	66	110	104	25	23
Del Profesorado "Summa" .....			148	3	75	3	73	-	25	4
Sup.del Prof.en Pedagogía Diferenciada ..			26	-	15	-	11	-	8	3
Esc.de Enfermeras de la C.Roja(H.Alemán)			35	2	13	-	22	2	20	12
Esc.de Enfermeras (Hosp.Británico) .....			53	-	31	-	22	-	41	28
Esc.de Enf.(Asoc.Hijas de San Camilo) ..			47	-	21	-	26	-	13	5

## IV.2 - UNIVERSITARIA - Universidades, Facultades y Profesores por dependencia

UNIVERSITARIA	UNIVERSIDADES			FACULTADES			PROFESORES					
	TOTAL	OFICIAL	PRIVADA	TOTAL	OFICIAL	PRIVADA	TOTAL		OFICIAL		PRIVADA	
							Total	Varones	Total	Varones	Total	Varones
TOTAL ...	11	2	9	75	18	57	7.193	5.647	3.224	2.691	3.969	2.956



IV.4 - NO UNIVERSITARIA - Establecimientos y Profesores por dependenciaIV.5 - NO UNIVERSITARIA - Alumnos matriculados por especialidad y sexo[illegible]



## V - EDUCACION PARASISTEMATICA

## V.1 - Establecimientos, Alumnos y Docentes por dependencia, organismo y tipo de establecimiento

DEPENDENCIA, ORGANISMO Y TIPO	ESTABLECIMIENTOS	ALUMNOS		DOCENTES	
		Total	Varones	Total	Varones
<b>EDUCACION PARASISTEMATICA</b> .....	591	174.889	74.240	4.259	1.523
<b>NACIONAL</b> .....	236	31.103	11.296	1.378	438
Dirección Nacional de Educación Artística					
Escuela Nacional de Danzas .....	39	3.455	693	83	13
Curso de Iniciación .....	1	79	1	7	1
Cursos Infantiles de Danzas Folklóricas en Escuelas Primarias .....	20	1.801	609	40	8
Cursos Infantiles de Danzas Folklóricas y Expresión Corporal .....	10	1.172	52	20	1
Cursos Juveniles de Danzas Folklóricas .....	4	175	31	8	1
Cursos Juveniles de Danzas Folklóricas y Expresión Corporal .....	4	228	-	8	2
Dirección Nacional de Educación del Adulto					
Escuelas para Adultos (CMP) .....	158	20.761	5.676	921	235
Centros Educativos de Capacitación Laboral .....	9	694	382	35	19
Dirección Nacional de Enseñanza Diferenciada					
Escuelas Diferenciales (CMP) .....	7	568	313	100	32
Consejo Nacional de Educación					
Escuelas para Adultos en Hospitales (CMP) .....	17	935	295	50	4
Instituto "Félix F. Bernasconi" - Cursos de Perfeccionamiento Docente ..	1	138	12	20	7
Consejo Nacional de Educación Técnica					
Cursos de Capacitación Profesional .....	2	116	105	15	13
Teleescuela Técnica Argentina .....	1	2.511	2.013	74	38
Dirección Nacional de Investigación y Desarrollo					
Escuela de Investigación Operativa .....	1	365	285	37	34
Empresa Nacional de Telecomunicaciones					
Escuelas Técnicas (CMP) .....	1	1.560	1.522	43	43
<b>MUNICIPAL</b> .....	1	356	134	32	3
Dirección Municipal de Cultura					
Instituto Vocacional de Arte .....	1	356	134	32	3
<b>PRIVADA</b> .....	354	143.430	62.810	2.849	1.082
Establecimientos Autónomos					
Universidades Populares Argentinas (CMP) .....	4	375	110	22	3
Superintendencia Nacional de la Enseñanza Privada					
Escuelas para Adultos (CMP) .....	11	3.148	1.266	141	45
Academias Particulares Libres .....	339	139.907	61.434	2.686	1.034

(CMP) Cursos de Materias Prácticas.

## V.2 - Alumnos por dependencia, organismo, tipo de establecimiento, especialidad y sexo

DEPENDENCIA, ORGANISMO Y TIPO	ESPECIALIDAD									
	TOTAL		MATERIAS DE BACHILLERATO		IDIOMAS EXTRANJEROS		COMERCIAL		TECNICA	
	Total	Varones	Total	Var.	Total	Var.	Total	Var.	Total	Var.
<b>EDUCACION PARASISTEMATICA</b> .....	174.889	74.240	2.750	1.810	46.691	16.441	31.700	10.128	49.312	26.642
<b>NACIONAL</b> .....	31.103	11.296	134	134	2.860	1.074	9.770	3.092	10.992	3.976
Dirección Nacional de Educación Artística										
Escuela Nacional de Danzas .....	3.455	693	-	-	-	-	-	-	-	-
Dirección Nacional de Educación del Adulto										
Escuelas para Adultos (CMP) .....	20.761	5.676	-	-	2.713	952	9.443	2.827	6.583	1.104
Centros Educativos de Capacitación Laboral .....	694	382	-	-	-	-	-	-	694	382
Dirección Nacional de Enseñanza Diferenciada										
Escuelas Diferenciales (CMP) .....	568	313	-	-	3	1	56	36	260	134
Consejo Nacional de Educación										
Escuelas para Adultos en Hospitales (CMP) .....	935	295	-	-	12	7	71	29	828	238
Inst. "F.F. Bernasconi" - Cursos de Perf. Docente ..	138	12	-	-	-	-	-	-	-	-
Consejo Nacional de Educación Técnica										
Cursos de Capacitación Profesional .....	116	105	-	-	-	-	-	-	116	105
Teleescuela Técnica Argentina .....	2.511	2.013	-	-	-	-	-	-	2.511	2.013
Dirección General de Investigación y Desarrollo										
Escuela de Investigación Operativa .....	365	285	-	-	-	-	-	-	-	-
Empresa Nacional de Telecomunicaciones										
Escuelas Técnicas (CMP) .....	1.560	1.522	134	134	132	114	200	200	-	-



## V.2 - Alumnos por dependencia, organismo, tipo de establecimiento, especialidad y sexo (Continuación)

DEPENDENCIA, ORGANISMO Y TIPO	E S P E C I A L I D A D									
	TOTAL		MATERIAS DE BACHILLERATO		IDIOMAS EXTRANJEROS		COMERCIAL		TECNICA	
	Total	Varones	Total	Var.	Total	Var.	Total	Var.	Total	Var.
M U N I C I P A L .....	356	134	-	-	-	-	-	-	-	-
Dirección Municipal de Cultura										
Instituto Vocacional de Arte .....	356	134	-	-	-	-	-	-	-	-
P R I V A D A .....	143.430	62.810	2.616	1.676	43.831	15.367	21.930	7.036	38.320	22.666
Establecimientos Autónomos										
Universidades Populares Argentinas (CMP) .....	375	110	-	-	29	10	30	5	214	40
Superintendencia Nacional de la Enseñanza Privada										
Escuelas para Adultos (CMP) .....	3.148	1.266	-	-	387	270	1.077	405	766	334
Academias Particulares Libres .....	139.907	61.434	2.616	1.676	43.415	15.087	20.823	6.626	37.340	22.292

## V.2 - Alumnos por dependencia, organismo, tipo de establecimiento, especialidad y sexo (Conclusión)

DEPENDENCIA, ORGANISMO Y TIPO	E S P E C I A L I D A D									
	AGROPECUARIA		ARTISTICA		ASISTENCIAL		SOCIOL.CS.HUM. Y CS.DE LA INF.		OTRAS	
	Total	Var.	Total	Var.	Total	Var.	Total	Var.	Total	Var.
EDUCACION PARASISTEMATICA .....	480	359	17.990	6.600	1.725	188	8.880	3.345	15.361	8.727
N A C I O N A L .....	53	33	5.496	1.537	86	28	592	353	1.120	1.069
Dirección Nacional de Educación Artística										
Escuela Nacional de Danzas .....	-	-	3.455	693	-	-	-	-	-	-
Dirección Nacional de Educación del Adulto										
Escuelas para Adultos (CMP) .....	53	33	1.877	728	80	28	-	-	12	4
Centros Educativos de Capacitación Laboral .....	-	-	-	-	-	-	-	-	-	-
Dirección Nacional de Enseñanza Diferenciada										
Escuelas Diferenciales (CMP) .....	-	-	110	65	6	-	60	27	73	50
Consejo Nacional de Educación										
Escuelas para Adultos en Hospitales (CMP) .....	-	-	24	21	-	-	-	-	-	-
Instituto "F.F.Bernasconi"-Cursos de Perf.Docente	-	-	-	-	-	-	138	12	-	-
Consejo Nacional de Educación Técnica										
Cursos de Capacitación Profesional .....	-	-	-	-	-	-	-	-	-	-
Teleescuela Técnica Argentina .....	-	-	-	-	-	-	-	-	-	-
Dirección General de Investigación y Desarrollo										
Escuela de Investigación Operativa .....	-	-	-	-	-	-	365	285	-	-
Empresa Nacional de Telecomunicaciones										
Escuelas Técnicas (CMP) .....	-	-	30	30	-	-	29	29	1.035	1.015
M U N I C I P A L .....	-	-	356	134	-	-	-	-	-	-
Dirección Municipal de Cultura										
Instituto Vocacional de Arte .....	-	-	356	134	-	-	-	-	-	-
P R I V A D A .....	427	326	12.138	4.929	1.639	160	8.288	2.992	14.241	7.658
Establecimientos Autónomos										
Universidades Populares Argentinas (CMP) .....	-	-	81	46	21	9	-	-	-	-
Superintendencia Nacional de la Enseñanza Privada										
Escuelas para Adultos (CMP) .....	-	-	441	150	32	17	441	86	4	4
Academias Particulares Libres .....	427	326	11.616	4.733	1.586	134	7.847	2.906	14.237	7.654

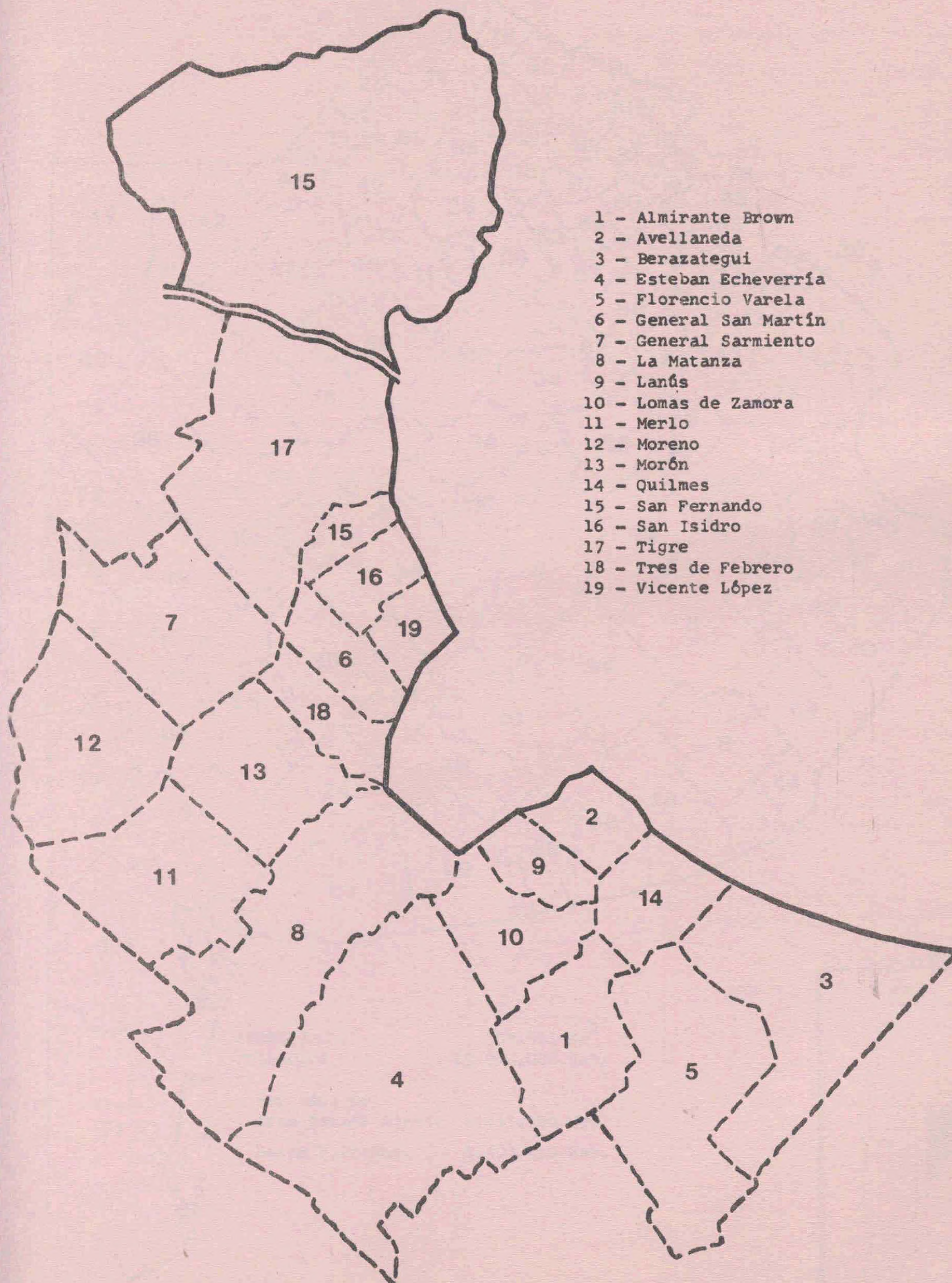
(CMP) - Cursos de Materias Prácticas.



# PROVINCIA de BUENOS AIRES

## PARTIDOS DEL GRAN BUENOS AIRES

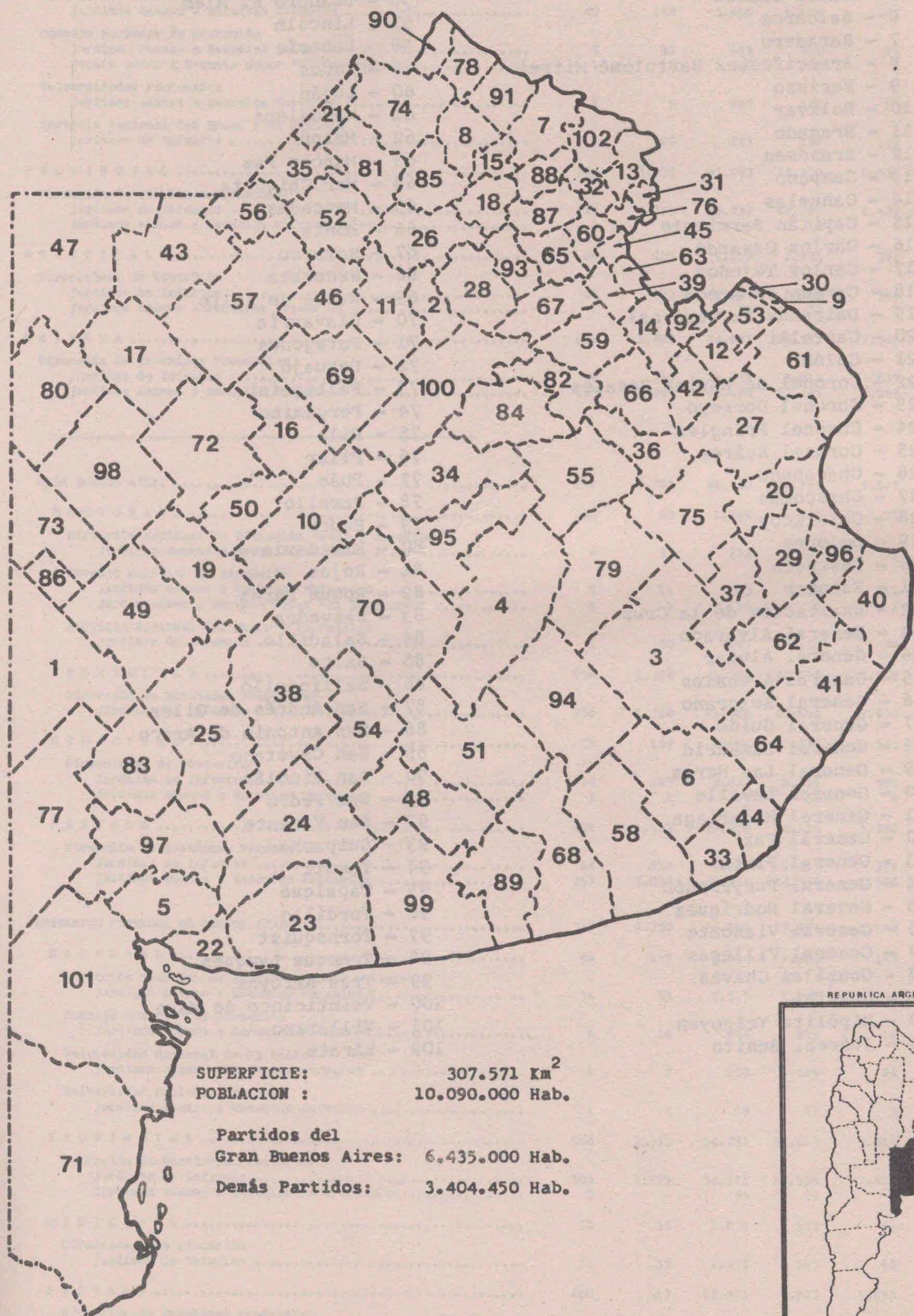
- 1 - Almirante Brown
- 2 - Avellaneda
- 3 - Berazategui
- 4 - Esteban Echeverría
- 5 - Florencio Varela
- 6 - General San Martín
- 7 - General Sarmiento
- 8 - La Matanza
- 9 - Lanús
- 10 - Lomas de Zamora
- 11 - Merlo
- 12 - Moreno
- 13 - Morón
- 14 - Quilmes
- 15 - San Fernando
- 16 - San Isidro
- 17 - Tigre
- 18 - Tres de Febrero
- 19 - Vicente López





# PROVINCIA de BUENOS AIRES

## DEMÁS PARTIDOS



SUPERFICIE:  
POBLACION :

307.571 Km<sup>2</sup>  
10.090.000 Hab.

Partidos del  
Gran Buenos Aires: 6.435.000 Hab.  
Demás Partidos: 3.404.450 Hab.

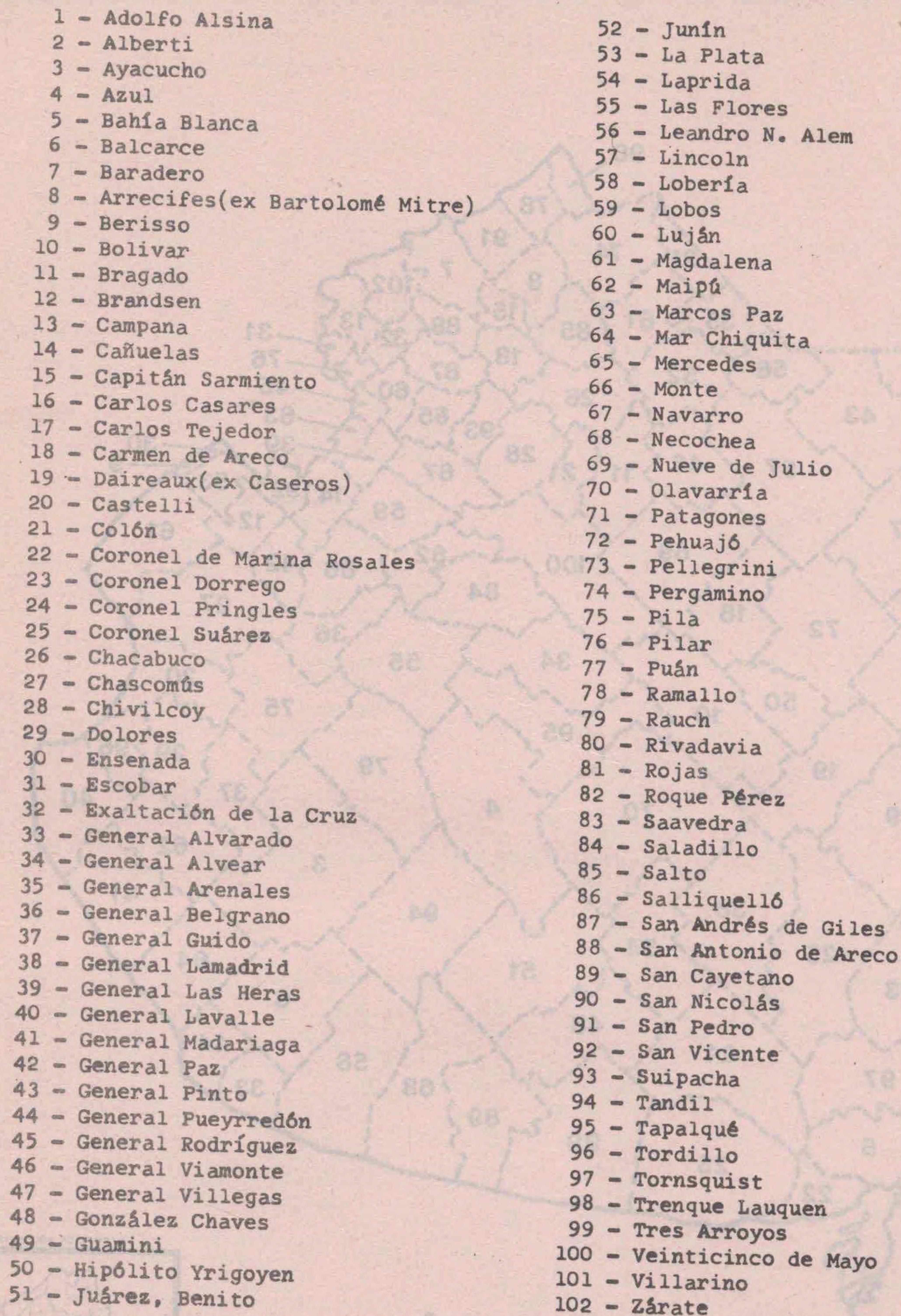
REPUBLICA ARGENTINA





PROVINCIA DE BUENOS AIRES (Demás Partidos)

PARTIDOS

- 
- |                                   |                           |
|-----------------------------------|---------------------------|
| 1 - Adolfo Alsina                 | 52 - Junín                |
| 2 - Alberti                       | 53 - La Plata             |
| 3 - Ayacucho                      | 54 - Laprida              |
| 4 - Azul                          | 55 - Las Flores           |
| 5 - Bahía Blanca                  | 56 - Leandro N. Alem      |
| 6 - Balcarce                      | 57 - Lincoln              |
| 7 - Baradero                      | 58 - Lobería              |
| 8 - Arrecifes(ex Bartolomé Mitre) | 59 - Lobos                |
| 9 - Berisso                       | 60 - Luján                |
| 10 - Bolívar                      | 61 - Magdalena            |
| 11 - Bragado                      | 62 - Maipú                |
| 12 - Brandsen                     | 63 - Marcos Paz           |
| 13 - Campana                      | 64 - Mar Chiquita         |
| 14 - Cañuelas                     | 65 - Mercedes             |
| 15 - Capitán Sarmiento            | 66 - Monte                |
| 16 - Carlos Casares               | 67 - Navarro              |
| 17 - Carlos Tejedor               | 68 - Necochea             |
| 18 - Carmen de Areco              | 69 - Nueve de Julio       |
| 19 - Daireaux(ex Caseros)         | 70 - Olavarría            |
| 20 - Castelli                     | 71 - Patagones            |
| 21 - Colón                        | 72 - Pehuajó              |
| 22 - Coronel de Marina Rosales    | 73 - Pellegrini           |
| 23 - Coronel Dorrego              | 74 - Pergamino            |
| 24 - Coronel Pringles             | 75 - Pila                 |
| 25 - Coronel Suárez               | 76 - Pilar                |
| 26 - Chacabuco                    | 77 - Puán                 |
| 27 - Chascomús                    | 78 - Ramallo              |
| 28 - Chivilcoy                    | 79 - Rauch                |
| 29 - Dolores                      | 80 - Rivadavia            |
| 30 - Ensenada                     | 81 - Rojas                |
| 31 - Escobar                      | 82 - Roque Pérez          |
| 32 - Exaltación de la Cruz        | 83 - Saavedra             |
| 33 - General Alvarado             | 84 - Saladillo            |
| 34 - General Alvear               | 85 - Salto                |
| 35 - General Arenales             | 86 - Salliquelló          |
| 36 - General Belgrano             | 87 - San Andrés de Giles  |
| 37 - General Guido                | 88 - San Antonio de Areco |
| 38 - General Lamadrid             | 89 - San Cayetano         |
| 39 - General Las Heras            | 90 - San Nicolás          |
| 40 - General Lavalle              | 91 - San Pedro            |
| 41 - General Madariaga            | 92 - San Vicente          |
| 42 - General Paz                  | 93 - Suipacha             |
| 43 - General Pinto                | 94 - Tandil               |
| 44 - General Pueyrredón           | 95 - Tapalqué             |
| 45 - General Rodríguez            | 96 - Tordillo             |
| 46 - General Viamonte             | 97 - Tornquist            |
| 47 - General Villegas             | 98 - Trenque Lauquen      |
| 48 - González Chaves              | 99 - Tres Arroyos         |
| 49 - Guamini                      | 100 - Veinticinco de Mayo |
| 50 - Hipólito Yrigoyen            | 101 - Villarino           |
| 51 - Juárez, Benito               | 102 - Zárate              |



## I - EDUCACION PRE-PRIMARIA

## I.1 - Jardines de Infantes, Secciones, Alumnos y Docentes por dependencia, organismo y tipo de jardín

DEPENDENCIA, ORGANISMO Y TIPO	JARDINES DE INFANTES	SECCIONES	ALUMNOS		DOCENTES	
			Total	Varones	Total	Varones
<b>EDUCACION PRE-PRIMARIA</b> .....	1.481	5.633	160.955	79.947	10.026	-
<b>NACIONAL</b> .....	52	185	4.732	2.339	240	-
Dirección Nacional de Educación Media y Superior						
Jardines anexos a Escuelas Normales .....	40	128	3.400	1.644	163	-
Consejo Nacional de Educación						
Jardines anexos a Escuelas Primarias .....	8	27	833	418	27	-
Jardín anexo a Escuela Hogar "Mi Esperanza" .....	1	1	13	9	1	-
Universidades Nacionales						
Jardines anexos a Escuelas Normales .....	2	9	239	131	27	-
Servicio Nacional del Menor y la Familia						
Jardines de Infantes .....	1	20	247	137	22	-
<b>PROVINCIAL</b> .....	762	3.373	95.773	48.310	6.490	-
Dirección de Enseñanza Preescolar						
Jardines de Infantes .....	759	3.373	95.737	48.291	6.487	-
Jardines anexos a Escuelas Diferenciales .....	3	-	36	19	3	-
<b>MUNICIPAL</b> .....	66	205	5.769	2.941	371	-
Direcciones de Educación						
Jardines de Infantes .....	65	203	5.699	2.909	369	-
Jardines anexos a Escuelas Primarias .....	1	2	70	32	2	-
<b>PRIVADA</b> .....	601	1.870	54.681	26.357	2.925	-
Dirección de Enseñanza Preescolar						
Jardines de Infantes .....	86	385	11.053	5.912	667	-
Jardines anexos a Escuelas Primarias .....	515	1.485	43.628	20.445	2.258	-
<hr/>						
<b>GRAN BUENOS AIRES</b> .....	722	2.883	84.400	41.953	4.927	-
<b>NACIONAL</b> .....	10	65	1.478	746	73	-
Dirección Nacional de Educación Media y Superior						
Jardines anexos a Escuelas Normales .....	6	33	823	401	39	-
Consejo Nacional de Educación						
Jardines anexos a Escuelas Primarias .....	2	11	395	199	11	-
Jardín anexo a Escuela Hogar "Mi Esperanza" .....	1	1	13	9	1	-
Servicio Nacional del Menor y la Familia						
Jardines de Infantes .....	1	20	247	137	22	-
<b>PROVINCIAL</b> .....	256	1.398	41.022	20.695	2.679	-
Dirección de Enseñanza Preescolar						
Jardines de Infantes .....	256	1.398	41.022	20.695	2.679	-
<b>MUNICIPAL</b> .....	55	167	4.694	2.388	303	-
Direcciones de Educación						
Jardines de Infantes .....	54	165	4.624	2.356	301	-
Jardines anexos a Escuelas Primarias .....	1	2	70	32	2	-
<b>PRIVADA</b> .....	401	1.253	37.206	18.124	1.872	-
Dirección de Enseñanza Preescolar						
Jardines de Infantes .....	44	214	6.275	3.365	352	-
Jardines anexos a Escuelas Primarias .....	357	1.039	30.931	14.759	1.520	-
<b>RESTANTES PARTIDOS DE BUENOS AIRES</b> .....	759	2.750	76.555	37.994	5.099	-
<b>NACIONAL</b> .....	42	120	3.254	1.593	167	-
Dirección Nacional de Educación Media y Superior						
Jardines anexos a Escuelas Normales .....	34	95	2.577	1.243	124	-
Consejo Nacional de Educación						
Jardines anexos a Escuelas Primarias .....	6	16	438	219	16	-
Universidad Nacional de La Plata						
Jardines anexos a Escuelas Normales .....	1	7	180	104	24	-
Universidad Nacional del Sur						
Jardines anexos a Escuelas Normales .....	1	2	59	27	3	-
<b>PROVINCIAL</b> .....	506	1.975	54.751	27.615	3.811	-
Dirección de Enseñanza Preescolar						
Jardines de Infantes .....	503	1.975	54.715	27.596	3.808	-
Jardines anexos a Escuelas Diferenciales .....	3	-	36	19	3	-
<b>MUNICIPAL</b> .....	11	38	1.075	553	68	-
Direcciones de Educación						
Jardines de Infantes .....	11	38	1.075	553	68	-
<b>PRIVADA</b> .....	200	617	17.475	8.233	1.053	-
Dirección de Enseñanza Preescolar						
Jardines de Infantes .....	42	171	4.778	2.547	315	-
Jardines anexos a Escuelas Primarias .....	158	446	12.697	5.686	738	-



## 1.2 - Jardines de Infantes, Alumnos y Docentes por partido y dependencia - Gran Buenos Aires

PARTIDO	JARDINES DE INFANTES			ALUMNOS						DOCENTES					
	TOTAL	OFICIAL	PRIVADA	TOTAL		OFICIAL		PRIVADA		TOTAL		OFICIAL		PRIVADA	
				Total	Varones	Total	Varones	Total	Varones	Total	Varones	Total	Varones	Total	Varones
TOTAL ..	722	321	401	84.400	41.953	47.194	23.829	37.206	18.124	4.927	-	3.055	-	1.872	-
1 - ...	19	7	12	2.726	1.266	1.424	724	1.302	542	150	-	89	-	61	-
2 - ...	54	38	16	7.353	3.648	5.700	2.852	1.653	796	440	-	369	-	71	-
3 - ...	16	8	8	1.943	954	1.282	628	661	326	119	-	82	-	37	-
4 - ...	25	11	14	2.940	1.453	1.701	854	1.239	599	178	-	109	-	69	-
5 - ...	8	3	5	878	433	321	146	557	287	44	-	19	-	25	-
6 - ...	49	25	24	5.895	2.982	3.416	1.741	2.479	1.241	346	-	217	-	129	-
7 - ...	46	14	32	3.807	1.886	1.540	781	2.267	1.105	199	-	100	-	99	-
8 - ...	70	48	22	8.098	3.943	6.124	3.050	1.974	893	490	-	390	-	100	-
9 - ...	44	20	24	5.888	2.873	3.478	1.713	2.410	1.160	349	-	230	-	119	-
10 - ...	55	12	43	6.228	3.130	2.241	1.166	3.987	1.964	341	-	140	-	201	-
11 - ...	21	6	15	2.743	1.361	1.021	526	1.722	835	154	-	66	-	88	-
12 - ...	19	8	11	2.282	1.114	1.201	641	1.081	473	150	-	90	-	60	-
13 - ...	65	21	44	8.663	4.271	4.355	2.109	4.308	2.162	484	-	255	-	229	-
14 - ...	34	20	14	4.511	2.233	3.037	1.552	1.474	681	295	-	210	-	85	-
15 - ...	25	9	16	2.195	1.103	805	407	1.390	696	135	-	66	-	69	-
16 - ...	47	13	34	4.781	2.430	2.211	1.134	2.570	1.296	269	-	145	-	124	-
17 - ...	23	16	7	2.762	1.421	1.969	1.006	793	415	177	-	134	-	43	-
18 - ...	51	28	23	5.244	2.691	2.939	1.597	2.305	1.094	292	-	185	-	107	-
19 - ...	51	14	37	5.463	2.761	2.429	1.202	3.034	1.559	315	-	159	-	156	-

## 1.2 - Jardines de Infantes, Alumnos y Docentes por partido y dependencia - Restantes partidos de Buenos Aires

PARTIDO	JARDINES DE INFANTES			ALUMNOS						DOCENTES					
	TOTAL	OFICIAL	PRIVADA	TOTAL		OFICIAL		PRIVADA		TOTAL		OFICIAL		PRIVADA	
				Total	Varones	Total	Varones	Total	Varones	Total	Varones	Total	Varones	Total	Varones
TOTAL ..	759	559	200	76.555	37.994	59.080	29.761	17.475	8.233	5.099	-	4.046	-	1.053	-
1 - ...	8	6	2	615	300	537	264	78	36	44	-	39	-	5	-
2 - ...	4	4	-	280	137	280	137	-	-	16	-	16	-	-	-
3 - ...	3	2	1	273	127	244	121	29	6	18	-	17	-	1	-
4 - ...	14	14	-	1.343	638	1.343	638	-	-	100	-	100	-	-	-
5 - ...	28	19	9	3.308	1.669	2.604	1.370	704	299	224	-	185	-	39	-
6 - ...	8	4	4	783	387	424	226	359	161	56	-	32	-	24	-
7 - ...	5	4	1	574	279	493	253	81	26	34	-	30	-	4	-
8 - ...	4	4	-	367	191	367	191	-	-	25	-	25	-	-	-
9 - ...	12	8	4	1.369	662	1.106	572	263	90	94	-	78	-	16	-
10 - ...	5	5	-	596	289	596	289	-	-	49	-	49	-	-	-
11 - ...	9	8	1	917	465	811	417	106	48	64	-	57	-	7	-
12 - ...	5	5	-	425	215	425	215	-	-	33	-	33	-	-	-
13 - ...	7	6	1	819	387	613	306	206	81	52	-	40	-	12	-
14 - ...	3	2	1	314	149	81	43	233	106	20	-	6	-	14	-
15 - ...	1	1	-	167	99	167	99	-	-	11	-	11	-	-	-



I.2 - Jardines de Infantes, Alumnos y Docentes por partido y dependencia - Restantes partidos de Buenos Aires (Conclusión)

PARTIDO	JARDINES DE INFANTES			ALUMNOS						DOCENTES					
	TOTAL	OFICIAL	PRIVADA	TOTAL		OFICIAL		PRIVADA		TOTAL		OFICIAL		PRIVADA	
				Total	Varones	Total	Varones	Total	Varones	Total	Varones	Total	Varones	Total	Varones
16 - ..	6	6	-	496	241	496	241	-	-	36	-	36	-	-	-
17 - ..	5	5	-	308	155	308	155	-	-	17	-	17	-	-	-
18 - ..	2	2	-	180	84	180	84	-	-	10	-	10	-	-	-
19 - ..	4	3	1	416	200	334	165	82	35	29	-	21	-	8	-
20 - ..	1	1	-	150	68	150	68	-	-	14	-	14	-	-	-
21 - ..	2	2	-	205	115	205	115	-	-	13	-	13	-	-	-
22 - ..	10	8	2	1.138	545	964	495	174	50	61	-	53	-	8	-
23 - ..	7	5	2	528	245	436	206	92	39	42	-	37	-	5	-
24 - ..	4	4	-	400	187	400	187	-	-	29	-	29	-	-	-
25 - ..	5	4	1	485	243	438	220	47	23	36	-	33	-	3	-
26 - ..	11	10	1	829	395	624	302	205	93	55	-	44	-	11	-
27 - ..	5	4	1	493	254	392	209	101	45	41	-	34	-	7	-
28 - ..	9	8	1	1.034	515	974	515	60	-	72	-	68	-	4	-
29 - ..	3	3	-	382	187	382	187	-	-	32	-	32	-	-	-
30 - ..	8	6	2	1.138	579	861	438	277	141	69	-	53	-	16	-
31 - ..	7	3	4	680	354	388	219	292	135	50	-	27	-	23	-
32 - ..	2	2	-	210	108	210	108	-	-	15	-	15	-	-	-
33 - ..	4	-	4	311	167	-	-	311	167	18	-	-	-	18	-
34 - ..	2	1	1	153	65	123	52	30	13	10	-	8	-	2	-
35 - ..	7	5	2	399	195	302	147	97	48	26	-	19	-	7	-
36 - ..	4	3	1	323	164	241	128	82	36	22	-	18	-	4	-
37 - ..	1	1	-	73	33	73	33	-	-	5	-	5	-	-	-
38 - ..	4	4	-	301	167	301	167	-	-	21	-	21	-	-	-
39 - ..	1	1	-	205	98	205	98	-	-	14	-	14	-	-	-
40 - ..	4	4	-	309	158	309	158	-	-	21	-	21	-	-	-
41 - ..	3	3	-	480	247	480	247	-	-	36	-	36	-	-	-
42 - ..	3	2	1	234	113	153	76	81	37	15	-	10	-	5	-
43 - ..	6	6	-	568	276	568	276	-	-	38	-	38	-	-	-
44 - ..	48	14	34	5.129	2.615	2.094	1.103	3.035	1.512	317	-	152	-	165	-
45 - ..	5	2	3	508	254	217	103	291	151	30	-	15	-	15	-
46 - ..	8	7	1	496	232	437	206	59	26	37	-	33	-	4	-
47 - ..	11	11	-	601	320	601	320	-	-	36	-	36	-	-	-
48 - ..	3	3	-	365	170	365	170	-	-	26	-	26	-	-	-
49 - ..	4	4	-	325	145	325	145	-	-	20	-	20	-	-	-
50 - ..	1	1	-	222	109	222	109	-	-	15	-	15	-	-	-
51 - ..	6	6	-	615	313	615	313	-	-	44	-	44	-	-	-
52 - ..	14	10	4	1.487	764	1.089	563	398	201	109	-	82	-	27	-
53 - ..	110	52	58	13.421	6.642	7.710	3.825	5.711	2.817	899	-	534	-	365	-
54 - ..	2	2	-	184	92	184	92	-	-	15	-	15	-	-	-
55 - ..	3	3	-	260	133	260	133	-	-	18	-	18	-	-	-
56 - ..	6	5	1	542	267	453	222	89	45	31	-	25	-	6	-
57 - ..	13	13	-	1.028	527	1.028	527	-	-	67	-	67	-	-	-
58 - ..	5	4	1	281	123	221	99	60	24	16	-	13	-	3	-
59 - ..	5	4	1	633	326	499	271	134	55	45	-	38	-	7	-
60 - ..	16	13	3	1.598	731	1.365	653	233	78	96	-	84	-	12	-
61 - ..	5	4	1	519	251	442	216	77	35	29	-	25	-	4	-
62 - ..	2	1	1	276	136	166	84	110	52	21	-	14	-	7	-
63 - ..	1	1	-	180	103	180	103	-	-	12	-	12	-	-	-
64 - ..	3	2	1	243	100	177	78	66	22	16	-	12	-	4	-
65 - ..	10	6	4	930	464	742	377	188	87	65	-	48	-	17	-
66 - ..	1	1	-	111	50	111	50	-	-	8	-	8	-	-	-
67 - ..	4	3	1	257	118	180	90	77	28	17	-	13	-	4	-
68 - ..	13	8	5	1.224	640	850	441	374	199	81	-	58	-	23	-
69 - ..	12	11	1	1.040	515	945	478	95	37	62	-	57	-	5	-
70 - ..	19	14	5	1.854	947	1.442	759	412	188	132	-	105	-	27	-
71 - ..	4	4	-	539	248	539	248	-	-	35	-	35	-	-	-
72 - ..	9	8	1	1.103	567	942	481	161	86	70	-	61	-	9	-
73 - ..	3	3	-	470	233	470	233	-	-	29	-	29	-	-	-
74 - ..	20	13	7	1.565	773	989	489	576	284	93	-	65	-	28	-
75 - ..	1	1	-	77	42	77	42	-	-	6	-	6	-	-	-
76 - ..	5	2	3	485	228	230	121	255	107	25	-	15	-	10	-
77 - ..	8	7	1	537	258	513	249	24	9	47	-	44	-	3	-
78 - ..	4	4	-	477	232	477	232	-	-	31	-	31	-	-	-
79 - ..	2	1	1	271	135	198	102	73	33	21	-	14	-	7	-
80 - ..	4	4	-	311	152	311	152	-	-	17	-	17	-	-	-
81 - ..	5	3	2	416	210	297	153	119	57	36	-	26	-	10	-
82 - ..	2	2	-	207	101	207	101	-	-	16	-	16	-	-	-
83 - ..	7	7	-	551	281	551	281	-	-	40	-	40	-	-	-
84 - ..	6	6	-	499	256	499	256	-	-	29	-	29	-	-	-
85 - ..	7	6	1	603	298	517	265	86	33	38	-	33	-	5	-
86 - ..	3	3	-	272	128	272	128	-	-	17	-	17	-	-	-
87 - ..	6	6	-	373	176	373	176	-	-	26	-	26	-	-	-
88 - ..	5	4	1	447	230	331	169	116	61	29	-	22	-	7	-
89 - ..	1	1	-	178	81	178	81	-	-	14	-	14	-	-	-
90 - ..	10	10	-	950	489	950	489	-	-	55	-	55	-	-	-
91 - ..	12	9	3	990	535	731	400	259	135	67	-	53	-	14	-
92 - ..	5	5	-	545	294	545	294	-	-	38	-	38	-	-	-
93 - ..	3	2	1	173	81	143	64	30	17	13	-	11	-	2	-
94 - ..	12	11	1	1.514	712	1.410	698	104	14	93	-	88	-	5	-
95 - ..	2	2	-	188	82	188	82	-	-	13	-	13	-	-	-
96 - ..	1	1	-	74	35	74	35	-	-	8	-	8	-	-	-
97 - ..	2	1	1	174	85	122	58	52	27	15	-	12	-	3	-
98 - ..	5	5	-	982	494	982	494	-	-	56	-	56	-	-	-
99 - ..	11	8	3	879	421	716	343	163	78	58	-	50	-	8	-
100 - ..	8	8	-	725	382	725	382	-	-	52	-	52	-	-	-
101 - ..	5	5	-	349	158	349	158	-	-	20	-	20	-	-	-
102 - ..	5	4	1	724	358	666	338	58	20	41	-	37	-	4	-



## II - EDUCACION PRIMARIA

## II.1 - Escuelas, Secciones de Grado, Alumnos y Docentes por tipo de escuela, dependencia, organismo y área

TIPO, DEPENDENCIA Y ORGANISMO	AREA	ESCUELAS	SECCIONES DE GRADO	ALUMNOS		DOCENTES	
				Total	Varones	Total	Varones
EDUCACION PRIMARIA .....		7.105	61.214	1.318.386	681.358	71.758	2.653
NACIONAL .....		263	1.251	36.095	20.062	2.175	347
PROVINCIAL .....		5.959	50.736	1.014.620	530.959	56.389	1.422
MUNICIPAL .....		9	100	2.621	1.420	128	4
PRIVADA .....		874	9.127	265.050	128.917	13.066	880
<hr/>							
EDAD ESCOLAR .....		5.220	57.373	1.236.540	627.236	62.573	1.598
	Urbana ..	2.907	43.044	1.167.854	590.804	56.756	1.483
EDAD POST-ESCOLAR .....		1.647	3.841	64.296	43.455	4.284	753
	Urbana ..	1.517	3.632	60.971	40.840	4.061	666
ESPECIAL .....		238	-	17.550	10.667	4.901	302
	Urbana ..	238	-	17.550	10.667	4.901	302
<hr/>							
EDAD ESCOLAR .....		5.220	57.373	1.236.540	627.236	62.573	1.598
NACIONAL .....		68	893	27.656	13.120	1.584	89
PROVINCIAL .....		4.293	47.277	942.672	484.583	48.142	652
MUNICIPAL .....		9	100	2.621	1.420	128	4
PRIVADA .....		850	9.103	263.591	128.113	12.719	853
Escuelas de Jornada Simple .....	Urbana ..	2.807	41.875	1.132.058	572.784	54.666	1.336
	Rural ...	2.310	14.305	68.246	36.257	5.783	112
NACIONAL - Consejo Nacional de Educación .....		9	131	3.109	1.611	177	7
- Universidad Nacional de La Plata .....		1	20	626	369	20	-
PROVINCIAL - Inspección General de Enseñanza Primaria .....		4.293	47.277	942.672	484.583	48.142	652
MUNICIPAL - Dirección de Cultura .....		9	100	2.621	1.420	128	4
PRIVADA - Superintendencia Nac.de la Enseñanza Privada ...		3	52	1.876	1.467	70	10
Inspección General de Enseñanza Primaria .....		802	8.600	249.400	119.591	11.912	775
Escuelas de Jornada Completa .....	Urbana ..	42	421	11.130	6.543	709	63
NACIONAL - Consejo Nacional de Educación .....		1	9	86	38	17	-
PRIVADA - Inspección General de Enseñanza Primaria .....		41	412	11.044	6.505	692	63
Departamentos de Aplicación .....	Urbana ..	55	677	22.742	10.487	1.200	62
NACIONAL - Dirección Nac.de Educación Media y Superior ....		54	661	22.312	10.282	1.173	62
Universidad Nacional del Sur .....		1	16	430	205	27	-
Escuelas Hogares .....	Urbana ..	3	71	1.924	990	181	22
	Rural ...	3	24	440	175	34	3
NACIONAL - Consejo Nacional de Educación .....		2	56	1.093	615	170	20
PRIVADA - Superintendencia Nac.de la Enseñanza Privada ...		1	14	570	335	12	3
- Inspección General de Enseñanza Primaria .....		3	25	701	215	33	2
<hr/>							
EDAD POST-ESCOLAR .....		1.647	3.841	64.296	43.455	4.284	753
NACIONAL .....		179	358	6.961	5.980	374	228
PROVINCIAL .....		1.463	3.459	56.916	37.180	3.874	523
PRIVADA .....		5	24	419	295	36	2
Escuelas para Adultos de nivel primario .....		341	1.812	29.344	21.549	2.254	483
Escuelas para Adultos .....	Urbana ..	281	1.540	24.043	16.404	1.939	203
	Rural ...	1	7	120	95	12	-
PROVINCIAL - Gabinete de Educación de Adultos .....		277	1.523	23.744	16.204	1.915	201
PRIVADA - Gabinete de Educación de Adultos .....		5	24	419	295	36	2
Escuelas anexas a Unidades de las Fuerzas Armadas ...	Urbana ..	41	148	3.053	3.053	162	162
	Rural ...	10	41	831	831	43	43
NACIONAL - Dirección Nacional de Educación del Adulto .....		51	189	3.884	3.884	205	205
Escuelas anexas a Unidades Penitenciarias .....	Urbana ..	6	53	929	803	69	47
	Rural ...	2	23	368	363	29	28
PROVINCIAL - Dirección de Enseñanza Diferenciada .....		8	76	1.297	1.166	98	75
Centros Educativos de nivel primario .....		1.306	2.029	34.952	21.906	2.030	270
Centros Educativos .....	Urbana ..	1.176	1.842	32.245	20.174	1.842	242
	Rural ...	117	138	2.006	1.326	139	16
NACIONAL - Dirección Nacional de Educación del Adulto .....		115	120	2.376	1.690	120	11
PROVINCIAL - Gabinete de Educación de Adultos .....		1.178	1.860	31.875	19.810	1.861	247
Centros Educativos Comunitarios .....	Urbana ..	13	49	701	406	49	12
NACIONAL - Dirección Nacional de Educación del Adulto .....		13	49	701	406	49	12



## II.1 - Escuelas, Secciones de Grado, Alumnos y Docentes por tipo de escuela, dependencia, organismo y área (Continuación)

TIPO, DEPENDENCIA Y ORGANISMO	AREA	ESCUELAS	SECCIONES DE GRADO	ALUMNOS		DOCENTES	
				Total	Varones	Total	Varones
<b>ESPECIAL</b> .....		238	-	17.550	10.667	4.901	302
<b>NACIONAL</b> .....		16	-	1.478	962	217	30
<b>PROVINCIAL</b> .....		203	-	15.032	9.196	4.373	247
<b>PRIVADA</b> .....		19	-	1.040	509	311	25
<u>Escuelas Diferenciales</u> ..... Urbana ..		238	-	17.550	10.667	4.901	302
Discapacitados Físicos .....				2.183	1.276		
Parálisis .....				1.142	680		
No Videntes .....				172	116		
Sordomudos .....				869	480		
Discapacitados Mentales .....				12.803	7.702		
Oligofrénicos .....				12.768	7.673		
Psicóticos .....				35	29		
Discapacitados Sociales .....				2.564	1.689		
Reeducación .....				2.564	1.689		
<b>NACIONAL</b> .....		16	-	1.478	962	217	30
- Dirección Nacional de Enseñanza Diferenciada ...		1	-	29	29	40	7
Discapacitados Físicos .....				29	29		
No Videntes .....				29	29		
- Consejo Nacional de Educación .....		1	-	8	3	1	-
Discapacitados Físicos .....				8	3		
Parálisis .....				8	3		
- Servicio Nacional del Menor y la Familia .....		13	-	1.385	911	170	23
Discapacitados Físicos .....				4	4		
Parálisis .....				3	3		
Sordomudos .....				1	1		
Discapacitados Mentales .....				284	44		
Oligofrénicos .....				282	42		
Psicóticos .....				2	2		
Discapacitados Sociales .....				1.097	863		
Reeducación .....				1.097	863		
- Instituto Nacional de Salud Mental .....		1	-	56	19	6	-
Discapacitados Mentales .....				56	19		
Oligofrénicos .....				56	19		
<b>PROVINCIAL</b> .....		203	-	15.032	9.196	4.373	247
- Dirección de Enseñanza Diferenciada .....		199	-	14.834	9.142	4.335	246
Discapacitados Físicos .....				1.756	1.042		
Parálisis .....				1.025	618		
No Videntes .....				143	87		
Sordomudos .....				588	338		
Discapacitados Mentales .....				11.978	7.328		
Oligofrénicos .....				11.945	7.301		
Psicóticos .....				33	27		
Discapacitados Sociales .....				1.100	772		
Reeducación .....				1.100	772		
- Dirección de Menores .....		4	-	198	54	38	1
Discapacitados Sociales .....				198	54		
Reeducación .....				198	54		
<b>PRIVADA</b> .....		19	-	1.040	509	311	25
- Superintendencia Nac.de la Enseñanza Privada ...		1	-	23	23	3	2
Discapacitados Físicos .....				1	1		
Parálisis .....				1	1		
Discapacitados Mentales .....				22	22		
Oligofrénicos .....				22	22		
- Dirección de Enseñanza Diferenciada .....		18	-	1.017	486	308	23
Discapacitados Físicos .....				385	197		
Parálisis .....				105	56		
Sordomudos .....				280	141		
Discapacitados Mentales .....				463	289		
Oligofrénicos .....				463	289		
Discapacitados Sociales .....				169	-		
Reeducación .....				169	-		
<b>GRAN BUENOS AIRES</b>							
<b>EDUCACION PRIMARIA</b> .....		2.356	29.308	819.759	421.055	39.331	1.625
<b>NACIONAL</b> .....		80	408	10.818	6.203	758	136
<b>PROVINCIAL</b> .....		1.728	22.719	625.090	323.847	29.904	818
<b>MUNICIPAL</b> .....		1	10	239	139	15	-
<b>PRIVADA</b> .....		547	6.171	183.612	90.866	8.654	671
<b>EDAD ESCOLAR</b> .....							
Urbana ..		1.607	27.401	779.283	393.841	35.391	1.075
Urbana ..		1.582	27.201	776.853	392.628	35.257	1.072
<b>EDAD POST-ESCOLAR</b> .....							
Urbana ..		681	1.907	34.176	23.392	2.159	448
Urbana ..		680	1.906	34.147	23.363	2.158	448
<b>ESPECIAL</b> .....							
Urbana ..		68	-	6.300	3.822	1.781	102
Urbana ..		68	-	6.300	3.822	1.781	102



## II.1 - Escuelas, Secciones de Grado, Alumnos y Docentes por tipo de escuela, dependencia, organismo y área (Continuación)

TIPO, DEPENDENCIA Y ORGANISMO	AREA	ESCUELAS	SECCIONES DE GRADO	ALUMNOS		DOCENTES	
				Total	Varones	Total	Varones
EDAD ESCOLAR .....		1.607	27.401	779.283	393.841	35.391	1.075
NACIONAL .....		13	265	8.064	3.972	529	40
PROVINCIAL .....		1.055	20.965	587.944	299.142	26.275	371
MUNICIPAL .....		1	10	239	139	15	-
PRIVADA .....		538	6.161	183.036	90.588	8.572	664
Escuelas de Jornada Simple .....	Urbana ..	1.548	26.737	763.239	385.923	34.376	1.007
	Rural ...	25	200	2.430	1.213	134	3
NACIONAL - Consejo Nacional de Educación .....		2	58	1.587	836	90	4
PROVINCIAL - Inspección General de Enseñanza Primaria .....		1.055	20.965	587.944	299.142	26.275	371
MUNICIPAL - Dirección de Cultura .....		1	10	239	139	15	-
PRIVADA - Superintendencia Nac.de la Enseñanza Privada ...		3	52	1.876	1.467	70	10
- Inspección General de Enseñanza Primaria .....		512	5.852	174.023	85.552	8.060	625
Escuelas de Jornada Completa .....	Urbana ..	22	240	6.202	3.108	428	25
NACIONAL - Consejo Nacional de Educación .....		1	9	86	38	17	-
PRIVADA - Inspección General de Enseñanza Primaria .....		21	231	6.116	3.070	411	25
Departamentos de Aplicación .....	Urbana ..	9	153	5.488	2.607	272	18
NACIONAL - Dirección Nac.de Educación Media y Superior ....		9	153	5.488	2.607	272	18
Escuelas Hogares .....	Urbana ..	3	71	1.924	990	181	22
NACIONAL - Consejo Nacional de Educación .....		1	45	903	491	150	18
PRIVADA - Superintendencia Nac.de la Enseñanza Privada ...		1	14	570	335	12	3
- Inspección General de Enseñanza Primaria .....		1	12	451	164	19	1
EDAD POST-ESCOLAR .....		681	1.907	34.176	23.392	2.159	448
NACIONAL .....		61	143	2.432	2.057	146	85
PROVINCIAL .....		618	1.754	31.517	21.177	1.996	362
PRIVADA .....		2	10	227	158	17	1
Escuelas para Adultos de nivel primario .....		144	939	16.306	11.821	1.191	240
Escuelas para Adultos .....	Urbana ..	123	873	15.031	10.546	1.122	171
PROVINCIAL - Gabinete de Educación de Adultos .....		121	863	14.804	10.388	1.105	170
PRIVADA - Gabinete de Educación de Adultos .....		2	10	227	158	17	1
Escuelas anexas a Unidades de las Fuerzas Armadas ... Urbana ..		21	66	1.275	1.275	69	69
NACIONAL - Dirección Nacional de Educación del Adulto .....		21	66	1.275	1.275	69	69
Centros Educativos de nivel primario .....		537	968	17.870	11.571	968	208
Centros Educativos .....	Urbana ..	525	924	17.268	11.200	924	196
	Rural ...	1	1	29	29	1	-
NACIONAL - Dirección Nacional de Educación del Adulto .....		29	34	584	440	34	4
PROVINCIAL - Gabinete de Educación de Adultos .....		497	891	16.713	10.789	891	192
Centros Educativos Comunitarios .....	Urbana ..	11	43	573	342	43	12
NACIONAL - Dirección Nacional de Educación del Adulto .....		11	43	573	342	43	12
ESPECIAL .....		68	-	6.300	3.822	1.781	102
NACIONAL .....		6	-	322	174	83	11
PROVINCIAL .....		55	-	5.629	3.528	1.633	85
PRIVADA .....		7	-	349	120	65	6
Escuelas Diferenciales .....	Urbana ..	68	-	6.300	3.822	1.781	102
Discapacitados Físicos .....				898	546		
Parálisis .....				587	357		
No Videntes .....				39	35		
Sordomudos .....				272	154		
Discapacitados Mentales .....				4.818	2.965		
Oligofrénicos .....				4.799	2.948		
Psicóticos .....				19	17		
Discapacitados Sociales .....				584	311		
Reeducación .....				584	311		
NACIONAL .....		6	-	322	174	83	11
- Dirección Nacional de Enseñanza Diferenciada ...		1	-	29	29	40	7
Discapacitados Físicos .....				29	29		
No Videntes .....				29	29		
- Consejo Nacional de Educación .....		1	-	8	3	1	-
Discapacitados Físicos .....				8	3		
Parálisis .....				8	3		
- Servicio Nacional del Menor y la Familia .....		4	-	285	142	42	4
Discapacitados Mentales .....				64	-		
Oligofrénicos .....				64	-		
Discapacitados Sociales .....				221	142		
Reeducación .....				221	142		



## II.1 - Escuelas, Secciones de Grado, Alumnos y Docentes por tipo de escuela, dependencia, organismo y área (Continuación)

TIPO, DEPENDENCIA Y ORGANISMO	AREA	ESCUELAS	SECCIONES DE GRADO	ALUMNOS		DOCENTES	
				Total	Varones	Total	Varones
PROVINCIAL .....		55	-	5.629	3.528	1.633	85
- Dirección de Enseñanza Diferenciada .....		55	-	5.629	3.528	1.633	85
Discapacitados Físicos .....				830	497		
Parálisis .....				578	353		
No Videntes .....				10	6		
Sordomudos .....				242	138		
Discapacitados Mentales .....				4.605	2.862		
Oligofrénicos .....				4.586	2.845		
Psicóticos .....				19	17		
Discapacitados Sociales .....				194	169		
Reeducación .....				194	169		
PRIVADA .....		7	-	349	120	65	6
- Superintendencia Nac.de la Enseñanza Privada ...		1	-	23	23	3	2
Discapacitados Físicos .....				1	1		
Parálisis .....				1	1		
Discapacitados Mentales .....				22	22		
Oligofrénicos .....				22	22		
- Dirección de Enseñanza Diferenciada .....		6	-	326	97	62	4
Discapacitados Físicos .....				30	16		
Sordomudos .....				30	16		
Discapacitados Mentales .....				127	81		
Oligofrénicos .....				127	81		
Discapacitados Sociales .....				169	-		
Reeducación .....				169	-		
RESTANTES PARTIDOS DE BUENOS AIRES							
EDUCACION PRIMARIA .....		4.749	31.906	498.627	260.303	32.427	1.028
NACIONAL .....		183	843	25.277	13.859	1.417	211
PROVINCIAL .....		4.231	28.017	389.530	207.112	26.485	604
MUNICIPAL .....		8	90	2.382	1.281	113	4
PRIVADA .....		327	2.956	81.438	38.051	4.412	209
EDAD ESCOLAR .....							
Urbana ..		3.613	29.972	457.257	233.395	27.182	523
EDAD POST-ESCOLAR .....		1.325	15.843	391.001	198.176	21.499	411
Urbana ..		966	1.934	30.120	20.063	2.125	305
ESPECIAL .....		837	1.726	26.824	17.477	1.903	218
Urbana ..		170	-	11.250	6.845	3.120	200
		170	-	11.250	6.845	3.120	200
EDAD ESCOLAR .....							
NACIONAL .....		3.613	29.972	457.257	233.395	27.182	523
PROVINCIAL .....		55	628	19.592	9.148	1.055	49
MUNICIPAL .....		3.238	26.312	354.728	185.441	21.867	281
PRIVADA .....		8	90	2.382	1.281	113	4
		312	2.942	80.555	37.525	4.147	189
Escuelas de Jornada Simple .....							
Urbana ..		1.259	15.138	368.819	186.861	20.290	329
Rural ...		2.285	14.105	65.816	35.044	5.649	109
NACIONAL - Consejo Nacional de Educación .....		7	73	1.522	775	87	3
- Universidad Nacional de La Plata .....		1	20	626	369	20	-
PROVINCIAL - Inspección General de Enseñanza Primaria .....		3.238	26.312	354.728	185.441	21.867	281
MUNICIPAL - Dirección de Cultura .....		8	90	2.382	1.281	113	4
PRIVADA - Inspección General de Enseñanza Primaria .....		290	2.748	75.377	34.039	3.852	150
Escuelas de Jornada Completa .....							
Urbana ..		20	181	4.928	3.435	281	38
PRIVADA - Inspección General de Enseñanza Primaria .....		20	181	4.928	3.435	281	38
Departamentos de Aplicación .....							
Urbana ..		46	524	17.254	7.880	928	44
NACIONAL - Dirección Nac.de Educación Media y Superior .....		45	508	16.824	7.675	901	44
- Universidad Nacional del Sur .....		1	16	430	205	27	-
Escuelas Hogares .....							
Rural ...		3	24	440	175	34	3
NACIONAL - Consejo Nacional de Educación .....		1	11	190	124	20	2
PRIVADA - Inspección General de Enseñanza Primaria .....		2	13	250	51	14	1



## II.1 - Escuelas, Secciones de Grado, Alumnos y Docentes por tipo de escuela, dependencia, organismo y área (Conclusión)

TIPO, DEPENDENCIA Y ORGANISMO	AREA	ESCUELAS	SECCIONES DE GRADO	ALUMNOS		DOCENTES	
				Total	Varones	Total	Varones
EDAD POST-ESCOLAR .....		966	1.934	30.120	20.063	2.125	305
NACIONAL .....		118	215	4.529	3.923	228	143
PROVINCIAL .....		845	1.705	25.399	16.003	1.878	161
PRIVADA .....		3	14	192	137	19	1
Escuelas para Adultos de nivel primario .....		197	873	13.038	9.728	1.063	243
Escuelas para Adultos .....	Urbana ..	158	667	9.012	5.858	817	32
	Rural ...	1	7	120	95	12	-
PROVINCIAL - Gabinete de Educación de Adultos .....		156	660	8.940	5.816	810	31
PRIVADA - Gabinete de Educación de Adultos .....		3	14	192	137	19	1
Escuelas anexas a Unidades de las Fuerzas Armadas ...	Urbana ..	20	82	1.778	1.778	93	93
	Rural ...	10	41	831	831	43	43
NACIONAL - Dirección Nacional de Educación del Adulto .....		30	123	2.609	2.609	136	136
Escuelas anexas a Unidades Penitenciarias .....	Urbana ..	6	53	929	803	69	47
	Rural ...	2	23	368	363	29	28
PROVINCIAL - Dirección de Enseñanza Diferenciada .....		8	76	1.297	1.166	98	75
Centros Educativos de nivel primario .....		769	1.061	17.082	10.335	1.062	62
Centros Educativos .....	Urbana ..	651	918	14.977	8.974	918	46
	Rural ...	116	137	1.977	1.297	138	16
NACIONAL - Dirección Nacional de Educación del Adulto .....		86	86	1.792	1.250	86	7
PROVINCIAL - Gabinete de Educación de Adultos .....		681	969	15.162	9.021	970	55
Centros Educativos Comunitarios .....	Urbana ..	2	6	128	64	6	-
NACIONAL - Dirección Nacional de Educación del Adulto .....		2	6	128	64	6	-
ESPECIAL .....		170	-	11.250	6.845	3.120	200
NACIONAL .....		10	-	1.156	788	134	19
PROVINCIAL .....		148	-	9.403	5.668	2.740	162
PRIVADA .....		12	-	691	389	246	19
Escuelas Diferenciales .....	Urbana ..	170	-	11.250	6.845	3.120	200
Discapacitados Físicos .....				1.285	730		
Parálisis .....				555	323		
No Videntes .....				133	81		
Sordomudos .....				597	326		
Discapacitados Mentales .....				7.985	4.737		
Oligofrénicos .....				7.969	4.725		
Psicóticos .....				16	12		
Discapacitados Sociales .....				1.980	1.378		
Reeducación .....				1.980	1.378		
NACIONAL .....		10	-	1.156	788	134	19
- Servicio Nacional del Menor y la Familia .....		9	-	1.100	769	128	19
Discapacitados Físicos .....				4	4		
Parálisis .....				3	3		
Sordomudos .....				1	1		
Discapacitados Mentales .....				220	44		
Oligofrénicos .....				218	42		
Psicóticos .....				2	2		
Discapacitados Sociales .....				876	721		
Reeducación .....				876	721		
- Instituto Nacional de Salud Mental .....		1	-	56	19	6	-
Discapacitados Mentales .....				56	19		
Oligofrénicos .....				56	19		
PROVINCIAL .....		148	-	9.403	5.668	2.740	162
- Dirección de Enseñanza Diferenciada .....		144	-	9.205	5.614	2.702	161
Discapacitados Físicos .....				926	545		
Parálisis .....				447	264		
No Videntes .....				133	81		
Sordomudos .....				346	200		
Discapacitados Mentales .....				7.373	4.466		
Oligofrénicos .....				7.359	4.456		
Psicóticos .....				14	10		
Discapacitados Sociales .....				906	603		
Reeducación .....				906	603		
- Dirección de Menores .....		4	-	198	54	38	1
Discapacitados Sociales .....				198	54		
Reeducación .....				198	54		
PRIVADA .....		12	-	691	389	246	19
- Dirección de Enseñanza Diferenciada .....		12	-	691	389	246	19
Discapacitados Físicos .....				355	181		
Parálisis .....				105	56		
Sordomudos .....				250	125		
Discapacitados Mentales .....				336	208		
Oligofrénicos .....				336	208		



## II.2 - EDAD ESCOLAR

## II.2.1 - Escuelas, Secciones de Grado, Alumnos y Docentes por partido y área - Gran Buenos Aires

PARTIDO	ESCUELAS		SECCIONES DE GRADO		ALUMNOS				DOCENTES			
	TOTAL	URBANA	TOTAL	URBANA	TOTAL		URBANA		TOTAL		URBANA	
					Total	Varones	Total	Varones	Total	Varones	Total	Varones
TOTAL ..	1.607	1.582	27.401	27.201	779.283	393.841	776.853	392.628	35.391	1.075	35.257	1.072
1 - ...	71	71	1.319	1.319	39.827	20.189	39.827	20.189	1.693	18	1.693	18
2 - ...	78	78	1.371	1.371	36.934	18.468	36.934	18.468	1.858	74	1.858	74
3 - ...	41	41	796	796	24.068	12.134	24.068	12.134	1.044	29	1.044	29
4 - ...	48	48	858	858	22.793	11.579	22.793	11.579	1.161	39	1.161	39
5 - ...	39	39	758	758	22.073	11.108	22.073	11.108	971	13	971	13
6 - ...	89	89	1.471	1.471	39.915	20.341	39.915	20.341	1.917	45	1.917	45
7 - ...	116	116	2.009	2.009	59.806	30.298	59.806	30.298	2.514	68	2.514	68
8 - ...	199	199	3.719	3.719	109.089	55.231	109.089	55.231	4.655	155	4.655	155
9 - ...	93	93	1.736	1.736	49.763	24.910	49.763	24.910	2.269	45	2.269	45
10 - ...	116	116	1.959	1.959	57.591	29.103	57.591	29.103	2.574	104	2.574	104
11 - ...	60	60	1.094	1.094	32.789	16.669	32.789	16.669	1.368	28	1.368	28
12 - ...	62	62	882	882	23.805	11.975	23.805	11.975	1.067	31	1.067	31
13 - ...	152	152	2.451	2.451	69.513	35.744	69.513	35.744	3.164	80	3.164	80
14 - ...	103	103	1.857	1.857	52.515	26.452	52.515	26.452	2.398	57	2.398	57
15 - ...	52	34	732	580	18.045	8.887	16.101	7.928	873	23	768	21
16 - ...	82	82	1.173	1.173	32.250	16.820	32.250	16.820	1.596	116	1.596	116
17 - ...	51	44	908	860	25.537	12.847	25.051	12.593	1.125	13	1.096	12
18 - ...	77	77	1.226	1.226	33.961	16.673	33.961	16.673	1.617	50	1.617	50
19 - ...	78	78	1.082	1.082	29.009	14.413	29.009	14.413	1.527	87	1.527	87

## II.2.1 - Escuelas, Secciones de Grado, Alumnos y Docentes por partido y área - Restantes partidos de Buenos Aires

PARTIDO	ESCUELAS		SECCIONES DE GRADO		ALUMNOS				DOCENTES			
	TOTAL	URBANA	TOTAL	URBANA	TOTAL		URBANA		TOTAL		URBANA	
					Total	Varones	Total	Varones	Total	Varones	Total	Varones
TOTAL ..	3.613	1.325	29.972	15.843	457.257	233.395	391.001	198.176	27.182	523	21.499	411
1 - ...	43	9	289	82	2.645	1.315	1.815	900	146	-	80	-
2 - ...	22	7	137	52	1.173	590	902	454	88	2	63	2
3 - ...	47	7	320	71	2.339	1.163	1.656	792	168	1	104	-
4 - ...	66	23	493	251	6.380	3.247	5.722	2.928	378	16	315	16
5 - ...	84	68	994	905	25.461	12.846	24.885	12.550	1.273	20	1.227	20
6 - ...	48	17	379	186	4.815	2.470	4.068	2.101	311	10	250	8
7 - ...	29	11	227	109	3.129	1.594	2.565	1.324	189	2	147	2
8 - ...	26	10	178	90	2.514	1.207	2.165	1.020	181	-	149	-
9 - ...	26	21	335	300	7.733	3.933	7.532	3.819	476	3	459	3
10 - ...	59	11	401	130	3.847	1.963	2.886	1.439	274	1	184	-
11 - ...	38	13	308	152	4.172	2.133	3.349	1.686	282	1	215	1
12 - ...	21	7	158	67	1.779	919	1.429	721	126	1	97	-
13 - ...	29	22	321	272	7.311	3.700	6.892	3.480	361	5	334	4
14 - ...	31	8	259	101	3.407	1.777	2.248	1.163	226	2	141	1
15 - ...	11	5	86	48	1.139	580	924	479	73	-	56	-
16 - ...	27	6	216	80	2.557	1.332	1.778	901	168	1	112	-
17 - ...	31	8	192	67	1.770	949	1.300	693	134	1	92	1
18 - ...	18	3	129	29	1.285	659	696	343	81	-	40	-
19 - ...	31	5	209	51	1.784	888	1.196	581	121	2	70	1
20 - ...	19	3	124	30	898	416	622	276	72	1	42	1
21 - ...	23	7	176	74	2.130	1.053	1.753	867	142	3	112	3
22 - ...	26	17	289	232	6.324	3.186	6.020	3.016	328	1	307	1
23 - ...	38	13	254	113	2.584	1.323	2.187	1.135	168	2	130	1
24 - ...	37	10	263	106	3.044	1.520	2.434	1.193	204	2	148	2
25 - ...	48	15	349	141	4.031	2.081	3.152	1.601	239	4	169	4
26 - ...	49	12	362	126	4.373	2.304	2.904	1.515	300	7	185	4
27 - ...	57	13	382	121	3.339	1.669	2.596	1.284	260	6	190	6
28 - ...	65	21	485	199	5.775	2.848	4.521	2.180	368	9	271	7
29 - ...	27	9	219	118	2.981	1.562	2.690	1.418	208	4	177	3
30 - ...	17	15	190	168	4.305	2.250	3.972	2.079	296	5	269	5
31 - ...	26	23	347	327	9.243	4.639	9.099	4.552	388	7	382	7
32 - ...	15	3	124	42	1.458	758	1.011	504	89	2	58	1
33 - ...	20	10	176	110	3.228	1.642	2.897	1.438	177	2	154	1
34 - ...	24	3	159	29	1.110	572	732	370	79	2	42	-
35 - ...	26	7	170	59	1.648	834	1.238	636	107	2	72	2
36 - ...	17	3	130	38	1.352	658	835	390	93	-	52	-
37 - ...	15	3	90	21	454	231	256	128	38	-	19	-
38 - ...	21	4	155	44	1.555	808	988	495	93	-	53	-
39 - ...	15	4	113	40	1.222	640	917	472	85	2	61	-
40 - ...	24	9	187	92	2.957	1.509	2.269	1.147	141	6	102	5
41 - ...	36	15	277	155	3.721	1.817	3.420	1.651	235	6	205	5
42 - ...	25	2	153	16	946	515	418	216	70	5	29	1
43 - ...	32	7	233	66	2.228	1.104	1.413	707	145	3	81	1
44 - ...	105	84	1.514	1.370	41.489	21.244	40.011	20.468	1.949	55	1.861	55
45 - ...	20	15	191	157	3.541	1.804	3.390	1.719	186	-	175	-
46 - ...	29	9	216	78	3.064	1.904	1.668	834	202	14	112	3
47 - ...	44	10	321	101	3.504	1.820	2.198	1.130	214	-	124	-
48 - ...	23	7	152	62	1.560	798	1.267	631	91	-	64	-
49 - ...	31	7	199	56	1.522	744	1.151	543	101	2	65	1
50 - ...	13	4	94	39	1.078	557	869	455	74	3	55	2
51 - ...	34	5	250	56	2.838	1.430	1.288	612	174	-	64	-
52 - ...	51	21	466	262	7.704	3.968	5.943	3.103	525	6	396	3
53 - ...	148	128	1.924	1.773	49.782	25.223	47.712	24.149	2.842	61	2.682	57
54 - ...	21	4	142	46	1.331	676	998	507	84	1	52	1
55 - ...	43	10	285	89	2.475	1.278	1.937	992	173	6	118	5
56 - ...	20	4	163	60	2.002	1.030	1.402	709	120	4	76	1



## II.2.1 - Escuelas, Secciones de Grado, Alumnos y Docentes por partido y área - Restantes partidos de Buenos Aires (Conclusión)

PARTIDO	ESCUELAS		SECCIONES DE GRADO		ALUMNOS				DOCENTES			
	TOTAL	URBANA	TOTAL	URBANA	TOTAL		URBANA		TOTAL		URBANA	
					Total	Varones	Total	Varones	Total	Varones	Total	Varones
57 - ...	64	14	457	153	4.563	2.320	3.417	1.750	699	12	232	7
58 - ...	47	13	325	128	3.611	1.854	3.003	1.543	225	2	166	2
59 - ...	37	9	271	92	3.066	1.572	2.192	1.107	211	3	138	3
60 - ...	37	24	355	268	7.789	4.088	7.252	3.800	407	16	369	16
61 - ...	40	6	266	62	2.220	1.135	1.314	646	155	1	78	1
62 - ...	19	5	129	50	1.253	646	950	485	99	3	70	1
63 - ...	16	6	136	64	2.436	1.196	1.613	766	121	5	77	2
64 - ...	28	4	185	45	1.553	787	984	491	106	1	63	1
65 - ...	41	18	350	199	5.617	2.968	4.793	2.514	374	11	307	10
66 - ...	20	4	147	40	1.387	735	982	516	81	3	49	3
67 - ...	31	3	210	31	1.691	862	714	360	128	1	43	-
68 - ...	52	24	450	282	7.290	3.687	6.522	3.315	454	1	392	1
69 - ...	52	17	396	186	4.812	2.394	4.122	2.066	307	4	247	3
70 - ...	83	38	677	407	10.824	5.579	9.636	4.905	621	8	522	6
71 - ...	38	8	260	88	2.927	1.460	2.301	1.113	174	3	115	2
72 - ...	49	14	392	175	5.113	2.634	4.247	2.175	338	14	264	12
73 - ...	19	4	139	47	1.436	740	1.042	523	105	3	71	1
74 - ...	63	22	547	281	8.837	4.474	6.939	3.505	536	9	392	8
75 - ...	19	2	105	14	446	240	232	124	38	-	14	-
76 - ...	30	20	383	299	10.157	5.094	8.626	4.322	430	8	363	7
77 - ...	35	10	224	80	2.054	1.044	1.610	804	129	1	91	1
78 - ...	23	6	187	84	2.624	1.387	2.152	1.134	140	4	103	2
79 - ...	41	4	266	49	1.730	895	1.093	542	123	-	63	-
80 - ...	20	5	143	52	1.687	885	1.251	643	97	3	64	1
81 - ...	30	9	220	90	2.278	1.160	1.933	963	162	2	128	2
82 - ...	26	3	164	29	997	488	573	263	76	-	34	-
83 - ...	29	10	205	98	2.223	1.162	1.943	1.026	153	4	125	4
84 - ...	43	7	288	67	2.206	1.130	1.339	688	160	4	78	1
85 - ...	30	12	217	109	2.739	1.400	2.332	1.194	180	3	141	2
86 - ...	6	3	53	33	899	512	750	417	56	1	44	-
87 - ...	28	5	208	53	2.103	1.104	1.257	687	146	8	77	7
88 - ...	16	6	127	62	1.803	890	1.423	710	123	2	90	1
89 - ...	18	4	118	43	1.073	577	885	472	78	-	56	-
90 - ...	42	27	580	490	14.715	7.535	14.167	7.257	661	9	624	9
91 - ...	43	17	349	178	5.027	2.538	4.120	2.061	317	8	248	7
92 - ...	25	18	299	254	6.863	3.480	6.526	3.265	334	6	311	5
93 - ...	16	5	115	45	985	460	792	370	86	4	68	2
94 - ...	72	21	664	332	10.247	5.281	8.664	4.434	578	19	459	17
95 - ...	28	4	178	44	1.201	647	788	410	93	1	53	-
96 - ...	12	1	74	8	372	187	159	79	33	2	13	1
97 - ...	25	4	164	45	1.389	770	1.031	579	90	1	59	-
98 - ...	47	13	359	138	3.835	2.004	3.158	1.639	270	8	206	8
99 - ...	54	34	429	299	6.449	3.236	6.006	2.995	378	4	340	4
100 - ...	62	17	440	163	4.482	2.350	3.251	1.680	326	9	225	3
101 - ...	53	7	336	79	2.990	1.515	1.911	939	197	7	97	-
102 - ...	33	21	430	349	9.222	4.613	8.820	4.403	471	4	441	1

## II.2.2 - URBANA - Alumnos matriculados por partido, grado y sexo - Gran Buenos Aires

PARTIDO	GRADOS															
	TOTAL		1°		2°		3°		4°		5°		6°		7°	
	Total	Varones	Total	Varones	Total	Varones	Total	Varones	Total	Varones	Total	Varones	Total	Varones	Total	Varones
TOTAL ..	776.853	392.628	131.750	67.290	133.129	68.655	119.514	61.041	109.612	55.303	99.859	50.360	95.639	47.409	87.350	42.570
1 - ...	39.827	20.189	6.673	3.440	6.817	3.492	6.405	3.312	5.688	2.863	5.309	2.659	4.817	2.429	4.118	1.994
2 - ...	36.934	18.468	6.304	3.246	6.166	3.152	5.390	2.754	5.163	2.528	4.685	2.293	4.704	2.286	4.522	2.209
3 - ...	24.068	12.134	4.045	2.077	4.283	2.247	3.740	1.908	3.519	1.705	3.157	1.606	2.764	1.372	2.560	1.219
4 - ...	22.793	11.579	3.945	2.023	3.948	2.030	3.669	1.891	3.120	1.577	3.038	1.582	2.713	1.341	2.360	1.135
5 - ...	22.073	11.108	3.697	1.886	4.047	2.059	3.523	1.780	3.427	1.754	2.794	1.419	2.517	1.225	2.068	985
6 - ...	39.915	20.341	6.792	3.454	6.797	3.563	5.922	3.049	5.545	2.878	5.095	2.562	4.982	2.489	4.782	2.346
7 - ...	59.806	30.298	9.943	5.095	10.598	5.472	9.416	4.784	8.600	4.336	7.886	4.046	7.023	3.459	6.340	3.106
8 - ...	109.089	55.231	18.657	9.661	19.701	10.144	17.209	8.785	15.179	7.668	13.578	6.829	13.041	6.398	11.724	5.746
9 - ...	49.763	24.910	8.497	4.340	8.124	4.195	7.796	3.964	7.149	3.577	6.343	3.126	6.138	3.005	5.716	2.703
10 - ...	57.591	29.103	10.172	5.172	9.749	5.055	8.752	4.461	8.256	4.153	7.486	3.806	6.945	3.465	6.231	2.991
11 - ...	32.789	16.669	5.469	2.826	5.618	2.904	5.109	2.630	4.699	2.435	4.225	2.090	4.000	1.978	3.669	1.806
12 - ...	23.805	11.975	4.246	2.127	4.205	2.161	3.657	1.811	3.264	1.726	3.051	1.547	2.876	1.370	2.506	1.233
13 - ...	69.513	35.744	11.318	5.819	11.389	5.982	10.649	5.556	9.635	4.850	9.063	4.647	9.090	4.683	8.369	4.207
14 - ...	52.515	26.452	8.948	4.516	9.157	4.702	8.105	4.085	7.390	3.732	6.621	3.363	6.328	3.183	5.966	2.871
15 - ...	16.101	7.928	2.836	1.398	2.777	1.419	2.456	1.229	2.213	1.084	2.052	978	1.928	942	1.839	878
16 - ...	32.250	16.820	5.287	2.747	5.133	2.658	4.694	2.428	4.442	2.322	4.209	2.253	4.379	2.256	4.106	2.156
17 - ...	25.051	12.593	4.414	2.212	4.561	2.363	3.814	1.960	3.501	1.773	3.084	1.547	2.999	1.489	2.678	1.249
18 - ...	33.961	16.673	5.732	2.844	5.686	2.837	5.116	2.575	4.698	2.301	4.303	2.102	4.378	2.097	4.048	1.917
19 - ...	29.009	14.413	4.775	2.407	4.373	2.220	4.092	2.079	4.124	2.041	3.880	1.905	4.017	1.942	3.748	1.819



## II.2.2 - URBANA - Alumnos matriculados por partido, grado y sexo - Restantes partidos de Buenos Aires

PARTIDO	GRADOS															
	TOTAL		1°		2°		3°		4°		5°		6°		7°	
	Total	Varones	Total	Varones	Total	Varones	Total	Varones	Total	Varones	Total	Varones	Total	Varones	Total	Varones
TOTAL ..	391.001	198.176	64.236	33.103	64.257	32.999	59.118	30.137	54.986	28.003	50.227	25.314	50.893	25.374	47.284	23.246
1 - ...	1.815	900	264	126	303	162	268	141	251	122	234	113	266	127	229	109
2 - ...	902	454	141	78	145	76	141	70	123	65	118	57	110	54	124	54
3 - ...	1.656	792	265	140	276	136	244	109	241	119	198	98	230	103	202	87
4 - ...	5.722	2.928	1.019	518	959	507	872	449	794	409	741	373	705	346	632	326
5 - ...	24.885	12.550	3.960	2.039	3.932	2.025	3.820	1.954	3.551	1.786	3.267	1.644	3.336	1.588	3.019	1.514
6 - ...	4.068	2.101	673	366	710	364	609	317	553	276	479	252	551	274	493	252
7 - ...	2.565	1.324	447	224	453	227	383	217	351	180	337	189	324	159	270	128
8 - ...	2.165	1.020	382	190	384	186	321	145	285	129	271	129	258	108	264	133
9 - ...	7.532	3.819	1.245	657	1.173	579	1.111	570	1.116	564	991	500	980	487	916	462
10 - ...	2.886	1.439	533	258	455	240	395	209	412	199	364	182	386	195	341	156
11 - ...	3.349	1.686	530	270	508	255	474	235	454	221	448	212	496	261	439	232
12 - ...	1.429	721	250	129	271	140	217	109	176	81	181	93	179	87	155	82
13 - ...	6.892	3.480	1.189	607	1.130	574	1.071	552	959	450	810	427	941	494	792	376
14 - ...	2.248	1.163	395	205	378	207	362	200	303	160	270	127	294	154	246	110
15 - ...	924	479	159	84	170	97	125	60	129	63	101	54	142	73	98	48
16 - ...	1.778	901	294	163	295	152	244	125	246	118	201	100	263	123	235	120
17 - ...	1.300	693	225	117	193	98	206	119	191	101	163	85	178	103	144	70
18 - ...	696	343	106	62	118	53	104	52	94	48	102	47	86	48	86	33
19 - ...	1.196	581	226	110	186	86	175	84	169	96	152	77	160	72	128	56
20 - ...	622	276	109	51	95	42	90	40	95	36	73	32	84	37	76	38
21 - ...	1.753	867	285	152	282	141	229	124	229	121	235	112	261	115	232	102
22 - ...	6.020	3.016	1.025	516	884	469	910	442	850	420	780	388	810	399	761	382
23 - ...	2.187	1.135	343	184	317	173	343	178	329	168	275	136	296	155	284	141
24 - ...	2.434	1.193	376	188	414	215	345	172	340	168	336	155	332	156	291	139
25 - ...	3.152	1.601	497	250	547	292	440	218	456	230	417	212	419	212	376	187
26 - ...	2.904	1.515	470	250	475	244	442	233	403	217	352	179	407	218	355	174
27 - ...	2.596	1.284	519	264	408	208	375	172	331	177	365	171	295	144	303	148
28 - ...	4.521	2.180	722	335	752	360	704	341	628	307	566	281	595	274	554	282
29 - ...	2.690	1.418	419	227	533	274	422	222	338	175	345	185	329	166	304	169
30 - ...	3.972	2.079	688	384	652	331	554	293	547	296	527	258	510	270	494	247
31 - ...	9.099	4.552	1.590	800	1.684	830	1.486	742	1.266	636	1.128	545	1.064	548	881	451
32 - ...	1.011	504	211	111	158	66	145	65	135	67	131	75	110	55	121	65
33 - ...	2.897	1.438	518	257	510	264	456	229	383	194	359	190	345	157	326	147
34 - ...	732	370	142	73	126	74	123	66	122	59	86	35	66	34	67	29
35 - ...	1.238	636	233	114	215	117	168	90	168	87	135	70	182	96	137	62
36 - ...	835	390	126	72	153	71	112	48	123	59	104	54	103	37	115	49
37 - ...	256	128	38	19	37	20	46	22	34	18	29	16	32	12	40	21
38 - ...	988	495	174	86	164	83	145	78	124	61	136	59	120	70	125	58
39 - ...	917	472	153	75	149	74	137	76	116	56	127	64	109	64	126	63
40 - ...	2.269	1.147	367	191	408	205	368	187	334	177	292	145	270	129	230	113
41 - ...	3.420	1.651	674	330	556	276	510	238	453	214	442	214	430	208	355	171
42 - ...	418	216	83	41	78	41	58	28	55	29	43	23	62	31	39	23
43 - ...	1.413	707	241	118	239	130	227	130	222	102	151	82	182	76	151	69
44 - ...	40.011	20.468	6.307	3.270	6.666	3.421	6.090	3.091	5.760	3.029	5.134	2.579	5.141	2.625	4.913	2.453
45 - ...	3.390	1.719	571	277	599	322	538	267	477	246	433	239	407	196	365	172
46 - ...	1.668	834	305	167	289	135	240	119	235	105	188	93	231	121	180	94
47 - ...	2.198	1.130	359	181	349	184	344	171	313	169	296	153	295	142	242	130
48 - ...	1.267	631	194	96	215	111	174	85	172	97	172	91	160	69	180	82
49 - ...	1.151	543	177	83	167	86	195	91	162	77	143	70	172	80	135	56
50 - ...	869	455	168	87	136	69	134	67	115	62	107	61	107	55	102	54
51 - ...	1.288	612	145	62	247	128	189	91	198	92	183	92	166	67	160	80
52 - ...	5.943	3.103	951	511	920	482	871	436	837	451	786	416	765	407	813	400
53 - ...	47.712	24.149	7.815	4.063	7.613	3.856	7.365	3.822	6.693	3.370	6.149	3.129	6.129	3.054	5.948	2.855
54 - ...	998	507	152	82	172	91	152	79	147	76	141	66	101	50	133	63
55 - ...	1.937	992	294	157	318	162	278	139	263	161	241	110	284	134	259	129
56 - ...	1.402	709	234	131	253	135	200	103	199	109	182	85	168	76	166	70
57 - ...	3.417	1.750	515													



## II.2.2 - URBANA - Alumnos matriculados por partido, grado y sexo - Restantes partidos de Buenos Aires (Conclusión)

PARTIDO	GRADOS															
	TOTAL		1°		2°		3°		4°		5°		6°		7°	
	Total	Varones	Total	Varones	Total	Varones	Total	Varones	Total	Varones	Total	Varones	Total	Varones	Total	Varones
91 - ...	4.120	2.061	742	350	643	321	638	346	582	302	511	243	518	266	486	233
92 - ...	6.526	3.265	1.163	613	1.070	535	1.019	528	928	468	806	379	817	409	723	333
93 - ...	792	370	92	52	105	44	114	59	136	57	111	52	119	56	115	50
94 - ...	8.664	4.434	1.461	741	1.424	717	1.224	629	1.153	595	1.101	567	1.194	610	1.107	575
95 - ...	788	410	133	75	132	72	133	68	117	63	96	46	94	46	83	40
96 - ...	159	79	29	12	31	14	19	7	19	12	23	13	18	10	20	11
97 - ...	1.031	579	172	99	156	91	153	92	131	76	146	92	138	71	135	58
98 - ...	3.158	1.639	501	264	490	258	475	255	460	266	432	201	414	201	386	194
99 - ...	6.006	2.995	948	478	879	452	895	448	932	484	780	349	811	408	761	376
100 - ...	3.251	1.680	462	238	563	301	497	240	456	245	400	205	430	228	443	223
101 - ...	1.911	939	324	149	347	184	299	153	247	122	207	101	257	133	230	97
102 - ...	8.820	4.403	1.441	707	1.543	801	1.313	686	1.239	628	1.194	581	1.061	509	1.029	491

## II.2.3 - RURAL - Alumnos matriculados por partido, grado y sexo - Gran Buenos Aires

PARTIDO	GRADOS															
	TOTAL		1°		2°		3°		4°		5°		6°		7°	
	Total	Varones	Total	Varones	Total	Varones	Total	Varones	Total	Varones	Total	Varones	Total	Varones	Total	Varones
TOTAL ..	2.430	1.213	408	186	437	232	362	186	360	185	285	150	288	130	290	144
15 - ...	1.944	959	346	155	328	172	289	151	290	147	234	124	227	97	230	113
17 - ...	486	254	62	31	109	60	73	35	70	38	51	26	61	33	60	31

## II.2.3 - RURAL - Alumnos matriculados por partido, grado y sexo - Restantes partidos de Buenos Aires

PARTIDO	GRADOS															
	TOTAL		1°		2°		3°		4°		5°		6°		7°	
	Total	Varones	Total	Varones	Total	Varones	Total	Varones	Total	Varones	Total	Varones	Total	Varones	Total	Varones
TOTAL ..	66.256	35.219	10.324	5.524	11.078	5.921	10.382	5.502	9.557	5.109	8.554	4.563	8.467	4.430	7.894	4.170
1 - ...	830	415	130	55	138	63	103	53	129	72	117	61	112	51	101	60
2 - ...	271	136	46	23	38	18	33	19	44	24	35	14	37	23	38	15
3 - ...	683	371	93	53	111	58	106	55	88	48	88	48	100	59	97	50
4 - ...	658	319	85	38	126	61	106	48	101	44	91	42	75	36	74	50
5 - ...	576	296	94	45	116	64	94	45	74	39	71	44	70	29	57	30
6 - ...	747	369	112	62	113	55	120	54	117	60	91	49	93	43	101	46
7 - ...	564	270	84	44	110	47	82	49	84	39	72	34	63	25	69	32
8 - ...	349	187	55	29	50	24	53	31	59	34	36	15	58	34	38	20
9 - ...	201	114	31	19	36	18	29	18	26	17	25	14	31	16	23	12
10 - ...	961	524	145	88	142	92	158	77	131	66	129	60	127	71	129	70
11 - ...	823	447	122	63	118	65	128	70	124	63	115	60	101	54	115	72
12 - ...	350	198	52	29	70	42	60	31	46	28	37	23	38	18	47	27
13 - ...	419	220	109	55	90	44	76	44	48	25	36	14	32	18	28	20
14 - ...	1.159	614	184	113	206	98	195	103	155	79	148	74	141	77	130	70
15 - ...	215	101	37	15	37	16	32	19	24	14	38	17	27	12	20	8
16 - ...	779	431	102	57	119	72	116	68	127	65	111	61	116	57	88	51
17 - ...	470	256	76	43	85	48	90	51	69	37	54	26	52	27	44	24
18 - ...	589	316	96	51	100	58	105	58	94	50	63	36	73	37	58	26
19 - ...	588	307	114	56	79	42	90	47	76	42	68	35	75	41	86	44
20 - ...	276	140	36	19	48	22	41	19	43	23	39	27	25	7	44	23
21 - ...	377	186	50	28	62	29	60	30	59	28	42	22	51	20	53	29
22 - ...	304	170	46	33	56	24	45	24	44	27	46	25	33	21	34	16
23 - ...	397	188	62	26	70	22	54	25	55	27	58	33	46	22	52	33
24 - ...	610	327	103	56	88	43	92	55	108	55	77	39	76	38	66	41
25 - ...	879	480	136	85	140	80	121	70	117	57	121	67	133	67	111	54
26 - ...	1.469	789	230	134	262	152	226	111	182	92	182	99	197	101	190	100
27 - ...	743	385	124	59	119	63	114	42	100	58	103	58	102	56	81	49
28 - ...	1.254	668	191	111	190	103	186	96	193	102	192	99	153	83	149	74
29 - ...	291	144	47	18	54	29	47	20	34	21	43	22	26	11	40	23
30 - ...	333	171	67	32	48	33	49	21	50	27	48	27	31	14	40	17
31 - ...	144	87	26	22	29	16	20	12	22	13	21	13	16	7	10	4
32 - ...	447	254	66	37	91	49	68	35	73	46	48	28	52	31	49	28
33 - ...	331	204	51	33	47	28	54	33	48	29	30	20	55	34	46	27
34 - ...	378	202	65	37	57	33	60	25	54	31	56	30	47	27	39	19
35 - ...	410	198	61	28	64	35	67	30	57	29	52	21	65	34	44	21
36 - ...	517	268	93	53	91	51	69	32	69	36	65	32	65	30	65	34
37 - ...	198	103	28	11	29	15	28	16	33	20	24	10	26	15	30	16
38 - ...	567	313	95	45	86	49	103	48	78	52	74	47	67	35	64	37
39 - ...	305	168	40	25	55	30	47	26	48	25	49	30	30	15	36	17
40 - ...	688	362	95	54	122	69	116	57	99	56	110	61	79	36	67	29
41 - ...	301	166	40	22	54	27	42	29	48	26	39	21	40	21	38	20
42 - ...	528	299	93	49	88	47	75	48	71	43	67	40	69	37	65	35
43 - ...	815	397	129	61	145	69	122	65	123	67	98	39	106	50	92	46
44 - ...	1.478	776	267	136	276	157	236	128	201	95	185	96	162	87	151	77



## II.2.3 - RURAL - Alumnos matriculados por partido, grado y sexo - Restantes partidos de Buenos Aires (Conclusión)

PARTIDO	GRADOS															
	TOTAL		1°		2°		3°		4°		5°		6°		7°	
	Total	Varones	Total	Varones	Total	Varones	Total	Varones	Total	Varones	Total	Varones	Total	Varones	Total	Varones
45 - ...	151	85	28	13	33	19	22	11	18	11	16	10	19	12	15	9
46 - ...	1.396	1.070	250	189	221	170	235	185	191	148	180	129	174	134	145	115
47 - ...	1.306	690	196	101	199	105	199	105	207	114	168	83	171	91	166	91
48 - ...	293	167	45	23	47	23	46	25	42	25	36	23	39	21	40	27
49 - ...	371	201	55	29	52	28	52	22	59	28	50	32	45	30	58	32
50 - ...	209	102	30	15	41	20	33	17	29	15	23	10	20	10	33	15
51 - ...	1.550	818	216	115	262	132	241	120	242	138	182	114	191	94	216	105
52 - ...	1.761	865	254	118	285	145	282	129	261	132	215	118	237	112	227	111
53 - ...	2.070	1.074	317	174	392	207	302	151	294	154	275	137	252	128	238	123
54 - ...	333	169	62	33	48	28	58	31	38	15	40	25	53	24	34	13
55 - ...	538	286	77	39	85	48	76	43	86	45	69	37	77	37	68	37
56 - ...	600	321	86	48	93	47	112	57	90	50	74	39	76	48	69	32
57 - ...	1.146	570	177	92	187	86	199	102	154	84	129	62	154	72	146	72
58 - ...	608	311	99	48	96	46	78	45	82	44	80	40	92	53	81	35
59 - ...	874	465	139	74	163	86	121	59	133	80	117	57	116	63	85	46
60 - ...	537	288	93	41	106	70	77	43	63	31	65	37	66	34	67	32
61 - ...	906	489	140	71	159	83	129	79	112	58	137	72	122	66	107	60
62 - ...	303	161	51	31	56	31	45	29	55	26	36	15	31	17	29	12
63 - ...	823	430	163	104	170	91	107	54	115	56	102	42	85	43	81	40
64 - ...	569	296	98	50	107	57	103	54	72	37	71	33	64	38	54	27
65 - ...	824	454	123	61	119	57	142	88	128	62	117	73	100	59	95	54
66 - ...	405	219	61	24	58	28	67	40	58	32	61	42	54	25	46	28
67 - ...	977	502	138	70	186	102	144	71	134	66	135	72	127	64	113	57
68 - ...	768	372	133	71	139	62	121	55	108	55	102	48	93	46	72	35
69 - ...	690	328	74	40	105	44	112	51	125	51	84	43	100	50	90	49
70 - ...	1.188	674	189	99	189	111	180	100	184	105	155	98	154	86	137	75
71 - ...	626	347	88	48	121	75	95	48	104	67	74	37	70	43	74	29
72 - ...	866	459	133	69	147	80	139	68	115	62	122	63	108	59	102	58
73 - ...	394	217	51	35	59	39	59	35	60	32	51	25	56	27	58	24
74 - ...	1.898	969	307	150	292	160	308	152	253	127	232	124	282	144	224	112
75 - ...	214	116	29	10	26	19	35	23	36	14	33	18	27	19	28	13
76 - ...	1.531	772	278	142	270	139	276	148	176	91	180	85	191	87	160	80
77 - ...	444	240	69	36	59	28	71	41	66	37	53	31	65	31	61	36
78 - ...	472	253	78	43	90	46	76	40	68	31	49	27	58	33	53	33
79 - ...	637	353	86	52	97	47	96	56	99	57	80	48	101	52	78	41
80 - ...	436	242	66	35	72	43	70	36	71	45	49	23	56	34	52	26
81 - ...	345	197	64	34	41	24	54	29	69	46	40	20	37	22	40	22
82 - ...	424	225	58	33	71	39	58	38	72	34	64	30	51	27	50	24
83 - ...	280	136	36	23	36	20	50	24	31	19	36	13	50	21	41	16
84 - ...	867	442	121	60	135	69	116	68	142	70	111	57	120	55	122	63
85 - ...	407	206	63	37	72	31	54	31	54	31	54	27	61	24	49	25
86 - ...	149	95	24	15	27	18	19	15	24	15	20	14	18	10	17	8
87 - ...	846	417	115	66	139	58	145	79	121	59	113	58	113	50	100	47
88 - ...	380	180	56	29	57	23	54	27	56	24	55	31	45	23	57	23
89 - ...	188	105	34	25	32	16	28	18	24	14	27	12	18	8	25	12
90 - ...	548	278	95	41	100	50	90	52	84	49	67	35	65	31	47	20
91 - ...	907	477	130	66	135	77	177	88	134	70	113	56	117	65	101	55
92 - ...	337	215	63	40	64	45	51	26	54	38	37	21	38	23	30	22
93 - ...	193	90	24	13	43	21	32	19	23	9	27	12	19	7	25	9
94 - ...	1.583	847	262	136	281	156	271	151	215	110	203	111	178	96	173	87
95 - ...	413	237	38	22	65	31	60	33	54	24	57	32	62	46	77	49
96 - ...	213	108	33	13	35	18	33	19	29	12	28	13	30	17	25	16
97 - ...	358	191	47	26	64	33	57	22	61	33	52	30	40	26	37	21
98 - ...	677	365	102	59	101	64	114	58	98	50	88	49	94	40	80	45
99 - ...	443	241	58	29	65	33	70	39	62	33	72	42	54	28	62	37
100 - ...	1.231	670	179	101	195	112	206	105	178	94	149	83	154	91	170	84
101 - ...	1.079	576	158	68	176	96	145	74	168	93	150	81	158	85	124	79
102 - ...	402	210	79	43	58	25	72	37	51	26	55	31	46	22	41	26

## II.3 - EDAD POST-ESCOLAR

## II.3.1 - Escuelas, Secciones de Grado, Alumnos y Docentes por partido y tipo - Gran Buenos Aires

PARTIDO	ESCUELAS		SECCIONES DE GRADO		ALUMNOS				DOCENTES			
	Esc. para Adultos	Centros Educativos	Esc. para Adultos	Centros Educativos	Esc. para Adultos		Centros Educativos		Esc. para Adultos		Centros Educativos	
					Total	Varones	Total	Varones	Total	Varones	Total	Varones
TOTAL ..	144	537	939	968	16.306	11.821	17.870	11.571	1.191	240	968	208
1 - ...	11	34	74	46	1.391	964	957	639	96	8	46	8
2 - ...	8	16	58	31	912	627	523	297	76	10	31	14
3 - ...	1	19	13	33	260	182	673	485	16	5	33	10
4 - ...	5	31	24	56	408	295	899	584	35	6	56	10
5 - ...	4	21	28	29	465	343	521	371	37	7	29	-
6 - ...	6	25	44	58	746	545	1.110	661	57	10	58	11
7 - ...	11	44	64	72	1.170	966	1.608	1.193	74	31	72	21
8 - ...	25	74	164	131	2.774	2.040	2.391	1.485	204	58	131	32
9 - ...	12	28	93	47	1.569	1.099	890	556	125	17	47	8
10 - ...	8	52	47	102	813	551	1.860	1.143	74	14	102	20
11 - ...	5	20	22	43	377	270	786	536	25	3	43	14
12 - ...	5	13	24	19	359	268	367	244	25	8	19	10
13 - ...	12	46	83	80	1.578	1.175	1.361	870	104	29	80	17
14 - ...	10	24	76	36	1.373	1.010	674	425	91	12	36	6
15 - ...	2	22	13	40	187	123	701	462	16	1	40	5
16 - ...	4	26	25	60	416	293	945	555	28	4	60	14
17 - ...	4	20	24	35	422	305	677	464	28	5	35	2
18 - ...	6	11	35	30	657	481	582	366	47	9	30	3
19 - ...	5	11	28	20	429	284	345	235	33	3	20	3



## II.3.1 - Escuelas, Secciones de Grado, Alumnos y Docentes por partido y tipo - Restantes partidos de Buenos Aires

PARTIDO	ESCUELAS		SECCIONES DE GRADO		ALUMNOS				DOCENTES			
	Esc. para Adultos	Centros Educativos	Esc. para Adultos	Centros Educativos	Esc. para Adultos		Centros Educativos		Esc. para Adultos		Centros Educativos	
					Total	Varones	Total	Varones	Total	Varones	Total	Varones
TOTAL ..	197	769	873	1.061	13.038	9.728	17.082	10.335	1.063	243	1.062	62
1 - ...	2	6	4	7	31	15	154	75	5	-	7	-
2 - ...	1	4	3	5	28	21	77	46	2	1	5	-
3 - ...	1	5	2	5	41	33	80	31	3	-	5	1
4 - ...	4	15	20	24	288	269	368	258	26	21	24	2
5 - ...	7	41	48	63	845	690	1.080	678	60	27	63	6
6 - ...	2	5	13	5	237	166	117	69	18	-	5	-
7 - ...	1	4	5	5	74	42	62	39	6	-	5	-
8 - ...	1	6	4	6	55	36	77	40	7	-	6	-
9 - ...	3	9	21	34	285	201	388	204	35	-	34	2
10 - ...	2	7	5	7	53	40	107	71	7	-	7	-
11 - ...	1	14	8	16	58	41	249	138	11	-	16	1
12 - ...	2	4	6	5	67	46	66	38	5	-	5	-
13 - ...	2	16	6	22	70	44	399	264	5	-	22	2
14 - ...	1	10	3	14	44	28	171	107	4	-	14	2
15 - ...	1	3	3	3	33	19	48	32	4	-	3	-
16 - ...	1	4	6	4	112	53	81	44	11	-	4	-
17 - ...	2	3	6	3	61	31	57	37	4	1	4	-
18 - ...	1	3	3	3	28	12	41	22	3	-	3	-
19 - ...	1	1	3	1	42	31	13	-	3	1	1	-
20 - ...	1	2	3	2	34	21	33	16	5	-	2	-
21 - ...	1	5	5	6	83	58	88	43	7	-	6	-
22 - ...	10	6	57	11	1.186	1.130	161	68	65	53	11	-
23 - ...	1	13	2	15	15	12	195	97	3	-	15	-
24 - ...	2	7	7	8	51	34	117	60	6	-	8	-
25 - ...	1	3	4	6	52	37	79	45	4	-	6	-
26 - ...	1	4	4	5	46	27	71	43	6	-	5	-
27 - ...	2	6	7	6	99	65	93	53	7	-	6	1
28 - ...	2	10	7	10	115	68	183	73	9	1	10	1
29 - ...	2	8	12	11	244	223	216	118	17	11	11	1
30 - ...	5	6	15	7	239	197	127	79	25	8	7	-
31 - ...	1	12	8	20	153	100	353	230	10	-	20	1
32 - ...	1	1	5	2	75	32	21	16	5	1	2	-
33 - ...	-	6	-	11	-	-	179	121	-	-	11	-
34 - ...	1	1	3	1	21	15	20	11	2	-	1	-
35 - ...	3	4	8	5	70	34	68	39	7	1	5	-
36 - ...	1	3	3	3	41	27	50	22	3	-	3	-
37 - ...	-	1	-	1	-	-	12	9	-	-	1	-
38 - ...	-	2	-	4	-	-	61	32	-	-	4	-
39 - ...	1	1	3	1	42	30	14	13	3	-	1	-
40 - ...	4	13	11	15	105	79	244	115	6	-	15	1
41 - ...	2	12	8	15	85	52	227	121	9	-	15	-
42 - ...	1	1	3	1	25	20	13	5	2	-	1	-
43 - ...	1	3	4	4	60	42	64	40	4	-	4	-
44 - ...	9	41	45	86	782	575	1.434	879	60	13	86	2
45 - ...	1	4	3	7	49	27	97	67	3	-	7	2
46 - ...	1	2	3	2	13	7	33	21	1	1	2	-
47 - ...	1	4	3	5	63	51	67	32	5	-	5	-
48 - ...	1	6	4	7	49	34	102	56	3	-	7	-
49 - ...	-	4	-	4	-	-	60	34	-	-	4	-
50 - ...	-	4	-	5	-	-	76	34	-	-	5	-
51 - ...	2	7	8	7	85	53	116	35	6	1	7	-
52 - ...	2	12	10	19	119	104	273	171	12	4	19	-
53 - ...	20	38	108	67	1.697	1.141	1.016	584	161	11	67	15
54 - ...	1	3	4	3	61	46	39	28	4	-	3	-
55 - ...	1	10	5	10	41	19	169	83	6	-	10	-
56 - ...	1	7	3	7	20	14	118	64	4	-	7	1
57 - ...	2	8	8	13	102	69	177	101	8	-	13	-
58 - ...	2	9	6	12	45	28	179	116	5	-	12	-
59 - ...	2	6	6	7	53	36	128	78	5	-	7	-
60 - ...	1	17	3	22	30	18	321	197	5	-	22	2
61 - ...	3	14	10	14	176	176	288	199	10	10	14	-
62 - ...	1	5	4	7	57	37	91	58	4	-	7	1
63 - ...	-	5	-	6	-	-	98	76	-	-	6	1
64 - ...	1	7	3	7	19	13	130	69	1	-	7	-
65 - ...	4	10	28	13	407	366	178	88	35	23	13	-
66 - ...	1	4	3	4	43	31	51	35	3	-	4	-
67 - ...	1	9	3	10	38	26	136	77	3	-	10	-
68 - ...	1	9	7	13	123	78	232	115	9	-	13	-
69 - ...	2	8	6	9	85	54	137	77	10	1	9	-
70 - ...	5	20	34	24	617	350	402	263	43	24	24	3
71 - ...	1	5	5	9	99	61	123	37	6	1	9	-
72 - ...	1	6	5	8	69	48	116	81	10	2	8	-
73 - ...	2	2	4	2	52	38	21	10	4	-	2	-
74 - ...	2	9	14	11	188	111	178	108	19	1	11	1
76 - ...	-	14	-	21	-	-	372	269	-	-	21	4
77 - ...	2	4	4	5	59	24	67	26	3	-	5	-
78 - ...	1	4	4	6	83	56	143	96	5	-	6	-
79 - ...	1	4	3	5	37	23	64	38	3	-	5	-
80 - ...	1	4	4	5	71	34	65	34	4	-	5	1
81 - ...	1	6	3	7	36	25	102	73	5	-	7	-
82 - ...	1	5	3	5	21	15	76	41	3	-	5	-
83 - ...	2	6	8	6	91	80	99	61	7	-	6	-
84 - ...	1	3	2	4	27	20	80	49	3	-	4	-
85 - ...	1	3	3	3	37	24	47	32	3	-	3	-
86 - ...	-	4	-	5	-	-	76	35	-	-	5	-
87 - ...	-	9	-	9	-	-	156	100	-	-	9	-
88 - ...	1	4	4	4	40	31	48	23	4	-	4	1
89 - ...	1	2	3	2	16	9	35	29	1	-	2	-
90 - ...	5	18	35	27	524	414	500	341	40	12	27	3



## II.3.1 - Escuelas, Secciones de Grado, Alumnos y Docentes por partido y tipo - Restantes partidos de Buenos Aires (Conclusión)

PARTIDO	ESCUELAS		SECCIONES DE GRADO		ALUMNOS				DOCENTES			
	Esc. para Adultos	Centros Educativos	Esc. para Adultos	Centros Educativos	Esc. para Adultos		Centros Educativos		Esc. para Adultos		Centros Educativos	
					Total	Varones	Total	Varones	Total	Varones	Total	Varones
91 - ...	1	7	6	15	89	74	314	248	6	1	15	-
92 - ...	3	5	14	5	258	177	120	69	16	3	5	1
93 - ...	1	-	2	-	23	15	-	-	2	-	-	-
94 - ...	4	14	15	19	224	181	316	199	18	7	19	-
95 - ...	1	2	3	2	26	21	25	17	3	-	2	1
96 - ...	1	1	3	1	19	6	8	3	1	-	1	-
97 - ...	2	-	5	-	69	41	-	-	5	-	-	-
98 - ...	1	8	7	11	102	65	155	99	9	1	11	-
99 - ...	3	9	9	15	122	65	212	127	7	-	15	-
100 - ...	2	3	10	3	140	74	59	34	13	-	3	-
101 - ...	3	11	10	12	145	91	134	58	9	-	12	-
102 - ...	5	34	20	42	304	231	899	699	24	1	42	2

## II.3.2 - URBANA - Alumnos matriculados por partido, tipo, nivel y sexo - Gran Buenos Aires

PARTIDO	TOTALES		ESCUELAS PARA ADULTOS								CENTROS EDUCATIVOS							
			TOTAL		1°		2°		3°		TOTAL		1°		2°		3°	
	Total	Varones	Total	Var.	Total	Var.	Total	Var.	Total	Var.	Total	Var.	Total	Var.	Total	Var.	Total	Var.
TOTAL ..	34.147	23.363	16.306	11.821	3.002	2.148	5.396	3.947	7.908	5.726	17.841	11.542	3.543	2.115	5.694	3.598	8.604	5.829
1 - ...	2.348	1.603	1.391	964	198	132	440	301	753	531	957	639	175	98	313	196	469	345
2 - ...	1.435	924	912	627	150	95	378	264	384	268	523	297	129	60	180	112	214	125
3 - ...	933	667	260	182	25	14	80	53	155	115	673	485	96	74	188	126	389	285
4 - ...	1.307	879	408	295	78	50	174	122	156	123	899	584	178	102	278	171	443	311
5 - ...	986	714	465	343	71	49	186	136	208	158	521	371	73	41	157	117	291	213
6 - ...	1.856	1.206	746	545	233	175	189	131	324	239	1.110	661	282	158	375	215	453	288
7 - ...	2.778	2.159	1.170	966	301	268	314	261	555	437	1.608	1.193	268	188	448	328	892	677
8 - ...	5.165	3.525	2.774	2.040	465	320	1.049	815	1.260	905	2.391	1.485	451	262	800	481	1.140	742
9 - ...	2.459	1.655	1.569	1.099	374	248	461	337	734	514	890	556	250	148	271	147	369	261
10 - ...	2.673	1.694	813	551	151	109	260	170	402	272	1.860	1.143	358	180	590	369	912	594
11 - ...	1.163	806	377	270	54	42	107	73	216	155	786	536	147	99	260	167	379	270
12 - ...	726	512	359	268	59	46	111	104	189	118	367	244	78	50	121	67	168	127
13 - ...	2.939	2.045	1.578	1.175	253	189	409	293	916	693	1.361	870	196	127	465	290	700	453
14 - ...	2.047	1.435	1.373	1.010	212	152	604	447	557	411	674	425	114	61	214	131	346	233
15 - ...	859	556	187	123	35	26	49	31	103	66	672	433	172	98	208	146	292	189
16 - ...	1.361	848	416	293	59	39	130	85	227	169	945	555	192	108	317	186	436	261
17 - ...	1.099	769	422	305	78	53	110	80	234	172	677	464	184	130	226	156	267	178
18 - ...	1.239	847	657	481	92	65	232	173	333	243	582	366	104	63	183	125	295	178
19 - ...	774	519	429	284	114	76	113	71	202	137	345	235	96	68	100	68	149	99

## II.3.2 - RURAL - Alumnos matriculados por partido, tipo, nivel y sexo - Gran Buenos Aires

PARTIDO	TOTALES		ESCUELAS PARA ADULTOS								CENTROS EDUCATIVOS							
			TOTAL		1°		2°		3°		TOTAL		1°		2°		3°	
	Total	Varones	Total	Var.	Total	Var.	Total	Var.	Total	Var.	Total	Var.	Total	Var.	Total	Var.	Total	Var.
TOTAL ..	29	29	-	-	-	-	-	-	-	-	29	29	13	13	8	8	8	8
15 - ...	29	29	-	-	-	-	-	-	-	-	29	29	13	13	8	8	8	8



## II.3.2 - URBANA - Alumnos matriculados por partido, tipo, nivel y sexo - Restantes partidos de Buenos Aires

PARTIDO	TOTALES		ESCUELAS PARA ADULTOS									CENTROS EDUCATIVOS							
			TOTAL		1°		2°		3°		TOTAL		1°		2°		3°		
	Total	Varones	Total	Var.	Total	Var.	Total	Var.	Total	Var.	Total	Var.	Total	Var.	Total	Var.	Total	Var.	
TOTAL ..	26.824	17.477	11.719	8.439	2.848	2.299	3.589	2.520	5.282	3.620	15.105	9.038	3.036	1.744	4.983	2.984	7.086	4.310	
1 - ...	185	90	31	15	1	1	1	-	29	14	154	75	29	17	28	14	97	44	
2 - ...	105	67	28	21	2	2	10	7	16	12	77	46	24	15	34	19	19	12	
3 - ...	108	53	41	33	12	10	29	23	-	-	67	20	11	4	28	3	28	13	
4 - ...	473	349	105	91	27	22	55	46	23	23	368	258	35	20	137	93	196	145	
5 - ...	1.712	1.163	678	523	201	178	189	132	288	213	1.034	640	162	102	362	224	510	314	
6 - ...	354	235	237	166	18	14	53	41	166	111	117	69	17	11	38	24	62	34	
7 - ...	120	65	74	42	29	16	19	12	26	14	46	23	7	5	20	8	19	10	
8 - ...	132	76	55	36	13	9	15	8	27	19	77	40	36	22	35	16	6	2	
9 - ...	553	310	165	106	18	10	60	38	87	58	388	204	78	37	120	61	190	106	
10 - ...	160	111	53	40	10	8	23	18	20	14	107	71	18	8	36	24	53	39	
11 - ...	307	179	58	41	15	11	15	9	28	21	249	138	59	29	88	51	102	58	
12 - ...	121	75	67	46	21	18	26	16	20	12	54	29	15	11	22	11	17	7	
13 - ...	412	264	70	44	9	4	24	16	37	24	342	220	57	43	105	60	180	117	
14 - ...	147	94	44	28	5	4	12	7	27	17	103	66	16	13	29	17	58	36	
15 - ...	81	51	33	19	9	6	8	5	16	8	48	32	9	7	20	14	19	11	
16 - ...	159	76	112	53	17	7	36	15	59	31	47	23	9	3	19	12	19	8	
17 - ...	91	52	61	31	13	8	24	11	24	12	30	21	13	10	12	10	5	1	
18 - ...	58	28	28	12	3	-	9	3	16	9	30	16	7	3	12	7	11	6	
19 - ...	55	31	42	31	7	5	15	14	20	12	13	-	8	-	2	-	3	-	
20 - ...	48	29	34	21	8	7	14	9	12	5	14	8	5	3	4	1	5	4	
21 - ...	157	87	83	58	5	4	41	30	37	24	74	29	22	10	34	15	18	4	
22 - ...	1.293	1.144	1.132	1.076	636	622	331	310	165	144	161	68	41	15	57	27	63	26	
23 - ...	165	95	15	12	5	5	10	7	-	-	150	83	32	19	50	24	68	40	
24 - ...	161	90	51	34	4	1	15	12	32	21	110	56	14	4	35	18	61	34	
25 - ...	131	82	52	37	29	22	23	15	-	-	79	45	22	10	22	15	35	20	
26 - ...	117	70	46	27	9	6	11	6	26	15	71	43	18	7	17	12	36	24	
27 - ...	192	118	99	65	16	7	24	18	59	40	93	53	20	14	41	24	32	15	
28 - ...	298	141	115	68	22	10	44	27	49	31	183	73	46	18	40	22	97	33	
29 - ...	460	341	244	223	112	107	58	51	74	65	216	118	46	28	71	40	99	50	
30 - ...	366	276	239	197	56	44	110	97	73	56	127	79	34	22	30	18	63	39	
31 - ...	466	304	153	100	36	29	36	20	81	51	313	204	58	42	117	79	138	83	
32 - ...	75	32	75	32	16	7	34	13	25	12	-	-	-	-	-	-	-	-	
33 - ...	162	108	-	-	-	-	-	-	-	-	162	108	30	22	47	32	85	54	
34 - ...	41	26	21	15	3	2	8	6	10	7	20	11	-	-	12	9	8	2	
35 - ...	138	73	70	34	9	4	19	4	42	26	68	39	18	14	19	9	31	16	
36 - ...	54	33	41	27	12	8	15	10	14	9	13	6	1	1	7	3	5	2	
37 - ...	12	9	-	-	-	-	-	-	-	-	12	9	5	3	2	2	5	4	
39 - ...	56	43	42	30	9	7	11	9	22	14	14	13	2	2	8	8	4	3	
40 - ...	268	144	105	79	10	6	46	32	49	41	163	65	48	20	69	26	46	19	
41 - ...	265	149	85	52	18	13	28	18	39	21	180	97	42	29	68	33	70	35	
42 - ...	25	20	25	20	5	4	10	7	10	9	-	-	-	-	-	-	-	-	
43 - ...	124	82	60	42	8	6	32	23	20	13	64	40	18	13	22	15	24	12	
44 - ...	2.020	1.292	684	477	95	71	175	110	414	296	1.336	815	250	137	420	263	666	415	
45 - ...	129	85	49	27	16	10	15	6	18	11	80	58	17	13	29	17	34	28	
46 - ...	46	28	13	7	4	3	3	2	6	2	33	21	7	3	8	4	18	14	
47 - ...	130	83	63	51	9	9	24	17	30	25	67	32	8	4	26	13	33	15	
48 - ...	136	84	49	34	6	3	11	8	32	23	87	50	13	10	25	16	49	24	
49 - ...	47	26	-	-	-	-	-	-	-	-	47	26	4	3	21	11	22	12	
50 - ...	76	34	-	-	-	-	-	-	-	-	76	34	11	3	24	13	41	18	
51 - ...	174	73	85	53	18	14	29	18	38	21	89	20	23	6	38	6	28	8	
52 - ...	262	154	61	46	8	7	23	15	30	24	201	108	39	15	50	29	112	64	
53 - ...	2.584	1.629	1.697	1.141	410	286	471	310	816	545	887	488	213	118	311	177	363	193	
54 - ...	100	74	61	46	8	8	18	13	35	25	39	28	9	4	15	9	15	15	
55 - ...	180	83	41	19	2	-	17	8	22	11	139	64	22	12	39	21	78	31	
56 - ...	123	75	20	14	8	5	5	5	7	4	103	61	30	14	31	16	42	31	
57 - ...	264	162	102	69	12	7	23	17	67	45	162	93	31	22	46	31	85	40	
58 - ...	211	137	45	28	8	6	13	8	24	14	166	109	27	19	70	48	69	42	
59 - ...	125	74	53	36	8	5	21	16	24	15	72	38	13	4	21	14	38	20	
60 - ...	336	213	30	18	4	2	8	4	18	12	306	195	78	46	104	72	124	77	
61 - ...	198	137																	



## II.3.2 - URBANA - Alumnos matriculados por partido, tipo, nivel y sexo - Restantes partidos de Buenos Aires (Conclusión)

PARTIDO	TOTALES		ESCUELAS PARA ADULTOS								CENTROS EDUCATIVOS							
			TOTAL		1°		2°		3°		TOTAL		1°		2°		3°	
	Total	Varones	Total	Var.	Total	Var.	Total	Var.	Total	Var.	Total	Var.	Total	Var.	Total	Var.	Total	Var.
90 - ...	1.024	755	524	414	115	101	140	119	269	194	500	341	93	47	150	101	257	193
91 - ...	355	279	89	74	7	4	33	29	49	41	266	205	64	51	119	93	83	61
92 - ...	378	246	258	177	49	39	91	59	118	79	120	69	34	18	30	20	56	31
93 - ...	23	15	23	15	-	-	14	8	9	7	-	-	-	-	-	-	-	-
94 - ...	463	309	161	118	49	46	26	16	86	56	302	191	65	44	94	54	143	93
95 - ...	43	35	26	21	5	4	3	3	18	14	17	14	-	-	7	5	10	9
96 - ...	27	9	19	6	6	2	3	-	10	4	8	3	2	-	3	2	3	1
97 - ...	69	41	69	41	14	11	38	22	17	8	-	-	-	-	-	-	-	-
98 - ...	257	164	102	65	26	18	28	17	48	30	155	99	25	14	72	50	58	35
99 - ...	334	192	122	65	21	11	36	21	65	33	212	127	52	35	83	49	77	43
100 - ...	184	97	140	74	17	8	46	30	77	36	44	23	4	2	16	10	24	11
101 - ...	235	129	145	91	21	15	50	35	74	41	90	38	20	10	33	15	37	13
102 - ...	1.178	905	304	231	60	46	81	56	163	129	874	674	110	69	176	112	588	493

## II.3.3 - RURAL - Alumnos matriculados por partido, tipo, nivel y sexo - Restantes partidos de Buenos Aires

PARTIDO	TOTALES		ESCUELAS PARA ADULTOS								CENTROS EDUCATIVOS							
			TOTAL		1°		2°		3°		TOTAL		1°		2°		3°	
	Total	Varones	Total	Var.	Total	Var.	Total	Var.	Total	Var.	Total	Var.	Total	Var.	Total	Var.	Total	Var.
TOTAL ..	3.296	2.586	1.319	1.289	502	496	458	443	359	350	1.977	1.297	511	322	757	512	709	463
3 - ...	13	11	-	-	-	-	-	-	-	-	13	11	1	1	4	3	8	7
4 - ...	183	178	183	178	57	57	57	52	69	69	-	-	-	-	-	-	-	-
5 - ...	213	205	167	167	71	71	40	40	56	56	46	38	13	10	24	21	9	7
7 - ...	16	16	-	-	-	-	-	-	-	-	16	16	-	-	8	8	8	8
9 - ...	120	95	120	95	34	28	47	37	39	30	-	-	-	-	-	-	-	-
12 - ...	12	9	-	-	-	-	-	-	-	-	12	9	5	4	5	5	2	-
13 - ...	57	44	-	-	-	-	-	-	-	-	57	44	18	12	16	12	23	20
14 - ...	68	41	-	-	-	-	-	-	-	-	68	41	14	8	28	17	26	16
16 - ...	34	21	-	-	-	-	-	-	-	-	34	21	11	5	13	9	10	7
17 - ...	27	16	-	-	-	-	-	-	-	-	27	16	14	8	9	7	4	1
18 - ...	11	6	-	-	-	-	-	-	-	-	11	6	5	3	3	2	3	1
20 - ...	19	8	-	-	-	-	-	-	-	-	19	8	3	-	7	3	9	5
21 - ...	14	14	-	-	-	-	-	-	-	-	14	14	2	2	9	9	3	3
22 - ...	54	54	54	54	8	8	28	28	18	18	-	-	-	-	-	-	-	-
23 - ...	45	14	-	-	-	-	-	-	-	-	45	14	4	1	19	6	22	7
24 - ...	7	4	-	-	-	-	-	-	-	-	7	4	2	2	5	2	-	-
31 - ...	40	26	-	-	-	-	-	-	-	-	40	26	10	9	21	11	9	6
32 - ...	21	16	-	-	-	-	-	-	-	-	21	16	3	3	14	10	4	3
33 - ...	17	13	-	-	-	-	-	-	-	-	17	13	9	6	4	4	4	3
36 - ...	37	16	-	-	-	-	-	-	-	-	37	16	6	2	19	9	12	5
38 - ...	61	32	-	-	-	-	-	-	-	-	61	32	10	8	15	9	36	15
40 - ...	81	50	-	-	-	-	-	-	-	-	81	50	29	14	31	24	21	12
41 - ...	47	24	-	-	-	-	-	-	-	-	47	24	9	5	23	11	15	8
42 - ...	13	5	-	-	-	-	-	-	-	-	13	5	3	2	4	2	6	1
44 - ...	196	162	98	98	20	20	53	53	25	25	98	64	33	17	41	30	24	17
45 - ...	17	9	-	-	-	-	-	-	-	-	17	9	2	1	7	3	8	5
48 - ...	15	6	-	-	-	-	-	-	-	-	15	6	-	-	8	4	7	2
49 - ...	13	8	-	-	-	-	-	-	-	-	13	8	3	3	7	3	3	2
51 - ...	27	15	-	-	-	-	-	-	-	-	27	15	4	2	18	11	5	2
52 - ...	130	121	58	58	32	32	26	26	-	-	72	63	10	3	7	7	55	53
53 - ...	129	96	-	-	-	-	-	-	-	-	129	96	52	32	55	47	22	17
55 - ...	30	19	-	-	-	-	-	-	-	-	30	19	5	2	18	12	7	5
56 - ...	15	3	-	-	-	-	-	-	-	-	15	3	6	2	7	1	2	-
57 - ...	15	8	-	-	-	-	-	-	-	-	15	8	6	4	7	4	2	-
58 - ...	13	7	-	-	-	-	-	-	-	-	13	7	3	2	5	3	5	2
59 - ...	56	40	-	-	-	-	-	-	-	-	56	40	11	7	21	15	24	18
60 - ...	15	2	-	-	-	-	-	-	-	-	15	2	3	-	2	-	10	2
61 - ...	266	238	176	176	79	79	78	78	19	19	90	62	27	23	30	18	33	21
62 - ...	24	13	-	-	-	-	-	-	-	-	24	13	5	3	9	4	10	6
63 - ...	43	35	-	-	-	-	-	-	-	-	43	35	-	-	14	9	29	26
64 - ...	66	31	-	-	-	-	-	-	-	-	66	31	13	7	17	7	36	17
65 - ...	17	11	-	-	-	-	-	-	-	-	17	11	6	3	6	4	5	4
66 - ...	13	12	-	-	-	-	-	-	-	-	13	12	5	5	5	4	3	3
67 - ...	84	44	-	-	-	-	-	-	-	-	84	44	19	12	32	15	33	17
69 - ...	18	14	-	-	-	-	-	-	-	-	18	14	5	4	13	10	-	-
70 - ...	400	400	400	400	183	183	109	109	108	108	-	-	-	-	-	-	-	-
73 - ...	21	10	-	-	-	-	-	-	-	-	21	10	3	-	5	3	13	7
74 - ...	14	10	-	-	-	-	-	-	-	-	14	10	9	6	2	2	3	2
76 - ...	133	104	-	-	-	-	-	-	-	-	133	104	24	16	50	44	59	44
79 - ...	15	15	-	-	-	-	-	-	-	-	15	15	6	6	6	6	3	3
80 - ...	20	10	-	-	-	-	-	-	-	-	20	10	3	1	2	-	15	9
81 - ...	15	14	-	-	-	-	-	-	-	-	15	14	10	10	5	4	-	-
86 - ...	17	11	-	-	-	-	-	-	-	-	17	11	5	2	4	3	8	6
87 - ...	15	15	-	-	-	-	-	-	-	-	15	15	8	8	1	1	6	6
89 - ...	17	12	-	-	-	-	-	-	-	-	17	12	7	4	10	8	-	-
91 - ...	48	43	-	-	-	-	-	-	-	-	48	43	18	17	23	20	7	6
94 - ...	77	71	63	63	18	18	20	20	25	25	14	8	5	3	6	4	3	1
95 - ...	8	3	-	-	-	-	-	-	-	-	8	3	4	1	1	-	3	2
100 - ...	15	11	-	-	-	-	-	-	-	-	15	11	2	1	5	3	8	7
101 - ...	44	20	-	-	-	-	-	-	-	-	44	20	16	8	15	7	13	5
102 - ...	25	25	-	-	-	-	-	-	-	-	25	25	2	2	12	12	11	11



## II.4 - ESPECIAL

## II.4.1 - Escuelas, Alumnos y Docentes por partido y área - Gran Buenos Aires

PARTIDO	ESCUELAS		ALUMNOS				DOCENTES			
	TOTAL	URBANA	TOTAL		URBANA		TOTAL		URBANA	
			Total	Varones	Total	Varones	Total	Varones	Total	Varones
TOTAL ..	68	68	6.300	3.822	6.300	3.822	1.781	102	1.781	-102
1 - ...	4	4	303	190	303	190	104	6	104	6
2 - ...	7	7	759	457	759	457	231	7	231	7
3 - ...	1	1	145	95	145	95	38	3	38	3
4 - ...	2	2	220	157	220	157	42	3	42	3
5 - ...	1	1	171	110	171	110	38	3	38	3
6 - ...	2	2	221	131	221	131	86	4	86	4
7 - ...	6	6	512	259	512	259	121	11	121	11
8 - ...	11	11	969	675	969	675	254	15	254	15
9 - ...	6	6	432	258	432	258	118	9	118	9
10 - ...	4	4	476	247	476	247	150	7	150	7
11 - ...	3	3	214	118	214	118	66	4	66	4
12 - ...	1	1	176	108	176	108	40	4	40	4
13 - ...	5	5	450	285	450	285	121	7	121	7
14 - ...	3	3	271	177	271	177	97	5	97	5
15 - ...	2	2	191	92	191	92	36	-	36	-
16 - ...	4	4	399	178	399	178	115	9	115	9
17 - ...	1	1	126	126	126	126	19	4	19	4
18 - ...	2	2	166	94	166	94	54	1	54	1
19 - ...	3	3	99	65	99	65	51	-	51	-

## II.4.1 - Escuelas, Alumnos y Docentes por partido y área - Restantes partidos de Buenos Aires

PARTIDO	ESCUELAS		ALUMNOS				DOCENTES			
	TOTAL	URBANA	TOTAL		URBANA		TOTAL		URBANA	
			Total	Varones	Total	Varones	Total	Varones	Total	Varones
TOTAL ..	170	170	11.250	6.845	11.250	6.845	3.120	200	3.120	200
1 - ...	1	1	61	46	61	46	15	2	15	2
2 - ...	1	1	18	12	18	12	6	-	6	-
3 - ...	2	2	105	72	105	72	27	5	27	5
4 - ...	4	4	230	123	230	123	58	2	58	2
5 - ...	11	11	632	370	632	370	232	23	232	23
6 - ...	1	1	107	67	107	67	27	2	27	2
7 - ...	1	1	41	28	41	28	10	-	10	-
8 - ...	1	1	46	28	46	28	18	1	18	1
9 - ...	1	1	84	55	84	55	25	1	25	1
10 - ...	1	1	68	54	68	54	24	1	24	1
11 - ...	1	1	59	41	59	41	23	-	23	-
12 - ...	1	1	25	13	25	13	9	-	9	-
13 - ...	1	1	64	36	64	36	17	-	17	-
14 - ...	1	1	33	18	33	18	2	-	2	-
15 - ...	1	1	22	12	22	12	8	-	8	-
16 - ...	1	1	50	21	50	21	17	-	17	-
17 - ...	1	1	37	25	37	25	7	-	7	-
18 - ...	1	1	35	22	35	22	10	-	10	-
20 - ...	1	1	26	12	26	12	6	-	6	-
21 - ...	1	1	42	19	42	19	11	1	11	1
22 - ...	1	1	93	57	93	57	30	1	30	1
23 - ...	1	1	68	42	68	42	24	3	24	3
24 - ...	1	1	64	35	64	35	17	1	17	1
25 - ...	1	1	32	22	32	22	5	-	5	-
26 - ...	1	1	85	55	85	55	22	1	22	1
27 - ...	3	3	188	71	188	71	44	4	44	4
28 - ...	1	1	81	39	81	39	22	1	22	1
29 - ...	1	1	76	38	76	38	20	-	20	-
30 - ...	1	1	130	75	130	75	28	-	28	-
31 - ...	2	2	199	50	199	50	35	2	35	2
33 - ...	1	1	41	29	41	29	17	-	17	-
35 - ...	1	1	31	25	31	25	10	-	10	-
38 - ...	1	1	37	22	37	22	12	1	12	1
39 - ...	1	1	31	16	31	16	11	-	11	-
41 - ...	1	1	55	48	55	48	11	-	11	-
43 - ...	2	2	73	41	73	41	28	4	28	4
44 - ...	16	16	999	501	999	501	265	9	265	9
45 - ...	1	1	45	23	45	23	16	1	16	1
46 - ...	1	1	78	43	78	43	23	3	23	3
47 - ...	1	1	47	32	47	32	21	-	21	-
48 - ...	1	1	39	21	39	21	14	2	14	2
50 - ...	1	1	42	26	42	26	17	1	17	1
51 - ...	3	3	139	87	139	87	32	1	32	1
52 - ...	2	2	199	117	199	117	53	4	53	4
53 - ...	24	24	1.597	926	1.597	926	462	28	462	28
54 - ...	1	1	48	28	48	28	14	2	14	2



## II.4.1 - Escuelas, Alumnos y Docentes por partido y área - Restantes partidos de Buenos Aires

PARTIDO	ESCUELAS		ALUMNOS				DOCENTES			
	TOTAL	URBANA	TOTAL		URBANA		TOTAL		URBANA	
			Total	Varones	Total	Varones	Total	Varones	Total	Varones
55 - ..	1	1	61	31	61	31	21	1	21	1
56 - ..	1	1	90	55	90	55	23	2	23	2
57 - ..	1	1	116	63	116	63	44	3	44	3
58 - ..	1	1	92	61	92	61	19	3	19	3
59 - ..	1	1	77	51	77	51	16	1	16	1
60 - ..	3	3	197	71	197	71	46	3	46	3
61 - ..	2	2	79	62	79	62	19	1	19	1
62 - ..	1	1	36	20	36	20	10	1	10	1
63 - ..	3	3	423	378	423	378	59	10	59	10
64 - ..	1	1	32	23	32	23	9	1	9	1
65 - ..	4	4	677	639	677	639	107	13	107	13
66 - ..	1	1	23	9	23	9	5	-	5	-
67 - ..	1	1	59	36	59	36	14	1	14	1
68 - ..	2	2	184	114	184	114	57	1	57	1
69 - ..	1	1	167	112	167	112	48	2	48	2
70 - ..	4	4	186	111	186	111	76	7	76	7
71 - ..	1	1	140	90	140	90	42	3	42	3
72 - ..	1	1	84	49	84	49	28	2	28	2
73 - ..	2	2	56	31	56	31	15	1	15	1
74 - ..	4	4	237	140	237	140	81	5	81	5
76 - ..	1	1	137	88	137	88	32	3	32	3
77 - ..	2	2	104	41	104	41	34	2	34	2
78 - ..	1	1	64	44	64	44	17	2	17	2
79 - ..	1	1	46	24	46	24	12	1	12	1
80 - ..	1	1	80	51	80	51	18	2	18	2
81 - ..	1	1	65	39	65	39	22	1	22	1
82 - ..	1	1	35	22	35	22	7	-	7	-
83 - ..	1	1	32	18	32	18	12	1	12	1
84 - ..	1	1	101	57	101	57	34	-	34	-
85 - ..	1	1	88	46	88	46	23	1	23	1
86 - ..	1	1	63	47	63	47	17	1	17	1
87 - ..	1	1	35	20	35	20	9	-	9	-
88 - ..	1	1	34	23	34	23	10	1	10	1
90 - ..	2	2	186	97	186	97	48	-	48	-
91 - ..	1	1	62	37	62	37	19	2	19	2
92 - ..	1	1	53	28	53	28	18	2	18	2
93 - ..	1	1	11	5	11	5	6	-	6	-
94 - ..	3	3	266	167	266	167	80	5	80	5
97 - ..	1	1	53	49	53	49	11	1	11	1
98 - ..	2	2	130	74	130	74	49	4	49	4
99 - ..	1	1	94	60	94	60	30	1	30	1
100 - ..	1	1	60	32	60	32	21	1	21	1
102 - ..	2	2	133	87	133	87	47	1	47	1

## II.4.2 - URBANA - Alumnos matriculados por partido, discapacidad, grado y sexo - Gran Buenos Aires

PARTIDO	GRADOS							
	TOTAL		Preparatorio		1°		2°	
	Total	Varones	Total	Varones	Total	Varones	Total	Varones
TOTAL .....	6.300	3.822	1.756	1.033	1.751	1.100	1.033	635
Discapacitados Físicos								
Parálisis .....	587	357	170	106	110	74	67	45
No Videntes .....	39	35	10	10	6	4	4	4
Sordomudos .....	272	154	172	94	24	16	30	15
Discapacitados Mentales								
Oligofrénicos .....	4.799	2.948	1.385	811	1.475	931	814	528
Psicóticos .....	19	17	7	6	4	4	1	1
Discapacitados Sociales								
Reeducación .....	584	311	12	6	132	71	117	42
1 - Almirante Brown .....	303	190	49	33	93	49	93	60
Discapacitados Físicos								
Parálisis .....	44	31	7	5	9	4	6	5
Sordomudos .....	7	3	6	3	-	-	1	-
Discapacitados Mentales								
Oligofrénicos .....	252	156	36	25	84	45	86	55
2 - Avellaneda .....	759	457	127	65	289	176	121	83
Discapacitados Físicos								
Parálisis .....	144	85	36	25	33	22	18	12
Discapacitados Mentales								
Oligofrénicos .....	539	321	77	32	217	128	99	68
Psicóticos .....	8	8	2	2	4	4	-	-
Discapacitados Sociales								
Reeducación .....	68	43	12	6	35	22	4	3
3 - Berazategui .....	145	95	57	34	45	34	13	7
Discapacitados Mentales								
Oligofrénicos .....	145	95	57	34	45	34	13	7



## II.4.2 - URBANA - Alumnos matriculados por partido, discapacidad, grado y sexo - Gran Buenos Aires (Continuación)

PARTIDO	GRADOS							
	TOTAL		Preparatorio		1°		2°	
	Total	Varones	Total	Varones	Total	Varones	Total	Varones
4 - Esteban Echeverría .....	220	157	92	57	53	38	36	28
Discapacitados Físicos								
Parálisis .....	1	1	-	-	-	-	-	-
Discapacitados Mentales								
Oligofrénicos .....	219	156	92	57	53	38	36	28
5 - Florencio Varela .....	171	110	47	31	58	32	20	15
Discapacitados Mentales								
Oligofrénicos .....	171	110	47	31	58	32	20	15
6 - Gral. San Martín .....	221	131	62	42	57	40	54	23
Discapacitados Físicos								
Sordomudos .....	4	1	3	1	-	-	-	-
Discapacitados Mentales								
Oligofrénicos .....	217	130	59	41	57	40	54	23
7 - General Sarmiento .....	512	259	176	97	113	59	101	43
Discapacitados Físicos								
Sordomudos .....	63	31	17	4	10	5	14	4
Discapacitados Mentales								
Oligofrénicos .....	351	228	159	93	69	54	62	39
Discapacitados Sociales								
Reeducación .....	98	-	-	-	34	-	25	-
8 - La Matanza .....	969	675	312	192	275	209	149	110
Discapacitados Físicos								
Parálisis .....	85	61	37	24	18	14	11	9
Sordomudos .....	47	33	40	26	4	4	-	-
Discapacitados Mentales								
Oligofrénicos .....	695	439	235	142	209	147	106	69
Discapacitados Sociales								
Reeducación .....	142	142	-	-	44	44	32	32
9 - Lanús .....	432	258	124	67	111	69	42	29
Discapacitados Físicos								
Parálisis .....	42	18	7	3	2	1	4	2
No Videntes .....	9	5	1	1	2	-	1	1
Sordomudos .....	80	43	55	27	3	3	9	7
Discapacitados Mentales								
Oligofrénicos .....	294	187	60	36	104	65	27	18
Psicóticos .....	7	5	1	-	-	-	1	1
10 - Lomas de Zamora .....	476	247	170	85	149	77	37	21
Discapacitados Físicos								
Parálisis .....	59	28	3	-	16	10	5	2
No Videntes .....	1	1	-	-	1	1	-	-
Sordomudos .....	18	11	18	11	-	-	-	-
Discapacitados Mentales								
Oligofrénicos .....	398	207	149	74	132	66	32	19
11 - Merlo .....	214	118	64	38	24	17	27	20
Discapacitados Físicos								
Sordomudos .....	26	14	20	13	1	-	1	-
Discapacitados Mentales								
Oligofrénicos .....	188	104	44	25	23	17	26	20
12 - Moreno .....	176	108	24	16	76	50	37	19
Discapacitados Mentales								
Oligofrénicos .....	172	104	20	12	76	50	37	19
Psicóticos .....	4	4	4	4	-	-	-	-
13 - Morón .....	450	285	97	55	137	86	94	64
Discapacitados Físicos								
Parálisis .....	46	31	1	1	7	4	5	3
Sordomudos .....	1	-	1	-	-	-	-	-
Discapacitados Mentales								
Oligofrénicos .....	403	254	95	54	130	82	89	61
14 - Quilmes .....	271	177	90	67	56	41	41	25
Discapacitados Físicos								
Parálisis .....	60	37	33	21	10	7	4	2
Sordomudos .....	26	18	12	9	6	4	5	4
Discapacitados Mentales								
Oligofrénicos .....	185	122	45	37	40	30	32	19
15 - San Fernando .....	191	92	48	29	66	37	41	15
Discapacitados Físicos								
Oligofrénicos .....	163	92	48	29	64	37	30	15
Discapacitados Sociales								
Reeducación .....	28	-	-	-	2	-	11	-
16 - San Isidro .....	399	178	130	72	73	37	82	40
Discapacitados Físicos								
No Videntes .....	29	29	9	9	3	3	3	3
Discapacitados Mentales								
Oligofrénicos .....	248	149	121	63	58	34	41	37
Discapacitados Sociales								
Reeducación .....	122	-	-	-	12	-	38	-



## II.4.2 - URBANA - Alumnos matriculados por partido, discapacidad, grado y sexo - Gran Buenos Aires (Continuación)

PARTIDO	GRADOS							
	TOTAL		Preparatorio		1°		2°	
	Total	Varones	Total	Varones	Total	Varones	Total	Varones
17 - Tigre .....	126	126	-	-	5	5	7	7
Discapacitados Sociales								
Reeducación .....	126	126	-	-	5	5	7	7
18 - Tres de Febrero .....	166	94	46	29	55	29	23	15
Discapacitados Físicos								
Parálisis .....	31	19	13	9	5	3	3	2
Discapacitados Mentales								
Oligofrénicos .....	135	75	33	20	50	26	20	13
19 - Vicente López .....	99	65	41	24	16	15	15	11
Discapacitados Físicos								
Parálisis .....	75	46	33	18	10	9	11	8
Discapacitados Mentales								
Oligofrénicos .....	24	19	8	6	6	6	4	3

## II.4.2 - URBANA - Alumnos matriculados por partido, discapacidad, grado y sexo - Gran Buenos Aires (Continuación)

PARTIDO	GRADOS									
	3°		4°		5°		6°		7°	
	Total	Varones	Total	Varones	Total	Varones	Total	Varones	Total	Varones
TOTAL .....	757	431	365	233	272	155	202	131	164	104
Discapacitados Físicos										
Parálisis .....	60	35	54	29	41	20	40	25	45	23
No Videntes .....	3	3	9	7	3	3	1	1	3	3
Sordomudos .....	9	7	11	6	8	5	10	6	8	5
Discapacitados Mentales										
Oligofrénicos .....	511	314	230	146	178	96	116	66	90	56
Psicóticos .....	2	2	2	2	2	1	1	1	-	-
Discapacitados Sociales										
Reeducación .....	172	70	59	43	40	30	34	32	18	17
1 - Almirante Brown .....	42	30	12	9	6	4	2	1	6	4
Discapacitados Físicos										
Parálisis .....	3	3	5	5	6	4	2	1	6	4
Sordomudos .....	-	-	-	-	-	-	-	-	-	-
Discapacitados Mentales										
Oligofrénicos .....	39	27	7	4	-	-	-	-	-	-
2 - Avellaneda .....	83	51	50	32	37	19	25	16	27	15
Discapacitados Físicos										
Parálisis .....	16	5	15	9	6	1	10	7	10	4
Discapacitados Mentales										
Oligofrénicos .....	63	42	30	19	30	18	10	6	13	8
Psicóticos .....	1	1	-	-	-	-	1	1	-	-
Discapacitados Sociales										
Reeducación .....	3	3	5	4	1	-	4	2	4	3
3 - Berazategui .....	15	10	5	4	2	-	1	-	7	6
Discapacitados Mentales										
Oligofrénicos .....	15	10	5	4	2	-	1	-	7	6



## II.4.2 - URBANA - Alumnos matriculados por partido, discapacidad, grado y sexo - Gran Buenos Aires (Continuación)

PARTIDO	GRADOS									
	3°		4°		5°		6°		7°	
	Total	Varones	Total	Varones	Total	Varones	Total	Varones	Total	Varones
4 - Esteban Echeverría .....	15	12	12	12	7	6	2	1	3	3
Discapacitados Físicos										
Parálisis .....	1	1	-	-	-	-	-	-	-	-
Discapacitados Mentales										
Oligofrénicos .....	14	11	12	12	7	6	2	1	3	3
5 - Florencio Varela .....	14	10	12	6	10	7	6	6	4	3
Discapacitados Mentales										
Oligofrénicos .....	14	10	12	6	10	7	6	6	4	3
6 - Gral. San Martín .....	27	16	5	2	8	2	5	3	3	3
Discapacitados Físicos										
Sordomudos .....	1	-	-	-	-	-	-	-	-	-
Discapacitados Mentales										
Oligofrénicos .....	26	16	5	2	8	2	5	3	3	3
7 - General Sarmiento .....	71	24	24	17	10	7	10	7	7	5
Discapacitados Físicos										
Sordomudos .....	3	3	2	2	5	4	7	5	5	4
Discapacitados Mentales										
Oligofrénicos .....	29	21	22	15	5	3	3	2	2	1
Discapacitados Sociales										
Reeducación .....	39	-	-	-	-	-	-	-	-	-
8 - La Matanza .....	142	99	44	31	24	18	15	12	8	4
Discapacitados Físicos										
Parálisis .....	9	7	1	-	5	4	2	1	2	2
Sordomudos .....	1	1	1	1	-	-	-	-	-	-
Discapacitados Mentales										
Oligofrénicos .....	81	40	27	15	19	14	12	10	6	2
Discapacitados Sociales										
Reeducación .....	51	51	15	15	-	-	-	-	-	-
9 - Lanús .....	43	28	39	24	33	20	24	10	16	11
Discapacitados Físicos										
Parálisis .....	5	2	7	4	4	2	9	3	4	1
No Videntes .....	-	-	5	3	-	-	-	-	-	-
Sordomudos .....	2	2	5	3	1	-	2	-	3	1
Discapacitados Mentales										
Oligofrénicos .....	35	23	20	12	26	17	13	7	9	9
Psicóticos .....	1	1	2	2	2	1	-	-	-	-
10 - Lomas de Zamora .....	27	13	18	10	25	11	26	15	24	15
Discapacitados Físicos										
Parálisis .....	8	4	6	2	10	4	4	2	7	4
No Videntes .....	-	-	-	-	-	-	-	-	-	-
Sordomudos .....	-	-	-	-	-	-	-	-	-	-
Discapacitados Mentales										
Oligofrénicos .....	19	9	12	8	15	7	22	13	17	11
11 - Merlo .....	23	14	35	22	21	4	19	3	1	-
Discapacitados Físicos										
Sordomudos .....	1	1	3	-	-	-	-	-	-	-
Discapacitados Mentales										
Oligofrénicos .....	22	13	32	22	21	4	19	3	1	-
12 - Moreno .....	23	11	4	4	7	3	1	1	4	4
Discapacitados Mentales										
Oligofrénicos .....	23	11	4	4	7	3	1	1	4	4
Psicóticos .....	-	-	-	-	-	-	-	-	-	-
13 - Morón .....	57	40	28	16	10	6	16	12	11	6
Discapacitados Físicos										
Parálisis .....	6	6	10	5	3	1	6	5	8	6
Sordomudos .....	-	-	-	-	-	-	-	-	-	-
Discapacitados Mentales										
Oligofrénicos .....	51	34	18	11	7	5	10	7	3	-
14 - Quilmes .....	34	24	12	7	19	8	4	1	15	4
Discapacitados Físicos										
Parálisis .....	3	2	2	1	5	4	1	-	2	-
Sordomudos .....	1	-	-	-	2	1	-	-	-	-
Discapacitados Mentales										
Oligofrénicos .....	30	22	10	6	12	3	3	1	13	4
15 - San Fernando .....	30	6	2	2	4	3	-	-	-	-
Discapacitados Físicos										
Oligofrénicos .....	15	6	2	2	4	3	-	-	-	-
Discapacitados Sociales										
Reeducación .....	15	-	-	-	-	-	-	-	-	-
16 - San Isidro .....	65	12	25	5	14	5	3	2	7	5
Discapacitados Físicos										
No Videntes .....	3	3	4	4	3	3	1	1	3	3
Discapacitados Mentales										
Oligofrénicos .....	14	9	6	1	2	2	2	1	4	2
Discapacitados Sociales										
Reeducación .....	48	-	15	-	9	-	-	-	-	-



## II.4.2 - URBANA - Alumnos matriculados por partido, discapacidad, grado y sexo - Gran Buenos Aires (Conclusión)

PARTIDO	GRADOS									
	3°		4°		5°		6°		7°	
	Total	Varones	Total	Varones	Total	Varones	Total	Varones	Total	Varones
17 - Tigre .....	16	16	24	24	30	30	30	30	14	14
Discapacitados Sociales										
Reeducación .....	16	16	24	24	30	30	30	30	14	14
18 - Tres de Febrero .....	22	10	6	2	3	2	9	7	2	-
Discapacitados Físicos										
Parálisis .....	4	2	3	1	-	-	2	2	1	-
Discapacitados Mentales										
Oligofrénicos .....	18	8	3	1	3	2	7	5	1	-
19 - Vicente López .....	8	5	8	4	2	-	4	4	5	2
Discapacitados Físicos										
Parálisis .....	5	3	5	2	2	-	4	4	5	2
Discapacitados Mentales										
Oligofrénicos .....	3	2	3	2	-	-	-	-	-	-

## II.4.2 - URBANA - Alumnos matriculados por partido, discapacidad, grado y sexo - Restantes partidos de Buenos Aires

PARTIDO	GRADOS							
	TOTAL		Preparatorio		1°		2°	
	Total	Varones	Total	Varones	Total	Varones	Total	Varones
TOTAL .....	11.250	6.845	3.231	1.947	2.894	1.857	1.928	1.212
Discapacitados Físicos								
Parálisis .....	555	323	256	145	124	65	57	35
No Videntes .....	133	81	34	22	37	19	18	13
Sordomudos .....	597	326	322	192	103	51	59	29
Discapacitados Mentales								
Oligofrénicos .....	7.969	4.725	2.427	1.445	2.051	1.248	1.373	787
Psicóticos .....	16	12	2	2	3	2	3	3
Discapacitados Sociales								
Reeducación .....	1.980	1.378	190	141	576	472	418	345
1 - Adolfo Alsina .....	61	46	37	27	8	7	8	6
Discapacitados Mentales								
Oligofrénicos .....	61	46	37	27	8	7	8	6
2 - Alberdi .....	18	12	9	4	6	5	1	1
Discapacitados Mentales								
Oligofrénicos .....	18	12	9	4	6	5	1	1
3 - Ayacucho .....	105	72	19	9	38	27	20	13
Discapacitados Mentales								
Oligofrénicos .....	66	33	19	9	21	10	12	5
Discapacitados Sociales								
Reeducación .....	39	39	-	-	17	17	8	8



## II.4.2 - URBANA - Alumnos matriculados por partido, discapacidad, grado y sexo - Restantes partidos de Buenos Aires (Continuación)

PARTIDO	GRADOS							
	TOTAL		Preparatorio		1°		2°	
	Total	Varones	Total	Varones	Total	Varones	Total	Varones
4 - Azul .....	230	123	42	24	87	46	35	16
Discapacitados Físicos								
Sordomudos .....	11	6	5	3	-	-	-	-
Discapacitados Mentales								
Oligofrénicos .....	126	86	27	21	57	42	22	11
Discapacitados Sociales								
Reeducación .....	93	31	10	-	30	4	13	5
5 - Bahía Blanca .....	632	370	272	168	106	58	65	38
Discapacitados Físicos								
Parálisis .....	90	50	59	32	7	6	5	2
No Videntes .....	1	-	1	-	-	-	-	-
Sordomudos .....	24	15	18	13	-	-	-	-
Discapacitados Mentales								
Oligofrénicos .....	416	245	160	102	92	48	47	29
Discapacitados Sociales								
Reeducación .....	101	60	34	21	7	4	13	7
6 - Balcarce .....	107	67	50	32	25	13	12	8
Discapacitados Físicos								
Sordomudos .....	7	4	1	1	4	2	2	1
Discapacitados Mentales								
Oligofrénicos .....	100	63	49	31	21	11	10	7
7 - Baradero .....	41	28	12	9	7	5	8	5
Discapacitados Mentales								
Oligofrénicos .....	41	28	12	9	7	5	8	5
8 - Arrecifes .....	46	28	25	18	11	5	5	1
Discapacitados Físicos								
Sordomudos .....	4	1	4	1	-	-	-	-
Discapacitados Mentales								
Oligofrénicos .....	42	27	21	17	11	5	5	1
9 - Berisso .....	84	55	24	13	28	19	19	13
Discapacitados Mentales								
Oligofrénicos .....	84	55	24	13	28	19	19	13
10 - Bolívar .....	68	54	21	18	28	21	12	9
Discapacitados Mentales								
Oligofrénicos .....	68	54	21	18	28	21	12	9
11 - Bragado .....	59	41	28	20	13	8	10	8
Discapacitados Mentales								
Oligofrénicos .....	59	41	28	20	13	8	10	8
12 - Brandsen .....	25	13	4	2	13	6	8	5
Discapacitados Mentales								
Oligofrénicos .....	25	13	4	2	13	6	8	5
13 - Campana .....	64	36	17	9	13	6	11	7
Discapacitados Mentales								
Oligofrénicos .....	64	36	17	9	13	6	11	7
14 - Cañuelas .....	33	18	12	6	12	8	7	2
Discapacitados Físicos								
Parálisis .....	1	1	1	1	-	-	-	-
Sordomudos .....	4	1	-	-	4	1	-	-
Discapacitados Mentales								
Oligofrénicos .....	28	16	11	5	8	7	7	2
15 - Capitán Sarmiento .....	22	12	9	4	6	4	5	3
Discapacitados Mentales								
Oligofrénicos .....	22	12	9	4	6	4	5	3
16 - Carlos Casares .....	50	21	20	13	13	4	8	2
Discapacitados Físicos								
Parálisis .....	29	7	-	-	12	3	8	2
Discapacitados Mentales								
Oligofrénicos .....	21	14	20	13	1	1	-	-
17 - Carlos Tejedor .....	37	25	17	12	11	10	9	3
Discapacitados Mentales								
Oligofrénicos .....	37	25	17	12	11	10	9	3
18 - Carmen de Areco .....	35	22	13	7	6	5	7	3
Discapacitados Mentales								
Oligofrénicos .....	35	22	13	7	6	5	7	3
20 - Castelli .....	26	12	7	5	5	2	-	-
Discapacitados Físicos								
Parálisis .....	1	1	-	-	-	-	-	-
Discapacitados Mentales								
Oligofrénicos .....	25	11	7	5	5	2	-	-
21 - Colón .....	42	19	18	4	6	2	8	7
Discapacitados Mentales								
Oligofrénicos .....	42	19	18	4	6	2	8	7
22 - Cnel.de Ma.L. Rosales ..	93	57	29	17	11	7	9	7
Discapacitados Mentales								
Oligofrénicos .....	90	55	29	17	11	7	9	7
Psicóticos .....	3	2	-	-	-	-	-	-



## II.4.2 - URBANA - Alumnos matriculados por partido, discapacidad, grado y sexo - Restantes partidos de Buenos Aires (Continuación)

PARTIDO	GRADOS							
	TOTAL		Preparatorio		1°		2°	
	Total	Varones	Total	Varones	Total	Varones	Total	Varones
23 - Coronel Dorrego .....	68	42	25	14	19	15	9	5
Discapacitados Mentales								
Oligofrénicos .....	68	42	25	14	19	15	9	5
24 - Coronel Pringles .....	64	35	14	7	17	8	5	2
Discapacitados Mentales								
Oligofrénicos .....	64	35	14	7	17	8	5	2
25 - Coronel Suárez .....	32	22	13	9	8	6	4	3
Discapacitados Físicos								
Sordomudos .....	7	5	3	2	2	1	-	-
Discapacitados Mentales								
Oligofrénicos .....	25	17	10	7	6	5	4	3
26 - Chacabuco .....	85	55	24	18	40	26	10	5
Discapacitados Mentales								
Oligofrénicos .....	85	55	24	18	40	26	10	5
27 - Chascomús .....	188	71	40	28	26	10	33	7
Discapacitados Físicos								
Sordomudos .....	2	2	2	2	-	-	-	-
Discapacitados Mentales								
Oligofrénicos .....	111	64	29	22	14	9	20	7
Discapacitados Sociales								
Reeducación .....	75	5	9	4	12	1	13	-
28 - Chivilcoy .....	81	39	44	20	25	14	6	2
Discapacitados Físicos								
Parálisis .....	3	1	-	-	2	1	-	-
Sordomudos .....	3	1	3	1	-	-	-	-
Discapacitados Mentales								
Oligofrénicos .....	70	32	40	18	19	9	6	2
Discapacitados Sociales								
Reeducación .....	5	5	1	1	4	4	-	-
29 - Dolores .....	76	38	19	6	7	4	19	11
Discapacitados Mentales								
Oligofrénicos .....	76	38	19	6	7	4	19	11
30 - Ensenada .....	130	75	19	11	37	23	12	7
Discapacitados Mentales								
Oligofrénicos .....	130	75	19	11	37	23	12	7
31 - Escobar .....	199	50	41	20	88	18	38	8
Discapacitados Mentales								
Oligofrénicos .....	199	50	41	20	88	18	38	8
33 - General Alvarado .....	41	29	21	15	10	6	2	1
Discapacitados Físicos								
Parálisis .....	5	2	5	2	-	-	-	-
Sordomudos .....	4	3	3	2	1	1	-	-
Discapacitados Mentales								
Oligofrénicos .....	32	24	13	11	9	5	2	1
35 - General Arenales .....	31	25	6	6	5	3	5	3
Discapacitados Mentales								
Oligofrénicos .....	31	25	6	6	5	3	5	3
38 - General Lamadrid .....	37	22	3	1	7	4	11	5
Discapacitados Mentales								
Oligofrénicos .....	37	22	3	1	7	4	11	5
39 - General Las Heras .....	31	16	7	2	8	3	8	7
Discapacitados Mentales								
Oligofrénicos .....	31	16	7	2	8	3	8	7
41 - General Madariaga .....	55	48	14	10	17	15	13	12
Discapacitados Mentales								
Oligofrénicos .....	55	48	14	10	17	15	13	12
43 - General Pinto .....	73	41	33	17	6	5	18	11
Discapacitados Físicos								
Parálisis .....	4	2	3	1	-	-	1	1
Sordomudos .....	1	1	1	1	-	-	-	-
Discapacitados Mentales								
Oligofrénicos .....	68	38	29	15	6	5	17	10
44 - General Pueyrredón .....	999	501	346	207	209	114	120	60
Discapacitados Físicos								
Parálisis .....	42	25	7	2	28	18	-	-
No Videntes .....	50	32	28	18	7	4	2	-
Sordomudos .....	68	30	38	19	7	2	9	5
Discapacitados Mentales								
Oligofrénicos .....	675	405	273	168	139	89	94	51
Discapacitados Sociales								
Reeducación .....	164	9	-	-	28	1	15	4



## II.4.2 - URBANA - Alumnos matriculados por partido, discapacidad, grado y sexo - Restantes partidos de Buenos Aires (Continuación)

PARTIDO	GRADOS							
	TOTAL		Preparatorio		1°		2°	
	Total	Varones	Total	Varones	Total	Varones	Total	Varones
45 - General Rodríguez .....	45	23	17	10	19	9	5	1
Discapacitados Físicos								
Sordomudos .....	5	1	3	1	-	-	1	-
Discapacitados Mentales								
Oligofrénicos .....	40	22	14	9	19	9	4	1
46 - General Viamonte .....	78	43	48	29	11	7	10	4
Discapacitados Físicos								
Parálisis .....	5	2	5	2	-	-	-	-
Sordomudos .....	6	2	6	2	-	-	-	-
Discapacitados Mentales								
Oligofrénicos .....	67	39	37	25	11	7	10	4
47 - General Villegas .....	47	32	11	8	13	7	11	9
Discapacitados Mentales								
Oligofrénicos .....	47	32	11	8	13	7	11	9
48 - González Chaves .....	39	21	10	7	17	7	4	2
Discapacitados Físicos								
Parálisis .....	9	6	2	2	3	1	1	1
Discapacitados Mentales								
Oligofrénicos .....	30	15	8	5	14	6	3	1
50 - Hipólito Yrigoyen .....	42	26	16	10	19	9	5	5
Discapacitados Mentales								
Oligofrénicos .....	42	26	16	10	19	9	5	5
51 - Juárez, Benito .....	139	87	48	28	43	35	24	15
Discapacitados Físicos								
Parálisis .....	4	4	2	2	2	2	-	-
Sordomudos .....	4	2	3	2	1	-	-	-
Discapacitados Mentales								
Oligofrénicos .....	127	77	43	24	39	32	22	13
Psicóticos .....	2	2	-	-	1	1	1	1
Discapacitados Sociales								
Reeducación .....	2	2	-	-	-	-	1	1
52 - Junín .....	199	117	30	23	50	32	38	25
Discapacitados Mentales								
Oligofrénicos .....	199	117	30	23	50	32	38	25
53 - La Plata .....	1.597	926	454	330	341	215	297	194
Discapacitados Físicos								
Parálisis .....	68	40	51	29	5	2	5	3
No Videntes .....	58	34	-	-	24	13	14	11
Sordomudos .....	213	117	126	81	22	10	15	6
Discapacitados Mentales								
Oligofrénicos .....	763	470	186	135	170	102	144	87
Psicóticos .....	11	8	2	2	2	1	2	2
Discapacitados Sociales								
Reeducación .....	484	257	89	83	118	87	117	85
54 - Laprida .....	48	28	9	4	7	6	16	9
Discapacitados Mentales								
Oligofrénicos .....	48	28	9	4	7	6	16	9
55 - Las Flores .....	61	31	33	15	9	7	8	5
Discapacitados Mentales								
Oligofrénicos .....	61	31	33	15	9	7	8	5
56 - Leandro N. Alem .....	90	55	42	25	26	15	10	5
Discapacitados Mentales								
Oligofrénicos .....	90	55	42	25	26	15	10	5
57 - Lincoln .....	116	63	38	21	33	19	19	10
Discapacitados Físicos								
Parálisis .....	2	-	2	-	-	-	-	-
Discapacitados Mentales								
Oligofrénicos .....	114	63	36	21	33	19	19	10
58 - Lobería .....	92	61	11	9	28	18	28	19
Discapacitados Mentales								
Oligofrénicos .....	92	61	11	9	28	18	28	19
59 - Lobos .....	77	51	8	4	30	19	19	16
Discapacitados Físicos								
Parálisis .....	3	-	-	-	3	-	-	-
Discapacitados Mentales								
Oligofrénicos .....	74	51	8	4	27	19	19	16
60 - Luján .....	197	71	53	19	50	9	45	20
Discapacitados Físicos								
Sordomudos .....	7	3	5	2	-	-	2	1
Discapacitados Mentales								
Oligofrénicos .....	190	68	48	17	50	9	43	19



## II.4.2 - URBANA - Alumnos matriculados por partido, discapacidad, grado y sexo - Restantes partidos de Buenos Aires (Continuación)

PARTIDO	GRADOS							
	TOTAL		Preparatorio		1°		2°	
	Total	Varones	Total	Varones	Total	Varones	Total	Varones
61 - Magdalena .....	79	62	26	14	10	8	3	2
Discapacitados Mentales								
Oligofrénicos .....	40	23	26	14	7	5	3	2
Discapacitados Sociales								
Reeducación .....	39	39	-	-	3	3	-	-
62 - Maipú .....	36	20	8	5	8	4	10	6
Discapacitados Mentales								
Oligofrénicos .....	36	20	8	5	8	4	10	6
63 - Marcos Paz .....	423	378	22	12	169	149	129	123
Discapacitados Mentales								
Oligofrénicos .....	114	69	22	12	53	33	15	9
Discapacitados Sociales								
Reeducación .....	309	309	-	-	116	116	114	114
64 - Mar Chiquita .....	32	23	14	10	7	4	2	2
Discapacitados Mentales								
Oligofrénicos .....	32	23	14	10	7	4	2	2
65 - Mercedes .....	677	639	41	31	252	244	145	128
Discapacitados Físicos								
Sordomudos .....	4	3	4	3	-	-	-	-
Discapacitados Mentales								
Oligofrénicos .....	91	54	27	18	24	16	28	11
Discapacitados Sociales								
Reeducación .....	582	582	10	10	228	228	117	117
66 - Mente .....	23	9	7	2	4	3	5	-
Discapacitados Mentales								
Oligofrénicos .....	23	9	7	2	4	3	5	-
67 - Navarro .....	59	36	25	15	14	9	15	8
Discapacitados Físicos								
Parálisis .....	1	1	-	-	-	-	-	-
Sordomudos .....	4	3	3	2	1	1	-	-
Discapacitados Mentales								
Oligofrénicos .....	54	32	22	13	13	8	15	8
68 - Necochea .....	184	114	84	52	33	26	17	8
Discapacitados Físicos								
Sordomudos .....	7	4	7	4	-	-	-	-
Discapacitados Mentales								
Oligofrénicos .....	177	110	77	48	33	26	17	8
69 - Nueve de Julio .....	167	112	36	20	50	34	20	15
Discapacitados Físicos								
Parálisis .....	7	4	4	2	-	-	-	-
Sordomudos .....	6	3	6	3	-	-	-	-
Discapacitados Mentales								
Oligofrénicos .....	154	105	26	15	50	34	20	15
70 - Olavarría .....	186	111	71	40	38	20	29	19
Discapacitados Físicos								
Parálisis .....	44	25	18	8	7	3	7	5
No Videntes .....	21	12	4	3	5	1	2	2
Sordomudos .....	14	7	12	7	2	-	-	-
Discapacitados Mentales								
Oligofrénicos .....	107	67	37	22	24	16	20	12
71 - Patagones .....	140	90	10	6	46	31	28	17
Discapacitados Físicos								
Sordomudos .....	1	-	-	-	1	-	-	-
Discapacitados Mentales								
Oligofrénicos .....	139	90	10	6	45	31	28	17
72 - Pehuajó .....	84	49	31	16	24	11	17	11
Discapacitados Físicos								
Parálisis .....	18	10	18	10	-	-	-	-
Sordomudos .....	8	3	-	-	8	3	-	-
Discapacitados Mentales								
Oligofrénicos .....	58	36	13	6	16	8	17	11
73 - Pellegrini .....	56	31	24	15	17	10	9	5
Discapacitados Físicos								
Sordomudos .....	1	-	-	-	-	-	-	-
Discapacitados Mentales								
Oligofrénicos .....	55	31	24	15	17	10	9	5
74 - Pergamino .....	237	140	62	26	52	31	57	33
Discapacitados Físicos								
Parálisis .....	67	39	20	12	13	4	18	13
No Videntes .....	1	1	-	-	-	-	-	-
Sordomudos .....	5	4	4	4	1	-	-	-
Discapacitados Mentales								
Oligofrénicos .....	164	96	38	10	38	27	39	20



## II.4.2 - URBANA - Alumnos matriculados por partido, discapacidad, grado y sexo - Restantes partidos de Buenos Aires (Continuación)

PARTIDO	GRADOS							
	TOTAL		Preparatorio		1°		2°	
	Total	Varones	Total	Varones	Total	Varones	Total	Varones
76 - Pilar .....	137	88	29	20	46	30	29	15
Discapacitados Físicos								
Sordomudos .....	137	88	29	20	46	30	29	15
77 - Puán .....	104	41	37	22	14	7	13	4
Discapacitados Mentales								
Oligofrénicos .....	17	1	-	-	1	-	6	-
Discapacitados Sociales								
Reeducación .....	87	40	37	22	13	7	7	4
78 - Ramallo .....	64	44	28	21	1	1	16	7
Discapacitados Mentales								
Oligofrénicos .....	64	44	28	21	1	1	16	7
79 - Rauch .....	46	24	17	11	8	3	5	3
Discapacitados Mentales								
Oligofrénicos .....	46	24	17	11	8	3	5	3
80 - Rivadavia .....	80	51	20	11	33	21	12	8
Discapacitados Físicos								
Parálisis .....	3	2	1	1	1	-	-	-
Discapacitados Mentales								
Oligofrénicos .....	77	49	19	10	32	21	12	8
81 - Rojas .....	65	39	-	-	5	5	13	8
Discapacitados Mentales								
Oligofrénicos .....	65	39	-	-	5	5	13	8
82 - Roque Pérez .....	35	22	5	3	25	17	5	2
Discapacitados Mentales								
Oligofrénicos .....	35	22	5	3	25	17	5	2
83 - Saavedra .....	32	18	12	7	11	5	2	1
Discapacitados Físicos								
Parálisis .....	1	-	1	-	-	-	-	-
Sordomudos .....	2	-	-	-	2	-	-	-
Discapacitados Mentales								
Oligofrénicos .....	29	18	11	7	9	5	2	1
84 - Saladillo .....	101	57	28	13	13	12	19	7
Discapacitados Mentales								
Oligofrénicos .....	101	57	28	13	13	12	19	7
85 - Salto .....	88	46	32	15	17	9	12	6
Discapacitados Mentales								
Oligofrénicos .....	88	46	32	15	17	9	12	6
86 - Salliqueló .....	63	47	12	8	14	11	12	8
Discapacitados Mentales								
Oligofrénicos .....	63	47	12	8	14	11	12	8
87 - San Andrés de Giles ..	35	20	11	5	14	7	3	1
Discapacitados Mentales								
Oligofrénicos .....	35	20	11	5	14	7	3	1
88 - San Antonio de Areco ..	34	23	13	8	12	9	5	3
Discapacitados Mentales								
Oligofrénicos .....	34	23	13	8	12	9	5	3
90 - San Nicolás .....	186	97	42	17	56	33	31	20
Discapacitados Físicos								
Sordomudos .....	7	3	7	3	-	-	-	-
Discapacitados Mentales								
Oligofrénicos .....	179	94	35	14	56	33	31	20
91 - San Pedro .....	62	37	27	14	21	16	12	6
Discapacitados Mentales								
Oligofrénicos .....	62	37	27	14	21	16	12	6
92 - San Vicente .....	53	28	22	13	23	13	4	1
Discapacitados Físicos								
Sordomudos .....	7	5	7	5	-	-	-	-
Discapacitados Mentales								
Oligofrénicos .....	46	23	15	8	23	13	4	1
93 - Suipacha .....	11	5	3	2	2	1	1	1
Discapacitados Mentales								
Oligofrénicos .....	11	5	3	2	2	1	1	1
94 - Tandil .....	266	167	44	25	69	45	63	40
Discapacitados Físicos								
Parálisis .....	72	54	19	12	23	16	8	7
No Videntes .....	2	2	1	1	1	1	-	-
Sordomudos .....	10	6	9	5	-	-	1	1
Discapacitados Mentales								
Oligofrénicos .....	182	105	15	7	45	28	54	32
97 - Tornquist .....	53	49	25	21	6	6	7	7
Discapacitados Mentales								
Oligofrénicos .....	53	49	25	21	6	6	7	7



## II.4.2 - URBANA - Alumnos matriculados por partido, discapacidad, grado y sexo - Restantes partidos de Buenos Aires (Continuación)

PARTIDO	GRADOS							
	TOTAL		Preparatorio		1°		2°	
	Total	Varones	Total	Varones	Total	Varones	Total	Varones
98 - Trenque Lauquen .....	130	74	71	32	26	19	7	4
Discapacitados Físicos								
Parálisis .....	7	5	6	4	-	-	-	-
Sordomudos .....	3	-	3	-	-	-	-	-
Discapacitados Mentales								
Oligofrénicos .....	120	69	62	28	26	19	7	4
99 - Tres Arroyos .....	94	60	30	19	19	10	18	13
Discapacitados Físicos								
Parálisis .....	38	22	14	10	9	4	4	1
Discapacitados Mentales								
Oligofrénicos .....	56	38	16	9	10	6	14	12
100 - Veinticinco de Mayo ..	60	32	32	16	9	3	10	7
Discapacitados Físicos								
Sordomudos .....	3	-	2	-	1	-	-	-
Discapacitados Mentales								
Oligofrénicos .....	57	32	30	16	8	3	10	7
102 - Zárate .....	133	87	48	26	48	34	24	18
Discapacitados Físicos								
Parálisis .....	31	20	18	13	9	5	-	-
Sordomudos .....	8	3	8	3	-	-	-	-
Discapacitados Mentales								
Oligofrénicos .....	94	64	22	10	39	29	24	18

## II.4.2 - URBANA - Alumnos matriculados por partido, discapacidad, grado y sexo - Restantes partidos de Buenos Aires (Continuación)

PARTIDO	GRADOS									
	3°		4°		5°		6°		7°	
	Total	Varones	Total	Varones	Total	Varones	Total	Varones	Total	Varones
TOTAL .....	1.297	798	729	410	514	296	397	197	260	128
Discapacitados Físicos										
Parálisis .....	49	31	25	19	18	11	12	8	14	9
No Videntes .....	32	19	5	3	3	2	2	1	2	2
Sordomudos .....	54	26	23	6	12	11	16	7	8	4
Discapacitados Mentales										
Oligofrénicos .....	849	513	516	293	330	203	256	142	167	94
Psicóticos .....	3	2	4	3	1	-	-	-	-	-
Discapacitados Sociales										
Reeducación .....	310	207	156	86	150	69	111	39	69	19
1 - Adolfo Alsina .....	2	1	2	1	-	-	2	2	2	2
Discapacitados Mentales										
Oligofrénicos .....	2	1	2	1	-	-	2	2	2	2
2 - Alberti .....	1	1	-	-	1	1	-	-	-	-
Discapacitados Mentales										
Oligofrénicos .....	1	1	-	-	1	1	-	-	-	-
3 - Ayacucho .....	14	14	8	7	3	2	-	-	3	-
Discapacitados Mentales										
Oligofrénicos .....	-	-	8	7	3	2	-	-	3	-
Discapacitados Sociales										
Reeducación .....	14	14	-	-	-	-	-	-	-	-
4 - Azul .....	35	9	12	9	6	6	7	7	6	6
Discapacitados Físicos										
Sordomudos .....	6	3	-	-	-	-	-	-	-	-
Discapacitados Mentales										
Oligofrénicos .....	10	5	7	4	-	-	2	2	1	1
Discapacitados Sociales										
Reeducación .....	19	1	5	5	6	6	5	5	5	5
5 - Bahía Blanca .....	72	38	48	27	43	29	12	6	14	6
Discapacitados Físicos										
Parálisis .....	6	2	3	3	4	2	1	1	5	2
No Videntes .....	-	-	-	-	-	-	-	-	-	-
Sordomudos .....	6	2	-	-	-	-	-	-	-	-
Discapacitados Mentales										
Oligofrénicos .....	49	26	35	17	28	20	1	1	4	2
Discapacitados Sociales										
Reeducación .....	11	8	10	7	11	7	10	4	5	2
6 - Balcarce .....	8	6	6	6	2	1	3	1	1	-
Discapacitados Físicos										
Sordomudos .....	-	-	-	-	-	-	-	-	-	-
Discapacitados Mentales										
Oligofrénicos .....	8	6	6	6	2	1	3	1	1	-
7 - Baradero .....	1	1	8	5	-	-	5	3	-	-
Discapacitados Mentales										
Oligofrénicos .....	1	1	8	5	-	-	5	3	-	-
8 - Arrecifes .....	5	4	-	-	-	-	-	-	-	-
Discapacitados Físicos										
Sordomudos .....	-	-	-	-	-	-	-	-	-	-
Discapacitados Mentales										
Oligofrénicos .....	5	4	-	-	-	-	-	-	-	-



## II.4.2 - URBANA - Alumnos matriculados por partido, discapacidad, grado y sexo - Restantes partidos de Buenos Aires (Continuación)

PARTIDO	GRADOS									
	3°		4°		5°		6°		7°	
	Total	Varones	Total	Varones	Total	Varones	Total	Varones	Total	Varones
9 - Berisso .....	11	8	2	2	-	-	-	-	-	-
Discapacitados Mentales										
Oligofrénicos .....	11	8	2	2	-	-	-	-	-	-
10 - Bolívar .....	3	3	-	-	2	1	-	-	2	2
Discapacitados Mentales										
Oligofrénicos .....	3	3	-	-	2	1	-	-	2	2
11 - Bragado .....	6	5	-	-	2	-	-	-	-	-
Discapacitados Mentales										
Oligofrénicos .....	6	5	-	-	2	-	-	-	-	-
12 - Brandsen .....	-	-	-	-	-	-	-	-	-	-
Discapacitados Mentales										
Oligofrénicos .....	-	-	-	-	-	-	-	-	-	-
13 - Campana .....	7	4	2	2	10	7	3	1	1	-
Discapacitados Mentales										
Oligofrénicos .....	7	4	2	2	10	7	3	1	1	-
14 - Cañuelas .....	1	1	1	1	-	-	-	-	-	-
Discapacitados Físicos										
Parálisis .....	-	-	-	-	-	-	-	-	-	-
Sordomudos .....	-	-	-	-	-	-	-	-	-	-
Discapacitados Mentales										
Oligofrénicos .....	1	1	1	1	-	-	-	-	-	-
15 - Capitán Sarmiento .....	1	1	-	-	1	-	-	-	-	-
Discapacitados Mentales										
Oligofrénicos .....	1	1	-	-	1	-	-	-	-	-
16 - Carlos Casares .....	7	2	2	-	-	-	-	-	-	-
Discapacitados Físicos										
Parálisis .....	7	2	2	-	-	-	-	-	-	-
Discapacitados Mentales										
Oligofrénicos .....	-	-	-	-	-	-	-	-	-	-
17 - Carlos Tejedor .....	-	-	-	-	-	-	-	-	-	-
Discapacitados Mentales										
Oligofrénicos .....	-	-	-	-	-	-	-	-	-	-
18 - Carmen de Areco .....	7	6	2	1	-	-	-	-	-	-
Discapacitados Mentales										
Oligofrénicos .....	7	6	2	1	-	-	-	-	-	-
20 - Castelli .....	10	5	4	-	-	-	-	-	-	-
Discapacitados Físicos										
Parálisis .....	1	1	-	-	-	-	-	-	-	-
Discapacitados Mentales										
Oligofrénicos .....	9	4	4	-	-	-	-	-	-	-
21 - Colón .....	3	2	2	-	2	1	1	1	2	2
Discapacitados Mentales										
Oligofrénicos .....	3	2	2	-	2	1	1	1	2	2
22 - Cnel.de Ma.L.Rosales ...	9	7	12	10	13	5	7	4	3	-
Discapacitados Mentales										
Oligofrénicos .....	8	6	11	9	12	5	7	4	3	-
Psicóticos .....	1	1	1	1	1	-	-	-	-	-
23 - Coronel Dorrego .....	6	3	3	2	4	2	2	1	-	-
Discapacitados Mentales										
Oligofrénicos .....	6	3	3	2	4	2	2	1	-	-
24 - Coronel Pringles .....	11	7	5	3	5	5	5	2	2	1
Discapacitados Mentales										
Oligofrénicos .....	11	7	5	3	5	5	5	2	2	1
25 - Coronel Suárez .....	6	3	-	-	-	-	1	1	-	-
Discapacitados Físicos										
Sordomudos .....	1	1	-	-	-	-	1	1	-	-
Discapacitados Mentales										
Oligofrénicos .....	5	2	-	-	-	-	-	-	-	-
26 - Chacabuco .....	9	5	1	-	1	1	-	-	-	-
Discapacitados Mentales										
Oligofrénicos .....	9	5	1	-	1	1	-	-	-	-
27 - Chascomús .....	26	8	22	4	15	6	14	4	12	4
Discapacitados Físicos										
Sordomudos .....	-	-	-	-	-	-	-	-	-	-
Discapacitados Mentales										
Oligofrénicos .....	16	8	10	4	7	6	8	4	7	4
Discapacitados Sociales										
Reeducación .....	10	-	12	-	8	-	6	-	5	-



## II.4.2 - URBANA - Alumnos matriculados por partido, discapacidad, grado y sexo - Restantes partidos de Buenos Aires (Continuación)

PARTIDO	GRADOS									
	3°		4°		5°		6°		7°	
	Total	Varones	Total	Varones	Total	Varones	Total	Varones	Total	Varones
28 - Chivilcoy .....	3	2	-	-	2	-	1	1	-	-
Discapacitados Físicos										
Parálisis .....	-	-	-	-	1	-	-	-	-	-
Sordomudos .....	-	-	-	-	-	-	-	-	-	-
Discapacitados Mentales										
Oligofrénicos .....	3	2	-	-	1	-	1	1	-	-
Discapacitados Sociales										
Reeducación .....	-	-	-	-	-	-	-	-	-	-
29 - Dolores .....	6	4	11	5	3	1	7	6	4	1
Discapacitados Mentales										
Oligofrénicos .....	6	4	11	5	3	1	7	6	4	1
30 - Ensenada .....	8	3	15	6	18	11	10	6	11	8
Discapacitados Mentales										
Oligofrénicos .....	8	3	15	6	18	11	10	6	11	8
31 - Escobar .....	17	2	15	2	-	-	-	-	-	-
Discapacitados Mentales										
Oligofrénicos .....	17	2	15	2	-	-	-	-	-	-
33 - General Alvarado .....	3	3	5	4	-	-	-	-	-	-
Discapacitados Físicos										
Parálisis .....	-	-	-	-	-	-	-	-	-	-
Sordomudos .....	-	-	-	-	-	-	-	-	-	-
Discapacitados Mentales										
Oligofrénicos .....	3	3	5	4	-	-	-	-	-	-
35 - General Arenales .....	5	4	3	2	2	2	5	5	-	-
Discapacitados Mentales										
Oligofrénicos .....	5	4	3	2	2	2	5	5	-	-
38 - General Lamadrid .....	7	4	3	2	6	6	-	-	-	-
Discapacitados Mentales										
Oligofrénicos .....	7	4	3	2	6	6	-	-	-	-
39 - General Las Heras .....	8	4	-	-	-	-	-	-	-	-
Discapacitados Mentales										
Oligofrénicos .....	8	4	-	-	-	-	-	-	-	-
41 - General Madariaga .....	7	7	4	4	-	-	-	-	-	-
Discapacitados Mentales										
Oligofrénicos .....	7	7	4	4	-	-	-	-	-	-
43 - General Pinto .....	13	7	1	-	2	1	-	-	-	-
Discapacitados Físicos										
Parálisis .....	-	-	-	-	-	-	-	-	-	-
Sordomudos .....	-	-	-	-	-	-	-	-	-	-
Discapacitados Mentales										
Oligofrénicos .....	13	7	1	-	2	1	-	-	-	-
44 - General Pueyrredón .....	128	55	80	30	37	9	22	3	57	23
Discapacitados Físicos										
Parálisis .....	2	2	3	2	-	-	-	-	2	1
No Videntes .....	8	6	2	2	2	1	1	1	-	-
Sordomudos .....	8	3	6	1	-	-	-	-	-	-
Discapacitados Mentales										
Oligofrénicos .....	75	43	43	25	16	8	8	2	27	19
Discapacitados Sociales										
Reeducación .....	35	1	26	-	19	-	13	-	28	3
45 - General Rodríguez .....	4	3	-	-	-	-	-	-	-	-
Discapacitados Físicos										
Sordomudos .....	1	-	-	-	-	-	-	-	-	-
Discapacitados Mentales										
Oligofrénicos .....	3	3	-	-	-	-	-	-	-	-
46 - General Viamonte .....	4	1	1	1	-	-	4	1	-	-
Discapacitados Físicos										
Parálisis .....	-	-	-	-	-	-	-	-	-	-
Sordomudos .....	-	-	-	-	-	-	-	-	-	-
Discapacitados Mentales										
Oligofrénicos .....	4	1	1	1	-	-	4	1	-	-
47 - General Villegas .....	7	4	3	3	-	-	2	1	-	-
Discapacitados Mentales										
Oligofrénicos .....	7	4	3	3	-	-	2	1	-	-
48 - González Chaves .....	5	3	1	1	2	1	-	-	-	-
Discapacitados Físicos										
Parálisis .....	3	2	-	-	-	-	-	-	-	-
Discapacitados Mentales										
Oligofrénicos .....	2	1	1	1	2	1	-	-	-	-
50 - Hipólito Yrigoyen .....	2	2	-	-	-	-	-	-	-	-
Discapacitados Mentales										
Oligofrénicos .....	2	2	-	-	-	-	-	-	-	-



## II.4.2 - URBANA - Alumnos matriculados por partido, discapacidad, grado y sexo - Restantes partidos de Buenos Aires (Continuación)

PARTIDO	GRADOS									
	3°		4°		5°		6°		7°	
	Total	Varones	Total	Varones	Total	Varones	Total	Varones	Total	Varones
51 - Juárez, Benito .....	6	3	9	3	-	-	9	3	-	-
Discapacitados Físicos										
Parálisis .....	-	-	-	-	-	-	-	-	-	-
Sordomudos .....	-	-	-	-	-	-	-	-	-	-
Discapacitados Mentales										
Oligofrénicos .....	5	2	9	3	-	-	9	3	-	-
Psicóticos .....	-	-	-	-	-	-	-	-	-	-
Discapacitados Sociales										
Reeducación .....	1	1	-	-	-	-	-	-	-	-
52 - Junín .....	33	14	20	10	9	5	10	5	9	3
Discapacitados Mentales										
Oligofrénicos .....	33	14	20	10	9	5	10	5	9	3
53 - La Plata .....	165	79	113	41	103	36	91	22	33	9
Discapacitados Físicos										
Parálisis .....	5	4	-	-	-	-	1	1	1	1
No Videntes .....	20	10	-	-	-	-	-	-	-	-
Sordomudos .....	14	4	8	-	8	8	12	4	8	4
Discapacitados Mentales										
Oligofrénicos .....	97	59	76	38	48	28	34	17	8	4
Psicóticos .....	2	1	3	2	-	-	-	-	-	-
Discapacitados Sociales										
Reeducación .....	27	1	26	1	47	-	44	-	16	-
54 - Laprida .....	3	2	5	5	2	-	3	2	3	-
Discapacitados Mentales										
Oligofrénicos .....	3	2	5	5	2	-	3	2	3	-
55 - Las Flores .....	2	1	4	2	1	-	4	1	-	-
Discapacitados Mentales										
Oligofrénicos .....	2	1	4	2	1	-	4	1	-	-
56 - Leandro N. Alem .....	11	9	1	1	-	-	-	-	-	-
Discapacitados Mentales										
Oligofrénicos .....	11	9	1	1	-	-	-	-	-	-
57 - Lincoln .....	9	4	14	9	2	-	1	-	-	-
Discapacitados Físicos										
Parálisis .....	-	-	-	-	-	-	-	-	-	-
Discapacitados Mentales										
Oligofrénicos .....	9	4	14	9	2	-	1	-	-	-
58 - Lobería .....	15	7	1	1	2	2	7	5	-	-
Discapacitados Mentales										
Oligofrénicos .....	15	7	1	1	2	2	7	5	-	-
59 - Lobos .....	8	5	1	1	1	1	10	5	-	-
Discapacitados Físicos										
Parálisis .....	-	-	-	-	-	-	-	-	-	-
Discapacitados Mentales										
Oligofrénicos .....	8	5	1	1	1	1	10	5	-	-
60 - Luján .....	19	10	4	1	11	6	7	4	8	2
Discapacitados Físicos										
Sordomudos .....	-	-	-	-	-	-	-	-	-	-
Discapacitados Mentales										
Oligofrénicos .....	19	10	4	1	11	6	7	4	8	2
61 - Magdalena .....	4	4	10	9	6	5	12	12	8	8
Discapacitados Mentales										
Oligofrénicos .....	-	-	2	1	2	1	-	-	-	-
Discapacitados Sociales										
Reeducación .....	4	4	8	8	4	4	12	12	8	8
62 - Maipú .....	6	4	4	1	-	-	-	-	-	-
Discapacitados Mentales										
Oligofrénicos .....	6	4	4	1	-	-	-	-	-	-
63 - Marcos Paz .....	77	75	8	6	10	7	4	4	4	2
Discapacitados Mentales										
Oligofrénicos .....	6	4	6	4	4	1	4	4	4	2
Discapacitados Sociales										
Reeducación .....	71	71	2	2	6	6	-	-	-	-
64 - Mar Chiquita .....	7	6	2	1	-	-	-	-	-	-
Discapacitados Mentales										
Oligofrénicos .....	7	6	2	1	-	-	-	-	-	-
65 - Mercedes .....	105	105	60	60	45	43	23	23	6	5
Discapacitados Físicos										
Sordomudos .....	-	-	-	-	-	-	-	-	-	-
Discapacitados Mentales										
Oligofrénicos .....	-	-	-	-	2	-	5	5	5	4
Discapacitados Sociales										
Reeducación .....	105	105	60	60	43	43	18	18	1	1



## II.4.2 - URBANA - Alumnos matriculados por partido, discapacidad, grado y sexo - Restantes partidos de Buenos Aires (Continuación)

PARTIDO	GRADOS									
	3°		4°		5°		6°		7°	
	Total	Varones	Total	Varones	Total	Varones	Total	Varones	Total	Varones
66 - Monte .....	5	4	-	-	1	-	1	-	-	-
Discapacitados Mentales										
Oligofrénicos .....	5	4	-	-	1	-	1	-	-	-
67 - Navarro .....	3	2	-	-	1	1	-	-	1	1
Discapacitados Físicos										
Parálisis .....	-	-	-	-	-	-	-	-	1	1
Sordomudos .....	-	-	-	-	-	-	-	-	-	-
Discapacitados Mentales										
Oligofrénicos .....	3	2	-	-	1	1	-	-	-	-
68 - Necochea .....	23	13	14	8	11	5	2	2	-	-
Discapacitados Físicos										
Sordomudos .....	-	-	-	-	-	-	-	-	-	-
Discapacitados Mentales										
Oligofrénicos .....	23	13	14	8	11	5	2	2	-	-
69 - Nueve de Julio .....	24	15	10	9	12	9	7	5	8	5
Discapacitados Físicos										
Parálisis .....	3	2	-	-	-	-	-	-	-	-
Sordomudos .....	-	-	-	-	-	-	-	-	-	-
Discapacitados Mentales										
Oligofrénicos .....	21	13	10	9	12	9	7	5	8	5
70 - Olavarría .....	11	4	17	12	8	6	10	8	2	2
Discapacitados Físicos										
Parálisis .....	1	-	4	3	2	2	5	4	-	-
No Videntes .....	3	2	3	1	1	1	1	-	2	2
Sordomudos .....	-	-	-	-	-	-	-	-	-	-
Discapacitados Mentales										
Oligofrénicos .....	7	2	10	8	5	3	4	4	-	-
71 - Patagones .....	28	16	9	6	8	6	9	6	2	2
Discapacitados Físicos										
Sordomudos .....	-	-	-	-	-	-	-	-	-	-
Discapacitados Mentales										
Oligofrénicos .....	28	16	9	6	8	6	9	6	2	2
72 - Pehuajó .....	1	1	5	5	5	5	-	-	1	-
Discapacitados Físicos										
Parálisis .....	-	-	-	-	-	-	-	-	-	-
Sordomudos .....	-	-	-	-	-	-	-	-	-	-
Discapacitados Mentales										
Oligofrénicos .....	1	1	5	5	5	5	-	-	1	-
73 - Pellegrini .....	3	-	3	1	-	-	-	-	-	-
Discapacitados Físicos										
Sordomudos .....	1	-	-	-	-	-	-	-	-	-
Discapacitados Mentales										
Oligofrénicos .....	2	-	3	1	-	-	-	-	-	-
74 - Pergamino .....	14	11	13	10	18	15	13	7	8	7
Discapacitados Físicos										
Parálisis .....	7	5	4	3	2	1	3	1	-	-
No Videntes .....	1	1	-	-	-	-	-	-	-	-
Sordomudos .....	-	-	-	-	-	-	-	-	-	-
Discapacitados Mentales										
Oligofrénicos .....	6	5	9	7	16	14	10	6	8	7
76 - Pilar .....	17	13	9	5	4	3	3	2	-	-
Discapacitados Físicos										
Sordomudos .....	17	13	9	5	4	3	3	2	-	-
77 - Puán .....	15	2	11	3	10	3	3	-	1	-
Discapacitados Mentales										
Oligofrénicos .....	2	1	4	-	4	-	-	-	-	-
Discapacitados Sociales										
Reeducación .....	13	1	7	3	6	3	3	-	1	-
78 - Ramallo .....	8	6	5	5	3	3	1	-	2	1
Discapacitados Mentales										
Oligofrénicos .....	8	6	5	5	3	3	1	-	2	1
79 - Rauch .....	4	1	3	1	4	2	4	2	1	1
Discapacitados Mentales										
Oligofrénicos .....	4	1	3	1	4	2	4	2	1	1
80 - Rivadavia .....	9	7	1	1	2	1	3	2	-	-
Discapacitados Físicos										
Parálisis .....	1	1	-	-	-	-	-	-	-	-
Discapacitados Mentales										
Oligofrénicos .....	8	6	1	1	2	1	3	2	-	-
81 - Rojas .....	12	8	6	3	6	3	11	4	12	8
Discapacitados Mentales										
Oligofrénicos .....	12	8	6	3	6	3	11	4	12	8



## II.4.2 - URBANA - Alumnos matriculados por partido, discapacidad, grado y sexo - Restantes partidos de Buenos Aires (Conclusión)

PARTIDO	GRADOS									
	3°		4°		5°		6°		7°	
	Total	Varones	Total	Varones	Total	Varones	Total	Varones	Total	Varones
82 - Roque Pérez .....	-	-	-	-	-	-	-	-	-	-
Discapacitados Mentales										
Oligofrénicos .....	-	-	-	-	-	-	-	-	-	-
83 - Saavedra .....	7	5	-	-	-	-	-	-	-	-
Discapacitados Físicos										
Parálisis .....	-	-	-	-	-	-	-	-	-	-
Sordomudos .....	-	-	-	-	-	-	-	-	-	-
Discapacitados Mentales										
Oligofrénicos .....	7	5	-	-	-	-	-	-	-	-
84 - Saladillo .....	11	7	15	7	6	6	5	2	4	3
Discapacitados Mentales										
Oligofrénicos .....	11	7	15	7	6	6	5	2	4	3
85 - Salto .....	11	7	6	5	3	3	7	1	-	-
Discapacitados Mentales										
Oligofrénicos .....	11	7	6	5	3	3	7	1	-	-
86 - Salliqueló .....	14	12	-	-	4	4	2	2	5	2
Discapacitados Mentales										
Oligofrénicos .....	14	12	-	-	4	4	2	2	5	2
87 - San Andrés de Giles ...	7	7	-	-	-	-	-	-	-	-
Discapacitados Mentales										
Oligofrénicos .....	7	7	-	-	-	-	-	-	-	-
88 - San Antonio de Areco ..	1	-	-	-	1	1	2	2	-	-
Discapacitados Mentales										
Oligofrénicos .....	1	-	-	-	1	1	2	2	-	-
90 - San Nicolás .....	19	9	10	6	9	3	11	5	8	4
Discapacitados Físicos										
Sordomudos .....	-	-	-	-	-	-	-	-	-	-
Discapacitados Mentales										
Oligofrénicos .....	19	9	10	6	9	3	11	5	8	4
91 - San Pedro .....	2	1	-	-	-	-	-	-	-	-
Discapacitados Mentales										
Oligofrénicos .....	2	1	-	-	-	-	-	-	-	-
92 - San Vicente .....	1	1	1	-	1	-	-	-	1	-
Discapacitados Físicos										
Sordomudos .....	-	-	-	-	-	-	-	-	-	-
Discapacitados Mentales										
Oligofrénicos .....	1	1	1	-	1	-	-	-	1	-
93 - Suipacha .....	3	1	-	-	-	-	1	-	1	-
Discapacitados Mentales										
Oligofrénicos .....	3	1	-	-	-	-	1	-	1	-
94 - Tandil .....	31	21	31	18	15	10	5	3	8	5
Discapacitados Físicos										
Parálisis .....	7	5	6	6	7	6	-	-	2	2
No Videntes .....	-	-	-	-	-	-	-	-	-	-
Sordomudos .....	-	-	-	-	-	-	-	-	-	-
Discapacitados Mentales										
Oligofrénicos .....	24	16	25	12	8	4	5	3	6	3
97 - Tornquist .....	13	13	2	2	-	-	-	-	-	-
Discapacitados Mentales										
Oligofrénicos .....	13	13	2	2	-	-	-	-	-	-
98 - Trenque Lauquen .....	10	7	14	10	1	1	1	1	-	-
Discapacitados Físicos										
Parálisis .....	-	-	1	1	-	-	-	-	-	-
Sordomudos .....	-	-	-	-	-	-	-	-	-	-
Discapacitados Mentales										
Oligofrénicos .....	10	7	13	9	1	1	1	1	-	-
99 - Tres Arroyos .....	15	11	2	1	7	3	1	1	2	2
Discapacitados Físicos										
Parálisis .....	6	5	1	-	2	-	1	1	1	1
Discapacitados Mentales										
Oligofrénicos .....	9	6	1	1	5	3	-	-	1	1
100 - Veinticinco de Mayo ...	8	6	1	-	-	-	-	-	-	-
Discapacitados Físicos										
Sordomudos .....	-	-	-	-	-	-	-	-	-	-
Discapacitados Mentales										
Oligofrénicos .....	8	6	1	-	-	-	-	-	-	-
102 - Zárate .....	9	7	1	1	-	-	1	-	2	1
Discapacitados Físicos										
Parálisis .....	-	-	1	1	-	-	1	-	2	1
Sordomudos .....	-	-	-	-	-	-	-	-	-	-
Discapacitados Mentales										
Oligofrénicos .....	9	7	-	-	-	-	-	-	-	-



## III - EDUCACION MEDIA

## III.1 - Establecimientos, Divisiones, Alumnos y Profesores por modalidad, dependencia, organismo y tipo de establecimiento

MODALIDAD, DEPENDENCIA, ORGANISMO Y TIPO	ESTABLE CIMIENTOS	DIVISIONES	ALUMNOS		PROFESORES	
			Total	Varones	Total	Varones
EDUCACION MEDIA .....	1.586	14.500	448.320	213.677	56.377	21.852
CICLO BASICO - BACHILLERATOS .....	588	4.745	153.255	59.046	19.761	5.450
COMERCIAL .....	515	4.615	149.218	53.203	17.627	5.506
TECNICA .....	366	4.860	131.658	94.783	16.665	9.747
AGROPECUARIA .....	35	142	2.966	2.671	771	450
ARTISTICA .....	37	24	7.777	2.644	956	370
ASISTENCIAL .....	38	63	2.182	446	389	202
VARIAS .....	7	51	1.264	884	208	127
<hr/>						
CICLO BASICO - BACHILLERATOS .....	588	4.745	153.255	59.046	19.761	5.450
NACIONAL .....	130	1.885	63.332	26.461	7.813	2.166
Dirección Nacional de Educación Media y Superior .....	123	1.668	57.444	22.770	6.968	1.752
Ciclo Básico .....			37.042	14.260		
Bachillerato .....			14.858	7.173		
Bachillerato con Orientación Docente .....			3.990	717		
Bachillerato en Ciencias Biológicas .....			1.008	391		
Bachillerato en Ciencias de la Comunicación Social .....			79	52		
Bachillerato en Ciencias Físico-Matemática .....			373	166		
Bachillerato en Letras .....			94	11		
Universidad Nacional de La Plata .....	2	97	2.839	1.712	405	216
Ciclo Básico .....			2.082	1.254		
Bachillerato .....			757	458		
Universidad Nacional del Sur .....	2	58	1.551	481	267	41
Ciclo Básico .....			1.028	323		
Bachillerato .....			523	158		
Comando de Institutos Militares .....	1	41	1.026	1.026	104	92
Ciclo Básico .....			706	706		
Bachillerato .....			320	320		
Dirección de Instrucción Naval .....	1	16	374	374	53	49
Ciclo Básico .....			298	298		
Bachillerato .....			76	76		
Dirección Nacional del Servicio Penitenciario Federal .....	1	5	98	98	16	16
Bachillerato en Ciencias Penitenciarias .....			98	98		
PROVINCIAL .....	66	458	13.306	5.843	2.230	700
Dirección de Enseñanza Media, Técnica y Vocacional .....	32	353	10.278	4.282	1.777	494
Ciclo Básico .....			6.516	2.631		
Bachillerato .....			2.953	1.368		
Bachillerato con Orientación Docente .....			81	17		
Bachillerato en Ciencias Biológicas .....			354	132		
Bachillerato Administrativo .....			100	49		
Bachillerato en Ciencias Físico-Matemática .....			163	69		
Bachillerato en Letras .....			111	16		
Centros Educativos de nivel medio para Adultos .....	33	93	2.779	1.312	407	160
Escuelas por Convenio con Gremios - Ciclo Básico .....			2.590	1.215		
Bachillerato Administrativo .....			189	97		
Dirección de Institutos de la Policía .....	1	12	249	249	46	46
Ciclo Básico .....			167	167		
Bachillerato .....			82	82		
PRIVADA - Superintendencia Nac.de la Enseñanza Privada ..	392	2.402	76.617	26.742	9.718	2.584
Ciclo Básico .....			50.210	17.195		
Bachillerato .....			19.273	7.808		
Bachillerato con Orientación Docente .....			3.933	363		
Bachillerato en Ciencias Biológicas .....			141	52		
Bachillerato en Ciencias Físico-Matemática .....			188	91		
Bachillerato en Letras .....			256	70		
Bachillerato Comercial .....			2.333	1.018		
Bachillerato Humanista .....			70	70		
Bachillerato Bilingüe en Ciencias y Letras .....			213	75		
COMERCIAL .....	515	4.615	149.218	53.203	17.627	5.506
NACIONAL .....	124	1.498	51.481	19.283	5.557	1.719
Dirección Nacional de Educación Media y Superior .....	99	1.419	49.008	18.075	5.249	1.594
Dirección Nacional de Educación del Adulto .....	23	54	1.843	968	198	82
Universidad Nacional del Sur .....	1	23	606	216	101	36
Dirección de Instrucción Naval .....	1	2	24	24	9	7
PROVINCIAL - Dirección de Ens.Media, Téc. y Vocacional ..	123	1.540	45.643	16.817	5.650	1.887
PRIVADA - Superintendencia Nac.de Enseñanza Privada .....	268	1.577	52.094	17.103	6.420	1.900



III.1 - Establecimientos, Divisiones, Alumnos y Profesores por modalidad, dependencia, organismo y tipo de establecimiento  
(Continuación)

MODALIDAD, DEPENDENCIA, ORGANISMO Y TIPO	ESTABLE- CIMIENTOS	DIVI- SIONES	ALUMNOS		PROFESORES	
			Total	Varones	Total	Varones
<b>TECNICA</b> .....	366	4.860	131.658	94.783	16.665	9.747
<b>NACIONAL</b> .....	104	2.214	64.575	54.368	9.062	5.812
Consejo Nacional de Educación Técnica .....	99	2.197	64.004	53.848	8.992	5.762
Escuelas Nacionales de Educación Técnica .....	95	2.192	63.912	53.756	8.980	5.754
<u>Especialidades Industriales</u> .....			54.613	52.440		
Ciclo Básico y Superior .....						
Común a todas las especialidades .....			34.987	33.478		
Aeronáutica .....			270	270		
Automotores .....			478	477		
Comunicaciones .....			90	90		
Construcciones Civiles .....			2.458	2.295		
Construcciones Navales .....			85	85		
Electricidad y Electrónica .....			5.100	5.046		
Mecánica .....			6.514	6.483		
Metalurgia .....			480	477		
Química .....			1.782	1.442		
Otras especialidades .....			138	136		
Curso de Término .....			214	214		
Formación de Operarios .....			1.465	1.430		
Cursos de Constructores .....			552	517		
<u>Especialidades Profesionales</u> .....			9.299	1.316		
Artes Domésticas .....			458	4		
Artística .....			517	144		
Manualidades Industriales .....			172	65		
Manualidades del Hogar .....			1.443	-		
<u>Especialidades Comerciales</u> .....			5.915	1.011		
Otras especialidades .....			794	92		
Misiones Monotécnicas y de Extensión Cultural .....	4	5	92	92	12	8
<u>Especialidades Industriales</u> .....			92	92		
Albañilería .....			20	20		
Automotores .....			19	19		
Carpintería .....			34	34		
Mecánica .....			19	19		
Dirección Nacional de Educación del Adulto .....	3	7	243	235	36	29
Común a todas las especialidades .....			243	235		
Servicio Nacional del Menor y la Familia .....	2	10	328	285	34	21
<u>Especialidades Industriales</u> .....			285	285		
Ciclo Básico y Superior .....						
Común a todas las especialidades .....			223	223		
Mecánica .....			62	62		
<u>Especialidades Profesionales</u> .....			43	-		
Manualidades del Hogar .....			19	-		
Especialidades Comerciales .....			24	-		
<b>PROVINCIAL - Direc.de Ens.Media, Técnica y Vocacional</b> .....	206	2.259	55.320	30.641	6.248	3.028
<u>Especialidades Industriales</u> .....			14.002	13.234		
Ciclo Básico y Superior .....						
Común a todas las especialidades .....			10.077	9.470		
Construcciones Civiles .....			237	222		
Electricidad y Electrónica .....			1.353	1.330		
Mecánica .....			1.384	1.378		
Metalurgia .....			8	8		
Química .....			349	265		
Gráficas .....			61	57		
Formación de Operarios .....			307	298		
Cursos Nocturnos de Perfeccionamiento .....			193	175		
Cursos de Constructores .....			33	31		
<u>Especialidades Profesionales</u> .....			41.318	17.407		
Artes Domésticas .....			2.331	70		
Artística .....			2.837	902		
Manualidades Industriales .....			11.510	10.393		
Manualidades del Hogar .....			5.307	55		
Especialidades Comerciales .....			14.331	4.882		
Otras especialidades .....			5.002	1.105		
<b>MUNICIPAL - Dirección de Educación y Cultura</b> .....	1	19	477	147	49	10
<u>Especialidades Profesionales</u> .....			477	147		
Artística .....			62	22		
Manualidades Industriales .....			68	68		
Manualidades del Hogar .....			35	-		
Especialidades Comerciales .....			312	57		
<b>PRIVADA</b> .....	55	368	11.286	9.627	1.306	897
Superintendencia Nacional de la Enseñanza Privada .....	42	288	8.900	7.358	1.023	661
<u>Especialidades Industriales</u> .....			7.202	7.127		
Ciclo Básico y Superior .....						
Común a todas las especialidades .....			4.700	4.664		
Comunicaciones .....			128	128		
Electricidad y Electrónica .....			1.039	1.039		
Mecánica .....			839	825		
Química .....			12	11		
Curso de Término .....			190	189		
Formación de Operarios .....			211	211		
<u>Especialidades Profesionales</u> .....			1.698	231		
Artes Domésticas .....			163	-		
Manualidades Industriales .....			182	182		
Manualidades del Hogar .....			319	-		
Especialidades Comerciales .....			1.034	49		
Otras especialidades .....			83	60		



III.1 - Establecimientos, Divisiones, Alumnos y Profesores por modalidad, dependencia, organismo y tipo de establecimiento (Continuación)

MODALIDAD, DEPENDENCIA, ORGANISMO Y TIPO	ESTABLECIMIENTOS	DIVISIONES	ALUMNOS		PROFESORES	
			Total	Varones	Total	Varones
Consejo Nacional de Educación Técnica .....	13	80	2.386	2.269	283	236
Especialidades Industriales .....			2.386	2.269		
Ciclo Básico y Superior .....			1.698	1.608		
Común a todas las especialidades .....			311	310		
Electricidad y Electrónica .....			84	84		
Mecánica .....			44	44		
Metalurgia .....			158	139		
Química .....			18	11		
Curso de Término .....			73	73		
Formación de Operarios .....						
<b>AGROPECUARIA</b> .....	35	142	2.966	2.671	771	450
<b>NACIONAL</b> .....	10	38	877	776	227	115
Dirección Nacional de Educación Agropecuaria .....	6	19	473	438	140	72
Universidad Nacional de La Plata .....	1	4	109	103	11	5
Universidad Nacional del Sur - Bachillerato Agrotécnico .....	1	6	78	52	45	15
Junta Nacional de Granos .....	1	4	128	94	9	9
Servicio Nacional del Menor y la Familia .....	1	5	89	89	22	14
<b>PROVINCIAL</b> - Direc.de Ens.Media, Técnica y Vocacional .....	11	39	675	618	210	125
Agropecuaria .....			222	207		
Bachillerato Agrotécnico .....			453	411		
<b>PRIVADA</b> - Superintendencia Nac.de la Enseñanza Privada .....	14	65	1.414	1.277	334	210
Agropecuaria .....			1.061	981		
Bachillerato Agrotécnico .....			353	296		
<b>ARTISTICA</b> .....	37	24	7.777	2.644	956	370
<b>NACIONAL</b> .....	6	(x)24	734	263	221	65
Dirección Nacional de Educación Artística .....	5	11	363	118	102	28
Artística .....		-	46	9		
Bachillerato Artístico .....		11	317	109		
Universidad Nac.de La Plata - Bachillerato Artístico .....	1	13	371	145	119	37
<b>PROVINCIAL</b> - Dirección de Enseñanza Artística .....	21	-	4.479	1.517	555	222
<b>MUNICIPAL</b> - Dirección de Educación y Cultura .....	8	-	2.464	864	154	81
<b>PRIVADA</b> - Superintendencia Nac. de la Enseñanza Privada .....	2	-	100	-	26	2
<b>ASISTENCIAL</b> .....	38	63	2.182	446	389	202
<b>NACIONAL</b> .....	5	11	292	154	71	51
Hospital Naval .....	1	5	161	128	34	32
Sub-Área de Recursos Humanos .....	4	6	131	26	37	19
<b>PROVINCIAL</b> - Ministerio de Bienestar Social .....	13	16	434	43	64	21
<b>MUNICIPAL</b> - Hospital Municipal .....	4	10	333	37	25	12
<b>PRIVADA</b> .....	16	26	1.123	212	229	118
Establecimientos Autónomos .....	2	7	188	30	18	11
Superintendencia Nacional de la Enseñanza Privada .....	14	19	935	182	211	107
<b>VARIAS</b> .....	7	51	1.264	884	208	127
<b>NACIONAL</b> .....	2	16	426	366	72	63
Dirección Nacional de Educación del Adulto .....	1	3	111	54	18	10
Dirección General de Instrucción y Rehabilitación .....	1	13	315	312	54	53
<b>PROVINCIAL</b> .....	2	24	535	455	78	49
Dirección de Enseñanza Media, Técnica y Vocacional .....	1	9	140	60	39	10
Dirección de Institutos de la Policía .....	1	15	395	395	39	39
<b>MUNICIPAL</b> - Dirección de Educación y Cultura .....	1	3	76	19	14	8
<b>PRIVADA</b> - Superintendencia Nac. de la Enseñanza Privada .....	2	8	227	44	44	7
<b>GRAN BUENOS AIRES</b> .....	719	7.573	257.377	124.208	28.644	11.240
<b>CICLO BASICO - BACHILLERATOS</b> .....	265	2.338	80.506	32.052	9.349	2.704
<b>NACIONAL</b> .....	38	787	28.839	12.869	2.958	961
Dirección Nacional de Educación Media y Superior .....	36	741	27.715	11.745	2.838	853
Ciclo Básico .....			18.065	7.438		
Bachillerato .....			7.028	3.583		
Bachillerato con Orientación Docente .....			1.701	276		
Bachillerato en Ciencias Biológicas .....			670	316		
Bachillerato en Letras .....			14	11		
Bachillerato en Ciencias de la Comunicación Social .....			79	52		
Bachillerato en Ciencias Físico-Matemática .....			158	69		
Comando de Institutos Militares .....	1	41	1.026	1.026	104	92
Ciclo Básico .....			706	706		
Bachillerato .....			320	320		
Dirección Nac. del Servicio Penitenciario Federal .....	1	5	98	98	16	16
Bachillerato en Ciencias Penitenciarias .....			98	98		

(x) - Sólo se consideran las divisiones del Bachillerato Artístico.



III.1 - Establecimientos, Divisiones, Alumnos y Profesores por modalidad, dependencia, organismo y tipo de establecimiento  
(Continuación)

MODALIDAD, DEPENDENCIA, ORGANISMO Y TIPO	ESTABLE CIMIENTOS	DIVISIONES	ALUMNOS		PROFESORES	
			Total	Varones	Total	Varones
<b>PROVINCIAL</b> .....	14	157	4.928	2.206	769	244
Dirección de Enseñanza Media, Técnica y Vocacional .....	10	136	4.394	1.818	689	180
Ciclo Básico .....			2.839	1.136		
Bachillerato .....			1.271	555		
Bachillerato en Ciencias Biológicas .....			200	83		
Bachillerato en Ciencias Físico-Matemática .....			84	44		
Centros Educativos de nivel medio para Adultos .....	3	9	285	139	34	18
Escuelas por Convenio con Gremios - Ciclo Básico .....			285	139		
Dirección de Institutos de la Policía .....	1	12	249	249	46	46
Ciclo Básico .....			167	167		
Bachillerato .....			82	82		
<b>PRIVADA - Superintendencia Nac.de la Enseñanza Privada</b> ..	213	1.394	46.739	16.977	5.622	1.499
Ciclo Básico .....			30.396	10.822		
Bachillerato .....			12.601	5.063		
Bachillerato con Orientación Docente .....			1.890	206		
Bachillerato en Ciencias Biológicas .....			95	52		
Bachillerato en Ciencias Físico-Matemática .....			188	91		
Bachillerato en Letras .....			74	42		
Bachillerato Comercial .....			1.299	616		
Bachillerato Humanista .....			45	45		
Bachillerato Bilingüe en Ciencias y Letras .....			151	40		
<b>COMERCIAL</b> .....	281	2.874	100.154	33.894	10.546	3.283
<b>NACIONAL</b> .....	44	742	27.884	9.911	2.623	813
Dirección Nacional de Educación Media y Superior .....	31	712	26.835	9.377	2.513	754
Dirección Nacional de Educación del Adulto .....	13	30	1.049	534	110	59
<b>PROVINCIAL - Direc.de Ens.Media, Téc. y Vocacional</b> ...	63	1.051	33.775	12.371	3.620	1.244
<b>PRIVADA - Superintendencia Nac.de la Enseñanza Privada</b> ..	174	1.081	38.495	11.612	4.303	1.226
<b>TECNICA</b> .....	144	2.293	72.100	56.342	8.212	4.945
<b>NACIONAL</b> .....	39	1.051	34.638	30.381	4.290	2.768
Consejo Nacional de Educación Técnica .....	38	1.049	34.595	30.381	4.285	2.768
Escuelas Nacionales de Educación Técnica .....	38	1.049	34.595	30.381	4.285	2.768
<u>Especialidades Industriales</u> .....			30.131	29.501		
Ciclo Básico y Superior .....						
Común a todas las especialidades .....			19.995	19.583		
Aeronáutica .....			270	270		
Automotores .....			225	224		
Comunicaciones .....			90	90		
Construcciones Civiles .....			1.172	1.111		
Construcciones Navales .....			85	85		
Electricidad y Electrónica .....			1.954	1.944		
Mecánica .....			4.451	4.443		
Metalurgia .....			420	418		
Química .....			817	706		
Otras especialidades .....			138	136		
Curso de Término .....			25	25		
Formación de Operarios .....			294	276		
Curso de Constructores .....			195	190		
<u>Especialidades Profesionales</u> .....			4.464	880		
Artes Domésticas .....			54	-		
Artística .....			191	108		
Manualidades Industriales .....			78	6		
Manualidades del Hogar .....			490	-		
Especialidades Comerciales .....			3.569	750		
Otras especialidades .....			82	16		
Servicio Nacional del Menor y la Familia .....	1	2	43	-	5	-
<u>Especialidades Profesionales</u> .....			43	-		
Manualidades del Hogar .....			19	-		
Especialidades Comerciales .....			24	-		
<b>PROVINCIAL - Direc.de Ens.Media, Téc. y Vocacional</b> ...	68	947	27.914	17.591	2.941	1.494
<u>Especialidades Industriales</u> .....			7.886	7.506		
Ciclo Básico y Superior .....						
Común a todas las especialidades .....			5.829	5.493		
Construcciones Civiles .....			84	83		
Electricidad y Electrónica .....			655	641		
Mecánica .....			1.012	1.012		
Metalurgia .....			8	8		
Química .....			168	139		
Cursos Nocturnos de Perfeccionamiento .....			130	130		
<u>Especialidades Profesionales</u> .....			20.028	10.085		
Artes Domésticas .....			550	45		
Artística .....			1.100	537		
Manualidades Industriales .....			7.006	6.503		
Manualidades del Hogar .....			1.729	11		
Especialidades Comerciales .....			7.895	2.698		
Otras especialidades .....			1.748	291		



III.1 - Establecimientos, Divisiones, Alumnos y Profesores por modalidad, dependencia, organismo y tipo de establecimiento  
(Continuación)

MODALIDAD, DEPENDENCIA, ORGANISMO Y TIPO	ESTABLE- CIMIENTOS	DIVI- SIONES	ALUMNOS		PROFESORES	
			Total	Varones	Total	Varones
<b>M U N I C I P A L</b> - Dirección de Educación y Cultura .....	1	19	477	147	49	10
<u>Especialidades Profesionales</u> .....			477	147		
Artística .....			62	22		
Manualidades Industriales .....			68	68		
Manualidades del Hogar .....			35	-		
Especialidades Comerciales .....			312	57		
<b>P R I V A D A</b> .....	36	276	9.071	8.223	932	673
Superintendencia Nacional de la Enseñanza Privada .....	26	208	6.994	6.224	713	490
<u>Especialidades Industriales</u> .....			6.150	6.101		
Ciclo Básico y Superior						
Común a todas las especialidades .....			3.983	3.950		
Comunicaciones .....			128	128		
Electricidad y Electrónica .....			1.039	1.039		
Mecánica .....			627	613		
Química .....			12	11		
Curso de Término .....			166	165		
Formación de Operarios .....			195	195		
<u>Especialidades Profesionales</u> .....			844	123		
Artes Domésticas .....			91	-		
Manualidades Industriales .....			118	118		
Manualidades del Hogar .....			105	-		
Especialidades Comerciales .....			530	5		
Consejo Nacional de Educación Técnica .....	10	68	2.077	1.999	219	183
<u>Especialidades Industriales</u> .....			2.077	1.999		
Ciclo Básico y Superior						
Común a todas las especialidades .....			1.507	1.449		
Electricidad y Electrónica .....			255	254		
Mecánica .....			84	84		
Química .....			158	139		
Formación de Operarios .....			73	73		
<b>ARTISTICA</b> .....	8	4	2.549	934	229	107
<b>N A C I O N A L</b> - Dirección Nac.de Educación Artística						
Bachillerato Artístico .....	(x) 2	4	123	54	26	9
<b>P R O V I N C I A L</b> - Dirección de Enseñanza Artística .....	3	-	1.092	457	103	45
<b>M U N I C I P A L</b> - Dirección de Educación y Cultura .....	2	-	1.243	423	85	53
<b>P R I V A D A</b> - Superintendencia Nac.de la Enseñanza Privada ..	1	-	91	-	15	-
<b>ASISTENCIAL</b> .....	18	33	1.306	235	203	102
<b>N A C I O N A L</b> - Sub-Área de Recursos Humanos .....	3	5	111	23	31	14
<b>P R O V I N C I A L</b> - Ministerio de Bienestar Social .....	3	6	130	16	17	1
<b>M U N I C I P A L</b> - Hospital Municipal .....	3	8	320	37	21	8
<b>P R I V A D A</b> - Superintendencia Nac.de la Enseñanza Privada ..	9	14	745	159	134	79
<b>VARIAS</b> .....	3	31	762	751	105	99
<b>N A C I O N A L</b> - Dirección Gral.de Instrucción y Rehabilitación	1	13	315	312	54	53
<b>P R O V I N C I A L</b> - Dirección de Institutos de la Policía ...	1	15	395	395	39	39
<b>P R I V A D A</b> - Superintendencia Nac.de la Enseñanza Privada ..	1	3	52	44	12	7
<b>RESTANTES PARTIDOS DE BUENOS AIRES</b> .....	867	6.927	190.943	89.469	27.733	10.612
<b>CICLO BASICO - BACHILLERATOS</b> .....	323	2.407	72.749	26.994	10.412	2.746
<b>N A C I O N A L</b> .....	92	1.098	34.493	13.592	4.855	1.205
Dirección Nacional de Educación Media y Superior .....	87	927	29.729	11.025	4.130	899
Ciclo Básico .....			18.977	6.822		
Bachillerato .....			7.830	3.590		
Bachillerato con Orientación Docente .....			2.289	441		
Bachillerato en Ciencias Biológicas .....			338	75		
Bachillerato en Ciencias Físico-Matemática .....			215	97		
Bachillerato en Letras .....			80	-		
Universidad Nacional de La Plata .....	2	97	2.839	1.712	405	216
Ciclo Básico .....			2.082	1.254		
Bachillerato .....			757	458		
Universidad Nacional del Sur .....	2	58	1.551	481	267	41
Ciclo Básico .....			1.028	323		
Bachillerato .....			523	158		
Dirección de Instrucción Naval .....	1	16	374	374	53	49
Ciclo Básico .....			298	298		
Bachillerato .....			76	76		

(X) Sólo se consideran las divisiones del Bachillerato Artístico.



III.1 - Establecimientos, Divisiones, Alumnos y Profesores por modalidad, dependencia, organismo y tipo de establecimiento  
(Continuación)

MODALIDAD, DEPENDENCIA, ORGANISMO Y TIPO	ESTABLECIMIENTOS	DIVISIONES	ALUMNOS		PROFESORES	
			Total	Varones	Total	Varones
<b>PROVINCIAL</b> .....	52	301	8.378	3.637	1.461	456
Dirección de Enseñanza Media, Técnica y Vocacional .....	22	217	5.884	2.464	1.088	314
Ciclo Básico .....			3.677	1.495		
Bachillerato .....			1.682	813		
Bachillerato con Orientación Docente .....			81	17		
Bachillerato en Ciencias Biológicas .....			154	49		
Bachillerato Administrativo .....			100	49		
Bachillerato en Ciencias Físico-Matemática .....			79	25		
Bachillerato en Letras .....			111	16		
Centros Educativos de nivel medio para Adultos .....	30	84	2.494	1.173	373	142
Escuelas por Convenio con Gremios .....						
Ciclo Básico .....			2.305	1.076		
Bachillerato Administrativo .....			189	97		
<b>PRIVADA - Superintendencia Nac.de la Enseñanza Privada</b> ..	179	1.008	29.878	9.765	4.096	1.085
Ciclo Básico .....			19.814	6.373		
Bachillerato .....			6.672	2.745		
Bachillerato con Orientación Docente .....			2.043	157		
Bachillerato en Ciencias Biológicas .....			46	-		
Bachillerato en Letras .....			182	28		
Bachillerato Comercial .....			1.034	402		
Bachillerato Humanista .....			25	25		
Bachillerato Bilingüe en Ciencias y Letras .....			62	35		
<b>COMERCIAL</b> .....	234	1.741	49.064	19.309	7.081	2.223
<b>NACIONAL</b> .....	80	756	23.597	9.372	2.934	906
Dirección Nacional de Educación Media y Superior .....	68	707	22.173	8.698	2.736	840
Dirección Nacional de Educación del Adulto .....	10	24	794	434	88	23
Universidad Nacional del Sur .....	1	23	606	216	101	36
Dirección de Instrucción Naval .....	1	2	24	24	9	7
<b>PROVINCIAL - Direc.de Ens.Media, Téc. y Vocacional</b> ...	60	489	11.868	4.446	2.030	643
<b>PRIVADA - Superintendencia Nac. de la Enseñanza Privada</b> .	94	496	13.599	5.491	2.117	674
<b>TECNICA</b> .....	222	2.567	59.558	38.441	8.453	4.802
<b>NACIONAL</b> .....	65	1.163	29.937	23.987	4.772	3.044
Consejo Nacional de Educación Técnica .....	61	1.148	29.409	23.467	4.707	2.994
Escuelas Nacionales de Educación Técnica .....	57	1.143	29.317	23.375	4.695	2.986
<u>Especialidades Industriales</u> .....			24.482	22.939		
Ciclo Básico y Superior .....						
Común a todas las especialidades .....			14.992	13.895		
Automotores .....			253	253		
Construcciones Civiles .....			1.286	1.184		
Electricidad y Electrónica .....			3.146	3.102		
Mecánica .....			2.063	2.040		
Metalurgia .....			60	59		
Química .....			965	736		
Curso de Término .....			189	189		
Formación de Operarios .....			1.171	1.154		
Curso de Constructores .....			357	327		
<u>Especialidades Profesionales</u> .....			4.835	436		
Artes Domésticas .....			404	4		
Artística .....			326	36		
Manualidades Industriales .....			94	59		
Manualidades del Hogar .....			953	-		
Especialidades Comerciales .....			2.346	261		
Otras especialidades .....			712	76		
Misiones Monotécnicas y de Extensión Cultural .....	4	5	92	92	12	8
<u>Especialidades Industriales</u> .....			92	92		
Carpintería .....			34	34		
Mecánica .....			19	19		
Albañilería .....			20	20		
Automotores .....			19	19		
Dirección Nacional de Educación del Adulto .....	3	7	243	235	36	29
Común a todas las especialidades .....			243	235		
Servicio Nacional del Menor y la Familia .....	1	8	285	285	29	21
<u>Especialidades Industriales</u> .....						
Común a todas las especialidades .....			223	223		
Mecánica .....			62	62		
<b>PROVINCIAL - Direc.de Ens.Media, Téc. y Vocacional</b> ...	138	1.312	27.406	13.050	3.307	1.534
<u>Especialidades Industriales</u> .....			6.116	5.728		
Ciclo Básico y Superior .....						
Común a todas las especialidades .....			4.248	3.977		
Construcciones Civiles .....			153	139		
Electricidad y Electrónica .....			698	689		
Gráficas .....			61	57		
Mecánica .....			372	366		
Química .....			181	126		
Formación de Operarios .....			307	298		
Cursos Nocturnos de Perfeccionamiento .....			63	45		
Cursos de Constructores .....			33	31		
<u>Especialidades Profesionales</u> .....			21.290	7.322		
Artes Domésticas .....			1.781	25		
Artística .....			1.737	365		
Manualidades Industriales .....			4.504	3.890		
Manualidades del Hogar .....			3.578	44		
Especialidades Comerciales .....			6.436	2.184		
Otras especialidades .....			3.254	814		



III.1 - Establecimientos, Divisiones, Alumnos y Profesores por modalidad, dependencia, organismo y tipo de establecimiento  
(Conclusión)

MODALIDAD, DEPENDENCIA, ORGANISMO Y TIPO	ESTABLECIMIENTOS	DIVISIONES	ALUMNOS		PROFESORES	
			Total	Varones	Total	Varones
<b>PRIVADA</b> .....	19	92	2.215	1.404	374	224
Superintendencia Nacional de la Enseñanza Privada .....	16	80	1.906	1.134	310	171
Especialidades Industriales .....			1.052	1.026		
Ciclo Básico y Superior						
Común a todas las especialidades .....			717	714		
Mecánica .....			212	212		
Otras especialidades .....			83	60		
Curso de Término .....			24	24		
Formación de Operarios .....			16	16		
Especialidades Profesionales .....			854	108		
Artes Domésticas .....			72	-		
Manualidades Industriales .....			64	64		
Manualidades del Hogar .....			214	-		
Especialidades Comerciales .....			504	44		
Consejo Nacional de Educación Técnica .....	3	12	309	270	64	53
Especialidades Industriales .....			309	270		
Ciclo Básico y Superior						
Común a todas las especialidades .....			191	159		
Electricidad y Electrónica .....			56	56		
Metalurgia .....			44	44		
Curso de Término .....			18	11		
<b>AGROPECUARIA</b> .....	35	142	2.966	2.671	771	450
<b>NACIONAL</b> .....	10	38	877	776	227	115
Dirección Nacional de Educación Agropecuaria .....	6	19	473	438	140	72
Universidad Nacional de La Plata .....	1	4	109	103	11	5
Universidad Nacional del Sur - Bachillerato Agrotécnico .....	1	6	78	52	45	15
Junta Nacional de Granos .....	1	4	128	94	9	9
Servicio Nacional del Menor y la Familia .....	1	5	89	89	22	14
<b>PROVINCIAL - Direc.de Ens.Media, Téc. y Vocacional</b> ...	11	39	675	618	210	125
Agropecuaria .....			222	207		
Bachillerato Agrotécnico .....			453	411		
<b>PRIVADA</b> .....	14	65	1.414	1.277	334	210
Superintendencia Nacional de la Enseñanza Privada .....	14	65	1.414	1.277	334	210
Agropecuaria .....			1.061	981		
Bachillerato Agrotécnico .....			353	296		
<b>ARTISTICA</b> .....	29	20	5.228	1.710	727	263
<b>NACIONAL</b> .....	4	20	611	209	195	56
Dirección Nacional de Educación Artística .....	3	7(x)	240	64	76	19
Artística .....		-	46	9		
Bachillerato Artístico .....		7	194	55		
Universidad Nacional de La Plata - Bachillerato Artístico ...	1	13	371	145	119	37
<b>PROVINCIAL - Dirección de Enseñanza Artística</b> .....	18	-	3.387	1.060	452	177
<b>MUNICIPAL - Dirección de Educación y Cultura</b> .....	6	-	1.221	441	69	28
<b>PRIVADA - Superintendencia Nac. de la Enseñanza Privada</b> .	1	-	9	-	11	2
<b>ASISTENCIAL</b> .....	20	30	876	211	186	100
<b>NACIONAL</b> .....	2	6	181	131	40	37
Hospital Naval .....	1	5	161	128	34	32
Sub-Área de Recursos Humanos .....	1	1	20	3	6	5
<b>PROVINCIAL - Ministerio de Bienestar Social</b> .....	10	10	304	27	47	20
<b>MUNICIPAL - Hospital Municipal</b> .....	1	2	13	-	4	4
<b>PRIVADA</b> .....	7	12	378	53	95	39
Establecimientos Autónomos .....	2	7	188	30	18	11
Superintendencia Nacional de la Enseñanza Privada .....	5	5	190	23	77	28
<b>VARIAS</b> .....	4	20	502	133	103	28
<b>NACIONAL - Dirección Nacional de Educación del Adulto</b> ..	1	3	111	54	18	10
<b>PROVINCIAL - Direc.de Ens.Media, Téc. y Vocacional</b> ...	1	9	140	60	39	10
<b>MUNICIPAL - Dirección de Educación y Cultura</b> .....	1	3	76	19	14	8
<b>PRIVADA - Superintendencia Nac.de la Enseñanza Privada</b> ..	1	5	175	-	32	-

(x) Sólo se consideran las divisiones del Bachillerato Artístico.



## III.2 - Establecimientos por partido y modalidad - Gran Buenos Aires

PARTIDO	TOTAL	CICLO BASICO BACHILLERATOS	COMERCIAL	TECNICA	ARTISTICA	ASISTENCIAL	VARIAS
TOTAL ..	719	265	281	144	8	18	3
1 - ...	23	10	9	3	-	1	-
2 - ...	44	9	19	12	1	3	-
3 - ...	21	8	9	3	-	-	1
4 - ...	22	10	9	1	1	1	-
5 - ...	9	3	4	2	-	-	-
6 - ...	51	19	18	12	-	2	-
7 - ...	40	16	20	4	-	-	-
8 - ...	64	19	27	18	-	-	-
9 - ...	47	12	19	13	1	2	-
10 - ...	61	25	22	10	2	1	1
11 - ...	18	5	8	5	-	-	-
12 - ...	16	8	4	4	-	-	-
13 - ...	72	26	28	12	1	4	1
14 - ...	44	17	15	11	1	-	-
15 - ...	18	6	5	6	-	1	-
16 - ...	57	29	18	8	1	1	-
17 - ...	14	2	7	5	-	-	-
18 - ...	46	15	22	8	-	1	-
19 - ...	52	26	18	7	-	1	-

## III.2 - Establecimientos por partido y modalidad - Restantes partidos de Buenos Aires

PARTIDO	TOTAL	CICLO BASICO BACHILLERATOS	COMERCIAL	TECNICA	AGROPECUARIA	ARTISTICA	ASISTENCIAL	VARIAS
TOTAL ..	867	323	234	222	35	29	20	4
1 - ...	8	3	3	1	1	-	-	-
2 - ...	4	1	2	1	-	-	-	-
3 - ...	4	1	1	1	-	-	1	-
4 - ...	14	5	4	4	-	1	-	-
5 - ...	46	15	11	13	2	3	2	-
6 - ...	7	3	1	3	-	-	-	-
7 - ...	7	3	2	2	-	-	-	-
8 - ...	5	3	1	1	-	-	-	-
9 - ...	10	3	2	4	-	-	1	-
10 - ...	8	3	2	1	2	-	-	-
11 - ...	9	2	4	1	1	-	1	-
12 - ...	5	2	1	2	-	-	-	-
13 - ...	6	2	1	2	-	-	1	-
14 - ...	5	1	1	2	1	-	-	-
15 - ...	3	1	-	2	-	-	-	-
16 - ...	5	1	2	2	-	-	-	-
17 - ...	3	1	1	1	-	-	-	-
18 - ...	4	1	1	2	-	-	-	-
19 - ...	5	2	2	1	-	-	-	-
20 - ...	1	-	1	-	-	-	-	-
21 - ...	8	2	2	2	1	-	1	-
22 - ...	11	3	4	3	-	-	1	-
23 - ...	9	3	3	3	-	-	-	-
24 - ...	3	1	2	-	-	-	-	-
25 - ...	10	3	2	4	1	-	-	-
26 - ...	10	3	4	2	1	-	-	-
27 - ...	10	4	-	4	-	2	-	-
28 - ...	10	4	2	2	-	2	-	-
29 - ...	8	4	1	2	1	-	-	-
30 - ...	7	3	2	2	-	-	-	-
31 - ...	6	3	2	1	-	-	-	-
32 - ...	3	1	1	1	-	-	-	-
33 - ...	10	4	3	1	2	-	-	-
34 - ...	1	-	1	-	-	-	-	-
35 - ...	8	2	2	3	1	-	-	-
36 - ...	2	1	-	1	-	-	-	-
37 - ...	1	-	-	-	1	-	-	-
38 - ...	2	1	-	1	-	-	-	-
39 - ...	3	1	1	1	-	-	-	-
40 - ...	5	3	-	2	-	-	-	-
41 - ...	8	4	1	3	-	-	-	-
42 - ...	4	2	1	1	-	-	-	-
43 - ...	4	1	2	1	-	-	-	-
44 - ...	63	27	20	7	1	4	2	2
45 - ...	5	2	2	-	-	-	1	-
46 - ...	7	1	3	3	-	-	-	-
47 - ...	9	2	5	1	1	-	-	-
48 - ...	3	2	1	-	-	-	-	-
49 - ...	4	1	2	-	-	1	-	-
50 - ...	5	2	2	1	-	-	-	-
51 - ...	8	3	2	3	-	-	-	-



## III.2 - Establecimientos por partido y modalidad - Restantes partidos de Buenos Aires (Conclusión)

PARTIDO	TOTAL	CICLO BASICO BACHILLERATOS	COMERCIAL	TECNICA	AGROPECUARIA	ARTISTICA	ASISTENCIAL	VARIAS
52 - ...	18	7	5	4	-	1	1	-
53 - ...	77	36	12	18	1	6	4	-
54 - ...	3	1	1	1	-	-	-	-
55 - ...	6	2	1	2	1	-	-	-
56 - ...	6	2	2	1	1	-	-	-
57 - ...	12	3	5	4	-	-	-	-
58 - ...	5	4	1	-	-	-	-	-
59 - ...	5	2	2	1	-	-	-	-
60 - ...	16	5	3	5	1	-	1	1
61 - ...	8	3	2	1	1	1	-	-
62 - ...	4	2	1	1	-	-	-	-
63 - ...	5	2	1	2	-	-	-	-
64 - ...	3	1	1	-	1	-	-	-
65 - ...	12	6	2	2	1	-	1	-
66 - ...	4	1	1	1	1	-	-	-
67 - ...	2	2	-	-	-	-	-	-
68 - ...	13	6	4	2	-	1	-	-
69 - ...	13	4	7	2	-	-	-	-
70 - ...	21	6	4	9	1	1	-	-
71 - ...	8	3	2	2	1	-	-	-
72 - ...	10	4	3	3	-	-	-	-
73 - ...	3	2	1	-	-	-	-	-
74 - ...	17	4	5	4	1	3	-	-
75 - ...	2	-	1	1	-	-	-	-
76 - ...	11	4	5	2	-	-	-	-
77 - ...	9	5	1	2	1	-	-	-
78 - ...	4	-	3	1	-	-	-	-
79 - ...	4	2	-	2	-	-	-	-
80 - ...	3	1	1	1	-	-	-	-
81 - ...	6	2	2	2	-	-	-	-
82 - ...	2	1	1	-	-	-	-	-
83 - ...	7	2	2	2	1	-	-	-
84 - ...	7	2	2	3	-	-	-	-
85 - ...	8	2	4	2	-	-	-	-
86 - ...	3	1	1	1	-	-	-	-
87 - ...	4	1	1	2	-	-	-	-
88 - ...	5	3	1	1	-	-	-	-
89 - ...	3	2	-	1	-	-	-	-
90 - ...	15	5	3	5	-	-	1	1
91 - ...	10	4	2	3	1	-	-	-
92 - ...	6	3	2	1	-	-	-	-
93 - ...	3	1	1	1	-	-	-	-
94 - ...	25	8	5	7	1	3	1	-
95 - ...	4	1	1	2	-	-	-	-
97 - ...	3	1	1	1	-	-	-	-
98 - ...	8	4	2	1	1	-	-	-
99 - ...	8	4	3	1	-	-	-	-
100 - ...	9	2	2	3	2	-	-	-
101 - ...	11	5	3	3	-	-	-	-
102 - ...	10	3	2	5	-	-	-	-

## III.3 - Divisiones por partido y modalidad - Gran Buenos Aires

PARTIDO	TOTAL	CICLO BASICO BACHILLERATOS	COMERCIAL	TECNICA	ARTISTICA	ASISTENCIAL	VARIAS
TOTAL ..	7.573	2.338	2.874	2.293	4	33	31
1 - ...	253	101	113	38	-	1	-
2 - ...	592	102	235	251	-	4	-
3 - ...	200	68	67	50	-	-	15
4 - ...	166	64	88	9	2	3	-
5 - ...	88	29	35	24	-	-	-
6 - ...	584	222	187	173	-	2	-
7 - ...	378	117	186	75	-	-	-
8 - ...	922	169	373	380	-	-	-
9 - ...	478	104	183	185	2	4	-
10 - ...	609	221	194	189	-	2	3
11 - ...	195	48	61	86	-	-	-
12 - ...	183	63	78	42	-	-	-
13 - ...	686	228	277	157	-	11	13
14 - ...	555	157	192	206	-	-	-
15 - ...	197	76	46	74	-	1	-
16 - ...	493	229	161	101	-	2	-
17 - ...	171	22	70	79	-	-	-
18 - ...	383	120	179	82	-	2	-
19 - ...	440	198	149	92	-	1	-



## III.3 - Divisiones por partido y modalidad - Restantes partidos de Buenos Aires

PARTIDO	TOTAL	CICLO BASICO BACHILLERATOS	COMERCIAL	TECNICA	AGROPECUARIA	ARTISTICA	ASISTENCIAL	VARIAS
TOTAL ..	6.927	2.407	1.741	2.567	142	20	30	20
1 - ...	44	17	13	9	5	-	-	-
2 - ...	24	5	10	9	-	-	-	-
3 - ...	31	11	8	10	-	-	2	-
4 - ...	129	38	28	63	-	-	-	-
5 - ...	418	172	97	137	10	-	2	-
6 - ...	63	18	16	29	-	-	-	-
7 - ...	49	17	12	20	-	-	-	-
8 - ...	30	18	7	5	-	-	-	-
9 - ...	91	36	16	38	-	-	1	-
10 - ...	48	15	11	17	5	-	-	-
11 - ...	76	27	25	18	5	-	1	-
12 - ...	42	13	10	19	-	-	-	-
13 - ...	50	25	8	16	-	-	1	-
14 - ...	41	6	8	22	5	-	-	-
15 - ...	19	7	-	12	-	-	-	-
16 - ...	31	10	13	8	-	-	-	-
17 - ...	13	5	5	3	-	-	-	-
18 - ...	25	5	5	15	-	-	-	-
19 - ...	29	12	10	7	-	-	-	-
20 - ...	5	-	5	-	-	-	-	-
21 - ...	52	15	9	25	2	-	1	-
22 - ...	106	40	26	35	-	-	5	-
23 - ...	54	13	17	24	-	-	-	-
24 - ...	25	12	13	-	-	-	-	-
25 - ...	64	19	17	26	2	-	-	-
26 - ...	81	15	31	32	3	-	-	-
27 - ...	52	26	-	26	-	-	-	-
28 - ...	78	30	15	33	-	-	-	-
29 - ...	55	24	6	19	6	-	-	-
30 - ...	93	39	19	35	-	-	-	-
31 - ...	46	19	19	8	-	-	-	-
32 - ...	19	7	6	6	-	-	-	-
33 - ...	42	19	15	1	7	-	-	-
34 - ...	7	-	7	-	-	-	-	-
35 - ...	45	10	6	23	6	-	-	-
36 - ...	12	6	-	6	-	-	-	-
37 - ...	2	-	-	-	2	-	-	-
38 - ...	19	10	-	9	-	-	-	-
39 - ...	21	5	5	11	-	-	-	-
40 - ...	31	15	-	16	-	-	-	-
41 - ...	46	16	7	23	-	-	-	-
42 - ...	20	7	5	8	-	-	-	-
43 - ...	21	5	8	8	-	-	-	-
44 - ...	559	204	189	142	6	4	2	12
45 - ...	28	16	11	-	-	-	1	-
46 - ...	36	5	15	16	-	-	-	-
47 - ...	49	7	27	13	2	-	-	-
48 - ...	15	10	5	-	-	-	-	-
49 - ...	12	2	10	-	-	-	-	-
50 - ...	25	7	8	10	-	-	-	-
51 - ...	49	10	14	25	-	-	-	-
52 - ...	159	42	49	67	-	-	1	-
53 - ...	1.038	445	168	405	3	13	4	-
54 - ...	21	8	3	10	-	-	-	-
55 - ...	46	20	5	17	4	-	-	-
56 - ...	33	10	10	7	6	-	-	-
57 - ...	82	24	25	33	-	-	-	-
58 - ...	30	25	5	-	-	-	-	-
59 - ...	33	16	10	7	-	-	-	-
60 - ...	134	38	25	62	5	-	1	3
61 - ...	33	12	13	6	2	-	-	-
62 - ...	23	15	5	3	-	-	-	-
63 - ...	50	12	10	28	-	-	-	-
64 - ...	16	5	5	-	6	-	-	-
65 - ...	97	41	13	39	3	-	1	-
66 - ...	21	2	8	7	4	-	-	-
67 - ...	10	10	-	-	-	-	-	-
68 - ...	124	35	29	60	-	-	-	-
69 - ...	75	13	42	20	-	-	-	-
70 - ...	175	47	41	84	3	-	-	-
71 - ...	40	15	10	10	5	-	-	-
72 - ...	75	26	26	23	-	-	-	-
73 - ...	16	11	5	-	-	-	-	-
74 - ...	141	38	42	58	3	-	-	-
75 - ...	8	-	5	3	-	-	-	-
76 - ...	64	15	32	17	-	-	-	-
77 - ...	46	24	5	11	6	-	-	-
78 - ...	34	-	25	9	-	-	-	-
79 - ...	21	10	-	11	-	-	-	-
80 - ...	16	5	5	6	-	-	-	-
81 - ...	34	10	10	14	-	-	-	-
82 - ...	10	2	8	-	-	-	-	-
83 - ...	44	10	20	12	2	-	-	-
84 - ...	39	13	7	19	-	-	-	-
85 - ...	52	10	27	15	-	-	-	-
86 - ...	17	10	4	3	-	-	-	-
87 - ...	22	7	7	8	-	-	-	-







III.4 - Alumnos matriculados por partido, modalidad, años de estudio y sexo - Gran Buenos Aires (Continuación)

[illegible]







## III.4 - Alumnos matriculados por partido, modalidad, años de estudio y sexo - Restantes partidos de Buenos Aires

PARTIDO	MODALIDAD	AÑOS DE ESTUDIO									
		TOTAL		Preparatorio		1°		2°		3°	
		Total	Varones	Total	Varones	Total	Varones	Total	Varones	Total	Varones
TOTAL .....		190.943	89.469	1.718	703	65.576	28.382	42.447	20.336	31.140	14.772
C.Básico-Bachill. .		72.749	26.994	-	-	18.208	6.554	15.951	5.843	14.022	5.244
Comercial .....		49.064	19.309	-	-	14.980	5.899	11.846	4.704	9.285	3.749
Técnica .....		59.558	38.441	-	-	29.194	14.445	13.081	8.938	6.815	5.265
Agropecuaria .....		2.966	2.671	-	-	979	867	599	532	395	359
Artística .....		5.228	1.710	1.718	703	1.254	411	736	229	536	135
Asistencial .....		876	211	-	-	775	160	88	50	13	1
Varías .....		502	133	-	-	186	46	146	40	74	19
1 - Adolfo Alsina ..		946	421	-	-	288	125	247	106	196	78
C.Básico-Bachill. .		439	169	-	-	124	42	108	44	88	32
Comercial .....		280	143	-	-	82	43	65	30	61	33
Técnica .....		161	43	-	-	56	14	63	21	42	8
Agropecuaria .....		66	66	-	-	26	26	11	11	5	5
2 - Alberti .....		446	179	-	-	175	75	92	38	59	17
C.Básico-Bachill. .		127	41	-	-	29	12	22	6	21	5
Comercial .....		210	92	-	-	60	29	47	20	38	12
Técnica .....		109	46	-	-	86	34	23	12	-	-
3 - Ayacucho .....		723	290	-	-	206	86	195	84	137	47
C.Básico-Bachill. .		332	109	-	-	64	23	82	24	67	19
Comercial .....		228	107	-	-	62	25	56	27	44	25
Técnica .....		150	74	-	-	69	38	55	33	26	3
Asistencial .....		13	-	-	-	11	-	2	-	-	-
4 - Azul .....		3.151	1.130	-	-	1.442	367	645	277	414	172
C.Básico-Bachill. .		1.122	420	-	-	264	100	269	101	231	86
Comercial .....		607	213	-	-	188	66	143	53	120	41
Técnica .....		1.376	488	-	-	974	198	215	120	58	45
Artística .....		46	9	-	-	16	3	18	3	5	-
5 - Bahía Blanca ...		12.985	6.029	237	75	3.602	1.296	2.869	1.360	2.295	1.137
C.Básico-Bachill. .		5.235	1.942	-	-	1.171	406	1.151	424	991	373
Comercial .....		2.857	1.166	-	-	934	370	621	221	582	252
Técnica .....		3.921	2.603	-	-	1.183	403	999	691	623	482
Agropecuaria .....		206	146	-	-	128	94	-	-	30	20
Artística .....		696	165	237	75	116	16	98	24	69	10
Asistencial .....		70	7	-	-	70	7	-	-	-	-
6 - Balcarce .....		1.590	720	-	-	515	213	372	174	284	132
C.Básico-Bachill. .		550	118	-	-	119	11	86	12	82	13
Comercial .....		505	282	-	-	148	80	143	79	127	71
Técnica .....		535	320	-	-	248	122	143	83	75	48
7 - Baradero .....		1.119	540	-	-	389	172	254	130	192	88
C.Básico-Bachill. .		309	78	-	-	82	18	67	14	62	16
Comercial .....		317	136	-	-	101	46	74	36	59	21
Técnica .....		493	326	-	-	206	108	113	80	71	51
8 - Arrecifes .....		830	297	-	-	344	112	162	67	147	62
C.Básico-Bachill. .		426	146	-	-	118	40	83	30	110	41
Comercial .....		214	98	-	-	66	31	49	25	37	21
Técnica .....		190	53	-	-	160	41	30	12	-	-
9 - Berisso .....		2.856	1.162	-	-	1.162	465	671	272	378	171
C.Básico-Bachill. .		1.233	385	-	-	338	102	255	71	183	54
Comercial .....		515	105	-	-	210	47	135	27	57	10
Técnica .....		1.071	662	-	-	577	306	281	174	138	107
Asistencial .....		37	10	-	-	37	10	-	-	-	-
10 - Bolívar .....		1.243	572	-	-	395	180	282	128	228	96
C.Básico-Bachill. .		469	149	-	-	98	21	102	27	91	31
Comercial .....		354	152	-	-	101	44	77	46	76	23
Técnica .....		337	197	-	-	133	59	93	46	61	42
Agropecuaria .....		83	74	-	-	63	56	10	9	-	-
11 - Bragado .....		1.958	855	-	-	562	212	437	190	327	154
C.Básico-Bachill. .		723	251	-	-	159	55	127	36	135	62
Comercial .....		633	218	-	-	188	64	150	64	123	40
Técnica .....		485	337	-	-	159	81	141	81	53	43
Agropecuaria .....		73	46	-	-	12	9	19	9	16	9
Asistencial .....		44	3	-	-	44	3	-	-	-	-
12 - Brandsen .....		841	489	-	-	344	213	182	100	132	62
C.Básico-Bachill. .		262	105	-	-	78	28	61	27	64	22
Comercial .....		213	69	-	-	92	30	49	14	26	9
Técnica .....		366	315	-	-	174	155	72	59	42	31
13 - Campana .....		1.686	806	-	-	524	246	395	195	312	136
C.Básico-Bachill. .		915	296	-	-	246	69	207	67	182	51
Comercial .....		304	76	-	-	94	21	77	19	58	16
Técnica .....		440	434	-	-	157	156	111	109	72	69
Asistencial .....		27	-	-	-	27	-	-	-	-	-
14 - Cañuelas .....		1.313	860	-	-	471	281	300	190	186	133
C.Básico-Bachill. .		213	41	-	-	71	11	42	5	34	8
Comercial .....		237	76	-	-	80	17	60	16	40	19
Técnica .....		688	577	-	-	276	209	156	133	80	75
Agropecuaria .....		175	166	-	-	44	44	42	36	32	31
15 - Cap. Sarmiento .		383	203	-	-	199	102	88	48	50	28
C.Básico-Bachill. .		188	74	-	-	60	23	52	17	30	9
Técnica .....		195	129	-	-	139	79	36	31	20	19
16 - Carlos Casares .		830	358	-	-	323	131	204	93	120	61
C.Básico-Bachill. .		277	99	-	-	74	21	55	22	55	21
Comercial .....		334	150	-	-	116	49	89	40	46	25
Técnica .....		219	109	-	-	133	61	60	31	19	15



III.4 - Alumnos matriculados por partido, modalidad, años de estudio y sexo - Restantes partidos de Buenos Aires (Continuación)

PARTIDO	AÑOS DE ESTUDIO											
	TOTAL		Preparatorio		1°		2°		3°		4°	
	Total	Varones	Total	Varones	Total	Varones	Total	Varones	Total	Varones	Total	Varones
17 - Carlos Tejedor .	372	125	-	-	134	43	76	23	68	18	42	20
C.Básico-Bachill. .	197	70	-	-	48	14	44	12	43	13	27	15
Comercial .....	95	35	-	-	26	14	21	7	16	4	15	5
Técnica .....	80	20	-	-	60	15	11	4	9	1	-	-
18 - Carmen de Areco	489	236	-	-	234	93	89	50	40	23	65	31
C.Básico-Bachill. .	108	44	-	-	30	9	17	8	10	2	33	16
Comercial .....	115	55	-	-	28	13	31	16	18	10	20	5
Técnica .....	266	137	-	-	176	71	41	26	12	11	12	10
19 - Daireaux .....	567	245	-	-	187	82	131	61	109	40	65	27
C.Básico-Bachill. .	270	90	-	-	63	22	65	20	60	20	40	14
Comercial .....	204	112	-	-	57	31	51	31	38	16	25	13
Técnica .....	93	43	-	-	67	29	15	10	11	4	-	-
20 - Castelli .....	165	61	-	-	44	18	35	12	31	9	31	8
Comercial .....	165	61	-	-	44	18	35	12	31	9	31	8
21 - Colón .....	1.067	484	-	-	459	159	199	113	182	80	121	70
C.Básico-Bachill. .	311	102	-	-	80	28	61	27	75	19	48	15
Comercial .....	224	76	-	-	62	15	55	19	57	19	36	18
Técnica .....	489	292	-	-	282	108	75	61	50	42	37	37
Agropecuaria .....	21	14	-	-	13	8	8	6	-	-	-	-
Asistencial .....	22	-	-	-	22	-	-	-	-	-	-	-
22 - C.de Ma.L.Rosales	3.100	1.598	-	-	1.103	608	613	291	450	206	497	266
C.Básico-Bachill. .	1.367	555	-	-	313	135	304	119	268	120	241	98
Comercial .....	781	309	-	-	287	114	151	66	149	60	115	42
Técnica .....	791	606	-	-	400	278	100	59	33	26	141	126
Asistencial .....	161	128	-	-	103	81	58	47	-	-	-	-
23 - Coronel Dorrego	1.156	453	-	-	497	184	237	95	166	66	136	62
C.Básico-Bachill. .	318	87	-	-	86	28	78	17	77	19	39	8
Comercial .....	456	186	-	-	141	68	108	37	64	27	78	37
Técnica .....	382	180	-	-	270	88	51	41	25	20	19	17
24 - Coronel Pringles	734	320	-	-	175	85	148	68	152	55	149	63
C.Básico-Bachill. .	390	141	-	-	88	36	69	22	74	26	80	29
Comercial .....	344	179	-	-	87	49	79	46	78	29	69	34
25 - Coronel Suárez .	1.587	721	-	-	596	282	353	170	236	73	209	114
C.Básico-Bachill. .	527	160	-	-	120	31	126	44	89	19	94	31
Comercial .....	491	203	-	-	140	50	128	56	86	40	61	29
Técnica .....	512	308	-	-	299	169	79	52	61	14	54	54
Agropecuaria .....	57	50	-	-	37	32	20	18	-	-	-	-
26 - Chacabuco .....	1.771	801	-	-	683	277	403	190	259	120	191	97
C.Básico-Bachill. .	427	144	-	-	105	37	97	29	90	33	66	24
Comercial .....	718	287	-	-	183	67	212	89	137	56	90	42
Técnica .....	592	344	-	-	395	173	94	72	32	31	25	24
Agropecuaria .....	34	26	-	-	-	-	-	-	-	-	10	7
27 - Chascomús .....	1.386	564	59	26	535	206	266	118	202	78	164	64
C.Básico-Bachill. .	736	228	-	-	170	47	178	57	138	46	127	35
Técnica .....	542	304	-	-	349	158	79	59	55	31	30	28
Artística .....	108	32	59	26	16	1	9	2	9	1	7	1
28 - Chivilcoy .....	2.690	1.159	89	36	791	367	627	252	389	175	344	153
C.Básico-Bachill. .	931	356	-	-	206	75	203	79	186	67	166	63
Comercial .....	493	174	-	-	121	49	113	28	92	39	105	33
Técnica .....	891	556	-	-	414	232	279	142	80	64	52	52
Artística .....	375	73	89	36	50	11	32	3	31	5	21	5
29 - Dolores .....	1.221	609	-	-	455	230	267	131	181	96	160	69
C.Básico-Bachill. .	708	224	-	-	205	70	176	50	119	45	117	30
Comercial .....	142	88	-	-	51	34	31	21	27	16	12	8
Técnica .....	259	185	-	-	166	93	36	36	19	19	14	14
Agropecuaria .....	112	112	-	-	33	33	24	24	16	16	17	17
30 - Ensenada .....	2.223	1.355	-	-	697	384	519	318	358	222	318	208
C.Básico-Bachill. .	1.015	643	-	-	301	183	270	182	184	126	176	113
Comercial .....	448	140	-	-	128	40	109	33	80	23	69	30
Técnica .....	760	572	-	-	268	161	140	103	94	73	73	65
31 - Escebar .....	1.411	468	-	-	558	198	339	103	232	75	174	54
C.Básico-Bachill. .	612	195	-	-	203	62	149	41	102	36	79	28
Comercial .....	657	212	-	-	258	92	166	51	109	33	95	26
Técnica .....	142	61	-	-	97	44	24	11	21	6	-	-
32 - Exalt.de la Cruz	470	222	-	-	224	109	106	58	65	21	38	21
C.Básico-Bachill. .	131	43	-	-	25	7	30	8	37	10	21	14
Comercial .....	159	81	-	-	55	27	40	27	28	11	17	7
Técnica .....	180	98	-	-	144	75	36	23	-	-	-	-
33 - General Alvarado	1.103	544	-	-	335	178	260	114	150	58	152	84
C.Básico-Bachill. .	559	226	-	-	173	73	153	54	74	21	61	31
Comercial .....	359	136	-	-	100	43	80	33	61	22	61	24
Técnica .....	30	30	-	-	30	30	-	-	-	-	-	-
Agropecuaria .....	155	152	-	-	32	32	27	27	15	15	30	29
34 - General Alvear .	176	79	-	-	55	22	49	24	29	16	21	9
Comercial .....	176	79	-	-	55	22	49	24	29	16	21	9
35 - General Arenales	1.178	528	-	-	570	196	221	113	137	71	120	63
C.Básico-Bachill. .	348	122	-	-	93	28	61	22	74	24	54	20
Comercial .....	148	47	-	-	56	15	38	14	20	8	25	8
Técnica .....	483	160	-	-	380	112	84	39	9	5	10	4
Agropecuaria .....	199	199	-	-	41	41	38	38	34	34	31	31



## III.4 - Alumnos matriculados por partido, modalidad, años de estudio y sexo - Restantes partidos de Buenos Aires (Continuación)

PARTIDO	MODALIDAD	AÑOS DE ESTUDIO											
		TOTAL		Preparatorio		1°		2°		3°		4°	
		Total	Varones	Total	Varones	Total	Varones	Total	Varones	Total	Varones	Total	Varones
36 - General Belgrano		407	170	-	-	169	61	99	39	56	28	42	22
C.Básico-Bachill.		229	98	-	-	41	14	63	20	42	22	42	22
Técnica		178	72	-	-	128	47	36	19	14	6	-	-
37 - General Guido ..		34	8	-	-	17	1	17	7	-	-	-	-
Agropecuaria		34	8	-	-	17	1	17	7	-	-	-	-
38 - General Lamadrid		455	162	-	-	220	68	98	38	48	22	44	18
C.Básico-Bachill.		292	113	-	-	87	32	68	25	48	22	44	18
Técnica		163	49	-	-	133	36	30	13	-	-	-	-
39 - General Las Heras		543	206	-	-	274	85	112	55	61	26	53	25
C.Básico-Bachill.		159	48	-	-	45	18	32	5	32	13	28	7
Comercial		138	79	-	-	38	23	25	15	29	13	25	18
Técnica		246	79	-	-	191	44	55	35	-	-	-	-
40 - General Lavalle		754	327	-	-	265	127	175	69	122	58	127	46
C.Básico-Bachill.		471	189	-	-	113	60	99	38	95	35	112	36
Técnica		283	138	-	-	152	67	76	31	27	23	15	10
41 - Gral. Madariaga .		956	454	-	-	359	170	217	114	165	70	108	51
C.Básico-Bachill.		433	133	-	-	122	36	99	34	80	19	66	21
Comercial		154	62	-	-	53	19	24	10	41	19	16	7
Técnica		369	259	-	-	184	115	94	70	44	32	26	23
42 - General Paz ....		367	123	-	-	202	63	46	12	50	19	36	13
C.Básico-Bachill.		128	48	-	-	48	22	16	4	32	12	22	9
Comercial		107	45	-	-	30	15	22	4	18	7	14	4
Técnica		132	30	-	-	124	26	8	4	-	-	-	-
43 - General Pinto ..		623	246	-	-	319	113	122	46	73	34	57	29
C.Básico-Bachill.		176	73	-	-	39	14	36	12	26	11	41	20
Comercial		218	94	-	-	76	31	61	23	47	23	16	9
Técnica		229	79	-	-	204	68	25	11	-	-	-	-
44 - Gral. Pueyrredón		18.065	8.696	190	126	5.134	2.444	3.993	1.907	3.349	1.507	2.629	1.276
C.Básico-Bachill.		6.980	2.833	-	-	1.656	658	1.470	563	1.379	535	1.264	554
Comercial		6.241	2.247	-	-	1.776	649	1.433	535	1.279	457	903	307
Técnica		3.807	3.138	-	-	1.342	998	905	731	593	473	392	380
Agropecuaria		138	119	-	-	43	39	27	22	23	18	15	13
Artística		642	274	190	126	190	68	102	38	55	17	28	7
Asistencial		41	6	-	-	41	6	-	-	-	-	-	-
Varias		216	79	-	-	86	26	56	18	20	7	27	15
45 - Gral. Rodríguez .		884	272	-	-	304	86	185	60	166	55	118	40
C.Básico-Bachill.		508	154	-	-	149	44	114	34	96	31	78	27
Comercial		341	116	-	-	120	40	71	26	70	24	40	13
Asistencial		35	2	-	-	35	2	-	-	-	-	-	-
46 - Gral. Viamonte .		865	362	-	-	378	131	197	115	115	49	100	35
C.Básico-Bachill.		186	48	-	-	38	1	35	14	33	7	39	16
Comercial		374	165	-	-	117	57	91	36	71	31	61	19
Técnica		305	149	-	-	223	73	71	65	11	11	-	-
47 - Gral. Villegas .		1.230	671	-	-	343	190	307	159	214	112	180	108
C.Básico-Bachill.		238	24	-	-	52	-	39	-	40	-	52	16
Comercial		627	287	-	-	196	95	175	68	111	50	78	42
Técnica		314	309	-	-	71	71	66	64	63	62	50	50
Agropecuaria		51	51	-	-	24	24	7	27	-	-	-	-
48 - González Chaves		422	150	-	-	101	34	85	34	82	27	65	24
C.Básico-Bachill.		314	103	-	-	68	20	61	23	57	17	52	16
Comercial		108	47	-	-	33	14	24	11	25	10	13	8
49 - Guaminí .....		363	141	47	15	93	37	66	34	99	38	29	10
C.Básico-Bachill.		45	20	-	-	-	-	18	13	27	7	-	-
Comercial		250	104	-	-	88	37	45	20	59	30	29	10
Artística		68	17	47	15	5	-	3	1	13	1	-	-
50 - Hipólito Yrigoyen		502	209	-	-	209	90	105	47	72	31	68	27
C.Básico-Bachill.		137	26	-	-	24	1	13	-	17	2	48	14
Comercial		205	107	-	-	68	39	49	21	55	29	20	13
Técnica		160	76	-	-	117	50	43	26	-	-	-	-
51 - Juárez, Benito .		1.146	485	-	-	483	180	246	117	180	78	111	46
C.Básico-Bachill.		265	55	-	-	54	11	42	9	61	14	50	9
Comercial		394	155	-	-	123	57	115	35	86	31	46	23
Técnica		487	275	-	-	306	112	89	73	33	33	15	14
52 - Junín .....		4.758	2.425	69	28	1.645	767	1.059	567	786	399	577	280
C.Básico-Bachill.		1.450	549	-	-	385	133	297	109	306	124	234	72
Comercial		1.494	713	-	-	420	218	384	179	287	140	212	88
Técnica		1.614	1.092	-	-	791	401	367	275	170	130	115	115
Artística		175	69	69	28	24	13	11	4	23	5	16	5
Asistencial		25	2	-	-	25	2	-	-	-	-	-	-
53 - La Plata .....		29.639	14.120	477	179	9.068	4.050	6.319	2.983	4.883	2.287	4.111	1.994
C.Básico-Bachill.		13.962	5.560	-	-	3.427	1.296	3.035	1.216	2.680	1.115	2.405	985
Comercial		4.872	1.642	-	-	1.420	489	1.163	418	834	264	799	271
Técnica		8.868	6.279	-	-	3.583	2.063	1.868	1.252	1.127	835	765	692
Agropecuaria		61	54	-	-	32	29	20	18	9	7	-	-
Artística		1.717	566	477	179	447	154	233	79	233	66	142	46
Asistencial		159	19	-	-	159	19	-	-	-	-	-	-
54 - Laprida .....		452	204	-	-	195	88	123	59	61	26	40	17
C.Básico-Bachill.		251	111	-	-	72	36	59	26	47	18	40	17
Comercial		42	22	-	-	16	7	12	7	14	8	-	-
Técnica		159	71	-	-	107	45	52	26	-	-	-	-



## III.4 - Alumnos matriculados por partido, modalidad, años de estudio y sexo - Restantes partidos de Buenos Aires (Continuación)

PARTIDO	MODALIDAD	AÑOS DE ESTUDIO											
		TOTAL		Preparatorio		1°		2°		3°		4°	
		Total	Varones	Total	Varones	Total	Varones	Total	Varones	Total	Varones	Total	Varones
55 - Las Flores .....		1.055	492	-	-	391	157	232	118	163	95	140	59
C.Básico-Bachill. .		499	144	-	-	130	30	116	39	83	26	88	21
Comercial .....		90	27	-	-	19	5	26	9	9	1	19	6
Técnica .....		397	254	-	-	217	99	75	55	57	54	18	17
Agropecuaria .....		69	67	-	-	25	23	15	15	14	14	15	15
56 - Leandro N. Alem		653	296	-	-	260	112	136	73	92	29	82	41
C.Básico-Bachill. .		240	79	-	-	62	24	61	22	43	7	35	15
Comercial .....		230	124	-	-	71	34	50	31	43	20	41	22
Técnica .....		111	40	-	-	103	33	8	7	-	-	-	-
Agropecuaria .....		72	53	-	-	24	21	17	13	6	2	6	4
57 - Lincoln .....		2.004	773	-	-	745	263	478	178	325	133	236	107
C.Básico-Bachill. .		640	203	-	-	135	46	123	35	141	50	120	37
Comercial .....		602	283	-	-	205	92	136	66	90	42	88	42
Técnica .....		762	287	-	-	405	125	219	77	94	41	28	28
58 - Lobería .....		708	284	-	-	190	79	165	69	135	55	137	53
C.Básico-Bachill. .		587	224	-	-	171	67	124	49	100	38	121	47
Comercial .....		121	60	-	-	19	12	41	20	35	17	16	6
59 - Lobos .....		866	409	-	-	253	117	189	82	158	83	126	51
C.Básico-Bachill. .		413	130	-	-	118	34	84	22	79	33	70	20
Comercial .....		276	110	-	-	78	28	73	30	52	23	37	15
Técnica .....		177	169	-	-	57	55	32	30	27	27	19	16
60 - Luján .....		3.832	2.072	-	-	1.252	601	883	482	654	397	476	249
C.Básico-Bachill. .		1.321	556	-	-	331	144	306	128	244	96	227	94
Comercial .....		815	354	-	-	222	87	202	89	153	83	128	47
Técnica .....		1.469	1.015	-	-	597	315	297	211	210	180	121	108
Agropecuaria .....		89	89	-	-	31	31	32	32	26	26	-	-
Asistencial .....		27	4	-	-	27	4	-	-	-	-	-	-
Varias .....		111	54	-	-	44	20	46	22	21	12	-	-
61 - Magdalena .....		877	419	21	6	283	141	198	93	142	60	122	57
C.Básico-Bachill. .		286	78	-	-	67	15	64	16	49	11	59	19
Comercial .....		274	138	-	-	95	51	60	31	51	19	33	21
Técnica .....		100	100	-	-	20	20	24	24	14	14	13	13
Agropecuaria .....		31	16	-	-	15	8	16	8	-	-	-	-
Artística .....		186	87	21	6	86	47	34	14	28	16	17	4
62 - Maipú .....		595	295	-	-	167	104	142	76	101	39	95	38
C.Básico-Bachill. .		414	172	-	-	94	46	78	30	81	29	88	35
Comercial .....		82	33	-	-	14	6	24	8	20	10	7	3
Técnica .....		99	90	-	-	59	52	40	38	-	-	-	-
63 - Marcos Paz .....		1.226	601	-	-	523	227	342	210	189	106	92	27
C.Básico-Bachill. .		374	118	-	-	129	34	100	40	61	23	46	10
Comercial .....		291	123	-	-	73	33	72	28	58	25	46	17
Técnica .....		561	360	-	-	321	160	170	142	70	58	-	-
64 - Mar Chiquita ...		309	172	-	-	76	48	67	30	56	29	61	31
C.Básico-Bachill. .		93	41	-	-	16	6	25	12	19	9	26	10
Comercial .....		139	54	-	-	30	12	34	10	28	11	24	10
Agropecuaria .....		77	77	-	-	30	30	8	8	9	9	11	11
65 - Mercedes .....		2.734	1.257	-	-	958	383	632	309	482	236	345	158
C.Básico-Bachill. .		1.285	477	-	-	313	105	275	107	259	100	239	87
Comercial .....		417	150	-	-	91	28	150	50	96	43	40	12
Técnica .....		924	556	-	-	488	215	185	130	107	76	66	59
Agropecuaria .....		81	74	-	-	39	35	22	22	20	17	-	-
Asistencial .....		27	-	-	-	27	-	-	-	-	-	-	-
66 - Monte .....		446	233	-	-	151	72	119	72	79	44	50	29
C.Básico-Bachill. .		24	8	-	-	-	-	-	-	-	-	12	4
Comercial .....		245	107	-	-	59	26	66	31	60	25	25	13
Técnica .....		112	65	-	-	69	31	31	22	12	12	-	-
Agropecuaria .....		65	53	-	-	23	15	22	19	7	7	13	12
67 - Navarro .....		273	92	-	-	73	20	65	29	53	17	42	11
C.Básico-Bachill. .		273	92	-	-	73	20	65	29	53	17	42	11
68 - Necochea .....		3.475	1.628	59	27	1.302	571	722	364	598	277	400	187
C.Básico-Bachill. .		1.211	413	-	-	312	105	278	88	264	91	190	64
Comercial .....		750	293	-	-	228	85	164	72	152	64	101	31
Técnica .....		1.418	892	-	-	757	381	275	203	177	122	103	92
Artística .....		96	30	59	27	5	-	5	1	5	-	6	-
69 - Nueve de Julio .		2.026	903	-	-	708	288	450	222	333	157	226	111
C.Básico-Bachill. .		359	136	-	-	72	17	57	29	31	19	60	27
Comercial .....		1.169	449	-	-	348	125	289	117	253	99	141	59
Técnica .....		498	318	-	-	288	146	104	76	49	39	25	25
70 - Olavarría .....		4.803	2.221	93	49	2.136	950	972	449	639	318	513	223
C.Básico-Bachill. .		1.539	537	-	-	445	155	346	112	317	119	234	81
Comercial .....		1.235	526	-	-	425	193	304	133	225	115	176	52
Técnica .....		1.793	1.030	-	-	1.225	583	294	195	88	82	74	68
Agropecuaria .....		35	34	-	-	-	-	-	-	-	-	16	15
Artística .....		201	94	93	49	41	19	28	9	9	2	13	7
71 - Patagones .....		917	455	-	-	379	160	215	118	133	77	100	56
C.Básico-Bachill. .		370	157	-	-	89	41	92	43	77	37	51	16
Comercial .....		203	115	-	-	75	33	46	21	25	18	35	26
Técnica .....		264	103	-	-	193	64	60	37	11	2	-	-
Agropecuaria .....		80	80	-	-	22	22	17	17	20	20	14	14



III.4 - Alumnos matriculados por partido, modalidad, años de estudio y sexo - Restantes partidos de Buenos Aires (Continuación)

PARTIDO	MODALIDAD	AÑOS DE ESTUDIO									
		TOTAL		Preparatorio		1°		2°		3°	
		Total	Varones	Total	Varones	Total	Varones	Total	Varones	Total	Varones
72 - Pehuajó .....		1.927	926	-	-	633	283	447	237	358	174
C.Básico-Bachill. .		801	289	-	-	185	69	189	58	180	66
Comercial .....		665	315	-	-	199	87	174	102	121	60
Técnica .....		461	322	-	-	249	127	84	77	57	48
73 - Pellegrini .....		429	189	-	-	125	58	94	36	95	39
C.Básico-Bachill. .		330	138	-	-	104	47	72	24	74	29
Comercial .....		99	51	-	-	21	11	22	12	21	10
74 - Pergamino .....		4.224	1.901	203	58	1.312	586	1.017	416	636	309
C.Básico-Bachill. .		1.153	376	-	-	310	117	244	78	232	76
Comercial .....		1.312	554	-	-	365	152	314	129	244	109
Técnica .....		1.192	738	-	-	504	282	389	188	135	119
Agropecuaria .....		118	112	-	-	-	-	-	-	-	-
Artística .....		449	121	203	58	133	35	70	21	25	5
75 - Pila .....		136	55	-	-	73	28	32	20	17	5
Comercial .....		75	25	-	-	27	13	17	5	17	5
Técnica .....		61	30	-	-	46	15	15	15	-	-
76 - Pilar .....		1.965	1.063	-	-	736	424	470	263	316	174
C.Básico-Bachill. .		376	212	-	-	97	63	84	46	70	32
Comercial .....		984	252	-	-	387	113	231	63	138	35
Técnica .....		605	599	-	-	252	248	155	154	108	107
77 - Puán .....		1.051	478	-	-	388	168	211	110	189	89
C.Básico-Bachill. .		589	196	-	-	158	63	130	43	120	41
Comercial .....		132	70	-	-	43	23	27	20	27	12
Técnica .....		175	57	-	-	142	37	18	11	15	9
Agropecuaria .....		155	155	-	-	45	45	36	36	27	27
78 - Ramallo .....		779	388	-	-	246	123	181	80	144	75
Comercial .....		498	132	-	-	153	36	128	30	94	27
Técnica .....		281	256	-	-	93	87	53	50	50	48
79 - Rauch .....		582	234	-	-	206	60	152	71	87	46
C.Básico-Bachill. .		334	121	-	-	64	23	85	34	72	31
Técnica .....		248	113	-	-	142	37	67	37	15	15
80 - Rivadavia .....		499	187	-	-	229	82	103	38	70	35
C.Básico-Bachill. .		154	54	-	-	43	20	41	8	27	12
Comercial .....		168	81	-	-	39	27	42	20	33	16
Técnica .....		177	52	-	-	147	35	20	10	10	7
81 - Rojas .....		779	344	-	-	266	81	201	119	108	54
C.Básico-Bachill. .		250	93	-	-	69	16	64	28	39	20
Comercial .....		268	91	-	-	69	26	60	20	40	11
Técnica .....		261	160	-	-	128	39	77	71	29	23
82 - Roque Pérez ....		171	79	-	-	46	24	38	16	31	14
C.Básico-Bachill. .		19	10	-	-	-	-	-	-	-	-
Comercial .....		152	69	-	-	46	24	38	16	31	14
83 - Saavedra .....		1.086	525	-	-	348	146	257	131	188	105
C.Básico-Bachill. .		352	141	-	-	89	27	77	36	60	26
Comercial .....		425	163	-	-	106	41	114	39	93	47
Técnica .....		285	204	-	-	142	71	53	46	35	32
Agropecuaria .....		24	17	-	-	11	7	13	10	-	-
84 - Saladillo .....		1.061	502	-	-	445	195	243	110	155	82
C.Básico-Bachill. .		440	151	-	-	131	38	92	26	79	28
Comercial .....		194	89	-	-	79	32	60	34	19	10
Técnica .....		427	262	-	-	235	125	91	50	57	44
85 - Salto .....		1.107	476	-	-	387	143	244	114	185	82
C.Básico-Bachill. .		181	61	-	-	45	18	32	9	37	7
Comercial .....		627	232	-	-	180	68	156	55	118	50
Técnica .....		299	183	-	-	162	57	56	50	30	25
86 - Salliqueló .....		331	165	-	-	90	41	66	39	89	47
C.Básico-Bachill. .		229	101	-	-	57	23	40	19	54	25
Comercial .....		58	20	-	-	17	2	9	3	24	11
Técnica .....		44	44	-	-	16	16	17	17	11	11
87 - San A. de Giles		580	297	-	-	200	109	148	74	97	54
C.Básico-Bachill. .		214	63	-	-	43	17	43	10	45	10
Comercial .....		200	114	-	-	68	32	49	25	31	23
Técnica .....		166	120	-	-	89	60	56	39	21	21
88 - San Ant.de Areco		858	447	-	-	350	185	214	118	119	52
C.Básico-Bachill. .		390	198	-	-	87	48	90	48	84	35
Comercial .....		212	94	-	-	84	41	56	19	29	12
Técnica .....		256	155	-	-	179	96	68	51	6	5
89 - San Cayetano ...		465	173	-	-	205	54	95	47	86	36
C.Básico-Bachill. .		285	131	-	-	64	32	63	30	79	33
Técnica .....		180	42	-	-	141	22	32	17	7	3
90 - San Nicolás ....		5.869	3.132	-	-	2.026	973	1.342	675	1.010	553
C.Básico-Bachill. .		1.474	613	-	-	429	176	333	132	285	114
Comercial .....		1.290	381	-	-	458	154	310	81	198	50
Técnica .....		2.759	2.109	-	-	953	618	627	459	481	388
Asistencial .....		171	29	-	-	130	25	28	3	13	1
Varías .....		175	-	-	-	56	-	44	-	33	-
91 - San Pedro .....		1.455	728	-	-	518	232	313	163	263	136
C.Básico-Bachill. .		443	135	-	-	127	25	81	23	82	20
Comercial .....		396	189	-	-	114	59	95	39	84	47
Técnica .....		505	296	-	-	240	112	112	76	75	47
Agropecuaria .....		111	108	-	-	37	36	25	25	22	22







PARTIDO	AÑOS DE ESTUDIO											
	5°		6°		7°		8°		9°		10°	
	Total	Varones	Total	Varones	Total	Varones	Total	Varones	Total	Varones	Total	Varones
5 - Bahía Blanca .....	1.488	769	277	224	72	60	35	26	7	-	2	1
C.Básico-Bachill. ..	825	350	44	13	12	12	-	-	-	-	-	-
Comercial .....	349	155	-	-	-	-	-	-	-	-	-	-
Técnica .....	235	233	210	205	45	45	26	26	-	-	-	-
Agropecuaria .....	26	19	-	-	-	-	-	-	-	-	-	-
Artística .....	53	12	23	6	15	3	9	-	7	-	2	1
Asistencial .....	-	-	-	-	-	-	-	-	-	-	-	-
6 - Balcarce .....	175	84	19	19	-	-	-	-	-	-	-	-
C.Básico-Bachill. ..	121	47	-	-	-	-	-	-	-	-	-	-
Comercial .....	32	17	-	-	-	-	-	-	-	-	-	-
Técnica .....	22	20	19	19	-	-	-	-	-	-	-	-
7 - Baradero .....	114	52	30	28	-	-	-	-	-	-	-	-
C.Básico-Bachill. ..	46	15	-	-	-	-	-	-	-	-	-	-
Comercial .....	35	11	-	-	-	-	-	-	-	-	-	-
Técnica .....	33	26	30	28	-	-	-	-	-	-	-	-
8 - Arrecifes .....	82	29	-	-	-	-	-	-	-	-	-	-
C.Básico-Bachill. ..	58	17	-	-	-	-	-	-	-	-	-	-
Comercial .....	24	12	-	-	-	-	-	-	-	-	-	-
Técnica .....	-	-	-	-	-	-	-	-	-	-	-	-
9 - Berisso .....	292	109	20	20	-	-	-	-	-	-	-	-
C.Básico-Bachill. ..	213	69	-	-	-	-	-	-	-	-	-	-
Comercial .....	50	11	-	-	-	-	-	-	-	-	-	-
Técnica .....	29	29	20	20	-	-	-	-	-	-	-	-
Asistencial .....	-	-	-	-	-	-	-	-	-	-	-	-
10 - Bolívar .....	134	70	8	8	-	-	-	-	-	-	-	-
C.Básico-Bachill. ..	65	30	-	-	-	-	-	-	-	-	-	-
Comercial .....	45	17	-	-	-	-	-	-	-	-	-	-
Técnica .....	14	14	8	8	-	-	-	-	-	-	-	-
Agropecuaria .....	10	9	-	-	-	-	-	-	-	-	-	-
11 - Bragado .....	265	108	27	27	-	-	-	-	-	-	-	-
C.Básico-Bachill. ..	132	40	-	-	-	-	-	-	-	-	-	-
Comercial .....	87	24	-	-	-	-	-	-	-	-	-	-
Técnica .....	37	37	27	27	-	-	-	-	-	-	-	-
Agropecuaria .....	9	7	-	-	-	-	-	-	-	-	-	-
Asistencial .....	-	-	-	-	-	-	-	-	-	-	-	-
12 - Brandsen .....	78	50	15	13	-	-	-	-	-	-	-	-
C.Básico-Bachill. ..	26	10	-	-	-	-	-	-	-	-	-	-
Comercial .....	13	5	-	-	-	-	-	-	-	-	-	-
Técnica .....	39	35	15	13	-	-	-	-	-	-	-	-
13 - Campana .....	173	77	32	32	-	-	-	-	-	-	-	-
C.Básico-Bachill. ..	119	43	-	-	-	-	-	-	-	-	-	-
Comercial .....	23	3	-	-	-	-	-	-	-	-	-	-
Técnica .....	31	31	32	32	-	-	-	-	-	-	-	-
Asistencial .....	-	-	-	-	-	-	-	-	-	-	-	-
14 - Cañuelas .....	160	104	48	44	-	-	-	-	-	-	-	-
C.Básico-Bachill. ..	27	3	-	-	-	-	-	-	-	-	-	-
Comercial .....	28	8	-	-	-	-	-	-	-	-	-	-
Técnica .....	78	67	48	44	-	-	-	-	-	-	-	-
Agropecuaria .....	27	26	-	-	-	-	-	-	-	-	-	-
15 - Cap. Sarmiento ..	26	16	-	-	-	-	-	-	-	-	-	-
C.Básico-Bachill. ..	26	16	-	-	-	-	-	-	-	-	-	-
Técnica .....	-	-	-	-	-	-	-	-	-	-	-	-
16 - Carlos Casares ..	83	30	-	-	-	-	-	-	-	-	-	-
C.Básico-Bachill. ..	44	16	-	-	-	-	-	-	-	-	-	-
Comercial .....	39	14	-	-	-	-	-	-	-	-	-	-
Técnica .....	-	-	-	-	-	-	-	-	-	-	-	-
17 - Carlos Tejedor ..	52	21	-	-	-	-	-	-	-	-	-	-
C.Básico-Bachill. ..	35	16	-	-	-	-	-	-	-	-	-	-
Comercial .....	17	5	-	-	-	-	-	-	-	-	-	-
Técnica .....	-	-	-	-	-	-	-	-	-	-	-	-
18 - Carmen de Areco	49	31	12	8	-	-	-	-	-	-	-	-
C.Básico-Bachill. ..	18	9	-	-	-	-	-	-	-	-	-	-
Comercial .....	18	11	-	-	-	-	-	-	-	-	-	-
Técnica .....	13	11	12	8	-	-	-	-	-	-	-	-
19 - Daireaux .....	75	35	-	-	-	-	-	-	-	-	-	-
C.Básico-Bachill. ..	42	14	-	-	-	-	-	-	-	-	-	-
Comercial .....	33	21	-	-	-	-	-	-	-	-	-	-
Técnica .....	-	-	-	-	-	-	-	-	-	-	-	-
20 - Castelli .....	24	14	-	-	-	-	-	-	-	-	-	-
Comercial .....	24	14	-	-	-	-	-	-	-	-	-	-
21 - Colón .....	80	36	26	26	-	-	-	-	-	-	-	-
C.Básico-Bachill. ..	47	13	-	-	-	-	-	-	-	-	-	-
Comercial .....	14	5	-	-	-	-	-	-	-	-	-	-
Técnica .....	19	18	26	26	-	-	-	-	-	-	-	-
Agropecuaria .....	-	-	-	-	-	-	-	-	-	-	-	-
Asistencial .....	-	-	-	-	-	-	-	-	-	-	-	-



## III.4 - Alumnos matriculados por partido, modalidad, años de estudio y sexo - Restantes partidos de Buenos Aires (Continuación)

PARTIDO	MODALIDAD	AÑOS DE ESTUDIO											
		5°		6°		7°		8°		9°		10°	
		Total	Varones	Total	Varones	Total	Varones	Total	Varones	Total	Varones	Total	Varones
22 - C. de Ma. L. Rosales		357	147	36	36	44	44	-	-	-	-	-	-
	C. Básico-Bachill. .	241	83	-	-	-	-	-	-	-	-	-	-
	Comercial .....	79	27	-	-	-	-	-	-	-	-	-	-
	Técnica .....	37	37	36	36	44	44	-	-	-	-	-	-
	Asistencial .....	-	-	-	-	-	-	-	-	-	-	-	-
23 - Coronel Dorrego		114	40	6	6	-	-	-	-	-	-	-	-
	C. Básico-Bachill. .	38	15	-	-	-	-	-	-	-	-	-	-
	Comercial .....	65	17	-	-	-	-	-	-	-	-	-	-
	Técnica .....	11	8	6	6	-	-	-	-	-	-	-	-
24 - Coronel Pringles		110	49	-	-	-	-	-	-	-	-	-	-
	C. Básico-Bachill. .	79	28	-	-	-	-	-	-	-	-	-	-
	Comercial .....	31	21	-	-	-	-	-	-	-	-	-	-
25 - Coronel Suárez .		183	72	10	10	-	-	-	-	-	-	-	-
	C. Básico-Bachill. .	98	35	-	-	-	-	-	-	-	-	-	-
	Comercial .....	76	28	-	-	-	-	-	-	-	-	-	-
	Técnica .....	9	9	10	10	-	-	-	-	-	-	-	-
	Agropecuaria .....	-	-	-	-	-	-	-	-	-	-	-	-
26 - Chacabuco .....		205	89	30	28	-	-	-	-	-	-	-	-
	C. Básico-Bachill. .	69	21	-	-	-	-	-	-	-	-	-	-
	Comercial .....	96	33	-	-	-	-	-	-	-	-	-	-
	Técnica .....	26	25	20	19	-	-	-	-	-	-	-	-
	Agropecuaria .....	14	10	10	9	-	-	-	-	-	-	-	-
27 - Chascomús .....		124	56	32	16	2	-	2	-	-	-	-	-
	C. Básico-Bachill. .	101	35	22	8	-	-	-	-	-	-	-	-
	Técnica .....	20	20	9	8	-	-	-	-	-	-	-	-
	Artística .....	3	1	1	-	2	-	2	-	-	-	-	-
28 - Chivilcoy .....		300	145	39	25	8	1	44	3	51	1	8	1
	C. Básico-Bachill. .	170	72	-	-	-	-	-	-	-	-	-	-
	Comercial .....	62	25	-	-	-	-	-	-	-	-	-	-
	Técnica .....	42	42	24	24	-	-	-	-	-	-	-	-
	Artística .....	26	6	15	1	8	1	44	3	51	1	8	1
29 - Dolores .....		129	62	29	21	-	-	-	-	-	-	-	-
	C. Básico-Bachill. .	82	28	9	1	-	-	-	-	-	-	-	-
	Comercial .....	21	9	-	-	-	-	-	-	-	-	-	-
	Técnica .....	13	12	11	11	-	-	-	-	-	-	-	-
	Agropecuaria .....	13	13	9	9	-	-	-	-	-	-	-	-
30 - Ensenada .....		222	129	60	46	22	22	27	26	-	-	-	-
	C. Básico-Bachill. .	84	39	-	-	-	-	-	-	-	-	-	-
	Comercial .....	51	11	11	3	-	-	-	-	-	-	-	-
	Técnica .....	87	79	49	43	22	22	27	26	-	-	-	-
31 - Escobar .....		108	38	-	-	-	-	-	-	-	-	-	-
	C. Básico-Bachill. .	79	28	-	-	-	-	-	-	-	-	-	-
	Comercial .....	29	10	-	-	-	-	-	-	-	-	-	-
	Técnica .....	-	-	-	-	-	-	-	-	-	-	-	-
32 - Exalt. de la Cruz		37	13	-	-	-	-	-	-	-	-	-	-
	C. Básico-Bachill. .	18	4	-	-	-	-	-	-	-	-	-	-
	Comercial .....	19	9	-	-	-	-	-	-	-	-	-	-
	Técnica .....	-	-	-	-	-	-	-	-	-	-	-	-
33 - General Alvarado		150	63	56	47	-	-	-	-	-	-	-	-
	C. Básico-Bachill. .	77	34	21	13	-	-	-	-	-	-	-	-
	Comercial .....	57	14	-	-	-	-	-	-	-	-	-	-
	Técnica .....	-	-	-	-	-	-	-	-	-	-	-	-
	Agropecuaria .....	16	15	35	34	-	-	-	-	-	-	-	-
34 - General Alvear .		22	8	-	-	-	-	-	-	-	-	-	-
	Comercial .....	22	8	-	-	-	-	-	-	-	-	-	-
35 - General Arenales		106	61	24	24	-	-	-	-	-	-	-	-
	C. Básico-Bachill. .	66	28	-	-	-	-	-	-	-	-	-	-
	Comercial .....	9	2	-	-	-	-	-	-	-	-	-	-
	Técnica .....	-	-	-	-	-	-	-	-	-	-	-	-
	Agropecuaria .....	31	31	24	24	-	-	-	-	-	-	-	-
36 - General Belgrano		41	20	-	-	-	-	-	-	-	-	-	-
	C. Básico-Bachill. .	41	20	-	-	-	-	-	-	-	-	-	-
	Técnica .....	-	-	-	-	-	-	-	-	-	-	-	-
37 - Gral. Guido ....		-	-	-	-	-	-	-	-	-	-	-	-
	Agropecuaria .....	-	-	-	-	-	-	-	-	-	-	-	-
38 - Gral. Lamadrid .		45	16	-	-	-	-	-	-	-	-	-	-
	C. Básico-Bachill. .	45	16	-	-	-	-	-	-	-	-	-	-
	Técnica .....	-	-	-	-	-	-	-	-	-	-	-	-
39 - General Las Heras		43	15	-	-	-	-	-	-	-	-	-	-
	C. Básico-Bachill. .	22	5	-	-	-	-	-	-	-	-	-	-
	Comercial .....	21	10	-	-	-	-	-	-	-	-	-	-
	Técnica .....	-	-	-	-	-	-	-	-	-	-	-	-
40 - General Lavalle		65	27	-	-	-	-	-	-	-	-	-	-
	C. Básico-Bachill. .	52	20	-	-	-	-	-	-	-	-	-	-
	Técnica .....	13	7	-	-	-	-	-	-	-	-	-	-
41 - Gral. Madariaga .		89	36	18	13	-	-	-	-	-	-	-	-
	C. Básico-Bachill. .	54	16	12	7	-	-	-	-	-	-	-	-
	Comercial .....	20	7	-	-	-	-	-	-	-	-	-	-
	Técnica .....	15	13	6	6	-	-	-	-	-	-	-	-



## III.4 - Alumnos matriculados por partido, modalidad, años de estudio y sexo - Restantes partidos de Buenos Aires (Continuación)

PARTIDO	MODALIDAD	AÑOS DE ESTUDIO									
		5°		6°		7°		8°		9°	
		Total	Varones	Total	Varones	Total	Varones	Total	Varones	Total	Varones
42 - General Paz .....		33	16	-	-	-	-	-	-	-	-
C.Básico-Bachill. .		10	1	-	-	-	-	-	-	-	-
Comercial .....		23	15	-	-	-	-	-	-	-	-
Técnica .....		-	-	-	-	-	-	-	-	-	-
43 - General Pinto ..		52	24	-	-	-	-	-	-	-	-
C.Básico-Bachill. .		34	16	-	-	-	-	-	-	-	-
Comercial .....		18	8	-	-	-	-	-	-	-	-
Técnica .....		-	-	-	-	-	-	-	-	-	-
44 - Gral. Pueyrredón		2.442	1.163	284	255	37	17	1	1	3	3
C.Básico-Bachill. .		1.211	523	-	-	-	-	-	-	-	-
Comercial .....		850	299	-	-	-	-	-	-	-	-
Técnica .....		318	308	243	234	14	14	-	-	-	-
Agropecuaria .....		16	15	14	12	-	-	-	-	-	-
Artística .....		30	11	17	3	22	3	1	1	3	3
Asistencial .....		-	-	-	-	-	-	-	-	-	-
Varías .....		17	7	10	6	-	-	-	-	-	-
45 - Gral. Rodríguez .		111	31	-	-	-	-	-	-	-	-
C.Básico-Bachill. .		71	18	-	-	-	-	-	-	-	-
Comercial .....		40	13	-	-	-	-	-	-	-	-
Asistencial .....		-	-	-	-	-	-	-	-	-	-
46 - General Viamonte		75	32	-	-	-	-	-	-	-	-
C.Básico-Bachill. .		41	10	-	-	-	-	-	-	-	-
Comercial .....		34	22	-	-	-	-	-	-	-	-
Técnica .....		-	-	-	-	-	-	-	-	-	-
47 - General Villegas		157	73	29	29	-	-	-	-	-	-
C.Básico-Bachill. .		55	8	-	-	-	-	-	-	-	-
Comercial .....		67	32	-	-	-	-	-	-	-	-
Técnica .....		35	33	29	29	-	-	-	-	-	-
Agropecuaria .....		-	-	-	-	-	-	-	-	-	-
48 - González Chaves		89	31	-	-	-	-	-	-	-	-
C.Básico-Bachill. .		76	27	-	-	-	-	-	-	-	-
Comercial .....		13	4	-	-	-	-	-	-	-	-
49 - Guaminí .....		29	7	-	-	-	-	-	-	-	-
C.Básico-Bachill. .		-	-	-	-	-	-	-	-	-	-
Comercial .....		29	7	-	-	-	-	-	-	-	-
Artística .....		-	-	-	-	-	-	-	-	-	-
50 - H. Yrigoyen .....		48	14	-	-	-	-	-	-	-	-
C.Básico-Bachill. .		35	9	-	-	-	-	-	-	-	-
Comercial .....		13	5	-	-	-	-	-	-	-	-
Técnica .....		-	-	-	-	-	-	-	-	-	-
51 - Juárez, Benito .		107	45	19	19	-	-	-	-	-	-
C.Básico-Bachill. .		58	12	-	-	-	-	-	-	-	-
Comercial .....		24	9	-	-	-	-	-	-	-	-
Técnica .....		25	24	19	19	-	-	-	-	-	-
52 - Junín .....		494	263	105	102	13	12	8	6	2	1
C.Básico-Bachill. .		196	79	32	32	-	-	-	-	-	-
Comercial .....		191	88	-	-	-	-	-	-	-	-
Técnica .....		92	92	65	65	8	8	6	6	-	-
Artística .....		15	4	8	5	5	4	2	-	2	1
Asistencial .....		-	-	-	-	-	-	-	-	-	-
53 - La Plata .....		3.710	1.760	749	597	197	169	113	101	8	4
C.Básico-Bachill. .		2.287	907	128	41	-	-	-	-	-	-
Comercial .....		656	200	-	-	-	-	-	-	-	-
Técnica .....		656	621	595	551	178	169	96	96	-	-
Agropecuaria .....		-	-	-	-	-	-	-	-	-	-
Artística .....		111	32	26	5	19	-	17	5	8	4
Asistencial .....		-	-	-	-	-	-	-	-	-	-
54 - Laprida .....		33	14	-	-	-	-	-	-	-	-
C.Básico-Bachill. .		33	14	-	-	-	-	-	-	-	-
Comercial .....		-	-	-	-	-	-	-	-	-	-
Técnica .....		-	-	-	-	-	-	-	-	-	-
55 - Las Flores .....		108	46	21	17	-	-	-	-	-	-
C.Básico-Bachill. .		70	19	12	9	-	-	-	-	-	-
Comercial .....		17	6	-	-	-	-	-	-	-	-
Técnica .....		21	21	9	8	-	-	-	-	-	-
Agropecuaria .....		-	-	-	-	-	-	-	-	-	-
56 - Leandro N. Alem		75	36	8	5	-	-	-	-	-	-
C.Básico-Bachill. .		39	11	-	-	-	-	-	-	-	-
Comercial .....		25	17	-	-	-	-	-	-	-	-
Técnica .....		-	-	-	-	-	-	-	-	-	-
Agropecuaria .....		11	8	8	5	-	-	-	-	-	-
57 - Lincoln .....		220	92	-	-	-	-	-	-	-	-
C.Básico-Bachill. .		121	35	-	-	-	-	-	-	-	-
Comercial .....		83	41	-	-	-	-	-	-	-	-
Técnica .....		16	16	-	-	-	-	-	-	-	-
58 - Lobería .....		81	28	-	-	-	-	-	-	-	-
C.Básico-Bachill. .		71	23	-	-	-	-	-	-	-	-
Comercial .....		10	5	-	-	-	-	-	-	-	-
59 - Lobos .....		120	57	20	19	-	-	-	-	-	-
C.Básico-Bachill. .		62	21	-	-	-	-	-	-	-	-
Comercial .....		36	14	-	-	-	-	-	-	-	-
Técnica .....		22	22	20	19	-	-	-	-	-	-



## III.4 - Alumnos matriculados por partido, modalidad, años de estudio y sexo - Restantes partidos de Buenos Aires (Continuación)

PARTIDO	AÑOS DE ESTUDIO											
	5°		6°		7°		8°		9°		10°	
	Total	Varones	Total	Varones	Total	Varones	Total	Varones	Total	Varones	Total	Varones
60 - Luján .....	465	256	102	87	-	-	-	-	-	-	-	-
C.Básico-Bachill. .	213	94	-	-	-	-	-	-	-	-	-	-
Comercial .....	110	48	-	-	-	-	-	-	-	-	-	-
Técnica .....	142	114	102	87	-	-	-	-	-	-	-	-
Agropecuaria .....	-	-	-	-	-	-	-	-	-	-	-	-
Asistencial .....	-	-	-	-	-	-	-	-	-	-	-	-
Varías .....	-	-	-	-	-	-	-	-	-	-	-	-
61 - Magdalena .....	99	50	12	12	-	-	-	-	-	-	-	-
C.Básico-Bachill. .	47	17	-	-	-	-	-	-	-	-	-	-
Comercial .....	35	16	-	-	-	-	-	-	-	-	-	-
Técnica .....	17	17	12	12	-	-	-	-	-	-	-	-
Agropecuaria .....	-	-	-	-	-	-	-	-	-	-	-	-
Artística .....	-	-	-	-	-	-	-	-	-	-	-	-
62 - Maipú .....	69	27	21	11	-	-	-	-	-	-	-	-
C.Básico-Bachill. .	52	21	21	11	-	-	-	-	-	-	-	-
Comercial .....	17	6	-	-	-	-	-	-	-	-	-	-
Técnica .....	-	-	-	-	-	-	-	-	-	-	-	-
63 - Marcos Paz .....	80	31	-	-	-	-	-	-	-	-	-	-
C.Básico-Bachill. .	38	11	-	-	-	-	-	-	-	-	-	-
Comercial .....	42	20	-	-	-	-	-	-	-	-	-	-
Técnica .....	-	-	-	-	-	-	-	-	-	-	-	-
64 - Mar Chiquita ...	39	24	10	10	-	-	-	-	-	-	-	-
C.Básico-Bachill. .	7	4	-	-	-	-	-	-	-	-	-	-
Comercial .....	23	11	-	-	-	-	-	-	-	-	-	-
Agropecuaria .....	9	9	10	10	-	-	-	-	-	-	-	-
65 - Mercedes .....	255	120	62	51	-	-	-	-	-	-	-	-
C.Básico-Bachill. .	177	65	22	13	-	-	-	-	-	-	-	-
Comercial .....	40	17	-	-	-	-	-	-	-	-	-	-
Técnica .....	38	38	40	38	-	-	-	-	-	-	-	-
Agropecuaria .....	-	-	-	-	-	-	-	-	-	-	-	-
Asistencial .....	-	-	-	-	-	-	-	-	-	-	-	-
66 - Monte .....	47	16	-	-	-	-	-	-	-	-	-	-
C.Básico-Bachill. .	12	4	-	-	-	-	-	-	-	-	-	-
Comercial .....	35	12	-	-	-	-	-	-	-	-	-	-
Técnica .....	-	-	-	-	-	-	-	-	-	-	-	-
Agropecuaria .....	-	-	-	-	-	-	-	-	-	-	-	-
67 - Navarro .....	40	15	-	-	-	-	-	-	-	-	-	-
C.Básico-Bachill. .	40	15	-	-	-	-	-	-	-	-	-	-
68 - Necochea .....	326	148	68	54	-	-	-	-	-	-	-	-
C.Básico-Bachill. .	152	55	15	10	-	-	-	-	-	-	-	-
Comercial .....	105	41	-	-	-	-	-	-	-	-	-	-
Técnica .....	59	50	47	44	-	-	-	-	-	-	-	-
Artística .....	10	2	6	-	-	-	-	-	-	-	-	-
69 - Nueva de Julio .	294	110	15	15	-	-	-	-	-	-	-	-
C.Básico-Bachill. .	139	44	-	-	-	-	-	-	-	-	-	-
Comercial .....	138	49	-	-	-	-	-	-	-	-	-	-
Técnica .....	17	17	15	15	-	-	-	-	-	-	-	-
70 - Olavarría .....	365	166	67	56	16	9	2	1	-	-	-	-
C.Básico-Bachill. .	187	65	10	5	-	-	-	-	-	-	-	-
Comercial .....	105	33	-	-	-	-	-	-	-	-	-	-
Técnica .....	61	57	42	38	9	7	-	-	-	-	-	-
Agropecuaria .....	7	7	12	12	-	-	-	-	-	-	-	-
Artística .....	5	4	3	1	7	2	2	1	-	-	-	-
71 - Patagones .....	90	44	-	-	-	-	-	-	-	-	-	-
C.Básico-Bachill. .	61	20	-	-	-	-	-	-	-	-	-	-
Comercial .....	22	17	-	-	-	-	-	-	-	-	-	-
Técnica .....	7	7	-	-	-	-	-	-	-	-	-	-
Agropecuaria .....	-	-	-	-	-	-	-	-	-	-	-	-
72 - Pehuajó .....	230	104	11	11	-	-	-	-	-	-	-	-
C.Básico-Bachill. .	130	49	-	-	-	-	-	-	-	-	-	-
Comercial .....	79	34	-	-	-	-	-	-	-	-	-	-
Técnica .....	21	21	11	11	-	-	-	-	-	-	-	-
73 - Pellegrini .....	52	32	-	-	-	-	-	-	-	-	-	-
C.Básico-Bachill. .	38	25	-	-	-	-	-	-	-	-	-	-
Comercial .....	14	7	-	-	-	-	-	-	-	-	-	-
74 - Pergamino .....	448	199	77	69	-	-	13	13	-	-	-	-
C.Básico-Bachill. .	173	52	-	-	-	-	-	-	-	-	-	-
Comercial .....	194	77	-	-	-	-	-	-	-	-	-	-
Técnica .....	31	31	37	32	-	-	13	13	-	-	-	-
Agropecuaria .....	40	38	40	37	-	-	-	-	-	-	-	-
Artística .....	10	1	-	-	-	-	-	-	-	-	-	-
75 - Pila .....	7	1	-	-	-	-	-	-	-	-	-	-
Comercial .....	7	1	-	-	-	-	-	-	-	-	-	-
Técnica .....	-	-	-	-	-	-	-	-	-	-	-	-
76 - Pilar .....	175	70	15	15	-	-	-	-	-	-	-	-
C.Básico-Bachill. .	52	36	-	-	-	-	-	-	-	-	-	-
Comercial .....	110	21	-	-	-	-	-	-	-	-	-	-
Técnica .....	13	13	15	15	-	-	-	-	-	-	-	-
77 - Puán .....	95	40	31	20	-	-	-	-	-	-	-	-
C.Básico-Bachill. .	70	23	14	3	-	-	-	-	-	-	-	-
Comercial .....	13	5	-	-	-	-	-	-	-	-	-	-
Técnica .....	-	-	-	-	-	-	-	-	-	-	-	-
Agropecuaria .....	12	12	17	17	-	-	-	-	-	-	-	-



## de 1

PARTIDO	MODALIDAD	AÑOS DE ESTUDIO											
		5°		6°		7°		8°		9°		10°	
		Total	Varones	Total	Varones	Total	Varones	Total	Varones	Total	Varones	Total	Varones
78 - Ramallo .....		93	43	58	17	-	-	-	-	-	-	-	-
Comercial .....		61	19	-	-	-	-	-	-	-	-	-	-
Técnica .....		32	24	18	17	-	-	-	-	-	-	-	-
79 - Rauch .....		66	27	-	-	-	-	-	-	-	-	-	-
C.Básico-Bachill. .		53	14	-	-	-	-	-	-	-	-	-	-
Técnica .....		13	13	-	-	-	-	-	-	-	-	-	-
80 - Rivadavia .....		50	20	-	-	-	-	-	-	-	-	-	-
C.Básico-Bachill. .		22	9	-	-	-	-	-	-	-	-	-	-
Comercial .....		28	11	-	-	-	-	-	-	-	-	-	-
Técnica .....		-	-	-	-	-	-	-	-	-	-	-	-
81 - Rojas .....		97	36	8	8	-	-	-	-	-	-	-	-
C.Básico-Bachill. .		40	13	-	-	-	-	-	-	-	-	-	-
Comercial .....		50	16	-	-	-	-	-	-	-	-	-	-
Técnica .....		7	7	8	8	-	-	-	-	-	-	-	-
82 - Roque Pérez ....		33	15	-	-	-	-	-	-	-	-	-	-
C.Básico-Bachill. .		9	5	-	-	-	-	-	-	-	-	-	-
Comercial .....		24	10	-	-	-	-	-	-	-	-	-	-
83 - Saavedra .....		128	49	19	19	-	-	-	-	-	-	-	-
C.Básico-Bachill. ..		56	20	-	-	-	-	-	-	-	-	-	-
Comercial .....		59	16	-	-	-	-	-	-	-	-	-	-
Técnica .....		13	13	19	19	-	-	-	-	-	-	-	-
Agropecuaria .....		-	-	-	-	-	-	-	-	-	-	-	-
84 - Saladillo .....		95	48	14	13	-	-	-	-	-	-	-	-
C.Básico-Bachill. ..		64	25	-	-	-	-	-	-	-	-	-	-
Comercial .....		19	11	-	-	-	-	-	-	-	-	-	-
Técnica .....		12	12	14	13	-	-	-	-	-	-	-	-
85 - Salto .....		138	57	20	20	-	-	-	-	-	-	-	-
C.Básico-Bachill. ..		36	13	-	-	-	-	-	-	-	-	-	-
Comercial .....		86	28	-	-	-	-	-	-	-	-	-	-
Técnica .....		16	16	20	20	-	-	-	-	-	-	-	-
86 - Salliqueló .....		31	15	-	-	-	-	-	-	-	-	-	-
C.Básico-Bachill. ..		31	15	-	-	-	-	-	-	-	-	-	-
Comercial .....		-	-	-	-	-	-	-	-	-	-	-	-
Técnica .....		-	-	-	-	-	-	-	-	-	-	-	-
87 - San A.de Giles ..		63	26	-	-	-	-	-	-	-	-	-	-
C.Básico-Bachill. ..		41	15	-	-	-	-	-	-	-	-	-	-
Comercial .....		22	11	-	-	-	-	-	-	-	-	-	-
Técnica .....		-	-	-	-	-	-	-	-	-	-	-	-
88 - San Ant.de Areco		91	44	-	-	-	-	-	-	-	-	-	-
C.Básico-Bachill. ..		73	36	-	-	-	-	-	-	-	-	-	-
Comercial .....		18	8	-	-	-	-	-	-	-	-	-	-
Técnica .....		-	-	-	-	-	-	-	-	-	-	-	-
89 - San Cayetano ....		40	16	-	-	-	-	-	-	-	-	-	-
C.Básico-Bachill. ..		40	16	-	-	-	-	-	-	-	-	-	-
Técnica .....		-	-	-	-	-	-	-	-	-	-	-	-
90 - San Nicolás .....		584	315	158	145	43	43	60	59	-	-	-	-
C.Básico-Bachill. ..		215	92	-	-	-	-	-	-	-	-	-	-
Comercial .....		166	47	-	-	-	-	-	-	-	-	-	-
Técnica .....		187	176	158	145	43	43	60	59	-	-	-	-
Asistencial .....		-	-	-	-	-	-	-	-	-	-	-	-
Varias .....		16	-	-	-	-	-	-	-	-	-	-	-
91 - San Pedro .....		142	79	31	31	-	-	-	-	-	-	-	-
C.Básico-Bachill. ..		57	29	5	5	-	-	-	-	-	-	-	-
Comercial .....		51	18	-	-	-	-	-	-	-	-	-	-
Técnica .....		28	26	19	19	-	-	-	-	-	-	-	-
Agropecuaria .....		6	6	7	7	-	-	-	-	-	-	-	-
92 - San Vicente .....		176	57	-	-	-	-	-	-	-	-	-	-
C.Básico-Bachill. ..		113	46	-	-	-	-	-	-	-	-	-	-
Comercial .....		63	11	-	-	-	-	-	-	-	-	-	-
Técnica .....		-	-	-	-	-	-	-	-	-	-	-	-
93 - Suipacha .....		35	13	-	-	-	-	-	-	-	-	-	-
C.Básico-Bachill. ..		16	1	-	-	-	-	-	-	-	-	-	-
Comercial .....		19	12	-	-	-	-	-	-	-	-	-	-
Técnica .....		-	-	-	-	-	-	-	-	-	-	-	-
94 - Tandil .....		526	289	135	107	42	42	24	24	-	-	-	-
C.Básico-Bachill. ..		245	83	17	-	-	-	-	-	-	-	-	-
Comercial .....		124	70	-	-	-	-	-	-	-	-	-	-
Técnica .....		113	109	81	79	42	42	24	24	-	-	-	-
Agropecuaria .....		27	22	27	24	-	-	-	-	-	-	-	-
Artística .....		17	5	10	4	-	-	-	-	-	-	-	-
Asistencial .....		-	-	-	-	-	-	-	-	-	-	-	-
95 - Tapalqué .....		32	12	-	-	-	-	-	-	-	-	-	-
C.Básico-Bachill. ..		22	8	-	-	-	-	-	-	-	-	-	-
Comercial .....		10	4	-	-	-	-	-	-	-	-	-	-
Técnica .....		-	-	-	-	-	-	-	-	-	-	-	-
97 - Tornquist .....		53	26	-	-	-	-	-	-	-	-	-	-
C.Básico-Bachill. ...		27	15	-	-	-	-	-	-	-	-	-	-
Comercial .....		26	11	-	-	-	-	-	-	-	-	-	-
Técnica .....		-	-	-	-	-	-	-	-	-	-	-	-



## III.4 - Alumnos matriculados por partido, modalidad, años de estudio y sexo - Restantes partidos de Buenos Aires (Conclusión)

PARTIDO	MODALIDAD	AÑOS DE ESTUDIO											
		5°		6°		7°		8°		9°		10°	
		Total	Varones	Total	Varones	Total	Varones	Total	Varones	Total	Varones	Total	Varones
98 - Trenque Lauquen .		204	90	16	16	-	-	-	-	-	-	-	-
C.Básico-Bachill. ..		99	27	-	-	-	-	-	-	-	-	-	-
Comercial .....		75	36	-	-	-	-	-	-	-	-	-	-
Técnica .....		17	17	16	16	-	-	-	-	-	-	-	-
Agropecuaria .....		13	10	-	-	-	-	-	-	-	-	-	-
99 - Tres Arroyos ....		293	126	27	24	-	-	-	-	-	-	-	-
C.Básico-Bachill. ..		158	58	-	-	-	-	-	-	-	-	-	-
Comercial .....		91	27	-	-	-	-	-	-	-	-	-	-
Técnica .....		44	41	27	24	-	-	-	-	-	-	-	-
100 - 25 de Mayo .....		159	82	33	33	-	-	-	-	-	-	-	-
C.Básico-Bachill. ..		75	28	-	-	-	-	-	-	-	-	-	-
Comercial .....		44	15	-	-	-	-	-	-	-	-	-	-
Técnica .....		12	11	8	8	-	-	-	-	-	-	-	-
Agropecuaria .....		28	28	25	25	-	-	-	-	-	-	-	-
101 - Villarino .....		114	47	17	1	-	-	-	-	-	-	-	-
C.Básico-Bachill. ..		68	25	17	1	-	-	-	-	-	-	-	-
Comercial .....		46	22	-	-	-	-	-	-	-	-	-	-
Técnica .....		-	-	-	-	-	-	-	-	-	-	-	-
102 - Zárate .....		355	192	144	117	13	13	-	-	-	-	-	-
C.Básico-Bachill. ..		175	59	30	11	-	-	-	-	-	-	-	-
Comercial .....		55	18	-	-	-	-	-	-	-	-	-	-
Técnica .....		125	115	114	106	13	13	-	-	-	-	-	-

## III.5 - Profesores por partido, modalidad y sexo - Gran Buenos Aires

PARTIDO	TOTAL		CICLO BASICO BACHILLERATOS		COMERCIAL		TECNICA		ARTISTICA		ASISTENCIAL		VARIAS	
	Total	Varones	Total	Varones	Total	Varones	Total	Varones	Total	Varones	Total	Varones	Total	Varones
TOTAL ..	28.644	11.240	9.349	2.704	10.546	3.283	8.212	4.945	229	107	203	102	105	99
1 - ...	920	287	424	89	327	94	157	95	-	-	12	9	-	-
2 - ...	2.091	875	381	65	854	254	835	546	4	2	17	8	-	-
3 - ...	711	282	270	84	284	87	118	72	-	-	-	-	39	39
4 - ...	637	217	249	69	333	117	36	27	13	4	6	-	-	-
5 - ...	281	123	95	25	117	48	69	50	-	-	-	-	-	-
6 - ...	2.257	1.066	792	333	716	269	742	460	-	-	7	4	-	-
7 - ...	1.447	550	483	124	677	227	287	199	-	-	-	-	-	-
8 - ...	3.134	1.254	735	209	1.231	365	1.168	680	-	-	-	-	-	-
9 - ...	1.860	805	428	134	625	176	748	464	13	5	46	26	-	-
10 - ...	2.510	919	990	268	744	226	685	386	59	24	20	8	12	7
11 - ...	689	237	197	29	209	48	283	160	-	-	-	-	-	-
12 - ...	626	176	230	49	245	60	151	67	-	-	-	-	-	-
13 - ...	2.537	965	923	247	989	296	502	343	44	21	25	5	54	53
14 - ...	2.342	997	629	240	871	294	761	412	81	51	-	-	-	-
15 - ...	815	356	310	158	185	52	299	133	-	-	21	13	-	-
16 - ...	1.717	627	823	232	530	173	336	215	15	-	13	7	-	-
17 - ...	728	367	113	28	261	82	354	257	-	-	-	-	-	-
18 - ...	1.687	581	563	143	772	227	341	209	-	-	11	2	-	-
19 - ...	1.655	556	714	178	576	188	340	170	-	-	25	20	-	-

## III.5 - Profesores por partido, modalidad y sexo - Restantes partidos de Buenos Aires

PARTIDO	TOTAL		CICLO BASICO BACHILLERATOS		COMERCIAL		TECNICA		AGROPECUARIA		ARTISTICA		ASISTENCIAL		VARIAS	
	Total	Varones	Total	Varones	Total	Varones	Total	Varones	Total	Varones	Total	Varones	Total	Varones	Total	Varones
TOTAL ..	27.733	10.612	10.412	2.746	7.081	2.223	8.453	4.802	771	450	727	263	186	100	103	28
1 - ...	127	40	59	17	42	14	12	2	14	7	-	-	-	-	-	-
2 - ...	71	20	25	5	32	10	14	5	-	-	-	-	-	-	-	-
3 - ...	128	43	68	21	43	13	13	5	-	-	-	-	4	4	-	-
4 - ...	504	176	153	41	140	44	198	84	-	-	13	7	-	-	-	-
5 - ...	1.766	628	706	148	383	103	524	317	54	24	79	28	20	8	-	-
6 - ...	211	79	79	18	48	17	84	44	-	-	-	-	-	-	-	-
7 - ...	196	71	78	18	50	13	68	40	-	-	-	-	-	-	-	-
8 - ...	127	35	72	20	40	14	15	1	-	-	-	-	-	-	-	-
9 - ...	396	151	141	31	91	25	158	92	-	-	-	-	6	3	-	-
10 - ...	213	76	67	16	58	18	64	32	24	10	-	-	-	-	-	-
11 - ...	330	106	115	19	95	25	82	40	32	20	-	-	6	2	-	-
12 - ...	236	109	81	28	69	24	86	57	-	-	-	-	-	-	-	-
13 - ...	251	97	107	24	58	9	82	62	-	-	-	-	4	2	-	-
14 - ...	189	90	40	7	36	11	87	50	26	22	-	-	-	-	-	-
15 - ...	41	20	12	6	-	-	29	14	-	-	-	-	-	-	-	-
16 - ...	133	41	42	11	50	8	41	22	-	-	-	-	-	-	-	-
17 - ...	53	17	22	7	19	6	12	4	-	-	-	-	-	-	-	-



III.5 - Profesores por partido, modalidad y sexo - Restantes partidos de Buenos Aires (Conclusión)

PARTIDO	TOTAL		CICLO BASICO BACHILLERATOS		COMERCIAL		TECNICA		AGROPECUARIA		ARTISTICA		ASISTENCIAL		VARIAS	
	Total	Varones	Total	Varones	Total	Varones	Total	Varones	Total	Varones	Total	Varones	Total	Varones	Total	Varones
18 - ...	76	25	37	7	5	2	34	16	-	-	-	-	-	-	-	-
19 - ...	103	27	44	11	43	11	16	5	-	-	-	-	-	-	-	-
20 - ...	23	5	-	-	23	5	-	-	-	-	-	-	-	-	-	-
21 - ...	210	77	88	21	51	16	64	36	3	1	-	-	-	-	-	-
22 - ...	455	168	184	38	121	30	150	100	-	-	-	-	4	3	-	-
23 - ...	185	64	58	13	61	21	66	30	-	-	-	-	-	-	-	-
24 - ...	127	54	36	7	57	15	-	-	-	-	-	-	-	-	-	-
25 - ...	227	80	85	19	70	24	53	26	19	11	-	-	34	32	-	-
26 - ...	270	101	78	18	110	42	64	34	18	7	-	-	-	-	-	-
27 - ...	209	80	102	24	-	-	83	50	-	-	24	6	-	-	-	-
28 - ...	347	118	129	31	58	15	109	55	-	-	51	17	-	-	-	-
29 - ...	234	91	117	28	37	16	54	32	26	15	-	-	-	-	-	-
30 - ...	455	334	177	135	121	88	157	111	-	-	-	-	-	-	-	-
31 - ...	172	53	69	18	89	33	14	2	-	-	-	-	-	-	-	-
32 - ...	67	30	21	5	28	20	18	5	-	-	-	-	-	-	-	-
33 - ...	216	69	95	21	70	19	9	4	42	25	-	-	-	-	-	-
34 - ...	28	10	-	-	28	10	-	-	-	-	-	-	-	-	-	-
35 - ...	159	61	42	9	30	5	46	11	41	36	-	-	-	-	-	-
36 - ...	44	12	25	8	-	-	19	4	-	-	-	-	-	-	-	-
37 - ...	15	3	-	-	-	-	-	-	15	3	-	-	-	-	-	-
38 - ...	52	13	38	10	-	-	14	3	-	-	-	-	-	-	-	-
39 - ...	72	18	30	9	26	7	16	2	-	-	-	-	-	-	-	-
40 - ...	95	35	58	18	-	-	37	17	-	-	-	-	-	-	-	-
41 - ...	170	73	80	23	21	9	69	41	-	-	-	-	-	-	-	-
42 - ...	88	18	43	9	32	7	13	2	-	-	-	-	-	-	-	-
43 - ...	80	17	26	5	40	8	14	4	-	-	-	-	-	-	-	-
44 - ...	2.337	887	842	248	774	297	524	264	23	14	110	39	11	7	53	18
45 - ...	115	21	42	8	63	9	-	-	-	-	-	-	10	4	-	-
46 - ...	155	59	28	9	73	31	54	19	-	-	-	-	-	-	-	-
47 - ...	218	72	39	3	118	25	47	37	14	7	-	-	-	-	-	-
48 - ...	59	13	45	10	14	3	-	-	-	-	-	-	-	-	-	-
49 - ...	70	22	9	3	48	14	-	-	-	-	13	5	-	-	-	-
50 - ...	68	15	28	3	30	7	10	5	-	-	-	-	-	-	-	-
51 - ...	166	60	44	10	48	12	74	38	-	-	-	-	-	-	-	-
52 - ...	549	177	182	21	181	54	175	97	-	-	6	3	5	2	-	-
53 - ...	4.745	1.991	2.073	580	686	196	1.647	1.099	17	7	270	97	52	12	-	-
54 - ...	65	19	33	10	14	5	18	4	-	-	-	-	-	-	-	-
55 - ...	170	75	67	23	21	8	54	24	28	20	-	-	-	-	-	-
56 - ...	143	48	50	17	55	14	13	5	25	12	-	-	-	-	-	-
57 - ...	301	69	85	10	105	20	111	39	-	-	-	-	-	-	-	-
58 - ...	133	36	113	30	20	6	-	-	-	-	-	-	-	-	-	-
59 - ...	161	76	68	33	51	12	42	31	-	-	-	-	-	-	-	-
60 - ...	483	287	119	50	97	47	219	158	22	14	-	-	8	8	18	10
61 - ...	202	94	55	15	55	18	38	32	14	9	40	20	-	-	-	-
62 - ...	92	41	64	22	16	8	12	11	-	-	-	-	-	-	-	-
63 - ...	152	47	41	7	31	4	80	36	-	-	-	-	-	-	-	-
64 - ...	63	32	14	6	24	10	-	-	25	16	-	-	-	-	-	-
65 - ...	457	163	214	60	66	20	143	71	30	10	-	-	4	2	-	-
66 - ...	76	34	11	4	25	13	14	6	26	11	-	-	-	-	-	-
67 - ...	35	9	35	9	-	-	-	-	-	-	-	-	-	-	-	-
68 - ...	447	161	165	35	129	35	148	89	-	-	5	2	-	-	-	-
69 - ...	327	101	111	33	162	46	54	22	-	-	-	-	-	-	-	-
70 - ...	520	225	142	29	136	45	195	124	21	11	26	16	-	-	-	-
71 - ...	163	73	58	18	47	24	35	14	23	17	-	-	-	-	-	-
72 - ...	267	119	107	38	95	39	65	42	-	-	-	-	-	-	-	-
73 - ...	75	23	47	16	28	7	-	-	-	-	-	-	-	-	-	-
74 - ...	533	171	164	25	146	42	169	77	25	14	29	13	-	-	-	-
75 - ...	25	7	-	-	19	5	6	2	-	-	-	-	-	-	-	-
76 - ...	243	100	63	27	122	28	58	45	-	-	-	-	-	-	-	-
77 - ...	164	59	95	19	22	7	21	12	26	21	-	-	-	-	-	-
78 - ...	157	69	-	-	77	14	80	55	-	-	-	-	-	-	-	-
79 - ...	75	29	37	10	-	-	38	19	-	-	-	-	-	-	-	-
80 - ...	60	18	19	6	21	7	20	5	-	-	-	-	-	-	-	-
81 - ...	135	33	50	9	43	6	42	18	-	-	-	-	-	-	-	-
82 - ...	37	8	12	3	25	5	-	-	-	-	-	-	-	-	-	-
83 - ...	137	73	31	17	48	20	44	27	14	9	-	-	-	-	-	-
84 - ...	138	54	51	13	34	15	53	26	-	-	-	-	-	-	-	-
85 - ...	165	60	43	9	73	22	49	29	-	-	-	-	-	-	-	-
86 - ...	64	18	37	6	16	6	11	6	-	-	-	-	-	-	-	-
87 - ...	124	36	56	9	28	9	40	18	-	-	-	-	-	-	-	-
88 - ...	125	47	70	26	30	10	25	11	-	-	-	-	-	-	-	-
89 - ...	54	13	42	13	-	-	12	-	-	-	-	-	-	-	-	-
90 - ...	648	261	169	32	142	34	290	185	-	-	-	-	15	10	32	-
91 - ...	250	72	103	18	55	17	74	29	18	8	-	-	-	-	-	-
92 - ...	212	68	113	31	71	23	28	14	-	-	-	-	-	-	-	-
93 - ...	61	16	22	4	23	10	16	2	-	-	-	-	-	-	-	-
94 - ...	812	331	221	63	120	51	387	192	20	14	61	10	3	1	-	-
95 - ...	58	21	26	7	20	9	12	5	-	-	-	-	-	-	-	-
97 - ...	56	17	30	7	16	6	10	4	-	-	-	-	-	-	-	-
98 - ...	247	100	86	25	72	21	41	28	48	26	-	-	-	-	-	-
99 - ...	347	122	139	26	99	23	109	73	-	-	-	-	-	-	-	-
100 - ...	219	102	57	11	57	22	67	40	38	29	-	-	-	-	-	-
101 - ...	194	50	108	25	61	15	25	10	-	-	-	-	-	-	-	-
102 - ...	428	173	108	21	54	10	266	142	-	-	-	-	-	-	-	-



## IV - EDUCACION SUPERIOR

## IV.1 - UNIVERSITARIA Y NO UNIVERSITARIA - Alumnos y Profesores por dependencia, organismo y tipo de establecimiento

DEPENDENCIA, ORGANISMO Y TIPO	AÑO	ESTABLE CIMIENTOS	ALUMNOS						PROFESORES		
			TOTALES		NUEVOS		REINSCRIPTOS		Total	Varones	
			Total	Varones	Total	Varones	Total	Varones			
EDUCACION SUPERIOR .....			245	130.134	68.690	32.554	14.148	97.580	54.542	10.456	5.910
UNIVERSITARIA .....			80	108.761	66.835	22.544	13.230	86.217	53.605	6.219	4.646
NO UNIVERSITARIA .....			165	21.373	1.855	10.010	918	11.363	937	4.237	1.264
UNIVERSITARIA											
NACIONAL .....			54	98.769	60.506	18.347	10.785	80.422	49.721	4.879	3.623
Universidad Nacional de Lomas de Zamora .....			3	2.899	2.230	865	580	2.034	1.650	128	100
Ftad.de Ing.y Cs. Agrarias ..... L. de Zamora				537	390	149	110	388	280	128	100
Facultad de Ciencias Económicas .. L. de Zamora				2.067	1.700	581	400	1.486	1.300		
Facultad de Ciencias Sociales ... L. de Zamora				295	140	135	70	160	70		
Universidad Nacional de La Plata .....			17	62.753	37.096	8.861	4.964	53.892	32.132	2.598	1.944
Facultad de Agronomía ..... La Plata ....				2.523	1.911	372	189	2.151	1.722	79	69
Escuela Superior de Bosques ... Berazategui ..			1975	64	60	14	11	50	49	33	29
Ftad.de Cs.Naturales y Museo .... La Plata ....				2.440	1.319	385	187	2.055	1.132	71	56
Ftad.de Arquitectura y Urbanismo .. La Plata ....				5.592	3.713	701	442	4.891	3.271	264	222
Facultad de Ciencias Económicas .. La Plata ....				7.598	5.187	813	621	6.785	4.566	196	174
Ftad.de Cs.Jurídicas y Sociales .. La Plata ....				11.719	7.378	1.379	843	10.340	6.535	130	116
Ftad.de Ciencias Médicas ..... La Plata ....				9.363	5.822	1.251	624	8.112	5.198	128	116
Esc.Sup.de Serv.Soc.y Sal.Públ. La Plata ....				79	1	44	1	35	-	24	10
Escuela de Obstetricia ..... La Plata ....				335	-	200	-	135	-	8	8
Facultad de Odontología ..... La Plata ....				1.510	636	407	183	1.103	453	191	106
Facultad de Ingeniería ..... La Plata ....			1975	7.384	3.645	869	782	6.515	2.863	452	442
Facultad de Cs.Veterinarias ..... La Plata ....				5.201	4.580	363	363	4.838	4.217	73	59
Ftad.de Hum.y Cs.de la Educación .. La Plata ....				3.773	795	865	237	2.908	558	453	160
Facultad de Ciencias Exactas .... La Plata ....				3.886	1.457	700	252	3.186	1.205	129	110
Ftad.de Artes y Medios Audiov. .. La Plata ....				1.017	443	408	173	609	270	293	207
Inst.Sup.del Observatorio y Esc.											
Sup.de Astronomía y Geofísica ... La Plata ....				174	100	64	38	110	62	27	23
Escuela de Periodismo ..... La Plata ....				95	49	26	18	69	31	47	37
Universidad Nacional de Luján .....			3	2.138	1.270	1.142	630	996	640	172	97
Dto.de Polít.Cient.y Tecnológica .. Luján .....				1.573	1.000	898	500	675	500	172	97
Departamento Político Social .... Luján .....				349	180	162	100	187	80		
Dto.Político Educ.y Cultural .... Luján .....				216	90	82	30	134	60		
Universidad Nacional del Sur .....			7	10.471	5.650	931	482	9.540	5.168	398	268
Dto.de Ciencias Agrarias ..... Bahía Blanca				1.101	700	94	52	1.007	648	40	30
Dto.de Ciencias Comerciales ..... Bahía Blanca				2.724	1.650	171	93	2.553	1.557	46	35
Dto.de Ciencias Exactas ..... Bahía Blanca				1.218	300	103	52	1.115	248	110	75
Dto.de Ciencias Naturales ..... Bahía Blanca				1.847	800	204	56	1.643	744	37	25
Dto.de Ciencias Sociales ..... Bahía Blanca				886	100	54	8	832	92	58	35
Dto.de Ingeniería ..... Bahía Blanca				2.643	2.100	279	221	2.364	1.879	91	65
Curso de Profesorado(Enc.Normal) .. Bahía Blanca				52	-	26	-	26	-	16	3
Universidad Nacional de Mar del Plata .....			9	9.307	4.399	3.107	1.233	6.200	3.166	665	475
Facultad de Ciencias Agrarias ... Balcarce ....				542	404	125	95	417	309	71	63
Ftad.de Arquitectura y Urbanismo .. Mar del Plata				1.052	655	347	234	705	421	36	30
Facultad de Ciencias Económicas .. Mar del Plata				2.100	1.369	442	189	1.658	1.180	216	158
Facultad de Ingeniería ..... Mar del Plata			1975	1.265	974	416	333	849	641	79	74
Facultad de Humanidades ..... Mar del Plata				3.650	851	1.621	345	2.029	506	154	76
Facultad de Cs. Turísticas ..... Mar del Plata				216	64	42	11	174	53	56	43
Escuela de Terapia Ocupacional .. Mar del Plata			1975	117	3	34	2	83	1	29	17
Escuela de Ciencias de la Salud .. Mar del Plata				338	69	53	14	285	55	19	9
Inst.de Investigación de los											
Problemas del mar ..... Mar del Plata				27	10	27	10	-	-	5	5
Universidad del Centro de la Prov.de Bs.As. ....			7	2.397	1.389	950	518	1.447	871	353	262
Facultad de Ciencias Agrarias ... Azul .....				106	85	33	25	73	60	11	9
Facultad de Ciencias Económicas											
Unidad Regional Olavarría ..... Olavarría ....				613	313	184	90	429	223	84	75
Unidad Regional Tandil ..... Tandil .....											
Facultad de Ciencias Exactas ..... Tandil .....				191	91	89	49	102	42	61	55
Facultad de Cs.Veterinarias ..... Tandil .....				567	450	213	180	354	270	42	38
Facultad de Humanidades ..... Tandil .....				415	60	224	24	191	36	97	35
Facultad de Ingeniería ..... Olavarría ....				505	390	207	150	298	240	58	50
Universidad Tecnológica Nacional .....			8	8.804	8.472	2.491	2.378	6.313	6.094	565	477
Facultad Regional Avellaneda .... Avellaneda ..				3.189	3.101	688	670	2.501	2.431	135	110
Facultad Regional Maedo ..... Maedo .....				1.497	1.480	442	436	1.055	1.044	97	70
Facultad Regional Bahía Blanca .. Bahía Blanca				843	783	224	207	619	576	58	48
Facultad Regional La Plata ..... La Plata ....				1.492	1.441	394	377	1.098	1.064	140	127
Delegación General Pacheco ..... Gral.Pacheco				697	686	291	284	406	402	38	35
Facultad Regional San Nicolás ... San Nicolás ..				544	498	255	226	289	272	57	54
Anexo Trenque Lauquen ..... T. Lauquen ..				86	75	39	36	47	39	18	15
Delegación Delta ..... Campana .....				456	408	158	142	298	266	22	18
PRIVADA .....			26	9.992	6.329	4.197	2.445	5.795	3.884	1.340	1.023
Dirección Nac.de Universidades Priv.y Provinc. ..											
Universidades Privadas Registradas											
Pontificia Universidad Católica Argentina .....			2	244	92	81	35	163	57	47	28
Incorporados											
Escuela Diocesana de Serv.Social Morón .....				75	6	21	2	54	4	26	13
Centro Regional ..... Pergamino ....				169	86	60	33	109	53	21	15



VI.1 - UNIVERSITARIA Y NO UNIVERSITARIA - Alumnos y Profesores por dependencia, organismo y tipo de establecimiento (Continuación)

DEPENDENCIA, ORGANISMO Y TIPO	AÑO	ESTABLE- CIMIENTOS	ALUMNOS						PROFESORES	
			TOTALES		NUEVOS		REINSCRIPTOS		Total	Varones
			Total	Varones	Total	Varones	Total	Varones		
Universidad del Salvador .....		2	156	108	56	44	100	64	32	32
Facultad de Filosofía .....	1975		70	37	23	14	47	23	13	13
Facultad de Teología .....	1975		86	71	33	30	53	41	19	19
Universidad Privada de Morón .....		9	7.545	4.747	3.264	1.868	4.281	2.879	887	676
Facultad de Agronomía .....			487	365	221	178	266	187	53	49
Facultad de Ciencias Económicas .	1975		2.599	1.897	805	422	1.794	1.475	197	162
Inst.Sup.de Técnicas Periciales .			148	31	69	12	79	19	51	24
Ftad.de Derecho y Cs.Sociales ...			1.921	1.040	792	442	1.129	598	227	189
Facultad de Ingeniería .....			904	840	499	465	405	375	143	116
Facultad de Filosofía y Letras ..			276	49	172	36	104	13	65	26
Ftad.de Cs.Exactas, Quím.y Nat. .	1975		422	210	239	122	183	88	49	44
Facultad de Arquitectura .....			506	255	311	165	195	90	40	32
Instituto Superior de Turismo ...			282	60	156	26	126	34	62	34
Universidad Católica de La Plata .....		6	1.654	1.138	403	254	1.251	884	344	257
Facultad de Arquitectura .....			208	155	81	63	127	92	40	34
Facultad de Ciencias Económicas .			482	357	98	65	384	292	114	78
Facultad de Ciencias Sociales ...			66	30	21	8	45	22	31	19
Facultad de Derecho .....			770	535	169	101	601	434	105	93
Ftad.de Matemáticas Aplicadas ...			82	46	24	14	58	32	34	27
Ftad.de Ciencias de la Educación			46	15	10	3	36	12	20	6
Autorizadas Provisionalmente (Decr.2227/68)										
Universidad Notarial Argentina .....		7	393	244	393	244	-	-	30	30
Sede Lomas de Zamora .....			43	25	43	25	-	-	30	30
Sede Morón .....			36	22	36	22	-	-		
Sede Junín .....			79	52	79	52	-	-		
Sede Bahía Blanca .....			60	37	60	37	-	-		
Sede Mar del Plata .....			51	24	51	24	-	-		
Sede La Plata .....			47	22	47	22	-	-		
Sede Mercedes .....			77	62	77	62	-	-		
NO UNIVERSITARIA										
NACIONAL .....		54	4.320	232	2.271	125	1.959	107	1.024	217
Dirección Nac.de Educación Media y Superior .....		49	4.124	168	2.110	81	1.924	87	989	196
Prof.para la Enseñanza Primaria .			223	15	148	11	73	4	35	4
Prof.para la Enseñanza Primaria .			159	12	74	3	85	9	26	5
Prof.para la Enseñanza Primaria .			153	6	75	3	78	3	26	5
Prof.para la Enseñanza Primaria .			37	1	20	-	17	1	12	2
Prof.para la Enseñanza Primaria .			147	2	76	2	71	-	29	13
Prof.para la Enseñanza Primaria .			134	-	63	-	71	-	26	6
Prof.para la Ens. Preescolar ....			193	-	76	-	117	-	18	2
Prof.para la Enseñanza Primaria .			85	7	40	4	45	3	24	8
Prof.para la Enseñanza Primaria .			218	4	109	2	109	2	34	5
Prof. Enseñ.Primaria y Preescolar			349	24	210	16	139	8	33	6
Sec.Prof.anexo Esc.Nac.Norm.Sup.			188	19	44	2	144	17	40	11
Prof.para la Enseñanza Primaria .			33	-	12	-	21	-	10	-
Prof.para la Enseñanza Primaria .			25	1	15	-	10	1	11	1
Prof.para la Enseñanza Primaria .			33	1	23	-	10	1	12	1
Prof.para la Enseñanza Primaria .			59	1	33	1	26	-	15	1
Prof.para la Enseñanza Primaria .			38	-	17	-	21	-	12	2
Prof.para la Enseñanza Primaria .			29	1	16	1	13	-	15	3
Prof.para la Enseñanza Primaria .			34	-	20	-	14	-	13	4
Prof.para la Enseñanza Primaria .			57	5	35	1	22	4	14	2
Prof.para la Enseñanza Primaria .			36	1	15	-	21	1	11	2
Prof.para la Enseñanza Primaria .			42	-	27	-	15	-	14	1
Prof.para la Enseñanza Primaria .			56	1	45	1	11	-	16	4
Prof.para la Enseñanza Primaria .			37	1	17	-	20	1	14	3
Prof.para la Enseñanza Primaria .			38	-	23	-	15	-	12	3
Prof.para la Enseñanza Primaria .			44	1	19	-	25	1	15	2
Prof. Enseñ.Primaria y Preescolar			71	2	52	2	19	-	17	1
Prof.para la Enseñanza Primaria .			75	2	32	1	43	1	26	8
Prof.para la Ens.Prim.(E.Nor.8.N.3)	1974		50	2	28	1	22	1	17	4
Prof. Enseñ.Primaria y Preescolar			141	3	79	3	62	-	18	2
Sec.Prof.anexo Esc.Nac.Norm.Sup.			258	11	108	2	150	9	69	21
Prof.para la Enseñanza Primaria .			24	-	14	-	10	-	13	2
Prof.para la Enseñanza Primaria .			78	2	49	-	29	2	20	7
Prof.para la Enseñanza Primaria .			24	3	20	3	4	-	12	4
Prof. Enseñ.Primaria y Preescolar			81	-	51	-	30	-	28	2
Prof.para la Enseñanza Primaria .			35	2	30	2	5	-	16	2
Prof.para la Enseñanza Primaria .			44	3	34	2	10	1	11	2
Sec.Prof.anexo Esc.Nac.Norm.Sup.			98	12	38	4	60	8	30	12
Prof.anexo a la Esc.Nac.Norm.Sup.			122	9	65	7	57	2	45	5
Prof.para la Enseñanza Primaria .			17	-	6	-	11	-	9	-
Prof.para la Enseñanza Primaria .			32	-	24	-	8	-	12	1
Prof.para la Enseñanza Primaria .			36	1	18	-	18	1	15	2
C.de Prof.anexo a Esc.Nac.Norm.Sup.			164	8	83	5	81	3	43	7
Prof.para la Enseñanza Primaria .			34	-	15	-	19	-	15	2
Prof.para la Enseñanza Primaria .			41	1	23	-	18	1	12	4
Prof.para la Enseñanza Primaria .			36	1	15	1	21	-	18	3
Prof.para la Enseñanza Primaria .			27	2	17	-	10	2	14	5
Prof.para la Enseñanza Primaria .			24	-	11	-	13	-	16	2
Prof.para la Enseñanza Primaria .			39	1	23	1	16	-	11	1
Prof.para la Enseñanza Primaria .			36	-	23	-	13	-	15	1



IV.1 - UNIVERSITARIA Y NO UNIVERSITARIA - Alumnos y Profesores por dependencia, organismo y tipo de establecimiento  
(Continuación)

DEPENDENCIA, ORGANISMO Y TIPO	Año	ESTABLE CIMIENTOS	ALUMNOS						PROFESORES	
			TOTALES		NUEVOS		REINSCRIPTOS			
			Total	Varones	Total	Varones	Total	Varones	Total	Varones
Dirección Nacional de Educación Artística										
Escuela Nac. de Bellas Artes .... Azul .....	1		25	6	4	-	21	6	13	4
Consejo Nacional de Educación Técnica .....	4		171	58	157	44	14	14	22	17
Curso de Post-Graduados-Enet N°3 Quilmes .....			14	14	-	-	14	14	6	6
Sede Inst.Sup.Profesorado Técnico Bahía Blanca .			40	6	40	6	-	-	4	2
Sede Inst.Sup.Profesorado Técnico Mar del Plata			98	36	98	36	-	-	5	2
Sub-Área de Recursos Humanos										
Curso de Instrument.en Cirugía .. San Martín ...			19	2	19	2	-	-	7	7
<b>PROVINCIAL .....</b>	<b>58</b>		<b>11.719</b>	<b>803</b>	<b>5.454</b>	<b>434</b>	<b>6.265</b>	<b>369</b>	<b>1.994</b>	<b>605</b>
Dirección de Enseñanza Superior .....	47		11.149	727	5.150	374	5.999	354	1.820	537
Inst.Sup.de Formación Docente ... Adrogue .....			223	56	144	37	79	19	27	15
Inst.Sup.de Formación Docente ... Avellaneda ...			639	-	313	-	326	-	49	8
Inst.Sup.de Formación Docente ... Monte Grande .			421	7	184	4	237	3	34	14
Inst.Sup.de Formación Docente ... San Miguel ...			145	21	56	5	89	16	16	9
Inst.Sup.de Formación Docente ... Lanús .....			468	7	193	3	275	4	84	38
Inst.Sup.de Formación Docente ... L. de Zamora .			258	8	133	4	125	4	27	5
Inst.Sup.de Formación Docente ... Moreno .....			534	14	245	2	289	12	86	19
Inst.Sup.Prov.del Profesorado ... Don Bosco ....			366	55	160	21	206	34	67	45
Inst.Sup.de Formación Docente ... Vicente López			466	6	206	3	260	3	59	14
Inst.Sup.de Formación Docente ... Azul .....			165	1	59	-	106	1	35	9
Inst.Sup.de Formación Docente ... Bahía Blanca .			851	1	348	1	503	-	82	19
Inst.Sup.de Formación Docente ... Balcarce .....			94	-	45	-	49	-	18	-
Inst.Sup.de Formación Docente ... Bolívar .....			118	-	76	-	42	-	13	1
Inst.Sup.de Formación Docente ... Campana .....			175	-	67	-	108	-	33	5
Inst.Sup.de Formación Docente ... Cnel.Brandsen			180	49	85	33	91	16	52	26
Inst.Sup.de Formación Docente ... Cnel.Suárez ..			4	-	-	-	4	-	10	1
Inst.Sup.de Formación Docente ... Chascomús ....			71	2	19	-	52	2	18	3
Inst.Sup.de Formación Docente ... Chivilcoy ....			84	-	35	-	49	-	24	2
Inst.Sup.de Formación Docente ... Dolores .....			143	3	69	2	74	1	34	14
Inst.Sup.de Formación Docente ... Gral.Las Heras			88	5	38	4	50	1	17	6
Inst.Sup.de Formación Docente ... Mar del Plata			562	3	181	-	381	3	76	10
Inst.Sup.de Formación Docente ... Junín .....			124	3	65	3	59	-	34	2
Inst.Sup.de Formación Docente ... La Plata .....			516	-	231	-	285	-	53	12
Inst.Sup.de Formación Docente ... La Plata .....			491	26	238	24	253	2	78	24
Inst.Sup.de Formación Docente ... La Plata .....			143	10	80	9	63	1	27	9
Inst.Sup.de Formación Docente ... La Plata .....			220	5	178	4	42	1	38	3
Inst.Sup.de Ciencias Sociales ... La Plata .....		1975	238	161	113	84	125	77	62	34
Inst.Sup.de Museología ... La Plata .....			34	6	26	4	8	2	16	11
Inst.Sup.de Formación Docente ... Lincoln .....			304	5	141	-	163	5	42	5
Inst.Sup.de Formación Docente ... Lobos .....			203	6	86	3	117	3	31	11
Inst.Sup.de Formación Docente ... Luján .....			50	1	27	-	23	1	17	7
Inst.Sup.de Formación Docente ... Mercedes .....			313	23	190	20	123	3	52	6
Inst.Sup.de Formación Docente ... Necochea .....			150	6	72	5	78	1	35	9
Inst.Sup.de Formación Docente ... Necochea .....			73	1	40	1	33	-	18	4
Inst.Sup.de Formación Docente ... Nueva de Julio			216	3	71	3	145	-	43	5
Inst.Sup.Prov.del Profesorado ... Loma Negra ...			143	71	57	27	86	44	33	17
Inst.Sup.de Formación Docente ... Olavarría ....			129	1	23	-	106	1	46	1
Inst.Sup.de Formación Docente ... C.de Patagones			110	6	65	5	45	1	34	6
Inst.Sup.de Formación Docente ... Pehuajó .....			245	1	134	1	111	-	25	9
Inst.Sup.de Formación Docente ... Pergamino ....			296	5	110	4	186	1	68	15
Inst.Sup.de Formación Docente ... Darragueira ..			73	1	26	1	47	-	12	5
Inst.Sup.de Formación Docente ... Saladillo ....			280	3	207	2	73	1	31	10
Inst.de Estudios Superiores ... San Nicolás ..			172	103	51	30	121	13	45	35
Inst.Sup.de Formación Docente ... Tandil .....			116	3	78	3	38	-	33	14
Inst.Sup.de Formación Docente ... T. Lauquen ...			122	-	39	-	83	-	29	7
Inst.Sup.de Formación Docente ... Tres Arroyos .			123	1	63	1	60	-	23	2
Inst.Sup.del Profesorado ... 25 de Mayo ...			210	38	79	21	131	17	34	11
Dirección de Enseñanza Artística .....	6		170	9	87	4	83	4	69	19
Conservatorio de Música ... Banfield .....			22	1	11	-	11	1	6	2
Inst.de Medios de Com.Gráf.y Aud. Azul .....			4	-	-	-	4	-	11	2
Escuela de Cerámica ... Chascomús ....			12	-	4	-	8	-	10	2
Escuela Sup. de Artes Visuales .. Mar del Plata			41	4	14	3	27	1	17	2
Inst.Doc.de Orient.Estética Inf. . La Plata .....			60	-	45	-	15	-	16	7
Escuela Provincial de Arte ... Magdalena ....		1975	31	4	13	1	18	3	9	4
Ministerio de Bienestar Social .....	5		400	67	217	56	183	11	105	49
Escuela de Servicio Social ... Bahía Blanca .			52	3	-	-	52	3	17	9
Escuela de Enfermería Profesional Bahía Blanca .			11	2	-	-	11	2	21	10
Escuela de Servicio Social ... Mar del Plata			62	4	23	1	39	3	16	6
Escuela de Técnicos en B.Social . La Plata .....			250	57	182	55	68	2	40	19
Escuela de Servicio Social ... Olavarría ....			25	1	12	-	13	1	11	5
<b>M U N I C I P A L .....</b>	<b>4</b>		<b>164</b>	<b>30</b>	<b>87</b>	<b>19</b>	<b>77</b>	<b>11</b>	<b>45</b>	<b>24</b>
Dirección Municipal de Cultura										
Escuela Municipal de Enfermería . Avellaneda ...			43	9	34	6	9	3	11	8
Escuela de Enfermeras "O.Bravo de Lavignone"..... Morón .....			34	6	10	2	24	4	10	5
Inst.Munic.de Estudios Superiores Mar del Plata			34	2	-	-	34	2	10	4
Inst.Munic.de Estudios Superiores Mar del Plata			53	13	43	11	10	2	14	7
<b>P R I V A D A .....</b>	<b>49</b>		<b>5.260</b>	<b>790</b>	<b>2.198</b>	<b>340</b>	<b>3.062</b>	<b>450</b>	<b>1.174</b>	<b>418</b>
Superintendencia Nac.de la Enseñanza Privada .....	48		5.236	790	2.183	340	3.053	450	1.163	417
Instituto Incorporado del Prof. "Verbo Divino" .....			146	29	39	5	107	24	34	22
Arg.de Relaciones Públicas ... Avellaneda ...			4	1	-	-	4	1	8	2
Sup.del Prof.Parroq."Pío XII" ... Avellaneda ...			193	56	77	20	116	36	51	35
del Profesorado (Agustiniano) ... San Andrés ...			260	72	107	35	153	37	29	24
"Sagrado Corazón" ... San Martín ...			47	-	27	-	20	-	17	-
"José Hernández" ... V. Ballester .			66	-	38	-	28	-	15	-
"San José" ... Muñiz .....			45	-	15	-	30	-	12	3
"Angel D'Elia" ... San Miguel ...			46	-	22	-	24	-	10	4
"Santo Domingo" ... Ramos Mejía ..			63	1	41	1	22	-	15	4



IV.1 - UNIVERSITARIA Y NO UNIVERSITARIA - Alumnos y Profesores por dependencia, organismo y tipo de establecimiento

(Conclusión)

DEPENDENCIA, ORGANISMO Y TIPO	AÑO	ESTABLE CIMIENTOS	ALUMNOS						PROFESORES	
			TOTALES		NUEVOS		REINSCRIPTOS			
			Total	Varones	Total	Varones	Total	Varones	Total	Varones
"María Mazzarello"..... San Justo ....			47	-	31	-	16	-	14	3
Esc.de Enfermeras de la Cruz Roja Lanús .....			50	16	23	8	27	8	8	6
"Cristo Rey" ..... Lanús .....			35	-	18	-	17	-	12	-
"Fbro.Dr.Antonio Sáenz" ..... L. de Zamora ..			507	75	217	29	290	46	65	36
Superior del Profesorado del Oeste Castellar .....			23	1	4	1	19	-	18	4
Profesorado de Jardín de Infantes Haedo .....			255	12	121	3	134	9	29	7
"Corazón Eucarístico de Jesús" .. Haedo .....			34	1	18	-	16	1	16	5
"Ntra.Sra.del Buen Viaje" ..... Morón .....			17	2	17	2	-	-	7	2
Esc.Diocesana de Servicio Social San Isidro ...			24	-	-	-	24	-	5	3
"Dr. Plácido Marín" ..... San Isidro ...			7	7	-	-	7	7	9	2
Del Prof. del Oeste "Padre Elizalde" Ciudadela ....			478	61	170	25	308	36	90	53
Centro Cultural Italiano ..... Olivos .....			65	-	30	-	35	-	13	-
"Pedro Poveda" ..... Vicente López .....			30	-	17	-	13	-	10	-
"Saturnino Unzué de San José" ... Carhué .....			36	-	20	-	16	-	9	2
Del Profesorado "Juan XXIII" .... Bahía Blanca ..			483	62	161	28	322	34	88	19
"María Auxiliadora" ..... Bahía Blanca ..			57	-	27	-	30	-	17	2
"Canossiano San José" ..... Berisso .....			61	-	38	-	23	-	15	5
"Jesús Sacramentado" ..... Bolívar .....			19	-	19	-	-	-	14	3
Esc.Superior de Servicio Social .. Chivilcoy .....			53	-	19	-	34	-	19	9
"La Sagrada Familia" ..... Daireaux .....			25	-	12	-	13	-	10	-
Del Prof."Fco. de Paula Robles" .. Dolores .....			211	36	100	17	111	19	58	22
"San Vicente de Paul" ..... Mar del Plata .....			39	-	24	-	15	-	12	-
"María Inmaculada" ..... Gral.Villegas .....			65	-	30	-	35	-	13	-
"Santa Teresita" ..... Henderson .....			26	-	12	-	14	-	14	2
"Dr.Pedro Díaz de Pumara" ..... Juárez .....			50	3	28	-	22	3	15	-
Superior del Profesorado "Junín" Junín .....			316	75	137	48	179	27	44	15
Del Prof. en Filos.y Pedag."S.José" La Plata .....			77	77	21	21	56	56	21	21
De Pedag.Diferenc."Antonio Próvolo La Plata .....			20	3	10	1	10	2	19	4
Esc. de Servicio Social Caritas .. La Plata .....			58	3	19	2	39	1	18	9
"Juan Nepomuceno Terrero" ..... La Plata .....			521	116	214	56	307	60	103	38
Del Profesorado "Nuestra Señora" Lincoln .....			56	23	22	13	34	10	19	7
"Nuestra Señora de Luján" ..... Luján .....			57	-	22	-	35	-	10	2
Del Prof. "Ciudad de Mercedes" .. Mercedes .....			258	41	79	19	179	22	66	21
Prof. de Jardín de Infantes										
"Ntra.Sra. del Rosario" ..... Olavarría .....			41	-	21	-	20	-	11	1
Del Profesorado Verbo Divino .... Pilar .....			24	6	-	-	24	6	13	5
"Niño Jesús" ..... Pigüé .....			50	-	25	-	25	-	14	1
"Ntra.Sra.de la Misericordia" ... San Nicolás ..			58	-	21	-	37	-	16	-
Esc.Diocesana de Servicio Social San Nicolás ..			61	4	32	4	29	-	16	6
Del Profesorado "San José" ..... Tandil .....			72	7	38	2	34	5	22	8
Dirección de la Enseñanza Privada										
"San José" ..... Navarro .....		1	24	-	15	-	9	-	11	1

IV.2 - UNIVERSITARIA - Universidades, Facultades y Profesores por partido y dependencia - Gran Buenos Aires

PARTIDO	UNIVERSIDADES			FACULTADES			PROFESORES					
	TOTAL	OFICIAL	PRIVADA	TOTAL	OFICIAL	PRIVADA	TOTAL		OFICIAL		PRIVADA	
							Total	Varones	Total	Varones	Total	Varones
TOTAL ..	2	1	1	21	7	14	1.376	1.065	431	344	945	721
2 - ...	-	-	-	1	1	-	135	110	135	110	-	-
3 - ...	-	-	-	1	1	-	33	29	33	29	-	-
7 - ...	-	-	-	2	-	2	32	32	-	-	32	32
10 - ...	1	1	-	4	3	1	128	100	128	100	(x)	(x)
13 - ...	1	-	1	12	1	11	1.010	759	97	70	913	689
17 - ...	-	-	-	1	1	-	38	35	38	35	-	-

IV.2 - UNIVERSITARIA - Universidades, Facultades y Profesores por partido y dependencia - Restantes partidos de Buenos Aires

PARTIDO	UNIVERSIDADES			FACULTADES			PROFESORES					
	TOTAL	OFICIAL	PRIVADA	TOTAL	OFICIAL	PRIVADA	TOTAL		OFICIAL		PRIVADA	
							Total	Varones	Total	Varones	Total	Varones
TOTAL ..	7	5	2	59	47	12	4.843	3.581	4.448	3.279	395	302
4 - ...	-	-	-	1	1	-	11	9	11	9	-	-
5 - ...	1	1	-	9	8	1	456	316	456	316	(x)	(x)
6 - ...	-	-	-	1	1	-	71	63	71	63	-	-
13 - ...	-	-	-	1	1	-	22	18	22	18	-	-
44 - ...	1	1	-	9	8	1	594	412	594	412	(x)	(x)
52 - ...	-	-	-	1	-	1	(x)	(x)	-	-	(x)	(x)
53 - ...	3	1	2	24	17	7	3.079	2.329	2.705	2.042	374	287
60 - ...	1	1	-	3	3	-	172	97	172	97	-	-
65 - ...	-	-	-	1	-	1	(x)	(x)	-	-	(x)	(x)
70 - ...	-	-	-	2	2	-	58	50	58	50	-	-
74 - ...	-	-	-	1	-	1	21	15	-	-	21	15
90 - ...	-	-	-	1	1	-	57	54	57	54	-	-
94 - ...	1	1	-	4	4	-	284	203	284	203	-	-
98 - ...	-	-	-	1	1	-	18	15	18	15	-	-

(x) Los datos figuran en el Partido de La Plata (53), sede de la Universidad Notarial Argentina.



## IV.3 - UNIVERSITARIA - Alumnos en actividad por partido, rama, especialidad y sexo - Gran Buenos Aires

PARTIDO	ESPECIALIDAD	TOTAL		CIENCIAS MEDICAS		CIENCIAS BASICAS Y TECNOLOGICAS		CIENCIAS SOCIALES		HUMANIDADES	
		Total	Varones	Total	Varones	Total	Varones	Total	Varones	Total	Varones
	TOTAL .....	16.201	12.465	-	-	8.303	7.387	7.360	4.909	538	169
	Cs.Agronómicas y Veterinarias ...	1.992	1.655	-	-	1.992	1.655	-	-	-	-
	Ingeniería .....	5.383	5.267	-	-	5.383	5.267	-	-	-	-
	Arquitectura .....	506	255	-	-	506	255	-	-	-	-
	Cs.Exactas y Naturales .....	66	32	-	-	66	32	-	-	-	-
	Química-Bioquímica y Farmacia ...	356	178	-	-	356	178	-	-	-	-
	Derecho .....	2.000	1.087	-	-	-	-	2.000	1.087	-	-
	Administración .....	4.708	3.616	-	-	-	-	4.708	3.616	-	-
	Otras Ciencias Sociales .....	652	206	-	-	-	-	652	206	-	-
	Filosofía y Letras .....	102	41	-	-	-	-	-	-	102	41
	Ciencias de la Educación .....	48	4	-	-	-	-	-	-	48	4
	Otras Ciencias Humanas .....	388	124	-	-	-	-	-	-	388	124
2 -	Avellaneda .....	3.189	3.101	-	-	3.189	3.101	-	-	-	-
	Ingeniería .....	3.189	3.101	-	-	3.189	3.101	-	-	-	-
3 -	Berazategui .....	64	60	-	-	64	60	-	-	-	-
	Cs.Agronómicas y Veterinarias ...	64	60	-	-	64	60	-	-	-	-
7 -	General Sarmiento .....	156	108	-	-	-	-	-	-	156	108
	Filosofía y Letras .....	70	37	-	-	-	-	-	-	70	37
	Otras Ciencias Humanas .....	86	71	-	-	-	-	-	-	86	71
10 -	Lomas de Zamora .....	2.942	2.255	-	-	537	390	2.405	1.865	-	-
	Cs.Agronómicas y Veterinarias ...	537	390	-	-	537	390	-	-	-	-
	Derecho .....	43	25	-	-	-	-	43	25	-	-
	Administración .....	2.067	1.700	-	-	-	-	2.067	1.700	-	-
	Otras Ciencias Sociales .....	295	140	-	-	-	-	295	140	-	-
13 -	Morón .....	9.153	6.255	-	-	3.816	3.150	4.955	3.044	382	61
	Cs.Agronómicas y Veterinarias ...	1.391	1.205	-	-	1.391	1.205	-	-	-	-
	Ingeniería .....	1.497	1.480	-	-	1.497	1.480	-	-	-	-
	Arquitectura .....	506	255	-	-	506	255	-	-	-	-
	Cs. Exactas y Naturales .....	66	32	-	-	66	32	-	-	-	-
	Química-Bioquímica y Farmacia ...	356	178	-	-	356	178	-	-	-	-
	Derecho .....	1.957	1.062	-	-	-	-	1.957	1.062	-	-
	Administración .....	2.641	1.916	-	-	-	-	2.641	1.916	-	-
	Otras Ciencias Sociales .....	357	66	-	-	-	-	357	66	-	-
	Filosofía y Letras .....	32	4	-	-	-	-	-	-	32	4
	Ciencias de la Educación .....	48	4	-	-	-	-	-	-	48	4
	Otras Ciencias Humanas .....	302	53	-	-	-	-	-	-	302	53
17 -	Tigre .....	697	686	-	-	697	686	-	-	-	-
	Ingeniería .....	697	686	-	-	697	686	-	-	-	-

## IV.3 - UNIVERSITARIA - Alumnos en actividad por partido, rama, especialidad y sexo - Restantes partidos de Buenos Aires

PARTIDO	ESPECIALIDAD	TOTAL		CIENCIAS MEDICAS		CIENCIAS BASICAS Y TECNOLOGICAS		CIENCIAS SOCIALES		HUMANIDADES	
		Total	Varones	Total	Varones	Total	Varones	Total	Varones	Total	Varones
	TOTAL .....	92.560	54.370	11.748	6.533	43.337	27.750	28.856	18.169	8.619	1.918
	Medicina .....	9.363	5.822	9.363	5.822	-	-	-	-	-	-
	Odontología .....	1.510	636	1.510	636	-	-	-	-	-	-
	Auxiliares de la Medicina .....	875	75	875	75	-	-	-	-	-	-
	Cs.Agronómicas y Veterinarias ...	10.465	8.430	-	-	10.465	8.430	-	-	-	-
	Ingeniería .....	16.120	10.738	-	-	16.120	10.738	-	-	-	-
	Arquitectura .....	6.852	4.523	-	-	6.852	4.523	-	-	-	-
	Cs. Exactas y Naturales .....	5.819	2.563	-	-	5.819	2.563	-	-	-	-
	Química-Bioquímica y Farmacia ...	4.081	1.496	-	-	4.081	1.496	-	-	-	-
	Derecho .....	12.968	8.186	-	-	-	-	12.968	8.186	-	-
	Administración .....	14.615	9.484	-	-	-	-	14.615	9.484	-	-
	Otras Ciencias Sociales .....	1.273	499	-	-	-	-	1.273	499	-	-
	Filosofía y Letras .....	1.014	191	-	-	-	-	-	-	1.014	191
	Ciencias de la Educación .....	947	161	-	-	-	-	-	-	947	161
	Otras Ciencias Humanas .....	5.641	1.123	-	-	-	-	-	-	5.641	1.123
	Bellas Artes .....	937	399	-	-	-	-	-	-	937	399
	Música .....	80	44	-	-	-	-	-	-	80	44
4 -	Azul .....	106	85	-	-	106	85	-	-	-	-
	Cs.Agronómicas y Veterinarias ...	106	85	-	-	106	85	-	-	-	-
5 -	Bahía Blanca .....	11.374	6.470	-	-	7.652	4.683	2.784	1.687	938	100
	Cs.Agronómicas y Veterinarias ...	1.101	700	-	-	1.101	700	-	-	-	-
	Ingeniería .....	4.129	3.073	-	-	4.129	3.073	-	-	-	-
	Cs. Exactas y Naturales .....	1.080	410	-	-	1.080	410	-	-	-	-
	Química-Bioquímica y Farmacia ...	1.342	500	-	-	1.342	500	-	-	-	-
	Derecho .....	60	37	-	-	-	-	60	37	-	-
	Administración .....	2.724	1.650	-	-	-	-	2.724	1.650	-	-
	Filosofía y Letras .....	443	40	-	-	-	-	-	-	443	40
	Ciencias de la Educación .....	52	-	-	-	-	-	-	-	52	-
	Otras Ciencias Humanas .....	443	60	-	-	-	-	-	-	443	60
6 -	Balcarce .....	542	404	-	-	542	404	-	-	-	-
	Cs.Agronómicas y Veterinarias ...	542	404	-	-	542	404	-	-	-	-
13 -	Campana .....	456	408	-	-	456	408	-	-	-	-
	Ingeniería .....	456	408	-	-	456	408	-	-	-	-



## IV.3 - UNIVERSITARIA - Alumnos en actividad por partido, rama, especialidad y sexo - Restantes partidos de Buenos Aires

(Conclusión)

PARTIDO	ESPECIALIDAD	TOTAL		CIENCIAS MEDICAS		CIENCIAS BASICAS Y TECNOLOGICAS		CIENCIAS SOCIALES		HUMANIDADES	
		Total	Varones	Total	Varones	Total	Varones	Total	Varones	Total	Varones
44 - General Pueyrredón .....		8.316	4.019	455	72	2.900	1.783	2.970	1.698	2.491	466
Auxiliares de la Medicina .....		455	72	455	72	-	-	-	-	-	-
Ingeniería .....		1.265	974	-	-	1.265	974	-	-	-	-
Arquitectura .....		1.052	655	-	-	1.052	655	-	-	-	-
Cs. Exactas y Naturales .....		583	154	-	-	583	154	-	-	-	-
Derecho .....		216	100	-	-	-	-	216	100	-	-
Administración .....		2.100	1.369	-	-	-	-	2.100	1.369	-	-
Otras Ciencias Sociales .....		654	229	-	-	-	-	654	229	-	-
Filosofía y Letras .....		140	58	-	-	-	-	-	-	140	58
Ciencias de la Educación .....		239	11	-	-	-	-	-	-	239	11
Otras Ciencias Humanas .....		2.112	397	-	-	-	-	-	-	2.112	397
52 - Junín .....		79	52	-	-	-	-	79	52	-	-
Derecho .....		79	52	-	-	-	-	79	52	-	-
53 - La Plata .....		65.882	39.637	11.293	6.461	29.096	18.383	20.856	13.589	4.637	1.204
Medicina .....		9.363	5.822	9.363	5.822	-	-	-	-	-	-
Odontología .....		1.510	636	1.510	636	-	-	-	-	-	-
Auxiliares de la Medicina .....		420	3	420	3	-	-	-	-	-	-
Cs. Agronómicas y Veterinarias ...		7.724	6.491	-	-	7.724	6.491	-	-	-	-
Ingeniería .....		8.876	5.086	-	-	8.876	5.086	-	-	-	-
Arquitectura .....		5.800	3.868	-	-	5.800	3.868	-	-	-	-
Cs. Exactas y Naturales .....		3.978	1.947	-	-	3.978	1.947	-	-	-	-
Química-Bioquímica y Farmacia ...		2.718	991	-	-	2.718	991	-	-	-	-
Derecho .....		12.536	7.935	-	-	-	-	12.536	7.935	-	-
Administración .....		8.128	5.566	-	-	-	-	8.128	5.566	-	-
Otras Ciencias Sociales .....		192	88	-	-	-	-	192	88	-	-
Filosofía y Letras .....		431	93	-	-	-	-	-	-	431	93
Ciencias de la Educación .....		228	40	-	-	-	-	-	-	228	40
Otras Ciencias Humanas .....		2.961	628	-	-	-	-	-	-	2.961	628
Bellas Artes .....		937	399	-	-	-	-	-	-	937	399
Música .....		80	44	-	-	-	-	-	-	80	44
60 - Luján .....		2.138	1.270	-	-	692	500	1.211	675	235	95
Cs. Agronómicas y Veterinarias ...		425	300	-	-	425	300	-	-	-	-
Ingeniería .....		267	200	-	-	267	200	-	-	-	-
Administración .....		881	500	-	-	-	-	881	500	-	-
Otras Ciencias Sociales .....		330	175	-	-	-	-	330	175	-	-
Ciencias de la Educación .....		216	90	-	-	-	-	-	-	216	90
Otras Ciencias Humanas .....		19	5	-	-	-	-	-	-	19	5
65 - Mercedes .....		77	62	-	-	-	-	77	62	-	-
Derecho .....		77	62	-	-	-	-	77	62	-	-
70 - Olavarría .....		505	390	-	-	505	390	-	-	-	-
Ingeniería .....		450	384	-	-	450	384	-	-	-	-
Cs. Exactas y Naturales .....		34	1	-	-	34	1	-	-	-	-
Química-Bioquímica y Farmacia ...		21	5	-	-	21	5	-	-	-	-
74 - Pergamino .....		169	86	-	-	-	-	169	86	-	-
Administración .....		169	86	-	-	-	-	169	86	-	-
90 - San Nicolás .....		544	498	-	-	544	498	-	-	-	-
Ingeniería .....		544	498	-	-	544	498	-	-	-	-
94 - Tandil .....		1.786	914	-	-	758	541	710	320	318	53
Cs. Agronómicas y Veterinarias ...		567	450	-	-	567	450	-	-	-	-
Ingeniería .....		47	40	-	-	47	40	-	-	-	-
Cs. Exactas y Naturales .....		144	51	-	-	144	51	-	-	-	-
Administración .....		613	313	-	-	-	-	613	313	-	-
Otras Ciencias Sociales .....		97	7	-	-	-	-	97	7	-	-
Ciencias de la Educación .....		212	20	-	-	-	-	-	-	212	20
Otras Ciencias Humanas .....		106	33	-	-	-	-	-	-	106	33
98 - Trenque Lauquen .....		86	75	-	-	86	75	-	-	-	-
Ingeniería .....		86	75	-	-	86	75	-	-	-	-

## IV.4 - NO UNIVERSITARIA - Establecimientos y Profesores por partido y dependencia - Gran Buenos Aires

PARTIDO	ESTABLECIMIENTOS			PROFESORES					
	TOTAL	OFICIAL	PRIVADA	TOTAL		OFICIAL		PRIVADA	
				Total	Varones	Total	Varones	Total	Varones
TOTAL ..	46	24	22	1.239	466	752	251	487	215
1 - ...	2	1	1	61	37	27	15	34	22
2 - ...	5	3	2	154	57	95	20	59	37
4 - ...	1	1	-	34	14	34	14	-	-
6 - ...	5	2	3	94	36	33	12	61	24
7 - ...	4	2	2	64	21	42	14	22	7
8 - ...	4	2	2	70	22	41	15	29	7
9 - ...	3	1	2	104	44	84	38	20	6
10 - ...	4	3	1	124	49	59	13	65	36
12 - ...	2	2	-	104	21	104	21	-	-
13 - ...	6	2	4	104	31	34	13	70	18
14 - ...	3	3	-	107	56	107	56	-	-
15 - ...	1	1	-	33	6	33	6	-	-
16 - ...	2	-	2	14	5	-	-	14	5
18 - ...	1	-	1	90	53	-	-	90	53
19 - ...	3	1	2	82	14	59	14	23	-



## IV.4 - NO UNIVERSITARIA - Establecimientos y Profesores por partido y dependencia - Restantes partidos de Buenos Aires

PARTIDO	ESTABLECIMIENTOS			PROFESORES					
	TOTAL	OFICIAL	PRIVADA	TOTAL		OFICIAL		PRIVADA	
				Total	Varones	Total	Varones	Total	Varones
TOTAL ..	119	92	27	2.998	798	2.311	595	687	203
1 - ...	1	-	1	9	2	-	-	9	2
3 - ...	1	1	-	10	-	10	-	-	-
4 - ...	4	4	-	99	26	99	26	-	-
5 - ...	6	4	2	229	61	124	40	105	21
6 - ...	1	1	-	18	-	18	-	-	-
7 - ...	1	1	-	11	1	11	1	-	-
8 - ...	1	1	-	12	1	12	1	-	-
9 - ...	1	-	1	15	5	-	-	15	5
10 - ...	2	1	1	27	4	13	1	14	3
11 - ...	1	1	-	15	1	15	1	-	-
12 - ...	1	1	-	52	26	52	26	-	-
13 - ...	2	2	-	45	7	45	7	-	-
14 - ...	1	1	-	15	3	15	3	-	-
19 - ...	1	-	1	10	-	-	-	10	-
21 - ...	1	1	-	13	4	13	4	-	-
22 - ...	1	1	-	14	2	14	2	-	-
24 - ...	1	1	-	11	2	11	2	-	-
25 - ...	2	2	-	24	2	24	2	-	-
26 - ...	1	1	-	16	4	16	4	-	-
27 - ...	3	3	-	42	8	42	8	-	-
28 - ...	3	2	1	55	14	36	5	19	9
29 - ...	3	2	1	107	38	49	16	58	22
39 - ...	1	1	-	17	6	17	6	-	-
44 - ...	7	6	1	150	31	138	31	12	-
47 - ...	1	-	1	13	-	-	-	13	-
50 - ...	1	-	1	14	2	-	-	14	2
51 - ...	1	-	1	15	-	-	-	15	-
52 - ...	3	2	1	95	18	51	3	44	15
53 - ...	14	10	4	534	203	373	131	161	72
55 - ...	1	1	-	18	2	18	2	-	-
57 - ...	3	2	1	130	33	111	26	19	7
58 - ...	1	1	-	13	2	13	2	-	-
59 - ...	1	1	-	31	11	31	11	-	-
60 - ...	3	2	1	47	16	37	14	10	2
61 - ...	1	1	-	9	4	9	4	-	-
62 - ...	1	1	-	12	4	12	4	-	-
65 - ...	3	2	1	146	29	80	8	66	21
67 - ...	1	-	1	11	1	-	-	11	1
68 - ...	3	3	-	69	15	69	15	-	-
69 - ...	2	2	-	54	7	54	7	-	-
70 - ...	4	3	1	101	24	90	23	11	1
71 - ...	1	1	-	34	6	34	6	-	-
72 - ...	2	2	-	55	21	55	21	-	-
74 - ...	2	2	-	113	20	113	20	-	-
76 - ...	1	-	1	13	5	-	-	13	5
77 - ...	1	1	-	12	5	12	5	-	-
81 - ...	1	1	-	9	-	9	-	-	-
83 - ...	1	-	1	14	1	-	-	14	1
84 - ...	1	1	-	31	10	31	10	-	-
85 - ...	1	1	-	12	1	12	1	-	-
87 - ...	1	1	-	15	2	15	2	-	-
90 - ...	4	2	2	120	48	88	42	32	6
91 - ...	1	1	-	15	2	15	2	-	-
92 - ...	1	1	-	12	4	12	4	-	-
94 - ...	3	2	1	73	25	51	17	22	8
98 - ...	2	2	-	43	12	43	12	-	-
99 - ...	2	2	-	39	4	39	4	-	-
100 - ...	2	2	-	45	12	45	12	-	-
102 - ...	1	1	-	15	1	15	1	-	-

## IV.5 - NO UNIVERSITARIA - Alumnos matriculados por partido, especialidad y sexo - Gran Buenos Aires

PARTIDO	ESPECIALIDAD	TOTAL		ESPECIALIDADES							
				DOCENTES				NO DOCENTES		ARTISTICA	
				Profesorados		Otras Especialidades					
		Total	Varones	Total	Varones	Total	Varones	Total	Varones	Total	Varones
TOTAL .....		7.792	611	7.393	556	58	1	319	53	22	1
Educación Media											
	Humanidades y Pedagogía .....	999	217	999	217	-	-	-	-	-	-
	Cs.Exactas, Físicas y Naturales ..	881	159	881	159	-	-	-	-	-	-
	Idiomas Extranjeros .....	202	5	202	5	-	-	-	-	-	-
	Educación Física .....	-	-	-	-	-	-	-	-	-	-
	Otros Profesorados .....	261	59	261	59	-	-	-	-	-	-
Educación Elemental y Especiales											
	Educación Pre-Primaria .....	2.263	1	2.263	1	-	-	-	-	-	-
	Educación Primaria .....	1.668	84	1.668	84	-	-	-	-	-	-
	Educación Diferenciada .....	523	17	523	17	-	-	-	-	-	-
	Perfeccionamiento Docente .....	596	14	596	14	-	-	-	-	-	-
	Otras Especialidades Docentes .....	58	1	-	-	58	1	-	-	-	-
Especialidades no Docentes											
	Carreras Técnicas de Niv.Superior	18	15	-	-	-	-	18	15	-	-
	Auxiliares de la Medicina .....	146	33	-	-	-	-	146	33	-	-
	Asistentes Sociales y Afines .....	155	5	-	-	-	-	155	5	-	-
	Artística .....	22	1	-	-	-	-	-	-	22	1



## IV.5 - NO UNIVERSITARIA - Alumnos matriculados por partido, especialidad y sexo - Gran Buenos Aires (Continuación)

PARTIDO	ESPECIALIDAD	TOTAL		ESPECIALIDADES							
				DOCENTES				NO DOCENTES		ARTISTICA	
		Total	Varones	Total	Varones	Total	Varones	Total	Varones	Total	Varones
1 - Almirante Brown .....		369	85	369	85	-	-	-	-	-	-
Educación Media											
Humanidades y Pedagogía .....		252	57	252	57	-	-	-	-	-	-
Cs.Exactas, Físicas y Naturales ...		117	28	117	28	-	-	-	-	-	-
2 - Avellaneda .....		1.102	81	1.055	71	-	-	47	10	-	-
Educación Media											
Humanidades y Pedagogía .....		54	17	54	17	-	-	-	-	-	-
Cs.Exactas, Físicas y Naturales ...		58	13	58	13	-	-	-	-	-	-
Otros Profesorados .....		81	26	81	26	-	-	-	-	-	-
Educación Elemental y Especiales											
Educación Pre-Primaria .....		668	-	668	-	-	-	-	-	-	-
Educación Primaria .....		109	15	109	15	-	-	-	-	-	-
Perfeccionamiento Docente .....		85	-	85	-	-	-	-	-	-	-
Especialidades no Docentes											
Carreras Técnicas de Nivel Superior		4	1	-	-	-	-	4	1	-	-
Auxiliares de la Medicina .....		43	9	-	-	-	-	43	9	-	-
4 - Esteban Echeverría .....		421	7	421	7	-	-	-	-	-	-
Educación Elemental y Especiales											
Educación Pre-Primaria .....		253	1	253	1	-	-	-	-	-	-
Perfeccionamiento Docente .....		168	6	168	6	-	-	-	-	-	-
6 - General San Martín .....		551	86	532	84	-	-	19	2	-	-
Educación Media											
Humanidades y Pedagogía .....		165	43	165	43	-	-	-	-	-	-
Cs.Exactas, Físicas y Naturales ...		95	29	95	29	-	-	-	-	-	-
Educación Elemental y Especiales											
Educación Pre-Primaria .....		66	-	66	-	-	-	-	-	-	-
Educación Primaria .....		206	12	206	12	-	-	-	-	-	-
Especialidades no Docentes											
Auxiliares de la Medicina .....		19	2	-	-	-	-	19	2	-	-
7 - General Sarmiento .....		389	27	344	27	-	-	45	-	-	-
Educación Media											
Otros Profesorados .....		145	21	145	21	-	-	-	-	-	-
Educación Elemental y Especiales											
Educación Pre-Primaria .....		46	-	46	-	-	-	-	-	-	-
Educación Primaria .....		153	6	153	6	-	-	-	-	-	-
Especialidades no Docentes											
Asistentes Sociales y Afines .....		45	-	-	-	-	-	45	-	-	-
8 - La Matanza .....		294	4	294	4	-	-	-	-	-	-
Educación Elemental y Especiales											
Educación Primaria .....		294	4	294	4	-	-	-	-	-	-
9 - Lanús .....		553	23	417	2	-	-	136	21	-	-
Educación Elemental y Especiales											
Educación Pre-Primaria .....		201	-	201	-	-	-	-	-	-	-
Educación Primaria .....		148	2	148	2	-	-	-	-	-	-
Perfeccionamiento Docente .....		68	-	68	-	-	-	-	-	-	-
Especialidades no Docentes											
Auxiliares de la Medicina .....		50	16	-	-	-	-	50	16	-	-
Asistentes Sociales y Afines .....		86	5	-	-	-	-	86	5	-	-
10 - Lomas de Zamora .....		921	84	880	82	19	1	-	-	22	1
Educación Media											
Humanidades y Pedagogía .....		214	54	214	54	-	-	-	-	-	-
Cs.Exactas, Físicas y Naturales ...		107	21	107	21	-	-	-	-	-	-
Idiomas Extranjeros .....		71	-	71	-	-	-	-	-	-	-
Educación Elemental y Especiales											
Educación Pre-Primaria .....		115	-	115	-	-	-	-	-	-	-
Educación Primaria .....		134	-	134	-	-	-	-	-	-	-
Educación Diferenciada .....		193	7	193	7	-	-	-	-	-	-
Perfeccionamiento Docente .....		46	-	46	-	-	-	-	-	-	-
Otras Especialidades Docentes .....		19	1	-	-	19	1	-	-	-	-
Artística .....		22	1	-	-	-	-	-	-	22	1
12 - Moreno .....		727	14	727	14	-	-	-	-	-	-
Educación Media											
Idiomas Extranjeros .....		51	2	51	2	-	-	-	-	-	-
Educación Elemental y Especiales											
Educación Pre-Primaria .....		193	-	193	-	-	-	-	-	-	-
Educación Diferenciada .....		262	6	262	6	-	-	-	-	-	-
Perfeccionamiento Docente .....		182	6	182	6	-	-	-	-	-	-
Otras Especialidades Docentes .....		39	-	39	-	-	-	-	-	-	-
13 - Morón .....		448	29	414	23	-	-	34	6	-	-
Educación Media											
Idiomas Extranjeros .....		23	1	23	1	-	-	-	-	-	-
Otros Profesorados .....		35	12	35	12	-	-	-	-	-	-
Educación Elemental y Especiales											
Educación Pre-Primaria .....		220	-	220	-	-	-	-	-	-	-
Educación Primaria .....		136	10	136	10	-	-	-	-	-	-
Especialidades no Docentes											
Auxiliares de la Medicina .....		34	6	-	-	-	-	34	6	-	-
14 - Quilmes .....		598	73	584	59	-	-	14	14	-	-
Educación Media											
Cs.Exactas, Físicas y Naturales ...		309	53	309	53	-	-	-	-	-	-
Idiomas Extranjeros .....		57	2	57	2	-	-	-	-	-	-
Educación Elemental y Especiales											
Educación Primaria .....		218	4	218	4	-	-	-	-	-	-
Especialidades no Docentes											
Carreras Técnicas de Nivel Superior		14	14	-	-	-	-	14	14	-	-



## IV.5 - NO UNIVERSITARIA - Alumnos matriculados por partido, especialidad y sexo - Gran Buenos Aires (Conclusión)

14.5 - NO MATERIALES - ALUMNO MATRICULADOS POR PARTIDO, ESPECIALIDADES

PARTIDO	ESPECIALIDAD	TOTAL		ESPECIALIDADES							
				DOCENTES				NO DOCENTES		ARTISTICA	
				Profesorados		Otras Especialidades					
		Total	Varones	Total	Varones	Total	Varones	Total	Varones	Total	Varones
15 - San Fernando .....		349	24	349	24	-	-	-	-	-	-
Educación Elemental y Especiales											
Educación Pre-Primaria .....		116	-	116	-	-	-	-	-	-	-
Educación Primaria .....		233	24	233	24	-	-	-	-	-	-
16 - San Isidro .....		31	7	7	7	-	-	24	-	-	-
Educación Elemental y Especiales											
Educación Primaria .....		7	7	7	7	-	-	-	-	-	-
Especialidades no Docentes											
Asistentes Sociales y Afines .....		24	-	-	-	-	-	24	-	-	-
18 - Tres de Febrero .....		478	61	478	61	-	-	-	-	-	-
Educación Media											
Humanidades y Pedagogía .....		283	46	283	46	-	-	-	-	-	-
Cs.Exactas, Físicas y Naturales ....		195	15	195	15	-	-	-	-	-	-
19 - Vicente López .....		561	6	561	6	-	-	-	-	-	-
Educación Media											
Humanidades y Pedagogía .....		31	-	31	-	-	-	-	-	-	-
Educación Elemental y Especiales											
Educación Pre-Primaria .....		385	-	385	-	-	-	-	-	-	-
Educación Primaria .....		30	-	30	-	-	-	-	-	-	-
Educación Diferenciada .....		68	4	68	4	-	-	-	-	-	-
Perfeccionamiento Docente .....		47	2	47	2	-	-	-	-	-	-

## IV.5 - NO UNIVERSITARIA - Alumnos matriculados por partido, especialidad y sexo - Restantes partidos de Buenos Aires

V. 15 - NO UNIVERSITARIA - Alumnos matriculados por partido y especialidad											
PARTIDO	ESPECIALIDAD	ESPECIALIDADES									
		TOTAL		DOCENTES				NO DOCENTES		ARTISTICA	
				Profesorados		Otras Especialidades					
				Total	Varones	Total	Varones	Total	Varones	Total	Varones
TOTAL .....	13.581	1.244	11.229	806	277	1	1.902	423	173	14	
Educación Media											
Humanidades y Pedagogía .....	1.527	314	1.527	314	-	-	-	-	-	-	
Cs.Exactas, Físicas y Naturales ....	815	129	815	129	-	-	-	-	-	-	
Idiomas Extranjeros .....	256	17	256	17	-	-	-	-	-	-	
Educación Física .....	199	94	199	94	-	-	-	-	-	-	
Otros Profesorados .....	233	65	233	65	-	-	-	-	-	-	
Educación Elemental y Especiales											
Educación Pre-Primaria .....	3.082	10	3.082	10	-	-	-	-	-	-	
Educación Primaria .....	2.494	52	2.494	52	-	-	-	-	-	-	
Educación Diferenciada .....	1.560	31	1.560	31	-	-	-	-	-	-	
Perfeccionamiento Docente .....	1.063	94	1.063	94	-	-	-	-	-	-	
Otras Especialidades Docentes .....	277	1	277	1	277	1	-	-	-	-	
Especialidades no Docentes											
Carreras Técnicas de Nivel Superior	525	320	-	-	-	-	525	320	-	-	
Auxiliares de la Medicina .....	463	69	-	-	-	-	463	69	-	-	
Asistentes Sociales y Afines .....	660	23	-	-	-	-	660	23	-	-	
Bibliot., Archiveros y Museólogos ..	254	11	-	-	-	-	254	11	-	-	
Artística .....	173	14	-	-	-	-	-	-	173	14	
1 - Adolfo Alsina .....	36	-	36	-	-	-	-	-	-	-	
Educación Elemental y Especiales											
Educación Primaria .....	36	-	36	-	-	-	-	-	-	-	
3 - Ayacucho .....	33	-	33	-	-	-	-	-	-	-	
Educación Elemental y Especiales											
Educación Primaria .....	33	-	33	-	-	-	-	-	-	-	
4 - Azul .....	382	26	340	20	13	-	-	-	29	6	
Educación Media											
Humanidades y Pedagogía .....	145	13	145	13	-	-	-	-	-	-	
Cs.Exactas, Físicas y Naturales ....	43	6	43	6	-	-	-	-	-	-	
Educación Elemental y Especiales											
Educación Pre-Primaria .....	106	-	106	-	-	-	-	-	-	-	
Educación Diferenciada .....	46	1	46	1	-	-	-	-	-	-	
Otras Especialidades Docentes .....	13	-	-	-	13	-	-	-	-	-	
Artística .....	29	6	-	-	-	-	-	-	29	6	
5 - Bahía Blanca .....	1.494	74	1.366	69	65	-	63	5	-	-	
Educación Media											
Humanidades y Pedagogía .....	284	40	284	40	-	-	-	-	-	-	
Cs.Exactas, Físicas y Naturales ....	120	18	120	18	-	-	-	-	-	-	
Idiomas Extranjeros .....	79	4	79	4	-	-	-	-	-	-	
Educación Elemental y Especiales											
Educación Pre-Primaria .....	405	-	405	-	-	-	-	-	-	-	
Educación Primaria .....	57	-	57	-	-	-	-	-	-	-	
Educación Diferenciada .....	306	1	306	1	-	-	-	-	-	-	
Perfeccionamiento Docente .....	115	6	115	6	-	-	-	-	-	-	
Otras Especialidades Docentes .....	65	-	-	-	65	-	-	-	-	-	
Especialidades no Docentes											
Auxiliares de la Medicina .....	11	2	-	-	-	-	11	2	-	-	
Asistentes Sociales y Afines .....	52	3	-	-	-	-	52	3	-	-	



## IV.5 - NO UNIVERSITARIA - Alumnos matriculados por partido, especialidad y sexo - Restantes partidos de Buenos Aires

(Continuación)

Asistentes partidos de Buenos Aires													
(Continuación)													
PARTIDO	ESPECIALIDAD	TOTAL		ESPECIALIDADES						NO DOCENTES		ARTISTICA	
				DOCENTES		Otras Especialidades							
		Total	Varones	Total	Varones	Total	Varones	Total	Varones	Total	Varones		
6 - Balcarce .....	Educación Elemental y Especiales	94	-	94	-	-	-	-	-	-	-	-	-
	Educación Pre-Primaria .....	87	-	87	-	-	-	-	-	-	-	-	-
	Perfeccionamiento Docente .....	7	-	7	-	-	-	-	-	-	-	-	-
7 - Baradero .....	Educación Elemental y Especiales	25	1	25	1	-	-	-	-	-	-	-	-
	Educación Primaria .....	25	1	25	1	-	-	-	-	-	-	-	-
8 - Arrecifes (ex Bmé. Mitre) .....	Educación Elemental y Especiales	33	1	33	1	-	-	-	-	-	-	-	-
	Educación Primaria .....	33	1	33	1	-	-	-	-	-	-	-	-
9 - Berisso .....	Educación Elemental y Especiales	61	-	61	-	-	-	-	-	-	-	-	-
	Educación Primaria .....	61	-	61	-	-	-	-	-	-	-	-	-
10 - Bolívar .....	Educación Elemental y Especiales	137	-	137	-	-	-	-	-	-	-	-	-
	Educación Pre-Primaria .....	118	-	118	-	-	-	-	-	-	-	-	-
	Educación Primaria .....	19	-	19	-	-	-	-	-	-	-	-	-
11 - Bragado .....	Educación Elemental y Especiales	59	1	59	1	-	-	-	-	-	-	-	-
	Educación Primaria .....	59	1	59	1	-	-	-	-	-	-	-	-
12 - Brandsen .....	Educación Media	180	49	111	2	-	-	69	47	-	-	-	-
	Cs.Exactas, Físicas y Naturales .....	23	-	23	-	-	-	-	-	-	-	-	-
	Educación Elemental y Especiales	73	2	73	2	-	-	-	-	-	-	-	-
	Perfeccionamiento Docente .....	15	-	15	-	-	-	-	-	-	-	-	-
	Especialidades no Docentes					-	-	-	-	-	-	-	-
	Carreras Técnicas de Nivel Superior	69	47	-	-	-	-	69	47	-	-	-	-
13 - Campana .....	Educación Elemental y Especiales	213	-	213	-	-	-	-	-	-	-	-	-
	Educación Pre-Primaria .....	118	-	118	-	-	-	-	-	-	-	-	-
	Educación Primaria .....	38	-	38	-	-	-	-	-	-	-	-	-
	Educación Diferenciada .....	40	-	40	-	-	-	-	-	-	-	-	-
	Otras Especialidades Docentes .....	17	-	17	-	-	-	-	-	-	-	-	-
14 - Cañuelas .....	Educación Elemental y Especiales	29	1	29	1	-	-	-	-	-	-	-	-
	Educación Primaria .....	29	1	29	1	-	-	-	-	-	-	-	-
19 - Daireaux .....	Educación Elemental y Especiales	25	-	25	-	-	-	-	-	-	-	-	-
	Educación Primaria .....	25	-	25	-	-	-	-	-	-	-	-	-
21 - Colón .....	Educación Elemental y Especiales	34	-	34	-	-	-	-	-	-	-	-	-
	Educación Primaria .....	34	-	34	-	-	-	-	-	-	-	-	-
22 - Cnel.de Marina L. Rosales .....	Educación Elemental y Especiales	57	5	57	5	-	-	-	-	-	-	-	-
	Educación Primaria .....	57	5	57	5	-	-	-	-	-	-	-	-
24 - Coronel Pringles .....	Educación Elemental y Especiales	36	1	36	1	-	-	-	-	-	-	-	-
	Educación Primaria .....	36	1	36	1	-	-	-	-	-	-	-	-
25 - Coronel Suárez .....	Educación Elemental y Especiales	46	-	46	-	-	-	-	-	-	-	-	-
	Educación Pre-Primaria .....	4	-	4	-	-	-	-	-	-	-	-	-
	Educación Primaria .....	42	-	42	-	-	-	-	-	-	-	-	-
26 - Chacabuco .....	Educación Elemental y Especiales	56	1	56	1	-	-	-	-	-	-	-	-
	Educación Primaria .....	56	1	56	1	-	-	-	-	-	-	-	-
27 - Chascomús .....	Educación Media	120	3	108	3	-	-	-	-	-	-	12	-
	Idiomas Extranjeros .....	10	2	10	2	-	-	-	-	-	-	-	-
	Educación Elemental y Especiales	61	-	61	-	-	-	-	-	-	-	-	-
	Educación Pre-Primaria .....	37	1	37	1	-	-	-	-	-	-	-	-
	Educación Primaria .....	12	-	-	-	-	-	-	-	-	-	-	-
	Artística .....					-	-	-	-	-	-	12	-
28 - Chivilcoy .....	Educación Elemental y Especiales	175	-	175	-	-	-	-	-	-	-	-	-
	Educación Pre-Primaria .....	24	-	24	-	-	-	-	-	-	-	-	-
	Educación Primaria .....	98	-	98	-	-	-	-	-	-	-	-	-
	Especialidades no Docentes					-	-	-	-	-	-	-	-
	Asistentes Sociales y Afines .....	53	-	53	-	-	-	-	-	-	-	-	-
29 - Dolores .....	Educación Media	398	40	358	40	24	-	16	-	-	-	-	-
	Humanidades y Pedagogía .....	86	13	86	13	-	-	-	-	-	-	-	-
	Cs.Exactas, Físicas y Naturales .....	35	9	35	9	-	-	-	-	-	-	-	-
	Otros Profesorados .....	48	14	48	14	-	-	-	-	-	-	-	-
	Educación Elemental y Especiales	151	4	151	4	-	-	-	-	-	-	-	-
	Educación Primaria .....	6	-	6	-	-	-	-	-	-	-	-	-
	Educación Diferenciada .....	32	-	32	-	-	-	-	-	-	-	-	-
	Perfeccionamiento Docente .....	24	-	-	-	-	-	-	-	-	-	-	-
	Otras Especialidades Docentes .....					24	-	-	-	-	-	-	-
	Especialidades no Docentes					-	-	-	-	-	-	-	-
	Asistentes Sociales y Afines .....	16	-	-	-	-	-	16	-	-	-	-	-



IV.5 - NO UNIVERSITARIA - Alumnos matriculados por partido, especialidad y sexo - Restantes partidos de Buenos Aires (Continuación)

PARTIDO	ESPECIALIDAD	ESPECIALIDADES									
		TOTAL		DOCENTES				NO DOCENTES		ARTISTICA	
				Profesorados		Otras Especialidades					
		Total	Varones	Total	Varones	Total	Varones	Total	Varones	Total	Varones
39 - General Las Heras .....		88	5	88	5	-	-	-	-	-	-
Educación Elemental y Especiales											
Educación Diferenciada .....		88	5	88	5	-	-	-	-	-	-
44 - General Pueyrredón .....		889	62	733	41	-	-	115	17	41	4
Educación Media											
Humanidades y Pedagogía .....		34	2	34	2	-	-	-	-	-	-
Educación Elemental y Especiales											
Educación Pre-Primaria .....		361	-	361	-	-	-	-	-	-	-
Educación Primaria .....		176	3	176	3	-	-	-	-	-	-
Educación Diferenciada .....		52	-	52	-	-	-	-	-	-	-
Perfeccionamiento Docente .....		110	36	110	36	-	-	-	-	-	-
Especialidades no Docentes											
Carreras Técnicas de Nivel Superior		53	13	-	-	-	-	53	13	-	-
Asistentes Sociales y Afines .....		62	4	-	-	-	-	62	4	-	-
Artística .....		41	4	-	-	-	-	-	-	41	4
47 - General Villegas .....		65	-	65	-	-	-	-	-	-	-
Educación Elemental y Especiales											
Educación Primaria .....		65	-	65	-	-	-	-	-	-	-
50 - Hipólito Yrigoyen .....		26	-	26	-	-	-	-	-	-	-
Educación Elemental y Especiales											
Educación Primaria .....		26	-	26	-	-	-	-	-	-	-
51 - Juárez, Benito .....		50	3	50	3	-	-	-	-	-	-
Educación Elemental y Especiales											
Educación Primaria .....		50	3	50	3	-	-	-	-	-	-
52 - Junín .....		511	80	435	76	10	-	66	4	-	-
Educación Media											
Humanidades y Pedagogía .....		91	13	91	13	-	-	-	-	-	-
Cs.Exactas, Físicas y Naturales ....		65	21	65	21	-	-	-	-	-	-
Otros Profesorados .....		94	37	94	37	-	-	-	-	-	-
Educación Elemental y Especiales											
Educación Primaria .....		71	2	71	2	-	-	-	-	-	-
Educación Diferenciada .....		80	3	80	3	-	-	-	-	-	-
Perfeccionamiento Docente .....		34	-	34	-	-	-	-	-	-	-
Otras Especialidades Docentes .....		10	-	-	-	10	-	-	-	-	-
Especialidades no Docentes											
Asistentes Sociales y Afines .....		66	4	-	-	-	-	66	4	-	-
53 - La Plata .....		2.753	468	1.655	231	-	-	1.038	237	60	-
Educación Media											
Humanidades y Pedagogía .....		330	159	330	159	-	-	-	-	-	-
Cs.Exactas, Físicas y Naturales ....		158	32	158	32	-	-	-	-	-	-
Idiomas Extranjeros .....		33	2	33	2	-	-	-	-	-	-
Otros Profesorados .....		19	5	19	5	-	-	-	-	-	-
Educación Elemental y Especiales											
Educación Pre-Primaria .....		582	-	582	-	-	-	-	-	-	-
Educación Primaria .....		125	4	125	4	-	-	-	-	-	-
Educación Diferenciada .....		330	10	330	10	-	-	-	-	-	-
Perfeccionamiento Docente .....		78	19	78	19	-	-	-	-	-	-
Especialidades no Docentes											
Carreras Técnicas de Nivel Superior		219	156	-	-	-	-	219	156	-	-
Auxiliares de la Medicina .....		452	67	-	-	-	-	452	67	-	-
Asistentes Sociales y Afines .....		113	3	-	-	-	-	113	3	-	-
Bibliot., Archiveros y Museólogos ...		254	11	-	-	-	-	254	11	-	-
Artística .....		60	-	-	-	-	-	-	-	60	-
55 - Las Flores .....		141	3	141	3	-	-	-	-	-	-
Educación Elemental y Especiales											
Educación Pre-Primaria .....		61	-	61	-	-	-	-	-	-	-
Educación Primaria .....		80	3	80	3	-	-	-	-	-	-
57 - Lincoln .....		618	39	569	39	49	-	-	-	-	-
Educación Media											
Humanidades y Pedagogía .....		56	1	56	1	-	-	-	-	-	-
Cs.Exactas, Físicas y Naturales ....		71	1	71	1	-	-	-	-	-	-
Idiomas Extranjeros .....		23	-	23	-	-	-	-	-	-	-
Educación Física .....		56	23	56	23	-	-	-	-	-	-
Otros Profesorados .....		46	9	46	9	-	-	-	-	-	-
Educación Elemental y Especiales											
Educación Pre-Primaria .....		71	-	71	-	-	-	-	-	-	-
Educación Primaria .....		91	-	91	-	-	-	-	-	-	-
Educación Diferenciada .....		51	2	51	2	-	-	-	-	-	-
Perfeccionamiento Docente .....		104	3	104	3	-	-	-	-	-	-
Otras Especialidades Docentes .....		49	-	-	-	49	-	-	-	-	-
58 - Lobería .....		24	-	24	-	-	-	-	-	-	-
Educación Elemental y Especiales											
Educación Primaria .....		24	-	24	-	-	-	-	-	-	-
59 - Lobos .....		203	6	155	4	-	-	48	2	-	-
Educación Media											
Cs.Exactas, Físicas y Naturales ....		32	3	32	3	-	-	-	-	-	-
Educación Elemental y Especiales											
Educación Pre-Primaria .....		123	1	123	1	-	-	-	-	-	-
Especialidades no Docentes											
Asistentes Sociales y Afines .....		48	2	-	-	-	-	48	2	-	-



## IV.5 - NO UNIVERSITARIA - Alumnos matriculados por partido, especialidad y sexo - Restantes partidos de Buenos Aires

(Continuación)

PARTIDO	ESPECIALIDAD	TOTAL		ESPECIALIDADES							
				DOCENTES				NO DOCENTES		ARTISTICA	
				Profesorados		Otras Especialidades					
		Total	Varones	Total	Varones	Total	Varones	Total	Varones	Total	Varones
60 - Luján .....	Educación Elemental y Especiales	185	3	176	2	-	-	9	1	-	-
	Educación Pre-Primaria .....	57	-	57	-	-	-	-	-	-	-
	Educación Primaria .....	78	2	78	2	-	-	-	-	-	-
	Educación Diferenciada .....	27	-	27	-	-	-	-	-	-	-
	Perfeccionamiento Docente .....	14	-	14	-	-	-	-	-	-	-
	Especialidades no Docentes										
	Asistentes Sociales y Afines .....	9	1	-	-	-	-	9	1	-	-
61 - Magdalena .....	Artística .....	31	4	-	-	-	-	-	-	31	4
		31	4	-	-	-	-	-	-	31	4
62 - Maipú .....	Educación Elemental y Especiales	24	3	24	3	-	-	-	-	-	-
	Educación Primaria .....	24	3	24	3	-	-	-	-	-	-
65 - Mercedes .....	Educación Media	652	64	604	64	48	-	-	-	-	-
	Humanidades y Pedagogía .....	158	26	158	26	-	-	-	-	-	-
	Cs.Exactas, Físicas y Naturales ....	68	12	68	12	-	-	-	-	-	-
	Idiomas Extranjeros .....	32	3	32	3	-	-	-	-	-	-
	Educación Elemental y Especiales										
	Educación Pre-Primaria .....	54	-	54	-	-	-	-	-	-	-
	Educación Primaria .....	27	-	27	-	-	-	-	-	-	-
	Educación Diferenciada .....	114	4	114	4	-	-	-	-	-	-
	Perfeccionamiento Docente .....	151	19	151	19	-	-	-	-	-	-
	Otras Especialidades Docentes .....	48	-	-	-	48	-	-	-	-	-
67 - Navarro .....	Educación Elemental y Especiales	24	-	24	-	-	-	-	-	-	-
	Educación Primaria .....	24	-	24	-	-	-	-	-	-	-
68 - Necochea .....	Educación Elemental y Especiales	258	9	239	8	-	-	19	1	-	-
	Educación Pre-Primaria .....	117	5	117	5	-	-	-	-	-	-
	Educación Primaria .....	71	3	71	3	-	-	-	-	-	-
	Educación Diferenciada .....	14	-	14	-	-	-	-	-	-	-
	Perfeccionamiento Docente .....	37	-	37	-	-	-	-	-	-	-
	Especialidades no Docentes										
	Carreras Técnicas de Nivel Superior	12	1	-	-	-	-	12	1	-	-
	Asistentes Sociales y Afines .....	7	-	-	-	-	-	7	-	-	-
69 - Nueve de Julio .....	Educación Elemental y Especiales	260	6	228	6	-	-	32	-	-	-
	Educación Pre-Primaria .....	93	-	93	-	-	-	-	-	-	-
	Educación Primaria .....	44	3	44	3	-	-	-	-	-	-
	Educación Diferenciada .....	91	3	91	3	-	-	-	-	-	-
	Especialidades no Docentes										
	Asistentes Sociales y Afines .....	32	-	-	-	-	-	32	-	-	-
70 - Olavarría .....	Educación Media	338	73	301	72	12	-	25	1	-	-
	Educación Física .....	143	71	143	71	-	-	-	-	-	-
	Educación Elemental y Especiales										
	Educación Pre-Primaria .....	41	-	41	-	-	-	-	-	-	-
	Educación Primaria .....	71	1	71	1	-	-	-	-	-	-
	Educación Diferenciada .....	42	-	42	-	-	-	-	-	-	-
	Perfeccionamiento Docente .....	4	-	4	-	-	-	-	-	-	-
	Otras Especialidades Docentes .....	12	-	-	-	12	-	-	-	-	-
	Especialidades no Docentes										
	Asistentes Sociales y Afines .....	25	1	-	-	-	-	25	1	-	-
71 - Patagones .....	Educación Elemental y Especiales	110	6	104	6	-	-	6	-	-	-
	Educación Pre-Primaria .....	48	1	48	1	-	-	-	-	-	-
	Educación Diferenciada .....	36	-	36	-	-	-	-	-	-	-
	Perfeccionamiento Docente .....	20	5	20	5	-	-	-	-	-	-
	Especialidades no Docentes										
	Asistentes Sociales y Afines .....	6	-	-	-	-	-	6	-	-	-
72 - Pehuajó .....	Educación Media	343	13	293	13	-	-	50	-	-	-
	Humanidades y Pedagogía .....	66	12	66	12	-	-	-	-	-	-
	Cs.Exactas, Físicas y Naturales ....	14	-	14	-	-	-	-	-	-	-
	Educación Elemental y Especiales										
	Educación Pre-Primaria .....	78	-	78	-	-	-	-	-	-	-
	Educación Primaria .....	18	-	18	-	-	-	-	-	-	-
	Perfeccionamiento Docente .....	117	1	117	1	-	-	-	-	-	-
	Especialidades no Docentes										
	Asistentes Sociales y Afines .....	50	-	-	-	-	-	50	-	-	-
74 - Pergamino .....	Educación Media	418	14	349	14	29	-	40	-	-	-
	Humanidades y Pedagogía .....	57	5	57	5	-	-	-	-	-	-
	Cs.Exactas, Físicas y Naturales ....	44	4	44	4	-	-	-	-	-	-
	Otros Profesorados .....	26	-	26	-	-	-	-	-	-	-
	Educación Elemental y Especiales										
	Educación Pre-Primaria .....	84	-	84	-	-	-	-	-	-	-
	Educación Primaria .....	36	-	36	-	-	-	-	-	-	-
	Educación Diferenciada .....	60	1	60	1	-	-	-	-	-	-
	Perfeccionamiento Docente .....	42	4	42	4	-	-	-	-	-	-
	Otras Especialidades Docentes .....	29	-	-	-	29	-	-	-	-	-
	Especialidades no Docentes										
	Asistentes Sociales y Afines .....	40	-	-	-	-	-	40	-	-	-



## IV.5 - NO UNIVERSITARIA - Alumnos matriculados por partido, especialidad y sexo - Restantes partidos de Buenos Aires

(Conclusión)

		(Conclusion)									
PARTIDO	ESPECIALIDAD	TOTAL		ESPECIALIDADES							
				DOCENTES				NO DOCENTES		ARTISTICA	
				Profesorados		Otras Especialidades					
		Total	Varones	Total	Varones	Total	Varones	Total	Varones	Total	Varones
76 - Pilar	Educación Media	24	6	24	6	-	-	-	-	-	-
	Humanidades y Pedagogía	24	6	24	6	-	-	-	-	-	-
77 - Puán	Educación Elemental y Especiales	73	1	73	1	-	-	-	-	-	-
	Educación Pre-Primaria	63	1	63	1	-	-	-	-	-	-
	Educación Diferenciada	10	-	10	-	-	-	-	-	-	-
81 - Rojas	Educación Elemental y Especiales	17	-	17	-	-	-	-	-	-	-
	Educación Primaria	17	-	17	-	-	-	-	-	-	-
83 - Saavedra	Educación Elemental y Especiales	50	-	50	-	-	-	-	-	-	-
	Educación Primaria	50	-	50	-	-	-	-	-	-	-
84 - Saladillo	Educación Elemental y Especiales	280	3	250	1	10	1	20	1	-	-
	Educación Pre-Primaria	75	-	75	-	-	-	-	-	-	-
	Educación Diferenciada	61	-	61	-	-	-	-	-	-	-
	Perfeccionamiento Docente	114	1	114	1	-	-	-	-	-	-
	Otras Especialidades Docentes	10	1	-	-	10	1	-	-	-	-
	Especialidades no Docentes										
	Asistentes Sociales y Afines	20	1	-	-	-	-	20	1	-	-
85 - Salto	Educación Elemental y Especiales	32	-	32	-	-	-	-	-	-	-
	Educación Primaria	32	-	32	-	-	-	-	-	-	-
87 - San Andrés de Giles	Educación Elemental y Especiales	36	1	36	1	-	-	-	-	-	-
	Educación Primaria	36	1	36	1	-	-	-	-	-	-
90 - San Nicolás	Educación Media	455	115	222	8	-	-	233	107	-	-
	Humanidades y Pedagogía	87	5	87	5	-	-	-	-	-	-
	Idiomas Extranjeros	39	3	39	3	-	-	-	-	-	-
	Educación Elemental y Especiales										
	Educación Pre-Primaria	39	-	39	-	-	-	-	-	-	-
	Educación Primaria	57	-	57	-	-	-	-	-	-	-
	Especialidades no Docentes										
	Carreras Técnicas de Nivel Superior	172	103	-	-	-	-	172	103	-	-
	Asistentes Sociales y Afines	61	4	-	-	-	-	61	4	-	-
91 - San Pedro	Educación Elemental y Especiales	34	-	34	-	-	-	-	-	-	-
	Educación Primaria	34	-	34	-	-	-	-	-	-	-
92 - San Vicente	Educación Elemental y Especiales	41	1	41	1	-	-	-	-	-	-
	Educación Primaria	41	1	41	1	-	-	-	-	-	-
94 - Tandil	Educación Media	224	11	224	11	-	-	-	-	-	-
	Humanidades y Pedagogía	32	4	32	4	-	-	-	-	-	-
	Cs.Exactas, Físicas y Naturales	32	-	32	-	-	-	-	-	-	-
	Idiomas Extranjeros	40	3	40	3	-	-	-	-	-	-
	Educación Elemental y Especiales										
	Educación Primaria	74	4	74	4	-	-	-	-	-	-
	Perfeccionamiento Docente	46	-	46	-	-	-	-	-	-	-
98 - Trenque Lauquen	Educación Elemental y Especiales	149	2	149	2	-	-	-	-	-	-
	Educación Pre-Primaria	72	-	72	-	-	-	-	-	-	-
	Educación Primaria	27	2	27	2	-	-	-	-	-	-
	Educación Diferenciada	50	-	50	-	-	-	-	-	-	-
99 - Tres Arroyos	Educación Elemental y Especiales	147	1	147	1	-	-	-	-	-	-
	Educación Pre-Primaria	67	-	67	-	-	-	-	-	-	-
	Educación Primaria	24	-	24	-	-	-	-	-	-	-
	Educación Diferenciada	56	1	56	1	-	-	-	-	-	-
100 - Veinticinco de Mayo	Educación Media	249	39	249	39	-	-	-	-	-	-
	Humanidades y Pedagogía	77	15	77	15	-	-	-	-	-	-
	Cs.Exactas, Físicas y Naturales	110	23	110	23	-	-	-	-	-	-
	Educación Elemental y Especiales										
	Educación Primaria	39	1	39	1	-	-	-	-	-	-
	Perfeccionamiento Docente	23	-	23	-	-	-	-	-	-	-
102 - Zárate	Educación Elemental y Especiales	36	-	36	-	-	-	-	-	-	-
	Educación Primaria	36	-	36	-	-	-	-	-	-	-



## V - EDUCACION PARASISTEMATICA

## V.1 - Establecimientos, Alumnos y Docentes por dependencia, organismo y tipo de establecimiento

DEPENDENCIA, ORGANISMO Y TIPO	ESTABLE CIMIENTOS	ALUMNOS		DOCENTES	
		Total	Varones	Total	Varones
<b>EDUCACION PARASISTEMATICA</b> .....	815	82.421	30.527	2.825	652
<b>NACIONAL</b> .....	45	2.169	799	106	36
Dirección Nacional de Educación Agropecuaria					
Centros de Educación Agropecuaria .....	1	196	149	2	1
Dirección Nacional de Educación del Adulto					
Centros Educativos de Capacitación Laboral .....	37	1.629	619	79	29
Dirección Nacional de Educación Artística					
Esc. Nac. de Danzas (Cursos Juveniles y de Expresión .....	6	316	3	12	2
Dirección Nacional de Enseñanza Diferenciada					
Escuelas para No Videntes (CMP) .....	1	28	28	13	4
<b>PROVINCIAL</b> .....	37	3.647	1.336	216	61
Dirección de Enseñanza Diferenciada					
Escuelas Diferenciales de Capacitación Laboral .....	9	388	255	78	23
Escuelas para Adultos anexas a Unidades Penitenciarias (CMP) .....	6	172	167	14	13
Dirección de Enseñanza Agraria					
Centros de Educación Permanente .....	13	563	8	19	-
Dirección de Enseñanza Artística					
Escuelas de Bellas Artes .....	8	2.407	906	97	25
Inspección General de Enseñanza Primaria					
Centro de Investigaciones Educativas .....	1	117	-	8	-
<b>MUNICIPAL</b> .....	28	6.284	1.983	289	83
Dirección de Educación					
Escuelas para Adultos (CMP) .....	28	6.284	1.983	289	83
<b>PRIVADA</b> .....	705	70.321	26.409	2.214	472
Establecimientos Autónomos					
Universidades Populares Argentinas (CMP) .....	22	5.209	1.288	274	51
Superintendencia Nacional de la Enseñanza Privada					
Escuelas para Adultos (CMP) .....	2	90	48	12	7
Academias Particulares Libres .....	680	64.943	25.028	1.888	412
Dirección de Enseñanza Diferenciada					
Escuelas Diferenciales de Capacitación Laboral .....	1	79	45	40	2
 <b>GRAN BUENOS AIRES</b> .....	 250	 39.604	 16.843	 1.225	 377
<b>NACIONAL</b> .....	19	1.125	369	69	24
Dirección Nacional de Educación del Adulto					
Centros Educativos de Capacitación Laboral .....	13	829	341	46	19
Dirección Nacional de Educación Artística					
Esc. Nac. de Danzas (Cursos Juveniles y de Expresión .....	5	268	-	10	1
Dirección Nacional de Enseñanza Diferenciada					
Escuelas para No Videntes (CMP) .....	1	28	28	13	4
<b>PROVINCIAL</b> .....	7	1.439	574	69	18
Dirección de Enseñanza Diferenciada					
Escuelas Diferenciales de Capacitación Laboral .....	4	130	98	29	8
Dirección de Enseñanza Artística					
Escuelas de Bellas Artes .....	2	1.192	476	32	10
Inspección General de Enseñanza Primaria					
Centro de Investigaciones Educativas .....	1	117	-	8	-
<b>MUNICIPAL</b> .....	12	2.599	1.114	162	50
Dirección de Educación					
Escuelas para Adultos (CMP) .....	12	2.599	1.114	162	50
<b>PRIVADA</b> .....	212	34.441	14.786	925	285
Establecimientos Autónomos					
Universidades Populares Argentinas (CMP) .....	7	1.998	672	111	28
Superintendencia Nacional de la Enseñanza Privada					
Escuelas para Adultos (CMP) .....	2	90	48	12	7
Academias Particulares Libres .....	203	32.353	14.066	802	250

(CMP) - Cursos de Materias Prácticas.



## V.1 - Establecimientos, Alumnos y Docentes por dependencia, organismo y tipo de establecimiento (Conclusión)

DEPENDENCIA, ORGANISMO Y TIPO	ESTABLE CIMIENTOS	ALUMNOS		DOCENTES	
		Total	Varones	Total	Varones
RESTANTES PARTIDOS DE BUENOS AIRES ...	565	42.817	13.684	1.600	275
NACIONAL .....	26	1.044	430	37	12
Dirección Nacional de Educación Agropecuaria					
Centros de Educación Agropecuaria .....	1	196	149	2	1
Dirección Nacional de Educación del Adulto					
Centros Educativos de Capacitación Laboral .....	24	800	278	33	10
Dirección Nacional de Educación Artística					
Escuela Nacional de Danzas (Cursos Juveniles y de Expresión Corporal) ..	1	48	3	2	1
PROVINCIAL .....	30	2.208	762	147	43
Dirección de Enseñanza Diferenciada					
Escuelas Diferenciales de Capacitación Laboral .....	5	258	157	49	15
Escuelas para Adultos anexas a Unidades Penitenciarias (CMP) .....	6	172	167	14	13
Dirección de Enseñanza Agraria					
Centros de Educación Permanente .....	13	563	8	19	-
Dirección de Enseñanza Artística					
Escuelas de Bellas Artes .....	6	1.215	430	65	15
MUNICIPAL .....	16	3.685	869	127	33
Dirección de Educación					
Escuelas para Adultos (CMP) .....	16	3.685	869	127	33
PRIVADA .....	493	35.880	11.623	1.289	187
Establecimientos Autónomos					
Universidades Populares Argentinas (CMP) .....	15	3.211	616	163	23
Superintendencia Nacional de la Enseñanza Privada					
Academias Particulares Libres .....	477	32.590	10.962	1.086	162
Dirección de Enseñanza Diferenciada					
Escuelas Diferenciales de Capacitación Laboral .....	1	79	45	40	2

## V.2 - Alumnos por dependencia, organismo, tipo de establecimiento, especialidad y sexo

DEPENDENCIA, ORGANISMO Y TIPO	ESPECIALIDADES									
	TOTAL		MATERIAS DE BACHILLERATO		IDIOMAS EXTRANJEROS		COMERCIAL		TECNICA	
	Total	Varones	Total	Varones	Total	Varones	Total	Varones	Total	Varones
EDUCACION PARASISTEMATICA .....	82.421	30.527	702	440	19.957	6.614	23.086	6.965	16.796	8.169
NACIONAL .....	2.169	799	-	-	-	-	205	78	1.410	533
Dirección Nacional de Educación Agropecuaria										
Centros de Educación Agropecuaria .....	196	149	-	-	-	-	-	-	-	-
Dirección Nacional de Educación del Adulto										
Centros Educativos de Capacitación Laboral .....	1.629	619	-	-	-	-	205	78	1.410	533
Dirección Nacional de Educación Artística										
Esc. Nac. de Danzas (Cursos Juv. y de Exp. Corporal)	316	3	-	-	-	-	-	-	-	-
Dirección Nacional de Enseñanza Diferenciada										
Escuelas para No Videntes (CMP) .....	28	28	-	-	-	-	-	-	-	-
PROVINCIAL .....	3.647	1.336	-	-	-	-	149	135	786	218
Dirección de Enseñanza Diferenciada										
Escuelas Diferenciales de Capacitación Laboral ..	388	255	-	-	-	-	43	29	329	215
Esc. para Adultos anexas a Uni. Penitenc. (CMP) ....	172	167	-	-	-	-	106	106	8	3
Dirección de Enseñanza Agraria										
Centros de Educación Permanente .....	563	8	-	-	-	-	-	-	449	-
Dirección de Enseñanza Artística										
Escuelas de Bellas Artes .....	2.407	906	-	-	-	-	-	-	-	-
Inspección General de Enseñanza Primaria										
Centro de Investigaciones Educativas .....	117	-	-	-	-	-	-	-	-	-
MUNICIPAL .....	6.284	1.983	-	-	240	100	1.333	590	1.737	150
Dirección de Educación										
Escuelas para Adultos (CMP) .....	6.284	1.983	-	-	240	100	1.333	590	1.737	150
PRIVADA .....	70.321	26.409	702	440	19.717	6.514	21.399	6.162	12.863	7.268
Establecimientos Autónomos										
Universidades Populares Argentinas (CMP) .....	5.209	1.288	36	22	447	183	1.248	354	2.453	391
Superintendencia Nacional de la Enseñanza Privada										
Escuelas para Adultos (CMP) .....	90	48	-	-	-	-	42	-	48	48
Academias Particulares Libres .....	64.943	25.028	666	418	19.270	6.331	20.109	5.808	10.283	6.784
Dirección de Enseñanza Diferenciada										
Escuelas Diferenciales de Capacitación Laboral ..	79	45	-	-	-	-	-	-	79	45

(CMP) - Cursos de Materias Prácticas.



## V.2 - Alumnos por dependencia, organismo, tipo de establecimiento, especialidad y sexo (Continuación)

DEPENDENCIA, ORGANISMO Y TIPO	ESPECIALIDADES									
	TOTAL		MATERIAS DE BACHILLERATO		IDIOMAS EXTRANJEROS		COMERCIAL		TECNICA	
	Total	Varones	Total	Varones	Total	Varones	Total	Varones	Total	Varones
GRAN BUENOS AIRES .....	39.604	16.843	684	427	6.595	1.990	13.612	3.817	10.636	7.279
NACIONAL .....	1.125	369	-	-	-	-	102	37	727	304
Dirección Nacional de Educación del Adulto										
Centros Educativos de Capacitación Laboral .....	829	341	-	-	-	-	102	37	727	304
Dirección Nacional de Educación Artística										
Esc.Nac.de Danzas (Cursos Juv.de Exp.Corporal) ..	268	-	-	-	-	-	-	-	-	-
Dirección Nac.de Enseñanza Diferenciada										
Escuelas para No Videntes (CMP) .....	28	28	-	-	-	-	-	-	-	-
PROVINCIAL .....	1.439	574	-	-	-	-	43	29	80	63
Dirección de Enseñanza Diferenciada										
Escuelas Diferenciales de Capacitación Laboral ..	130	98	-	-	-	-	43	29	80	63
Dirección de Enseñanza Artística										
Escuelas de Bellas Artes .....	1.192	476	-	-	-	-	-	-	-	-
Inspección General de Enseñanza Primaria										
Centro de Investigaciones Educativas .....	117	-	-	-	-	-	-	-	-	-
MUNICIPAL .....	2.599	1.114	-	-	51	32	578	353	469	62
Dirección de Educación										
Escuelas para Adultos (CMP) .....	2.599	1.114	-	-	51	32	578	353	469	62
PRIVADA .....	34.441	14.786	684	427	6.544	1.958	12.889	3.398	9.360	6.850
Establecimientos Autónomos										
Universidades Populares Argentinas (CMP) .....	1.998	672	36	22	190	84	541	151	773	273
Superintendencia Nac.de la Enseñanza Privada										
Escuelas para Adultos (CMP) .....	90	48	-	-	-	-	42	-	48	48
Academias Particulares Libres .....	32.353	14.066	648	405	6.354	1.874	12.306	3.247	8.539	6.529
RESTANTES PARTIDOS DE BUENOS AIRES .....	42.817	13.684	18	13	13.362	4.624	9.474	3.148	6.160	890
NACIONAL .....	1.044	430	-	-	-	-	103	41	683	229
Dirección Nacional de Educación Agropecuaria										
Centros de Educación Agropecuaria .....	196	149	-	-	-	-	-	-	-	-
Dirección Nacional de Educación del Adulto .....										
Centros Educativos de Capacitación Laboral .....	800	278	-	-	-	-	103	41	683	229
Dirección Nacional de Educación Artística .....										
Esc.Nac.de Danzas (Cursos Juv.de Ex.Corporal) ...	48	3	-	-	-	-	-	-	-	-
PROVINCIAL .....	2.208	762	-	-	-	-	106	106	706	155
Dirección de Enseñanza Diferenciada										
Escuelas Diferenciales de Capacitación Laboral ..	258	157	-	-	-	-	-	-	249	152
Esc.para Adultos anexas a Unid.Penitenc.(CMP) ...	172	167	-	-	-	-	106	106	8	3
Dirección de Enseñanza Agraria										
Centros de Educación Permanente .....	563	8	-	-	-	-	-	-	449	-
Dirección de Enseñanza Artística										
Escuelas de Bellas Artes .....	1.215	430	-	-	-	-	-	-	-	-
MUNICIPAL .....	3.685	869	-	-	189	68	755	237	1.268	88
Dirección de Educación										
Escuelas para Adultos (CMP) .....	3.685	869	-	-	189	68	755	237	1.268	88
PRIVADA .....	35.880	11.623	18	13	13.173	4.556	8.510	2.764	3.503	418
Establecimientos Autónomos										
Universidades Populares Argentinas (CMP) .....	3.211	616	-	-	257	99	707	203	1.680	118
Superintendencia Nac.de la Enseñanza Privada										
Academias Particulares Libres .....	32.590	10.962	18	13	12.916	4.457	7.803	2.561	1.744	255
Dirección de Enseñanza Diferenciada										
Escuelas Diferenciales de Capacitación Laboral ..	79	45	-	-	-	-	-	-	79	45

(CMP) - Cursos de Materias Prácticas.



V.2 - Alumnos por dependencia, organismo, tipo de establecimiento, especialidad y sexo (Continuación)

DEPENDENCIA, ORGANISMO Y TIPO	ESPECIALIDADES									
	AGROPECUARIA		ARTISTICA		ASISTENCIAL		SOC.C.HUMANAS Y CS.DE LA INF.		OTRAS	
	Total	Varones	Total	Varones	Total	Varones	Total	Varones	Total	Varones
<b>EDUCACION PARASISTEMATICA</b> .....	292	192	16.920	5.692	235	95	2.469	1.618	1.964	742
<b>NACIONAL</b> .....	196	149	330	11	-	-	-	-	28	28
Dirección Nacional de Educación Agropecuaria										
Centros de Educación Agropecuaria .....	196	149	-	-	-	-	-	-	-	-
Dirección Nacional de Educación del Adulto										
Centros Educativos de Capacitación Laboral .....	-	-	14	8	-	-	-	-	-	-
Dirección Nacional de Educación Artística										
Esc.Mac.de Danzas (Cursos Juv.y de Exp.Corporal)	-	-	316	3	-	-	-	-	-	-
Dirección Nacional de Enseñanza Diferenciada										
Escuelas para No Videntes (CMP) .....	-	-	-	-	-	-	-	-	28	28
<b>PROVINCIAL</b> .....	76	25	2.486	925	-	-	117	-	33	33
Dirección de Enseñanza Diferenciada										
Escuelas Diferenciales de Capacitación Laboral ..	-	-	16	11	-	-	-	-	-	-
Esc.para Adultos anexas a Unid.Penitenc.(CMP) ...	25	25	-	-	-	-	-	-	33	33
Dirección de Enseñanza Agraria										
Centros de Educación Permanente .....	51	-	63	8	-	-	-	-	-	-
Dirección de Enseñanza Artística										
Escuelas de Bellas Artes .....	-	-	2.407	906	-	-	-	-	-	-
Inspección General de Enseñanza Primaria										
Centro de Investigaciones Educativas .....	-	-	-	-	-	-	117	-	-	-
<b>MUNICIPAL</b> .....	20	18	2.914	1.095	40	30	-	-	-	-
Dirección de Educación										
Escuelas para Adultos (CMP) .....	20	18	2.914	1.095	40	30	-	-	-	-
<b>PRIVADA</b> .....	-	-	11.190	3.661	195	65	2.352	1.618	1.903	681
Establecimientos Autónomos										
Universidades Populares Argentinas (CMP) .....	-	-	907	317	68	5	16	7	34	9
Superintendencia Nacional de la Enseñanza Privada										
Escuelas para Adultos (CMP) .....	-	-	-	-	-	-	-	-	-	-
Academias Particulares Libres .....	-	-	10.283	3.344	127	60	2.336	1.611	1.869	672
Dirección de Enseñanza Diferenciada										
Escuelas Diferenciales de Capacitación Laboral ..	-	-	-	-	-	-	-	-	-	-
<b>GRAN BUENOS AIRES</b> .....	-	-	5.969	2.455	189	87	599	273	1.320	515
<b>NACIONAL</b> .....	-	-	268	-	-	-	-	-	28	28
Dirección Nacional de Educación del Adulto										
Centros Educativos de Capacitación Laboral .....	-	-	-	-	-	-	-	-	-	-
Dirección Nacional de Educación Artística										
Esc.Mac.de Danzas (Cursos Juv.y de Exp.Corporal)	-	-	268	-	-	-	-	-	-	-
Dirección Nacional de Enseñanza Diferenciada										
Escuelas para No Videntes (CMP) .....	-	-	-	-	-	-	-	-	28	28
<b>PROVINCIAL</b> .....	-	-	1.199	482	-	-	117	-	-	-
Dirección de Enseñanza Diferenciada										
Escuelas Diferenciales de Capacitación Laboral ..	-	-	7	6	-	-	-	-	-	-
Dirección de Enseñanza Artística										
Escuelas de Bellas Artes .....	-	-	1.192	476	-	-	-	-	-	-
Inspección General de Enseñanza Primaria										
Centros de Investigaciones Educativas .....	-	-	-	-	-	-	117	-	-	-
<b>MUNICIPAL</b> .....	-	-	1.461	637	40	30	-	-	-	-
Dirección de Educación										
Escuelas para Adultos (CMP) .....	-	-	1.461	637	40	30	-	-	-	-
<b>PRIVADA</b> .....	-	-	3.041	1.336	149	57	482	273	1.292	487
Establecimientos Autónomos										
Universidades Populares Argentinas (CMP) .....	-	-	340	121	68	5	16	7	34	9
Superintendencia Mac.de la Enseñanza Privada										
Escuelas para Adultos (CMP) .....	-	-	-	-	-	-	-	-	-	-
Academias Particulares Libres .....	-	-	2.701	1.215	81	52	466	266	1.258	478



## V.2 - Alumnos por dependencia, organismo, tipo de establecimiento, especialidad y sexo (Conclusión)

DEPENDENCIA, ORGANISMO Y TIPO	ESPECIALIDADES									
	AGROPECUARIA		ARTISTICA		ASISTENCIAL		SOC.CS.HUMANAS Y CS.DE LA INF.		OTRAS	
	Total	Varones	Total	Varones	Total	Varones	Total	Varones	Total	Varones
RESTANTES PARTIDOS DE BUENOS AIRES .....	292	192	10.951	3.237	46	8	1.870	1.345	644	227
N A C I O N A L .....	196	149	62	11	-	-	-	-	-	-
Dirección Nacional de Educación Agropecuaria										
Centros de Educación Agropecuaria .....	196	149	-	-	-	-	-	-	-	-
Dirección Nacional de Educación del Adulto										
Centros Educativos de Capacitación Laboral .....	-	-	14	8	-	-	-	-	-	-
Dirección Nacional de Educación Artística										
Esc.Nac.de Danzas (Cursos Juv.y de Exp.Corporal)	-	-	48	3	-	-	-	-	-	-
P R O V I N C I A L .....	76	25	1.287	443	-	-	-	-	33	33
Dirección de Enseñanza Diferenciada										
Escuelas Diferenciales de Capacitación Laboral ..	-	-	9	5	-	-	-	-	-	-
Esc.para Adultos anexas a Unid.Penitenc.(CMP) ...	25	25	-	-	-	-	-	-	33	33
Dirección de Enseñanza Agraria										
Centros de Educación Permanente .....	51	-	63	8	-	-	-	-	-	-
Dirección de Enseñanza Artística										
Escuelas de Bellas Artes .....	-	-	1.215	430	-	-	-	-	-	-
M U N I C I P A L .....	20	18	1.453	458	-	-	-	-	-	-
Dirección de Educación										
Escuelas para Adultos (CMP) .....	20	18	1.453	458	-	-	-	-	-	-
P R I V A D A .....	-	-	8.149	2.325	46	8	1.870	1.345	611	194
Establecimientos Autónomos										
Universidades Populares Argentinas (CMP) .....	-	-	567	196	-	-	-	-	-	-
Superintendencia Nac.de la Enseñanza Privada										
Academias Particulares Libres .....	-	-	7.582	2.129	46	8	1.870	1.345	611	194
Dirección de Enseñanza Diferenciada										
Escuelas Diferenciales de Capacitación Laboral ..	-	-	-	-	-	-	-	-	-	-

(CMP) - Cursos de Materias Prácticas.

## V.3 - Establecimientos, Alumnos y Docentes por partido y dependencia - Gran Buenos Aires

PARTIDO	ESTABLECIMIENTOS			ALUMNOS						DOCENTES					
	TOTAL	OFICIAL	PRIVADA	TOTAL		OFICIAL		PRIVADA		TOTAL		OFICIAL		PRIVADA	
				Total	Varones	Total	Varones	Total	Varones	Total	Varones	Total	Varones	Total	Varones
TOTAL ..	250	38	212	39.604	16.843	5.163	2.057	34.441	14.786	1.225	377	300	92	925	285
1 - ...	6	-	6	522	166	-	-	522	166	13	7	-	-	13	7
2 - ...	33	9	24	4.609	2.129	1.242	581	3.367	1.548	196	72	87	41	109	31
3 - ...	6	1	5	279	62	31	-	248	62	14	4	1	-	13	4
4 - ...	8	-	8	254	73	-	-	254	73	19	9	-	-	19	9
5 - ...	5	-	5	459	174	-	-	459	174	27	7	-	-	27	7
6 - ...	23	2	21	2.727	1.593	79	11	2.648	1.582	84	39	3	1	81	38
7 - ...	14	-	14	2.047	771	-	-	2.047	771	53	21	-	-	53	21
8 - ...	18	4	14	3.710	1.881	1.174	535	2.536	1.346	77	25	23	5	54	20
9 - ...	20	-	20	5.099	3.156	-	-	5.099	3.156	134	60	-	-	134	60
10 - ...	9	2	7	2.094	896	344	73	1.750	823	72	27	22	10	50	17
11 - ...	4	-	4	1.428	360	-	-	1.428	360	16	2	-	-	16	2
12 - ...	3	-	3	50	18	-	-	50	18	3	1	-	-	3	1
13 - ...	26	6	20	3.247	1.018	1.238	325	2.009	693	121	33	70	15	51	18
14 - ...	13	1	12	3.416	1.417	67	-	3.349	1.417	49	11	2	-	47	11
15 - ...	11	3	8	598	216	205	91	393	125	25	8	12	3	13	5
16 - ...	20	3	17	3.441	1.250	157	85	3.284	1.165	150	27	30	10	120	17
17 - ...	5	2	3	351	172	86	28	265	144	12	4	4	2	8	2
18 - ...	12	2	10	1.254	429	53	29	1.201	400	59	8	13	1	46	7
19 - ...	14	3	11	4.019	1.062	487	299	3.532	763	101	12	33	4	68	8

## V.3 - Establecimientos, Alumnos y Docentes por partido y dependencia - Restantes partidos de Buenos Aires

PARTIDO	ESTABLECIMIENTOS			ALUMNOS						DOCENTES					
	TOTAL	OFICIAL	PRIVADA	TOTAL		OFICIAL		PRIVADA		TOTAL		OFICIAL		PRIVADA	
				Total	Varones	Total	Varones	Total	Varones	Total	Varones	Total	Varones	Total	Varones
TOTAL ..	565	72	493	42.817	13.684	6.937	2.061	35.880	11.623	1.600	275	311	88	1.289	187
1 - ...	2	-	2	63	17	-	-	63	17	23	2	-	-	23	2
3 - ...	7	1	6	307	71	23	-	284	71	39	3	3	1	36	2
4 - ...	13	2	11	508	133	53	17	455	116	24	3	4	3	20	-
5 - ...	25	6	19	3.965	1.573	399	146	3.566	1.427	102	15	12	4	90	11
6 - ...	5	-	5	159	68	-	-	159	68	7	1	-	-	7	1
7 - ...	6	-	6	366	136	-	-	366	136	16	2	-	-	16	2
8 - ...	6	-	6	230	81	-	-	230	81	7	3	-	-	7	3
9 - ...	3	1	2	441	150	179	76	262	74	15	4	9	3	6	1
10 - ...	5	-	5	227	74	-	-	227	74	7	-	-	-	7	-

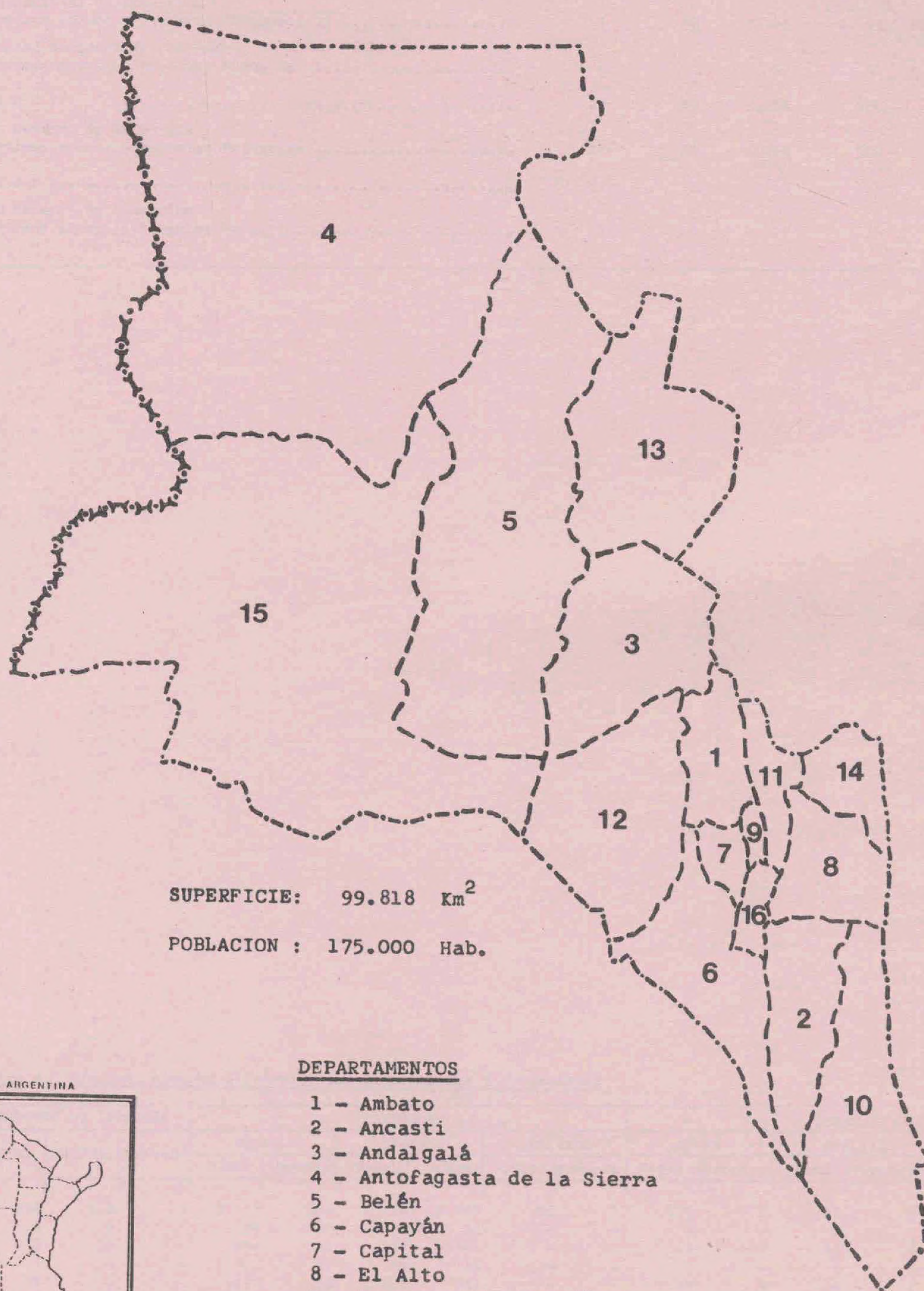


V.3 - Establecimientos, Alumnos y Docentes por partido y dependencia - Restantes partidos de Buenos Aires (Conclusión)

PARTIDO	ESTABLECIMIENTOS			ALUMNOS						DOCENTES					
	TOTAL	OFICIAL	PRIVADA	TOTAL		OFICIAL		PRIVADA		TOTAL		OFICIAL		PRIVADA	
				Total	Varones	Total	Varones	Total	Varones	Total	Varones	Total	Varones	Total	Varones
11 - ...	5	-	5	235	50	-	-	235	50	5	-	-	-	5	-
12 - ...	5	-	5	117	31	-	-	117	31	7	-	-	-	7	-
13 - ...	6	-	6	393	87	-	-	393	87	13	4	-	-	13	4
14 - ...	6	2	4	291	48	51	8	240	40	17	8	2	-	15	8
16 - ...	7	-	7	301	78	-	-	301	78	16	1	-	-	16	1
17 - ...	13	-	13	255	67	-	-	255	67	24	2	-	-	24	2
19 - ...	2	-	2	29	10	-	-	29	10	5	-	-	-	5	-
20 - ...	1	1	-	48	-	48	-	-	-	1	-	1	-	-	-
21 - ...	14	-	14	433	135	-	-	433	135	17	2	-	-	17	2
22 - ...	7	-	7	800	328	-	-	800	328	14	1	-	-	14	1
23 - ...	4	-	4	118	41	-	-	118	41	4	-	-	-	4	-
24 - ...	6	-	6	225	69	-	-	225	69	11	3	-	-	11	3
25 - ...	4	-	4	98	22	-	-	98	22	5	-	-	-	5	-
26 - ...	10	-	10	374	129	-	-	374	129	11	3	-	-	11	3
27 - ...	3	1	2	245	54	81	17	164	37	7	-	1	-	6	-
28 - ...	6	4	2	195	35	116	7	79	28	13	4	11	2	2	2
29 - ...	7	1	6	338	103	45	45	293	58	12	2	2	2	10	-
30 - ...	3	-	3	263	79	-	-	263	79	4	3	-	-	4	3
31 - ...	3	-	3	475	174	-	-	475	174	18	-	-	-	18	-
32 - ...	3	-	3	105	30	-	-	105	30	3	-	-	-	3	-
33 - ...	5	-	5	127	37	-	-	127	37	6	1	-	-	6	1
34 - ...	1	-	1	17	6	-	-	17	6	2	1	-	-	2	1
35 - ...	8	-	8	137	51	-	-	137	51	10	3	-	-	10	3
36 - ...	5	-	5	109	33	-	-	109	33	5	1	-	-	5	1
37 - ...	1	-	1	84	22	-	-	84	22	6	1	-	-	6	1
38 - ...	3	1	2	63	15	28	7	35	8	6	2	4	2	2	-
40 - ...	1	-	1	15	3	-	-	15	3	1	-	-	-	1	-
41 - ...	1	1	-	79	29	79	29	-	-	4	1	4	1	-	-
43 - ...	3	-	3	63	15	-	-	63	15	3	-	-	-	3	-
44 - ...	41	12	29	7.642	2.043	2.339	475	5.303	1.568	201	34	77	12	124	22
45 - ...	7	2	5	292	136	34	24	258	112	8	1	2	-	6	1
46 - ...	3	-	3	127	35	-	-	127	35	5	-	-	-	5	-
47 - ...	5	2	3	122	4	42	-	80	4	6	1	3	-	3	1
48 - ...	10	1	9	303	69	70	-	233	69	15	1	2	-	13	1
50 - ...	3	-	3	32	8	-	-	32	8	3	-	-	-	3	-
51 - ...	9	-	9	442	116	-	-	442	116	11	1	-	-	11	1
52 - ...	9	-	9	481	156	-	-	481	156	11	5	-	-	11	5
53 - ...	34	5	29	6.302	1.640	633	218	5.669	1.422	300	50	49	13	251	37
54 - ...	1	-	1	22	3	-	-	22	3	1	-	-	-	1	-
55 - ...	2	1	1	51	-	50	-	1	-	2	-	1	-	1	-
56 - ...	5	-	5	100	34	-	-	100	34	5	-	-	-	5	-
57 - ...	8	1	7	384	147	32	-	352	147	10	2	1	-	9	2
58 - ...	5	-	5	212	65	-	-	212	65	7	2	-	-	7	2
59 - ...	3	-	3	251	85	-	-	251	85	14	-	-	-	14	-
60 - ...	6	-	6	196	74	-	-	196	74	11	3	-	-	11	3
61 - ...	7	1	6	372	151	33	33	339	118	22	4	6	1	16	3
62 - ...	5	-	5	397	46	-	-	397	46	17	2	-	-	17	2
63 - ...	2	-	2	54	14	-	-	54	14	2	1	-	-	2	1
65 - ...	4	1	3	190	68	17	17	173	51	11	3	2	2	9	1
66 - ...	1	1	-	34	-	34	-	-	-	1	-	1	-	-	-
67 - ...	1	-	1	43	16	-	-	43	16	1	1	-	-	1	1
68 - ...	13	1	12	2.860	1.666	143	38	2.717	1.628	62	12	8	4	54	8
69 - ...	17	1	16	462	77	45	-	417	77	23	2	2	-	21	2
70 - ...	20	4	16	1.056	443	329	262	727	181	51	14	16	10	35	4
72 - ...	10	1	9	997	275	701	193	296	82	30	6	19	5	11	1
73 - ...	2	-	2	321	143	-	-	321	143	5	1	-	-	5	1
74 - ...	6	2	4	697	209	88	42	609	167	45	6	17	5	28	1
77 - ...	1	-	1	12	-	-	-	12	-	1	-	-	-	1	-
78 - ...	2	-	2	92	15	-	-	92	15	2	-	-	-	2	-
79 - ...	2	-	2	50	5	-	-	50	5	2	1	-	-	2	1
80 - ...	5	-	5	224	51	-	-	224	51	24	6	-	-	24	6
81 - ...	7	-	7	335	118	-	-	335	118	11	1	-	-	11	1
82 - ...	2	-	2	79	40	-	-	79	40	2	1	-	-	2	1
83 - ...	5	-	5	107	21	-	-	107	21	6	1	-	-	6	1
84 - ...	1	-	1	14	8	-	-	14	8	1	-	-	-	1	-
85 - ...	9	1	8	272	86	75	-	197	86	12	4	2	-	10	4
86 - ...	1	-	1	24	2	-	-	24	2	1	-	-	-	1	-
87 - ...	3	-	3	39	12	-	-	39	12	4	-	-	-	4	-
88 - ...	5	1	4	321	114	220	80	121	34	7	3	3	2	4	1
89 - ...	6	-	6	103	19	-	-	103	19	8	1	-	-	8	1
90 - ...	12	5	7	983	388	121	91	862	297	29	5	7	5	22	-
91 - ...	4	-	4	187	81	-	-	187	81	6	2	-	-	6	2
92 - ...	1	-	1	50	21	-	-	50	21	1	1	-	-	1	1
93 - ...	2	-	2	16	5	-	-	16	5	2	-	-	-	2	-
94 - ...	16	1	15	1.049	352	347	135	702	217	30	7	11	4	19	3
95 - ...	1	-	1	16	1	-	-	16	1	1	-	-	-	1	-
97 - ...	3	2	1	114	14	103	8	11	6	5	-	4	-	1	-
98 - ...	3	3	-	358	77	358	77	-	-	23	6	23	6	-	-
99 - ...	8	-	8	261	74	-	-	261	74	11	4	-	-	11	4
100 - ...	2	-	2	165	48	-	-	165	48	7	-	-	-	7	-
102 - ...	10	2	8	1.206	325	41	16	1.165	309	34	4	2	1	32	3



# PROVINCIA de CATAMARCA



SUPERFICIE: 99.818 Km<sup>2</sup>  
POBLACION : 175.000 Hab.

## DEPARTAMENTOS

- 1 - Ambato
- 2 - Ancasti
- 3 - Andalgalá
- 4 - Antofagasta de la Sierra
- 5 - Belén
- 6 - Capayán
- 7 - Capital
- 8 - El Alto
- 9 - Fray Mamerto Esquiú
- 10 - La Paz
- 11 - Paclín
- 12 - Pomán
- 13 - Santa María
- 14 - Santa Rosa
- 15 - Tinogasta
- 16 - Valle Viejo

REPUBLICA ARGENTINA





## I - EDUCACION PRE-PRIMARIA

## I.1 - Jardines de Infantes, Secciones, Alumnos y Docentes por dependencia, organismo y tipo de jardín

DEPENDENCIA, ORGANISMO Y TIPO	JARDINES DE INFANTES	SECCIONES	ALUMNOS		DOCENTES	
			Total	Varones	Total	Varones
EDUCACION PRE-PRIMARIA .....	104	149	3.805	1.874	156	2
NACIONAL .....	76	108	2.680	1.329	111	2
Dirección Nacional de Educación Media y Superior						
Jardines anexos a Escuelas Normales .....	4	13	334	117	16	-
Consejo Nacional de Educación						
Jardines anexos a Escuelas Primarias .....	71	92	2.249	1.129	92	2
Universidad Nacional de Catamarca						
Jardines anexos a Escuelas Normales .....	1	3	97	83	3	-
PROVINCIAL .....	27	40	1.096	530	44	-
Consejo General de Educación						
Jardines anexos a Escuelas Primarias .....	27	40	1.096	530	44	-
PRIVADA .....	1	1	29	15	1	-
Consejo General de Educación						
Jardines anexos a Escuelas Primarias .....	1	1	29	15	1	-

## I.2 - Jardines de Infantes, Alumnos y Docentes por departamento y dependencia

DEPARTAMENTO	JARDINES DE INFANTES			ALUMNOS						DOCENTES					
	TOTAL	OFICIAL	PRIVADA	TOTAL		OFICIAL		PRIVADA		TOTAL		OFICIAL		PRIVADA	
				Total	Varones	Total	Varones	Total	Varones	Total	Varones	Total	Varones	Total	Varones
TOTAL ..	104	103	1	3.805	1.874	3.776	1.859	29	15	156	2	155	2	1	-
1 - ...	3	3	-	86	38	86	38	-	-	3	-	3	-	-	-
3 - ...	10	10	-	294	146	294	146	-	-	13	-	13	-	-	-
4 - ...	1	1	-	24	14	24	14	-	-	1	-	1	-	-	-
5 - ...	10	10	-	297	133	297	133	-	-	14	1	14	1	-	-
6 - ...	4	4	-	97	53	97	53	-	-	5	-	5	-	-	-
7 - ...	27	27	-	1.573	772	1.573	772	-	-	57	-	57	-	-	-
8 - ...	1	1	-	20	7	20	7	-	-	1	-	1	-	-	-
9 - ...	3	3	-	112	60	112	60	-	-	3	-	3	-	-	-
10 - ...	5	5	-	154	83	154	83	-	-	9	-	9	-	-	-
11 - ...	2	2	-	53	29	53	29	-	-	3	-	3	-	-	-
12 - ...	5	5	-	153	76	153	76	-	-	5	-	5	-	-	-
13 - ...	9	9	-	291	133	291	133	-	-	14	-	14	-	-	-
14 - ...	5	5	-	117	59	117	59	-	-	5	-	5	-	-	-
15 - ...	12	11	1	283	155	254	140	29	15	13	1	12	1	1	-
16 - ...	7	7	-	251	116	251	116	-	-	10	-	10	-	-	-



## II - EDUCACION PRIMARIA

## II.1 - Escuelas, Secciones de Grado, Alumnos y Docentes por tipo de escuela, dependencia, organismo y área

TIPO, DEPENDENCIA Y ORGANISMO	AREA	ESCUELAS	SECCIONES DE GRADO	ALUMNOS		DOCENTES	
				Total	Varones	Total	Varones
EDUCACION PRIMARIA .....		598	3.575	43.930	22.831	3.066	467
NACIONAL .....		441	2.471	31.669	16.823	2.175	339
PROVINCIAL .....		153	1.072	11.378	5.879	844	128
PRIVADA .....		4	32	883	129	47	-
EDAD ESCOLAR .....		452	3.395	39.730	20.214	2.833	414
Urbana ..		73	940	21.166	10.378	1.558	168
EDAD POST-ESCOLAR .....		144	180	4.063	2.539	178	51
Urbana ..		51	87	1.823	1.162	85	27
ESPECIAL .....		2	-	137	78	55	2
Urbana ..		2	-	137	78	55	2
EDAD ESCOLAR .....		452	3.395	39.730	20.214	2.833	414
NACIONAL .....		302	2.309	27.637	14.337	1.954	293
PROVINCIAL .....		146	1.054	11.210	5.748	832	121
PRIVADA .....		4	32	883	129	47	-
Escuelas de Jornada Simple .....	Urbana ..	58	784	17.174	8.293	1.211	116
	Rural ...	347	2.211	15.227	8.065	997	197
NACIONAL - Consejo Nacional de Educación .....		258	1.933	20.776	10.776	1.388	200
PROVINCIAL - Consejo General de Educación .....		143	1.030	10.742	5.453	773	113
PRIVADA - Consejo General de Educación .....		4	32	883	129	47	-
Escuelas de Jornada Completa .....	Urbana ..	7	56	1.101	633	120	19
	Rural ...	25	195	2.879	1.536	257	43
NACIONAL - Consejo Nacional de Educación .....		29	227	3.512	1.874	318	54
PROVINCIAL - Consejo General de Educación .....		3	24	468	295	59	8
Departamentos de Aplicación .....	Urbana ..	6	72	2.185	1.059	140	16
NACIONAL - Dirección Nac.de Educación Media y Superior .....		5	58	1.759	633	113	13
- Universidad Nacional de Catamarca .....		1	14	426	426	27	3
Escuelas Hogares .....	Urbana ..	2	28	706	393	87	17
NACIONAL - Consejo Nacional de Educación .....		2	28	706	393	87	17
Escuelas Albergue .....	Rural ...	7	49	458	235	21	6
NACIONAL - Consejo Nacional de Educación .....		7	49	458	235	21	6
EDAD POST-ESCOLAR .....		144	180	4.063	2.539	178	51
NACIONAL .....		138	162	3.899	2.410	167	44
PROVINCIAL .....		6	18	164	129	11	7
Escuelas para Adultos de nivel primario .....		10	34	513	409	32	17
Escuelas para Adultos .....	Urbana ..	6	19	266	181	19	8
	Rural ...	1	1	17	17	1	-
NACIONAL - Dirección Nacional de Educación del Adulto .....		3	10	181	112	14	3
PROVINCIAL - Consejo General de Educación .....		4	10	102	86	6	5
Escuelas anexas a Unidades de las Fuerzas Armadas ....	Urbana ..	1	6	168	168	7	7
NACIONAL - Dirección Nacional de Educación del Adulto .....		1	6	168	168	7	7
Escuelas anexas a Unidades Penitenciarias .....	Urbana ..	2	8	62	43	5	2
PROVINCIAL - Consejo General de Educación .....		2	8	62	43	5	2
Centros Educativos de nivel primario .....		134	146	3.550	2.130	146	34
Centros Educativos .....	Urbana ..	38	38	1.067	593	38	4
	Rural ...	69	69	1.700	1.079	69	16
NACIONAL - Dirección Nacional de Educación del Adulto .....		107	107	2.767	1.672	107	20
Centros Educativos Comunitarios .....	Urbana ..	4	16	260	177	16	6
NACIONAL - Dirección Nacional de Educación del Adulto .....		4	16	260	177	16	6
Centros Educativos para Aborígenes .....	Rural ...	23	23	523	281	23	8
NACIONAL - Dirección Nacional de Educación del Adulto .....		23	23	523	281	23	8
ESPECIAL .....		2	-	137	78	55	2
NACIONAL .....		1	-	133	76	54	2
PROVINCIAL .....		1	-	4	2	1	-
Escuelas Diferenciales .....	Urbana ..	2	-	137	78	55	2
Discapacitados Físicos							
Parálisis .....				4	2		
Discapacitados Mentales							
Oligofrénicos .....				133	76		
NACIONAL .....		1	-	133	76	54	2
- Dirección Nacional de Enseñanza Diferenciada ....		1	-	133	76	54	2
Discapacitados Mentales							
Oligofrénicos .....				133	76		
PROVINCIAL .....		1	-	4	2	1	-
- Consejo General de Educación .....		1	-	4	2	1	-
Discapacitados Físicos							
Parálisis .....				4	2		



## II.2 - EDAD ESCOLAR

## II.2.1 - Escuelas, Secciones de Grado, Alumnos y Docentes por departamento y área

DEPARTAMENTO	ESCUELAS		SECCIONES DE GRADO		ALUMNOS				DOCENTES			
	TOTAL	URBANA	TOTAL	URBANA	TOTAL		URBANA		TOTAL		URBANA	
					Total	Varones	Total	Varones	Total	Varones	Total	Varones
TOTAL ..	452	73	3.395	940	39.730	20.214	21.166	10.378	2.833	414	1.558	168
1 - ...	20	-	136	-	750	419	-	-	58	11	-	-
2 - ...	34	-	204	-	719	377	-	-	49	15	-	-
3 - ...	26	4	192	43	2.431	1.254	916	453	187	22	75	9
4 - ...	4	-	24	-	148	77	-	-	8	4	-	-
5 - ...	52	7	382	78	4.292	2.150	1.348	651	269	46	100	12
6 - ...	33	1	213	18	1.859	927	447	204	126	19	25	1
7 - ...	31	31	466	466	11.729	5.661	11.729	5.661	832	88	832	88
8 - ...	34	1	196	7	777	442	72	34	61	8	5	-
9 - ...	9	3	78	37	1.181	625	673	346	100	9	50	2
10 - ...	58	4	388	47	3.055	1.629	1.083	545	212	42	77	11
11 - ...	15	1	108	14	762	413	211	118	54	7	20	1
12 - ...	18	3	125	27	1.408	750	449	224	99	11	41	5
13 - ...	33	3	250	40	2.987	1.496	944	467	205	30	64	8
14 - ...	25	3	174	27	1.544	867	453	253	117	25	38	3
15 - ...	45	6	331	68	4.084	2.135	1.343	687	302	54	123	14
16 - ...	15	6	128	68	2.004	992	1.498	735	154	23	108	14

## II.2.2 - URBANA - Alumnos matriculados por departamento, grado y sexo

DEPARTAMENTO	GRADOS															
	TOTAL		1°		2°		3°		4°		5°		6°		7°	
	Total	Varones	Total	Varones	Total	Varones	Total	Varones	Total	Varones	Total	Varones	Total	Varones	Total	Varones
TOTAL ..	21.166	10.378	4.147	2.099	3.388	1.740	3.454	1.685	2.845	1.418	2.802	1.373	2.407	1.131	2.123	932
3 - ...	916	453	151	81	150	71	151	78	108	61	128	54	118	55	110	53
5 - ...	1.348	651	280	121	218	120	205	111	180	96	157	65	171	72	137	66
6 - ...	447	204	101	51	87	41	70	26	68	28	42	20	48	26	31	12
7 - ...	11.729	5.661	2.261	1.137	1.825	936	1.899	881	1.635	808	1.603	784	1.350	633	1.156	482
8 - ...	72	34	17	5	12	5	13	8	12	7	7	3	6	2	5	4
9 - ...	673	346	151	80	96	40	114	62	103	51	75	44	69	32	65	37
10 - ...	1.083	545	213	109	200	113	188	101	108	49	144	70	120	58	110	45
11 - ...	211	118	29	20	29	10	57	38	32	17	23	11	25	18	16	4
12 - ...	449	224	81	43	69	29	98	47	58	27	50	28	39	15	54	35
13 - ...	944	467	151	72	130	63	141	70	125	61	169	101	112	45	116	55
14 - ...	453	253	97	58	61	30	70	42	70	37	68	35	38	26	49	25
15 - ...	1.343	687	281	155	246	137	220	110	152	77	148	75	161	76	135	57
16 - ...	1.498	735	334	167	265	145	228	111	194	99	188	83	150	73	139	57

## II.2.3 - RURAL - Alumnos matriculados por departamento, grado y sexo

DEPARTAMENTO	GRADOS															
	TOTAL		1°		2°		3°		4°		5°		6°		7°	
	Total	Varones	Total	Varones	Total	Varones	Total	Varones	Total	Varones	Total	Varones	Total	Varones	Total	Varones
TOTAL ..	18.564	9.836	4.464	2.315	3.119	1.674	2.933	1.596	2.558	1.332	2.149	1.131	1.775	944	1.566	844
1 - ...	750	419	167	88	108	63	107	63	98	62	91	51	83	44	96	48
2 - ...	719	377	185	100	118	65	105	53	98	50	85	42	61	29	67	38
3 - ...	1.515	801	384	203	256	139	210	113	201	104	188	102	158	74	118	66
4 - ...	148	77	45	21	43	21	21	14	14	6	11	7	10	5	4	3
5 - ...	2.944	1.499	734	374	523	262	490	253	411	205	311	153	264	137	211	115
6 - ...	1.412	723	332	164	241	124	233	125	208	108	156	84	125	62	117	56
8 - ...	705	408	159	95	112	64	94	51	113	66	84	52	78	44	65	36
9 - ...	508	279	125	69	85	47	81	37	61	29	55	35	55	33	46	29
10 - ...	1.972	1.084	547	292	375	211	300	172	240	129	211	113	160	90	139	77
11 - ...	551	295	106	58	93	44	89	56	80	40	74	42	54	26	55	29
12 - ...	959	526	191	112	140	78	210	118	142	77	103	50	92	46	81	45
13 - ...	2.043	1.029	476	226	328	166	295	157	291	141	258	127	201	109	194	103
14 - ...	1.091	614	250	134	151	88	183	106	166	93	143	78	110	67	88	48
15 - ...	2.741	1.448	660	335	468	257	412	222	361	179	313	169	281	155	246	131
16 - ...	506	257	103	44	78	45	103	56	74	43	66	26	43	23	39	20



## II.3 - EDAD POST-ESCOLAR

## II.3.1 - Escuelas, Secciones de Grado, Alumnos y Docentes por departamento y tipo

DEPARTAMENTO	ESCUELAS		SECCIONES DE GRADO		ALUMNOS				DOCENTES			
	Esc. para Adultos	Centros Educativos	Esc. para Adultos	Centros Educativos	Esc. para Adultos		Centros Educativos		Esc. para Adultos		Centros Educativos	
					Total	Varones	Total	Varones	Total	Varones	Total	Varones
TOTAL ..	10	134	34	146	513	409	3.550	2.130	32	17	146	34
1 - ...	-	2	-	2	-	-	47	36	-	-	2	1
2 - ...	-	2	-	2	-	-	51	42	-	-	2	2
3 - ...	1	-	3	-	74	43	-	-	5	-	-	-
4 - ...	-	3	-	3	-	-	58	25	-	-	3	1
5 - ...	1	32	3	32	64	39	798	422	5	2	32	8
6 - ...	-	8	-	8	-	-	197	130	-	-	8	2
7 - ...	6	25	25	29	334	286	843	473	20	14	29	7
8 - ...	-	-	-	-	-	-	-	-	-	-	-	-
9 - ...	-	7	-	7	-	-	169	105	-	-	7	1
10 - ...	1	4	2	4	24	24	95	71	1	1	4	1
11 - ...	-	1	-	1	-	-	26	24	-	-	1	-
12 - ...	-	1	-	1	-	-	33	30	-	-	1	-
13 - ...	-	19	-	19	-	-	401	207	-	-	19	2
14 - ...	-	3	-	3	-	-	62	52	-	-	3	1
15 - ...	-	23	-	31	-	-	663	438	-	-	31	8
16 - ...	1	4	1	4	17	17	107	75	1	-	4	-

## II.3.2 - URBANA - Alumnos matriculados por departamento, tipo, nivel y sexo

DEPARTAMENTO	TOTALES		ESCUELAS PARA ADULTOS								CENTROS EDUCATIVOS							
			TOTAL		1°		2°		3°		TOTAL		1°		2°		3°	
	Total	Varones	Total	Var.	Total	Var.	Total	Var.	Total	Var.	Total	Var.	Total	Var.	Total	Var.	Total	Var.
TOTAL ..	1.823	1.162	496	392	157	131	194	167	145	94	1.327	770	146	92	334	213	847	465
3 - ...	74	43	74	43	12	9	15	10	47	24	-	-	-	-	-	-	-	-
5 - ...	185	112	64	39	18	10	25	17	21	12	121	73	25	15	55	33	41	25
6 - ...	46	30	-	-	-	-	-	-	-	-	46	30	15	12	31	18	-	-
7 - ...	1.150	740	334	286	115	100	142	128	77	58	816	454	73	46	167	108	576	300
9 - ...	24	18	-	-	-	-	-	-	-	-	24	18	-	-	17	14	7	4
10 - ...	65	57	24	24	12	12	12	12	-	-	41	33	-	-	11	10	30	23
11 - ...	26	24	-	-	-	-	-	-	-	-	26	24	-	-	10	10	16	14
12 - ...	33	30	-	-	-	-	-	-	-	-	33	30	2	2	-	-	31	28
13 - ...	48	22	-	-	-	-	-	-	-	-	48	22	6	3	9	4	33	15
15 - ...	138	65	-	-	-	-	-	-	-	-	138	65	25	14	32	14	81	37
16 - ...	34	21	-	-	-	-	-	-	-	-	34	21	-	-	2	2	32	19

## II.3.3 - RURAL - Alumnos matriculados por departamento, tipo, nivel y sexo

DEPARTAMENTO	TOTALES		ESCUELAS PARA ADULTOS								CENTROS EDUCATIVOS							
			TOTAL		1°		2°		3°		TOTAL		1°		2°		3°	
	Total	Varones	Total	Var.	Total	Var.	Total	Var.	Total	Var.	Total	Var.	Total	Var.	Total	Var.	Total	Var.
TOTAL ..	2.240	1.377	17	17	-	-	-	-	17	17	2.223	1.360	342	196	679	368	1.202	796
1 - ...	47	36	-	-	-	-	-	-	-	-	47	36	-	-	15	11	32	25
2 - ...	51	42	-	-	-	-	-	-	-	-	51	42	10	9	18	14	23	19
4 - ...	58	25	-	-	-	-	-	-	-	-	58	25	13	3	29	14	16	8
5 - ...	677	349	-	-	-	-	-	-	-	-	677	349	222	119	255	127	200	103
6 - ...	151	100	-	-	-	-	-	-	-	-	151	100	32	19	45	29	74	52
7 - ...	27	19	-	-	-	-	-	-	-	-	27	19	-	-	6	5	21	14
9 - ...	145	87	-	-	-	-	-	-	-	-	145	87	5	5	46	23	94	59
10 - ...	54	38	-	-	-	-	-	-	-	-	54	38	11	11	9	6	34	21
13 - ...	353	185	-	-	-	-	-	-	-	-	353	185	28	10	121	47	204	128
14 - ...	62	52	-	-	-	-	-	-	-	-	62	52	6	6	30	24	26	22
15 - ...	525	373	-	-	-	-	-	-	-	-	525	373	11	10	88	55	426	308
16 - ...	90	71	17	17	-	-	-	-	17	17	73	54	4	4	17	13	52	37

## II.4 - ESPECIAL

## II.4.1 - Escuelas, Alumnos y Docentes por departamento y área

DEPARTAMENTO	ESCUELAS		ALUMNOS				DOCENTES			
	TOTAL	URBANA	TOTAL		URBANA		TOTAL		URBANA	
			Total	Varones	Total	Varones	Total	Varones	Total	Varones
TOTAL ..	2	2	137	78	137	78	55	2	55	2
7 - ...	2	2	137	78	137	78	55	2	55	2



## II.4.2 - URBANA - Alumnos matriculados por departamento, discapacidad, grado y sexo

DEPARTAMENTO	GRADOS							
	TOTAL		Preparatorio		1°		2°	
	Total	Varones	Total	Varones	Total	Varones	Total	Varones
TOTAL .....	137	78	48	25	29	18	27	15
Discapacitados Físicos								
Parálisis .....	4	2	-	-	1	-	1	1
Discapacitados Mentales								
Oligofrénicos .....	133	76	48	25	28	18	26	14
- Capital .....	137	78	48	25	29	18	27	15
Discapacitados Físicos								
Parálisis .....	4	2	-	-	1	-	1	1
Discapacitados Mentales								
Oligofrénicos .....	133	76	48	25	28	18	26	14

## II.4.2 - URBANA - Alumnos matriculados por departamento, discapacidad, grado y sexo (Conclusión)

DEPARTAMENTO	GRADOS									
	3°		4°		5°		6°		7°	
	Total	Varones	Total	Varones	Total	Varones	Total	Varones	Total	Varones
TOTAL .....	17	9	11	6	5	5	-	-	-	-
Discapacitados Físicos										
Parálisis .....	1	1	1	-	-	-	-	-	-	-
Discapacitados Mentales										
Oligofrénicos .....	16	8	10	6	5	5	-	-	-	-
- Capital .....	17	9	11	6	5	5	-	-	-	-
Discapacitados Físicos										
Parálisis .....	1	1	1	-	-	-	-	-	-	-
Discapacitados Mentales										
Oligofrénicos .....	16	8	10	6	5	5	-	-	-	-

## III - EDUCACION MEDIA

## II.1 - Establecimientos, Divisiones, Alumnos y Profesores por modalidad, dependencia, organismo y tipo de establecimiento

MODALIDAD, DEPENDENCIA, ORGANISMO Y TIPO	ESTABLECIMIENTOS	DIVISIONES	ALUMNOS		PROFESORES	
			Total	Varones	Total	Varones
EDUCACION MEDIA .....	44	334	9.961	4.487	1.504	571
CICLO BASICO - BACHILLERATOS .....	16	147	4.609	1.810	603	224
COMERCIAL .....	10	73	2.471	1.183	312	117
TECNICA .....	10	92	2.420	1.256	455	182
AGROPECUARIA .....	6	22	334	207	116	41
ARTISTICA .....	2	-	127	31	18	7
CICLO BASICO - BACHILLERATOS .....	16	147	4.609	1.810	603	224
NACIONAL .....	8	98	3.176	1.273	398	169
Dirección Nacional de Educación Media y Superior .....	7	87	2.813	910	342	140
Ciclo Básico .....			1.825	602		
Bachillerato .....			445	234		
Bachillerato con Orientación Docente .....			388	57		
Bachillerato en Ciencias Biológicas .....			49	-		
Bachillerato en Letras .....			79	-		
Bachillerato Agrotécnico .....			27	17		
Universidad Nacional de Catamarca .....	1	11	363	363	56	29
Ciclo Básico .....			229	229		
Bachillerato con Orientación Docente .....			62	62		
Bachillerato en Ciencias Físico-Matemática .....			72	72		
PRIVADA - Superintendencia Nac. de la Enseñanza Privada .....	8	49	1.433	537	205	55
Ciclo Básico .....			987	378		
Bachillerato .....			357	96		
Bachillerato con Orientación Docente .....			46	20		
Bachillerato Humanista .....			43	43		
COMERCIAL .....	10	73	2.471	1.183	312	117
NACIONAL .....	6	48	1.760	546	205	83
- Direc.Nac.de Educación Media y Superior .....	4	44	1.621	871	191	76
- Dirección Nac. de Educación del Adulto .....	2	4	139	75	14	7
PROVINCIAL - Consejo General de Educación .....	2	16	378	182	51	20
PRIVADA - Superintendencia Nac.de la Ens.Privada .....	2	9	333	55	56	14



III.1 - Establecimientos, Divisiones, Alumnos y Profesores por modalidad, dependencia, organismo y tipo de establecimiento (Conclusión)

MODALIDAD, DEPENDENCIA, ORGANISMO Y TIPO	ESTABLECIMIENTOS	DIVISIONES	ALUMNOS		PROFESORES	
			Total	Varones	Total	Varones
<b>TECNICA</b> .....	10	92	2.420	1.256	455	182
NACIONAL - Consejo Nacional de Educación Técnica .....	6	65	1.910	1.058	315	132
Escuelas Nacionales de Educación Técnica .....	5	64	1.894	1.042	313	131
Especialidades Industriales .....			1.113	1.016		
Ciclo Básico Superior .....						
Común a todas las especialidades .....			803	715		
Construcciones Civiles .....			197	192		
Electricidad y Electrónica .....			99	95		
Mecánica .....			14	14		
Especialidades Profesionales .....			781	26		
Artes Domésticas .....			95	-		
Manualidades Industriales .....			71	-		
Manualidades del Hogar .....			297	2		
Especialidades Comerciales .....			318	24		
Misiones Monotécnicas y de Extensión Cultural .....	1	1	16	16	2	1
Construcciones .....			16	16		
PROVINCIAL - Consejo General de Educación .....	4	27	510	198	140	50
Escuelas Técnicas Provinciales .....						
Especialidades Industriales .....			256	198		
Ciclo Básico y Superior .....						
Común a todas las especialidades .....			217	162		
Minería .....			39	36		
Especialidades Profesionales .....			254	-		
Artes Domésticas .....			8	-		
Bachillerato Técnico con Capacidad Docente .....			61	-		
Bachillerato en Manualidades .....			66	-		
Manualidades del Hogar .....			95	-		
Otras especialidades .....			24	-		
<b>AGROPECUARIA</b> .....	6	22	334	207	116	41
NACIONAL - Dirección Nacional de Educación Agropecuaria ..	1	3	39	36	16	11
PROVINCIAL - Consejo General de Educación .....	4	16	257	148	92	28
Agropecuaria .....			160	83		
Bachillerato Agrotécnico .....			97	65		
PRIVADA - Superintendencia Nac. de la Enseñanza Privada ...	1	3	38	23	8	2
<b>ARTISTICA</b> .....	2	-	127	31	18	7
PROVINCIAL - Dirección General de Cultura .....	1	-	65	25	15	6
PRIVADA - Superintendencia Nac. de la Enseñanza Privada ...	1	-	62	6	3	1

III.2 - Establecimientos por departamento y modalidad

DEPARTAMENTO	TOTAL	CICLO BASICO BACHILLERATOS	COMERCIAL	TECNICA	AGROPECUARIA	ARTISTICA
TOTAL ..	44	16	10	10	6	2
3 - ...	3	1	1	1	-	-
5 - ...	3	1	1	1	-	-
6 - ...	3	1	-	1	1	-
7 - ...	18	8	5	3	-	2
9 - ...	3	-	-	1	2	-
10 - ...	1	1	-	-	-	-
11 - ...	1	-	-	-	1	-
12 - ...	3	1	1	-	1	-
13 - ...	4	1	1	2	-	-
14 - ...	1	-	-	-	1	-
15 - ...	3	1	1	1	-	-
16 - ...	1	1	-	-	-	-

III.3 - Divisiones por departamento y modalidad

DEPARTAMENTO	TOTAL	CICLO BASICO BACHILLERATOS	COMERCIAL	TECNICA	AGROPECUARIA	ARTISTICA
TOTAL ..	334	147	73	92	22	-
3 - ...	22	10	3	9	-	-
5 - ...	19	5	5	9	-	-
6 - ...	8	5	-	1	2	-
7 - ...	180	92	44	44	-	-
9 - ...	18	-	-	8	10	-
10 - ...	5	5	-	-	-	-
11 - ...	5	-	-	-	5	-
12 - ...	10	5	3	-	2	-
13 - ...	22	7	5	10	-	-
14 - ...	3	-	-	-	3	-
15 - ...	32	8	13	11	-	-
16 - ...	10	10	-	-	-	-



## III.4 - Alumnos matriculados por departamento, modalidad, años de estudio y sexo

DEPARTAMENTO MODALIDAD	AÑOS DE ESTUDIO																	
	TOTAL		Preparatorio		1°		2°		3°		4°		5°		6°		7°	
	Total	Var.	Total	Var.	Total	Var.	Total	Var.	Total	Var.	Total	Var.	Total	Var.	Total	Var.	Total	Var.
TOTAL .....	9.961	4.487	-	-	2.982	1.266	2.333	1.046	1.888	865	1.481	683	1.177	527	91	91	9	9
C.Básico-Bachill.	4.609	1.810	-	-	1.115	442	991	399	935	368	845	319	705	264	9	9	9	9
Comercial .....	2.471	1.183	-	-	716	352	560	269	474	223	393	186	328	153	-	-	-	-
Técnica .....	2.420	1.256	-	-	968	376	661	310	394	233	206	160	109	95	82	82	-	-
Agropecuaria .....	334	207	-	-	130	78	95	61	64	39	24	16	21	13	-	-	-	-
Artística .....	127	31	-	-	53	18	26	7	21	2	13	2	14	2	-	-	-	-
3 - Andalgá .....	554	215	-	-	194	70	138	57	112	44	68	27	42	17	-	-	-	-
C.Básico-Bachill.	252	87	-	-	64	21	40	12	46	14	60	23	42	17	-	-	-	-
Comercial .....	110	56	-	-	36	18	35	22	39	16	-	-	-	-	-	-	-	-
Técnica .....	192	72	-	-	94	31	63	23	27	14	8	4	-	-	-	-	-	-
5 - Belén .....	505	183	-	-	191	66	132	51	99	35	47	19	36	12	-	-	-	-
C.Básico-Bachill.	154	33	-	-	42	11	31	6	41	8	21	4	19	4	-	-	-	-
Comercial .....	149	83	-	-	43	28	29	17	34	15	26	15	17	8	-	-	-	-
Técnica .....	202	67	-	-	106	27	72	28	24	12	-	-	-	-	-	-	-	-
6 - Capayán .....	195	102	-	-	78	37	54	35	25	10	19	11	19	9	-	-	-	-
C.Básico-Bachill.	133	61	-	-	32	12	38	19	25	10	19	11	19	9	-	-	-	-
Técnica .....	16	16	-	-	-	-	16	16	-	-	-	-	-	-	-	-	-	-
Agropecuaria .....	46	25	-	-	46	25	-	-	-	-	-	-	-	-	-	-	-	-
7 - Capital .....	6.348	2.987	-	-	1.807	825	1.432	654	1.197	568	1.005	471	807	369	91	91	9	9
C.Básico-Bachill.	3.071	1.255	-	-	711	298	665	279	622	255	574	219	481	186	9	9	9	9
Comercial .....	1.640	743	-	-	497	233	369	165	285	135	257	109	232	101	-	-	-	-
Técnica .....	1.510	958	-	-	546	276	372	203	269	176	161	141	80	80	82	82	-	-
Artística .....	127	31	-	-	53	18	26	7	21	2	13	2	14	2	-	-	-	-
9 - Fray M. Esquiú .....	247	101	-	-	75	27	62	30	62	26	23	9	25	9	-	-	-	-
Técnica .....	111	-	-	-	42	-	22	-	26	-	10	-	11	-	-	-	-	-
Agropecuaria .....	136	101	-	-	33	27	40	30	36	26	13	9	14	9	-	-	-	-
10 - La Paz .....	145	56	-	-	45	15	28	13	26	8	30	12	16	8	-	-	-	-
C.Básico-Bachill.	145	56	-	-	45	15	28	13	26	8	30	12	16	8	-	-	-	-
11 - Pacín .....	80	42	-	-	26	17	24	10	12	4	11	7	7	4	-	-	-	-
Agropecuaria .....	80	42	-	-	26	17	24	10	12	4	11	7	7	4	-	-	-	-
12 - Pomán .....	204	87	-	-	42	18	49	23	42	18	35	15	36	13	-	-	-	-
C.Básico-Bachill.	110	41	-	-	27	14	30	11	24	8	15	5	14	3	-	-	-	-
Comercial .....	60	30	-	-	-	-	-	-	18	10	20	10	22	10	-	-	-	-
Agropecuaria .....	34	16	-	-	15	4	19	12	-	-	-	-	-	-	-	-	-	-
13 - Santa María ...	589	200	-	-	210	63	147	47	94	39	83	28	55	23	-	-	-	-
C.Básico-Bachill.	252	81	-	-	77	28	64	20	43	16	36	7	32	10	-	-	-	-
Comercial .....	194	119	-	-	51	35	45	27	39	23	39	21	20	13	-	-	-	-
Técnica .....	143	-	-	-	82	-	38	-	12	-	8	-	3	-	-	-	-	-
14 - Santa Rosa ....	38	23	-	-	10	5	12	9	16	9	-	-	-	-	-	-	-	-
Agropecuaria .....	38	23	-	-	10	5	12	9	16	9	-	-	-	-	-	-	-	-
15 - Tinogasta .....	786	358	-	-	234	91	200	89	142	68	110	62	100	48	-	-	-	-
C.Básico-Bachill.	222	63	-	-	47	11	40	11	47	13	40	16	48	12	-	-	-	-
Comercial .....	318	152	-	-	89	38	82	38	59	24	51	31	37	21	-	-	-	-
Técnica .....	246	143	-	-	98	42	78	40	36	31	19	15	15	15	-	-	-	-
16 - Valle Viejo ...	270	133	-	-	70	32	55	28	61	36	50	22	34	15	-	-	-	-
C.Básico-Bachill.	270	133	-	-	70	32	55	28	61	36	50	22	34	15	-	-	-	-

## III.5 - Profesores por departamento, modalidad y sexo

DEPARTAMENTO	TOTAL		CICLO BASICO BACHILLERATOS		COMERCIAL		TECNICA		AGROPECUARIA		ARTISTICA	
	Total	Varones	Total	Varones	Total	Varones	Total	Varones	Total	Varones	Total	Varones
TOTAL ..	1.504	571	603	224	312	117	455	182	116	41	18	7
3 - ...	75	33	29	19	16	7	30	7	-	-	-	-
5 - ...	73	21	16	2	23	11	34	8	-	-	-	-
6 - ...	30	7	18	1	-	-	2	1	10	5	-	-
7 - ...	896	348	398	138	203	71	277	132	-	-	18	7
9 - ...	134	38	-	-	-	-	68	13	66	25	-	-
10 - ...	14	6	14	6	-	-	-	-	-	-	-	-
11 - ...	25	6	-	-	-	-	-	-	25	6	-	-
12 - ...	25	11	11	5	7	3	-	-	7	3	-	-
13 - ...	63	27	33	19	19	8	11	-	-	-	-	-
14 - ...	8	2	-	-	-	-	-	-	8	2	-	-
15 - ...	110	50	33	12	44	17	33	21	-	-	-	-
16 - ...	51	22	51	22	-	-	-	-	-	-	-	-



## IV - EDUCACION SUPERIOR

## IV.1 - UNIVERSITARIA Y NO UNIVERSITARIA - Alumnos y Profesores por dependencia, organismo y tipo de establecimiento

DEPENDENCIA, ORGANISMO Y TIPO	ESTABLE CIMIENTOS	ALUMNOS						PROFESORES	
		TOTALES		NUEVOS		REINSCRIPTOS		Total	Varones
		Total	Varones	Total	Varones	Total	Varones		
EDUCACION SUPERIOR .....	12	2.195	873	914	356	1.281	517	282	128
UNIVERSITARIA .....	5	1.760	808	673	320	1.087	488	194	103
NO UNIVERSITARIA .....	7	435	65	241	36	194	29	88	25

## UNIVERSITARIA

NACIONAL .....	5	1.760	808	673	320	1.087	488	194	103
Universidad Nacional de Catamarca									
Departamento de Agronomía .....		238	120	70	47	168	73	66	52
Departamento de Ciencias Económicas .....		446	213	124	58	322	155		
Departamento de Tecnología .....		289	181	94	69	195	112		
Departamento de Salud .....		92	10	27	8	65	2		
Departamento de Educación .....		695	284	258	138	337	146	128	51

## NO UNIVERSITARIA

NACIONAL .....	4	257	23	151	15	106	8	50	13
Direc.Nac.de Educación Media y Superior .....									
Prof.para la Enseñanza Primaria .... Andalgala ..		64	13	35	10	29	3	12	6
Prof.para la Enseñanza Primaria .... Catamarca ..		119	3	71	2	48	1	17	1
Prof.para la Enseñanza Primaria .... Santa María ..		31	5	21	2	10	3	11	4
Prof.para la Enseñanza Primaria .... Tinogasta ..		43	2	24	1	19	1	10	2
PRIVADA .....	3	178	42	90	21	88	21	38	12
Superintendencia Nac.de la Enseñanza Privada .....									
Instituto Incorporado									
"Virgen de Belén" .....		23	2	12	2	11	-	7	1
"Rubinstein" .....		92	38	53	18	39	20	11	5
"Fray Mamerto Esquiú" .....		63	2	25	1	38	1	20	6

## IV.2 - UNIVERSITARIA - Universidades, Facultades y Profesores por departamento y dependencia

DEPARTAMENTO	UNIVERSIDADES			FACULTADES			PROFESORES					
	TOTAL	OFICIAL	PRIVADA	TOTAL	OFICIAL	PRIVADA	TOTAL		OFICIAL		PRIVADA	
							Total	Varones	Total	Varones	Total	Varones
TOTAL ..	1	1	-	5	5	-	194	103	194	103	-	-
7 - ...	1	1	-	5	5	-	194	103	194	103	-	-



IV.3 - UNIVERSITARIA - Alumnos en actividad por departamento, rama, especialidad y sexo

DEPARTAMENTO	ESPECIALIDAD	TOTAL		CIENCIAS MEDICAS		CIENCIAS BASICAS Y TECNOLOGICAS		CIENCIAS SOCIALES		HUMANIDADES	
		Total	Varones	Total	Varones	Total	Varones	Total	Varones	Total	Varones
TOTAL .....		1.760	808	92	10	710	393	446	213	512	192
Auxiliares de la Medicina .....		92	10	92	10	-	-	-	-	-	-
Cs.Agronómicas y Veterinarias .....		238	120	-	-	238	120	-	-	-	-
Ingeniería .....		223	152	-	-	223	152	-	-	-	-
Ciencias Exactas y Naturales .....		249	121	-	-	249	121	-	-	-	-
Administración .....		446	213	-	-	-	-	446	213	-	-
Filosofía y Letras .....		70	40	-	-	-	-	-	-	70	40
Ciencias de la Educación .....		72	19	-	-	-	-	-	-	72	19
Otras Ciencias Humanas .....		370	133	-	-	-	-	-	-	370	133
7 - Capital .....		1.760	808	92	10	710	393	446	213	512	192
Auxiliares de la Medicina .....		92	10	92	10	-	-	-	-	-	-
Cs.Agronómicas y Veterinarias .....		238	120	-	-	238	120	-	-	-	-
Ingeniería .....		223	152	-	-	223	152	-	-	-	-
Ciencias Exactas y Naturales .....		249	121	-	-	249	121	-	-	-	-
Administración .....		446	213	-	-	-	-	446	213	-	-
Filosofía y Letras .....		70	40	-	-	-	-	-	-	70	40
Ciencias de la Educación .....		72	19	-	-	-	-	-	-	72	19
Otras Ciencias Humanas .....		370	133	-	-	-	-	-	-	370	133

IV.4 - NO UNIVERSITARIA - Establecimientos y Profesores por departamento y dependencia

DEPARTAMENTO	ESTABLECIMIENTOS			PROFESORES					
	TOTAL	OFICIAL	PRIVADA	TOTAL		OFICIAL		PRIVADA	
				Total	Varones	Total	Varones	Total	Varones
TOTAL ..	7	4	3	88	25	50	13	38	12
3 - ...	1	1	-	12	6	12	6	-	-
5 - ...	1	-	1	7	1	-	-	7	1
7 - ...	3	1	2	48	12	17	1	31	11
13 - ...	1	1	-	11	4	11	4	-	-
15 - ...	1	1	-	10	2	10	2	-	-

IV.5 - NO UNIVERSITARIA - Alumnos matriculados por departamento, especialidad y sexo

DEPARTAMENTO	ESPECIALIDAD	TOTAL		ESPECIALIDADES							
				DOCENTES				NO DOCENTES		ARTISTICA	
				Profesorados		Otras Especialidades					
		Total	Varones	Total	Varones	Total	Varones	Total	Varones	Total	Varones
TOTAL		435	65	280	25	-	-	63	2	92	38
Educación Elemental y Especiales											
Educación Pre-Primaria		81	-	81	-	-	-	-	-	-	-
Educación Primaria		199	25	199	25	-	-	-	-	-	-
Especialidades no Docentes											
Asistentes Sociales y Afines		63	2	-	-	-	-	63	2	-	-
Artística		92	38	-	-	-	-	-	-	92	38
3 - Andalgá		64	13	64	13	-	-	-	-	-	-
Educación Elemental y Especiales											
Educación Primaria		64	13	64	13	-	-	-	-	-	-
5 - Belén		23	2	23	2	-	-	-	-	-	-
Educación Elemental y Especiales											
Educación Primaria		23	2	23	2	-	-	-	-	-	-
7 - Capital		274	43	119	3	-	-	63	2	92	38
Educación Elemental y Especiales											
Educación Pre-Primaria		81	-	81	-	-	-	-	-	-	-
Educación Primaria		38	3	38	3	-	-	-	-	-	-
Especialidades no Docentes											
Asistentes Sociales y Afines		63	2	-	-	-	-	63	2	-	-
Artística		92	38	-	-	-	-	-	-	92	38
13 - Santa María		31	5	31	5	-	-	-	-	-	-
Educación Elemental y Especiales											
Educación Primaria		31	5	31	5	-	-	-	-	-	-
15 - Tinogasta		43	2	43	2	-	-	-	-	-	-
Educación Elemental y Especiales											
Educación Primaria		43	2	43	2	-	-	-	-	-	-



## V - EDUCACION PARASISTEMATICA

## V.1 - Establecimientos, Alumnos y Docentes por dependencia, organismo y tipo de establecimiento

DEPENDENCIA, ORGANISMO Y TIPO	ESTABLECIMIENTOS	ALUMNOS		DOCENTES	
		Total	Varones	Total	Varones
EDUCACION PARASISTEMATICA .....	29	2.032	655	73	23
NACIONAL .....	17	1.332	481	44	14
Dirección Nacional de Educación del Adulto .....					
Escuelas para Adultos (CMP) .....	3	520	195	18	7
Centros Educativos de Capacitación Laboral .....	14	812	286	26	7
PRIVADA .....	12	700	174	29	9
Establecimientos Autónomos .....					
Universidades Populares Argentinas (CMP) .....	1	315	66	15	9
Superintendencia Nacional de la Enseñanza Privada .....					
Academias Particulares Libres .....	11	385	108	14	-

(CMP) - Cursos de Materias Prácticas

## V.2 - Alumnos por dependencia, organismo, tipo de establecimiento, especialidad y sexo

DEPENDENCIA, ORGANISMO Y TIPO	ESPECIALIDADES					
	TOTAL		IDIOMAS EXTRANJEROS		COMERCIAL	
	Total	Varones	Total	Varones	Total	Varones
EDUCACION PARASISTEMATICA .....	2.032	655	23	10	693	298
NACIONAL .....	1.332	481	23	10	269	141
Dirección Nacional de Educación del Adulto .....						
Escuelas para Adultos (CMP) .....	520	195	23	10	269	141
Centros Educativos de Capacitación Laboral .....	812	286	-	-	-	-
PRIVADA .....	700	174	-	-	424	157
Establecimientos Autónomos .....						
Universidades Populares Argentinas (CMP) .....	315	66	-	-	125	53
Superintendencia Nacional de la Enseñanza Privada .....						
Academias Particulares Libres .....	385	108	-	-	299	104

## V.2 - Alumnos por dependencia, organismo, tipo de establecimiento, especialidad y sexo (Conclusión)

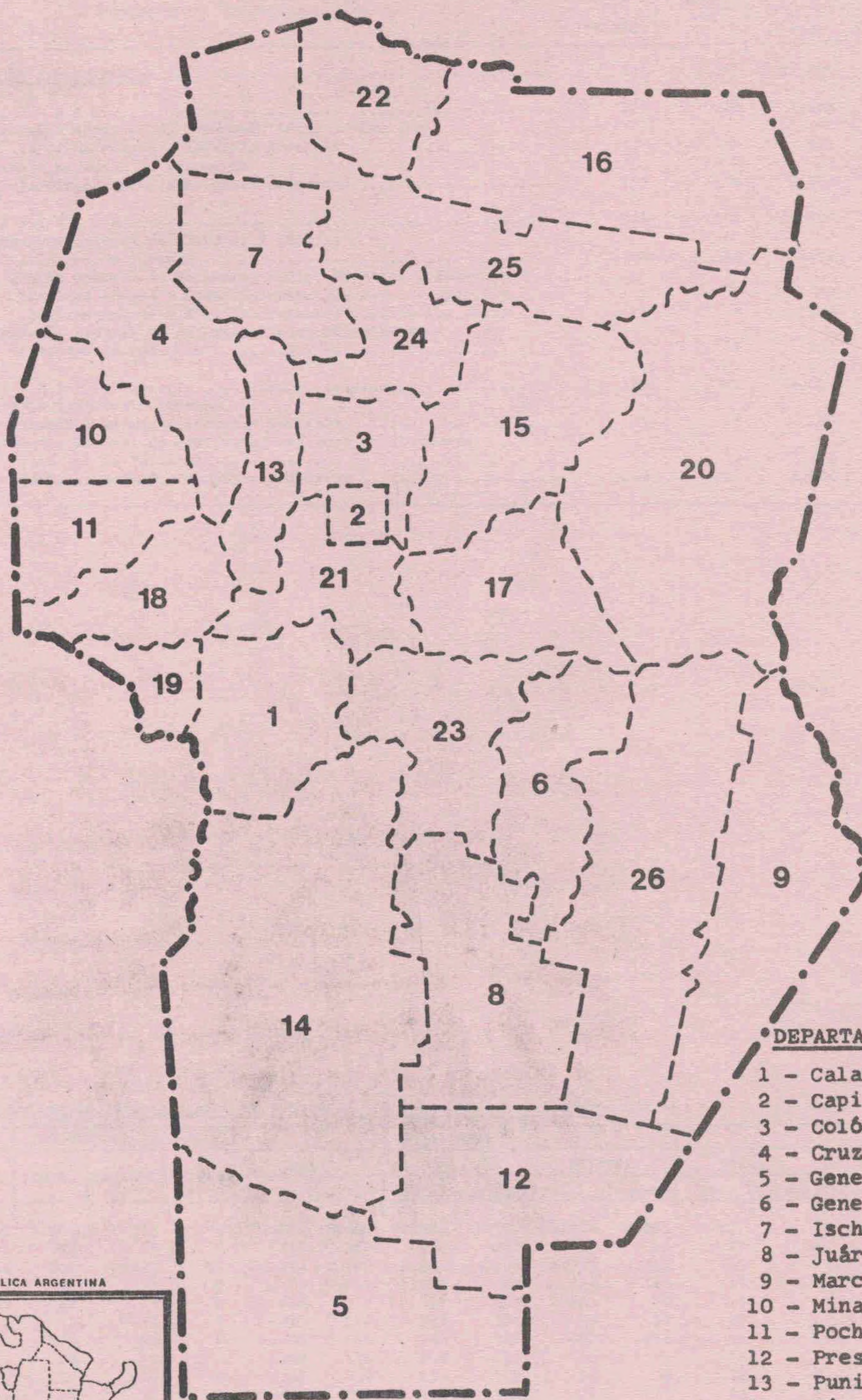
DEPENDENCIA, ORGANISMO Y TIPO	ESPECIALIDADES					
	TECNICA		ARTISTICA		ASISTENCIAL	
	Total	Varones	Total	Varones	Total	Varones
EDUCACION PARASISTEMATICA .....	938	213	144	82	234	52
NACIONAL .....	821	213	98	68	121	49
Dirección Nacional de Educación del Adulto .....						
Escuelas para Adultos (CMP) .....	193	18	35	26	-	-
Centros Educativos de Capacitación Laboral .....	628	195	63	42	121	49
PRIVADA .....	117	-	46	14	113	3
Establecimientos Autónomos .....						
Universidades Populares Argentinas (CMP) .....	55	-	22	10	113	3
Superintendencia Nacional de la Enseñanza Privada .....						
Academias Particulares Libres .....	62	-	24	4	-	-

## V.3 - Establecimientos, Alumnos y Docentes por departamento y dependencia

DEPARTAMENTO	ESTABLECIMIENTOS			ALUMNOS						DOCENTES					
	TOTAL	OFICIAL	PRIVADA	TOTAL		OFICIAL		PRIVADA		TOTAL		OFICIAL		PRIVADA	
				Total	Varones	Total	Varones	Total	Varones	Total	Varones	Total	Varones	Total	Varones
TOTAL ..	29	17	12	2.032	655	1.332	481	700	174	73	23	44	14	29	9
3 - ...	3	1	2	194	56	121	31	73	25	5	-	3	-	2	-
5 - ...	3	2	1	189	79	181	76	8	3	5	1	4	1	1	-
6 - ...	3	1	2	75	30	23	23	52	7	5	1	1	1	4	-
7 - ...	11	9	2	1.090	331	693	246	397	85	40	18	24	9	16	9
9 - ...	2	1	1	46	11	29	-	17	11	2	-	1	-	1	-
10 - ...	2	-	2	27	6	-	-	27	6	2	-	-	-	2	-
12 - ...	1	1	-	117	54	117	54	-	-	5	2	5	2	-	-
13 - ...	1	1	-	34	-	34	-	-	-	1	-	1	-	-	-
15 - ...	2	1	1	240	83	134	51	106	32	7	1	5	1	2	-
16 - ...	1	-	1	20	5	-	-	20	5	1	-	-	-	1	-



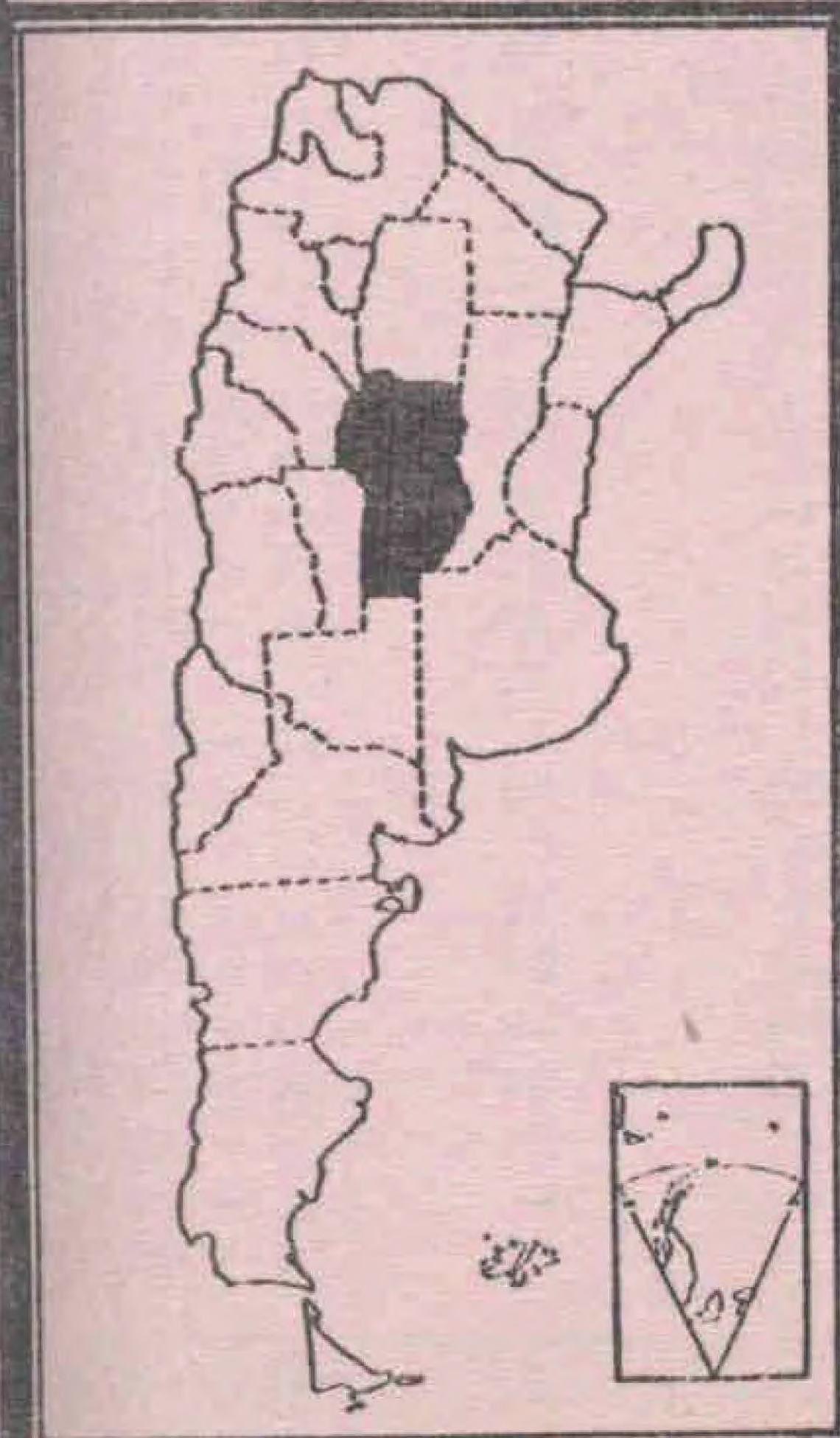
# PROVINCIA de CORDOBA



## DEPARTAMENTOS

- 1 - Calamuchita
- 2 - Capital
- 3 - Colón
- 4 - Cruz del Eje
- 5 - General Roca
- 6 - General San Martín
- 7 - Ischilín
- 8 - Juárez Celman
- 9 - Marcos Juárez
- 10 - Minas
- 11 - Pocho
- 12 - Presidente Roque Sáenz Peña
- 13 - Punilla
- 14 - Río Cuarto
- 15 - Río Primero
- 16 - Río Seco
- 17 - Río Segundo
- 18 - San Alberto
- 19 - San Javier
- 20 - San Justo
- 21 - Santa María
- 22 - Sobremonte
- 23 - Tercero Arriba
- 24 - Totoral
- 25 - Tulumba
- 26 - Unión

REPUBLICA ARGENTINA



SUPERFICIE: 168.766 Km<sup>2</sup>  
POBLACION : 2.293.000 Hab.



## I - EDUCACION PRE-PRIMARIA

## I.1 - Jardines de Infantes, Secciones, Alumnos y Docentes por dependencia, organismo y tipo de jardín

DEPENDENCIA, ORGANISMO Y TIPO	JARDINES DE INFANTES	SECCIONES	ALUMNOS		DOCENTES	
			Total	Varones	Total	Varones
EDUCACION PRE-PRIMARIA .....	694	1.161	32.000	16.066	1.429	6
NACIONAL .....	167	288	7.679	3.872	300	-
Dirección Nacional de Educación Media y Superior						
Jardines anexos a Escuelas Normales .....	10	32	921	476	42	-
Consejo Nacional de Educación						
Jardines anexos a Escuelas Primarias .....	157	256	6.758	3.396	258	-
PROVINCIAL .....	348	562	15.307	7.929	679	-
Dirección General de Escuelas Primarias						
Jardines de Infantes .....	344	544	14.877	7.720	651	-
Dirección General de Enseñanza Media, Especial y Superior						
Jardines anexos a Escuelas Primarias .....	1	2	49	26	3	-
Jardines anexos a Escuelas Normales .....	1	4	104	43	5	-
Dirección General de Investigaciones Educativas						
Jardines de Infantes .....	2	12	277	140	20	-
PRIVADA .....	179	311	9.014	4.265	450	6
Establecimientos Autónomos						
Jardines anexos a Escuelas Normales .....	1	6	195	93	7	-
Dirección General de Institutos Privados de Enseñanza						
Jardines de Infantes .....	9	12	311	171	13	-
Jardines anexos a Escuelas Primarias .....	169	293	8.508	4.001	430	6

## I.2 - Jardines de Infantes, Alumnos y Docentes por departamento y dependencia

DEPARTAMENTO	JARDINES DE INFANTES			ALUMNOS						DOCENTES					
	TOTAL	OFICIAL	PRIVADA	TOTAL		OFICIAL		PRIVADA		TOTAL		OFICIAL		PRIVADA	
				Total	Varones	Total	Varones	Total	Varones	Total	Varones	Total	Varones	Total	Varones
TOTAL ..	694	515	179	32.000	16.066	22.986	11.801	9.014	4.265	1.429	6	979	-	450	6
1 - ...	12	11	1	315	162	290	148	25	14	17	-	16	-	1	-
2 - ...	205	122	83	13.414	6.847	8.861	4.634	4.553	2.213	595	-	394	-	201	-
3 - ...	32	25	7	1.439	713	1.115	569	324	144	57	-	41	-	16	-
4 - ...	19	17	2	618	313	451	233	167	80	28	-	20	-	8	-
5 - ...	13	11	2	437	218	347	184	90	34	18	-	14	-	4	-
6 - ...	28	22	6	1.348	662	741	381	607	281	53	2	29	-	24	2
7 - ...	10	10	-	302	139	302	139	-	-	12	-	12	-	-	-
8 - ...	19	17	2	730	338	642	300	88	38	32	-	26	-	6	-
9 - ...	38	30	8	1.448	710	1.130	565	318	145	60	2	42	-	18	2
10 - ...	3	3	-	37	19	37	19	-	-	3	-	3	-	-	-
11 - ...	1	1	-	14	3	14	3	-	-	2	-	2	-	-	-
12 - ...	11	10	1	428	212	404	197	24	15	19	-	17	-	2	-
13 - ...	32	21	11	1.304	632	829	425	475	207	60	-	30	-	30	-
14 - ...	52	39	13	2.393	1.200	1.762	895	631	305	115	1	81	-	34	1
15 - ...	16	13	3	365	189	296	154	69	35	21	-	13	-	8	-
16 - ...	3	3	-	56	28	56	28	-	-	3	-	3	-	-	-
17 - ...	28	24	4	965	474	822	393	143	81	41	-	32	-	9	-
18 - ...	7	6	1	188	97	169	85	19	12	9	-	7	-	2	-
19 - ...	9	7	2	364	191	299	164	65	27	17	-	12	-	5	-
20 - ...	58	48	10	2.247	1.136	1.747	931	500	205	102	-	73	-	29	-
21 - ...	20	14	6	839	419	572	301	267	118	36	-	23	-	13	-
23 - ...	29	21	8	1.148	570	864	439	284	131	48	-	33	-	15	-
24 - ...	5	5	-	99	48	99	48	-	-	6	-	6	-	-	-
25 - ...	4	4	-	82	40	82	40	-	-	4	-	4	-	-	-
26 - ...	40	31	9	1.420	706	1.055	526	365	180	71	1	46	-	25	1



## II - EDUCACION PRIMARIA

## II.1 - Escuelas, Secciones de Grado, Alumnos y Docentes por tipo de escuela, dependencia, organismo y área

TIPO, DEPENDENCIA Y ORGANISMO	AREA	ESCUELAS	SECCIONES DE GRADO	ALUMNOS		DOCENTES	
				Total	Varones	Total	Varones
EDUCACION PRIMARIA .....		2.537	19.596	314.121	160.601	17.929	995
NACIONAL .....		752	4.871	70.155	36.700	4.485	307
PROVINCIAL .....		1.575	12.677	179.785	94.258	10.433	468
PRIVADA .....		210	2.048	64.181	29.643	3.011	220
EDAD ESCOLAR .....		2.239	19.069	303.294	153.457	17.015	743
Urbana ..		860	10.234	257.873	129.199	14.040	512
EDAD POST-ESCOLAR .....		285	527	9.623	6.446	581	231
Urbana ..		270	507	9.206	6.143	560	223
ESPECIAL .....		13	-	1.204	698	333	21
Urbana ..		13	-	1.204	698	333	21
EDAD ESCOLAR .....		2.239	19.069	303.294	153.457	17.015	743
NACIONAL .....		533	4.633	64.711	33.417	4.132	248
PROVINCIAL .....		1.499	12.388	174.577	90.499	9.924	280
PRIVADA .....		207	2.048	64.006	29.541	2.959	215
Escuelas de Jornada Simple .....	Urbana ..	827	9.889	248.180	124.600	13.473	476
Rural ...		1.369	8.764	44.406	23.642	2.895	219
NACIONAL - Consejo Nacional de Educación .....		500	4.320	57.111	29.686	3.654	210
PROVINCIAL - Dirección General de Escuelas Primarias .....		1.495	12.346	173.366	89.956	9.854	279
PRIVADA - Direc.Gral.de Institutos Privados de Enseñanza ..		201	1.987	62.109	28.600	2.860	206
Escuelas de Jornada Completa .....	Urbana ..	14	123	3.010	1.406	233	20
Rural ...		4	30	562	356	38	10
NACIONAL - Consejo Nacional de Educación .....		12	96	1.861	953	173	22
PROVINCIAL - Dirección General de Escuelas Primarias .....		1	10	264	139	19	-
PRIVADA - Superintendencia Nac. de la Enseñanza Privada ..		1	9	217	200	11	3
- Direc.Gral.de Institutos Privados de Enseñanza ..		4	38	1.230	470	68	5
Departamentos de Aplicación .....	Urbana ..	16	215	6.550	3.131	323	13
NACIONAL - Dirección Nac.de Educación Media y Superior ....		13	169	5.189	2.463	253	11
PROVINCIAL - Dirección Gral.de Ens. Media, Esp. y Superior ..		2	32	911	397	50	1
PRIVADA - Establecimientos Autónomos .....		1	14	450	271	20	1
Escuelas Hogares .....	Rural ...	1	7	135	82	13	1
NACIONAL - Consejo Nacional de Educación .....		1	7	135	82	13	1
Escuelas Albergue .....	Urbana ..	1	7	76	40	5	1
Rural ...		5	34	318	178	29	1
NACIONAL - Consejo Nacional de Educación .....		6	41	394	218	34	2
Escuelas en Hospitales .....	Urbana ..	2	-	57	22	7	2
NACIONAL - Consejo Nacional de Educación .....		1	-	21	15	5	2
PROVINCIAL - Dirección General de Escuelas Primarias .....		1	-	36	7	1	-
EDAD POST-ESCOLAR .....		285	527	9.623	6.446	581	231
NACIONAL .....		217	238	5.189	3.150	285	55
PROVINCIAL .....		68	289	4.434	3.296	296	176
Escuelas para Adultos de nivel primario .....		80	320	5.310	4.098	374	220
Escuelas para Adultos .....	Urbana ..	68	289	4.434	3.296	296	176
PROVINCIAL - Dirección General de Escuelas Primarias .....		68	289	4.434	3.296	296	176
Escuelas en Hospitales .....	Urbana ..	3	-	170	96	43	9
NACIONAL - Consejo Nacional de Educación .....		3	-	170	96	43	9
Escuelas anexas a Unidades de las Fuerzas Armadas ...	Urbana ..	7	24	560	560	27	27
Rural ...		2	7	146	146	8	8
NACIONAL - Dirección Nacional de Educación del Adulto .....		9	31	706	706	35	35
Centros Educativos de nivel primario .....		205	207	4.313	2.348	207	11
Centros Educativos .....	Urbana ..	191	191	4.000	2.169	191	11
Rural ...		13	13	271	157	13	-
NACIONAL - Dirección Nacional de Educación del Adulto .....		204	204	4.271	2.326	204	11
Centros Educativos Comunitarios .....	Urbana ..	1	3	42	22	3	-
NACIONAL - Dirección Nacional de Educación del Adulto .....		1	3	42	22	3	-
ESPECIAL .....		13	-	1.204	698	333	21
NACIONAL .....		2	-	255	133	68	4
PROVINCIAL .....		8	-	774	463	213	12
PRIVADA .....		3	-	175	102	52	5
Escuelas Diferenciales .....	Urbana ..	13	-	1.204	690	333	21
Discapacitados Físicos .....				211	110		
Parálisis .....				38	18		
No videntes .....				97	57		
Sordomudos .....				76	35		
Discapacitados Mentales							
Oligofrénicos .....				993	588		
NACIONAL .....		2	-	255	133	68	4
- Consejo Nacional de Educación .....		2	-	255	133	68	4
Discapacitados Mentales							
Oligofrénicos .....				255	133		



## II.1 - Escuelas, Secciones de Grado, Alumnos y Docentes por tipo de escuela, dependencia, organismo y área (Conclusión)

TIPO, DEPENDENCIA Y ORGANISMO	AREA	ESCUELAS	SECCIONES DE GRADO	ALUMNOS		DOCENTES	
				Total	Varones	Total	Varones
PROVINCIAL .....		8	-	774	463	213	12
- Direc.Gral.de Ens.Media, Esp. y Superior .....		8	-	774	463	213	12
Discapacitados Físicos .....				173	92		
No Videntes .....				97	57		
Sordomudos .....				76	35		
Discapacitados Mentales							
Oligofrénicos .....				601	371		
PRIVADA .....		3	-	175	102	52	5
- Direc.Gral.de Inst.Privados de Enseñanza .....		3	-	175	102	52	5
Discapacitados Físicos							
Parálisis .....				38	18		
Discapacitados Mentales							
Oligofrénicos .....				137	84		

## II.2 - EDAD ESCOLAR

## II.2.1 - Escuelas, Secciones de Grado, Alumnos y Docentes por departamento y área

DEPARTAMENTO	ESCUELAS		SECCIONES DE GRADO		ALUMNOS				DOCENTES			
	TOTAL	URBANA	TOTAL	URBANA	TOTAL		URBANA		TOTAL		URBANA	
					Total	Varones	Total	Varones	Total	Varones	Total	Varones
TOTAL ..	2.239	860	19.069	10.234	303.294	153.457	257.873	129.199	17.015	743	14.040	512
1 - ...	86	18	562	155	4.757	2.525	3.031	1.597	328	36	199	15
2 - ...	288	286	4.089	4.075	115.135	57.375	115.032	57.323	5.721	238	5.714	237
3 - ...	76	34	658	383	12.156	6.190	9.689	4.872	646	20	505	12
4 - ...	88	17	696	241	8.688	4.347	5.585	2.738	528	31	332	11
5 - ...	50	15	351	143	4.014	2.038	3.176	1.587	224	2	177	2
6 - ...	86	40	727	419	10.901	5.510	9.496	4.769	651	17	573	15
7 - ...	51	12	393	147	4.486	2.256	3.189	1.562	299	10	201	5
8 - ...	57	22	453	220	6.230	3.106	5.306	2.624	358	4	298	4
9 - ...	109	47	810	435	10.858	5.527	9.639	4.896	706	26	613	23
10 - ...	37	2	228	15	1.092	588	261	143	85	20	25	6
11 - ...	38	-	239	-	1.288	702	-	-	90	15	-	-
12 - ...	47	16	346	145	4.065	2.031	3.229	1.600	252	9	200	7
13 - ...	70	40	625	423	11.629	6.041	10.238	5.296	642	25	556	20
14 - ...	165	62	1.482	798	23.324	11.810	20.012	10.075	1.255	41	1.060	32
15 - ...	109	15	734	137	5.665	2.982	2.714	1.394	364	28	178	7
16 - ...	51	3	330	29	2.169	1.130	554	250	138	13	39	2
17 - ...	101	30	796	338	9.979	5.076	8.030	4.011	561	16	438	13
18 - ...	65	7	443	80	4.300	2.191	1.866	927	282	24	116	6
19 - ...	57	17	440	174	6.142	3.089	4.016	1.996	421	33	240	15
20 - ...	177	63	1.460	702	19.916	10.070	16.502	8.284	1.185	57	942	35
21 - ...	84	22	648	252	8.699	4.472	6.147	3.097	489	16	348	8
22 - ...	24	2	143	20	871	419	391	158	55	1	22	-
23 - ...	94	34	764	375	10.561	5.308	8.992	4.477	616	18	519	13
24 - ...	44	4	300	42	2.122	1.177	840	430	149	3	60	1
25 - ...	62	4	404	35	2.461	1.318	516	257	175	9	43	1
26 - ...	123	48	948	451	11.786	6.179	9.422	4.836	795	31	642	22

## II.2.2 - URBANA - Alumnos matriculados por departamento, grado y sexo

DEPARTAMENTO	GRADOS													
	TOTAL		1°		2°		3°		4°		5°		6°	
	Total	Varones	Total	Varones	Total	Varones	Total	Varones	Total	Varones	Total	Varones	Total	Varones
TOTAL ..	257.873	129.199	48.202	24.693	39.650	20.090	37.405	18.922	35.874	17.990	34.449	17.131	32.547	16.095
1 - ...	3.031	1.597	606	311	489	239	444	247	401	215	404	218	366	204
2 - ...	115.032	57.323	22.257	11.226	17.760	8.917	16.612	8.491	16.170	8.065	15.176	7.498	14.102	6.967
3 - ...	9.689	4.872	1.933	1.010	1.492	777	1.370	661	1.360	673	1.285	627	1.167	596
4 - ...	5.585	2.738	973	472	908	439	807	403	740	364	776	385	678	324
5 - ...	3.176	1.587	620	314	492	244	468	242	419	210	401	196	418	209
6 - ...	9.496	4.769	1.570	788	1.438	730	1.361	714	1.353	682	1.298	642	1.274	620
7 - ...	3.189	1.562	694	362	503	251	427	216	452	220	405	186	393	193
8 - ...	5.306	2.624	1.026	537	820	418	779	367	667	298	715	367	684	335
9 - ...	9.639	4.896	1.659	839	1.441	761	1.379	685	1.313	692	1.357	683	1.303	661
10 - ...	261	143	61	32	42	27	39	24	23	10	32	19	34	15
12 - ...	3.229	1.600	581	302	470	233	460	225	453	226	440	213	472	242
13 - ...	10.238	5.296	1.794	957	1.520	778	1.573	813	1.464	803	1.402	688	1.303	650
14 - ...	20.012	10.075	3.588	1.852	3.047	1.528	2.956	1.518	2.773	1.388	2.715	1.369	2.602	1.289
15 - ...	2.714	1.394	531	304	430	207	393	222	346	170	365	178	360	181
16 - ...	554	250	117	61	105	52	75	27	83	38	54	20	57	23
17 - ...	8.030	4.011	1.436	745	1.269	651	1.199	583	1.064	543	1.073	543	1.034	516
18 - ...	1.866	927	377	190	305	161	280	138	265	122	230	119	210	98
19 - ...	4.016	1.996	714	377	615	338	572	268	581	281	529	258	525	248
20 - ...	16.502	8.284	2.873	1.508	2.564	1.303	2.408	1.187	2.339	1.172	2.193	1.090	2.154	1.052
21 - ...	6.147	3.097	1.221	642	933	495	896	447	813	390	812	411	790	385
22 - ...	391	158	58	28	76	35	47	16	55	19	50	19	58	15
23 - ...	8.992	4.477	1.547	810	1.342	664	1.293	638	1.248	642	1.223	612	1.182	565
24 - ...	840	430	152	81	124	62	120	53	109	56	103	49	111	64
25 - ...	516	257	106	49	79	44	69	37	78	34	69	41	52	24
26 - ...	9.422	4.836	1.708	896	1.386	736	1.378	700	1.305	677	1.342	700	1.218	619



## II.2.3 - RURAL - Alumnos matriculados por departamento, grado y sexo

DEPARTAMENTO	GRADOS															
	TOTAL		1°		2°		3°		4°		5°		6°		7°	
	Total	Varones	Total	Varones	Total	Varones	Total	Varones	Total	Varones	Total	Varones	Total	Varones	Total	Varones
TOTAL ..	45.421	24.258	10.272	5.622	7.305	3.965	6.804	3.656	6.221	3.331	5.508	2.824	4.936	2.564	4.375	2.296
1 - ...	1.726	928	413	224	264	141	257	135	242	136	197	114	180	91	173	87
2 - ...	103	52	22	14	17	6	11	5	16	8	17	9	12	6	8	4
3 - ...	2.467	1.318	642	351	439	229	394	218	313	165	271	136	237	138	171	81
4 - ...	3.103	1.609	833	459	504	257	464	246	408	199	355	178	288	138	251	132
5 - ...	838	451	198	115	134	62	123	64	114	65	96	48	98	52	75	45
6 - ...	1.405	741	305	174	212	117	190	98	192	103	172	89	183	87	151	73
7 - ...	1.297	694	312	161	237	139	196	108	168	87	147	71	133	74	104	54
8 - ...	924	482	177	76	141	72	149	81	113	62	132	72	105	56	107	63
9 - ...	1.219	631	219	115	187	95	169	85	163	99	168	79	168	82	145	76
10 - ...	831	445	195	111	132	72	125	68	122	62	109	50	74	41	74	41
11 - ...	1.288	702	246	145	223	121	183	104	189	103	182	93	136	67	129	69
12 - ...	836	431	147	74	147	77	121	74	112	58	102	54	113	50	94	44
13 - ...	1.391	745	358	203	204	110	213	118	175	92	176	83	135	66	130	73
14 - ...	3.312	1.735	688	359	515	277	505	265	452	251	425	229	362	173	365	181
15 - ...	2.951	1.588	668	373	467	253	444	241	405	223	357	183	324	166	286	149
16 - ...	1.615	880	398	223	282	157	243	122	239	132	172	85	154	89	127	72
17 - ...	1.949	1.065	365	202	300	162	279	163	292	157	256	139	228	121	229	121
18 - ...	2.434	1.264	619	325	433	240	390	203	334	156	242	125	225	116	191	99
19 - ...	2.126	1.093	472	267	348	182	350	184	300	157	229	106	232	116	195	81
20 - ...	3.414	1.786	678	346	535	291	507	250	474	254	465	239	381	201	374	205
21 - ...	2.552	1.375	644	366	388	225	386	205	326	158	303	155	280	151	225	115
22 - ...	480	261	133	67	94	49	66	39	84	49	47	27	29	18	27	12
23 - ...	1.569	831	287	145	223	119	238	144	228	125	197	93	210	103	186	102
24 - ...	1.282	747	318	200	221	135	194	112	167	94	141	73	141	78	100	55
25 - ...	1.945	1.061	470	256	343	197	305	163	251	153	224	110	185	95	167	87
26 - ...	2.364	1.343	465	271	315	180	302	161	342	183	326	184	323	189	291	175

## II.3 - EDAD POST-ESCOLAR

## II.3.1 - Escuelas, Secciones de Grado, Alumnos y Docentes por departamento y tipo

DEPARTAMENTO	ESCUELAS		SECCIONES DE GRADO		ALUMNOS				DOCENTES			
	Esc. para Adultos	Centros Educativos	Esc. para Adultos	Centros Educativos	Esc. para Adultos		Centros Educativos		Esc. para Adultos		Centros Educativos	
					Total	Varones	Total	Varones	Total	Varones	Total	Varones
TOTAL ..	80	205	320	207	5.310	4.098	4.313	2.348	374	220	207	11
2 - ...	46	58	200	60	3.789	2.977	1.239	657	248	162	60	8
3 - ...	1	5	4	5	81	59	91	52	3	1	5	-
4 - ...	2	9	8	9	79	64	164	82	4	2	9	1
5 - ...	1	6	4	6	28	19	100	46	1	-	6	-
6 - ...	2	21	4	21	54	46	432	242	6	4	21	-
7 - ...	1	4	6	4	76	66	89	53	7	3	4	1
8 - ...	1	1	4	1	34	22	18	2	2	-	1	-
9 - ...	2	4	6	4	73	48	66	47	5	-	4	-
10 - ...	-	1	-	1	-	-	15	7	-	-	1	-
12 - ...	1	2	4	2	21	18	37	19	2	-	2	-
13 - ...	6	9	16	9	346	204	189	110	49	19	9	-
14 - ...	3	23	11	23	187	177	494	301	12	11	23	1
15 - ...	-	2	-	2	-	-	36	22	-	-	2	-
17 - ...	3	8	11	8	86	76	162	105	5	2	8	-
18 - ...	2	4	7	4	49	38	94	60	2	1	4	-
19 - ...	1	10	6	10	95	59	269	148	8	8	10	-
20 - ...	1	23	4	23	37	31	513	252	4	4	23	-
21 - ...	3	5	10	5	110	70	119	59	6	4	5	-
22 - ...	-	1	-	1	-	-	15	13	-	-	1	-
23 - ...	2	3	8	3	87	71	58	23	5	5	3	-
26 - ...	2	6	7	6	78	53	113	48	5	4	6	-



## II.3.2 - URBANA - Alumnos matriculados por departamento, tipo, nivel y sexo

DEPARTAMENTO	TOTALES		ESCUELAS PARA ADULTOS								CENTROS EDUCATIVOS							
			TOTAL		1°		2°		3°		TOTAL		1°		2°		3°	
	Total	Varones	Total	Var.	Total	Var.	Total	Var.	Total	Var.	Total	Var.	Total	Var.	Total	Var.	Total	Var.
TOTAL ..	9.206	6.143	5.164	3.952	1.227	944	1.390	1.053	2.547	1.955	4.042	2.191	748	377	1.262	703	2.032	1.111
2 - ...	5.008	3.623	3.789	2.977	1.004	795	1.014	789	1.771	1.393	1.219	646	278	119	363	202	578	325
3 - ...	149	99	81	59	21	14	27	20	33	25	68	40	13	7	9	7	46	26
4 - ...	225	132	79	64	9	5	19	16	51	43	146	68	31	11	42	23	73	34
5 - ...	109	55	28	19	7	5	4	1	17	13	81	36	13	7	31	13	37	16
6 - ...	450	279	54	46	-	-	26	24	28	22	396	233	55	32	130	79	211	122
7 - ...	165	119	76	66	16	15	24	21	36	30	89	53	7	4	48	24	34	25
8 - ...	52	24	34	22	3	2	5	3	26	17	18	2	-	3	1	15	1	1
9 - ...	139	95	73	48	-	-	22	12	51	36	66	47	13	11	20	14	33	22
12 - ...	58	37	21	18	2	1	7	5	12	12	37	19	5	2	13	7	19	10
13 - ...	535	314	346	204	81	50	129	73	136	81	189	110	45	25	62	36	82	49
14 - ...	535	332	41	31	6	4	7	5	28	22	494	301	89	62	189	112	216	127
15 - ...	36	22	-	-	-	-	-	-	-	-	36	22	2	1	9	7	25	14
17 - ...	248	181	86	76	10	9	14	13	62	54	162	105	35	25	40	28	87	52
18 - ...	70	49	49	38	2	2	14	13	33	23	21	11	-	-	10	5	11	6
19 - ...	334	184	95	59	21	11	22	17	52	31	239	125	14	8	92	41	133	76
20 - ...	550	283	37	31	-	-	6	6	31	25	513	252	104	47	128	72	281	133
21 - ...	207	120	110	70	11	6	23	11	76	53	97	50	9	3	6	-	82	47
23 - ...	145	94	87	71	16	12	15	12	56	47	58	23	13	3	24	12	21	8
26 - ...	191	101	78	53	18	13	12	12	48	28	113	48	22	10	43	20	48	18

## II.3.3 - RURAL - Alumnos matriculados por departamento, tipo, nivel y sexo

DEPARTAMENTO	TOTALES		ESCUELAS PARA ADULTOS								CENTROS EDUCATIVOS							
			TOTAL		1°		2°		3°		TOTAL		1°		2°		3°	
	Total	Varones	Total	Var.	Total	Var.	Total	Var.	Total	Var.	Total	Var.	Total	Var.	Total	Var.	Total	Var.
TOTAL ..	417	303	146	146	56	56	48	48	42	42	271	157	51	30	128	70	92	57
2 - ...	20	11	-	-	-	-	-	-	-	-	20	11	3	3	10	6	7	2
3 - ...	23	12	-	-	-	-	-	-	-	-	23	12	6	1	15	9	2	2
4 - ...	18	14	-	-	-	-	-	-	-	-	18	14	7	6	11	8	-	-
5 - ...	19	10	-	-	-	-	-	-	-	-	19	10	1	-	8	3	10	7
6 - ...	36	9	-	-	-	-	-	-	-	-	36	9	7	2	27	6	2	1
10 - ...	15	7	-	-	-	-	-	-	-	-	15	7	5	1	-	-	10	6
14 - ...	146	146	146	146	56	56	48	48	42	42	-	-	-	-	-	-	-	-
18 - ...	73	49	-	-	-	-	-	-	-	-	73	49	13	11	32	21	28	17
19 - ...	30	23	-	-	-	-	-	-	-	-	30	23	-	-	15	11	15	12
21 - ...	22	9	-	-	-	-	-	-	-	-	22	9	5	2	7	3	10	4
22 - ...	15	13	-	-	-	-	-	-	-	-	15	13	4	4	3	3	8	6

## II.4 - ESPECIAL

## II.4.1 - Escuelas, Alumnos y Docentes por departamento y área

DEPARTAMENTO	ESCUELAS		ALUMNOS				DOCENTES			
			TOTAL		URBANA		TOTAL		URBANA	
	TOTAL	URBANA	Total	Varones	Total	Varones	Total	Varones	Total	Varones
TOTAL ..	13	13	1.204	698	1.204	698	333	21	333	21
2 - ...	9	9	830	469	830	469	243	18	243	18
6 - ...	1	1	85	47	85	47	25	-	25	-
14 - ...	1	1	114	76	114	76	32	-	32	-
17 - ...	1	1	50	29	50	29	11	1	11	1
20 - ...	1	1	125	77	125	77	22	2	22	2



## II.4.2 - URBANA - Alumnos matriculados por departamento, discapacidad, grado y sexo

DEPARTAMENTO	GRADOS							
	TOTAL		Preparatorio		1°		2°	
	Total	Varones	Total	Varones	Total	Varones	Total	Varones
TOTAL .....	1.204	698	519	277	257	152	156	97
Discapacitados Físicos								
Parálisis .....	38	18	17	7	9	4	5	2
No Videntes .....	97	57	33	19	17	11	14	8
Sordomudos .....	76	35	47	21	8	5	5	3
Discapacitados Mentales								
Oligofrénicos .....	993	588	422	230	223	132	132	84
2 - Capital .....	830	469	372	193	180	106	109	67
Discapacitados Físicos								
Parálisis .....	38	18	17	7	9	4	5	2
No Videntes .....	97	57	33	19	17	11	14	8
Sordomudos .....	76	35	47	21	8	5	5	3
Discapacitados Mentales								
Oligofrénicos .....	619	359	275	146	146	86	85	54
6 - General San Martín .....	85	47	27	8	25	15	13	8
Discapacitados Mentales								
Oligofrénicos .....	85	47	27	8	25	15	13	8
14 - Río Cuarto .....	114	76	72	48	11	7	13	8
Discapacitados Mentales								
Oligofrénicos .....	114	76	72	48	11	7	13	8
17 - Río Segundo .....	50	29	7	4	9	4	9	4
Discapacitados Mentales								
Oligofrénicos .....	50	29	7	4	9	4	8	4
20 - San Justo .....	125	77	41	24	32	20	13	10
Discapacitados Mentales								
Oligofrénicos .....	125	77	41	24	32	20	13	10

## II.4.2 - URBANA - Alumnos matriculados por departamento, discapacidad, grado y sexo (Conclusión)

DEPARTAMENTO	GRADOS									
	3°		4°		5°		6°		7°	
	Total	Varones	Total	Varones	Total	Varones	Total	Varones	Total	Varones
TOTAL .....	126	83	96	57	25	17	16	12	9	3
Discapacitados Físicos										
Parálisis .....	4	3	2	1	1	1	-	-	-	-
No Videntes .....	15	8	3	2	6	3	4	3	5	3
Sordomudos .....	4	3	8	3	-	-	-	-	4	-
Discapacitados Mentales										
Oligofrénicos .....	103	69	83	51	18	13	12	9	-	-
2 - Capital .....	83	52	44	26	17	10	16	12	9	3
Discapacitados Físicos										
Parálisis .....	4	3	2	1	1	1	-	-	-	-
No Videntes .....	15	8	3	2	6	3	4	3	5	3
Sordomudos .....	4	3	8	3	-	-	-	-	4	-
Discapacitados Mentales										
Oligofrénicos .....	60	38	31	20	10	6	12	9	-	-
6 - General San Martín .....	12	9	7	7	1	-	-	-	-	-
Discapacitados Mentales										
Oligofrénicos .....	12	9	7	7	1	-	-	-	-	-
14 - Río Cuarto .....	9	8	9	5	-	-	-	-	-	-
Discapacitados Mentales										
Oligofrénicos .....	9	8	9	5	-	-	-	-	-	-
17 - Río Segundo .....	9	6	10	4	7	7	-	-	-	-
Discapacitados Mentales										
Oligofrénicos .....	9	6	10	4	7	7	-	-	-	-
20 - San Justo .....	13	8	26	15	-	-	-	-	-	-
Discapacitados Mentales										
Oligofrénicos .....	13	8	26	15	-	-	-	-	-	-



## III - EDUCACION MEDIA

## III.1 - Establecimientos, Divisiones, Alumnos y Profesores por modalidad, dependencia, organismo y tipo de establecimiento

MODALIDAD, DEPENDENCIA, ORGANISMO Y TIPO	ESTABLECIMIENTOS	DIVISIONES	ALUMNOS		PROFESORES	
			Total	Varones	Total	Varones
<b>EDUCACION MEDIA</b> .....	563	4.192	124.046	60.167	17.154	6.087
<b>CICLO BASICO - BACHILLERATOS</b> .....	189	1.485	45.198	17.810	6.070	1.617
<b>COMERCIAL</b> .....	212	1.531	46.152	19.984	6.163	1.892
<b>TECNICA</b> .....	114	1.044	27.801	19.892	3.929	2.138
<b>AGROPECUARIA</b> .....	26	112	1.908	1.608	551	279
<b>ARTISTICA</b> .....	18	12	2.725	845	348	113
<b>ASISTENCIAL</b> .....	4	8	262	28	93	48
<hr/>						
<b>CICLO BASICO - BACHILLERATOS</b> .....	189	1.485	45.198	17.810	6.070	1.617
<b>NACIONAL</b> .....	38	478	14.434	7.264	1.985	592
Dirección Nacional de Educación Media y Superior .....	36	395	11.980	4.810	1.723	361
Ciclo Básico .....			7.507	2.951		
Bachillerato .....			3.065	1.548		
Bachillerato con Orientación Docente .....			669	139		
Bachillerato en Letras .....			207	42		
Bachillerato en Ciencias Biológicas .....			244	38		
Bachillerato en Ciencias Físico-Matemática .....			288	92		
Universidad Nacional de Córdoba .....	1	47	1.380	1.380	188	157
Ciclo Básico .....			823	823		
Bachillerato .....			557	557		
Comando de Institutos Militares .....	1	36	1.074	1.074	74	74
Ciclo Básico .....			746	746		
Bachillerato .....			328	328		
<b>PROVINCIAL</b> .....	5	61	2.070	1.023	285	86
Dirección Gral. de Enseñanza Media, Especial y Superior .....	4	56	1.933	886	252	53
Ciclo Básico .....			1.370	671		
Bachillerato .....			563	215		
Policía de la Provincia - Bachillerato Policial .....	1	5	137	137	33	33
<b>PRIVADA</b> .....	146	946	28.694	9.523	3.800	939
Establecimientos Autónomos .....	1	13	354	170	27	5
Ciclo Básico .....			166	82		
Bachillerato .....			46	28		
Bachillerato con Orientación Docente .....			47	4		
Bachillerato en Ciencias Biológicas .....			60	32		
Bachillerato en Ciencias Físico-Matemática .....			35	24		
Superintendencia Nacional de la Enseñanza Privada .....	140	898	27.272	8.807	3.631	904
Ciclo Básico .....			17.893	5.666		
Bachillerato .....			4.625	1.245		
Bachillerato con Orientación Docente .....			1.528	175		
Bachillerato en Letras .....			255	26		
Bachillerato en Ciencias Físico-Matemática .....			88	12		
Bachillerato en Ciencias Biológicas .....			87	-		
Bachillerato Humanista .....			210	105		
Bachillerato Comercial .....			2.586	1.578		
Dirección General de Institutos Privados de Enseñanza .....	5	35	1.068	546	142	30
Ciclo Básico .....			721	364		
Bachillerato .....			347	182		
<hr/>						
<b>COMERCIAL</b> .....	212	1.531	46.152	19.984	6.163	1.892
<b>NACIONAL</b> .....	33	285	8.949	4.154	1.159	360
Dirección Nacional de Educación Media y Superior .....	21	203	6.259	2.647	815	218
Dirección Nacional de Educación del Adulto .....	11	30	956	603	106	65
Universidad Nacional de Córdoba .....	1	52	1.734	904	238	77
<b>PROVINCIAL - Direc. Gral. de Ens. Media, Esp. y Superior ..</b>	41	431	13.822	6.164	1.635	522
<b>PRIVADA</b> .....	138	815	23.381	9.666	3.369	1.010
Establecimientos Autónomos .....	1	19	578	281	119	38
Superintendencia Nacional de la Enseñanza Privada .....	104	562	16.115	6.854	2.364	699
Dirección General de Institutos Privados de Enseñanza .....	33	234	6.688	2.531	886	273
<hr/>						
<b>TECNICA</b> .....	114	1.044	27.801	19.892	3.929	2.138
<b>NACIONAL - Consejo Nacional de Educación Técnica</b> .....	32	428	12.523	10.767	1.719	1.071
Escuelas Nacionales de Educación Técnica .....	21	414	12.299	10.581	1.696	1.059
<b>Especialidades Industriales</b> .....			10.615	10.270		
Ciclo Básico y Superior .....						
Común a todas las especialidades .....			6.913	6.726		
Aeronáutica .....			45	45		
Automotores .....			417	417		
Carpintería .....			13	13		
Construcciones Civiles .....			360	359		
Electricidad y Electrónica .....			1.089	1.083		
Mecánica .....			968	963		
Metalurgia .....			55	55		
Minería .....			110	104		
Química .....			120	61		
Otras especialidades .....			233	162		
Formación de Operarios .....			292	282		
<b>Especialidades Profesionales</b> .....			1.684	311		
Artes Domésticas .....			249	107		
Manualidades Industriales .....			195	-		
Manualidades del Hogar .....			333	-		
Especialidades Comerciales .....			907	204		



## III.1 - Establecimientos, Divisiones, Alumnos y Profesores por modalidad, dependencia, organismo y tipo de establecimiento

MODALIDAD, DEPENDENCIA, ORGANISMO Y TIPO	ESTABLECIMIENTOS	DIVISIONES	ALUMNOS		PROFESORES	
			Total	Varones	Total	Varones
Misiones Monotécnicas y de Extensión Cultural .....	9	12	186	186	18	12
Automotores .....			64	64		
Carpintería .....			67	67		
Mecánica .....			38	38		
Agropecuaria .....			17	17		
Misiones de Cultura Rural y Doméstica .....	2	2	38	-	5	-
Artes Domésticas .....			38	-		
<b>P R O V I N C I A L - Direc.Gral.de Ens.Media,Especial y Superior .</b>	<b>60</b>	<b>515</b>	<b>12.706</b>	<b>7.457</b>	<b>1.832</b>	<b>878</b>
<u>Especialidades Industriales</u> .....			8.822	6.726		
Ciclo Básico y Superior						
Común a todas las especialidades .....			6.475	4.402		
Automotores .....			273	273		
Carpintería .....			21	21		
Construcciones Civiles .....			35	30		
Electricidad y Electrónica .....			785	784		
Mecánica .....			540	540		
Metalurgia .....			101	101		
Química .....			15	13		
Bachillerato Técnico .....			26	11		
Cursos Nocturnos de Perfeccionamiento .....			551	551		
<u>Especialidades Profesionales</u> .....			3.884	731		
Artes Domésticas .....			629	1		
Artística .....			137	50		
Manualidades Industriales .....			726	515		
Manualidades del Hogar y Bachiller .....			1.632	23		
Especialidades Comerciales y Bachiller .....			503	125		
Otras especialidades .....			257	17		
<b>P R I V A D A .....</b>	<b>22</b>	<b>101</b>	<b>2.572</b>	<b>1.668</b>	<b>378</b>	<b>189</b>
Superintendencia Nacional de la Enseñanza Privada .....	19	86	2.172	1.388	333	160
<u>Especialidades Industriales</u> .....			1.293	1.264		
Ciclo Básico y Superior						
Común a todas las especialidades .....			1.041	1.012		
Automotores .....			43	43		
Construcciones Civiles .....			58	58		
Mecánica .....			95	95		
Formación de Operarios .....			56	56		
<u>Especialidades Profesionales</u> .....			879	124		
Artes Domésticas .....			91	-		
Artística .....			22	-		
Manualidades del Hogar .....			267	-		
Especialidades Comerciales .....			468	113		
Otras especialidades .....			31	11		
Consejo Nacional de Educación Técnica .....	1	8	225	225	28	26
<u>Especialidades Industriales</u> .....			225	225		
Ciclo Básico y Superior						
Mecánica .....			225	225		
Dirección General de Institutos Privados de Enseñanza .....	2	7	175	55	17	3
<u>Especialidades Profesionales</u> .....			175	55		
Artística .....			27	20		
Manualidades Industriales .....			6	6		
Manualidades del Hogar .....			53	-		
Especialidades Comerciales .....			89	29		
<b>AGROPECUARIA .....</b>	<b>26</b>	<b>112</b>	<b>1.908</b>	<b>1.608</b>	<b>551</b>	<b>279</b>
<b>N A C I O N A L .....</b>	<b>5</b>	<b>12</b>	<b>235</b>	<b>205</b>	<b>88</b>	<b>47</b>
Dirección Nacional de Educación Agropecuaria .....	1	4	99	98	33	17
Universidad Nacional de Río Cuarto - Bachillerato Agrotécnico ...	4	8	136	107	55	30
<b>P R O V I N C I A L - Direc.Gral.de Ens.Media, Especial y Superior</b>	<b>13</b>	<b>62</b>	<b>1.024</b>	<b>868</b>	<b>291</b>	<b>136</b>
Agropecuaria .....			364	218		
Bachillerato Agrotécnico .....			660	650		
<b>P R I V A D A - Superintendencia Nacional de la Enseñanza Privada .</b>	<b>8</b>	<b>38</b>	<b>649</b>	<b>535</b>	<b>172</b>	<b>96</b>
Agropecuaria .....			413	343		
Bachillerato Agrotécnico .....			236	192		
<b>ARTISTICA .....</b>	<b>18</b>	<b>(x) 12</b>	<b>2.725</b>	<b>845</b>	<b>348</b>	<b>113</b>
<b>N A C I O N A L - Dirección Nacional de Educación Artística .....</b>	<b>1</b>	<b>3</b>	<b>48</b>	<b>3</b>	<b>19</b>	<b>3</b>
Bachillerato Artístico .....			48	3		
<b>P R O V I N C I A L - Direc.Gral.de Ens.Media, Especial y Superior</b>	<b>13</b>	<b>9</b>	<b>2.472</b>	<b>795</b>	<b>307</b>	<b>106</b>
Artística .....			2.262	731		
Bachillerato Artístico .....			210	64		
<b>M U N I C I P A L - Dirección de Escuelas Municipales .....</b>	<b>2</b>	<b>-</b>	<b>113</b>	<b>35</b>	<b>7</b>	<b>2</b>
<b>P R I V A D A - Direc. General de Institutos Privados de Enseñanza</b>	<b>2</b>	<b>-</b>	<b>92</b>	<b>12</b>	<b>15</b>	<b>2</b>
<b>ASISTENCIAL .....</b>	<b>4</b>	<b>8</b>	<b>262</b>	<b>28</b>	<b>93</b>	<b>48</b>
<b>P R O V I N C I A L - Direc.Gral.de Ens.Media, Especial y Superior</b>	<b>1</b>	<b>3</b>	<b>91</b>	<b>7</b>	<b>34</b>	<b>15</b>
<b>P R I V A D A .....</b>	<b>3</b>	<b>5</b>	<b>171</b>	<b>21</b>	<b>59</b>	<b>33</b>
Establecimientos Autónomos .....	2	3	99	14	41	23
Superintendencia Nacional de la Enseñanza Privada .....	1	2	72	7	18	10

(x) - Sólo se consideran las divisiones del Bachillerato Artístico.



## III.2 - Establecimientos por departamento y modalidad

DEPARTAMENTO	TOTAL	CICLO BASICO BACHILLERATOS	COMERCIAL	TECNICA	AGROPECUARIA	ARTISTICA	ASISTENCIAL
TOTAL ..	563	189	212	114	26	18	4
1 - ...	9	3	4	2	-	-	-
2 - ...	163	66	67	23	-	5	2
3 - ...	24	9	8	6	1	-	-
4 - ...	12	3	2	5	1	1	-
5 - ...	8	3	3	1	1	-	-
6 - ...	26	7	11	4	2	2	-
7 - ...	6	3	1	2	-	-	-
8 - ...	16	6	4	4	2	-	-
9 - ...	34	9	16	7	2	-	-
10 - ...	1	-	-	1	-	-	-
11 - ...	1	-	1	-	-	-	-
12 - ...	7	3	2	2	-	-	-
13 - ...	31	10	11	8	-	2	-
14 - ...	40	12	13	5	6	3	1
15 - ...	9	4	3	2	-	-	-
16 - ...	3	1	-	1	1	-	-
17 - ...	20	7	6	4	2	1	-
18 - ...	3	1	1	-	1	-	-
19 - ...	8	3	2	3	-	-	-
20 - ...	51	15	23	12	1	-	-
21 - ...	11	3	5	3	-	-	-
22 - ...	1	-	-	1	-	-	-
23 - ...	30	7	12	8	1	2	-
24 - ...	4	1	-	2	1	-	-
25 - ...	2	-	-	2	-	-	-
26 - ...	43	13	17	6	4	2	1

## III.3 - Divisiones por departamento y modalidad

DEPARTAMENTO	TOTAL	CICLO BASICO BACHILLERATOS	COMERCIAL	TECNICA	AGROPECUARIA	ARTISTICA	ASISTENCIAL
TOTAL ..	4.192	1.485	1.531	1.044	112	12	8
1 - ...	39	15	21	3	-	-	-
2 - ...	1.716	696	600	407	-	9	4
3 - ...	138	57	59	19	3	-	-
4 - ...	113	32	24	51	6	-	-
5 - ...	43	15	13	9	6	-	-
6 - ...	181	52	86	35	8	-	-
7 - ...	49	25	5	19	-	-	-
8 - ...	77	26	24	19	8	-	-
9 - ...	205	47	88	58	12	-	-
10 - ...	1	-	-	1	-	-	-
11 - ...	5	-	5	-	-	-	-
12 - ...	49	15	12	22	-	-	-
13 - ...	178	64	70	44	-	-	-
14 - ...	279	102	98	60	18	-	1
15 - ...	47	21	15	11	-	-	-
16 - ...	10	3	-	3	4	-	-
17 - ...	118	38	47	25	8	-	-
18 - ...	19	8	5	-	6	-	-
19 - ...	88	35	20	33	-	-	-
20 - ...	329	90	136	97	6	-	-
21 - ...	71	24	24	23	-	-	-
22 - ...	4	-	-	4	-	-	-
23 - ...	180	42	78	53	7	-	-
24 - ...	21	9	-	9	3	-	-
25 - ...	3	-	-	3	-	-	-
26 - ...	229	69	101	36	17	3	3



## III.4 - Alumnos matriculados por departamento, modalidad, años de estudio y sexo

DEPARTAMENTO	AÑOS DE ESTUDIO											
	TOTAL		Preparatorio		1°		2°		3°		4°	
	Total	Varones	Total	Varones	Total	Varones	Total	Varones	Total	Varones	Total	Varones
TOTAL .....	124.046	60.167	619	266	35.072	16.929	27.756	13.256	22.436	10.836	18.926	9.216
C.Básico-Bachill.	45.198	17.810	-	-	10.765	4.113	9.551	3.657	8.910	3.533	8.023	3.142
Comercial .....	46.152	19.984	-	-	12.503	5.598	10.362	4.459	8.831	3.743	7.110	3.040
Técnica .....	27.801	19.892	-	-	10.154	6.417	6.932	4.604	4.026	3.189	3.299	2.793
Agropecuaria .....	1.908	1.608	-	-	632	527	497	417	365	313	178	149
Artística .....	2.725	845	619	266	756	246	414	119	304	58	316	92
Asistencial .....	262	28	-	-	262	28	-	-	-	-	-	-
1 - Calamuchita .....	867	389	-	-	265	137	213	79	149	60	128	58
C.Básico-Bachill.	376	115	-	-	89	21	104	23	76	27	61	25
Comercial .....	423	209	-	-	127	70	90	37	73	33	67	33
Técnica .....	68	65	-	-	49	46	19	19	-	-	-	-
2 - Capital .....	59.548	29.916	166	92	15.897	7.908	13.011	6.344	10.807	5.365	9.360	4.647
C.Básico-Bachill.	24.720	11.134	-	-	5.600	2.451	5.164	2.271	4.937	2.255	4.408	1.933
Comercial .....	20.875	8.726	-	-	5.723	2.453	4.607	1.870	3.790	1.536	3.208	1.315
Técnica .....	12.345	9.537	-	-	4.004	2.827	3.006	2.121	1.903	1.528	1.523	1.336
Agropecuaria .....	-	-	-	-	-	-	-	-	-	-	-	-
Artística .....	1.479	502	166	92	441	160	234	82	177	46	221	63
Asistencial .....	129	17	-	-	129	17	-	-	-	-	-	-
3 - Colón .....	3.899	1.769	-	-	1.198	600	895	373	725	290	579	278
C.Básico-Bachill.	1.620	659	-	-	431	189	361	131	339	136	261	112
Comercial .....	1.778	772	-	-	471	205	420	180	341	128	298	148
Técnica .....	468	320	-	-	283	198	102	55	37	23	20	18
Agropecuaria .....	33	18	-	-	13	8	12	7	8	3	-	-
4 - Cruz del Eje .....	3.031	1.488	-	-	922	403	690	350	558	289	468	258
C.Básico-Bachill.	878	182	-	-	208	45	176	47	172	33	169	37
Comercial .....	718	364	-	-	182	78	150	84	137	63	134	78
Técnica .....	1.333	870	-	-	498	256	346	209	230	183	150	131
Agropecuaria .....	57	57	-	-	17	17	6	6	10	10	8	8
Artística .....	45	15	-	-	17	7	12	4	9	-	7	4
5 - General Roca .....	982	509	-	-	260	133	193	109	192	88	179	89
C.Básico-Bachill.	357	98	-	-	88	21	73	24	70	13	68	20
Comercial .....	326	121	-	-	98	38	50	15	75	30	61	23
Técnica .....	201	201	-	-	50	50	51	51	29	29	34	34
Agropecuaria .....	98	89	-	-	24	24	19	19	18	16	16	12
6 - Gral. San Martín .....	5.460	2.607	122	48	1.615	803	1.191	555	986	485	857	441
C.Básico-Bachill.	1.358	382	-	-	294	80	268	64	256	72	286	88
Comercial .....	2.464	1.178	-	-	697	350	586	280	520	255	336	166
Técnica .....	1.221	899	-	-	514	329	288	194	154	143	182	166
Agropecuaria .....	65	33	-	-	21	14	11	5	20	9	6	2
Artística .....	352	115	122	48	89	30	38	12	36	6	47	19
7 - Ischilín .....	1.313	671	-	-	427	193	311	149	234	119	186	114
C.Básico-Bachill.	706	228	-	-	249	74	159	49	109	32	104	39
Comercial .....	178	65	-	-	58	19	48	13	41	17	20	13
Técnica .....	429	378	-	-	120	100	104	87	84	70	62	62
8 - Juárez Celman .....	1.801	859	-	-	589	286	392	189	346	162	226	116
C.Básico-Bachill.	645	210	-	-	176	54	125	38	137	41	102	43
Comercial .....	587	262	-	-	151	68	130	57	138	63	80	41
Técnica .....	452	279	-	-	222	126	111	75	53	40	32	20
Agropecuaria .....	117	108	-	-	40	38	26	19	18	18	12	12
9 - Marcos Juárez .....	4.655	2.302	-	-	1.247	573	1.024	532	849	418	786	410
C.Básico-Bachill.	896	225	-	-	210	43	191	65	176	37	176	48
Comercial .....	2.233	971	-	-	543	246	502	238	451	205	363	139
Técnica .....	1.303	918	-	-	433	234	289	189	188	151	222	201
Agropecuaria .....	223	188	-	-	61	50	42	40	34	25	25	22
10 - Minas .....	12	6	-	-	12	6	-	-	-	-	-	-
Técnica .....	12	6	-	-	12	6	-	-	-	-	-	-
11 - Pocho .....	112	57	-	-	31	20	18	13	17	9	27	7
Comercial .....	112	57	-	-	31	20	18	13	17	9	27	7
12 - Pte. R. Sáenz Peña .....	1.282	612	-	-	370	172	295	140	211	110	211	91
C.Básico-Bachill.	441	118	-	-	114	37	85	23	88	28	87	11
Comercial .....	300	153	-	-	95	48	73	31	42	23	44	25
Técnica .....	541	341	-	-	161	87	137	86	81	59	80	55
13 - Punilla .....	4.816	2.060	15	4	1.495	592	1.132	501	829	374	662	274
C.Básico-Bachill.	1.753	732	-	-	415	153	389	167	326	153	306	124
Comercial .....	1.946	739	-	-	530	189	428	174	370	131	311	114
Técnica .....	995	565	-	-	503	239	286	154	117	88	41	36
Artística .....	122	24	15	4	47	11	29	6	16	2	4	-
14 - Río Cuarto .....	8.949	4.242	202	74	2.774	1.339	1.966	947	1.598	769	1.258	570
C.Básico-Bachill.	3.245	1.161	-	-	772	265	694	231	658	239	612	230
Comercial .....	3.331	1.569	-	-	1.011	488	732	362	686	326	487	213
Técnica .....	1.566	1.082	-	-	703	427	385	252	180	155	125	107
Agropecuaria .....	360	308	-	-	158	130	106	91	52	46	18	18
Artística .....	405	118	202	74	88	25	49	11	22	3	16	2
Asistencial .....	42	4	-	-	42	4	-	-	-	-	-	-







III.4 - Alumnos matriculados por departamento, modalidad, años de estudio y sexo (Continuación)

DEPARTAMENTO	AÑOS DE ESTUDIO											
	5°		6°		7°		8°		9°		10°	
	Total	Varones	Total	Varones	Total	Varones	Total	Varones	Total	Varones	Total	Varones
2 - Capital .....	7.645	3.720	2.258	1.566	376	271	9	1	11	1	8	1
C.Básico-Bachill.	3.841	1.689	730	522	40	13	-	-	-	-	-	-
Comercial .....	2.722	1.122	727	382	98	48	-	-	-	-	-	-
Técnica .....	989	889	722	638	198	198	-	-	-	-	-	-
Agropecuaria .....	-	-	-	-	-	-	-	-	-	-	-	-
Artística .....	93	20	79	24	40	12	9	1	11	1	8	1
Asistencial .....	-	-	-	-	-	-	-	-	-	-	-	-
3 - Colón .....	475	217	27	11	-	-	-	-	-	-	-	-
C.Básico-Bachill.	201	80	27	11	-	-	-	-	-	-	-	-
Comercial .....	248	111	-	-	-	-	-	-	-	-	-	-
Técnica .....	26	26	-	-	-	-	-	-	-	-	-	-
Agropecuaria .....	-	-	-	-	-	-	-	-	-	-	-	-
4 - Cruz del Eje ...	349	150	44	38	-	-	-	-	-	-	-	-
C.Básico-Bachill.	153	20	-	-	-	-	-	-	-	-	-	-
Comercial .....	115	61	-	-	-	-	-	-	-	-	-	-
Técnica .....	72	60	37	31	-	-	-	-	-	-	-	-
Agropecuaria .....	9	9	7	7	-	-	-	-	-	-	-	-
Artística .....	-	-	-	-	-	-	-	-	-	-	-	-
5 - General Roca ...	123	56	23	22	12	12	-	-	-	-	-	-
C.Básico-Bachill.	58	20	-	-	-	-	-	-	-	-	-	-
Comercial .....	42	15	-	-	-	-	-	-	-	-	-	-
Técnica .....	9	9	16	16	12	12	-	-	-	-	-	-
Agropecuaria .....	14	12	7	6	-	-	-	-	-	-	-	-
6 - Gral. San Martín.	594	228	89	47	4	-	2	-	-	-	-	-
C.Básico-Bachill.	210	59	44	19	-	-	-	-	-	-	-	-
Comercial .....	325	127	-	-	-	-	-	-	-	-	-	-
Técnica .....	46	39	37	28	-	-	-	-	-	-	-	-
Agropecuaria .....	7	3	-	-	-	-	-	-	-	-	-	-
Artística .....	6	-	8	-	4	-	2	-	-	-	-	-
7 - Ischilín .....	128	69	10	10	17	17	-	-	-	-	-	-
C.Básico-Bachill.	85	34	-	-	-	-	-	-	-	-	-	-
Comercial .....	11	3	-	-	-	-	-	-	-	-	-	-
Técnica .....	32	32	10	10	17	17	-	-	-	-	-	-
8 - Juárez Celman ..	226	92	22	14	-	-	-	-	-	-	-	-
C.Básico-Bachill.	105	34	-	-	-	-	-	-	-	-	-	-
Comercial .....	88	33	-	-	-	-	-	-	-	-	-	-
Técnica .....	18	10	16	8	-	-	-	-	-	-	-	-
Agropecuaria .....	15	15	6	6	-	-	-	-	-	-	-	-
9 - Marcos Juárez ..	610	263	139	106	-	-	-	-	-	-	-	-
C.Básico-Bachill.	143	32	-	-	-	-	-	-	-	-	-	-
Comercial .....	351	128	23	15	-	-	-	-	-	-	-	-
Técnica .....	81	73	90	70	-	-	-	-	-	-	-	-
Agropecuaria .....	35	30	26	21	-	-	-	-	-	-	-	-
10 - Minas .....	-	-	-	-	-	-	-	-	-	-	-	-
Técnica .....	-	-	-	-	-	-	-	-	-	-	-	-
11 - Pocho .....	19	8	-	-	-	-	-	-	-	-	-	-
Comercial .....	19	8	-	-	-	-	-	-	-	-	-	-
12 - Pte. R. Sáenz Peña	166	76	29	23	-	-	-	-	-	-	-	-
C.Básico-Bachill.	67	19	-	-	-	-	-	-	-	-	-	-
Comercial .....	46	26	-	-	-	-	-	-	-	-	-	-
Técnica .....	53	31	29	23	-	-	-	-	-	-	-	-
13 - Punilla .....	555	251	110	51	15	13	-	-	1	-	2	-
C.Básico-Bachill.	270	119	47	16	-	-	-	-	-	-	-	-
Comercial .....	258	106	49	25	-	-	-	-	-	-	-	-
Técnica .....	26	26	9	9	13	13	-	-	-	-	-	-
Artística .....	1	-	5	1	2	-	-	-	1	-	2	-
14 - Río Cuarto .....	1.025	451	113	84	9	7	1	-	3	1	-	-
C.Básico-Bachill.	495	183	6	6	8	7	-	-	-	-	-	-
Comercial .....	415	180	-	-	-	-	-	-	-	-	-	-
Técnica .....	91	76	82	65	-	-	-	-	-	-	-	-
Agropecuaria .....	14	11	12	12	-	-	-	-	-	-	-	-
Artística .....	10	1	13	1	1	-	1	-	3	1	-	-
Asistencial .....	-	-	-	-	-	-	-	-	-	-	-	-
15 - Río Primero ....	125	49	24	13	7	7	-	-	-	-	-	-
C.Básico-Bachill.	57	25	10	2	-	-	-	-	-	-	-	-
Comercial .....	60	19	-	-	-	-	-	-	-	-	-	-
Técnica .....	8	5	14	11	7	7	-	-	-	-	-	-
16 - Río Seco .....	14	5	-	-	-	-	-	-	-	-	-	-
C.Básico-Bachill.	14	5	-	-	-	-	-	-	-	-	-	-
Técnica .....	-	-	-	-	-	-	-	-	-	-	-	-
Agropecuaria .....	-	-	-	-	-	-	-	-	-	-	-	-
17 - Río Segundo ....	287	110	109	64	-	-	-	-	-	-	-	-
C.Básico-Bachill.	112	30	39	19	-	-	-	-	-	-	-	-
Comercial .....	162	72	52	27	-	-	-	-	-	-	-	-
Técnica .....	13	8	18	18	-	-	-	-	-	-	-	-
Agropecuaria .....	-	-	-	-	-	-	-	-	-	-	-	-
Artística .....	-	-	-	-	-	-	-	-	-	-	-	-
18 - San Alberto ....	60	28	15	7	-	-	-	-	-	-	-	-
C.Básico-Bachill.	21	10	-	-	-	-	-	-	-	-	-	-
Comercial .....	19	-	-	-	-	-	-	-	-	-	-	-
Agropecuaria .....	20	18	15	7	-	-	-	-	-	-	-	-
19 - San Javier .....	263	98	77	55	-	-	-	-	-	-	-	-
C.Básico-Bachill.	160	49	36	23	-	-	-	-	-	-	-	-
Comercial .....	83	33	25	16	-	-	-	-	-	-	-	-
Técnica .....	20	16	16	16	-	-	-	-	-	-	-	-



## III.4 - Alumnos matriculados por departamento, modalidad, años de estudio y sexo (Conclusión)

DEPARTAMENTO	AÑOS DE ESTUDIO											
	5°		6°		7°		8°		9°		10°	
	Total	Varones	Total	Varones	Total	Varones	Total	Varones	Total	Varones	Total	Varones
20 - San Justo .....	929	371	136	81	-	-	-	-	-	-	-	-
C.Básico-Bachill.	372	128	-	-	-	-	-	-	-	-	-	-
Comercial .....	475	186	64	37	-	-	-	-	-	-	-	-
Técnica .....	74	50	64	39	-	-	-	-	-	-	-	-
Agropecuaria .....	8	7	8	5	-	-	-	-	-	-	-	-
21 - Santa María .....	256	105	59	47	-	-	-	-	-	-	-	-
C.Básico-Bachill.	122	36	-	-	-	-	-	-	-	-	-	-
Comercial .....	73	24	-	-	-	-	-	-	-	-	-	-
Técnica .....	61	45	59	47	-	-	-	-	-	-	-	-
22 - Sobremonte .....	-	-	-	-	-	-	-	-	-	-	-	-
Técnica .....	-	-	-	-	-	-	-	-	-	-	-	-
23 - Tercero Arriba ..	590	254	153	93	4	-	-	-	-	-	-	-
C.Básico-Bachill.	137	26	21	11	-	-	-	-	-	-	-	-
Comercial .....	304	121	18	12	-	-	-	-	-	-	-	-
Técnica .....	135	100	98	59	-	-	-	-	-	-	-	-
Agropecuaria .....	6	6	11	11	-	-	-	-	-	-	-	-
Artística .....	8	1	5	-	4	-	-	-	-	-	-	-
24 - Totoral .....	37	13	-	-	-	-	-	-	-	-	-	-
C.Básico-Bachill.	37	13	-	-	-	-	-	-	-	-	-	-
Técnica .....	-	-	-	-	-	-	-	-	-	-	-	-
Agropecuaria .....	-	-	-	-	-	-	-	-	-	-	-	-
25 - Tulumba .....	-	-	-	-	-	-	-	-	-	-	-	-
Técnica .....	-	-	-	-	-	-	-	-	-	-	-	-
26 - Unión .....	602	260	129	72	-	-	-	-	-	-	-	-
C.Básico-Bachill.	224	75	11	11	-	-	-	-	-	-	-	-
Comercial .....	328	140	80	31	-	-	-	-	-	-	-	-
Técnica .....	42	37	30	22	-	-	-	-	-	-	-	-
Agropecuaria .....	8	8	8	8	-	-	-	-	-	-	-	-
Artística .....	-	-	-	-	-	-	-	-	-	-	-	-
Asistencial .....	-	-	-	-	-	-	-	-	-	-	-	-

## III.5 - Profesores por departamento, modalidad y sexo

DEPARTAMENTO	TOTAL		CICLO BASICO BACHILLERATOS		COMERCIAL		TECNICA		AGROPECUARIA		ARTISTICA		ASISTENCIAL	
	Total	Varones	Total	Varones	Total	Varones	Total	Varones	Total	Varones	Total	Varones	Total	Varones
TOTAL ..	17.154	6.087	6.070	1.617	6.163	1.892	3.929	2.138	551	279	348	113	93	48
1 - ...	139	44	62	18	63	21	14	5	-	-	-	-	-	-
2 - ...	7.026	2.684	2.733	894	2.468	784	1.584	912	-	-	199	74	42	20
3 - ...	542	169	272	75	212	67	54	25	4	2	-	-	-	-
4 - ...	372	148	107	27	82	23	150	82	21	12	12	4	-	-
5 - ...	151	59	44	9	53	18	29	16	25	16	-	-	-	-
6 - ...	857	270	215	25	382	110	207	122	27	9	26	4	-	-
7 - ...	186	79	93	21	27	9	66	49	-	-	-	-	-	-
8 - ...	317	111	124	32	89	25	58	26	46	28	-	-	-	-
9 - ...	896	328	208	42	390	115	246	145	52	26	-	-	-	-
10 - ...	6	1	-	-	-	-	6	1	-	-	-	-	-	-
11 - ...	16	5	-	-	16	5	-	-	-	-	-	-	-	-
12 - ...	212	74	70	10	58	20	84	44	-	-	-	-	-	-
13 - ...	732	198	294	76	279	61	147	53	-	-	12	8	-	-
14 - ...	1.180	409	411	90	370	108	235	133	103	57	44	8	17	13
15 - ...	153	44	72	17	55	15	26	12	-	-	-	-	-	-
16 - ...	44	8	19	2	-	-	4	1	21	5	-	-	-	-
17 - ...	506	193	163	18	159	61	133	84	50	29	1	1	-	-
18 - ...	66	28	21	9	13	2	-	-	32	17	-	-	-	-
19 - ...	310	91	137	34	67	26	106	31	-	-	-	-	-	-
20 - ...	1.253	418	377	88	549	184	283	128	44	18	-	-	-	-
21 - ...	304	103	105	17	96	19	103	67	-	-	-	-	-	-
22 - ...	15	8	-	-	-	-	15	8	-	-	-	-	-	-
23 - ...	816	287	196	41	343	110	227	119	26	11	24	6	-	-
24 - ...	70	25	31	8	-	-	23	8	16	9	-	-	-	-
25 - ...	6	-	-	-	-	-	6	-	-	-	-	-	-	-
26 - ...	979	303	316	64	392	109	123	67	84	40	30	8	34	15



## IV - EDUCACION SUPERIOR

## IV.1 - UNIVERSITARIA Y NO UNIVERSITARIA - Alumnos y Profesores por dependencia, organismo y tipo de establecimiento

DEPENDENCIA, ORGANISMO Y TIPO	ESTABLE- CIMIENTOS	ALUMNOS						PROFESORES	
		TOTALES		NUEVOS		REINSCRIPTOS		Total	Varones
		Total	Varones	Total	Varones	Total	Varones		
EDUCACION SUPERIOR .....	82	62.712	32.132	16.678	7.459	46.034	24.673	3.695	2.018
UNIVERSITARIA .....	39	56.545	31.496	13.665	7.128	42.880	24.368	2.373	1.601
NO UNIVERSITARIA .....	43	6.167	636	3.013	331	3.154	305	1.322	417

## UNIVERSITARIA

NACIONAL .....	30	53.597	29.588	12.488	6.323	41.109	23.265	1.837	1.153
<u>Universidad Nacional de Córdoba</u> .....	19	46.588	25.071	10.682	5.221	35.906	19.850	1.284	773
Facultad de Ciencias Económicas .... Córdoba ...		6.338	4.244	1.246	711	5.092	3.533	147	100
Facultad de Arquitectura y Urbanismo Córdoba ...		3.187	1.813	564	285	2.623	1.528	103	80
Fac.de Ciencias Exactas,Fis.y Mat. . Córdoba ...		6.167	5.189	1.529	1.241	4.638	3.948	296	200
Escuela Profesional anexa ..... Córdoba ...		714	564	236	183	478	381		
Facultad de Ciencias Médicas ..... Córdoba ...		10.420	5.976	2.059	1.029	8.361	4.947	148	100
Escuela de Aux.de la Medicina .... Córdoba ...		1.899	326	726	135	1.173	191		
Escuela de Salud Pública ..... Córdoba ...		30	14	30	14	-	-		
Escuela de Dietistas ..... Córdoba ...		331	-	132	-	199	-		
Escuela de Enfermería ..... Córdoba ...		360	16	115	5	245	11		
Fac.de Derecho y Ciencias Sociales . Córdoba ...		6.840	3.567	1.584	762	5.256	2.805	147	120
Fac. de Filosofía y Humanidades .... Córdoba ...		2.415	448	506	130	1.909	318	117	40
Facultad de Odontología ..... Córdoba ...		1.108	390	249	81	859	309	33	15
Facultad de Ciencias Químicas ..... Córdoba ...		2.500	660	619	157	1.881	503	56	35
Instituto de Mat.Astron.y Física ... Córdoba ...		242	133	94	40	148	93	11	10
Escuela de Artes ..... Córdoba ...		465	147	112	35	353	112	38	20
Instituto de Ciencias Agronómicas .. Córdoba ...		1.607	1.283	478	367	1.129	916	37	20
Escuela de Servicio Social ..... Córdoba ...		225	9	72	7	153	2	7	3
Escuela Superior de Lenguas ..... Córdoba ...		1.201	87	331	39	870	48	131	20
Esc.de Ciencias de la Información .. Córdoba ...		539	205	-	-	539	205	13	10
<u>Universidad Nacional de Río Cuarto</u> .....	7	4.232	2.053	1.121	533	3.111	1.500	301	168
Fac.de Ciencias Exactas,F.Q.y Nat. . Río Cuarto		374	59	99	15	275	44	301	168
Facultad de Agronomía y Veterinaria Río Cuarto		987	823	234	204	753	619		
Facultad de Ingeniería ..... Río Cuarto		422	344	146	122	276	222		
Facultad de Ciencias Humanas ..... Río Cuarto		647	135	117	35	530	100		
Facultad de Ciencias Económicas .... Río Cuarto		996	577	218	123	778	454		
Inst.del Prof.para la Ens.Medica .... Río Cuarto		705	96	273	47	432	49		
Esc.de Enf.y Téc.Aux.de la Medicina Río Cuarto		101	19	34	7	67	12		
<u>Universidad Tecnológica Nacional</u> .....	3	2.731	2.418	672	536	2.059	1.882	215	175
Facultad Regional de Córdoba ..... Córdoba ...		2.035	1.932	314	297	1.721	1.635	156	130
Delegación San Francisco ..... S.Francisco		266	204	104	77	162	127	28	25
Delegación Villa María ..... Villa María		430	282	254	162	176	120	31	20
<u>Comando de la Fuerza Aérea</u> .....	1	46	46	13	13	33	33	37	37
Escuela de Ingeniería Aeronáutica .. Córdoba ...		46	46	13	13	33	33	37	37

PRIVADA .....	9	2.948	1.908	1.177	805	1.771	1.103	536	448
Dirección Nacional de Univ. Privadas y Provinciales									
<u>Universidades Privadas Registradas</u>									
<u>Universidad Católica de Córdoba</u>									
Facultad de Arquitectura ..... Córdoba ...		491	293	198	132	293	161	43	34
Facultad de Ciencias Agropecuarias . Córdoba ...		132	113	58	54	74	59	40	38
Fac.de Ciencias Económ.y de Admin. . Córdoba ...		391	291	153	110	238	181	53	44
Fac.de Derecho y Ciencias Sociales . Córdoba ...		581	354	141	73	440	281	92	82
Fac. de Filosofía y Humanidades .... Córdoba ...		171	26	27	7	144	19	51	22
Facultad de Ingeniería ..... Córdoba ...		427	413	231	224	196	189	69	69
Facultad de Medicina ..... Córdoba ...		320	216	118	82	202	134	111	104
Facultad de Ciencias Químicas ..... Córdoba ...		274	124	162	75	112	49	44	29
Esc.de Cs.Políticas y Relac.Intern. Córdoba ...		161	78	89	48	72	30	33	26



IV.1 - UNIVERSITARIA Y NO UNIVERSITARIA - Alumnos y Profesores por dependencia, organismo y tipo de establecimiento  
(Conclusión)

DEPENDENCIA, ORGANISMO Y TIPO	ESTABLE- CIMIENTOS	ALUMNOS						PROFESORES	
		TOTALES		NUEVOS		REINSCRIPTOS		Total	Varones
		Total	Varones	Total	Varones	Total	Varones		
NO UNIVERSITARIA									
NACIONAL .....	11	1.293	79	613	39	680	40	317	71
Dirección Nacional de Educación Media y Superior									
Curso de Profesorado anexo Escuela Normal Superior "A. Carbó"..... Córdoba ...		398	14	191	4	207	10	89	16
Inst.del Profesorado anexo Esc.Nac. de Maestros Regionales .....		221	45	107	25	114	20	45	19
Profesorado para la Ens.Primaria ... M. Juárez .		63	-	42	-	21	-	15	1
Profesorado para la Ens.Primaria ... C.de Bustos		40	-	15	-	25	-	12	-
Profesorado para la Ens.Primaria ... Río Cuarto		37	-	20	-	17	-	12	3
Inst.de Prof.en Letras "M.Moreno" .. Bell Ville		241	13	60	6	181	7	56	14
Profesorado para la Ens.Primaria ... V. Dolores		94	7	59	4	35	3	19	4
Profesorado para la Ens.Primaria ... L. Varillas		35	-	17	-	18	-	11	-
Profesorado para la Ens.Primaria ... S.Francisco		107	-	65	-	42	-	16	2
Profesorado para la Ens.Primaria ... Alta Gracia		46	-	26	-	20	-	15	-
Dirección Nacional de Educación Agropecuaria									
Curso de Técnicos en Producción .... Bell Ville		11	-	11	-	-	-	27	12
PROVINCIAL .....	10	1.780	238	1.008	114	772	124	300	121
Dirección Gral.de Ens.Media, Especial y Superior									
Instituto del Prof.en Educ.Física .. Córdoba ...		270	129	114	59	156	70	76	38
Instituto de Psicopedagogía y Educación Diferenciada "Dr.Cabred" . Córdoba ...		409	3	126	2	283	1	57	14
Inst.Sup.del Prof.Tecnológico .....		38	32	18	14	20	18	22	18
Esc.Normal Sup. "Dr.A.Agulla" .....		70	2	27	1	43	1	18	5
Esc.Sup.de Turismo y Hotelería .....		89	18	38	6	51	12	22	5
Inst.Sup.del Profesorado en Cs.Económicas y Cs.Jurídicas .....		114	42	55	21	-	-	23	16
Instituto Superior de Magisterio ... Río Cuarto		59	2	33	2	26	-	12	3
Escuela de Enfermería .....		18	-	13	-	5	-	15	8
Direc.Gral.de Investig.Educacionales									
Escuela Superior de Magisterio .....		218	3	89	2	129	1	39	9
Escuela de Perfeccionamiento .....		495	7	495	7	-	-	16	5
PRIVADA .....	22	3.094	319	1.392	178	1.702	141	705	225
Superintendencia Nac.de la Enseñanza Privada									
Instituto Incorporado									
del Profesorado .....		362	59	162	18	200	41	85	29
Sup.del Prof."M.de la Merced" .... Córdoba ...		219	2	102	1	117	1	47	13
Sup.del Prof."N.S.Sdo.Corazón" ... Córdoba ...		173	19	82	12	91	7	30	8
"Inmac.Cor.de M.Adoratrices" .....		69	32	31	13	38	19	12	9
"Lumen Cristi" .....		46	2	15	-	31	2	17	14
"Ntra. Sra. del Valle" .....		161	3	94	-	67	3	23	-
"Mariano Fragueiro" .....		56	4	35	3	21	1	13	-
"Ntra.Sra.de los Sdos.Corazones" . C.Verde ...		37	-	17	-	20	-	8	1
"Del Profesorado Gabriela Mistral Villa María		432	13	164	7	268	6	101	30
Escuela de Servicio Social .....		36	-	6	-	30	-	20	8
"Ntra.Madre de la Merced" .....		50	-	24	-	26	-	17	1
"Santa Juana de Arco" .....		98	17	35	8	63	9	24	8
"María Inmaculada" .....		62	11	31	9	31	2	31	8
"San José" .....		77	3	40	-	37	3	17	5
"Inmaculado Corazón de María" ....		48	1	32	1	16	-	10	1
Del Prof."Inmaculada Concepción" . S.Francisco		155	15	58	7	97	8	38	8
"Gustavo Martínez Zuviría" .....		75	12	28	9	47	3	22	5
"María Auxiliadora" .....		32	-	22	-	10	-	10	-
"Dr. Alexis Carrel" .....		152	21	68	17	84	4	35	20
"Dalmacio Velez Sarsfield" .....		77	20	53	20	24	-	14	5
"Monte Maíz" .....		77	9	29	4	48	5	24	4
Establecimientos Autónomos									
Curso Profesorado anexo Escuela Normal "Víctor Mercante" . Villa María		600	76	264	49	336	27	107	48



## IV.2 - UNIVERSITARIA - Universidades, Facultades y Profesores por departamento y dependencia

DEPARTAMENTO	UNIVERSIDADES			FACULTADES			PROFESORES					
	TOTAL	OFICIAL	PRIVADA	TOTAL	OFICIAL	PRIVADA	TOTAL		OFICIAL		PRIVADA	
							Total	Varones	Total	Varones	Total	Varones
TOTAL ..	4	3	1	39	30	9	2.373	1.601	1.837	1.153	536	448
2 - ...	3	2	1	30	21	9	2.013	1.388	1.477	940	536	448
6 - ...	-	-	-	1	1	-	31	20	31	20	-	-
14 - ...	1	1	-	7	7	-	301	168	301	168	-	-
20 - ...	-	-	-	1	1	-	28	25	28	25	-	-

## IV.3 - UNIVERSITARIA - Alumnos en actividad por departamento, rama, especialidad y sexo

DEPARTAMENTO	ESPECIALIDAD	TOTAL		CIENCIAS MEDICAS		CIENCIAS BASICAS Y TECNOLOGICAS		CIENCIAS SOCIALES		HUMANIDADES	
		Total	Varones	Total	Varones	Total	Varones	Total	Varones	Total	Varones
TOTAL .....		56.545	31.496	14.569	6.957	20.351	14.279	16.497	9.425	5.128	835
	Medicina .....	10.740	6.192	10.740	6.192	-	-	-	-	-	-
	Odontología .....	1.108	390	1.108	390	-	-	-	-	-	-
	Auxiliares de la Medicina ..	2.721	375	2.721	375	-	-	-	-	-	-
	Cs.Agronóm.y Veterinarias ..	2.726	2.219	-	-	2.726	2.219	-	-	-	-
	Ingeniería .....	9.233	8.420	-	-	9.233	8.420	-	-	-	-
	Arquitectura .....	3.678	2.106	-	-	3.678	2.106	-	-	-	-
	Ciencias Exactas y Naturales	1.884	738	-	-	1.884	738	-	-	-	-
	Química-Bioquím.y Farmacia .	2.830	796	-	-	2.830	796	-	-	-	-
	Derecho .....	7.656	4.016	-	-	-	-	7.656	4.016	-	-
	Administración .....	7.768	5.114	-	-	-	-	7.768	5.114	-	-
	Otras Ciencias Sociales ....	1.073	295	-	-	-	-	1.073	295	-	-
	Filosofía y Letras .....	753	134	-	-	-	-	-	-	753	134
	Ciencias de la Educación ...	857	99	-	-	-	-	-	-	857	99
	Otras Ciencias Humanas .....	3.053	455	-	-	-	-	-	-	3.053	455
	Bellas Artes .....	357	101	-	-	-	-	-	-	357	101
	Música .....	108	46	-	-	-	-	-	-	108	46
2 - Capital .....		51.617	28.957	14.468	6.938	17.822	12.563	15.158	8.748	4.169	708
	Medicina .....	10.740	6.192	10.740	6.192	-	-	-	-	-	-
	Odontología .....	1.108	390	1.108	390	-	-	-	-	-	-
	Auxiliares de la Medicina ..	2.620	356	2.620	356	-	-	-	-	-	-
	Cs.Agronóm.y Veterinarias ..	1.739	1.396	-	-	1.739	1.396	-	-	-	-
	Ingeniería .....	8.220	7.655	-	-	8.220	7.655	-	-	-	-
	Arquitectura .....	3.678	2.106	-	-	3.678	2.106	-	-	-	-
	Ciencias Exactas y Naturales	1.411	622	-	-	1.411	622	-	-	-	-
	Química-Bioquím.yFarmacia ..	2.774	784	-	-	2.774	784	-	-	-	-
	Derecho .....	7.582	3.999	-	-	-	-	7.582	3.999	-	-
	Administración .....	6.729	4.535	-	-	-	-	6.729	4.535	-	-
	Otras Ciencias Sociales ....	847	214	-	-	-	-	847	214	-	-
	Filosofía y Letras .....	658	109	-	-	-	-	-	-	658	109
	Ciencias de la Educación ...	371	66	-	-	-	-	-	-	371	66
	Otras Ciencias Humanas .....	2.675	386	-	-	-	-	-	-	2.675	386
	Bellas Artes .....	357	101	-	-	-	-	-	-	357	101
	Música .....	108	46	-	-	-	-	-	-	108	46
6 - General San Martín .....		430	282	-	-	430	282	-	-	-	-
	Ingeniería .....	430	282	-	-	430	282	-	-	-	-
14 - Río Cuarto .....		4.232	2.053	101	19	1.833	1.230	1.339	677	959	127
	Auxiliares de la Medicina ..	101	19	101	19	-	-	-	-	-	-
	Cs.Agronóm.y Veterinarias ..	987	823	-	-	987	823	-	-	-	-
	Ingeniería .....	317	279	-	-	317	279	-	-	-	-
	Ciencias Exactas y Naturales	473	116	-	-	473	116	-	-	-	-
	Química-Bioquím.yFarmacia ..	56	12	-	-	56	12	-	-	-	-
	Derecho .....	74	17	-	-	-	-	74	17	-	-
	Administración .....	1.039	579	-	-	-	-	1.039	579	-	-
	Otras Ciencias Sociales ....	226	81	-	-	-	-	226	81	-	-
	Filosofía y Letras .....	95	25	-	-	-	-	-	-	95	25
	Ciencias de la Educación ...	486	33	-	-	-	-	-	-	486	33
	Otras Ciencias Humanas .....	378	69	-	-	-	-	-	-	378	69
20 - San Justo .....		266	204	-	-	266	204	-	-	-	-
	Ingeniería .....	266	204	-	-	266	204	-	-	-	-



## IV.4 - NO UNIVERSITARIA - Establecimientos y Profesores por departamento y dependencia

DEPARTAMENTO	ESTABLECIMIENTOS			PROFESORES					
	TOTAL	OFICIAL	PRIVADA	TOTAL		OFICIAL		PRIVADA	
				Total	Varones	Total	Varones	Total	Varones
TOTAL ..	43	21	22	1.322	417	617	192	705	225
1 - ...	1	-	1	13	-	-	-	13	-
2 - ...	14	9	5	553	199	362	126	191	73
4 - ...	2	1	1	68	19	45	19	23	-
5 - ...	1	-	1	8	1	-	-	8	1
6 - ...	3	-	3	228	86	-	-	228	86
8 - ...	1	-	1	17	1	-	-	17	1
9 - ...	4	2	2	82	17	27	1	55	16
12 - ...	1	-	1	17	5	-	-	17	5
14 - ...	2	2	-	24	6	24	6	-	-
17 - ...	1	-	1	10	1	-	-	10	1
19 - ...	1	1	-	19	4	19	4	-	-
20 - ...	5	2	3	97	15	27	2	70	13
21 - ...	1	1	-	15	-	15	-	-	-
23 - ...	1	-	1	35	20	-	-	35	20
26 - ...	5	3	2	136	43	98	34	38	9

## IV.5 - NO UNIVERSITARIA - Alumnos matriculados por departamento, especialidad y sexo

DEPARTAMENTO	ESPECIALIDAD	TOTAL		ESPECIALIDADES							
				DOCENTES				NO DOCENTES		ARTISTICA	
				Profesores		Otras Especialidades					
		Total	Varones	Total	Varones	Total	Varones	Total	Varones	Total	Varones
TOTAL .....		6.167	636	5.908	586	-	-	259	50	-	-
Educación Media											
	Humanidades y Pedagogía .....	1.419	122	1.419	122	-	-	-	-	-	-
	Cs.Exactas, Físicas y Naturales .....	814	101	814	101	-	-	-	-	-	-
	Idiomas Extranjeros .....	199	13	199	13	-	-	-	-	-	-
	Educación Física .....	338	129	338	129	-	-	-	-	-	-
	Otros Profesorados .....	567	180	567	180	-	-	-	-	-	-
Educación Elemental y Especiales											
	Educación Pre-Primaria .....	500	-	500	-	-	-	-	-	-	-
	Educación Primaria .....	1.417	31	1.417	31	-	-	-	-	-	-
	Educación Diferenciada .....	159	3	159	3	-	-	-	-	-	-
	Perfeccionamiento Docente .....	495	7	495	7	-	-	-	-	-	-
Especialidades no Docentes											
	Carreras Técnicas de Nivel Superior .	100	18	-	-	-	-	100	18	-	-
	Auxiliares de la Medicina .....	18	-	-	-	-	-	18	-	-	-
	Asistentes Sociales y Afines .....	72	-	-	-	-	-	72	-	-	-
	Artes de la Difusión y Comunicación .	69	32	-	-	-	-	69	32	-	-
1 - Calamuchita .....		56	4	56	4	-	-	-	-	-	-
Educación Elemental y Especiales											
	Educación Primaria .....	56	4	56	4	-	-	-	-	-	-
2 - Capital .....		2.970	364	2.812	314	-	-	158	50	-	-
Educación Media											
	Humanidades y Pedagogía .....	709	63	709	63	-	-	-	-	-	-
	Cs.Exactas, Físicas y Naturales .....	297	22	297	22	-	-	-	-	-	-
	Idiomas Extranjeros .....	32	5	32	5	-	-	-	-	-	-
	Educación Física .....	270	129	270	129	-	-	-	-	-	-
	Otros Profesorados .....	228	76	228	76	-	-	-	-	-	-
Educación Elemental y Especiales											
	Educación Pre-Primaria .....	149	-	149	-	-	-	-	-	-	-
	Educación Primaria .....	503	10	503	10	-	-	-	-	-	-
	Educación Diferenciada .....	129	2	129	2	-	-	-	-	-	-
	Perfeccionamiento Docente .....	495	7	495	7	-	-	-	-	-	-
Especialidades no Docentes											
	Carreras Técnicas de Nivel Superior	89	18	89	18	-	-	89	18	-	-
	Artes de la Difusión y Comunicación .	69	32	69	32	-	-	69	32	-	-



## IV.5 - NO UNIVERSITARIA - Alumnos matriculados por departamento, especialidad y sexo (Conclusión)

DEPARTAMENTO	TOTAL		ESPECIALIDADES							
			DOCENTES				NO DOCENTES		ARTISTICA	
			Profesorados		Otras Especialidades					
	Total	Varones	Total	Varones	Total	Varones	Total	Varones	Total	Varones
4 - Cruz del Eje .....	382	48	382	48	-	-	-	-	-	-
Educación Media										
Humanidades y Pedagogía .....	88	10	88	10	-	-	-	-	-	-
Cs.Exactas, Físicas y Naturales .....	74	28	74	28	-	-	-	-	-	-
Idiomas Extranjeros .....	41	3	41	3	-	-	-	-	-	-
Educación Elemental y Especiales										
Educación Pre-Primaria .....	74	-	74	-	-	-	-	-	-	-
Educación Primaria .....	105	7	105	7	-	-	-	-	-	-
5 - General Roca .....	37	-	37	-	-	-	-	-	-	-
Educación Elemental y Especiales										
Educación Primaria .....	37	-	37	-	-	-	-	-	-	-
6 - General San Martín .....	1.068	89	996	89	-	-	72	-	-	-
Educación Media										
Humanidades y Pedagogía .....	202	14	202	14	-	-	-	-	-	-
Cs.Exactas, Físicas y Naturales .....	176	13	176	13	-	-	-	-	-	-
Idiomas Extranjeros .....	114	4	114	4	-	-	-	-	-	-
Educación Física .....	68	-	68	-	-	-	-	-	-	-
Otros Profesorados .....	194	57	194	57	-	-	-	-	-	-
Educación Elemental y Especiales										
Educación Pre-Primaria .....	119	-	119	-	-	-	-	-	-	-
Educación Primaria .....	93	-	93	-	-	-	-	-	-	-
Educación Diferenciada .....	30	1	30	1	-	-	-	-	-	-
Especialidades no docentes										
Asistentes Sociales y Afines .....	72	-	-	-	-	-	72	-	-	-
8 - Juárez Celman .....	50	-	50	-	-	-	-	-	-	-
Educación Elemental y Especiales										
Educación Primaria .....	50	-	50	-	-	-	-	-	-	-
9 - Marcos Juárez .....	263	28	263	28	-	-	-	-	-	-
Educación Media										
Humanidades y Pedagogía .....	33	-	33	-	-	-	-	-	-	-
Cs.Exactas, Físicas y Naturales .....	62	11	62	11	-	-	-	-	-	-
Otros Profesorados .....	65	17	65	17	-	-	-	-	-	-
Educación Elemental y Especiales										
Educación Primaria .....	103	-	103	-	-	-	-	-	-	-
12 - Pte. Roque Sáenz Peña .....	77	3	77	3	-	-	-	-	-	-
Educación Media										
Humanidades y Pedagogía .....	10	1	10	1	-	-	-	-	-	-
Cs.Exactas, Físicas y Naturales .....	5	2	5	2	-	-	-	-	-	-
Educación Elemental y Especiales										
Educación Primaria .....	62	-	62	-	-	-	-	-	-	-
14 - Río Cuarto .....	96	2	96	2	-	-	-	-	-	-
Educación Elemental y Especiales										
Educación Primaria .....	96	2	96	2	-	-	-	-	-	-
17 - Río Segundo .....	48	1	48	1	-	-	-	-	-	-
Educación Elemental y Especiales										
Educación Primaria .....	48	1	48	1	-	-	-	-	-	-
19 - San Javier .....	94	7	94	7	-	-	-	-	-	-
Educación Elemental y Especiales										
Educación Primaria .....	94	7	94	7	-	-	-	-	-	-
20 - San Justo .....	404	27	404	27	-	-	-	-	-	-
Educación Media										
Humanidades y Pedagogía .....	152	18	152	18	-	-	-	-	-	-
Cs.Exactas, Físicas y Naturales .....	78	9	78	9	-	-	-	-	-	-
Educación Elemental y Especiales										
Educación Pre-Primaria .....	50	-	50	-	-	-	-	-	-	-
Educación Primaria .....	124	-	124	-	-	-	-	-	-	-
21 - Santa María .....	46	-	46	-	-	-	-	-	-	-
Educación Elemental y Especiales										
Educación Primaria .....	46	-	46	-	-	-	-	-	-	-
23 - Tercero Arriba .....	152	21	152	21	-	-	-	-	-	-
Educación Media										
Humanidades y Pedagogía .....	55	3	55	3	-	-	-	-	-	-
Cs.Exactas, Físicas y Naturales .....	49	6	49	6	-	-	-	-	-	-
Idiomas Extranjeros .....	12	1	12	1	-	-	-	-	-	-
Otros Profesorados .....	36	11	36	11	-	-	-	-	-	-
26 - Unión .....	424	42	395	42	-	-	29	-	-	-
Educación Media										
Humanidades y Pedagogía .....	170	13	170	13	-	-	-	-	-	-
Cs.Exactas, Físicas y Naturales .....	73	10	73	10	-	-	-	-	-	-
Otros Profesorados .....	44	19	44	19	-	-	-	-	-	-
Educación Elemental y Especiales										
Educación Pre-Primaria .....	108	-	108	-	-	-	-	-	-	-
Especialidades no Docentes										
Carreras Técnicas de Nivel Superior .	11	-	-	-	-	-	11	-	-	-
Auxiliares de la Medicina .....	18	-	-	-	-	-	18	-	-	-



## V - EDUCACION PARASISTEMATICA

## V.1 - Establecimientos, Alumnos y Docentes por dependencia, organismo y tipo de establecimiento

DEPENDENCIA, ORGANISMO Y TIPO	ESTABLECIMIENTOS	ALUMNOS		DOCENTES	
		Total	Varones	Total	Varones
EDUCACION PARASISTEMATICA .....	380	18.815	6.428	770	147
NACIONAL .....	60	2.049	696	85	30
Dirección Nacional de Educación Agropecuaria					
Centros de Educación Agropecuaria .....	3	144	85	7	4
Dirección Nacional de Educación del Adulto					
Centros Educativos de Capacitación Laboral .....	54	1.620	481	57	15
Consejo Nacional de Educación					
Escuelas para Adultos en Hospitales (CMP) .....	3	285	130	21	11
PROVINCIAL .....	5	493	280	62	27
Dirección General de Escuelas Primarias					
Escuelas para Adultos (CMP) .....	3	389	215	33	21
Escuelas Diferenciales para Adultos (CMP) .....	2	104	65	29	6
MUNICIPAL .....	4	256	212	7	4
Dirección General de Escuelas Municipales					
Escuelas para Adultos (CMP) .....	4	256	212	7	4
PRIVADA .....	311	16.017	5.240	616	86
Establecimientos Autónomos					
Universidades Populares Argentinas (CMP) .....	1	34	7	10	4
Superintendencia Nacional de la Enseñanza Privada					
Academias Particulares Libres .....	307	15.804	5.137	592	75
Dirección Nacional de Educación Agropecuaria					
Cursos de Apicultura .....	1	60	44	7	5
Dirección General de Institutos Privados de Enseñanza					
Escuelas para Adultos (CMP) .....	2	119	52	7	2

(CMP) - Cursos de Materias Prácticas.

## V.2 - Alumnos por dependencia, organismo, tipo de establecimiento, especialidad y sexo

DEPENDENCIA, ORGANISMO Y TIPO	ESPECIALIDADES							
	TOTAL		IDIOMAS EXTRANJEROS		COMERCIAL		TECNICA	
	Total	Varones	Total	Varones	Total	Varones	Total	Varones
EDUCACION PARASISTEMATICA .....	18.815	6.428	6.317	1.874	5.184	2.088	1.726	403
NACIONAL .....	2.049	696	27	2	768	337	1.004	243
Dirección Nacional de Educación Agropecuaria								
Centros de Educación Agropecuaria .....	144	85	-	-	-	-	-	-
Dirección Nacional de Educación del Adulto								
Centros Educativos de Capacitación Laboral .....	1.620	481	27	2	729	328	844	143
Consejo Nacional de Educación								
Escuelas para Adultos en Hospitales (CMP) .....	285	130	-	-	39	9	160	100
PROVINCIAL .....	493	280	-	-	370	225	-	-
Dirección General de Escuelas Primarias								
Escuelas para Adultos (CMP) .....	389	215	-	-	328	199	-	-
Escuelas Diferenciales para Adultos (CMP) .....	104	65	-	-	42	26	-	-
MUNICIPAL .....	256	212	-	-	-	-	-	-
Dirección General de Escuelas Municipales								
Escuelas para Adultos (CMP) .....	256	212	-	-	-	-	-	-
PRIVADA .....	16.017	5.240	6.290	1.872	4.046	1.526	722	160
Establecimientos Autónomos								
Universidades Populares Argentinas (CMP) .....	34	7	-	-	34	7	-	-
Superintendencia Nacional de la Enseñanza Privada								
Academias Particulares Libres .....	15.804	5.137	6.290	1.872	3.960	1.488	708	160
Dirección Nacional de Educación Agropecuaria								
Cursos de Apicultura .....	60	44	-	-	-	-	-	-
Dirección Gral. de Institutos Privados de Enseñanza								
Escuelas para Adultos (CMP) .....	119	52	-	-	52	31	14	-



## V.2 - Alumnos por dependencia, organismo, tipo de establecimiento, especialidad y sexo (Conclusión)

DEPENDENCIA, ORGANISMO Y TIPO	ESPECIALIDADES									
	AGROPECUARIA		ARTISTICA		ASISTENCIAL		SOC.CS.HUMAN. y CS.DE LA EDUC.		OTRAS	
	Total	Varones	Total	Varones	Total	Varones	Total	Varones	Total	Varones
<b>EDUCACION PARASISTEMATICA</b> .....	161	129	4.769	1.591	335	138	323	205	-	-
<b>NACIONAL</b> .....	101	85	136	29	13	-	-	-	-	-
Dirección Nacional de Educación Agropecuaria										
Centros de Educación Agropecuaria .....	101	85	30	-	13	-	-	-	-	-
Dirección Nacional de Educación del Adulto										
Centros Educativos de Capacitación Laboral .....	-	-	20	8	-	-	-	-	-	-
Consejo Nacional de Educación										
Escuelas para Adultos en Hospitales (CMP) .....	-	-	86	21	-	-	-	-	-	-
<b>PROVINCIAL</b> .....	-	-	61	16	62	39	-	-	-	-
Dirección General de Escuelas Primarias										
Escuelas para Adultos (CMP) .....	-	-	61	16	-	-	-	-	-	-
Escuelas Diferenciales para Adultos (CMP) .....	-	-	-	-	62	39	-	-	-	-
<b>MUNICIPAL</b> .....	-	-	256	212	-	-	-	-	-	-
Dirección General de Escuelas Municipales										
Escuelas para Adultos (CMP) .....	-	-	256	212	-	-	-	-	-	-
<b>PRIVADA</b> .....	60	44	4.316	1.334	260	99	323	205	-	-
Establecimientos Autónomos										
Universidades Populares Argentinas (CMP) .....	-	-	-	-	-	-	-	-	-	-
Superintendencia Nacional de la Enseñanza Privada										
Academias Particulares Libres .....	-	-	4.263	1.313	260	99	323	205	-	-
Dirección Nacional de Educación Agropecuaria										
Cursos de Apicultura .....	60	44	-	-	-	-	-	-	-	-
Dirección Gral. de Institutos Privados de Enseñanza										
Escuelas para Adultos (CMP) .....	-	-	53	21	-	-	-	-	-	-

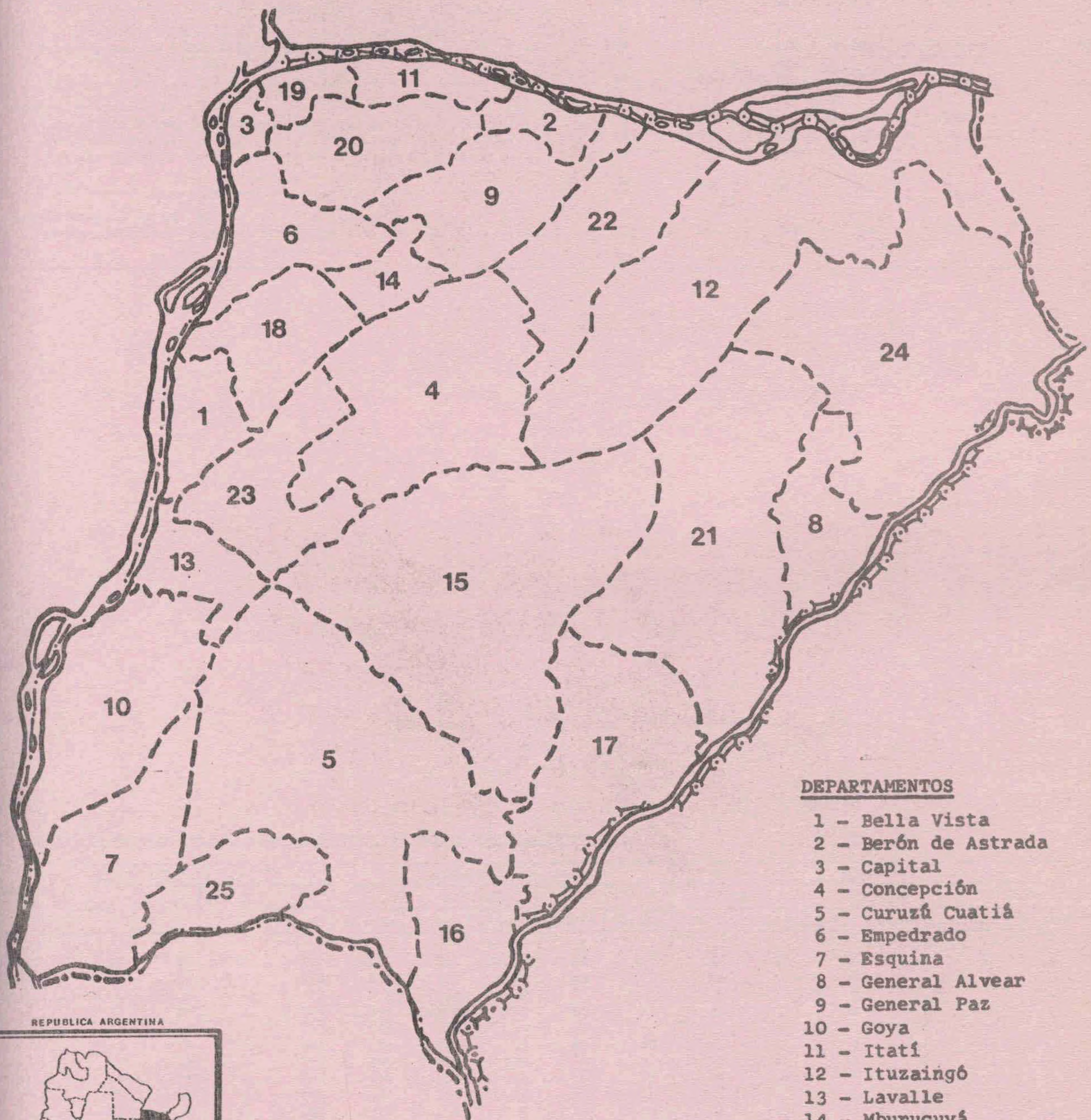
(CMP) - Cursos de Materias Prácticas.

## V.3 - Establecimientos, Alumnos y Docentes por departamento y dependencia

DEPARTAMENTO	ESTABLECIMIENTOS			ALUMNOS						DOCENTES					
				TOTAL		OFICIAL		PRIVADA		TOTAL		OFICIAL		PRIVADA	
	TOTAL	OFICIAL	PRIVADA	Total	Varones	Total	Varones	Total	Varones	Total	Varones	Total	Varones	Total	Varones
<b>TOTAL</b> ...	378	67	311	18.711	6.363	2.694	1.123	16.017	5.240	741	141	125	55	616	86
1 - ....	4	-	4	77	23	-	-	77	23	6	-	-	-	6	-
2 - ....	34	15	19	5.113	1.801	694	283	4.419	1.518	132	46	36	20	96	26
3 - ....	16	1	15	272	59	12	-	260	59	18	-	1	-	17	-
4 - ....	13	5	8	452	200	140	39	312	161	14	3	5	1	9	2
5 - ....	6	-	6	114	50	-	-	114	50	7	3	-	-	7	3
6 - ....	19	2	17	1.401	476	46	-	1.355	476	49	5	2	-	47	5
7 - ....	7	-	7	198	88	-	-	198	88	17	3	-	-	17	3
8 - ....	17	-	17	361	85	-	-	361	85	17	1	-	-	17	1
9 - ....	38	1	37	841	280	25	-	816	280	53	5	1	-	52	5
12 - ....	10	1	9	484	183	40	29	444	154	24	6	2	1	22	5
13 - ....	15	5	10	707	296	406	219	301	77	43	17	30	17	13	-
14 - ....	25	1	24	1.853	672	45	15	1.808	657	59	4	3	2	56	2
15 - ....	6	1	5	112	9	29	-	83	9	6	-	1	-	5	-
16 - ....	1	-	1	27	13	-	-	27	13	1	-	-	-	1	-
17 - ....	16	-	16	409	70	-	-	409	70	23	1	-	-	23	1
18 - ....	2	1	1	64	12	55	12	9	-	2	-	1	-	1	-
19 - ....	21	15	6	1.327	444	487	192	840	252	37	10	15	5	22	5
20 - ....	65	16	49	2.147	646	428	119	1.719	527	111	15	19	4	92	11
21 - ....	7	1	6	453	185	123	69	330	116	19	3	5	2	14	1
23 - ....	20	1	19	984	327	59	41	925	286	40	5	2	1	38	4
24 - ....	1	-	1	13	2	-	-	13	2	1	-	-	-	1	-
25 - ....	1	-	1	7	3	-	-	7	3	1	-	-	-	1	-
26 - ....	34	1	33	1.295	439	105	105	1.190	334	61	14	2	2	59	12



# PROVINCIA de CORRIENTES



## DEPARTAMENTOS

- 1 - Bella Vista
- 2 - Berón de Astrada
- 3 - Capital
- 4 - Concepción
- 5 - Curuzú Cuatiá
- 6 - Empedrado
- 7 - Esquina
- 8 - General Alvear
- 9 - General Paz
- 10 - Goya
- 11 - Itatí
- 12 - Ituzaingó
- 13 - Lavalle
- 14 - Mburucuyá
- 15 - Mercedes
- 16 - Monte Caseros
- 17 - Paso de los Libres
- 18 - Saladas
- 19 - San Cosme
- 20 - San Luis del Palmar
- 21 - San Martín
- 22 - San Miguel
- 23 - San Roque
- 24 - Santo Tomé
- 25 - Sauce

SUPERFICIE: 88.199 km<sup>2</sup>  
POBLACION : 596.000 Hab.

REPUBLICA ARGENTINA





## I - EDUCACION PRE-PRIMARIA

## I.1 - Jardines de Infantes, Secciones, Alumnos y Docentes por dependencia, organismo y tipo de jardín

DEPENDENCIA, ORGANISMO Y TIPO	JARDINES DE INFANTES	SECCIONES	ALUMNOS		DOCENTES	
			Total	Varones	Total	Varones
EDUCACION PRE-PRIMARIA .....	195	337	8.107	3.971	367	2
NACIONAL .....	114	151	3.633	1.820	163	2
Dirección Nacional de Educación Media y Superior						
Jardines anexos a Escuelas Normales .....	12	26	662	326	39	2
Consejo Nacional de Educación						
Jardines anexos a Escuelas Primarias .....	102	125	2.971	1.494	124	-
PROVINCIAL .....	68	160	3.750	1.830	177	-
Consejo General de Educación						
Jardines de Infantes .....	3	20	513	258	28	-
Jardines anexos a Escuelas Primarias .....	63	138	3.184	1.548	147	-
Jardines anexos a Escuelas Normales .....	2	2	53	24	2	-
PRIVADA .....	13	26	724	321	27	-
Consejo General de Educación						
Jardines anexos a Escuelas Primarias .....	13	26	724	321	27	-

## I.2 - Jardines de Infantes, Alumnos y Docentes por departamento y dependencia

DEPARTAMENTO	JARDINES DE INFANTES			ALUMNOS						DOCENTES					
	TOTAL	OFICIAL	PRIVADA	TOTAL		OFICIAL		PRIVADA		TOTAL		OFICIAL		PRIVADA	
				Total	Varones	Total	Varones	Total	Varones	Total	Varones	Total	Varones	Total	Varones
TOTAL ...	195	182	13	8.107	3.971	7.383	3.650	724	321	367	2	340	2	27	-
1 - ....	8	7	1	244	117	195	97	49	20	12	-	9	-	3	-
2 - ....	1	1	-	18	9	18	9	-	-	1	-	1	-	-	-
3 - ....	31	29	2	2.198	1.075	1.930	952	268	123	96	1	87	1	9	-
4 - ....	4	4	-	135	55	135	55	-	-	5	-	5	-	-	-
5 - ....	8	6	2	343	186	245	138	98	48	11	-	8	-	3	-
6 - ....	9	9	-	289	149	289	149	-	-	18	-	18	-	-	-
7 - ....	10	9	1	366	184	330	167	36	17	15	-	13	-	2	-
8 - ....	3	3	-	106	48	106	48	-	-	5	-	5	-	-	-
9 - ....	5	5	-	141	76	141	76	-	-	6	-	6	-	-	-
10 - ....	24	22	2	1.186	584	1.129	568	57	16	62	-	60	-	2	-
11 - ....	3	2	1	79	47	49	28	30	19	3	-	2	-	1	-
12 - ....	6	6	-	179	90	179	90	-	-	7	-	7	-	-	-
13 - ....	5	5	-	166	65	166	65	-	-	9	-	9	-	-	-
14 - ....	6	6	-	107	53	107	53	-	-	6	-	6	-	-	-
15 - ....	12	11	1	506	270	479	260	27	10	22	1	21	1	1	-
16 - ....	8	7	1	352	166	320	150	32	16	15	-	14	-	1	-
17 - ....	9	8	1	363	168	279	136	84	32	14	-	11	-	3	-
18 - ....	9	9	-	256	104	256	104	-	-	11	-	11	-	-	-
19 - ....	5	5	-	142	66	142	66	-	-	6	-	6	-	-	-
20 - ....	1	1	-	21	12	21	12	-	-	1	-	1	-	-	-
21 - ....	3	3	-	96	35	96	35	-	-	7	-	7	-	-	-
22 - ....	2	2	-	42	17	42	17	-	-	2	-	2	-	-	-
23 - ....	9	9	-	279	132	279	132	-	-	11	-	11	-	-	-
24 - ....	9	8	1	337	177	294	157	43	20	15	-	13	-	2	-
25 - ....	5	5	-	156	86	156	86	-	-	7	-	7	-	-	-



## II - EDUCACION PRIMARIA

## II.1 - Escuelas, Secciones de Grado, Alumnos y Docentes por tipo de escuela, dependencia, organismo y área

TIPO, DEPENDENCIA Y ORGANISMO	AREA	ESCUELAS	SECCIONES DE GRADO	ALUMNOS		DOCENTES	
				Total	Varones	Total	Varones
EDUCACION PRIMARIA .....		1.171	8.394	141.186	75.045	8.142	1.242
NACIONAL .....		765	4.837	77.062	41.944	4.220	788
PROVINCIAL .....		390	3.362	58.782	30.737	3.661	435
PRIVADA .....		16	195	5.342	2.364	261	19
<hr/>							
EDAD ESCOLAR .....		917	7.867	129.755	66.800	7.493	1.037
Urbana ..		188	3.135	76.080	37.605	4.597	336
EDAD POST-ESCOLAR .....		250	527	11.181	8.073	602	199
Urbana ..		193	461	9.493	6.899	540	179
ESPECIAL .....		4	-	250	172	47	6
Urbana ..		4	-	250	172	47	6
<hr/>							
EDAD ESCOLAR .....		917	7.867	129.755	66.800	7.493	1.037
NACIONAL .....		563	4.566	69.797	36.679	3.940	680
PROVINCIAL .....		338	3.106	54.616	27.757	3.292	338
PRIVADA .....		16	195	5.342	2.364	261	19
Escuelas de Jornada Simple .....	Urbana ..	169	2.897	69.453	34.403	4.165	290
Rural ...		703	4.525	49.916	27.141	2.621	628
NACIONAL - Consejo Nacional de Educación .....		521	4.143	59.992	31.720	3.265	565
PROVINCIAL - Consejo General de Educación .....		335	3.084	54.035	27.460	3.260	334
PRIVADA - Consejo General de Educación .....		16	195	5.342	2.364	261	19
Escuelas de Jornada Completa .....	Urbana ..	1	8	140	78	5	-
Rural ...		24	193	3.526	1.937	261	70
NACIONAL - Consejo Nacional de Educación .....		25	201	3.666	2.015	266	70
Departamentos de Aplicación .....	Urbana ..	17	192	5.572	2.580	323	35
NACIONAL - Dirección Nac.de Educación Media y Superior .....		14	170	4.991	2.283	291	31
PROVINCIAL - Dirección Gral.de Ens.Media, Superior y Prof. ...		3	22	581	297	32	4
Escuelas Hogares .....	Urbana ..	1	38	915	544	104	11
NACIONAL - Consejo Nacional de Educación .....		1	38	915	544	104	11
Escuelas Albergue .....	Rural ...	2	14	233	117	14	3
NACIONAL - Consejo Nacional de Educación .....		2	14	233	117	14	3
<hr/>							
EDAD POST-ESCOLAR .....		250	527	11.181	8.073	602	199
NACIONAL .....		202	271	7.265	5.265	280	108
PROVINCIAL .....		48	256	3.916	2.808	322	91
Escuelas para Adultos de nivel primario .....		62	337	5.732	4.624	412	176
Escuelas para Adultos .....	Urbana ..	44	237	3.721	2.685	302	83
Rural ...		1	5	30	24	1	-
PROVINCIAL - Consejo General de Educación .....		45	242	3.751	2.709	303	83
Escuelas anexas a Unidades de las Fuerzas Armadas .....	Urbana ..	13	77	1.741	1.741	86	81
Rural ...		1	4	75	75	4	4
NACIONAL - Dirección Nacional de Educación del Adulto .....		14	81	1.816	1.816	90	85
Escuelas anexas a Unidades Penitenciarias .....	Urbana ..	3	14	165	99	19	8
PROVINCIAL - Consejo General de Educación .....		3	14	165	99	19	8
Centros Educativos de nivel primario .....		188	190	5.449	3.449	190	23
Centros Educativos .....	Urbana ..	133	133	3.866	2.374	133	7
Rural ...		52	52	1.440	987	52	15
NACIONAL - Dirección Nacional de Educación del Adulto .....		185	185	5.306	3.361	185	22
Centros Educativos Comunitarios .....	Rural ...	3	5	143	88	5	1
NACIONAL - Dirección Nacional de Educación del Adulto .....		3	5	143	88	5	1
<hr/>							
ESPECIAL .....		4	-	250	172	47	6
PROVINCIAL .....		4	-	250	172	47	6
Escuelas Diferenciales .....	Urbana ..	4	-	250	172	47	6
Discapacitados Físicos							
Sordomudos .....				15	10		
Discapacitados Mentales				136	74		
Oligofrénicos .....				131	71		
Psicóticos .....				5	3		
Discapacitados Sociales							
Reeducación .....				99	88		
PROVINCIAL .....		4	-	250	172	47	6
- Consejo General de Educación .....		4	-	250	172	47	6
Discapacitados Físicos							
Sordomudos .....				15	10		
Discapacitados Mentales				136	74		
Oligofrénicos .....				131	71		
Psicóticos .....				5	3		
Discapacitados Sociales							
Reeducación .....				99	88		



## II.2 - EDAD ESCOLAR

## II.2.1 - Escuelas, Secciones de Grado, Alumnos y Docentes por departamento y área

DEPARTAMENTO	ESCUELAS		SECCIONES DE GRADO		ALUMNOS				DOCENTES			
	TOTAL	URBANA	TOTAL	URBANA	TOTAL		URBANA		TOTAL		URBANA	
					Total	Varones	Total	Varones	Total	Varones	Total	Varones
TOTAL ..	917	188	7.867	3.135	129.755	66.800	76.080	37.605	7.493	1.037	4.597	336
1 - ...	35	7	292	97	4.793	2.430	2.232	1.100	293	36	145	7
2 - ...	6	2	36	14	507	263	283	127	31	11	18	9
3 - ...	62	44	1.216	1.085	28.615	14.069	26.791	13.115	1.825	126	1.724	107
4 - ...	34	3	239	32	3.649	1.888	792	392	172	38	39	3
5 - ...	55	9	451	143	6.765	3.456	4.075	2.004	345	16	201	3
6 - ...	48	5	334	58	4.260	2.328	1.060	527	309	82	102	9
7 - ...	62	8	474	102	6.287	3.305	2.260	1.118	359	48	141	7
8 - ...	15	3	111	41	1.570	830	882	452	101	14	60	2
9 - ...	42	4	289	53	3.362	1.766	1.114	571	203	55	68	6
10 - ...	94	12	845	285	15.835	8.139	7.884	3.770	790	69	415	15
11 - ...	14	3	109	35	1.657	849	797	383	106	27	52	11
12 - ...	34	4	226	64	3.364	1.778	1.596	821	180	36	97	12
13 - ...	39	4	297	57	4.536	2.453	1.384	708	246	44	80	8
14 - ...	18	3	143	37	1.930	1.027	696	340	117	37	49	12
15 - ...	41	16	353	197	6.158	3.118	4.785	2.377	323	34	252	16
16 - ...	36	7	326	126	4.610	2.323	2.919	1.443	280	11	180	1
17 - ...	30	8	266	128	4.621	2.334	3.301	1.609	265	33	194	26
18 - ...	26	5	224	72	4.275	2.254	1.754	875	266	48	104	9
19 - ...	25	4	166	38	2.209	1.208	721	373	151	41	54	12
20 - ...	61	3	388	42	4.359	2.379	834	427	225	76	51	7
21 - ...	23	5	171	62	2.408	1.298	1.380	743	144	23	88	8
22 - ...	18	3	130	38	2.109	1.133	1.024	530	103	30	57	9
23 - ...	34	8	256	95	4.072	2.212	2.085	1.094	245	61	140	19
24 - ...	43	14	370	186	6.043	3.095	4.375	2.206	309	29	224	14
25 - ...	22	4	155	48	1.761	865	1.056	500	105	12	62	4

## II.2.2 - URBANA - Alumnos matriculados por departamento, grado y sexo

DEPARTAMENTO	GRADOS															
	TOTAL		1°		2°		3°		4°		5°		6°		7°	
	Total	Varones	Total	Varones	Total	Varones	Total	Varones	Total	Varones	Total	Varones	Total	Varones	Total	Varones
TOTAL ...	76.080	37.605	16.963	8.644	13.123	6.746	12.411	6.230	9.929	4.910	8.981	4.349	8.029	3.694	6.644	3.032
1 - ....	2.232	1.100	495	257	401	215	327	142	299	144	273	137	235	113	202	92
2 - ....	283	127	64	24	55	22	42	16	42	26	31	16	23	10	26	13
3 - ....	26.791	13.115	5.531	2.773	4.351	2.193	4.051	2.098	3.581	1.743	3.434	1.669	3.214	1.433	2.629	1.206
4 - ....	792	392	198	103	155	76	174	93	99	45	73	37	43	15	50	23
5 - ....	4.075	2.004	898	493	729	366	731	350	561	264	458	197	387	194	311	140
6 - ....	1.060	527	241	124	172	90	169	97	135	61	134	66	121	47	88	42
7 - ....	2.260	1.118	492	257	382	188	365	175	281	147	263	128	244	118	233	105
8 - ....	882	452	220	112	150	82	126	69	119	71	87	46	92	35	88	37
9 - ....	1.114	571	295	150	202	120	169	80	148	72	117	62	85	39	98	48
10 - ....	7.884	3.770	1.773	854	1.334	668	1.568	772	1.013	505	881	372	730	346	585	253
11 - ....	797	383	183	69	138	78	110	62	111	62	96	41	92	37	67	34
12 - ....	1.596	821	384	210	270	145	260	136	202	102	205	102	151	73	124	53
13 - ....	1.384	708	340	175	274	153	226	113	174	94	146	68	138	67	86	38
14 - ....	696	340	155	83	117	55	146	70	100	56	68	29	51	20	59	27
15 - ....	4.785	2.377	1.228	634	892	455	708	349	583	281	533	273	465	223	376	162
16 - ....	2.919	1.443	639	316	490	257	413	212	372	185	375	185	352	167	278	121
17 - ....	3.301	1.609	734	374	565	291	543	260	411	203	383	185	358	160	307	136
18 - ....	1.754	875	412	214	309	165	298	149	223	103	192	104	174	77	146	63
19 - ....	721	373	154	76	137	82	105	56	93	45	96	43	68	39	68	32
20 - ....	834	427	168	80	138	69	164	85	119	59	100	58	74	35	71	41
21 - ....	1.380	743	313	169	240	129	313	179	182	97	135	70	114	60	83	39
22 - ....	1.024	530	276	159	190	107	185	92	122	52	90	47	88	36	73	37
23 - ....	2.085	1.094	487	265	404	213	355	181	273	147	213	111	202	108	151	69
24 - ....	4.375	2.206	980	518	823	425	706	328	556	279	490	260	451	204	369	192
25 - ....	1.056	500	303	155	205	102	157	66	130	67	108	43	77	38	76	29



## II.2.3 - RURAL - Alumnos matriculados por departamento, grado y sexo

DEPARTAMENTO	GRADOS															
	TOTAL		1°		2°		3°		4°		5°		6°		7°	
	Total	Varones	Total	Varones	Total	Varones	Total	Varones	Total	Varones	Total	Varones	Total	Varones	Total	Varones
TOTAL ..	53.675	29.195	15.615	8.404	10.985	6.111	9.611	5.307	6.601	3.667	4.668	2.449	3.448	1.817	2.747	1.440
1 - ...	2.561	1.330	701	364	507	302	427	209	341	191	227	93	197	87	161	84
2 - ...	224	136	88	52	44	27	22	17	23	15	16	8	17	11	14	6
3 - ...	1.824	954	501	273	365	213	307	145	210	115	171	82	149	72	121	54
4 - ...	2.857	1.496	919	481	614	332	540	291	312	155	199	98	155	80	118	59
5 - ...	2.690	1.452	851	463	499	288	492	278	333	161	229	113	153	81	133	68
6 - ...	3.200	1.801	845	448	610	354	500	299	404	227	340	194	289	159	212	120
7 - ...	4.027	2.187	1.125	640	797	437	668	374	511	278	386	196	308	146	232	116
8 - ...	688	378	233	128	150	86	110	68	70	32	45	26	38	17	42	21
9 - ...	2.248	1.195	673	355	460	249	392	213	257	150	207	99	144	74	115	55
10 - ...	7.951	4.369	2.529	1.362	1.661	918	1.412	792	960	537	645	355	419	236	325	169
11 - ...	860	466	233	130	158	93	121	70	135	69	83	48	74	34	56	22
12 - ...	1.768	957	625	343	439	238	251	142	171	87	131	68	99	47	52	32
13 - ...	3.152	1.745	854	473	695	388	630	346	399	229	272	143	158	92	144	74
14 - ...	1.234	687	232	122	226	136	292	164	174	92	146	85	92	44	72	44
15 - ...	1.373	741	416	211	276	157	243	126	170	100	107	59	81	47	80	41
16 - ...	1.691	880	383	201	302	151	279	154	247	136	199	90	169	91	112	57
17 - ...	1.320	725	344	195	248	128	252	146	192	112	125	62	86	43	73	39
18 - ...	2.521	1.379	565	296	477	266	603	321	344	205	229	131	163	82	140	78
19 - ...	1.488	835	439	237	279	162	238	131	184	105	132	75	124	76	92	49
20 - ...	3.525	1.952	1.029	550	792	433	643	358	411	238	295	171	178	102	177	100
21 - ...	1.028	555	321	167	198	118	212	113	116	59	79	41	51	27	51	30
22 - ...	1.085	603	369	205	202	111	199	104	136	77	83	50	51	31	45	25
23 - ...	1.987	1.118	579	316	444	231	378	229	231	138	140	77	119	72	96	55
24 - ...	1.668	889	514	269	378	209	276	150	201	113	135	69	102	50	62	29
25 - ...	705	365	247	123	164	84	124	67	69	46	47	16	32	16	22	13

## II.3 - EDAD POST-ESCOLAR

## II.3.1 - Escuelas, Secciones de Grado, Alumnos y Docentes por departamento y tipo

DEPARTAMENTO	ESCUELAS		SECCIONES DE GRADO		ALUMNOS				DOCENTES			
	Esc. para Adultos	Centros Educativos	Esc. para Adultos	Centros Educativos	Esc. para Adultos		Centros Educativos		Esc. para Adultos		Centros Educativos	
					Total	Varones	Total	Varones	Total	Varones	Total	Varones
TOTAL ..	62	188	337	190	5.732	4.624	5.449	3.449	412	176	190	23
1 - ...	2	2	10	2	131	101	51	32	14	-	2	-
3 - ...	20	39	129	39	2.006	1.414	1.137	711	173	71	39	4
4 - ...	2	8	8	8	63	48	192	130	2	-	8	-
5 - ...	2	19	13	19	272	247	609	367	15	8	19	-
6 - ...	1	4	5	4	79	69	126	81	3	3	4	-
7 - ...	1	7	5	7	99	77	208	85	6	3	7	-
8 - ...	3	1	10	1	177	165	30	19	10	8	1	1
9 - ...	1	2	3	2	65	53	49	32	6	2	2	-
10 - ...	6	21	29	21	626	479	609	441	53	9	21	3
11 - ...	-	3	-	3	-	-	79	48	-	-	3	1
12 - ...	1	5	5	5	77	58	139	97	6	-	5	-
13 - ...	1	8	5	8	64	52	203	169	3	1	8	3
14 - ...	1	-	5	-	65	50	-	-	6	2	-	-
15 - ...	5	7	21	7	403	371	193	131	24	15	7	1
16 - ...	4	4	25	4	511	454	84	55	20	15	4	-
17 - ...	3	18	27	18	582	556	510	290	33	24	18	1
18 - ...	1	12	5	12	72	55	363	226	6	1	12	6
19 - ...	1	4	3	4	15	14	96	70	1	-	4	-
20 - ...	2	5	8	5	73	69	145	100	4	2	5	1
21 - ...	1	2	5	2	92	71	54	24	8	4	2	-
22 - ...	-	1	-	1	-	-	24	20	-	-	1	1
23 - ...	1	2	3	2	53	48	75	44	5	2	2	-
24 - ...	3	13	13	15	207	173	444	264	14	6	15	1
25 - ...	-	1	-	1	-	-	29	13	-	-	1	-



## II.3.2 - URBANA - Alumnos matriculados por departamento, tipo, nivel y sexo

DEPARTAMENTO	TOTALES		ESCUELAS PARA ADULTOS								CENTROS EDUCATIVOS							
			TOTAL		1°		2°		3°		TOTAL		1°		2°		3°	
	Total	Varones	Total	Var.	Total	Var.	Total	Var.	Total	Var.	Total	Var.	Total	Var.	Total	Var.	Total	Var.
TOTAL ...	9.493	6.899	5.627	4.525	1.937	1.605	2.067	1.598	1.603	1.322	3.866	2.374	528	308	1.186	693	2.152	1.373
1 - ....	182	133	131	101	40	29	54	41	37	31	51	32	-	-	-	-	51	32
3 - ....	3.060	2.063	2.006	1.414	688	489	731	474	587	451	1.054	649	123	85	227	127	704	437
4 - ....	33	24	33	24	11	7	14	9	8	8	-	-	-	-	-	-	-	-
5 - ....	761	530	272	247	104	96	111	101	57	50	489	283	35	8	275	174	179	101
6 - ....	205	150	79	69	14	10	14	13	51	46	126	81	-	-	30	16	96	65
7 - ....	277	144	99	77	34	24	41	35	24	18	178	67	55	20	68	17	55	30
8 - ....	177	165	177	165	67	62	45	40	65	63	-	-	-	-	-	-	-	-
9 - ....	90	61	65	53	14	11	37	33	14	9	25	8	1	1	13	3	11	4
10 - ....	1.149	850	626	479	163	128	233	170	230	181	523	371	156	102	152	109	215	160
11 - ....	54	38	-	-	-	-	-	-	-	-	54	38	-	-	8	4	46	34
12 - ....	133	100	77	58	33	23	27	20	17	15	56	42	5	5	20	12	31	25
13 - ....	141	106	64	52	22	17	32	27	10	8	77	54	5	1	34	22	38	31
14 - ....	65	50	65	50	27	22	9	8	29	20	-	-	-	-	-	-	-	-
15 - ....	596	502	403	371	163	155	144	130	96	86	193	131	-	-	65	43	128	88
16 - ....	520	434	436	379	128	118	169	135	139	126	84	55	20	14	20	13	44	28
17 - ....	1.040	816	582	556	298	292	203	187	81	77	458	260	54	30	138	67	266	163
18 - ....	162	108	72	55	26	20	30	22	16	13	90	53	-	-	32	18	58	35
19 - ....	40	32	15	14	2	2	8	8	5	4	25	18	-	-	11	7	14	11
20 - ....	121	100	73	69	22	21	32	29	19	19	48	31	15	9	-	-	33	22
21 - ....	146	95	92	71	29	21	45	37	18	13	54	24	27	11	11	5	16	8
22 - ....	-	-	-	-	-	-	-	-	-	-	-	-	-	-	-	-	-	-
23 - ....	128	92	53	48	15	12	28	27	10	9	75	44	3	2	18	13	54	29
24 - ....	384	293	207	173	57	46	60	52	90	75	177	120	26	19	55	38	96	63
25 - ....	29	13	-	-	-	-	-	-	-	-	29	13	3	1	9	5	17	7

## II.3.3 - RURAL - Alumnos matriculados por departamento, tipo, nivel y sexo

DEPARTAMENTO	TOTALES		ESCUELAS PARA ADULTOS								CENTROS EDUCATIVOS							
			TOTAL		1°		2°		3°		TOTAL		1°		2°		3°	
	Total	Varones	Total	Var.	Total	Var.	Total	Var.	Total	Var.	Total	Var.	Total	Var.	Total	Var.	Total	Var.
TOTAL ...	1.688	1.174	105	99	82	81	18	13	5	5	1.583	1.075	323	192	722	509	538	374
1 - ....	-	-	-	-	-	-	-	-	-	-	-	-	-	-	-	-	-	-
3 - ....	83	62	-	-	-	-	-	-	-	-	83	62	5	5	40	31	38	26
4 - ....	222	154	30	24	7	6	18	13	5	5	192	130	34	18	99	69	59	43
5 - ....	120	84	-	-	-	-	-	-	-	-	120	84	48	37	40	26	32	21
7 - ....	30	18	-	-	-	-	-	-	-	-	30	18	1	1	9	5	20	12
8 - ....	30	19	-	-	-	-	-	-	-	-	30	19	-	-	-	-	30	19
9 - ....	24	24	-	-	-	-	-	-	-	-	24	24	10	10	10	10	4	4
10 - ....	86	70	-	-	-	-	-	-	-	-	86	70	40	28	39	36	7	6
11 - ....	25	10	-	-	-	-	-	-	-	-	25	10	-	-	7	3	18	7
12 - ....	83	55	-	-	-	-	-	-	-	-	83	55	-	-	22	14	61	41
13 - ....	126	115	-	-	-	-	-	-	-	-	126	115	11	11	79	71	36	33
16 - ....	75	75	75	75	75	75	-	-	-	-	-	-	-	-	-	-	-	-
17 - ....	52	30	-	-	-	-	-	-	-	-	52	30	28	13	14	12	10	5
18 - ....	273	173	-	-	-	-	-	-	-	-	273	173	3	2	187	112	83	59
19 - ....	71	52	-	-	-	-	-	-	-	-	71	52	8	5	18	13	45	34
20 - ....	97	69	-	-	-	-	-	-	-	-	97	69	45	30	21	20	31	19
22 - ....	24	20	-	-	-	-	-	-	-	-	24	20	8	8	8	8	8	4
24 - ....	267	144	-	-	-	-	-	-	-	-	267	144	82	24	129	79	56	41

## II.4 - ESPECIAL

## II.4.1 - Escuelas, Alumnos y Docentes por departamento y área

DEPARTAMENTO	ESCUELAS		ALUMNOS				DOCENTES			
	TOTAL	URBANA	TOTAL		URBANA		TOTAL		URBANA	
			Total	Varones	Total	Varones	Total	Varones	Total	Varones
TOTAL ...	4	4	250	172	250	172	47	6	47	6
3 - ....	2	2	155	116	155	116	33	5	33	5
10 - ....	1	1	85	51	85	51	11	-	11	-
17 - ....	1	1	10	5	10	5	3	1	3	1



II.4.2 - URBANA - Alumnos matriculados por departamento, discapacidad, grado y sexo (Conclusión)

[illegible]



## III - EDUCACION MEDIA

## III.1 - Establecimientos, Divisiones, Alumnos y Profesores por modalidad, dependencia, organismo y tipo de establecimiento

MODALIDAD, DEPENDENCIA, ORGANISMO Y TIPO	ESTABLECIMIENTOS	DIVISIONES	ALUMNOS		PROFESORES	
			Total	Varones	Total	Varones
<b>EDUCACION MEDIA</b> .....	136	990	29.360	12.647	3.760	1.282
<b>CICLO BASICO - BACHILLERATOS</b> .....	45	384	12.158	4.624	1.614	414
<b>COMERCIAL</b> .....	31	250	7.832	3.875	969	352
<b>TECNICA</b> .....	45	295	7.467	3.287	899	393
<b>AGROPECUARIA</b> .....	9	35	509	437	141	63
<b>ARTISTICA</b> .....	2	-	722	234	74	26
<b>ASISTENCIAL</b> .....	1	3	37	2	9	4
<b>VARIAS</b> .....	3	23	635	188	54	30
<b>CICLO BASICO - BACHILLERATOS</b> .....	45	384	12.158	4.624	1.614	414
<b>NACIONAL</b> - Direc.Nac. de Educación Media y Superior ....	18	211	7.314	2.632	874	210
Ciclo Básico .....			4.971	1.766		
Bachillerato .....			1.351	684		
Bachillerato con Orientación Docente .....			902	182		
Bachillerato en Ciencias Biológicas .....			90	-		
<b>PROVINCIAL</b> - Direc.Gral.de Ens.Media, Superior y Prof.	18	116	3.133	1.479	492	145
Ciclo Básico .....			2.260	1.033		
Bachillerato .....			538	286		
Bachillerato con Orientación Docente .....			136	67		
Bachillerato en Ciencias Biológicas .....			64	30		
Bachillerato en Ciencias Físico-Matemática .....			61	28		
Bachillerato en Letras .....			74	35		
<b>PRIVADA</b> - Superintendencia Nac.de la Enseñanza Privada ..	9	57	1.711	513	248	59
Ciclo Básico .....			1.159	331		
Bachillerato .....			127	77		
Bachillerato con Orientación Docente .....			244	-		
Bachillerato Comercial .....			181	105		
<b>COMERCIAL</b> .....	31	250	7.832	3.875	969	352
<b>NACIONAL</b> .....	10	106	3.648	1.736	378	129
Dirección Nacional de Educación Media y Superior .....	9	103	3.584	1.688	371	126
Dirección Nacional de Educación del Adulto .....	1	3	64	48	7	3
<b>PROVINCIAL</b> - Direc.Gral.de Ens.Media, Superior y Prof.	14	109	3.151	1.668	453	169
<b>PRIVADA</b> - Superintendencia Nac.de la Enseñanza Privada ..	7	35	1.033	471	138	54
<b>TECNICA</b> .....	45	295	7.467	3.287	899	393
<b>NACIONAL</b> .....	17	142	4.000	2.641	537	302
Consejo Nacional de Educación Técnica .....	17	142	4.000	2.641	537	302
Escuelas Nacionales de Educación Técnica .....	10	134	3.807	2.449	523	293
<b>Especialidades Industriales</b> .....			2.692	2.354		
Ciclo Básico y Superior .....						
Común a todas las especialidades .....			1.786	1.545		
Construcciones Civiles .....			254	218		
Electricidad y Electrónica .....			259	254		
Mecánica .....			98	98		
Curso de Término .....			64	63		
Formación de Operarios .....			123	120		
Cursos Nocturnos de Perfeccionamiento .....			94	44		
Cursos de Constructores .....			14	12		
<b>Especialidades Profesionales</b> .....			1.115	95		
Artes Domésticas .....			46	-		
Especialidades del Hogar .....			483	-		
Especialidades Comerciales .....			586	95		
Misiones Monotécnicas y de Extensión Cultural .....	7	8	193	192	14	9
Carpintería .....			109	108		
Albañilería .....			18	18		
Mecánica .....			19	19		
<b>PROVINCIAL</b> - Direc.Gral.de Ens.Media, Superior y Prof.	25	145	3.327	623	327	86
<b>Especialidades Industriales</b> .....			454	377		
Ciclo Básico y Superior .....						
Común a todas las especialidades .....			233	233		
Mecánica .....			14	14		
Otras especialidades .....			207	130		
<b>Especialidades Profesionales</b> .....			2.873	246		
Artes Domésticas .....			51	-		
Artística .....			95	29		
Manualidades Industriales .....			492	63		
Especialidades del Hogar .....			1.722	-		
Especialidades Comerciales .....			513	154		
<b>PRIVADA</b> .....	3	8	140	23	35	5
Superintendencia Nacional de la Enseñanza Privada .....	2	4	78	-	23	3
<b>Especialidades Profesionales</b> .....			78	-		
Especialidades del Hogar .....			78	-		
Dirección Gral.de Enseñanza Media, Superior y Profesional ...	1	4	62	23	12	2
<b>Especialidades Profesionales</b> .....			62	23		
Manualidades Industriales .....			23	23		
Especialidades del Hogar .....			39	-		



## III.1 - Establecimientos, Divisiones, Alumnos y Profesores por modalidad, dependencia, organismo y tipo de establecimiento

(Conclusión)

MODALIDAD, DEPENDENCIA, ORGANISMO Y TIPO	ESTABLECIMIENTOS	DIVISIONES	ALUMNOS		PROFESORES	
			Total	Varones	Total	Varones
<b>AGROPECUARIA</b> .....	9	35	509	437	141	63
<b>NACIONAL</b> .....	3	10	173	154	32	19
Direc.Nac.de Educación Agropecuaria -Escuelas por Convenio ...	2	4	35	20	13	7
Agropecuaria .....			31	16		
Bachillerato Agrotécnico .....			4	4		
Universidad Nacional del Nordeste - Agropecuaria .....	1	6	138	134	19	12
<b>PROVINCIAL</b> - Direc.Gral.de Ens.Media,Sup.y Profesional Agropecuaria .....	4	15	126	80	66	23
<b>PRIVADA</b> - Superintendencia Nac.de la Enseñanza Privada Agropecuaria .....	2	10	210	203	43	21
<b>ARTISTICA</b> .....	2	-	722	234	74	26
<b>PROVINCIAL</b> - Direc.Gral.de Ens.Media, Sup. y Profesional Artística .....	2	-	722	234	74	26
<b>ASISTENCIAL</b> .....	1	3	37	2	9	4
<b>PROVINCIAL</b> - Direc.Gral.de Ens.Media, Sup. y Profesional .....	1	3	37	2	9	4
<b>VARIAS</b> .....	3	23	635	188	54	30
<b>NACIONAL</b> - Dirección Nacional de Actividades Návicas ....	1	4	83	83	22	19
<b>PROVINCIAL</b> - Direc.Gral.de Ens.Media, Sup. y Profesional .....	1	16	472	84	13	2
<b>PRIVADA</b> - Superintendencia Nac. de la Enseñanza Privada ...	1	3	80	21	19	9

## III.2 - Establecimientos por departamento y modalidad

DEPARTAMENTO	TOTAL	CICLO BASICO BACHILLERATOS	COMERCIAL	TECNICA	AGROPECUARIA	ARTISTICA	ASISTENCIAL	VARIAS
TOTAL ..	136	45	31	45	9	2	1	3
1 - ...	6	1	2	1	2	2	1	3
2 - ...	1	1	-	-	-	-	-	-
3 - ...	34	8	5	15	1	2	-	-
4 - ...	3	2	-	1	-	-	-	3
5 - ...	8	3	4	1	-	-	-	-
6 - ...	2	1	-	1	-	-	-	-
7 - ...	4	1	1	1	1	-	-	-
8 - ...	1	-	1	-	-	-	-	-
9 - ...	3	1	1	1	-	-	-	-
10 - ...	9	4	1	3	-	-	1	-
11 - ...	2	1	-	1	-	-	-	-
12 - ...	4	1	2	1	-	-	-	-
13 - ...	1	1	-	-	-	-	-	-
14 - ...	1	-	1	-	-	-	-	-
15 - ...	11	4	2	4	1	-	-	-
16 - ...	8	3	2	2	1	-	-	-
17 - ...	7	2	2	2	1	-	-	-
18 - ...	3	2	-	1	1	-	-	-
19 - ...	3	1	1	1	-	-	-	-
20 - ...	4	1	1	2	-	-	-	-
21 - ...	3	2	1	-	-	-	-	-
22 - ...	3	1	-	2	-	-	-	-
23 - ...	4	2	-	2	-	-	-	-
24 - ...	9	2	3	3	1	-	-	-
25 - ...	2	-	1	-	1	-	-	-



## III.3 - Divisiones por departamento y modalidad

DEPARTAMENTO	TOTAL	CICLO BASICO BACHILLERATOS	COMERCIAL	TECNICA	AGROPECUARIA	ARTISTICA	ASISTENCIAL	VARIAS
TOTAL ..	990	384	250	295	35	-	3	23
1 - ...	27	2	13	6	6	-	-	-
2 - ...	5	5	-	-	-	-	-	-
3 - ...	380	150	73	128	6	-	-	23
4 - ...	13	9	-	4	-	-	-	-
5 - ...	42	13	20	9	-	-	-	-
6 - ...	15	9	-	6	-	-	-	-
7 - ...	30	15	5	7	3	-	-	-
8 - ...	14	-	14	-	-	-	-	-
9 - ...	14	5	5	4	-	-	-	-
10 - ...	97	34	24	36	-	-	3	-
11 - ...	7	6	-	1	-	-	-	-
12 - ...	16	5	10	1	-	-	-	-
13 - ...	7	7	-	-	-	-	-	-
14 - ...	5	-	5	-	-	-	-	-
15 - ...	48	21	10	13	4	-	-	-
16 - ...	65	26	10	23	6	-	-	-
17 - ...	47	13	18	15	1	-	-	-
18 - ...	21	15	-	6	-	-	-	-
19 - ...	10	3	5	2	-	-	-	-
20 - ...	18	5	6	7	-	-	-	-
21 - ...	16	10	6	-	-	-	-	-
22 - ...	8	5	-	3	-	-	-	-
23 - ...	18	9	-	9	-	-	-	-
24 - ...	59	17	21	15	6	-	-	-
25 - ...	8	-	5	-	3	-	-	-

## III.4 - Alumnos matriculados por departamento, modalidad, años de estudio y sexo

DEPARTAMENTO	AÑOS DE ESTUDIO									
	TOTAL		Preparatorio		1°		2°		3°	
	Total	Varones	Total	Varones	Total	Varones	Total	Varones	Total	Varones
TOTAL .....	29.360	12.647	351	151	9.450	3.831	6.693	2.814	5.247	2.216
C.Básico-Bachill. .	12.158	4.624	-	-	3.099	1.118	2.677	1.051	2.614	961
Comercial .....	7.832	3.875	-	-	2.337	1.179	1.817	868	1.413	703
Técnica .....	7.467	3.287	-	-	3.442	1.309	1.925	779	1.020	469
Agropecuaria .....	509	437	-	-	111	93	75	65	60	45
Artística .....	722	234	351	151	175	32	59	11	47	16
Asistencial .....	37	2	-	-	19	2	10	-	8	-
Varias .....	635	188	-	-	267	98	130	40	85	22
1 - Bella Vista ....	688	286	-	-	212	90	174	63	122	59
C.Básico-Bachill. .	40	18	-	-	-	-	-	-	-	-
Comercial .....	453	192	-	-	139	63	112	44	93	45
Técnica .....	134	37	-	-	59	14	53	13	22	10
Agropecuaria .....	61	39	-	-	14	13	9	6	7	4
2 - Berón de Astrada	65	23	-	-	16	4	15	4	14	7
C.Básico-Bachill. .	65	23	-	-	16	4	15	4	14	7
3 - Capital .....	13.544	5.838	351	151	4.090	1.540	2.944	1.227	2.382	1.026
C.Básico-Bachill. .	5.562	2.132	-	-	1.320	473	1.225	481	1.182	431
Comercial .....	2.834	1.314	-	-	801	363	650	281	526	246
Técnica .....	3.653	1.836	-	-	1.527	574	880	414	542	311
Agropecuaria .....	138	134	-	-	-	-	-	-	-	-
Artística .....	722	234	351	151	175	32	59	11	47	16
Varias .....	635	188	-	-	267	98	130	40	85	22
4 - Concepción .....	207	69	-	-	79	21	39	15	36	10
C.Básico-Bachill. .	160	69	-	-	55	21	32	15	27	10
Técnica .....	47	-	-	-	24	-	7	-	9	-
5 - Curuzú Cuatiá ..	1.214	524	-	-	393	167	279	114	218	88
C.Básico-Bachill. .	372	104	-	-	111	31	77	21	78	17
Comercial .....	634	318	-	-	165	76	148	72	108	54
Técnica .....	208	102	-	-	117	60	54	21	32	17
6 - Empedrado .....	429	144	-	-	174	54	70	25	76	25
C.Básico-Bachill. .	277	124	-	-	82	38	50	23	53	23
Técnica .....	152	20	-	-	92	16	20	2	23	2
7 - Esquina .....	861	383	-	-	251	105	193	91	183	82
C.Básico-Bachill. .	536	214	-	-	137	49	111	47	112	45
Comercial .....	139	58	-	-	40	12	28	13	26	14
Técnica .....	160	103	-	-	65	43	47	28	35	19
Agropecuaria .....	26	8	-	-	9	1	7	3	10	4
8 - General Alvear .	320	145	-	-	85	43	74	27	62	31
Comercial .....	320	145	-	-	85	43	74	27	62	31
9 - General Paz ....	306	117	-	-	99	41	103	36	41	16
C.Básico-Bachill. .	143	59	-	-	30	15	47	19	28	10
Comercial .....	90	38	-	-	22	11	30	12	13	6
Técnica .....	73	20	-	-	47	15	26	5	-	-
10 - Goya .....	2.875	1.311	-	-	974	475	655	293	582	244
C.Básico-Bachill. .	1.089	370	-	-	281	83	238	90	264	91
Comercial .....	752	432	-	-	206	130	155	98	164	84
Técnica .....	997	507	-	-	468	260	252	105	146	69
Asistencial .....	37	2	-	-	19	2	10	-	8	-
11 - Itatí .....	237	118	-	-	70	24	65	37	58	31
C.Básico-Bachill. .	217	98	-	-	70	24	45	17	58	31
Técnica .....	20	20	-	-	-	-	20	20	-	-



## III.4 - Alumnos matriculados por departamento, modalidad, años de estudio y sexo (Continuación)

DEPARTAMENTO	AÑOS DE ESTUDIO									
	TOTAL		Preparatorio		1°		2°		3°	
	Total	Varones	Total	Varones	Total	Varones	Total	Varones	Total	Varones
12 - Ituzaingó .....	394	175	-	-	156	87	92	34	63	16
C.Básico-Bachill...	88	36	-	-	23	11	23	12	21	3
Comercial .....	278	111	-	-	105	48	69	22	42	13
Técnica .....	28	28	-	-	28	28	-	-	-	-
13 - Lavalie .....	193	79	-	-	55	26	55	18	37	14
C.Básico-Bachill. .	193	79	-	-	55	26	55	18	37	14
14 - Mburucuyá .....	126	56	-	-	38	14	29	13	24	11
Comercial .....	126	56	-	-	38	14	29	13	24	11
15 - Mercedes .....	1.113	445	-	-	441	170	231	112	191	61
C.Básico-Bachill. .	463	165	-	-	121	37	85	40	122	40
Comercial .....	275	166	-	-	114	66	76	44	23	16
Técnica .....	324	70	-	-	187	51	53	11	41	-
Agropecuaria .....	51	44	-	-	19	16	17	17	5	5
16 - Monte Caseros ..	1.649	744	-	-	533	229	411	191	251	85
C.Básico-Bachill. .	807	316	-	-	190	75	168	76	171	57
Comercial .....	226	142	-	-	96	55	64	46	16	9
Técnica .....	568	258	-	-	231	89	171	64	56	16
Agropecuaria .....	48	28	-	-	16	10	8	5	8	3
17 - P. de los Libres	1.280	556	-	-	429	181	340	142	237	111
C.Básico-Bachill. .	381	115	-	-	105	31	97	20	76	31
Comercial .....	590	335	-	-	160	97	142	88	125	69
Técnica .....	305	102	-	-	164	53	101	34	36	11
Agropecuaria .....	4	4	-	-	-	-	-	-	-	-
18 - Saladas .....	659	248	-	-	222	86	162	57	124	46
C.Básico-Bachill. .	484	209	-	-	142	62	102	42	105	46
Técnica .....	175	39	-	-	80	24	60	15	19	-
19 - San Cosme .....	214	81	-	-	78	39	52	18	40	7
C.Básico-Bachill. .	54	21	-	-	21	11	18	6	15	4
Comercial .....	132	60	-	-	44	28	24	12	20	3
Técnica .....	28	-	-	-	13	-	10	-	5	-
20 - S.Luis del Palmar	468	192	-	-	193	84	97	32	87	37
C.Básico-Bachill. .	181	97	-	-	56	29	35	21	39	20
Comercial .....	165	76	-	-	69	36	31	11	33	17
Técnica .....	122	19	-	-	68	19	31	-	15	-
21 - San Martín .....	290	132	-	-	80	35	70	29	43	24
C.Básico-Bachill. .	162	60	-	-	44	15	41	17	27	13
Comercial .....	128	72	-	-	36	20	29	12	16	11
22 - San Miguel .....	224	104	-	-	98	40	40	23	32	16
C.Básico-Bachill. .	169	86	-	-	43	22	40	23	32	16
Técnica .....	55	18	-	-	55	18	-	-	-	-
23 - San Roque .....	336	122	-	-	122	41	97	36	67	31
C.Básico-Bachill. .	230	106	-	-	78	33	55	30	56	29
Técnica .....	106	16	-	-	44	8	42	6	11	2
24 - Santo Tomé .....	1.485	676	-	-	501	204	357	163	245	120
C.Básico-Bachill. .	485	123	-	-	119	28	118	29	97	23
Comercial .....	529	302	-	-	167	97	111	63	97	62
Técnica .....	312	92	-	-	173	37	98	41	28	12
Agropecuaria .....	159	159	-	-	42	42	30	30	23	23
25 - Sauce .....	183	79	-	-	61	31	49	14	32	18
Comercial .....	161	58	-	-	50	20	45	10	25	12
Agropecuaria .....	22	21	-	-	11	11	4	4	7	6

## III.4 - Alumnos matriculados por departamento, modalidad, años de estudio y sexo (Continuación)

DEPARTAMENTO	AÑOS DE ESTUDIO									
	4°		5°		6°		7°		8°	
	Total	Varones	Total	Varones	Total	Varones	Total	Varones	Total	Varones
TOTAL .....	4.143	1.874	2.930	1.376	516	364	30	21	-	-
C.Básico-Bachill.	2.087	811	1.622	655	59	28	-	-	-	-
Comercial .....	1.121	544	949	469	195	112	-	-	-	-
Técnica .....	692	386	209	172	160	153	19	19	-	-
Agropecuaria .....	105	95	82	72	76	67	-	-	-	-
Artística .....	52	18	24	3	3	1	11	2	-	-
Asistencial .....	-	-	-	-	-	-	-	-	-	-
Varías .....	86	20	44	5	23	3	-	-	-	-
1 - Bella Vista ...	96	40	72	27	12	7	-	-	-	-
C.Básico-Bachill.	27	10	13	8	-	-	-	-	-	-
Comercial .....	63	26	46	14	-	-	-	-	-	-
Técnica .....	-	-	-	-	-	-	-	-	-	-
Agropecuaria .....	6	4	13	5	12	7	-	-	-	-
2 - Berón de Astrada	8	6	12	2	-	-	-	-	-	-
C.Básico-Bachill.	8	6	12	2	-	-	-	-	-	-
3 - Capital .....	1.967	938	1.489	722	291	213	30	21	-	-
C.Básico-Bachill.	998	396	837	351	-	-	-	-	-	-
Comercial .....	396	194	367	184	94	46	-	-	-	-
Técnica .....	384	261	175	138	126	119	19	19	-	-
Agropecuaria .....	51	49	42	41	45	44	-	-	-	-
Artística .....	52	18	24	3	3	1	11	2	-	-
Varías .....	86	20	44	5	23	3	-	-	-	-



III.4 - Alumnos matriculados por departamento, modalidad, años de estudio y sexo (Conclusión)

DEPARTAMENTO	MODALIDAD	AÑOS DE ESTUDIO									
		4°		5°		6°		7°		8°	
		Total	Varones	Total	Varones	Total	Varones	Total	Varones	Total	Varones
4 - Concepción .....		40	17	13	6	-	-	-	-	-	-
C.Básico-Bachill. .		33	17	13	6	-	-	-	-	-	-
Técnica .....		7	-	-	-	-	-	-	-	-	-
5 - Curuzú Cuatiá ..		187	91	137	64	-	-	-	-	-	-
C.Básico-Bachill. .		65	22	41	13	-	-	-	-	-	-
Comercial .....		117	65	96	51	-	-	-	-	-	-
Técnica .....		5	4	-	-	-	-	-	-	-	-
6 - Empedrado .....		75	26	34	14	-	-	-	-	-	-
C.Básico-Bachill. .		58	26	34	14	-	-	-	-	-	-
Técnica .....		17	-	-	-	-	-	-	-	-	-
7 - Esquina .....		134	57	100	48	-	-	-	-	-	-
C.Básico-Bachill. .		97	33	79	40	-	-	-	-	-	-
Comercial .....		24	11	21	8	-	-	-	-	-	-
Técnica .....		13	13	-	-	-	-	-	-	-	-
Agropecuaria .....		-	-	-	-	-	-	-	-	-	-
8 - General Alvear ..		48	17	39	19	12	8	-	-	-	-
Comercial .....		48	17	39	19	12	8	-	-	-	-
9 - General Paz .....		24	8	39	16	-	-	-	-	-	-
C.Básico-Bachill. .		14	4	24	11	-	-	-	-	-	-
Comercial .....		10	4	15	5	-	-	-	-	-	-
Técnica .....		-	-	-	-	-	-	-	-	-	-
10 - Goya .....		407	183	226	97	31	19	-	-	-	-
C.Básico-Bachill. .		163	58	121	38	22	10	-	-	-	-
Comercial .....		131	70	96	50	-	-	-	-	-	-
Técnica .....		113	55	9	9	9	9	-	-	-	-
Asistencial .....		-	-	-	-	-	-	-	-	-	-
11 - Itatí .....		24	13	20	13	-	-	-	-	-	-
C.Básico-Bachill. .		24	13	20	13	-	-	-	-	-	-
Técnica .....		-	-	-	-	-	-	-	-	-	-
12 - Ituzzaingó .....		62	29	21	9	-	-	-	-	-	-
C.Básico-Bachill. .		16	7	5	3	-	-	-	-	-	-
Comercial .....		46	22	16	6	-	-	-	-	-	-
Técnica .....		-	-	-	-	-	-	-	-	-	-
13 - Lavalle .....		30	13	16	8	-	-	-	-	-	-
C.Básico-Bachill. .		30	13	16	8	-	-	-	-	-	-
14 - Mburucuyá .....		24	11	11	7	-	-	-	-	-	-
Comercial .....		24	11	11	7	-	-	-	-	-	-
15 - Mercedes .....		153	54	60	23	37	25	-	-	-	-
C.Básico-Bachill. .		77	25	48	17	10	6	-	-	-	-
Comercial .....		23	15	12	6	27	19	-	-	-	-
Técnica .....		43	8	-	-	-	-	-	-	-	-
Agropecuaria .....		10	6	-	-	-	-	-	-	-	-
16 - Monte Caseros ..		231	107	157	86	66	46	-	-	-	-
C.Básico-Bachill. .		148	55	103	41	27	12	-	-	-	-
Comercial .....		14	6	26	18	10	8	-	-	-	-
Técnica .....		60	39	25	25	25	25	-	-	-	-
Agropecuaria .....		9	7	3	2	4	1	-	-	-	-
17 - P. de los Libres		141	62	116	49	17	11	-	-	-	-
C.Básico-Bachill. .		57	19	46	14	-	-	-	-	-	-
Comercial .....		80	39	66	31	17	11	-	-	-	-
Técnica .....		4	4	-	-	-	-	-	-	-	-
Agropecuaria .....		-	-	4	4	-	-	-	-	-	-
18 - Saladas .....		96	33	55	26	-	-	-	-	-	-
C.Básico-Bachill. .		80	33	55	26	-	-	-	-	-	-
Técnica .....		16	-	-	-	-	-	-	-	-	-
19 - San Cosme .....		22	9	22	8	-	-	-	-	-	-
C.Básico-Bachill. .		-	-	-	-	-	-	-	-	-	-
Comercial .....		22	9	22	8	-	-	-	-	-	-
Técnica .....		-	-	-	-	-	-	-	-	-	-
20 - S.Luis del Palmar		63	23	28	16	-	-	-	-	-	-
C.Básico-Bachill. .		34	16	17	11	-	-	-	-	-	-
Comercial .....		21	7	11	5	-	-	-	-	-	-
Técnica .....		8	-	-	-	-	-	-	-	-	-
21 - San Martín .....		40	13	34	18	23	13	-	-	-	-
C.Básico-Bachill. .		31	8	19	7	-	-	-	-	-	-
Comercial .....		9	5	15	11	23	13	-	-	-	-
22 - San Miguel .....		30	17	24	8	-	-	-	-	-	-
C.Básico-Bachill. .		30	17	24	8	-	-	-	-	-	-
Técnica .....		-	-	-	-	-	-	-	-	-	-
23 - San Roque .....		26	8	24	6	-	-	-	-	-	-
C.Básico-Bachill. .		17	8	24	6	-	-	-	-	-	-
Técnica .....		9	-	-	-	-	-	-	-	-	-
24 - Santo Tomé .....		192	88	163	79	27	22	-	-	-	-
C.Básico-Bachill. .		80	25	71	18	-	-	-	-	-	-
Comercial .....		70	32	72	41	12	7	-	-	-	-
Técnica .....		13	2	-	-	-	-	-	-	-	-
Agropecuaria .....		29	29	20	20	15	15	-	-	-	-
25 - Sauce .....		23	11	18	5	-	-	-	-	-	-
Comercial .....		23	11	18	5	-	-	-	-	-	-
Agropecuaria .....		-	-	-	-	-	-	-	-	-	-



## III.5 - Profesores por departamento, modalidad y sexo

DEPARTAMENTO	TOTAL		CICLO BASICO BACHILLERATOS		COMERCIAL		TECNICA		AGROPECUARIA		ARTISTICA		ASISTENCIAL		VARIAS	
	Total	Var.	Total	Var.	Total	Var.	Total	Var.	Total	Var.	Total	Var.	Total	Var.	Total	Var.
TOTAL ...	3.760	1.282	1.614	414	969	352	899	393	141	63	74	26	9	4	54	30
1 - ....	111	35	16	6	55	17	19	7	21	5	-	-	-	-	-	-
2 - ....	13	6	13	6	-	-	-	-	-	-	-	-	-	-	-	-
3 - ....	1.505	506	624	121	262	89	472	228	19	12	74	26	-	-	54	30
4 - ....	28	9	25	9	-	-	3	-	-	-	-	-	-	-	-	-
5 - ....	179	60	57	13	79	26	43	21	-	-	-	-	-	-	-	-
6 - ....	37	9	29	9	-	-	8	-	-	-	-	-	-	-	-	-
7 - ....	128	41	67	17	24	9	27	10	10	5	-	-	-	-	-	-
8 - ....	68	20	-	-	68	20	-	-	-	-	-	-	-	-	-	-
9 - ....	52	17	22	6	18	5	12	6	-	-	-	-	-	-	-	-
10 - ....	319	111	156	32	77	32	77	43	-	-	-	-	9	4	-	-
11 - ....	30	11	28	10	-	-	2	1	-	-	-	-	-	-	-	-
12 - ....	54	21	20	6	32	14	2	1	-	-	-	-	-	-	-	-
13 - ....	28	10	28	10	-	-	-	-	-	-	-	-	-	-	-	-
14 - ....	22	12	-	-	22	12	-	-	-	-	-	-	-	-	-	-
15 - ....	211	51	117	28	40	10	32	5	22	8	-	-	-	-	-	-
16 - ....	206	87	95	34	30	14	58	29	23	10	-	-	-	-	-	-
17 - ....	182	75	58	17	71	33	42	20	11	5	-	-	-	-	-	-
18 - ....	65	15	46	15	-	-	19	-	-	-	-	-	-	-	-	-
19 - ....	43	16	15	7	23	9	5	-	-	-	-	-	-	-	-	-
20 - ....	69	14	28	5	29	8	12	1	-	-	-	-	-	-	-	-
21 - ....	51	23	36	13	15	10	-	-	-	-	-	-	-	-	-	-
22 - ....	40	15	27	11	-	-	13	4	-	-	-	-	-	-	-	-
23 - ....	51	22	37	17	-	-	14	5	-	-	-	-	-	-	-	-
24 - ....	231	82	70	22	101	35	39	12	21	13	-	-	-	-	-	-
25 - ....	37	14	-	-	23	9	-	-	14	5	-	-	-	-	-	-

## IV - EDUCACION SUPERIOR

## IV.1 - UNIVERSITARIA Y NO UNIVERSITARIA - Alumnos y Profesores por dependencia, organismo y tipo de establecimiento

DEPENDENCIA, ORGANISMO Y TIPO	ESTABLECIMIENTOS	ALUMNOS						PROFESORES	
		TOTALES		NUEVOS		REINSCRIPTOS		Total	Varones
		Total	Varones	Total	Varones	Total	Varones		
EDUCACION SUPERIOR .....	30	16.346	8.130	4.479	1.861	11.867	6.269	765	382
UNIVERSITARIA .....	9	14.604	7.911	3.604	1.740	11.000	6.171	359	284
NO UNIVERSITARIA .....	21	1.742	219	875	121	867	98	406	98

## UNIVERSITARIA

NACIONAL .....	8	14.513	7.878	3.513	1.707	11.000	6.171	359	284
Universidad Nacional del Nordeste .....									
Ftad.de Cs.Exactas,Nat.yAgrim. .. Corrientes ....		2.735	1.241	772	365	1.963	876	94	65
Ftad.de Derecho y Cs.Soc.y Pol. Corrientes ....		4.125	1.826	1.444	643	2.681	1.183	63	50
Inst.de Criminalística Téc. .. Corrientes ....		62	43	30	14	32	29	10	9
Facultad de Medicina ..... Corrientes ....		3.254	1.832	628	340	2.626	1.492	66	59
Escuela de Enfermería ..... Corrientes ....		127	7	50	3	77	4	10	7
Ftad.de Ciencias Agrarias ..... Corrientes ....		1.363	1.008	110	82	1.253	926	39	34
Ftad.de Cs.Veterinarias ..... Corrientes ....		1.835	1.610	212	174	1.623	1.436	41	30
Facultad de Odontología ..... Corrientes ....		1.012	311	267	86	745	225	36	30
PRIVADA .....	1	91	33	91	33	-	-	(x)	(x)
Dirección Nac. de Univs.Privadas y Provinciales									
Univ.Privadas-Autorizadas Provisionalmente									
(Decreto Ley 2.227/68)									
Universidad Notarial Argentina									
Sede Corrientes ..... Corrientes ....		91	33	91	33	-	-	(x)	(x)

(X) Los datos se consignan en la Provincia de Buenos Aires, sede de la Universidad Notarial Argentina



## IV.1 - UNIVERSITARIA Y NO UNIVERSITARIA - Alumnos y Profesores por dependencia, organismo y tipo de establecimiento (Conclusión)

DEPENDENCIA, ORGANISMO Y TIPO	ESTABLE CIMIENTOS	ALUMNOS						PROFESORES	
		TOTALES		NUEVOS		REINSCRIPTOS		Total	Varones
		Total	Varones	Total	Varones	Total	Varones		
NO UNIVERSITARIA									
NACIONAL .....	11	783	60	412	28	371	32	174	27
Direc.Nac.de Educación Media y Superior									
Prof.Ens.Primaria y Preescolar . Corrientes ....		117	-	71	-	46	-	22	-
Prof.Ens.Primaria y Preescolar . Corrientes ....		69	4	46	2	23	2	36	5
Prof.Ens.Primaria y Preescolar . Empedrado .....		58	10	18	3	40	7	9	-
Prof.para la Enseñanza Primaria Esquina .....		109	19	54	10	55	9	15	3
Prof.para la Enseñanza Primaria Goya .....		71	1	46	-	25	1	15	1
Prof.para la Enseñanza Primaria Santa Lucía ...		37	5	14	2	23	3	14	3
Prof.Ens.Primaria y Preescolar . Mercedes .....		55	2	30	1	25	1	14	3
Prof.para la Enseñanza Primaria P.de los Libres		27	1	17	1	10	-	13	4
Prof.para la Enseñanza Primaria Monte Caseros .		79	1	37	-	42	1	14	4
Prof.para la Enseñanza Primaria Saladas .....		86	11	31	4	55	7	9	2
Prof.para la Enseñanza Primaria Santo Tomé ....		75	6	48	5	27	1	13	2
PROVINCIAL .....	7	602	104	314	60	288	44	162	50
Direc.Gral.de Ens.Media, Superior y Profesional ..									
Esc.de Enfermería, Visitadoras									
Sociales y de Higiene ..... Goya .....		13	-	8	-	5	-	10	5
Acad.Prov.de B.Artes e Idiomas . Corrientes ....		42	2	16	1	26	1	13	2
Inst.Sup.de Form.y Cap.Docente . Corrientes ....		287	58	143	32	144	26	55	21
Inst.Superior del Profesorado .. P.de los Libres		91	18	47	14	44	4	19	4
Profesorado de nivel elemental . Gdor.Virasoro .		25	2	12	1	13	1	15	4
Inst.Superior del Profesorado .. Santo Tomé ....		111	15	64	6	47	9	28	6
Profesorado de nivel elemental . San Roque .....		33	9	24	6	9	3	22	8
PRIVADA .....	3	357	55	149	33	208	22	70	21
Superintendencia Nac.de la Enseñanza Privada									
Instituto Incorporado									
"San José" ..... Corrientes ....		181	6	76	1	105	5	30	9
Del Prof."José M.Estrada" ..... Mercedes .....		118	22	43	12	75	10	22	6
Superior del Profesorado ..... Monte Caseros .		58	27	30	20	28	7	18	6

## IV.2 - UNIVERSITARIA - Universidades, Facultades y Profesores por departamento y dependencia

DEPARTAMENTO	UNIVERSIDADES			FACULTADES			PROFESORES					
	TOTAL	OFICIAL	PRIVADA	TOTAL	OFICIAL	PRIVADA	TOTAL		OFICIAL		PRIVADA	
							Total	Varones	Total	Varones	Total	Varones
TOTAL ..	1	1	-	9	8	1	359	284	359	284	(x)	(x)
3 - ...	1	1	-	9	8	1	359	284	359	284	(x)	(x)

(x) Los datos se consignan en la provincia de Buenos Aires, sede de la Universidad Notarial Argentina.

## IV.3 - UNIVERSITARIA - Alumnos en actividad por departamento, rama, especialidad y sexo

DEPARTAMENTO	ESPECIALIDAD	TOTAL		CIENCIAS MEDICAS		CIENCIAS BASICAS Y TECNOLOGICAS		CIENCIAS SOCIALES		HUMANIDADES	
		Total	Varones	Total	Varones	Total	Varones	Total	Varones	Total	Varones
TOTAL .....		14.604	7.911	4.393	2.150	5.933	3.859	4.278	1.902	-	-
Medicina .....		3.254	1.832	3.254	1.832	-	-	-	-	-	-
Odontología .....		1.012	311	1.012	311	-	-	-	-	-	-
Auxiliares de la Medicina ...		127	7	127	7	-	-	-	-	-	-
Cs.Agronómicas y Veterinarias		3.198	2.618	-	-	3.198	2.618	-	-	-	-
Ingeniería .....		1.120	821	-	-	1.120	821	-	-	-	-
Ciencias Exactas y Naturales		1.010	264	-	-	1.010	264	-	-	-	-
Química-Bioquímica y Farmacia		605	156	-	-	605	156	-	-	-	-
Derecho .....		4.278	1.902	-	-	-	-	4.278	1.902	-	-
3 - Capital .....		14.604	7.911	4.393	2.150	5.933	3.859	4.278	1.902	-	-
Medicina .....		3.254	1.832	3.254	1.832	-	-	-	-	-	-
Odontología .....		1.012	311	1.012	311	-	-	-	-	-	-
Auxiliares de la Medicina ...		127	7	127	7	-	-	-	-	-	-
Cs.Agronómicas y Veterinarias		3.198	2.618	-	-	3.198	2.618	-	-	-	-
Ingeniería .....		1.120	821	-	-	1.120	821	-	-	-	-
Ciencias Exactas y Naturales		1.010	264	-	-	1.010	264	-	-	-	-
Química-Bioquímica y Farmacia		605	156	-	-	605	156	-	-	-	-
Derecho .....		4.278	1.902	-	-	-	-	4.278	1.902	-	-



## IV.4 - NO UNIVERSITARIA - Establecimientos y Profesores por departamento y dependencia

DEPARTAMENTO	ESTABLECIMIENTOS			PROFESORES					
	TOTAL	OFICIAL	PRIVADA	TOTAL		OFICIAL		PRIVADA	
				Total	Varones	Total	Varones	Total	Varones
TOTAL ..	21	18	3	406	98	336	77	70	21
3 - ...	5	4	1	156	37	126	28	30	9
6 - ...	1	1	-	9	-	9	-	-	-
7 - ...	1	1	-	15	3	15	3	-	-
10 - ...	3	2	1	47	12	25	6	22	6
13 - ...	1	1	-	14	3	14	3	-	-
15 - ...	1	1	-	14	3	14	3	-	-
16 - ...	2	1	1	32	10	14	4	18	6
17 - ...	2	2	-	32	8	32	8	-	-
18 - ...	1	1	-	9	2	9	2	-	-
23 - ...	3	3	-	56	12	56	12	-	-
24 - ...	1	1	-	22	8	22	8	-	-

## IV.5 - NO UNIVERSITARIA - Alumnos matriculados por departamento, especialidad y sexo

DEPARTAMENTO	ESPECIALIDAD	TOTAL		ESPECIALIDADES							
				DOCENTES				NO DOCENTES		ARTISTICA	
				Profesorados		Otras Especialidades					
		Total	Varones	Total	Varones	Total	Varones	Total	Varones	Total	Varones
TOTAL .....		1.742	219	1.729	219	-	-	13	-	-	-
Educación Media											
Humanidades y Pedagogía .....		343	62	343	62	-	-	-	-	-	-
Cs.Exactas, Físicas y Naturales .....		85	26	85	26	-	-	-	-	-	-
Idiomas Extranjeros .....		42	2	42	2	-	-	-	-	-	-
Educación Física .....		120	50	120	50	-	-	-	-	-	-
Educación Elemental y Especiales											
Educación Pre-Primaria .....		210	-	210	-	-	-	-	-	-	-
Educación Primaria .....		894	78	894	78	-	-	-	-	-	-
Educación Diferenciada .....		35	1	35	1	-	-	-	-	-	-
Especialidades no Docentes											
Asistentes Sociales y Afines .....		13	-	-	-	-	-	13	-	-	-
3 - Capital .....		696	70	696	70	-	-	-	-	-	-
Educación Media											
Humanidades y Pedagogía .....		88	6	88	6	-	-	-	-	-	-
Idiomas Extranjeros .....		42	2	42	2	-	-	-	-	-	-
Educación Física .....		120	50	120	50	-	-	-	-	-	-
Educación Elemental y Especiales											
Educación Pre-Primaria .....		163	-	163	-	-	-	-	-	-	-
Educación Primaria .....		248	11	248	11	-	-	-	-	-	-
Educación Diferenciada .....		35	1	35	1	-	-	-	-	-	-
6 - Empedrado .....		58	10	58	10	-	-	-	-	-	-
Educación Elemental y Especiales											
Educación Primaria .....		58	10	58	10	-	-	-	-	-	-
7 - Esquina .....		109	19	109	19	-	-	-	-	-	-
Educación Elemental y Especiales											
Educación Primaria .....		109	19	109	19	-	-	-	-	-	-
10 - Goya .....		202	23	189	23	-	-	13	-	-	-
Educación Media											
Humanidades y Pedagogía .....		118	22	118	22	-	-	-	-	-	-
Educación Elemental y Especiales											
Educación Primaria .....		71	1	71	1	-	-	-	-	-	-
Especialidades no Docentes											
Asistentes Sociales y Afines .....		13	-	-	-	-	-	13	-	-	-
13 - Lavalle .....		37	5	37	5	-	-	-	-	-	-
Educación Elemental y Especiales											
Educación Primaria .....		37	5	37	5	-	-	-	-	-	-
15 - Mercedes .....		55	2	55	2	-	-	-	-	-	-
Educación Elemental y Especiales											
Educación Pre-Primaria .....		9	-	9	-	-	-	-	-	-	-
Educación Primaria .....		46	2	46	2	-	-	-	-	-	-



## IV.5 - NO UNIVERSITARIA - Alumnos matriculados por departamento, especialidad y sexo (Conclusión)

DEPARTAMENTO	ESPECIALIDAD	TOTAL		ESPECIALIDADES							
				DOCENTES				NO DOCENTES		ARTISTICA	
				Profesorados		Otras Especialidades					
		Total	Varones	Total	Varones	Total	Varones	Total	Varones	Total	Varones
16 - Monte Caseros .....		137	28	137	28	-	-	-	-	-	-
Educación Media											
Humanidades y Pedagogía .....		58	27	58	27	-	-	-	-	-	-
Educación Elemental y Especiales											
Educación Primaria .....		79	1	79	1	-	-	-	-	-	-
17 - Paso de los Libres .....		118	19	118	19	-	-	-	-	-	-
Educación Media											
Humanidades y Pedagogía .....		40	5	40	5	-	-	-	-	-	-
Cs.Exactas, Físicas y Naturales .....		51	13	51	13	-	-	-	-	-	-
Educación Elemental y Especiales .....											
Educación Primaria .....		27	1	27	1	-	-	-	-	-	-
18 - Saladas .....		86	11	86	11	-	-	-	-	-	-
Educación Elemental y Especiales											
Educación Primaria .....		86	11	86	11	-	-	-	-	-	-
23 - San Roque .....		33	9	33	9	-	-	-	-	-	-
Educación Elemental y Especiales											
Educación Primaria .....		33	9	33	9	-	-	-	-	-	-
24 - Santo Tomé .....		211	23	211	23	-	-	-	-	-	-
Educación Media											
Humanidades y Pedagogía .....		39	2	39	2	-	-	-	-	-	-
Cs.Exactas, Físicas y Naturales .....		34	13	34	13	-	-	-	-	-	-
Educación Elemental y Especiales											
Educación Pre-Primaria .....		38	-	38	-	-	-	-	-	-	-
Educación Primaria .....		100	8	100	8	-	-	-	-	-	-

## V - EDUCACION PARASISTEMATICA

## V.1 - Establecimientos, Alumnos y Docentes por dependencia, organismo y tipo de establecimiento

DEPENDENCIA, ORGANISMO Y TIPO	ESTABLE CIMIEN- TOS	ALUMNOS		DOCENTES	
		Total	Varones	Total	Varones
EDUCACION PARASISTEMATICA .....	83	5.433	1.457	214	38
N A C I O N A L .....	43	1.334	302	48	7
Dirección Nacional de Educación del Adulto					
Centros Educativos de Capacitación Laboral .....	43	1.334	302	48	7
P R O V I N C I A L .....	1	336	-	22	-
Consejo General de Educación					
Escuelas para Adultos (CMP) .....	1	336	-	22	-
P R I V A D A .....	39	3.763	1.155	144	31
Establecimientos Autónomos					
Universidades Populares Argentinas (CMP) .....	2	331	32	20	7
Superintendencia Nacional de la Enseñanza Privada					
Academias Particulares Libres .....	37	3.432	1.123	124	24

(CMP) - Cursos de Materias Prácticas.



## V.2 - Alumnos por dependencia, organismo, tipo de establecimiento, especialidad y sexo

DEPENDENCIA, ORGANISMO Y TIPO	ESPECIALIDADES					
	TOTAL		MAT. DE BACHILLERATOS		IDIOMAS EXTRANJEROS	
	Total	Varones	Total	Varones	Total	Varones
EDUCACION PARASISTEMATICA .....	5.433	1.457	34	16	1.285	433
NACIONAL .....	1.334	302	-	-	-	-
Dirección Nacional de Educación del Adulto						
Centros Educativos de Capacitación Laboral .....	1.334	302	-	-	-	-
PROVINCIAL .....	336	-	-	-	-	-
Consejo General de Educación						
Escuelas para Adultos (CMP) .....	336	-	-	-	-	-
PRIVADA .....	3.763	1.155	34	16	1.285	433
Establecimientos Autónomos						
Universidades Populares Argentinas (CMP) .....	331	32	-	-	-	-
Superintendencia Nacional de la Enseñanza Privada						
Academias Particulares Libres .....	3.432	1.123	34	16	1.285	433

## V.2 - Alumnos por dependencia, organismo, tipo de establecimiento, especialidad y sexo (Conclusión)

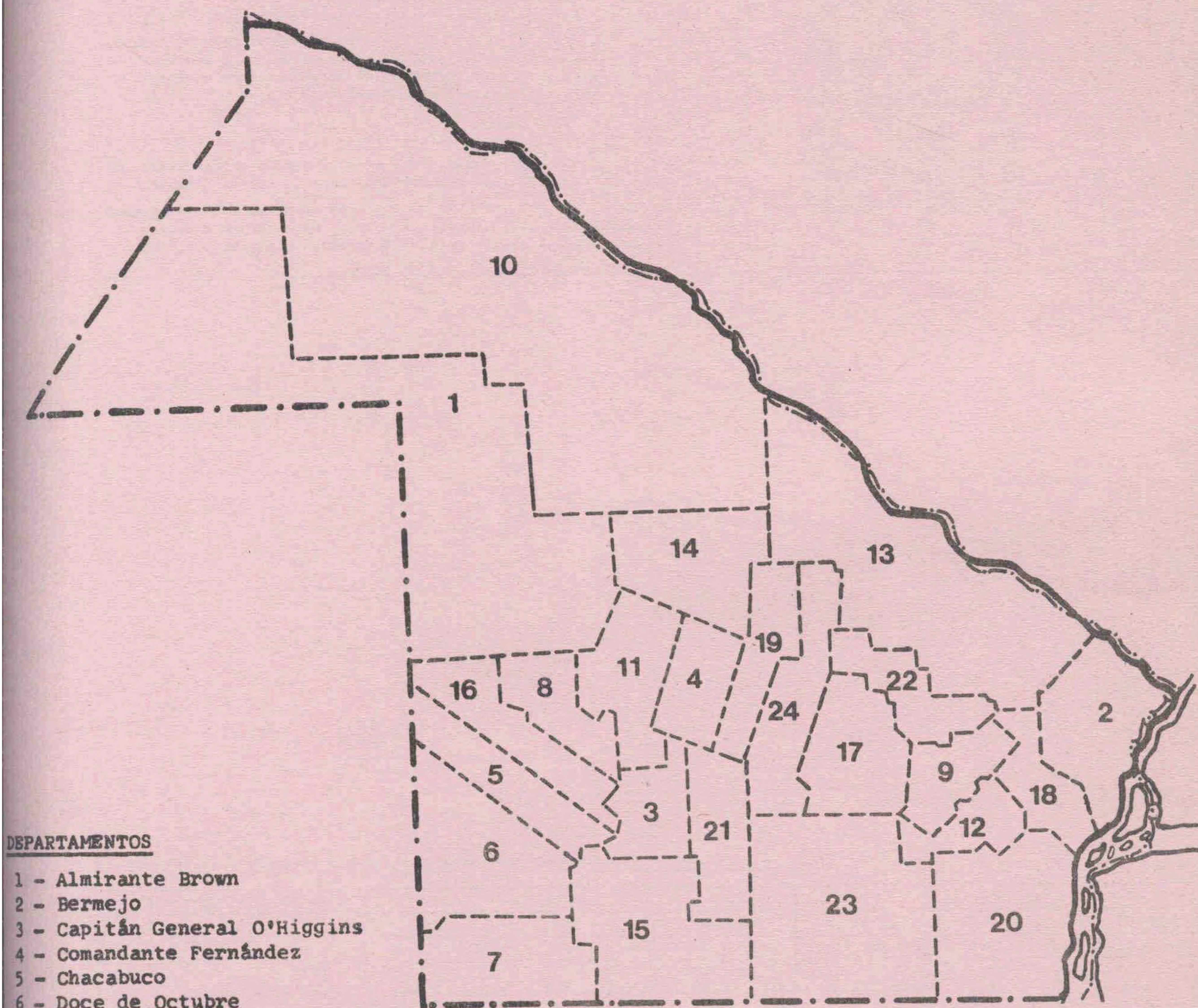
DEPENDENCIA, ORGANISMO Y TIPO	ESPECIALIDADES							
	COMERCIAL		TECNICA		AGROPECUARIA		ARTISTICA	
	Total	Varones	Total	Varones	Total	Varones	Total	Varones
EDUCACION PARASISTEMATICA .....	1.700	673	1.563	182	61	-	790	153
NACIONAL .....	270	120	1.064	182	-	-	-	-
Dirección Nacional de Educación del Adulto								
Centros Educativos de Capacitación Laboral .....	270	120	1.064	182	-	-	-	-
PROVINCIAL .....	-	-	336	-	-	-	-	-
Consejo General de Educación								
Escuelas para Adultos (CMP) .....	-	-	336	-	-	-	-	-
PRIVADA .....	1.430	553	163	-	61	-	790	153
Establecimientos Autónomos								
Universidades Populares Argentinas (CMP) .....	193	32	77	-	61	-	-	-
Superintendencia Nacional de la Enseñanza Privada								
Academias Particulares Libres .....	1.237	521	86	-	-	-	790	153

## V.3 - Establecimientos, Alumnos y Docentes por departamento y dependencia

DEPARTAMENTO	ESTABLECIMIENTOS			ALUMNOS						DOCENTES					
	TOTAL	OFICIAL	PRIVADA	TOTAL		OFICIAL		PRIVADA		TOTAL		OFICIAL		PRIVADA	
				Total	Varones	Total	Varones	Total	Varones	Total	Varones	Total	Varones	Total	Varones
TOTAL ..	83	44	39	5.433	1.457	1.670	302	3.763	1.155	214	38	70	7	144	31
1 - ...	2	-	2	131	21	-	-	131	21	3	-	-	-	3	-
3 - ...	23	16	7	2.345	623	708	80	1.637	543	90	15	37	1	53	14
5 - ...	11	7	4	316	104	206	66	110	38	13	3	7	2	6	1
6 - ...	1	1	-	32	-	32	-	-	-	1	-	1	-	-	-
7 - ...	5	1	4	190	28	30	-	160	28	9	2	1	-	8	2
8 - ...	1	-	1	10	4	-	-	10	4	1	-	-	-	1	-
10 - ...	12	2	10	1.294	423	56	31	1.238	392	40	10	2	1	38	9
12 - ...	2	1	1	108	21	31	-	77	21	11	2	1	-	10	2
13 - ...	1	-	1	27	12	-	-	27	12	2	1	-	-	2	1
15 - ...	3	1	2	162	31	37	-	125	31	10	2	1	-	9	2
17 - ...	5	2	3	224	63	54	6	170	57	10	1	2	1	8	-
18 - ...	4	4	-	121	15	121	15	-	-	4	-	4	-	-	-
19 - ...	3	3	-	74	21	74	21	-	-	3	-	3	-	-	-
20 - ...	2	2	-	177	53	177	53	-	-	5	1	5	1	-	-
21 - ...	3	-	3	66	3	-	-	66	3	5	-	-	-	5	-
24 - ...	4	4	-	144	30	144	30	-	-	6	1	6	1	-	-
25 - ...	1	-	1	12	5	-	-	12	5	1	-	-	-	1	-



# PROVINCIA del CHACO



## DEPARTAMENTOS

- 1 - Almirante Brown
- 2 - Bermejo
- 3 - Capitán General O'Higgins
- 4 - Comandante Fernández
- 5 - Chacabuco
- 6 - Doce de Octubre
- 7 - Fray Justo Santa María de Oro
- 8 - General Belgrano
- 9 - General Dónovan
- 10 - General Güemes
- 11 - Independencia
- 12 - Libertad
- 13 - Libertador General San Martín
- 14 - Maipú
- 15 - Mayor Luis J. Fontana
- 16 - Nueve de Julio
- 17 - Presidencia de la Plaza
- 18 - Primero de Mayo
- 19 - Quitilipi
- 20 - San Fernando
- 21 - San Lorenzo
- 22 - Sargento Cabral
- 23 - Tapenaga
- 24 - Veinticinco de Mayo

SUPERFICIE: 99.633 Km<sup>2</sup>

POBLACION : 578.000 Hab.

REPUBLICA ARGENTINA





## I - EDUCACION PRE-PRIMARIA

## I.1 - Jardines de Infantes, Secciones, Alumnos y Docentes por dependencia, organismo y tipo de jardín

DEPENDENCIA, ORGANISMO Y TIPO	JARDINES / DE INFANTES	SECCIO NES	ALUMNOS		DOCENTES	
			Total	Varones	Total	Varones
EDUCACION PRE-PRIMARIA .....	143	242	5.621	2.688	276	-
NACIONAL .....	89	119	2.674	1.279	119	-
Dirección Nacional de Educación Media y Superior						
Jardines anexos a Escuelas Normales .....	1	2	61	27	2	-
Consejo Nacional de Educación						
Jardines anexos a Escuelas Primarias .....	88	117	2.613	1.252	117	-
PROVINCIAL .....	37	92	2.156	1.043	121	-
Consejo General de Educación						
Jardines de Infantes .....	22	61	1.434	694	87	-
Jardines anexos a Escuelas Primarias .....	12	26	604	290	28	-
Jardines anexos a Escuelas Normales .....	3	5	118	59	6	-
PRIVADA .....	17	31	791	366	36	-
Superintendencia Nacional de la Enseñanza Privada						
Jardines anexos a Escuelas Primarias .....	15	26	663	304	29	-
Consejo General de Educación						
Jardines de Infantes .....	1	4	92	45	4	-
Jardines anexos a Escuelas Primarias .....	1	1	36	17	3	-

## I.2 - Jardines de Infantes, Alumnos y Docentes por departamento y dependencia

DEPARTAMENTO	JARDINES DE INFANTES			ALUMNOS						DOCENTES					
	TOTAL	OFICIAL	PRIVADA	TOTAL		OFICIAL		PRIVADA		TOTAL		OFICIAL		PRIVADA	
				Total	Varones	Total	Varones	Total	Varones	Total	Varones	Total	Varones	Total	Varones
TOTAL ..	143	126	17	5.621	2.688	4.830	2.322	791	366	276	-	240	-	36	-
1 - ...	3	3	-	100	37	100	37	-	-	3	-	3	-	-	-
2 - ...	6	6	-	150	87	150	87	-	-	8	-	8	-	-	-
3 - ...	4	4	-	80	30	80	30	-	-	4	-	4	-	-	-
4 - ...	17	15	2	602	284	549	256	53	28	26	-	24	-	2	-
5 - ...	4	3	1	120	46	85	32	35	14	5	-	4	-	1	-
6 - ...	3	2	1	107	38	80	30	27	8	4	-	3	-	1	-
8 - ...	3	3	-	80	41	80	41	-	-	3	-	3	-	-	-
9 - ...	3	3	-	76	40	76	40	-	-	4	-	4	-	-	-
10 - ...	2	1	1	43	16	18	10	25	6	2	-	1	-	1	-
11 - ...	3	3	-	100	53	100	53	-	-	5	-	5	-	-	-
12 - ...	1	1	-	47	20	47	20	-	-	2	-	2	-	-	-
13 - ...	12	11	1	324	148	274	121	50	27	17	-	15	-	2	-
14 - ...	2	2	-	85	42	85	42	-	-	3	-	3	-	-	-
15 - ...	9	6	3	371	186	234	108	137	78	21	-	15	-	6	-
16 - ...	5	5	-	152	65	152	65	-	-	8	-	8	-	-	-
17 - ...	4	4	-	171	88	171	88	-	-	12	-	12	-	-	-
18 - ...	1	1	-	48	25	48	25	-	-	2	-	2	-	-	-
19 - ...	5	4	1	169	70	144	63	25	7	10	-	8	-	2	-
20 - ...	44	37	7	2.522	1.245	2.083	1.047	439	198	124	-	103	-	21	-
21 - ...	2	2	-	44	13	44	13	-	-	2	-	2	-	-	-
22 - ...	2	2	-	45	20	45	20	-	-	2	-	2	-	-	-
23 - ...	2	2	-	53	35	53	35	-	-	2	-	2	-	-	-
24 - ...	6	6	-	132	59	132	59	-	-	7	-	7	-	-	-



## II - EDUCACION PRIMARIA

## II.1 - Escuelas, Secciones de Grado, Alumnos y Docentes por tipo de escuela, dependencia, organismo y área

TIPO, DEPENDENCIA Y ORGANISMO	AREA	ESCUELAS	SECCIONES DE GRADO	ALUMNOS		DOCENTES	
				Total	Varones	Total	Varones
EDUCACION PRIMARIA .....		1.256	7.819	121.798	63.662	6.477	1.045
NACIONAL .....		859	4.868	78.445	41.583	4.120	666
PROVINCIAL .....		372	2.692	36.355	19.018	2.045	354
PRIVADA .....		25	259	6.998	3.061	312	25
<hr/>							
EDAD ESCOLAR .....		896	7.257	111.571	57.120	5.796	889
Urbana ..		193	2.846	69.595	34.723	3.783	268
EDAD POST-ESCOLAR .....		355	562	10.011	6.426	657	155
Urbana ..		198	403	6.978	4.295	498	76
ESPECIAL .....		5	-	216	116	24	1
Urbana ..		5	-	216	116	24	1
<hr/>							
EDAD ESCOLAR .....		896	7.257	111.571	57.120	5.796	889
NACIONAL .....		528	4.452	70.594	36.532	3.683	542
PROVINCIAL .....		344	2.553	34.101	17.592	1.809	324
PRIVADA .....		24	252	6.876	2.996	304	23
Escuelas de Jornada Simple .....	Urbana ..	176	2.699	66.202	32.952	3.523	228
Rural ...		684	4.269	39.841	21.246	1.892	586
NACIONAL - Consejo Nacional de Educación .....		499	4.219	66.257	34.200	3.404	477
PROVINCIAL - Consejo General de Educación .....		337	2.497	32.910	17.002	1.707	314
PRIVADA - Superintendencia Nac.de la Enseñanza Privada ...		23	248	6.833	2.969	299	23
Consejo General de Educación .....		1	4	43	27	5	-
Escuelas de Jornada Completa .....	Urbana ..	8	70	1.542	872	121	28
Rural ...		15	113	1.753	937	95	26
NACIONAL - Consejo Nacional de Educación .....		23	183	3.295	1.809	216	54
Departamentos de Aplicación .....	Urbana ..	8	77	1.830	889	137	12
NACIONAL - Dirección Nac.de Educación Media y Superior ....		2	21	660	309	37	2
PROVINCIAL - Consejo General de Educación .....		6	56	1.170	580	100	10
Escuelas Albergue .....	Rural ...	4	29	382	214	26	9
NACIONAL - Consejo Nacional de Educación .....		4	29	382	214	26	9
Escuelas en Hospitales .....	Urbana ..	1	-	21	10	2	-
PROVINCIAL - Consejo General de Educación .....		1	-	21	10	2	-
EDAD POST-ESCOLAR .....		355	562	10.011	6.426	657	155
NACIONAL .....		331	416	7.851	5.051	437	124
PROVINCIAL .....		23	139	2.038	1.310	212	29
PRIVADA .....		1	7	122	65	8	2
Escuelas para Adultos de nivel primario .....		41	237	3.570	2.205	332	55
Escuelas para Adultos .....	Urbana ..	38	226	3.395	2.030	315	38
NACIONAL - Dirección Nacional de Educación del Adulto .....		14	80	1.235	655	95	7
PROVINCIAL - Consejo General de Educación .....		23	139	2.038	1.310	212	29
PRIVADA - Superintendencia Nac.de la Enseñanza Privada ...		1	7	122	65	8	2
Escuelas anexas a Unidades de las Fuerzas Armadas .....	Urbana ..	1	4	65	65	4	4
NACIONAL - Dirección Nacional de Educación del Adulto .....		1	4	65	65	4	4
Escuelas anexas a Unidades Penitenciarias .....	Urbana ..	2	7	110	110	13	13
NACIONAL - Dirección Nac.del Serv.Penitenciario Federal ...		2	7	110	110	13	13
Centros Educativos de nivel primario .....		314	325	6.441	4.221	325	100
Centros Educativos .....	Urbana ..	136	136	2.811	1.731	136	17
Rural ...		125	125	2.375	1.732	125	60
NACIONAL - Dirección Nacional de Educación del Adulto .....		261	261	5.186	3.463	261	77
Centros Educativos Comunitarios .....	Urbana ..	5	12	232	141	12	1
NACIONAL - Dirección Nacional de Educación del Adulto .....		5	12	232	141	12	1
Centros Educativos para Aborígenes .....	Urbana ..	14	14	284	180	14	2
Rural ...		31	31	628	382	31	17
NACIONAL - Dirección Nacional de Educación del Adulto .....		45	45	912	562	45	19
Centros Educativos Comunitarios para Aborígenes .....	Urbana ..	2	4	81	38	4	1
Rural ...		1	3	30	17	3	2
NACIONAL - Dirección Nacional de Educación del Adulto .....		3	7	111	55	7	3
ESPECIAL .....		5	-	216	116	24	1
PROVINCIAL .....		5	-	216	116	24	1
Escuelas Diferenciales .....	Urbana ..	5	-	216	116	24	1
Discapacitados Físicos .....				60	31		
Parálisis .....				54	27		
No Videntes .....				6	4		
Discapacitados Mentales .....				156	85		
Oligofrénicos .....							
PROVINCIAL .....		5	-	216	116	24	1
- Consejo General de Educación .....		5	-	216	116	24	1
Discapacitados Físicos .....				60	31		
Parálisis .....				54	27		
No Videntes .....				6	4		
Discapacitados Mentales .....				156	85		
Oligofrénicos .....							



## II - EDAD ESCOLAR

## II.2.1 - Escuelas, Secciones de Grado, Alumnos y Docentes por departamento y área

DEPARTAMENTO	ESCUELAS		SECCIONES DE GRADO		ALUMNOS				DOCENTES			
	TOTAL	URBANA	TOTAL	URBANA	TOTAL		URBANA		TOTAL		URBANA	
					Total	Varones	Total	Varones	Total	Varones	Total	Varones
TOTAL ..	896	193	7.257	2.846	111.571	57.120	69.595	34.723	5.796	889	3.783	268
1 - ...	37	7	265	69	3.152	1.636	1.773	884	120	39	67	11
2 - ...	38	8	315	109	4.543	2.460	2.228	1.240	244	48	131	12
3 - ...	27	4	205	48	2.437	1.305	1.045	544	128	37	67	15
4 - ...	54	22	453	312	8.983	4.454	7.548	3.685	497	39	424	20
5 - ...	37	6	280	82	2.963	1.620	1.686	922	178	30	109	2
6 - ...	48	9	333	88	3.504	1.777	1.819	905	174	35	100	10
7 - ...	26	1	181	19	2.005	1.057	584	292	92	25	25	4
8 - ...	15	2	112	26	1.319	648	753	362	67	17	34	1
9 - ...	20	5	164	71	2.134	1.082	1.394	690	123	20	82	11
10 - ...	85	4	432	47	4.756	2.496	1.115	457	194	67	61	3
11 - ...	27	3	202	39	2.586	1.302	1.036	494	126	31	48	-
12 - ...	16	2	127	36	1.247	639	830	415	73	8	47	2
13 - ...	77	11	591	149	8.521	4.537	3.810	1.946	409	85	186	12
14 - ...	47	3	333	39	3.665	1.894	1.013	491	169	30	52	1
15 - ...	40	11	366	178	6.075	3.029	4.240	2.084	322	46	226	18
16 - ...	40	5	301	60	3.534	1.798	1.421	722	207	49	101	17
17 - ...	19	2	150	40	2.390	1.263	905	469	117	15	44	2
18 - ...	11	1	85	19	1.276	681	439	242	66	16	22	3
19 - ...	44	7	343	85	5.036	2.569	1.941	947	273	47	114	8
20 - ...	96	69	1.322	1.165	31.093	15.519	29.993	14.922	1.705	111	1.641	98
21 - ...	22	3	175	49	2.397	1.208	1.220	591	115	30	56	4
22 - ...	23	3	184	43	2.849	1.505	912	454	148	27	58	4
23 - ...	10	1	72	17	932	487	317	166	43	7	16	2
24 - ...	37	4	266	56	4.174	2.154	1.573	799	206	30	72	8

## II.2.2 - URBANA - Alumnos matriculados por departamento, grado y sexo

DEPARTAMENTO	GRADOS															
	TOTAL		1°		2°		3°		4°		5°		6°		7°	
	Total	Varones	Total	Varones	Total	Varones	Total	Varones	Total	Varones	Total	Varones	Total	Varones	Total	Varones
TOTAL ..	111.571	57.120	28.220	14.928	20.096	10.336	17.438	8.980	14.403	7.245	12.165	6.147	10.392	5.191	8.857	4.293
1 - ...	3.152	1.636	807	436	648	339	548	282	393	189	322	174	236	116	198	100
2 - ...	4.543	2.460	1.061	588	881	495	763	396	627	341	505	275	374	200	332	165
3 - ...	2.437	1.305	732	406	460	271	400	191	275	135	227	116	181	102	162	84
4 - ...	8.983	4.454	2.075	1.036	1.583	780	1.387	675	1.186	577	1.030	515	954	492	768	379
5 - ...	2.963	1.620	727	417	569	311	453	241	383	203	336	195	271	137	224	116
6 - ...	3.504	1.777	924	477	639	345	561	281	463	237	367	177	304	146	246	114
7 - ...	2.005	1.057	560	313	437	217	313	147	239	140	190	96	152	76	114	68
8 - ...	1.319	648	377	214	279	125	182	85	164	73	105	53	117	55	95	43
9 - ...	2.134	1.082	504	277	322	161	319	170	310	154	238	117	233	103	208	100
10 - ...	4.756	2.496	1.766	994	943	470	653	355	500	236	385	189	271	132	238	120
11 - ...	2.586	1.302	776	411	507	252	395	203	316	150	239	120	192	90	161	76
12 - ...	1.247	639	279	150	204	99	206	114	168	83	157	70	136	76	97	47
13 - ...	8.521	4.537	2.606	1.396	1.668	898	1.314	716	985	524	805	421	629	330	514	252
14 - ...	3.665	1.894	946	482	650	364	609	320	451	219	388	206	333	163	288	140
15 - ...	6.075	3.029	1.518	778	1.095	536	915	473	779	371	684	334	605	301	479	236
16 - ...	3.534	1.798	882	457	608	305	550	261	512	260	353	188	322	173	307	154
17 - ...	2.390	1.263	687	381	420	232	387	205	304	160	239	105	194	111	159	69
18 - ...	1.276	681	308	165	240	136	184	101	164	85	142	71	123	66	115	57
19 - ...	5.036	2.569	1.419	722	953	498	792	403	623	315	490	259	415	206	344	166
20 - ...	31.093	15.519	6.341	3.280	4.982	2.405	4.858	2.529	4.239	2.117	3.960	1.959	3.542	1.721	3.171	1.508
21 - ...	2.397	1.208	727	391	461	222	347	174	306	163	215	103	187	92	154	63
22 - ...	2.849	1.505	776	405	542	314	457	246	345	172	289	154	238	119	202	95
23 - ...	932	487	234	133	183	93	153	80	123	67	110	55	76	34	53	25
24 - ...	4.174	2.154	1.188	619	822	468	692	332	548	274	389	195	307	150	228	116



## II.2.3 - RURAL - Alumnos matriculados por departamento, grado y sexo

DEPARTAMENTO	GRADOS															
	TOTAL		1°		2°		3°		4°		5°		6°		7°	
	Total	Varones	Total	Varones	Total	Varones	Total	Varones	Total	Varones	Total	Varones	Total	Varones	Total	Varones
TOTAL ..	41.976	22.397	13.097	7.046	8.513	4.537	6.505	3.500	5.069	2.642	3.658	1.940	2.842	1.508	2.292	1.224
1 - ...	1.379	752	356	198	279	150	244	131	170	85	146	82	101	56	83	50
2 - ...	2.315	1.220	606	316	494	258	376	210	303	153	227	131	163	85	146	67
3 - ...	1.392	761	460	267	279	155	212	101	156	75	117	66	93	51	75	46
4 - ...	1.435	769	382	204	297	150	257	139	187	97	126	74	110	60	76	45
5 - ...	1.277	698	351	197	283	146	185	108	163	79	144	80	88	49	63	39
6 - ...	1.685	872	514	262	331	186	277	144	219	112	146	74	106	47	92	47
7 - ...	1.421	765	414	232	326	170	216	108	163	97	123	59	106	53	73	46
8 - ...	566	286	178	89	131	60	79	36	57	33	44	27	43	24	34	17
9 - ...	740	392	222	122	141	75	111	59	100	53	61	29	55	28	50	26
10 - ...	3.641	2.039	1.493	857	768	397	504	290	349	188	229	120	155	95	143	92
11 - ...	1.550	808	473	258	309	155	224	122	199	97	130	72	121	56	94	48
12 - ...	417	224	118	70	88	45	61	34	53	27	45	18	31	19	21	11
13 - ...	4.711	2.591	1.599	862	953	527	693	391	550	320	414	218	284	151	218	122
14 - ...	2.652	1.403	737	374	515	285	449	243	307	157	260	139	214	117	170	88
15 - ...	1.835	945	538	279	397	198	285	151	225	117	160	76	135	75	95	49
16 - ...	2.113	1.076	584	293	390	198	304	152	304	152	189	99	182	99	160	83
17 - ...	1.485	794	487	268	275	157	251	140	176	89	114	49	98	55	84	36
18 - ...	837	439	222	120	165	90	114	61	103	50	86	41	76	40	71	37
19 - ...	3.095	1.622	988	516	608	319	496	269	377	194	268	146	210	103	148	75
20 - ...	1.100	597	385	202	209	112	162	96	125	69	94	51	54	30	71	37
21 - ...	1.177	617	410	224	239	115	163	82	150	87	87	47	72	39	56	23
22 - ...	1.937	1.051	564	304	374	221	329	179	223	105	198	117	136	71	113	54
23 - ...	615	321	173	102	120	60	88	46	73	37	69	36	53	20	39	20
24 - ...	2.601	1.355	843	430	542	308	425	208	337	169	181	89	156	85	117	66

## II.3 - EDAD POST-ESCOLAR

## II.3.1 - Escuelas, Secciones de Grado, Alumnos y Docentes por departamento y tipo

DEPARTAMENTO	ESCUELAS		SECCIONES DE GRADO		ALUMNOS				DOCENTES			
	Esc. para Adultos	Centros Educativos	Esc. para Adultos	Centros Educativos	Esc. para Adultos		Centros Educativos		Esc. para Adultos		Centros Educativos	
					Total	Varones	Total	Varones	Total	Varones	Total	Varones
TOTAL ..	41	314	237	325	3.570	2.205	6.441	4.221	332	55	325	100
1 - ...	-	15	-	15	-	-	364	238	-	-	15	5
2 - ...	3	4	14	4	181	127	69	44	18	1	4	3
3 - ...	1	11	5	11	100	64	226	167	7	3	11	6
4 - ...	7	25	38	28	551	330	455	287	52	7	28	5
5 - ...	1	13	16	13	158	107	230	133	18	3	13	2
6 - ...	2	9	6	9	139	89	143	90	9	1	9	3
7 - ...	1	-	3	-	65	41	-	-	4	2	-	-
8 - ...	-	1	-	1	-	-	15	15	-	-	1	1
9 - ...	-	3	-	3	-	-	63	40	-	-	3	2
10 - ...	1	26	6	26	112	75	464	325	8	1	26	16
11 - ...	-	9	-	9	-	-	171	116	-	-	9	4
12 - ...	1	1	4	1	60	36	22	14	5	-	1	-
13 - ...	1	40	5	40	77	37	867	617	4	-	40	14
14 - ...	1	17	3	17	47	32	303	204	4	1	17	6
15 - ...	2	18	11	18	170	106	453	273	13	1	18	3
16 - ...	-	14	-	14	-	-	276	198	-	-	14	7
17 - ...	1	6	5	6	63	43	105	72	10	1	6	1
18 - ...	-	2	-	2	-	-	37	25	-	-	2	-
19 - ...	1	11	8	11	133	79	207	129	16	2	11	5
20 - ...	15	61	99	67	1.480	879	1.386	854	146	31	67	7
21 - ...	1	5	6	5	113	76	117	76	8	-	5	2
22 - ...	1	9	3	9	45	28	209	142	3	1	9	3
23 - ...	-	2	-	2	-	-	32	26	-	-	2	-
24 - ...	1	12	5	14	76	56	207	136	7	-	14	5



## II.3.2 - URBANA - Alumnos matriculados por departamento, tipo, nivel y sexo

DEPARTAMENTO	TOTALES		ESCUELAS PARA ADULTOS								CENTROS EDUCATIVOS							
			TOTAL		1°		2°		3°		TOTAL		1°		2°		3°	
	Total	Varones	Total	Var.	Total	Var.	Total	Var.	Total	Var.	Total	Var.	Total	Var.	Total	Var.	Total	Var.
TOTAL ..	6.978	4.295	3.570	2.205	1.066	650	1.169	730	1.335	825	3.408	2.090	907	526	1.181	751	1.320	813
1 - ...	60	37	-	-	-	-	-	-	-	-	60	37	8	5	27	17	25	15
2 - ...	203	140	181	127	28	26	74	48	79	53	22	13	7	5	12	6	3	2
3 - ...	164	108	100	64	40	28	46	26	14	10	64	44	24	20	16	8	24	16
4 - ...	946	579	551	330	207	137	170	105	174	88	395	249	165	98	103	65	127	86
5 - ...	271	170	158	107	49	20	21	11	88	76	113	63	22	12	53	36	38	15
6 - ...	187	108	139	89	48	29	46	28	45	32	48	19	16	9	13	5	19	5
7 - ...	65	41	65	41	20	17	21	13	24	11	-	-	-	-	-	-	-	-
9 - ...	63	40	-	-	-	-	-	-	-	-	63	40	14	6	19	12	30	22
10 - ...	204	135	112	75	41	27	40	27	31	21	92	60	69	44	21	14	2	2
11 - ...	62	33	-	-	-	-	-	-	-	-	62	33	16	11	27	15	19	7
12 - ...	82	50	60	36	8	8	25	14	27	14	22	14	8	5	7	5	7	4
13 - ...	347	229	77	37	14	7	27	12	36	18	270	192	91	55	75	54	104	83
14 - ...	123	72	47	32	16	8	22	19	9	5	76	40	38	19	23	10	15	11
15 - ...	545	331	170	106	65	38	46	30	59	38	375	225	93	54	198	119	84	52
16 - ...	108	65	-	-	-	-	-	-	-	-	108	65	14	8	21	12	73	45
17 - ...	105	66	63	43	25	14	23	19	15	10	42	23	-	-	26	15	16	8
18 - ...	-	-	-	-	-	-	-	-	-	-	-	-	-	-	-	-	-	-
19 - ...	202	103	133	79	26	15	49	26	58	38	69	24	19	1	34	19	16	4
20 - ...	2.811	1.705	1.480	879	412	231	485	298	583	350	1.331	826	264	150	432	293	635	383
21 - ...	113	76	113	76	41	26	34	25	38	25	-	-	-	-	-	-	-	-
22 - ...	106	69	45	28	10	8	20	19	15	1	61	41	11	8	18	12	32	21
23 - ...	32	26	-	-	-	-	-	-	-	-	32	26	5	5	10	8	17	13
24 - ...	179	112	76	56	16	11	20	10	40	35	103	56	23	11	46	26	34	19

## II.3.3 - RURAL - Alumnos matriculados por departamento, tipo, nivel y sexo

DEPARTAMENTO	TOTALES		ESCUELAS PARA ADULTOS								CENTROS EDUCATIVOS							
			TOTAL		1°		2°		3°		TOTAL		1°		2°		3°	
	Total	Varones	Total	Var.	Total	Var.	Total	Var.	Total	Var.	Total	Var.	Total	Var.	Total	Var.	Total	Var.
TOTAL ..	3.033	2.131	-	-	-	-	-	-	-	-	3.033	2.131	1.096	722	1.125	819	812	590
1 - ...	304	201	-	-	-	-	-	-	-	-	304	201	95	59	130	87	79	55
2 - ...	47	31	-	-	-	-	-	-	-	-	47	31	4	2	15	13	28	16
3 - ...	162	123	-	-	-	-	-	-	-	-	162	123	60	44	59	47	43	32
4 - ...	60	38	-	-	-	-	-	-	-	-	60	38	38	25	13	6	9	7
5 - ...	117	70	-	-	-	-	-	-	-	-	117	70	22	14	55	33	40	23
6 - ...	95	71	-	-	-	-	-	-	-	-	95	71	41	28	37	32	17	11
8 - ...	15	15	-	-	-	-	-	-	-	-	15	15	3	3	4	4	8	8
10 - ...	372	265	-	-	-	-	-	-	-	-	372	265	213	145	108	80	51	40
11 - ...	109	83	-	-	-	-	-	-	-	-	109	83	41	36	45	30	23	17
13 - ...	597	425	-	-	-	-	-	-	-	-	597	425	185	117	238	169	174	139
14 - ...	227	164	-	-	-	-	-	-	-	-	227	164	127	86	61	48	39	30
15 - ...	78	48	-	-	-	-	-	-	-	-	78	48	47	22	9	8	22	18
16 - ...	168	133	-	-	-	-	-	-	-	-	168	133	21	17	93	70	54	46
17 - ...	63	49	-	-	-	-	-	-	-	-	63	49	23	17	21	18	19	14
18 - ...	37	25	-	-	-	-	-	-	-	-	37	25	1	1	12	10	24	14
19 - ...	138	105	-	-	-	-	-	-	-	-	138	105	35	22	72	57	31	26
20 - ...	55	28	-	-	-	-	-	-	-	-	55	28	7	2	15	9	33	17
21 - ...	117	76	-	-	-	-	-	-	-	-	117	76	56	33	37	26	24	17
22 - ...	148	101	-	-	-	-	-	-	-	-	148	101	50	30	54	42	44	29
24 - ...	124	80	-	-	-	-	-	-	-	-	124	80	27	19	47	30	50	31

## II.4 - ESPECIAL

## II.4.1 - Escuelas, Alumnos y Docentes por departamento y área

DEPARTAMENTO	ESCUELAS		ALUMNOS				DOCENTES			
	TOTAL	URBANA	TOTAL		URBANA		TOTAL		URBANA	
			Total	Varones	Total	Varones	Total	Varones	Total	Varones
TOTAL ..	5	5	216	116	216	116	24	1	24	1
4 - ...	1	1	6	2	6	2	2	-	2	-
20 - ...	4	4	210	114	210	114	22	1	22	1



## II.4.2 - URBANA - Alumnos matriculados por departamento, discapacidad, grado y sexo

DEPARTAMENTO	GRADOS							
	TOTAL		Preparatorio		1°		2°	
	Total	Varones	Total	Varones	Total	Varones	Total	Varones
TOTAL .....	216	116	99	50	57	32	23	14
Discapacitados Físicos								
Parálisis .....	54	27	9	4	22	12	7	4
No Videntes .....	6	4	-	-	-	-	1	-
Discapacitados Mentales								
Oligofrénicos .....	156	85	90	46	35	20	15	10
4 - Comandante Fernández ..	6	2	-	-	6	2	-	-
Discapacitados Mentales								
Oligofrénicos .....	6	2	-	-	6	2	-	-
20 - San Fernando .....	210	114	99	50	51	30	23	14
Discapacitados Físicos ...	60	31	9	4	22	12	8	4
Parálisis .....	54	27	9	4	22	12	7	4
No Videntes .....	6	4	-	-	-	-	1	-
Discapacitados Mentales								
Oligofrénicos .....	150	83	90	46	29	18	15	10

## II.4.2 - URBANA - Alumnos matriculados por departamento, discapacidad, grado y sexo (Conclusión)

DEPARTAMENTO	GRADOS									
	3°		4°		5°		6°		7°	
	Total	Varones	Total	Varones	Total	Varones	Total	Varones	Total	Varones
TOTAL .....	18	6	11	9	3	2	3	2	2	1
Discapacitados Físicos										
Parálisis .....	7	2	4	2	3	2	2	1	-	-
No Videntes .....	-	-	2	2	-	-	1	1	2	1
Discapacitados Mentales										
Oligofrénicos .....	11	4	5	5	-	-	-	-	-	-
4 - Comandante Fernández ..	-	-	-	-	-	-	-	-	-	-
Discapacitados Mentales										
Oligofrénicos .....	-	-	-	-	-	-	-	-	-	-
20 - San Fernando .....	18	6	11	9	3	2	3	2	2	1
Discapacitados Físicos ...	7	2	6	4	3	2	3	2	2	1
Parálisis .....	7	2	4	2	3	2	2	1	-	-
No Videntes .....	-	-	2	2	-	-	1	1	2	1
Discapacitados Mentales										
Oligofrénicos .....	11	4	5	5	-	-	-	-	-	-

## III - EDUCACION MEDIA

## III.1 - Establecimientos, Divisiones, Alumnos y Profesores por modalidad, dependencia, organismo y tipo de establecimiento

MODALIDAD, DEPENDENCIA, ORGANISMO Y TIPO	ESTABLE CIMIENTOS	DIVISIONES	ALUMNOS		PROFESORES	
			Total	Varones	Total	Varones
EDUCACION MEDIA .....	95	773	24.827	11.302	2.924	979
CICLO BASICO - BACHILLERATOS .....	42	346	11.096	4.379	1.299	323
COMERCIAL .....	28	257	8.408	3.807	887	295
TECNICA .....	18	156	4.182	2.712	598	296
AGROPECUARIA .....	3	14	369	187	67	37
ARTISTICA .....	4	-	772	217	73	28
CICLO BASICO - BACHILLERATOS .....	42	346	11.096	4.379	1.299	323
NACIONAL - Dirección Nac.de Educación Media y Superior ...	6	100	3.629	1.434	366	79
Ciclo Básico .....			2.422	900		
Bachillerato .....			734	359		
Bachillerato con Orientación Docente .....			309	88		
Bachillerato en Ciencias Biológicas .....			88	50		
Bachillerato en Ciencias Físico-Matemática .....			76	37		
PROVINCIAL - Consejo General de Educación .....	26	179	5.373	2.262	704	189
Ciclo Básico .....			3.993	1.671		
Bachillerato .....			966	453		
Bachillerato con Orientación Docente .....			414	138		
PRIVADA - Superintendencia Nac. de la Enseñanza Privada ...	10	67	2.094	683	229	55
Ciclo Básico .....			1.408	459		
Bachillerato .....			374	154		
Bachillerato con Orientación Docente .....			295	53		
Bachillerato Comercial .....			17	17		
COMERCIAL .....	28	257	8.408	3.807	887	295
NACIONAL .....	5	77	2.995	1.309	280	76
Dirección Nacional de Educación Media y Superior .....	3	72	2.832	1.229	266	74
Dirección Nacional de Educación del Adulto .....	2	5	163	80	14	2
PROVINCIAL - Consejo General de Educación .....	21	168	5.041	2.375	568	205
PRIVADA - Superintendencia Nac. de la Enseñanza Privada ...	2	12	372	123	39	14



III.1 - Establecimientos, Divisiones, Alumnos y Profesores por modalidad, dependencia, organismo y tipo de establecimiento (Conclusión)

MODALIDAD, DEPENDENCIA, ORGANISMO Y TIPO	ESTABLECIMIENTOS	DIVISIONES	ALUMNOS		PROFESORES	
			Total	Varones	Total	Varones
<b>TECNICA</b> .....	18	156	4.182	2.712	598	296
<b>NACIONAL</b> - Consejo Nacional de Educación Técnica .....	11	110	2.884	1.849	409	203
Escuelas Nacionales de Educación Técnica .....	7	105	2.790	1.792	399	201
Especialidades Industriales .....			1.822	1.607		
Ciclo Básico y Superior .....						
Común a todas las especialidades .....			1.271	1.114		
Construcciones Civiles .....			161	144		
Electricidad y Electrónica .....			222	211		
Mecánica .....			101	94		
Química .....			17	3		
Curso de Término .....			9	7		
Cursos Nocturnos de Perfeccionamiento .....			41	34		
Especialidades Profesionales .....			968	185		
Artes Domésticas .....			78	-		
Artística .....			22	2		
Especialidades del Hogar .....			201	-		
Especialidades Comerciales .....			667	183		
Misiones Monotécnicas y de Extensión Cultural .....	3	3	61	57	6	2
Automotores .....			49	45		
Carpintería .....			12	12		
Misiones de Cultura Rural y Doméstica .....	1	2	33	-	4	-
Artes Domésticas .....			33	-		
<b>PROVINCIAL</b> - Consejo General de Educación .....	5	37	1.030	610	168	77
Especialidades Industriales .....			421	399		
Ciclo Básico y Superior .....						
Común a todas las especialidades .....			361	339		
Mecánica .....			60	60		
Especialidades Profesionales .....			609	211		
Artes Domésticas .....			24	-		
Especialidades del Hogar .....			176	-		
Especialidades Comerciales .....			251	93		
Manualidades Industriales .....			115	111		
Otras especialidades .....			43	7		
<b>PRIVADA</b> - Superintendencia Nac. de la Enseñanza Privada ...	2	9	268	253	21	16
Especialidades Industriales .....			253	253		
Ciclo Básico y Superior .....						
Común a todas las especialidades .....			228	228		
Carpintería .....			6	6		
Mecánica .....			19	19		
Especialidades Profesionales .....			15	-		
Especialidades del Hogar .....			15	-		
<b>AGROPECUARIA</b> .....	3	14	369	187	67	37
<b>NACIONAL</b> - Dirección Nacional de Educación Agropecuaria ..	1	2	14	9	4	4
<b>PROVINCIAL</b> - Consejo General de Educación .....	2	12	355	178	63	33
Agropecuaria .....			51	45		
Bachillerato Agrotécnico .....			304	133		
<b>ARTISTICA</b> .....	4	-	772	217	73	28
<b>NACIONAL</b> - Universidad Nacional del Nordeste .....	1	-	31	9	4	3
<b>PROVINCIAL</b> - Consejo General de Educación .....	3	-	741	208	69	25

III.2 - Establecimientos por departamento y modalidad

DEPARTAMENTO	TOTAL	CICLO BASICO BACHILLERATOS	COMERCIAL	TECNICA	AGROPECUARIA	ARTISTICA
TOTAL ..	95	42	28	18	3	4
1 - ...	3	3	-	-	-	-
2 - ...	4	-	3	1	-	-
3 - ...	1	1	-	-	-	-
4 - ...	14	4	5	4	1	-
5 - ...	4	1	1	-	2	-
6 - ...	3	2	1	-	-	-
7 - ...	1	1	-	-	-	-
8 - ...	1	-	1	-	-	-
9 - ...	3	2	-	1	-	-
10 - ...	1	1	-	-	-	-
11 - ...	3	-	2	1	-	-
12 - ...	1	-	1	-	-	-
13 - ...	5	3	1	1	-	-
14 - ...	1	-	1	-	-	-
15 - ...	6	3	1	2	-	-
16 - ...	3	1	1	1	-	-
17 - ...	1	-	1	-	-	-
18 - ...	3	2	-	1	-	-
19 - ...	3	2	1	-	-	-
20 - ...	27	12	6	5	-	4
21 - ...	2	1	-	1	-	-
22 - ...	3	1	2	-	-	-
23 - ...	1	1	-	-	-	-
24 - ...	1	1	-	-	-	-



## III.3 - Divisiones por departamento y modalidad

DEPARTAMENTO	TOTAL	CICLO BASICO BACHILLERATOS	COMERCIAL	TECNICA	AGROPECUARIA	ARTISTICA
TOTAL ..	773	346	257	156	14	-
1 - ...	11	11	-	-	-	-
2 - ...	25	-	20	5	-	-
3 - ...	5	5	-	-	-	-
4 - ...	111	36	32	41	2	-
5 - ...	31	10	9	-	12	-
6 - ...	19	15	4	-	-	-
7 - ...	6	6	-	-	-	-
8 - ...	5	-	5	-	-	-
9 - ...	19	18	-	1	-	-
10 - ...	10	10	-	-	-	-
11 - ...	9	-	8	1	-	-
12 - ...	8	-	8	-	-	-
13 - ...	30	16	8	6	-	-
14 - ...	9	-	9	-	-	-
15 - ...	54	23	15	16	-	-
16 - ...	25	10	12	3	-	-
17 - ...	9	-	9	-	-	-
18 - ...	8	6	-	2	-	-
19 - ...	24	16	8	-	-	-
20 - ...	318	143	95	80	-	-
21 - ...	6	5	-	1	-	-
22 - ...	18	3	15	-	-	-
23 - ...	2	2	-	-	-	-
24 - ...	11	11	-	-	-	-

## III.4 - Alumnos matriculados por departamento, modalidad, años de estudio y sexo

DEPARTAMENTO	AÑOS DE ESTUDIO																	
	TOTAL		Preparatorio		1°		2°		3°		4°		5°		6°		7°	
	Total	Var.	Total	Var.	Total	Var.	Total	Var.	Total	Var.	Total	Var.	Total	Var.	Total	Var.	Total	Var.
TOTAL .....	24.827	11.302	268	131	8.138	3.717	5.929	2.746	4.414	1.937	3.231	1.456	2.609	1.146	224	166	14	3
C.Básico-Bachill.	11.096	4.379	-	-	3.209	1.268	2.400	930	2.214	832	1.754	713	1.502	619	17	17	-	-
Comercial .....	8.408	3.807	-	-	2.867	1.340	2.136	1.002	1.515	667	1.044	430	787	332	59	36	-	-
Técnica .....	4.182	2.712	-	-	1.785	1.028	1.194	748	558	384	313	271	214	173	118	108	-	-
Agropecuaria .....	369	187	-	-	93	51	109	50	74	42	52	28	41	16	-	-	-	-
Artística .....	772	217	268	131	184	30	90	16	53	12	68	14	65	6	30	5	14	3
1 - Almirante Brown	297	133	-	-	114	57	81	34	40	13	45	20	17	9	-	-	-	-
C.Básico-Bachill.	297	133	-	-	114	57	81	34	40	13	45	20	17	9	-	-	-	-
2 - Bermejo .....	750	368	-	-	264	135	158	70	127	75	118	47	83	41	-	-	-	-
Comercial .....	629	267	-	-	218	95	135	51	105	57	99	33	72	31	-	-	-	-
Técnica .....	121	101	-	-	46	40	23	19	22	18	19	14	11	10	-	-	-	-
3 - Cap.Gral.																		
O'Higgins .....	100	57	-	-	24	14	30	17	18	12	16	9	12	5	-	-	-	-
C.Básico-Bachill.	100	57	-	-	24	14	30	17	18	12	16	9	12	5	-	-	-	-
4 - Cdte.Fernández	3.223	1.470	-	-	1.134	507	789	353	531	236	430	213	300	128	39	33	-	-
C.Básico-Bachill.	980	317	-	-	268	84	223	66	199	65	158	60	132	42	-	-	-	-
Comercial .....	1.064	454	-	-	381	177	233	98	184	71	158	63	108	45	-	-	-	-
Técnica .....	1.165	690	-	-	485	246	333	189	148	100	105	82	55	40	39	33	-	-
Agropecuaria .....	14	9	-	-	-	-	-	-	-	-	9	8	5	1	-	-	-	-
5 - Chacabuco .....	790	382	-	-	231	126	202	100	170	81	100	28	87	47	-	-	-	-
C.Básico-Bachill.	238	95	-	-	44	19	40	22	71	26	44	7	39	21	-	-	-	-
Comercial .....	197	109	-	-	94	56	53	28	25	13	13	1	12	11	-	-	-	-
Agropecuaria .....	355	178	-	-	93	51	109	50	74	42	43	20	36	15	-	-	-	-
6 - Doce de Octubre	484	199	-	-	154	59	127	51	106	48	55	24	42	17	-	-	-	-
C.Básico-Bachill.	382	152	-	-	111	36	94	39	80	36	55	24	42	17	-	-	-	-
Comercial .....	102	47	-	-	43	23	33	12	26	12	-	-	-	-	-	-	-	-
7 - F.J.Sta.M.de Oro	140	74	-	-	52	29	34	18	24	12	14	6	16	9	-	-	-	-
C.Básico-Bachill.	140	74	-	-	52	29	34	18	24	12	14	6	16	9	-	-	-	-
8 - Gral.Belgrano	138	59	-	-	48	21	28	17	27	6	22	9	13	6	-	-	-	-
Comercial .....	138	59	-	-	48	21	28	17	27	6	22	9	13	6	-	-	-	-
9 - Gral.Dónovan ..	538	232	-	-	154	68	140	71	107	39	76	27	61	27	-	-	-	-
C.Básico-Bachill.	510	208	-	-	154	68	112	47	107	39	76	27	61	27	-	-	-	-
Técnica .....	28	24	-	-	-	-	28	24	-	-	-	-	-	-	-	-	-	-
10 - Gral.Güemes ...	292	116	-	-	100	42	75	25	44	20	45	18	28	11	-	-	-	-
C.Básico-Bachill.	292	116	-	-	100	42	75	25	44	20	45	18	28	11	-	-	-	-
11 - Independencia ..	180	96	-	-	76	36	51	35	16	10	23	12	14	3	-	-	-	-
Comercial .....	168	84	-	-	76	36	39	23	16	10	23	12	14	3	-	-	-	-
Técnica .....	12	12	-	-	-	-	12	12	-	-	-	-	-	-	-	-	-	-
12 - Libertad .....	230	111	-	-	76	37	65	38	39	11	24	14	26	11	-	-	-	-
Comercial .....	230	111	-	-	76	37	65	38	39	11	24	14	26	11	-	-	-	-



## III.4 - Alumnos matriculados por departamento, modalidad, años de esaudio y sexo (Conclusión)

DEPARTAMENTO	AÑOS DE ESTUDIO																	
	TOTAL		Preparatorio		1°		2°		3°		4°		5°		6°		7°	
	Total	Var.	Total	Var.	Total	Var.	Total	Var.	Total	Var.	Total	Var.	Total	Var.	Total	Var.	Total	Var.
13 - L.Gral.S.Martín	946	415	-	-	300	141	284	141	168	49	99	39	95	45	-	-	-	-
C.Básico-Bachill.	490	176	-	-	146	54	118	49	113	32	59	19	54	22	-	-	-	-
Comercial .....	337	140	-	-	113	48	132	63	43	10	24	8	25	11	-	-	-	-
Técnica .....	119	99	-	-	41	39	34	29	12	7	16	12	16	12	-	-	-	-
14 - Maipú .....	268	112	-	-	87	38	46	22	63	22	49	22	23	8	-	-	-	-
Comercial .....	268	112	-	-	87	38	46	22	63	22	49	22	23	8	-	-	-	-
15 - May.L.J.Fontana	1.475	659	-	-	537	226	347	149	232	105	200	106	103	35	56	38	-	-
C.Básico-Bachill.	630	197	-	-	186	56	126	35	130	46	102	38	86	22	-	-	-	-
Comercial .....	467	250	-	-	146	75	131	69	73	37	71	45	7	3	39	21	-	-
Técnica .....	378	212	-	-	205	95	90	45	29	22	27	23	10	10	17	17	-	-
16 - Nueve de Julio	718	307	-	-	275	110	159	82	120	51	100	35	64	29	-	-	-	-
C.Básico-Bachill.	310	98	-	-	105	32	62	20	48	18	60	14	35	14	-	-	-	-
Comercial .....	329	166	-	-	109	53	79	44	72	33	40	21	29	15	-	-	-	-
Técnica .....	79	43	-	-	61	25	18	18	-	-	-	-	-	-	-	-	-	-
17 - Pcia.de la Plaza	300	141	-	-	109	62	54	20	60	30	50	19	27	10	-	-	-	-
Comercial .....	300	141	-	-	109	62	54	20	60	30	50	19	27	10	-	-	-	-
18 - Primero de Mayo	218	81	-	-	96	30	28	10	43	17	25	13	26	11	-	-	-	-
C.Básico-Bachill.	185	81	-	-	63	30	28	10	43	17	25	13	26	11	-	-	-	-
Técnica .....	33	-	-	-	33	-	-	-	-	-	-	-	-	-	-	-	-	-
19 - Quitilipi .....	811	342	-	-	235	101	173	77	158	54	119	52	106	43	20	15	-	-
C.Básico-Bachill.	552	192	-	-	148	54	118	43	117	33	87	31	82	31	-	-	-	-
Comercial .....	259	150	-	-	87	47	55	34	41	21	32	21	24	12	20	15	-	-
20 - San Fernando ..	12.014	5.583	268	131	3.719	1.731	2.867	1.342	2.156	985	1.517	705	1.364	606	109	80	14	3
C.Básico-Bachill.	5.346	2.263	-	-	1.451	609	1.123	459	1.061	423	891	406	803	349	17	17	-	-
Comercial .....	3.670	1.593	-	-	1.191	530	998	455	695	313	412	145	374	150	-	-	-	-
Técnica .....	2.226	1.510	-	-	893	562	656	412	347	237	146	140	122	101	62	58	-	-
Artística .....	772	217	268	131	184	30	90	16	53	12	68	14	65	6	30	5	14	3
21 - San Lorenzo ...	191	80	-	-	67	35	38	16	34	10	28	9	24	10	-	-	-	-
C.Básico-Bachill.	170	59	-	-	46	14	38	16	34	10	28	9	24	10	-	-	-	-
Técnica .....	21	21	-	-	21	21	-	-	-	-	-	-	-	-	-	-	-	-
22 - Sgto.Cabral ...	336	155	-	-	121	56	78	35	77	31	27	17	33	16	-	-	-	-
C.Básico-Bachill.	86	31	-	-	32	14	23	7	31	10	-	-	-	-	-	-	-	-
Comercial .....	250	124	-	-	89	42	55	28	46	21	27	17	33	16	-	-	-	-
23 - Tapenaga .....	60	23	-	-	60	23	-	-	-	-	-	-	-	-	-	-	-	-
C.Básico-Bachill.	60	23	-	-	60	23	-	-	-	-	-	-	-	-	-	-	-	-
24 - 25 de Mayo .....	328	107	-	-	105	33	75	23	54	20	49	12	45	19	-	-	-	-
C.Básico-Bachill.	328	107	-	-	105	33	75	23	54	20	49	12	45	19	-	-	-	-

## III.5 - Profesores por departamento, modalidad y sexo

DEPARTAMENTO	TOTAL		CICLO BASICO BACHILLERATOS		COMERCIAL		TECNICA		AGROPECUARIA		ARTISTICA	
	Total	Varones	Total	Varones	Total	Varones	Total	Varones	Total	Varones	Total	Varones
TOTAL ..	2.924	979	1.299	323	887	295	598	296	67	37	73	28
1 - ...	37	12	37	12	-	-	-	-	-	-	-	-
2 - ...	99	46	-	-	72	28	27	18	-	-	-	-
3 - ...	15	6	15	6	-	-	-	-	-	-	-	-
4 - ...	432	142	158	30	120	40	150	68	4	4	-	-
5 - ...	127	62	37	17	27	12	-	-	63	33	-	-
6 - ...	59	16	46	12	13	4	-	-	-	-	-	-
7 - ...	12	2	12	2	-	-	-	-	-	-	-	-
8 - ...	16	3	-	-	16	3	-	-	-	-	-	-
9 - ...	46	13	44	12	-	-	2	1	-	-	-	-
10 - ...	29	10	29	10	-	-	-	-	-	-	-	-
11 - ...	27	10	-	-	25	9	2	1	-	-	-	-
12 - ...	22	6	-	-	22	6	-	-	-	-	-	-
13 - ...	134	60	58	19	45	16	31	25	-	-	-	-
14 - ...	27	9	-	-	27	9	-	-	-	-	-	-
15 - ...	173	75	70	23	32	9	71	43	-	-	-	-
16 - ...	95	39	43	14	40	18	12	7	-	-	-	-
17 - ...	32	12	-	-	32	12	-	-	-	-	-	-
18 - ...	33	9	29	9	-	-	4	-	-	-	-	-
19 - ...	78	26	56	15	22	11	-	-	-	-	-	-
20 - ...	1.312	385	576	115	366	109	297	133	-	-	73	28
21 - ...	19	6	17	6	-	-	2	-	-	-	-	-
22 - ...	36	11	8	2	28	9	-	-	-	-	-	-
23 - ...	13	2	13	2	-	-	-	-	-	-	-	-
24 - ...	51	17	51	17	-	-	-	-	-	-	-	-



## IV - EDUCACION SUPERIOR

## IV.1 - UNIVERSITARIA Y NO UNIVERSITARIA - Alumnos y Profesores por dependencia, organismo y tipo de establecimiento

DEPENDENCIA, ORGANISMO Y TIPO	ESTABLE CIMIENTOS	ALUMNOS						PROFESORES	
		TOTALES		NUEVOS		REINSCRIPTOS		Total	Varones
		Total	Varones	Total	Varones	Total	Varones		
EDUCACION SUPERIOR .....	21	7.171	3.816	2.065	911	5.106	2.905	582	320
UNIVERSITARIA .....	8	6.195	3.698	1.508	821	4.687	2.877	406	276
NO UNIVERSITARIA .....	13	976	118	557	90	419	28	176	44

## UNIVERSITARIA

NACIONAL .....	7	6.122	3.667	1.435	790	4.687	2.877	406	276
Universidad Nacional del Nordeste .....	6	5.600	3.172	1.294	654	4.306	2.518	372	252
Fac.de Ing.Ind.Agropecuaria .... Pcia.R.Peña ..		121	87	56	43	65	44	11	9
Facultad de Ingeniería ..... Resistencia ..		1.054	895	192	161	862	734	83	77
Fac.de Arquitectura y Urbanismo Resistencia ..		995	549	198	121	797	428	116	78
Facultad de Ciencias Económicas Resistencia ..		2.574	1.506	533	277	2.041	1.229	65	53
Facultad de Humanidades ..... Resistencia ..		830	127	297	46	533	81	93	32
Taller de Artes Visuales ..... Resistencia ..		26	8	18	6	8	2	4	3
Universidad Tecnológica Nacional									
Facultad Regional Resistencia .. Resistencia ..		522	495	141	136	381	359	34	24
PRIVADA .....	1	73	31	73	31	-	-	(x)	(x)
Direc.Nac.de Univ.Privadas y Provinciales									
Univ.Privadas-Autor.Provis.(Decreto 2227/68)									
Universidad Notarial Argentina									
Sede Chaco ..... Resistencia ..		73	31	73	31	-	-	(x)	(x)

## NO UNIVERSITARIA

NACIONAL .....	2	341	21	203	17	138	4	46	9
Dirección Nac.de Educación Media y Superior									
Prof.para la Enseñanza Primaria Quitilipi ....		102	10	50	8	52	2	17	5
Prof.Ens.Primaria y Preescolar . Resistencia ..		239	11	153	9	86	2	29	4
PROVINCIAL .....	8	438	59	222	41	216	18	80	19
Consejo General de Educación									
Inst.Sup.de Formación Docente .. Pcia.R.Peña ..		25	1	16	1	9	-	10	1
Inst.Sup.de Formación Docente .. Gral.Pinedo ..		74	21	45	16	29	5	9	3
Inst.Sup.de Formación Docente .. J.J.Castelli .		45	8	23	5	22	3	9	1
Inst.Sup.de Formación Docente .. Gral.S.Martín		82	4	32	2	50	2	11	3
Inst.Sup.de Formación Docente .. Villa Angela .		73	8	46	6	27	2	16	2
Inst.Sup.de Formación Docente .. Las Breñas ...		60	4	23	1	37	3	11	5
Inst.Sup.de Formación Docente .. Machagay .....		62	10	32	8	30	2	11	2
Academia de Bellas Artes ..... Resistencia ..		17	3	5	2	12	1	3	2
PRIVADA .....	3	197	38	132	32	65	6	50	16
Superintendencia Nac.de la Enseñanza Privada									
Instituto Incorporado									
"Don Orione" ..... Pcia.R.Peña ..		95	13	66	11	29	2	22	11
"Ntra.Sra.de la Misericordia". Pcia.R.Peña ..		37	1	21	1	16	-	17	2
"La Escondida" ..... La Escondida .		65	24	45	20	20	4	11	3

(X) Los datos se consignan en la Provincia de Buenos Aires, sede de la Universidad Notarial Argentina.

## IV.2 - UNIVERSITARIA - Universidades, Facultades y Profesores por departamento y dependencia

DEPARTAMENTO	UNIVERSIDADES			FACULTADES			PROFESORES					
	TOTAL	OFICIAL	PRIVADA	TOTAL	OFICIAL	PRIVADA	TOTAL		OFICIAL		PRIVADA	
							Total	Varones	Total	Varones	Total	Varones
TOTAL ..	-	-	-	8	7	1	406	276	406	276	-	-
4 - ...	-	-	-	1	1	-	11	9	11	9	-	-
20 - ...	-	-	-	7	6	1	395	267	395	267	(x)	(x)

(X) Los datos se consignan en la Provincia de Buenos Aires, sede de la Universidad Notarial Argentina



## IV.3 - UNIVERSITARIA - Alumnos en actividad por departamento, rama, especialidad y sexo

DEPARTAMENTO	ESPECIALIDAD	TOTAL		CIENCIAS MEDICAS		CIENCIAS BASICAS Y TECNOLOGICAS		CIENCIAS SOCIALES		HUMANIDADES	
		Total	Varones	Total	Varones	Total	Varones	Total	Varones	Total	Varones
TOTAL .....		6.195	3.698	-	-	2.692	2.026	2.647	1.537	856	135
	Cs.Agronómicas y Veterinarias ...	121	87	-	-	121	87	-	-	-	-
	Ingeniería .....	1.536	1.361	-	-	1.536	1.361	-	-	-	-
	Arquitectura .....	995	549	-	-	995	549	-	-	-	-
	Ciencias Exactas y Naturales ....	40	29	-	-	40	29	-	-	-	-
	Derecho .....	73	31	-	-	-	-	73	31	-	-
	Administración .....	2.574	1.506	-	-	-	-	2.574	1.506	-	-
	Filosofía y Letras .....	256	51	-	-	-	-	-	-	256	51
	Ciencias de la Educación .....	324	26	-	-	-	-	-	-	324	26
	Otras Ciencias Humanas .....	250	50	-	-	-	-	-	-	250	50
	Bellas Artes .....	26	8	-	-	-	-	-	-	26	8
4 - Comandante Fernández .....		121	87	-	-	121	87	-	-	-	-
	Cs.Agronómicas y Veterinarias ...	121	87	-	-	121	87	-	-	-	-
20 - San Fernando .....		6.074	3.611	-	-	2.571	1.939	2.647	1.537	856	135
	Ingeniería .....	1.536	1.361	-	-	1.536	1.361	-	-	-	-
	Arquitectura .....	995	549	-	-	995	549	-	-	-	-
	Ciencias Exactas y Naturales ....	40	29	-	-	40	29	-	-	-	-
	Derecho .....	73	31	-	-	-	-	73	31	-	-
	Administración .....	2.574	1.506	-	-	-	-	2.574	1.506	-	-
	Filosofía y Letras .....	256	51	-	-	-	-	-	-	256	51
	Ciencias de la Educación .....	324	26	-	-	-	-	-	-	324	26
	Otras Ciencias Humanas .....	250	50	-	-	-	-	-	-	250	50
	Bellas Artes .....	26	8	-	-	-	-	-	-	26	8

## IV.4 - NO UNIVERSITARIA - Establecimientos y Profesores por departamento y dependencia

DEPARTAMENTO	ESTABLECIMIENTOS			PROFESORES					
	TOTAL	OFICIAL	PRIVADA	TOTAL		OFICIAL		PRIVADA	
				Total	Varones	Total	Varones	Total	Varones
TOTAL ..	13	10	3	176	44	126	28	50	16
4 - ...	3	1	2	49	14	10	1	39	13
6 - ...	1	1	-	9	3	9	3	-	-
9 - ...	1	-	1	11	3	-	-	11	3
10 - ...	1	1	-	9	1	9	1	-	-
13 - ...	1	1	-	11	3	11	3	-	-
15 - ...	1	1	-	16	2	16	2	-	-
16 - ...	1	1	-	11	5	11	5	-	-
19 - ...	1	1	-	17	5	17	5	-	-
20 - ...	2	2	-	32	6	32	6	-	-
24 - ...	1	1	-	11	2	11	2	-	-



## IV.5 - NO UNIVERSITARIA - Alumnos matriculados por departamento, especialidad y sexo

DEPARTAMENTO	ESPECIALIDAD	TOTAL		ESPECIALIDADES							
				DOCENTES				NO DOCENTES		ARTISTICA	
				Profesorados		Otras Especialidades					
		Total	Varones	Total	Varones	Total	Varones	Total	Varones	Total	Varones
TOTAL .....		976	118	959	115	-	-	-	-	17	3
Educación Media											
Humanidades y Pedagogía .....		32	1	32	1	-	-	-	-	-	-
Cs.Exactas, Físicas y Naturales ...		28	5	28	5	-	-	-	-	-	-
Otros Profesorados .....		35	7	35	7	-	-	-	-	-	-
Educación Elemental y Especiales											
Educación Pre-Primaria .....		88	-	88	-	-	-	-	-	-	-
Educación Primaria .....		776	102	776	102	-	-	-	-	-	-
Artística .....		17	3	-	-	-	-	-	-	17	3
4 - Comandante Fernández .....		157	15	157	15	-	-	-	-	-	-
Educación Media											
Humanidades y Pedagogía .....		32	1	32	1	-	-	-	-	-	-
Cs.Exactas, Físicas y Naturales ...		28	5	28	5	-	-	-	-	-	-
Otros Profesorados .....		35	7	35	7	-	-	-	-	-	-
Educación Elemental y Especiales											
Educación Primaria .....		62	2	62	2	-	-	-	-	-	-
6 - Doce de Octubre .....		74	21	74	21	-	-	-	-	-	-
Educación Elemental y Especiales											
Educación Primaria .....		74	21	74	21	-	-	-	-	-	-
9 - General Dónovan .....		65	24	65	24	-	-	-	-	-	-
Educación Elemental y Especiales											
Educación Primaria .....		65	24	65	24	-	-	-	-	-	-
10 - General Güemes .....		45	8	45	8	-	-	-	-	-	-
Educación Elemental y Especiales											
Educación Primaria .....		45	8	45	8	-	-	-	-	-	-
13 - Libertador Gral.San Martín .....		82	4	82	4	-	-	-	-	-	-
Educación Elemental y Especiales											
Educación Primaria .....		82	4	82	4	-	-	-	-	-	-
15 - Mayor Luis J. Fontana .....		73	8	73	8	-	-	-	-	-	-
Educación Elemental y Especiales											
Educación Primaria .....		73	8	73	8	-	-	-	-	-	-
16 - Nueve de Julio .....		60	4	60	4	-	-	-	-	-	-
Educación Elemental y Especiales											
Educación Primaria .....		60	4	60	4	-	-	-	-	-	-
19 - Quitilipi .....		102	10	102	10	-	-	-	-	-	-
Educación Elemental y Especiales											
Educación Primaria .....		102	10	102	10	-	-	-	-	-	-
20 - San Fernando .....		256	14	239	11	-	-	-	-	17	3
Educación Elemental y Especiales											
Educación Pre-Primaria .....		88	-	88	-	-	-	-	-	-	-
Educación Primaria .....		151	11	151	11	-	-	-	-	-	-
Artística .....		17	3	-	-	-	-	-	-	17	3
24 - Veinticinco de Mayo .....		62	10	62	10	-	-	-	-	-	-
Educación Elemental y Especiales											
Educación Primaria .....		62	10	62	10	-	-	-	-	-	-

## V - EDUCACION PARASISTEMATICA

## V.1 - Establecimientos, Alumnos y Docentes por dependencia, organismo y tipo de establecimiento

DEPENDENCIA, ORGANISMO Y TIPO	ESTABLE CIMIENTOS	ALUMNOS		DOCENTES	
		Total	Varones	Total	Varones
EDUCACION PARASISTEMATICA .....	175	9.708	2.694	395	85
N A C I O N A L .....	79	2.837	627	125	28
Dirección Nacional de Educación del Adulto					
Escuelas para Adultos (CMP) .....	13	1.090	331	46	16
Centros Educativos de Capacitación Laboral .....	66	1.747	296	79	12
P R O V I N C I A L .....	23	2.012	670	107	31
Consejo General de Educación					
Escuelas para Adultos (CMP) .....	23	2.012	670	107	31
P R I V A D A .....	73	4.859	1.397	163	26
Establecimientos Autónomos					
Universidades Populares Argentinas (CMP) .....	2	1.155	481	37	14
Superintendencia Nacional de la Enseñanza Privada					
Escuelas para Adultos (CMP) .....	1	208	-	15	-
Academias Particulares Libres .....	70	3.496	916	111	12

(CMP) - Cursos de Materias Prácticas.



## V.2 - Alumnos por dependencia, organismo, tipo de establecimiento, especialidad y sexo

DEPENDENCIA, ORGANISMO Y TIPO	ESPECIALIDADES					
	TOTAL		IDIOMAS EXTRANJEROS		COMERCIAL	
	Total	Varones	Total	Varones	Total	Varones
EDUCACION PARASISTEMATICA .....	9.708	2.694	801	232	3.125	1.222
NACIONAL .....	2.837	627	-	-	797	381
Dirección Nacional de Educación del Adulto						
Escuelas para Adultos (CMP) .....	1.090	331	-	-	550	278
Centros Educativos de Capacitación Laboral .....	1.747	296	-	-	247	103
PROVINCIAL .....	2.012	670	-	-	373	204
Consejo General de Educación						
Escuelas para Adultos (CMP) .....	2.012	670	-	-	373	204
PRIVADA .....	4.859	1.397	801	232	1.955	637
Establecimientos Autónomos						
Universidades Populares Argentinas (CMP) .....	1.155	481	-	-	429	116
Superintendencia Nacional de la Enseñanza Privada						
Escuelas para Adultos (CMP) .....	208	-	-	-	37	-
Academias Particulares Libres .....	3.496	916	801	232	1.489	521

## V.2 - Alumnos por dependencia, organismo, tipo de establecimiento, especialidad y sexo (Conclusión)

DEPENDENCIA, ORGANISMO Y TIPO	ESPECIALIDADES							
	TECNICA		ARTISTICA		ASISTENCIAL		OTRAS	
	Total	Varones	Total	Varones	Total	Varones	Total	Varones
EDUCACION PARASISTEMATICA .....	4.371	949	1.306	279	83	8	22	4
NACIONAL .....	1.994	231	17	11	29	4	-	-
Dirección Nacional de Educación del Adulto								
Escuelas para Adultos (CMP) .....	494	38	17	11	29	4	-	-
Centros Educativos de Capacitación Laboral .....	1.500	193	-	-	-	-	-	-
PROVINCIAL .....	1.546	406	73	59	20	1	-	-
Consejo General de Educación								
Escuelas para Adultos (CMP) .....	1.546	406	73	59	20	1	-	-
PRIVADA .....	831	312	1.216	209	34	3	22	4
Establecimientos Autónomos								
Universidades Populares Argentinas (CMP) .....	638	312	54	50	34	3	-	-
Superintendencia Nacional de la Enseñanza Privada								
Escuelas para Adultos (CMP) .....	171	-	-	-	-	-	-	-
Academias Particulares Libres .....	22	-	1.162	159	-	-	22	4

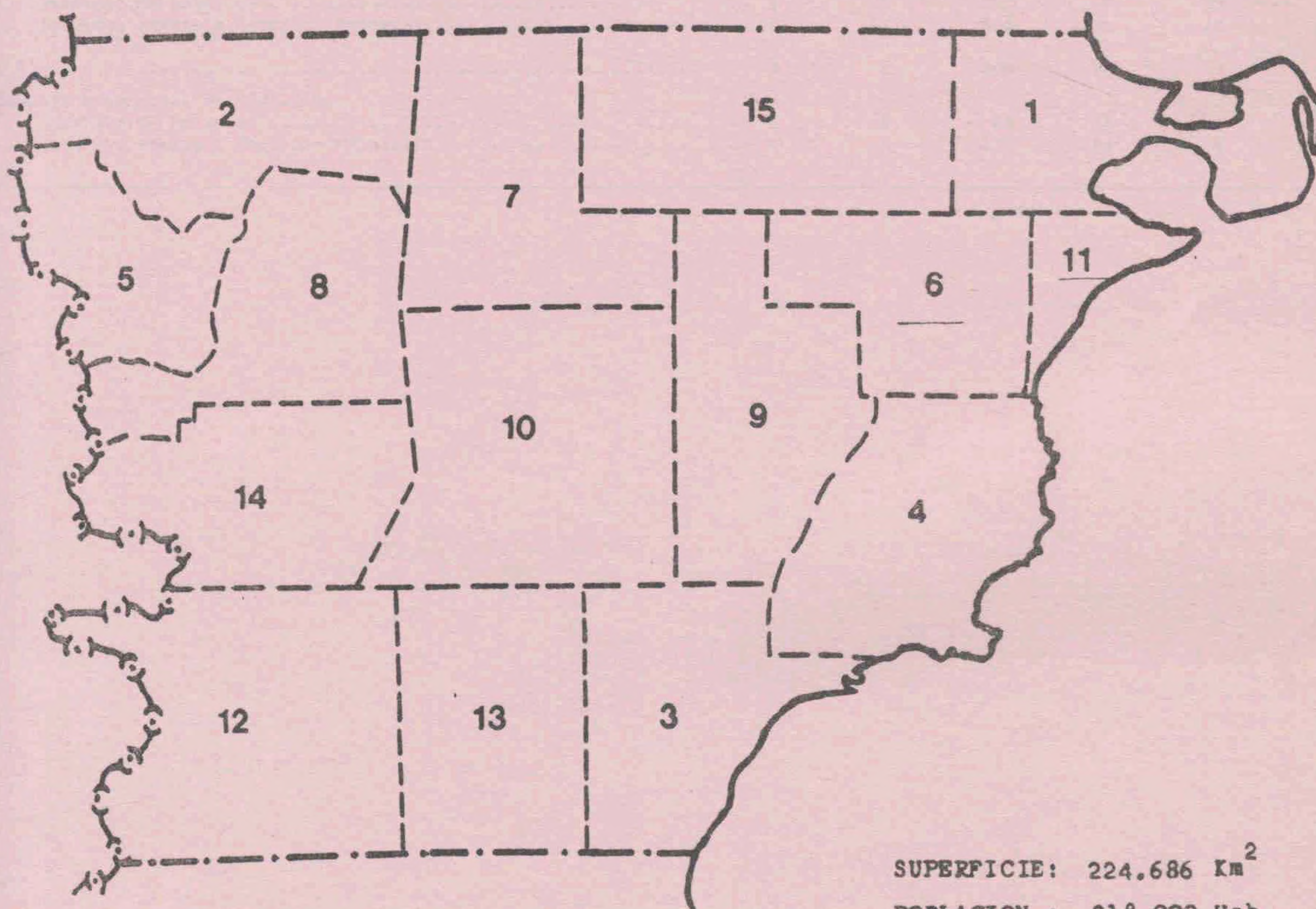
(CMP) - Cursos de Materias Prácticas.

## V.3 - Establecimientos, Alumnos y Docentes por departamento y dependencia

DEPARTAMENTO	ESTABLECIMIENTOS			ALUMNOS						DOCENTES					
	TOTAL	OFICIAL	PRIVADA	TOTAL		OFICIAL		PRIVADA		TOTAL		OFICIAL		PRIVADA	
				Total	Varones	Total	Varones	Total	Varones	Total	Varones	Total	Varones	Total	Varones
TOTAL ..	175	102	73	9.708	2.694	4.849	1.297	4.859	1.397	395	85	232	59	163	26
1 - ...	6	6	-	177	37	177	37	-	-	6	1	6	1	-	-
2 - ...	8	3	5	423	157	256	101	167	56	22	6	17	6	5	-
3 - ...	4	4	-	135	22	135	22	-	-	6	-	6	-	-	-
4 - ...	25	16	9	1.623	418	852	256	771	162	76	15	39	9	37	6
5 - ...	7	4	3	332	77	204	54	128	23	14	2	11	2	3	-
6 - ...	6	5	1	272	84	253	76	19	8	15	1	14	1	1	-
7 - ...	1	1	-	23	7	23	7	-	-	2	-	2	-	-	-
8 - ...	1	1	-	15	-	15	-	-	-	1	-	1	-	-	-
10 - ...	5	5	-	123	22	123	22	-	-	7	1	7	1	-	-
11 - ...	1	1	-	18	-	18	-	-	-	1	-	1	-	-	-
12 - ...	3	1	2	130	47	61	16	69	31	5	1	3	1	2	-
13 - ...	8	5	3	342	67	175	26	167	41	12	1	8	1	4	-
14 - ...	4	4	-	108	-	108	-	-	-	6	1	6	1	-	-
15 - ...	12	5	7	523	142	246	45	277	97	18	3	10	1	8	2
16 - ...	9	1	8	172	29	20	-	152	29	11	2	1	-	10	2
17 - ...	2	1	1	92	11	76	8	16	3	5	-	4	-	1	-
18 - ...	1	1	-	20	-	20	-	-	-	1	-	1	-	-	-
19 - ...	7	1	6	251	60	65	10	186	50	10	1	4	1	6	-
20 - ...	50	28	22	4.508	1.409	1.749	535	2.759	874	157	44	77	28	80	16
21 - ...	1	1	-	18	-	18	-	-	-	1	-	1	-	-	-
22 - ...	3	2	1	78	21	58	15	20	6	4	1	3	1	1	-
24 - ...	11	6	5	325	84	197	67	128	17	15	5	10	5	5	-

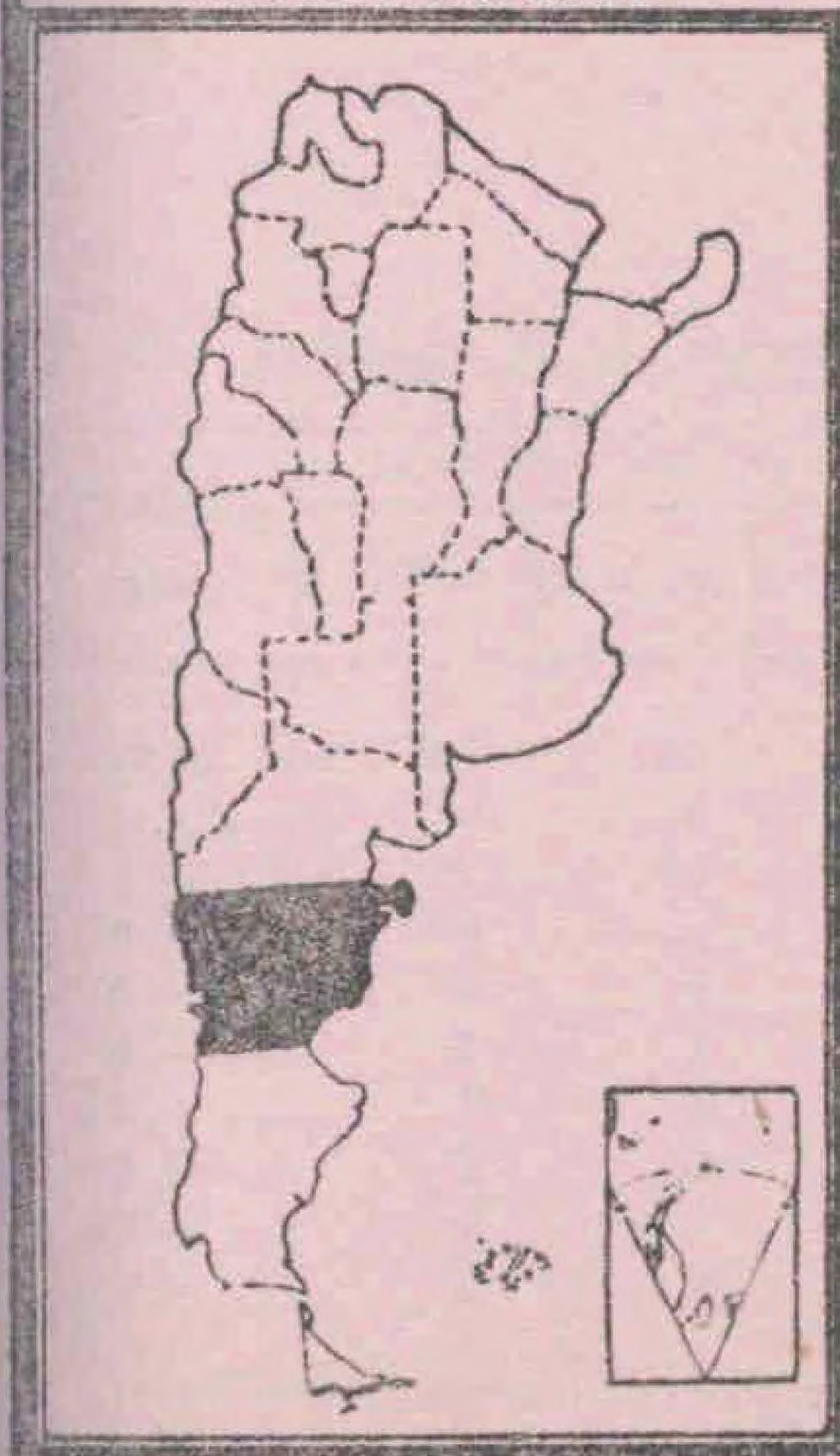


# PROVINCIA del CHUBUT



SUPERFICIE: 224.686 Km<sup>2</sup>  
POBLACION : 218.000 Hab.

REPUBLICA ARGENTINA



## DEPARTAMENTOS

- 1 - Biedma
- 2 - Cushamen
- 3 - Escalante
- 4 - Florentino Ameghino
- 5 - Futaleufú
- 6 - Gaimán
- 7 - Gastre
- 8 - Languiñeo
- 9 - Mártires
- 10 - Paso de los Indios
- 11 - Rawson
- 12 - Río Senguerr
- 13 - Sarmiento
- 14 - Tehuelches
- 15 - Telsen



## I - EDUCACION PRE-PRIMARIA

## I.1 - Jardines de Infantes, Secciones, Alumnos y Docentes por dependencia, organismo y tipo de jardín

DEPENDENCIA, ORGANISMO Y TIPO	JARDINES DE INFANTES	SECCIONES	ALUMNOS		DOCENTES	
			Total	Varones	Total	Varones
EDUCACION PRE-PRIMARIA .....	45	97	2.529	1.302	114	-
NACIONAL .....	31	62	1.648	857	74	-
Dirección Nacional de Educación Media y Superior						
Jardines anexos a Escuelas Normales .....	1	2	66	40	4	-
Consejo Nacional de Educación						
Jardines de Infantes .....	2	16	426	213	20	-
Jardines anexos a Escuelas Primarias .....	27	43	1.141	595	49	-
Jardines anexos a Escuelas Primarias de Frontera .....	1	1	15	9	1	-
PROVINCIAL .....	11	27	681	351	32	-
Consejo Provincial de Educación						
Jardines de Infantes .....	1	10	225	112	13	-
Jardines anexos a Escuelas Primarias .....	10	17	456	239	19	-
PRIVADA .....	3	8	200	94	8	-
Consejo Provincial de Educación						
Jardines de Infantes .....	1	2	69	31	2	-
Jardines anexos a Escuelas Primarias .....	2	6	131	63	6	-

## I.2 - Jardines de Infantes, Alumnos y Docentes por departamento y dependencia

DEPARTAMENTO	JARDINES DE INFANTES			ALUMNOS						DOCENTES					
	TOTAL	OFICIAL	PRIVADA	TOTAL		OFICIAL		PRIVADA		TOTAL		OFICIAL		PRIVADA	
				Total	Varones	Total	Varones	Total	Varones	Total	Varones	Total	Varones	Total	Varones
TOTAL ..	45	42	3	2.529	1.302	2.329	1.208	200	94	114	-	106	-	8	-
1 - ...	4	4	-	246	114	246	114	-	-	7	-	7	-	-	-
3 - ...	21	18	3	1.385	702	1.185	608	200	94	61	-	53	-	8	-
5 - ...	4	4	-	130	66	130	66	-	-	6	-	6	-	-	-
6 - ...	2	2	-	57	26	57	26	-	-	4	-	4	-	-	-
7 - ...	1	1	-	12	7	12	7	-	-	1	-	1	-	-	-
11 - ...	5	5	-	490	268	490	268	-	-	22	-	22	-	-	-
12 - ...	3	3	-	84	49	84	49	-	-	5	-	5	-	-	-
13 - ...	2	2	-	70	43	70	43	-	-	5	-	5	-	-	-
14 - ...	3	3	-	55	27	55	27	-	-	3	-	3	-	-	-



## II - EDUCACION PRIMARIA

## II.1 - Escuelas, Secciones de Grado, Alumnos y Docentes por tipo de escuela, dependencia, organismo y área

TIPO, DEPENDENCIA Y ORGANISMO	AREA	ESCUELAS	SECCIONES DE GRADO	ALUMNOS		DOCENTES	
				Total	Varones	Total	Varones
EDUCACION PRIMARIA .....		291	2.085	40.218	20.590	2.440	292
NACIONAL .....		223	1.223	20.671	10.667	1.272	199
PROVINCIAL .....		50	665	14.383	7.312	895	70
PRIVADA .....		18	197	5.264	2.611	273	23
<hr/>							
EDAD ESCOLAR .....		184	1.902	36.594	18.408	2.170	233
Urbana ..		82	1.248	31.051	15.499	1.767	138
EDAD POST-ESCOLAR .....		103	183	3.490	2.070	193	56
Urbana ..		85	156	3.024	1.788	164	38
ESPECIAL .....		4	-	234	112	77	3
Urbana ..		4	-	234	112	77	3
<hr/>							
EDAD ESCOLAR .....		184	1.902	36.594	18.408	2.170	233
NACIONAL .....		119	1.047	17.209	8.643	1.049	142
PROVINCIAL .....		48	665	14.268	7.251	856	68
PRIVADA .....		17	190	5.117	2.514	265	23
Escuelas de Jornada Simple .....	Urbana ..	62	1.042	26.318	13.154	1.445	89
	Rural ...	77	483	3.463	1.754	220	50
NACIONAL - Consejo Nacional de Educación .....		87	796	12.746	6.355	733	83
PROVINCIAL - Consejo Provincial de Educación .....		38	560	12.091	6.128	705	36
PRIVADA - Superintendencia Nac.de la Enseñanza Privada ...		10	107	3.342	1.589	146	18
- Consejo Provincial de Educación .....		4	62	1.602	836	81	2
Escuelas de Jornada Completa .....	Urbana ..	7	78	1.667	804	121	12
	Rural ...	11	79	1.040	564	107	25
NACIONAL - Consejo Nacional de Educación .....		15	136	2.534	1.279	190	34
PRIVADA - Consejo Provincial de Educación .....		3	21	173	89	38	3
Departamentos de Aplicación .....	Urbana ..	3	21	752	368	38	8
NACIONAL - Dirección Nac.de Educación Media y Superior ....		3	21	752	368	38	8
Escuelas Hogares .....	Urbana ..	8	89	1.938	986	133	29
	Rural ...	3	24	343	191	32	10
NACIONAL - Consejo Nacional de Educación .....		1	8	104	54	14	7
PROVINCIAL - Consejo Provincial de Educación .....		10	105	2.177	1.123	151	32
Escuelas Albergue .....	Rural ...	10	61	577	328	36	10
NACIONAL - Consejo Nacional de Educación .....		10	61	577	328	36	10
Escuelas de Frontera .....	Urbana ..	1	18	323	165	28	-
	Rural ...	1	7	120	72	8	-
NACIONAL - Consejo Nacional de Educación .....		2	25	443	237	36	-
Escuelas en Hospitales .....	Urbana ..	1	-	53	22	2	-
NACIONAL - Consejo Nacional de Educación .....		1	-	53	22	2	-
<hr/>							
EDAD POST-ESCOLAR .....		103	183	3.490	2.070	193	56
NACIONAL .....		102	176	3.343	1.973	185	56
PRIVADA .....		1	7	147	97	8	-
Escuelas para Adultos de nivel primario .....		26	106	1.789	1.237	116	43
Escuelas para Adultos .....	Urbana ..	16	73	1.246	727	82	13
	Rural ...	1	4	53	20	5	1
NACIONAL - Dirección Nacional de Educación del Adulto .....		16	70	1.152	650	79	14
PRIVADA - Superintendencia Nac.de la Enseñanza Privada ...		1	7	147	97	8	-
Escuelas anexas a Unidades de las Fuerzas Armadas ...	Urbana ..	4	12	262	262	12	12
	Rural ...	3	9	168	168	10	10
NACIONAL - Dirección Nacional de Educación del Adulto .....		7	21	430	430	22	22
Escuelas anexas a Unidades Penitenciarias .....	Urbana ..	2	8	60	60	7	7
NACIONAL - Dirección Nac.del Serv.Penitenciario Federal ...		2	8	60	60	7	7
Centros Educativos de nivel primario .....		77	77	1.701	833	77	13
Centros Educativos .....	Urbana ..	63	63	1.456	739	63	6
	Rural ...	14	14	245	94	14	7
NACIONAL - Dirección Nacional de Educación del Adulto .....		77	77	1.701	833	77	13



## II.1 - Escuelas, Secciones de Grado, Alumnos y Docentes por tipo de escuela, dependencia, organismo y área (Conclusión)

TIPO, DEPENDENCIA Y ORGANISMO	AREA	ESCUELAS	SECCIONES DE GRADO	ALUMNOS		DOCENTES	
				Total	Varones	Total	Varones
ESPECIAL .....		4	-	234	112	77	3
NACIONAL .....		2	-	119	51	38	1
PROVINCIAL .....		2	-	115	61	39	2
Escuelas Diferenciales .....	Urbana ..	4	-	234	112	77	3
Discapacitados Físicos				5	3		
Sordomudos .....							
Discapacitados Mentales				229	109		
Oligofrénicos .....							
NACIONAL .....		2	-	119	51	38	1
- Dirección Nacional de Enseñanza Diferenciada .....		1	-	58	27	25	1
Discapacitados Mentales				58	27		
Oligofrénicos .....							
- Consejo Nacional de Educación .....		1	-	61	24	13	-
Discapacitados Mentales				61	24	13	-
Oligofrénicos .....							
PROVINCIAL .....		2	-	115	61	39	2
- Consejo Provincial de Educación .....		2	-	115	61	39	2
Discapacitados Físicos							
Sordomudos .....				5	3		
Discapacitados Mentales							
Oligofrénicos .....				110	58		

## II.2 - EDAD ESCOLAR

## II.2.1 - Escuelas, Secciones de Grado, Alumnos y Docentes por departamento y área

DEPARTAMENTO	ESCUELAS		SECCIONES DE GRADO		ALUMNOS				DOCENTES			
	TOTAL	URBANA	TOTAL	URBANA	TOTAL		URBANA		TOTAL		URBANA	
					Total	Varones	Total	Varones	Total	Varones	Total	Varones
TOTAL ..	184	82	1.902	1.248	36.594	18.408	31.051	15.499	2.170	233	1.767	138
1 - ...	8	7	92	85	2.325	1.141	2.302	1.132	140	25	137	25
2 - ...	27	1	192	22	2.231	1.157	539	262	156	43	25	6
3 - ...	37	34	571	552	13.384	6.736	13.152	6.601	803	32	788	31
4 - ...	1	1	13	13	254	123	254	123	18	3	18	3
5 - ...	20	10	205	136	4.453	2.201	3.676	1.818	256	35	203	29
6 - ...	13	3	95	32	967	501	640	321	65	6	41	2
7 - ...	7	1	35	5	234	122	42	21	17	6	2	2
8 - ...	10	1	64	7	665	320	160	78	45	16	15	7
9 - ...	2	-	11	-	115	61	-	-	6	-	-	-
10 - ...	5	1	37	13	355	186	245	127	19	4	13	2
11 - ...	21	16	324	290	8.207	4.093	7.917	3.926	424	22	398	19
12 - ...	11	3	84	33	1.019	519	732	365	69	11	47	4
13 - ...	6	2	59	35	1.049	560	882	470	64	4	51	2
14 - ...	8	2	71	25	1.015	510	510	255	65	18	29	6
15 - ...	8	-	49	-	321	178	-	-	23	8	-	-

## II.2.2 - URBANA - Alumnos matriculados por departamento, grado y sexo

DEPARTAMENTO	GRADOS															
	TOTAL		1°		2°		3°		4°		5°		6°		7°	
	Total	Varones	Total	Varones	Total	Varones	Total	Varones	Total	Varones	Total	Varones	Total	Varones	Total	Varones
TOTAL ..	31.051	15.499	7.221	3.654	5.036	2.480	4.663	2.325	4.215	2.153	3.761	1.851	3.282	1.626	2.873	1.410
1 - ...	2.302	1.132	516	255	426	208	325	156	298	165	273	128	239	115	225	105
2 - ...	539	262	143	76	75	26	78	41	80	40	53	30	74	29	36	20
3 - ...	13.152	6.601	2.565	1.300	2.019	972	1.999	1.010	1.876	956	1.737	881	1.545	766	1.411	716
4 - ...	254	123	77	38	43	22	46	28	29	9	31	14	19	8	9	4
5 - ...	3.676	1.818	1.009	512	639	319	559	268	485	252	392	189	346	178	246	100
6 - ...	640	321	150	79	114	54	98	47	77	39	67	39	72	33	62	30
7 - ...	42	21	18	7	9	4	6	5	7	3	2	2	-	-	-	-
8 - ...	160	78	71	33	22	13	19	5	18	12	11	7	11	5	8	3
9 - ...	245	127	51	30	32	16	48	25	32	18	37	15	27	12	18	11
10 - ...	7.917	3.926	2.031	1.007	1.323	672	1.161	584	1.014	500	940	454	755	377	693	332
11 - ...	732	365	194	98	119	59	107	55	106	60	86	35	63	30	57	28
12 - ...	882	470	225	139	142	77	143	62	128	60	83	40	94	52	67	40
13 - ...	510	255	171	80	73	38	74	39	65	39	49	17	37	21	41	21



## II.2.3 - RURAL - Alumnos matriculados por departamento, grado y sexo

DEPARTAMENTO	GRADOS															
	TOTAL		1°		2°		3°		4°		5°		6°		7°	
	Total	Varones	Total	Varones	Total	Varones	Total	Varones	Total	Varones	Total	Varones	Total	Varones	Total	Varones
TOTAL ..	5.543	2.909	1.565	809	1.052	533	874	480	718	394	580	294	423	220	331	179
1 - ...	23	9	5	1	2	1	2	1	2	1	4	-	1	1	7	4
2 - ...	1.692	895	562	301	318	158	240	139	214	113	161	75	106	58	91	51
3 - ...	232	135	53	27	41	27	41	26	34	19	28	11	21	15	14	10
5 - ...	777	383	189	98	156	75	135	61	98	50	82	46	61	23	56	30
6 - ...	327	180	75	36	44	26	55	31	35	18	42	23	41	21	35	25
7 - ...	192	101	84	42	41	23	23	12	22	11	12	6	7	6	3	1
8 - ...	505	242	151	65	124	64	93	46	58	32	39	18	23	11	17	6
9 - ...	115	61	33	13	22	12	15	11	16	9	17	10	6	2	6	4
10 - ...	110	59	28	14	28	14	19	9	16	13	12	4	6	4	1	1
11 - ...	290	167	74	51	41	24	49	25	43	27	32	16	26	12	25	12
12 - ...	287	154	76	44	45	24	44	26	44	24	36	18	23	12	19	6
13 - ...	167	90	33	15	27	11	28	19	21	11	16	10	25	17	17	7
14 - ...	505	255	119	59	100	44	76	42	78	43	56	31	51	23	25	13
15 - ...	321	178	83	43	63	30	54	32	37	23	43	26	26	15	15	9

## II.3 - EDAD POST-ESCOLAR

## II.3.1 - Escuelas, Secciones de Grado, Alumnos y Docentes por departamento y tipo

DEPARTAMENTO	ESCUELAS		SECCIONES DE GRADO		ALUMNOS				DOCENTES			
	Esc. para Adultos	Centros Educativos	Esc. para Adultos	Centros Educativos	Esc. para Adultos		Centros Educativos		Esc. para Adultos		Centros Educativos	
					Total	Varones	Total	Varones	Total	Varones	Total	Varones
TOTAL ..	26	77	106	77	1.789	1.237	1.701	833	116	43	77	13
1 - ...	1	6	4	6	85	52	123	48	4	-	6	1
2 - ...	1	2	4	2	49	36	40	20	4	3	2	1
3 - ...	10	29	41	29	691	512	683	424	45	14	29	2
4 - ...	-	1	-	1	-	-	20	4	-	-	1	-
5 - ...	5	9	23	9	332	203	185	61	26	11	9	1
6 - ...	1	2	3	2	44	30	38	29	4	-	2	-
7 - ...	-	3	-	3	-	-	45	22	-	-	3	2
8 - ...	-	3	-	3	-	-	52	22	-	-	3	2
10 - ...	-	-	-	-	-	-	-	-	-	-	-	-
11 - ...	5	15	21	15	432	289	379	133	25	9	15	-
12 - ...	-	5	-	5	-	-	100	57	-	-	5	2
13 - ...	2	-	7	-	129	109	-	-	6	6	-	-
14 - ...	1	-	3	-	27	6	-	-	2	-	-	-
15 - ...	-	2	-	2	-	-	36	13	-	-	2	2

## II.3.2 - URBANA - Alumnos matriculados por departamento, tipo, nivel y sexo

DEPARTAMENTO	TOTALES		ESCUELAS PARA ADULTOS								CENTROS EDUCATIVOS							
			TOTAL		1°		2°		3°		TOTAL		1°		2°		3°	
	Total	Varones	Total	Var.	Total	Var.	Total	Var.	Total	Var.	Total	Var.	Total	Var.	Total	Var.	Total	Var.
TOTAL ..	3.024	1.788	1.568	1.049	579	402	392	264	597	383	1.456	739	350	174	428	183	678	382
1 - ...	208	100	85	52	16	14	22	16	47	22	123	48	27	13	46	17	50	18
2 - ...	49	35	49	36	22	14	15	13	12	9	-	-	-	-	-	-	-	-
3 - ...	1.319	891	651	472	192	133	178	135	281	204	668	419	89	55	189	97	390	267
5 - ...	399	208	251	155	96	62	70	45	85	48	148	53	44	29	53	14	51	10
6 - ...	82	59	44	30	14	10	17	12	13	8	38	29	17	13	6	3	15	13
11 - ...	711	322	332	189	140	80	73	35	119	74	379	133	122	38	118	43	139	52
12 - ...	100	57	-	-	-	-	-	-	-	-	100	57	51	26	16	9	33	22
13 - ...	129	109	129	109	94	89	11	7	24	13	-	-	-	-	-	-	-	-
14 - ...	27	6	27	6	5	-	6	1	16	5	-	-	-	-	-	-	-	-

## II.3.3 - RURAL - Alumnos matriculados por departamento, tipo, nivel y sexo

DEPARTAMENTO	TOTALES		ESCUELAS PARA ADULTOS								CENTROS EDUCATIVOS							
			TOTAL		1°		2°		3°		TOTAL		1°		2°		3°	
	Total	Varones	Total	Var.	Total	Var.	Total	Var.	Total	Var.	Total	Var.	Total	Var.	Total	Var.	Total	Var.
TOTAL ..	466	282	221	188	68	54	115	109	38	25	245	94	89	33	37	14	119	47
2 - ...	40	20	-	-	-	-	-	-	-	-	40	20	20	10	5	2	15	8
3 - ...	55	45	40	40	13	13	27	27	-	-	15	5	5	2	5	1	5	2
4 - ...	20	4	-	-	-	-	-	-	-	-	20	4	4	2	4	1	12	1
5 - ...	118	56	81	48	32	18	29	23	20	7	37	8	-	-	5	-	32	8
7 - ...	45	22	-	-	-	-	-	-	-	-	45	22	26	11	9	5	10	6
8 - ...	52	22	-	-	-	-	-	-	-	-	52	22	17	6	-	-	35	16
11 - ...	100	100	100	100	23	23	59	59	18	18	-	-	-	-	-	-	-	-
15 - ...	36	13	-	-	-	-	-	-	-	-	36	13	17	2	9	5	10	6







## III - EDUCACION MEDIA

## III.1 - Establecimientos, Divisiones, Alumnos y Profesores por modalidad, dependencia, organismo y tipo de establecimiento

MODALIDAD, DEPENDENCIA, ORGANISMO Y TIPO	ESTABLE CIMIENTOS	DIVISIONES	ALUMNOS		PROFESORES	
			Total	Varones	Total	Varones
EDUCACION MEDIA .....	40	318	9.436	4.740	1.354	607
CICLO BASICO - BACHILLERATOS .....	15	109	3.418	1.322	524	153
COMERCIAL .....	10	98	3.007	1.011	315	108
TECNICA .....	9	96	2.607	2.223	432	312
AGROPECUARIA .....	2	5	112	79	34	11
ASISTENCIAL .....	3	3	104	12	9	5
VARIAS .....	1	7	188	93	40	18
<u>CICLO BASICO - BACHILLERATOS</u> .....	15	109	3.418	1.322	524	153
NACIONAL .....	4	58	1.932	885	304	90
Dirección Nacional de Educación Media y Superior .....	3	40	1.556	509	249	64
Ciclo Básico .....			1.115	351		
Bachillerato .....			295	143		
Bachillerato con Orientación Docente .....			132	11		
Bachillerato en Ciencias y Letras .....			14	4		
Comando de Institutos Militares .....	1	18	376	376	55	26
Ciclo Básico .....			274	274		
Bachillerato .....			102	102		
PROVINCIAL - Dirección de Enseñanza Media y Técnica ....	2	7	180	50	37	11
Ciclo Básico .....			114	39		
Bachillerato .....			27	10		
Bachillerato con Orientación Docente .....			39	1		
PRIVADA - Superintendencia Nac. de la Enseñanza Privada ...	9	44	1.306	387	183	52
Ciclo Básico .....			961	288		
Bachillerato .....			345	99		
<u>COMERCIAL</u> .....	10	98	3.007	1.011	315	108
NACIONAL .....	6	71	2.391	779	228	78
Dirección Nacional de Educación Media y Superior .....	5	70	2.376	770	222	74
Dirección Nacional de Educación del Adulto .....	1	1	15	9	6	4
PROVINCIAL - Dirección de Enseñanza Media y Técnica ....	1	6	122	63	22	11
PRIVADA - Superintendencia Nac. de la Enseñanza Privada ...	3	21	494	169	65	19
<u>TECNICA</u> .....	9	96	2.607	2.223	432	312
NACIONAL - Consejo Nacional de Educación Técnica .....	3	45	1.199	986	180	116
Escuelas Nacionales de Educación Técnica .....	2	44	1.172	959	178	115
Especialidades Industriales .....			1.052	931		
Ciclo Básico y Superior						
Común a todas las especialidades .....			660	570		
Electricidad y Electrónica .....			187	185		
Química .....			50	29		
Otras especialidades .....			13	13		
Formación de Operarios .....			142	134		
Especialidades Profesionales .....			120	28		
Especialidades Comerciales .....			120	28		
Misiones Monotécnicas y de Extensión Cultural .....	1	1	27	27	2	1
Automotores .....			27	27		
PROVINCIAL - Dirección de Enseñanza Media y Técnica ....	4	31	685	595	149	113
Especialidades Industriales .....			685	595		
Ciclo Básico y Superior						
Común a todas las especialidades .....			309	279		
Construcciones Civiles .....			108	98		
Electricidad y Electrónica .....			2	2		
Mecánica .....			22	22		
Otras especialidades .....			10	8		
Cursos Nocturnos de Perfeccionamiento .....			226	178		
Cursos de Constructores .....			8	8		
PRIVADA - Superintendencia Nac. de la Enseñanza Privada ...	2	20	723	642	103	83
Especialidades Industriales .....			606	579		
Ciclo Básico y Superior						
Común a todas las especialidades .....			292	292		
Construcciones Civiles .....			38	34		
Mecánica .....			135	135		
Cursos de Constructores .....			141	118		
Especialidades Profesionales .....			117	63		
Especialidades Comerciales .....			117	63		
<u>AGROPECUARIA</u> .....	2	5	112	79	34	11
NACIONAL - Dirección Nacional de Educación Agropecuaria ..	1	2	66	42	24	5
Bachillerato Agrotécnico .....			66	42		
PRIVADA - Superintendencia Nac. de la Enseñanza Privada ...	1	3	46	37	10	6
<u>ASISTENCIAL</u> .....	3	3	104	12	9	5
PROVINCIAL - Ministerio de Bienestar Social .....	2	2	53	10	3	-
PRIVADA - Establecimientos Autónomos .....	1	1	51	2	6	5
<u>VARIAS</u> .....	1	7	188	93	40	18
PROVINCIAL - Dirección de Enseñanza Media y Técnica ....	1	7	188	93	40	18



### III.2 - Establecimientos por departamento y modalidad

DEPARTAMENTO	TOTAL	CICLO BASICO BACHILLERATOS	COMERCIAL	TECNICA	AGROPECUARIA	ASISTENCIAL	VARIAS
TOTAL ..	40	15	10	9	2	3	1
1 - ...	3	1	1	1	-	-	-
2 - ...	1	1	-	-	-	-	-
3 - ...	13	4	3	4	-	1	1
5 - ...	6	1	3	1	-	1	-
6 - ...	3	1	1	1	-	-	-
11 - ...	10	4	2	2	1	1	-
12 - ...	1	1	-	-	-	-	-
13 - ...	2	1	-	-	1	-	-
14 - ...	1	1	-	-	-	-	-

### III.3 - Divisiones por departamento y modalidad

DEPARTAMENTO	TOTAL	CICLO BASICO BACHILLERATOS	COMERCIAL	TECNICA	AGROPECUARIA	ASISTENCIAL	VARIAS
TOTAL ..	318	109	98	96	5	3	7
1 - ...	24	4	11	9	-	-	-
2 - ...	3	3	-	-	-	-	-
3 - ...	145	48	37	52	-	1	7
5 - ...	37	9	19	8	-	1	-
6 - ...	11	5	5	1	-	-	-
11 - ...	83	28	26	26	2	1	-
12 - ...	5	5	-	-	-	-	-
13 - ...	8	5	-	-	3	-	-
14 - ...	2	2	-	-	-	-	-

III.4 - Alumnos matriculados por departamento, modalidad, años de estudio y sexo

DEPARTAMENTO	AÑOS DE ESTUDIO																	
	TOTAL		Preparatorio		1º		2º		3º		4º		5º		6º		7º	
	Total	Var.	Total	Var.	Total	Var.	Total	Var.	Total	Var.	Total	Var.	Total	Var.	Total	Var.	Total	Var.
TOTAL .....	9.436	4.740	-	-	3.243	1.655	2.302	1.161	1.583	759	1.262	614	896	413	129	117	21	21
C.Básico-Bachill.	3.418	1.322	-	-	999	395	807	293	658	264	542	212	412	158	-	-	-	-
Comercial .....	3.007	1.011	-	-	1.046	378	788	282	505	152	391	116	277	83	-	-	-	-
Técnica .....	2.607	2.223	-	-	972	804	662	557	370	315	283	257	170	152	129	117	21	21
Agropecuaria .....	112	79	-	-	18	16	14	11	14	10	39	25	27	17	-	-	-	-
Asistencial .....	104	12	-	-	104	12	-	-	-	-	-	-	-	-	-	-	-	-
Varias .....	188	93	-	-	104	50	31	18	36	18	7	4	10	3	-	-	-	-
1 - Biedma .....	564	317	-	-	249	149	134	71	70	38	83	44	28	15	-	-	-	-
C.Básico-Bachill.	94	30	-	-	31	12	23	7	25	9	15	2	-	-	-	-	-	-
Comercial .....	255	103	-	-	99	39	60	23	24	8	48	22	24	11	-	-	-	-
Técnica .....	215	184	-	-	119	98	51	41	21	21	20	20	4	4	-	-	-	-
2 - Cushamen .....	52	21	-	-	25	14	17	5	10	2	-	-	-	-	-	-	-	-
C.Básico-Bachill.	52	21	-	-	25	14	17	5	10	2	-	-	-	-	-	-	-	-
3 - Escalante .....	4.875	2.534	-	-	1.652	849	1.176	624	846	429	636	308	451	220	101	91	13	13
C.Básico-Bachill.	1.689	635	-	-	485	178	388	147	316	121	285	106	215	83	-	-	-	-
Comercial .....	1.346	385	-	-	495	159	348	108	240	61	152	26	111	31	-	-	-	-
Técnica .....	1.601	1.419	-	-	517	460	409	351	254	229	192	172	115	103	101	91	13	13
Asistencial .....	51	2	-	-	51	2	-	-	-	-	-	-	-	-	-	-	-	-
Varias .....	188	93	-	-	104	50	31	18	36	18	7	4	10	3	-	-	-	-
5 - Futaleufú .....	970	433	-	-	319	140	232	111	169	66	128	55	109	50	13	11	-	-
C.Básico-Bachill.	218	49	-	-	62	14	40	6	45	10	42	9	29	10	-	-	-	-
Comercial .....	465	167	-	-	160	66	119	44	83	28	53	15	50	14	-	-	-	-
Técnica .....	258	213	-	-	68	56	73	61	41	28	33	31	30	26	13	11	-	-
Asistencial .....	29	4	-	-	29	4	-	-	-	-	-	-	-	-	-	-	-	-
6 - Gaiman .....	215	115	-	-	85	60	49	23	24	11	36	13	21	8	-	-	-	-
C.Básico-Bachill.	110	47	-	-	36	17	33	14	11	6	18	6	12	4	-	-	-	-
Comercial .....	78	41	-	-	22	16	16	9	13	5	18	7	9	4	-	-	-	-
Técnica .....	27	27	-	-	27	27	-	-	-	-	-	-	-	-	-	-	-	-
11 - Rawson .....	2.406	1.157	-	-	792	380	600	290	405	183	339	176	247	105	15	15	8	8
C.Básico-Bachill.	947	414	-	-	257	113	226	88	206	96	142	71	116	46	-	-	-	-
Comercial .....	863	315	-	-	270	98	245	98	145	50	120	46	83	23	-	-	-	-
Técnica .....	506	380	-	-	241	163	129	104	54	37	38	34	21	19	15	15	8	8
Agropecuaria .....	66	42	-	-	-	-	-	-	-	-	39	25	27	17	-	-	-	-
Asistencial .....	24	6	-	-	24	6	-	-	-	-	-	-	-	-	-	-	-	-
12 - Río Senguerr ..	101	41	-	-	38	19	23	7	13	5	11	4	16	6	-	-	-	-
C.Básico-Bachill.	101	41	-	-	38	19	23	7	13	5	11	4	16	6	-	-	-	-
13 - Sarmiento .....	218	110	-	-	67	38	52	24	46	25	29	14	24	9	-	-	-	-
C.Básico-Bachill.	172	73	-	-	49	22	38	13	32	15	29	14	24	9	-	-	-	-
Agropecuaria .....	46	37	-	-	18	16	14	11	14	10	-	-	-	-	-	-	-	-
14 - Tehuelches .....	35	12	-	-	16	6	19	6	-	-	-	-	-	-	-	-	-	-
C.Básico-Bachill.	35	12	-	-	16	6	19	6	-	-	-	-	-	-	-	-	-	-



## III.5 - Profesores por departamento, modalidad y sexo

DEPARTAMENTO	TOTAL		CICLO BASICO BACHILLERATOS		COMERCIAL		TECNICA		AGROPECUARIA		ASISTENCIAL		VARIAS	
	Total	Varones	Total	Varones	Total	Varones	Total	Varones	Total	Varones	Total	Varones	Total	Varones
TOTAL ..	1.354	607	524	153	315	108	432	312	34	11	9	5	40	18
1 - ...	100	51	16	4	36	14	48	33	-	-	-	-	-	-
2 - ...	12	6	12	6	-	-	-	-	-	-	-	-	-	-
3 - ...	580	282	217	62	84	23	233	174	-	-	6	5	40	18
5 - ...	177	81	56	16	68	25	52	40	-	-	1	-	-	-
6 - ...	38	14	21	9	15	4	2	1	-	-	-	-	-	-
11 - ...	387	152	152	41	112	42	97	64	24	5	2	-	-	-
12 - ...	21	7	21	7	-	-	-	-	-	-	-	-	-	-
13 - ...	32	13	22	7	-	-	-	-	10	6	-	-	-	-
14 - ...	7	1	7	1	-	-	-	-	-	-	-	-	-	-

## IV - EDUCACION SUPERIOR

## IV.1 - UNIVERSITARIA Y NO UNIVERSITARIA - Alumnos y Profesores por dependencia, organismo y tipo de establecimiento

DEPENDENCIA, ORGANISMO Y TIPO	Año	ESTABLECIMIENTOS	ALUMNOS						PROFESORES	
			TOTALES		NUEVOS		REINSCRIPTOS		Total	Varones
			Total	Varones	Total	Varones	Total	Varones		
EDUCACION SUPERIOR .....		11	2.614	1.373	611	280	2.003	1.093	302	188
UNIVERSITARIA .....		7	2.486	1.368	543	276	1.943	1.092	249	181
NO UNIVERSITARIA .....		4	128	5	68	4	60	1	53	7

## UNIVERSITARIA

NACIONAL .....	5	2.248	1.255	416	242	1.832	1.013	168	113
Universidad Nacional de la Patagonia .....	4	1.604	945	279	171	1.325	774	118	80
Ftad.de Cs. Exactas, Fís.y Nat. C.Rivadavia .....		1.212	777	151	106	1.061	671	88	69
Delegación Zona - C.Rivadavia C.Rivadavia .....		257	117	100	51	157	66	16	7
Delegación Zona - Esquel .... Esquel ....		121	47	28	14	93	33	10	4
Esc.Sup.de Trabajo Social .. C.Rivadavia .....		14	4	-	-	14	4	4	-
Universidad Nacional del Sur .....	1	644	310	137	71	507	239	50	33
Incorporados									
Inst.de Estudios Superiores Trelew ....		644	310	137	71	507	239	50	33
PRIVADA .....	2	238	113	127	34	111	79	81	68
Direc.Nac.de Univ.Privadas y Provinciales									
Universidades Privadas Registradas									
Universidad de la Patagonia .....	2	238	113	127	34	111	79	81	68
Escuela de Ciencias ..... C.Rivadavia 1975		150	99	52	23	98	76	65	56
Escuela de Humanidades ..... C.Rivadavia 1975		88	14	75	11	13	3	16	12

## NO UNIVERSITARIA

NACIONAL .....	3	88	5	49	4	39	1	44	7
Direc.Nac.de Educación Media y Superior									
Prof.para la Ens.Primaria .. C.Rivadavia .....		34	-	21	-	13	-	13	2
Prof.para la Ens.Primaria .. Esquel ....		25	5	18	4	7	1	12	3
Prof.para la Ens.Primaria .. Trelew ....		29	-	10	-	19	-	19	2
PRIVADA .....	1	40	-	19	-	21	-	9	-
Superintendencia Nac. de la Ens. Privada									
Instituto Incorporado									
"María Auxiliadora" ..... C.Rivadavia .....		40	-	19	-	21	-	9	-

## IV.2 - UNIVERSITARIA - Universidades, Facultades y Profesores por departamento y dependencia

DEPARTAMENTO	UNIVERSIDADES			FACULTADES			PROFESORES					
	TOTAL	OFICIAL	PRIVADA	TOTAL	OFICIAL	PRIVADA	TOTAL		OFICIAL		PRIVADA	
							Total	Varones	Total	Varones	Total	Varones
TOTAL ..	2	1	1	7	5	2	249	181	168	113	81	68
3 - ...	2	1	1	5	3	2	189	144	108	76	81	68
5 - ...	-	-	-	1	1	-	10	4	10	4	-	-
11 - ...	-	-	-	1	1	-	50	33	50	33	-	-



## IV.3 - UNIVERSITARIA - Alumnos en actividad por departamento, rama, especialidad y sexo

DEPARTAMENTO	ESPECIALIDAD	TOTAL		CIENCIAS MEDICAS		CIENCIAS BASICAS Y TECNOLOGICAS		CIENCIAS SOCIALES		HUMANIDADES	
		Total	Varones	Total	Varones	Total	Varones	Total	Varones	Total	Varones
TOTAL .....		2.486	1.368	-	-	1.645	1.034	467	255	374	79
Ingeniería .....		1.087	847	-	-	1.087	847	-	-	-	-
Ciencias Exactas y Naturales ....		375	153	-	-	375	153	-	-	-	-
Química-Bioquímica y Farmacia ....		183	34	-	-	183	34	-	-	-	-
Administración .....		453	251	-	-	-	-	453	251	-	-
Otras Ciencias Sociales .....		14	4	-	-	-	-	14	4	-	-
Filosofía y Letras .....		146	28	-	-	-	-	-	-	146	28
Ciencias de la Educación .....		22	6	-	-	-	-	-	-	22	6
Otras Ciencias Humanas .....		206	45	-	-	-	-	-	-	206	45
3 - Escalante .....		1.721	1.011	-	-	1.386	878	155	90	180	43
Ingeniería .....		891	718	-	-	891	718	-	-	-	-
Ciencias Exactas y Naturales ....		312	126	-	-	312	126	-	-	-	-
Química-Bioquímica y Farmacia ....		183	34	-	-	183	34	-	-	-	-
Administración .....		141	86	-	-	-	-	141	86	-	-
Otras Ciencias Sociales .....		14	4	-	-	-	-	14	4	-	-
Filosofía y Letras .....		99	26	-	-	-	-	-	-	99	26
Ciencias de la Educación .....		22	6	-	-	-	-	-	-	22	6
Otras Ciencias Humanas .....		59	11	-	-	-	-	-	-	59	11
5 - Futaleufú .....		121	47	-	-	37	20	37	17	47	10
Ciencias Exactas y Naturales ....		37	20	-	-	37	20	-	-	-	-
Administración .....		37	17	-	-	-	-	37	17	-	-
Otras Ciencias Humanas .....		47	10	-	-	-	-	-	-	47	10
11 - Rawson .....		644	310	-	-	222	136	275	148	147	26
Ingeniería .....		196	129	-	-	196	129	-	-	-	-
Ciencias Exactas y Naturales ....		26	7	-	-	26	7	-	-	-	-
Administración .....		275	148	-	-	-	-	275	148	-	-
Filosofía y Letras .....		47	2	-	-	-	-	-	-	47	2
Otras Ciencias Humanas .....		100	24	-	-	-	-	-	-	100	24

## IV.4 - NO UNIVERSITARIA - Establecimientos y Profesores por departamento y dependencia

DEPARTAMENTO	ESTABLECIMIENTOS			PROFESORES					
	TOTAL	OFICIAL	PRIVADA	TOTAL		OFICIAL		PRIVADA	
				Total	Varones	Total	Varones	Total	Varones
TOTAL ..	4	3	1	53	7	44	7	9	-
3 - ...	2	1	1	22	2	13	2	9	-
5 - ...	1	1	-	12	3	12	3	-	-
11 - ...	1	1	-	19	2	19	2	-	-

## IV.5 - NO UNIVERSITARIA - Alumnos matriculados por departamento, especialidad y sexo

1.5 - NO UNIVERSITARIA - ALUMNOS MATRICULADOS											
DEPARTAMENTO	ESPECIALIDAD	TOTAL		ESPECIALIDADES							
				DOCENTES				NO DOCENTES		ARTISTICA	
		Profesorados		Otras Especialidades							
		Total	Varones	Total	Varones	Total	Varones	Total	Varones	Total	Varones
TOTAL		128	5	128	5	-	-	-	-	-	-
	Educación Elemental y Especiales										
	Educación Primaria	128	5	128	5	-	-	-	-	-	-
3 - Escalante		74	-	74	-	-	-	-	-	-	-
	Educación Elemental y Especiales										
	Educación Primaria	74	-	74	-	-	-	-	-	-	-
5 - Futaleufú		25	5	25	5	-	-	-	-	-	-
	Educación Elemental y Especiales										
	Educación Primaria	25	5	25	5	-	-	-	-	-	-
11 - Rawson		29	-	29	-	-	-	-	-	-	-
	Educación Elemental y Especiales										
	Educación Primaria	29	-	29	-	-	-	-	-	-	-



## V - EDUCACION PARASISTEMATICA

## V.1 - Establecimientos, Alumnos y Docentes por dependencia, organismo y tipo de establecimiento

DEPENDENCIA, ORGANISMO Y TIPO	ESTABLECIMIENTOS	ALUMNOS		DOCENTES	
		Total	Varones	Total	Varones
EDUCACION PARASISTEMATICA .....	52	4.385	1.349	164	36
NACIONAL .....	28	1.639	491	75	19
Dirección Nacional de Educación del Adulto					
Escuelas para Adultos (CMP) .....	16	1.276	381	56	13
Centros Educativos de Capacitación Laboral .....	11	318	83	11	3
Dirección Nacional de Enseñanza Diferenciada					
Escuelas Diferenciadas (CMP) .....	1	45	27	8	3
PRIVADA .....	24	2.746	858	89	17
Superintendencia Nacional de la Enseñanza Privada					
Academias Particulares Libres .....	23	2.678	827	84	17
Consejo Provincial de Educación					
Escuelas Idiomáticas .....	1	68	31	5	-

(CMP) - Cursos de Materias Prácticas.

## V.2 - Alumnos por dependencia, organismo, tipo de establecimiento, especialidad y sexo

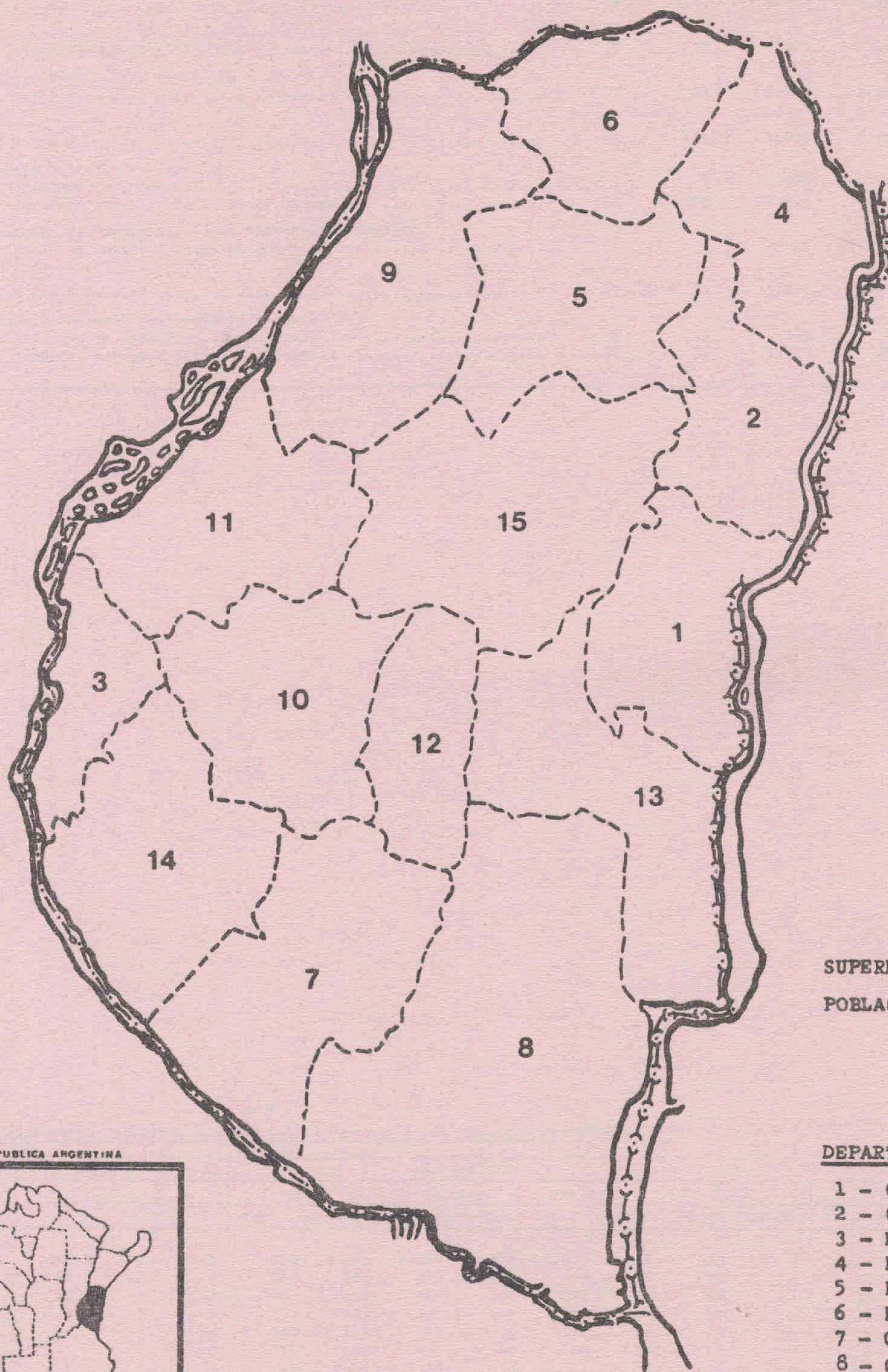
DEPENDENCIA, ORGANISMO Y TIPO	ESPECIALIDADES									
	TOTAL		ID. EXTRANJEROS		COMERCIAL		TECNICA		ARTISTICA	
	Total	Var.	Total	Var.	Total	Var.	Total	Var.	Total	Var.
EDUCACION PARASISTEMATICA .....	4.385	1.349	786	297	2.106	722	911	141	582	189
NACIONAL .....	1.639	491	185	81	522	216	843	139	89	55
Dirección Nacional de Educación del Adulto										
Escuelas para Adultos (CMP) .....	1.276	381	185	81	522	216	500	39	69	45
Centros Educativos de Capacitación Laboral .....	318	83	-	-	-	-	318	83	-	-
Dirección Nacional de Enseñanza Diferenciada										
Escuelas Diferenciadas (CMP) .....	45	27	-	-	-	-	25	17	20	10
PRIVADA .....	2.746	858	601	216	1.584	506	68	2	493	134
Superintendencia Nacional de la Enseñanza Privada										
Academias Particulares Libres .....	2.678	827	533	185	1.584	506	68	2	493	134
Consejo Provincial de Educación										
Escuelas Idiomáticas .....	68	31	68	31	-	-	-	-	-	-

## V.3 - Establecimientos, Alumnos y Docentes por departamento y dependencia

DEPARTAMENTO	ESTABLECIMIENTOS			ALUMNOS						DOCENTES					
	TOTAL	OFICIAL	PRIVADA	TOTAL		OFICIAL		PRIVADA		TOTAL		OFICIAL		PRIVADA	
				Total	Varones	Total	Varones	Total	Varones	Total	Varones	Total	Varones	Total	Varones
TOTAL ..	52	28	24	4.385	1.349	1.639	491	2.746	858	164	36	75	19	89	17
1 - ...	3	1	2	194	42	152	37	42	5	6	1	4	1	2	-
2 - ...	1	1	-	79	48	79	48	-	-	4	3	4	3	-	-
3 - ...	24	12	12	2.540	836	669	253	1.871	583	103	25	34	12	69	13
5 - ...	7	7	-	370	62	370	62	-	-	17	-	17	-	-	-
6 - ...	3	1	2	77	28	55	20	22	8	5	2	3	1	2	1
11 - ...	12	4	8	1.065	321	254	59	811	262	26	5	10	2	16	3
13 - ...	1	1	-	45	12	45	12	-	-	2	-	2	-	-	-
14 - ...	1	1	-	15	-	15	-	-	-	1	-	1	-	-	-



# PROVINCIA de ENTRE RIOS



SUPERFICIE: 78.781 km<sup>2</sup>  
POBLACION : 845.000 Hab.

## DEPARTAMENTOS

- 1 - Colón
- 2 - Concordia
- 3 - Diamante
- 4 - Federación
- 5 - Federal
- 6 - Feliciano
- 7 - Galeguay
- 8 - Galeguaychú
- 9 - La Paz
- 10 - Nogoyá
- 11 - Paraná
- 12 - Tala
- 13 - Uruguay
- 14 - Victoria
- 15 - Villaguay

REPUBLICA ARGENTINA





## I - EDUCACION PRE-PRIMARIA

## I.1 - Jardines de Infantes, Secciones, Alumnos y Docentes por dependencia, organismo y tipo de jardín

DEPENDENCIA, ORGANISMO Y TIPO	JARDINES DE INFANTES	SECCIONES	ALUMNOS		DOCENTES	
			Total	Varones	Total	Varones
EDUCACION PRE-PRIMARIA .....	229	301	8.956	4.455	323	-
NACIONAL .....	86	127	3.402	1.681	133	-
Dirección Nacional de Educación Media y Superior						
Jardines anexos a Escuelas Normales .....	8	28	805	414	33	-
Consejo Nacional de Educación						
Jardines anexos a Escuelas Primarias .....	78	99	2.597	1.267	100	-
PROVINCIAL .....	98	115	3.639	1.856	123	-
Consejo General de Educación						
Jardines de Infantes .....	3	9	386	149	13	-
Jardines anexos a Escuelas Primarias .....	94	105	3.338	1.702	109	-
Dirección de Enseñanza Media, Especial y Superior						
Jardines anexos a Escuelas Normales .....	1	1	15	5	1	-
PRIVADA .....	45	59	1.915	918	67	-
Dirección General de Enseñanza Privada						
Jardines de Infantes .....	3	5	136	60	5	-
Jardines anexos a Escuelas Primarias .....	42	54	1.779	858	62	-

## I.2 - Jardines de Infantes, Alumnos y Docentes por departamento y dependencia

DEPARTAMENTO	JARDINES DE INFANTES			ALUMNOS						DOCENTES					
	TOTAL	OFICIAL	PRIVADA	TOTAL		OFICIAL		PRIVADA		TOTAL		OFICIAL		PRIVADA	
				Total	Varones	Total	Varones	Total	Varones	Total	Varones	Total	Varones	Total	Varones
TOTAL ..	229	184	45	8.956	4.455	7.041	3.537	1.915	918	323	-	256	-	67	-
1 - ...	14	12	2	547	254	459	218	88	36	20	-	17	-	3	-
2 - ...	20	16	4	880	458	695	364	185	94	28	-	23	-	5	-
3 - ...	9	8	1	307	163	285	149	22	14	10	-	9	-	1	-
4 - ...	8	4	4	248	126	122	60	126	66	9	-	5	-	4	-
5 - ...	7	5	2	196	99	136	68	60	31	8	-	6	-	2	-
6 - ...	2	2	-	63	34	63	34	-	-	2	-	2	-	-	-
7 - ...	9	8	1	287	138	251	127	36	11	10	-	9	-	1	-
8 - ...	26	20	6	1.037	514	699	347	338	167	39	-	24	-	15	-
9 - ...	12	9	3	430	196	319	154	111	42	14	-	11	-	3	-
10 - ...	16	13	3	516	256	387	192	129	64	20	-	16	-	4	-
11 - ...	54	40	14	2.140	1.086	1.567	797	573	289	80	-	59	-	21	-
12 - ...	9	9	-	388	189	388	189	-	-	13	-	13	-	-	-
13 - ...	25	22	3	1.232	627	1.073	556	159	71	46	-	40	-	6	-
14 - ...	9	8	1	328	146	293	132	35	14	12	-	11	-	1	-
15 - ...	9	8	1	357	169	304	150	53	19	12	-	11	-	1	-



## II - EDUCACION PRIMARIA

## II.1 - Escuelas, Secciones de Grado, Alumnos y Docentes por tipo de escuela, dependencia, organismo y área

TIPO, DEPENDENCIA Y ORGANISMO	AREA	ESCUELAS	SECCIONES DE GRADO	ALUMNOS		DOCENTES	
				Total	Varones	Total	Varones
EDUCACION PRIMARIA .....		1.579	11.272	150.170	78.578	8.882	646
NACIONAL .....		395	2.304	33.548	18.053	2.143	228
PROVINCIAL .....		1.072	8.083	95.120	50.475	5.587	364
PRIVADA .....		112	885	21.502	10.050	1.152	54
<hr/>							
EDAD ESCOLAR .....		1.306	10.681	139.489	71.274	8.169	511
Urbana ..		327	4.275	103.004	51.757	5.902	231
EDAD POST-ESCOLAR .....		254	591	9.831	6.772	507	126
Urbana ..		212	495	9.017	6.216	450	116
ESPECIAL .....		19	-	850	532	206	9
Urbana ..		19	-	850	532	206	9
<hr/>							
EDAD ESCOLAR .....		1.306	10.681	139.489	71.274	8.169	511
NACIONAL .....		247	2.109	28.660	14.742	1.937	158
PROVINCIAL .....		958	7.692	89.931	46.849	5.194	307
PRIVADA .....		101	880	20.898	9.683	1.038	46
Escuelas de Jornada Simple .....	Urbana ..	297	3.943	95.556	48.034	5.372	183
Rural ...		969	6.336	35.695	19.077	2.200	267
NACIONAL - Consejo Nacional de Educación .....		208	1.716	20.569	10.655	1.353	99
PROVINCIAL - Consejo General de Educación .....		957	7.683	89.784	46.773	5.181	305
PRIVADA - Dirección General de Enseñanza Privada .....		101	880	20.898	9.683	1.038	46
Escuelas de Jornada Completa .....	Urbana ..	17	186	3.910	2.028	278	32
Rural ...		7	49	571	323	46	7
NACIONAL - Consejo Nacional de Educación .....		24	235	4.481	2.351	324	39
Departamentos de Aplicación .....	Urbana ..	13	146	3.538	1.695	252	16
NACIONAL - Dirección Nac.de Educación Media y Superior ....		12	137	3.391	1.619	239	14
PROVINCIAL - Dirección de Ens.Media, Especial y Superior ....		1	9	147	76	13	2
Escuelas Albergue .....	Rural ...	3	21	219	117	21	6
NACIONAL - Consejo Nacional de Educación .....		3	21	219	117	21	6
<hr/>							
EDAD POST-ESCOLAR .....		254	591	9.831	6.772	507	126
NACIONAL .....		148	195	4.888	3.311	206	70
PROVINCIAL .....		104	391	4.835	3.406	297	56
PRIVADA .....		2	5	108	55	4	-
Escuelas para Adultos de nivel primario .....		117	453	6.279	4.797	369	124
Escuelas para Adultos .....	Urbana ..	74	303	4.248	2.912	247	42
Rural ...		26	80	518	374	41	9
PROVINCIAL - Consejo General de Educación .....		97	378	4.658	3.231	284	51
PRIVADA - Dirección General de Enseñanza Privada .....		2	5	108	55	4	-
Escuelas en Hospitales .....	Urbana ..	1	-	10	8	1	-
PROVINCIAL - Consejo General de Educación .....		1	-	10	8	1	-
Escuelas anexas a Unidades de las Fuerzas Armadas ...	Urbana ..	11	57	1.336	1.336	68	68
NACIONAL - Dirección Nacional de Educación del Adulto .....		11	57	1.336	1.336	68	68
Escuelas anexas a Unidades Penitenciarias .....	Urbana ..	6	13	167	167	12	5
PROVINCIAL - Consejo General de Educación .....		6	13	167	167	12	5
Centros Educativos de nivel primario .....		137	138	3.552	1.975	138	2
Centros Educativos .....	Urbana ..	120	120	3.200	1.753	120	1
Rural ...		16	16	296	182	16	1
NACIONAL - Dirección Nacional de Educación del Adulto .....		136	136	3.496	1.935	136	2
Centros Educativos Comunitarios .....	Urbana ..	1	2	56	40	2	-
NACIONAL - Dirección Nacional de Educación del Adulto .....		1	2	56	40	2	-



## II.1 - Escuelas, Secciones de Grado, Alumnos y Docentes por tipo de escuela, dependencia, organismo y área

TIPO, DEPENDENCIA Y ORGANISMO	AREA	ESCUELAS	SECCIONES DE GRADO	ALUMNOS		DOCENTES	
				Total	Varones	Total	Varones
ESPECIAL .....		19	-	850	532	206	9
PROVINCIAL .....		10	-	354	220	96	1
PRIVADA .....		9	-	496	312	110	8
Escuelas Diferenciales .....	Urbana ..	19	-	850	532	206	9
Discapacitados Físicos .....				50	28		
No Videntes .....				10	6		
Sordomudos .....				40	22		
Discapacitados Mentales				760	476		
Oligofrénicos .....							
Discapacitados Sociales				40	28		
Reeducación .....							
PROVINCIAL .....		10	-	354	220	96	1
- Consejo General de Educación .....		10	-	354	220	96	1
Discapacitados Físicos .....				37	21		
No Videntes .....				10	6		
Sordomudos .....				27	15		
Discapacitados Mentales				317	199		
Oligofrénicos .....							
PRIVADA .....		9	-	496	312	110	8
- Dirección General de Enseñanza Privada .....		9	-	496	312	110	8
Discapacitados Físicos				13	7		
Sordomudos .....							
Discapacitados Mentales				443	277		
Oligofrénicos .....							
Discapacitados Sociales				40	28		
Reeducación .....							

## II.2 - EDAD ESCOLAR

## II.2.1 - Escuelas, Secciones de Grado, Alumnos y Docentes por departamento y área

DEPARTAMENTO	ESCUELAS		SECCIONES DE GRADO		ALUMNOS				DOCENTES			
	TOTAL	URBANA	TOTAL	URBANA	TOTAL		URBANA		TOTAL		URBANA	
					Total	Varones	Total	Varones	Total	Varones	Total	Varones
TOTAL ..	1.306	327	10.681	4.275	139.489	71.274	103.004	51.757	8.169	511	5.902	231
1 - ...	84	23	657	251	7.595	3.796	5.713	2.795	462	25	337	11
2 - ...	73	36	801	554	17.650	8.883	15.329	7.653	879	16	771	10
3 - ...	60	16	474	177	6.040	3.110	4.202	2.145	358	29	240	10
4 - ...	74	18	578	200	6.782	3.445	4.651	2.314	390	35	261	12
5 - ...	58	9	428	110	4.554	2.321	2.659	1.332	246	26	144	5
6 - ...	33	8	247	77	2.919	1.499	1.486	738	169	14	92	3
7 - ...	65	16	497	187	6.266	3.142	4.373	2.156	354	18	242	13
8 - ...	146	34	1.139	432	13.505	6.828	9.752	4.883	838	37	590	21
9 - ...	100	20	823	296	10.524	5.467	7.246	3.664	561	30	383	9
10 - ...	100	15	721	168	6.363	3.286	3.496	1.758	461	25	254	10
11 - ...	189	67	1.806	1.001	29.793	15.268	25.776	13.058	1.694	125	1.413	64
12 - ...	57	10	432	121	4.109	2.122	2.591	1.307	271	19	173	14
13 - ...	105	29	858	374	11.044	5.681	8.676	4.375	691	38	539	22
14 - ...	51	13	395	150	4.375	2.233	3.006	1.525	324	22	224	13
15 - ...	111	13	825	177	7.970	4.193	4.048	2.054	471	52	239	14

## II.2.2 - URBANA - Alumnos matriculados por departamento, grado y sexo

GRADOS																
DEPARTAMENTO	TOTAL		1°		2°		3°		4°		5°		6°		7°	
	Total	Varones	Total	Varones	Total	Varones	Total	Varones	Total	Varones	Total	Varones	Total	Varones	Total	Varones
TOTAL ..	103.004	51.757	21.763	11.475	15.793	8.035	15.335	7.755	14.092	7.106	13.275	6.564	12.136	5.853	10.610	4.969
1 - ...	5.713	2.795	1.079	558	825	408	873	429	862	439	725	356	704	340	645	265
2 - ...	15.329	7.653	3.466	1.807	2.458	1.226	2.358	1.201	2.042	1.024	1.901	922	1.637	782	1.467	691
3 - ...	4.202	2.145	831	455	629	331	604	294	561	284	586	303	508	235	483	243
4 - ...	4.651	2.314	1.035	540	750	365	716	371	601	301	589	287	506	235	454	215
5 - ...	2.659	1.332	703	373	420	215	384	185	350	172	303	157	260	110	239	120
6 - ...	1.486	738	326	170	230	123	240	113	192	93	195	92	168	82	135	65
7 - ...	4.373	2.156	944	504	684	346	587	301	561	275	585	266	555	253	457	211
8 - ...	9.752	4.883	2.099	1.080	1.390	708	1.431	710	1.344	697	1.264	615	1.168	557	1.056	516
9 - ...	7.246	3.664	1.663	923	1.256	641	1.193	609	948	472	900	438	738	342	548	239
10 - ...	3.496	1.758	671	377	552	275	486	239	475	248	483	234	408	200	421	185
11 - ...	25.776	13.058	5.323	2.804	3.868	1.963	3.781	1.930	3.593	1.836	3.379	1.684	3.099	1.529	2.733	1.312
12 - ...	2.591	1.307	470	246	371	191	376	214	362	178	331	166	372	180	309	132
13 - ...	8.676	4.375	1.644	835	1.216	640	1.314	647	1.215	609	1.154	602	1.133	584	1.000	458
14 - ...	3.006	1.525	614	333	475	249	426	226	389	191	383	182	402	193	317	151
15 - ...	4.048	2.054	895	470	669	354	566	286	597	287	497	260	478	231	346	166



## II.2.3 - RURAL - Alumnos matriculados por departamento, grado y sexo

DEPARTAMENTO	GRADOS															
	TOTAL		1°		2°		3°		4°		5°		6°		7°	
	Total	Varones	Total	Varones	Total	Varones	Total	Varones	Total	Varones	Total	Varones	Total	Varones	Total	Varones
TOTAL ..	36.485	19.517	8.660	4.776	5.939	3.202	5.528	2.963	4.777	2.561	4.250	2.208	3.931	2.044	3.400	1.763
1 - ...	1.882	1.001	316	169	288	157	268	139	262	147	271	154	236	114	241	121
2 - ...	2.321	1.230	638	353	421	218	352	189	318	159	263	133	196	106	133	72
3 - ...	1.838	965	399	221	290	153	250	133	255	123	226	115	221	110	197	110
4 - ...	2.131	1.131	432	236	363	198	324	176	293	149	249	116	250	134	220	122
5 - ...	1.895	989	591	338	302	143	269	138	217	113	196	88	180	100	140	69
6 - ...	1.433	761	409	235	273	141	198	107	181	104	149	74	129	59	94	41
7 - ...	1.893	986	507	266	309	169	275	134	267	151	213	100	171	88	151	78
8 - ...	3.753	1.945	911	464	556	281	608	305	481	244	422	248	413	216	362	187
9 - ...	3.278	1.803	992	549	590	330	519	272	375	217	298	168	266	145	238	122
10 - ...	2.867	1.528	574	320	397	210	477	263	395	221	356	181	355	173	313	160
11 - ...	4.017	2.210	803	464	640	354	631	363	501	264	521	277	504	270	417	218
12 - ...	1.518	815	300	171	228	123	220	128	215	125	196	90	186	92	173	86
13 - ...	2.368	1.306	450	242	377	214	340	198	322	175	309	177	297	156	273	144
14 - ...	1.369	708	325	173	196	102	198	97	192	92	168	88	154	79	136	77
15 - ...	3.922	2.139	1.013	575	709	409	599	321	503	277	413	199	373	202	312	156

## II.3 - EDAD POST-ESCOLAR

## II.3.1 - Escuelas, Secciones de Grado, Alumnos y Docentes por departamento y tipo

DEPARTAMENTO	ESCUELAS		SECCIONES DE GRADO		ALUMNOS				DOCENTES			
	Esc. para Adultos	Centros Educativos	Esc. para Adultos	Centros Educativos	Esc. para Adultos		Centros Educativos		Esc. para Adultos		Centros Educativos	
					Total	Varones	Total	Varones	Total	Varones	Total	Varones
TOTAL ..	117	137	453	138	6.279	4.797	3.552	1.975	369	124	138	2
1 - ...	9	4	29	4	354	245	115	78	18	3	4	-
2 - ...	9	21	37	21	565	471	519	292	36	8	21	-
3 - ...	7	2	21	2	263	177	59	28	14	1	2	-
4 - ...	6	8	26	8	534	460	180	96	23	12	8	-
5 - ...	8	5	21	5	244	170	123	71	18	5	5	-
6 - ...	1	4	1	4	43	28	84	49	2	1	4	-
7 - ...	7	6	23	6	243	167	192	88	16	2	6	-
8 - ...	9	17	40	17	452	311	380	221	31	9	17	1
9 - ...	10	16	41	16	555	436	411	194	27	12	16	-
10 - ...	3	7	11	7	95	87	153	84	7	1	7	-
11 - ...	29	16	125	16	1.998	1.541	482	303	119	44	16	-
12 - ...	10	6	39	6	342	216	110	39	20	7	6	-
13 - ...	3	15	12	16	221	204	458	266	13	9	16	1
14 - ...	2	4	6	4	69	50	98	55	6	1	4	-
15 - ...	4	6	21	6	301	234	188	111	19	9	6	-

## II.3.2 - URBANA - Alumnos matriculados por departamento, tipo, nivel y sexo

DEPARTAMENTO	TOTALES		ESCUELAS PARA ADULTOS								CENTROS EDUCATIVOS							
			TOTAL		1°		2°		3°		TOTAL		1°		2°		3°	
	Total	Varones	Total	Var.	Total	Var.	Total	Var.	Total	Var.	Total	Var.	Total	Var.	Total	Var.	Total	Var.
TOTAL ..	9.017	6.216	5.761	4.423	1.847	1.567	1.357	1.011	2.557	1.845	3.256	1.793	361	158	963	537	1.932	1.098
1 - ...	377	264	262	186	45	39	58	42	159	105	115	78	-	-	18	11	97	67
2 - ...	1.011	711	509	429	99	87	93	69	317	273	502	282	68	46	138	72	296	164
3 - ...	303	195	244	167	102	67	66	41	76	59	59	28	5	5	9	5	45	18
4 - ...	671	529	529	455	135	121	183	165	211	169	142	74	36	14	50	33	56	27
5 - ...	279	181	179	125	38	25	40	29	101	71	100	56	4	4	47	23	49	29
6 - ...	95	60	43	28	43	28	-	-	-	-	52	32	-	-	35	20	17	12
7 - ...	435	255	243	167	54	40	59	41	130	86	192	88	43	23	52	22	97	43
8 - ...	666	423	435	301	88	60	106	76	241	165	231	122	22	14	71	44	138	64
9 - ...	916	587	505	393	196	173	108	76	201	144	411	194	62	10	113	51	236	133
10 - ...	236	165	95	87	8	8	27	24	60	55	141	78	10	3	61	31	70	44
11 - ...	2.342	1.723	1.860	1.420	546	467	468	358	846	595	482	303	39	18	125	87	318	198
12 - ...	376	216	266	177	135	119	49	22	82	36	110	39	28	7	5	1	77	31
13 - ...	679	470	221	204	159	155	34	29	28	20	458	266	38	9	169	101	251	156
14 - ...	167	105	69	50	25	19	13	11	31	20	98	55	-	-	23	10	75	45
15 - ...	464	332	301	234	174	159	53	28	74	47	163	98	6	5	47	26	110	67



## II.3.3 - RURAL - Alumnos matriculados por departamento, tipo, nivel y sexo

DEPARTAMENTO	TOTALES		ESCUELAS PARA ADULTOS								CENTROS EDUCATIVOS							
			TOTAL		1°		2°		3°		TOTAL		1°		2°		3°	
	Total	Varones	Total	Var.	Total	Var.	Total	Var.	Total	Var.	Total	Var.	Total	Var.	Total	Var.	Total	Var.
TOTAL ..	814	556	518	374	134	91	128	96	256	187	296	182	32	19	114	59	150	104
1 - ...	92	59	92	59	26	16	34	22	32	21	-	-	-	-	-	-	-	-
2 - ...	73	52	56	42	19	14	12	11	25	17	17	10	3	2	2	-	12	8
3 - ...	19	10	19	10	-	-	-	-	19	10	-	-	-	-	-	-	-	-
4 - ...	43	27	5	5	-	-	4	4	1	1	38	22	5	2	8	4	25	16
5 - ...	88	60	65	45	10	4	7	5	48	36	23	15	2	1	6	5	15	9
6 - ...	32	17	-	-	-	-	-	-	-	-	32	17	-	-	20	11	12	6
8 - ...	166	109	17	10	1	-	3	2	13	8	149	99	13	10	62	32	74	57
9 - ...	50	43	50	43	18	15	14	10	18	18	-	-	-	-	-	-	-	-
10 - ...	12	6	-	-	-	-	-	-	-	-	12	6	4	2	6	2	2	2
11 - ...	138	121	138	121	36	30	34	33	68	58	-	-	-	-	-	-	-	-
12 - ...	76	39	76	39	24	12	20	9	32	18	-	-	-	-	-	-	-	-
15 - ...	25	13	-	-	-	-	-	-	-	-	25	13	5	2	10	5	10	6

## II.4 - ESPECIAL

## II.4.1 - Escuelas, Alumnos y Docentes por departamento y área

DEPARTAMENTO	ESCUELAS		TOTAL ALUMNOS				DOCENTES			
	TOTAL	URBANA	TOTAL		URBANA		TOTAL		URBANA	
			Total	Varones	Total	Varones	Total	Varones	Total	Varones
TOTAL ..	19	19	850	532	850	532	206	9	206	9
1 - ...	2	2	79	45	79	45	17	2	17	2
2 - ...	1	1	64	42	64	42	15	-	15	-
3 - ...	2	2	43	25	43	25	8	2	8	2
7 - ...	1	1	92	55	92	55	21	1	21	1
8 - ...	1	1	64	47	64	47	16	-	16	-
9 - ...	1	1	43	22	43	22	10	-	10	-
10 - ...	1	1	71	48	71	48	11	-	11	-
11 - ...	4	4	148	87	148	87	50	-	50	-
12 - ...	1	1	34	21	34	21	10	1	10	1
13 - ...	3	3	142	98	142	98	24	1	24	1
14 - ...	1	1	41	26	41	26	17	1	17	1
15 - ...	1	1	29	16	29	16	7	1	7	1

## II.4.2 - URBANA - Alumnos matriculados por departamento, discapacidad, grado y sexo

DEPARTAMENTO	TOTALES		GRADOS					
			Preparatorio		1°		2°	
	Total	Varones	Total	Varones	Total	Varones	Total	Varones
TOTAL .....	850	532	495	291	168	112	113	79
Discapacitados Físicos ...	50	28	14	11	11	3	6	4
No Videntes .....	10	6	1	1	2	1	3	2
Sordomudos .....	40	22	13	10	9	2	3	2
Discapacitados Mentales								
Oligofrénicos .....	760	476	459	265	142	99	104	72
Discapacitados Sociales								
Reeducación .....	40	28	22	15	15	10	3	3
1 - Colón .....	79	45	51	25	11	9	8	5
Discapacitados Mentales								
Oligofrénicos .....	79	45	51	25	11	9	8	5
2 - Concordia .....	64	42	29	15	11	7	8	5
Discapacitados Mentales								
Oligofrénicos .....	64	42	29	15	11	7	8	5
3 - Diamante .....	43	25	23	12	15	9	5	4
Discapacitados Físicos								
Sordomudos .....	3	3	3	3	-	-	-	-
Discapacitados Mentales								
Oligofrénicos .....	40	22	20	9	15	9	5	4
7 - Gualaguay .....	92	55	71	37	9	8	7	7
Discapacitados Mentales								
Oligofrénicos .....	92	55	71	37	9	8	7	7
8 - Gualaguaychú .....	64	47	47	33	7	7	10	7
Discapacitados Mentales								
Oligofrénicos .....	64	47	47	33	7	7	10	7
9 - La Paz .....	43	22	28	14	11	6	4	2
Discapacitados Mentales								
Oligofrénicos .....	43	22	28	14	11	6	4	2
10 - Nogoyá .....	71	48	44	29	21	14	6	5
Discapacitados Físicos								
Sordomudos .....	6	3	6	3	-	-	-	-
Discapacitados Mentales								
Oligofrénicos .....	25	17	16	11	6	4	3	2
Discapacitados Sociales								
Reeducación .....	40	28	22	15	15	10	3	3



II.4.2 - URBANA - Alumnos matriculados por departamento, discapacidad, grado y sexo (Continuación)

[illegible]



## II.4.2 - URBANA - Alumnos matriculados por departamento, discapacidad, grado y sexo (Conclusión)

DEPARTAMENTO	GRADOS									
	3°		4°		5°		6°		7°	
	Total	Varones	Total	Varones	Total	Varones	Total	Varones	Total	Varones
12 - Tala .....	-	-	-	-	-	-	-	-	-	-
Discapacitados Mentales	-	-	-	-	-	-	-	-	-	-
Oligofrénicos .....	-	-	-	-	-	-	-	-	-	-
13 - Uruguay .....	12	9	14	8	-	-	-	-	1	-
Discapacitados Físicos	-	-	-	-	-	-	-	-	-	-
No Videntes .....	1	1	-	-	-	-	-	-	1	-
Discapacitados Mentales	-	-	-	-	-	-	-	-	-	-
Oligofrénicos .....	11	8	14	8	-	-	-	-	-	-
14 - Victoria .....	-	-	-	-	-	-	-	-	-	-
Discapacitados Físicos	-	-	-	-	-	-	-	-	-	-
Sordomudos .....	-	-	-	-	-	-	-	-	-	-
Discapacitados Mentales	-	-	-	-	-	-	-	-	-	-
Oligofrénicos .....	-	-	-	-	-	-	-	-	-	-
15 - Villaguay .....	-	-	-	-	-	-	-	-	-	-
Discapacitados Mentales	-	-	-	-	-	-	-	-	-	-
Oligofrénicos .....	-	-	-	-	-	-	-	-	-	-

## III - EDUCACION MEDIA

## III.1 - Establecimientos, Divisiones, Alumnos y Profesores por modalidad, dependencia, organismo y tipo de establecimiento

MODALIDAD, DEPENDENCIA, ORGANISMO Y TIPO	ESTABLE CIMIENTOS	DIVISIONES	ALUMNOS		PROFESORES	
			Total	Varones	Total	Varones
EDUCACION MEDIA .....	178	1.359	41.986	19.513	5.903	2.030
CICLO BASICO - BACHILLERATOS .....	63	500	16.098	5.516	2.227	545
COMERCIAL .....	59	442	14.188	6.051	1.859	574
TECNICA .....	35	349	9.189	6.489	1.377	730
AGROPECUARIA .....	9	47	981	912	231	113
ARTISTICA .....	7	12	1.277	389	156	36
ASISTENCIAL .....	3	3	104	7	18	4
VARIAS .....	2	6	149	149	35	28
<hr/>						
CICLO BASICO - BACHILLERATOS .....	63	500	16.098	5.516	2.227	545
NACIONAL .....	27	295	9.474	3.598	1.322	357
Dirección Nacional de Educación Media y Superior .....	26	293	9.381	3.529	1.311	352
Ciclo Básico .....			6.009	2.171		
Bachillerato .....			2.362	1.144		
Bachillerato con Orientación Docente .....			571	77		
Bachillerato en Ciencias Biológicas .....			339	95		
Bachillerato en Ciencias Físico-Matemática .....			64	29		
Bachillerato en Letras .....			36	13		
Dirección Nac.de Educación del Adulto - Ciclo Básico .....	1	2	93	69	11	5
PROVINCIAL - Direc.de Ens.Media, Especial y Superior ..	5	23	702	162	146	23
Ciclo Básico .....			579	151		
Bachillerato .....			123	11		
PRIVADA - Superintendencia Nac.de la Enseñanza Privada ..	31	182	5.922	1.756	759	165
Ciclo Básico .....			3.989	1.198		
Bachillerato .....			664	229		
Bachillerato con Orientación Docente .....			637	89		
Bachillerato en Ciencias Biológicas .....			165	53		
Bachillerato en Letras .....			196	24		
Bachillerato Humanista .....			70	34		
Bachillerato Comercial .....			201	129		
<hr/>						
COMERCIAL .....	59	442	14.188	6.051	1.859	574
NACIONAL .....	22	255	8.334	3.477	1.058	328
Dirección Nacional de Educación Media y Superior .....	20	249	8.196	3.379	1.037	320
Dirección Nacional de Educación del Adulto .....	2	6	138	98	21	8
PROVINCIAL - Direc.de Ens.Media, Especial y Superior ..	8	30	948	413	138	30
PRIVADA - Superintendencia Nac.de la Enseñanza Privada ..	29	157	4.906	2.161	663	216



III.1 - Establecimientos, Divisiones, Alumnos y Profesores por modalidad, dependencia, organismo y tipo de establecimiento  
(Conclusión)

MODALIDAD, DEPENDENCIA, ORGANISMO Y TIPO	ESTABLECIMIENTOS	DIVISIONES	ALUMNOS		PROFESORES	
			Total	Varones	Total	Varones
<b>TECNICA</b> .....	35	349	9.189	6.489	1.377	730
<b>NACIONAL</b> .....	25	307	8.115	5.905	1.176	647
Consejo Nacional de Educación Técnica .....	25	307	8.115	5.905	1.176	647
Escuelas Nacionales de Educación Técnica .....	21	303	8.012	5.848	1.166	643
<u>Especialidades Industriales</u> .....			5.923	5.628		
Ciclo Básico y Superior .....						
Común a todas las especialidades .....			4.118	3.883		
Automotores .....			40	40		
Aeronáutica .....			67	67		
Construcciones Civiles .....			450	421		
Electricidad y Electrónica .....			476	471		
Mecánica .....			535	530		
Química .....			65	46		
Curso de Término .....			115	115		
Formación de Operarios .....			28	28		
Cursos Nocturnos de Perfeccionamiento .....			29	27		
<u>Especialidades Profesionales</u> .....			2.089	220		
Artes Domésticas .....			415	-		
Artística .....			55	8		
Manualidades Industriales .....			46	-		
Manualidades del Hogar .....			587	4		
Especialidades Comerciales .....			889	208		
Otras especialidades .....			97	-		
Misiones Monotécnicas de Extensión Cultural .....	3	3	57	57	6	4
Carpintería .....			18	18		
Mecánica .....			39	39		
Misiones de Cultura Rural y Doméstica .....	1	1	46	-	4	-
Artes Domésticas .....			46	-		
<b>PROVINCIAL - Direc.de Ens.Media, Especial y Superior</b> ..	4	23	640	353	152	59
<u>Especialidades Industriales</u> .....			391	353		
Ciclo Básico y Superior .....						
Común a todas las especialidades .....			244	224		
Otras especialidades .....			92	79		
Bachillerato Técnico Industrial .....			55	50		
<u>Especialidades Profesionales</u> .....			249	-		
Artes Domésticas .....			60	-		
Artística .....			38	-		
Manualidades del Hogar .....			125	-		
Otras Especialidades .....			26	-		
<b>MUNICIPAL - Dirección de Cultura</b> .....	3	8	199	-	7	-
<u>Especialidades Profesionales</u> .....			199	-		
Artes Domésticas .....			27	-		
Manualidades Industriales .....			25	-		
Manualidades del Hogar .....			147	-		
<b>PRIVADA</b> .....	3	11	235	231	42	24
Superintendencia Nacional de la Enseñanza Privada .....	2	7	162	158	27	16
<u>Especialidades Industriales</u> .....			162	158		
Ciclo Básico y Superior .....						
Común a todas las especialidades .....			149	145		
Mecánica .....			13	13		
Dirección de Enseñanza Media, Especial y Superior .....	1	4	73	73	15	8
<u>Especialidades Industriales</u> .....			73	73		
Ciclo Básico y Superior .....						
Común a todas las especialidades .....			73	73		
<b>AGROPECUARIA</b> .....	9	47	981	912	231	113
<b>NACIONAL - Dirección Nacional de Educación Agropecuaria</b> ..	2	12	239	230	41	24
<b>PROVINCIAL - Direc.de Ens.Media, Especial y Superior</b> ..	6	29	605	572	143	60
<b>PRIVADA - Superintendencia Nac.de la Enseñanza Privada</b> ..	1	6	137	110	47	29
<b>ARTISTICA</b> .....	(x) 7	12	1.277	389	156	36
<b>PROVINCIAL - Direc.de Ens.Media, Especial y Superior</b> ..	7	12	1.277	389	156	36
Artística .....		-	1.041	305		
Bachillerato Artístico .....		12	236	84		
<b>ASISTENCIAL</b> .....	3	3	104	7	18	4
<b>PROVINCIAL</b> .....	2	2	44	6	8	-
Ministerio de Bienestar Social .....	1	1	19	3	5	-
Dirección de Enseñanza Media, Especial y Superior .....	1	1	25	3	3	-
<b>PRIVADA - Superintendencia Nac.de la Enseñanza Privada</b> ..	1	1	60	1	10	4
<b>VARIAS</b> .....	2	6	149	149	35	28
<b>NACIONAL - Dirección Nacional de Actividades Navieras</b> ..	2	6	149	149	35	28

(X) Sólo se consideran las divisiones del Bachillerato Artístico.



## III.2 - Establecimientos por departamento y modalidad

DEPARTAMENTO	TOTAL	CICLO BASICO BACHILLERATOS	COMERCIAL	TECNICA	AGROPECUARIA	ARTISTICA	ASISTENCIAL	VARIAS
TOTAL ..	178	63	59	35	9	7	3	2
1 - ...	12	4	4	3	1	-	-	-
2 - ...	16	7	5	2	1	1	-	-
3 - ...	10	3	5	1	1	-	-	-
4 - ...	8	2	4	1	1	-	-	-
5 - ...	3	1	1	1	-	-	-	-
6 - ...	1	1	-	-	-	-	-	-
7 - ...	7	3	1	2	1	-	-	-
8 - ...	18	6	7	3	1	1	-	-
9 - ...	11	5	2	3	1	-	-	-
10 - ...	10	4	4	1	-	-	1	-
11 - ...	42	16	12	8	1	2	2	1
12 - ...	9	2	3	3	-	1	-	-
13 - ...	16	7	3	4	-	1	-	1
14 - ...	7	1	4	1	-	1	-	-
15 - ...	8	1	4	2	1	-	-	-

## III.3 - Divisiones por departamento y modalidad

DEPARTAMENTO	TOTAL	CICLO BASICO BACHILLERATOS	COMERCIAL	TECNICA	AGROPECUARIA	ARTISTICA	ASISTENCIAL	VARIAS
TOTAL ..	1.359	500	442	349	47	12	3	6
1 - ...	74	24	23	21	6	-	-	-
2 - ...	165	61	44	50	2	8	-	-
3 - ...	69	20	29	11	9	-	-	-
4 - ...	47	11	28	3	5	-	-	-
5 - ...	20	5	14	1	-	-	-	-
6 - ...	10	10	-	-	-	-	-	-
7 - ...	71	24	21	21	5	-	-	-
8 - ...	131	49	47	29	6	-	-	-
9 - ...	58	31	15	9	3	-	-	-
10 - ...	57	29	21	6	-	-	1	-
11 - ...	359	150	100	97	6	-	2	4
12 - ...	50	11	15	24	-	-	-	-
13 - ...	134	53	30	45	-	4	-	2
14 - ...	58	10	34	14	-	-	-	-
15 - ...	56	12	21	18	5	-	-	-

## III.4 - Alumnos matriculados por departamento, modalidad, años de estudio y sexo

DEPARTAMENTO MODALIDAD	AÑOS DE ESTUDIO											
	TOTAL		Preparatorio		1°		2°		3°		4°	
	Total	Varones	Total	Varones	Total	Varones	Total	Varones	Total	Varones	Total	Varones
TOTAL .....	41.986	19.513	500	210	12.547	5.660	9.651	4.456	7.622	3.564	6.021	2.776
C.Básico-Bachill.	16.098	5.516	-	-	4.081	1.365	3.414	1.142	3.175	1.082	2.912	1.020
Comercial .....	14.188	6.051	-	-	4.076	1.784	3.460	1.472	2.777	1.189	2.026	843
Técnica .....	9.189	6.489	-	-	3.505	2.018	2.360	1.566	1.388	1.119	869	770
Agropecuaria .....	981	912	-	-	331	303	238	214	133	128	124	116
Artística .....	1.277	389	500	210	360	93	152	35	132	29	75	12
Asistencial .....	104	7	-	-	104	7	-	-	-	-	-	-
Varias .....	149	149	-	-	90	90	27	27	17	17	15	15
1 - Colón .....	1.930	872	-	-	566	268	444	195	393	163	286	134
C.Básico-Bachill.	766	243	-	-	201	65	175	44	158	49	130	52
Comercial .....	667	292	-	-	191	79	148	67	145	62	104	48
Técnica .....	404	250	-	-	141	92	99	62	80	43	39	25
Agropecuaria .....	93	87	-	-	33	32	22	22	10	9	13	9
2 - Concordia .....	5.298	2.541	-	-	1.717	766	1.220	556	946	483	654	320
C.Básico-Bachill.	2.019	557	-	-	507	117	461	118	403	117	292	84
Comercial .....	1.549	756	-	-	526	245	351	171	299	164	179	81
Técnica .....	1.479	1.100	-	-	543	333	352	226	223	196	163	149
Agropecuaria .....	59	59	-	-	31	31	28	28	-	-	-	-
Artística .....	192	69	-	-	110	40	28	13	21	6	20	6
3 - Diamante .....	2.011	1.085	-	-	530	317	453	233	385	202	319	162
C.Básico-Bachill.	613	234	-	-	118	42	116	39	130	47	116	47
Comercial .....	884	338	-	-	250	113	224	82	160	60	126	38
Técnica .....	279	278	-	-	95	95	67	66	49	49	35	35
Agropecuaria .....	235	235	-	-	67	67	46	46	46	46	42	42
4 - Federación .....	1.318	557	-	-	404	182	331	160	235	76	171	65
C.Básico-Bachill.	395	61	-	-	99	14	79	21	88	10	63	7
Comercial .....	776	371	-	-	246	116	195	92	140	60	100	52
Técnica .....	85	84	-	-	45	44	40	40	-	-	-	-
Agropecuaria .....	62	41	-	-	14	8	17	7	7	6	8	6
5 - Federal .....	573	219	-	-	147	57	165	54	98	42	92	38
C.Básico-Bachill.	92	41	-	-	26	12	22	11	14	9	14	1
Comercial .....	435	178	-	-	121	45	97	43	84	33	78	37
Técnica .....	46	-	-	-	-	-	46	-	-	-	-	-



III.4 - Alumnos matriculados por departamento, modalidad, años de estudio y sexo (Continuación)

DEPARTAMENTO	AÑOS DE ESTUDIO											
	TOTAL		Preparatorio		1°		2°		3°		4°	
	Total	Varones	Total	Varones	Total	Varones	Total	Varones	Total	Varones	Total	Varones
6 - Ferrocarril .....	252	108	-	-	74	33	62	23	48	24	35	13
C.Básico-Bachill.	252	108	-	-	74	33	62	23	48	24	35	13
7 - Gualeguay .....	1.995	963	-	-	606	290	497	236	344	162	265	153
C.Básico-Bachill.	792	246	-	-	217	62	176	55	147	46	105	47
Comercial .....	729	383	-	-	197	109	184	94	144	72	102	53
Técnica .....	382	254	-	-	145	80	119	71	42	34	49	44
Agropecuaria .....	92	80	-	-	47	39	18	16	11	10	9	9
8 - Gualeguaychú ..	4.015	1.835	55	27	1.113	469	933	431	729	340	665	312
C.Básico-Bachill.	1.604	673	-	-	350	144	344	146	298	123	343	147
Comercial .....	1.452	585	-	-	398	154	349	150	311	123	208	79
Técnica .....	734	430	-	-	305	137	201	112	100	77	98	74
Agropecuaria .....	137	110	-	-	40	27	34	22	16	16	12	11
Artística .....	88	37	55	27	20	7	5	1	4	1	4	1
9 - La Paz .....	1.814	805	-	-	546	254	433	186	329	155	277	118
C.Básico-Bachill.	1.063	332	-	-	286	80	237	57	207	79	183	59
Comercial .....	489	234	-	-	129	62	114	51	86	40	81	46
Técnica .....	216	193	-	-	111	92	66	62	26	26	13	13
Agropecuaria .....	46	46	-	-	20	20	16	16	10	10	-	-
10 - Nogoyá .....	1.620	711	-	-	466	223	386	168	319	132	249	102
C.Básico-Bachill.	837	272	-	-	213	68	182	53	172	54	142	44
Comercial .....	573	275	-	-	156	84	137	56	109	52	99	50
Técnica .....	185	161	-	-	72	68	67	59	38	26	8	8
Asistencial .....	25	3	-	-	25	3	-	-	-	-	-	-
11 - Paraná .....	12.690	5.903	382	158	3.754	1.666	2.740	1.307	2.256	1.037	1.769	779
C.Básico-Bachill.	5.116	1.759	-	-	1.347	475	1.025	366	984	318	995	342
Comercial .....	3.567	1.447	-	-	1.044	444	916	376	680	266	478	194
Técnica .....	2.887	2.220	-	-	1.026	634	659	499	486	401	212	192
Agropecuaria .....	146	143	-	-	31	31	27	27	23	21	32	31
Artística .....	796	231	382	158	187	38	86	12	66	14	37	5
Asistencial .....	79	4	-	-	79	4	-	-	-	-	-	-
Varias .....	99	99	-	-	40	40	27	27	17	17	15	15
12 - Tala .....	1.349	588	25	5	410	176	340	145	260	114	192	97
C.Básico-Bachill.	338	137	-	-	90	35	67	31	63	25	64	22
Comercial .....	440	173	-	-	115	54	102	34	88	34	67	24
Técnica .....	506	268	-	-	190	85	163	79	92	53	61	51
Artística .....	65	10	25	5	15	2	8	1	17	2	-	-
13 - Uruguay .....	3.773	1.652	-	-	1.248	512	870	364	662	323	550	236
C.Básico-Bachill.	1.529	642	-	-	382	171	328	129	316	141	307	113
Comercial .....	1.083	417	-	-	278	109	242	94	212	88	166	58
Técnica .....	1.067	528	-	-	526	177	288	133	124	92	67	65
Artística .....	44	15	-	-	12	5	12	8	10	2	10	-
Varias .....	50	50	-	-	50	50	-	-	-	-	-	-
14 - Victoria .....	1.601	748	38	20	412	189	390	175	293	138	239	105
C.Básico-Bachill.	238	64	-	-	54	23	60	14	43	6	41	13
Comercial .....	895	327	-	-	248	88	243	91	174	70	140	43
Técnica .....	376	330	-	-	94	77	74	70	62	58	54	49
Artística .....	92	27	38	20	16	1	13	-	14	4	4	-
15 - Villaguay .....	1.747	926	-	-	554	258	387	223	325	173	258	142
C.Básico-Bachill.	444	147	-	-	117	24	80	35	104	34	82	29
Comercial .....	649	275	-	-	177	82	158	71	145	65	98	40
Técnica .....	543	393	-	-	212	104	119	87	66	64	70	65
Agropecuaria .....	111	111	-	-	48	48	30	30	10	10	8	8

III.4 - Alumnos matriculados por departamento, modalidad, años de estudio y sexo (Continuación)

DEPARTAMENTO	AÑOS DE ESTUDIO											
	5°		6°		7°		8°		9°		10°	
	Total	Varones	Total	Varones	Total	Varones	Total	Varones	Total	Varones	Total	Varones
TOTAL .....	4.835	2.194	591	483	146	112	67	58	6	-	-	-
C.Básico-Bachill.	2.369	851	112	49	35	7	-	-	-	-	-	-
Comercial .....	1.828	755	21	8	-	-	-	-	-	-	-	-
Técnica .....	505	479	402	378	105	105	55	54	-	-	-	-
Agropecuaria .....	108	104	47	47	-	-	-	-	-	-	-	-
Artística .....	25	5	9	1	6	-	12	4	6	-	-	-
Asistencial .....	-	-	-	-	-	-	-	-	-	-	-	-
Varias .....	-	-	-	-	-	-	-	-	-	-	-	-
1 - Colón .....	208	87	33	25	-	-	-	-	-	-	-	-
C.Básico-Bachill.	102	33	-	-	-	-	-	-	-	-	-	-
Comercial .....	79	36	-	-	-	-	-	-	-	-	-	-
Técnica .....	19	10	26	18	-	-	-	-	-	-	-	-
Agropecuaria .....	8	8	7	7	-	-	-	-	-	-	-	-







## III.5 - Profesores por departamento, modalidad y sexo

DEPARTAMENTO	TOTAL		CICLO BASICO BACHILLERATOS		COMERCIAL		TECNICA		AGROPECUARIA		ARTISTICA		ASISTENCIAL		VARIAS	
	Total	Varones	Total	Var.	Total	Var.	Total	Var.	Total	Var.	Total	Var.	Total	Var.	Total	Var.
TOTAL ..	5.903	2.030	2.227	545	1.859	574	1.377	730	231	113	156	36	18	4	35	28
1 - ...	322	123	110	29	96	31	90	47	26	16	-	-	-	-	-	-
2 - ...	667	206	276	50	168	55	183	97	10	2	30	2	-	-	-	-
3 - ...	327	111	92	29	138	42	51	30	46	10	-	-	-	-	-	-
4 - ...	191	63	46	5	93	27	18	14	34	17	-	-	-	-	-	-
5 - ...	54	23	17	2	33	21	4	-	-	-	-	-	-	-	-	-
6 - ...	30	6	30	6	-	-	-	-	-	-	-	-	-	-	-	-
7 - ...	275	103	109	24	72	28	67	38	27	13	-	-	-	-	-	-
8 - ...	679	206	268	64	255	64	99	48	47	29	10	1	-	-	-	-
9 - ...	210	58	119	20	47	15	37	18	7	5	-	-	-	-	-	-
10 - ...	254	65	127	22	91	26	33	17	-	-	-	-	3	-	-	-
11 - ...	1.757	645	656	196	512	148	464	241	15	8	62	22	15	4	33	26
12 - ...	181	63	45	16	46	12	79	34	-	-	11	1	-	-	-	-
13 - ...	530	194	247	63	116	50	138	73	-	-	27	6	-	-	2	2
14 - ...	222	76	37	8	122	33	47	31	-	-	16	4	-	-	-	-
15 - ...	204	88	48	11	70	22	67	42	19	13	-	-	-	-	-	-

## IV - EDUCACION SUPERIOR

## IV.1 - UNIVERSITARIA Y NO UNIVERSITARIA - Alumnos y Profesores por dependencia, organismo y tipo de establecimiento

DEPENDENCIA, ORGANISMO Y TIPO	Año	ESTABLECIMIENTOS	ALUMNOS						PROFESORES	
			TOTALES		NUEVOS		REINSCRIPTOS		Total	Varones
			Total	Varones	Total	Varones	Total	Varones		
EDUCACION SUPERIOR .....		42	7.373	2.629	3.024	1.059	4.349	1.570	1.380	643
UNIVERSITARIA .....		16	3.975	2.207	1.500	843	2.475	1.364	598	415
NO UNIVERSITARIA .....		26	3.398	422	1.524	216	1.874	206	782	228

## UNIVERSITARIA

NACIONAL .....	13	3.419	2.084	1.316	804	2.103	1.280	470	341
Universidad Nacional de Entre Ríos .....	10	2.192	1.116	767	368	1.425	748	342	239
Ftad.de Cs.de la Administr. Concordia ...		522	276	116	72	406	204	56	41
Ftad.de Cs.de la Aliment. Concordia ...		162	68	64	23	98	45	23	19
Esc.Sup.de Bromatología .. Gualeguaychú		55	20	14	8	41	12	21	17
Ftad.de Cs.Agropecuarias .. T.Pintos .....		344	216	99	62	245	154	42	35
Ftad. de Cs.de la Educación Paraná .....		197	31	57	10	140	21	54	18
Ftad.de Ing.Electromecánica Paraná .....		222	211	38	36	184	175	58	50
Esc.Univ.de Cs.Económicas Paraná .....		518	220	253	86	265	134	46	42
Esc.Sup.de Servicio Social Paraná .....		87	4	41	1	46	3	20	12
<u>Incorporados</u>									
Inst.Superior Agrotécnico Nogoyá .....		47	40	47	40	-	-	12	2
Inst.Sup.de Est.Cooperat. Crespo .....		38	30	38	30	-	-	10	3
Universidad Nacional de Rosario .....	1	83	5	30	2	58	3	27	12
<u>Incorporados</u>									
Escuela de Enfermeras .... G.San Martín	1975	83	5	30	2	53	3	27	12
Universidad Tecnológica Nacional	2	1.144	963	519	434	625	529	101	90
Delegación C.del Uruguay .. C.del Uruguay		607	520	253	224	354	296	43	40
Facultad Regional Paraná .. Paraná .....		537	443	266	210	271	233	58	50
PRIVADA .....	3	556	123	184	39	372	84	128	74
Direc.Mac.de Univ.Privadas y Provinciales									
<u>Universidades Privadas Registradas</u>									
Pontificia Universidad Católica Argentina	1	307	5	107	2	200	3	57	16
Centro Reg.de Perf.Doc. .. Paraná .....		307	5	107	2	200	3	57	16
Autoriz.Provis. (Decreto 2227/68)									
Universidad Notarial Argentina	1	30	15	30	15	-	-	(x)	(x)
Sede Paraná .....		30	15	30	15	-	-	(x)	(x)
Univ.de C.del Uruguay - "La Trinidad"	1	219	103	47	22	172	81	71	58
Fac.de Ciencias Económicas C.del Uruguay		219	103	47	22	172	81	71	58

(x) Los datos se consignan en la provincia de Buenos Aires, sede de la Universidad Notarial Argentina.



## IV.1 - UNIVERSITARIA Y NO UNIVERSITARIA - Alumnos y Profesores por dependencia, organismo y tipo de establecimiento (Conclusión)

DEPENDENCIA, ORGANISMO Y TIPO	Año	ESTABLE CIMIENTOS	ALUMNOS						PROFESORES	
			TOTALES		NUEVOS		REINSCRIPTOS		Total	Varones
			Total	Varones	Total	Varones	Total	Varones		
NO UNIVERSITARIA										
NACIONAL .....	10		1.733	173	734	93	999	80	348	90
Direc.Nac.de Educación Media y Superior			42	-	26	-	16	-	16	3
Prof.para la Ens.Primaria . Concordia ...			47	7	28	5	19	2	30	6
Prof.para la Ens.Primaria . Feliciano ...			53	2	18	-	35	2	13	5
Prof.para la Ens.Primaria . Gualaguay ...			207	43	92	24	115	19	40	14
Prof.para la Ens.Primaria . Gualaguaychú			690	52	245	21	445	31	108	21
Inst.N.Sup.del Prof. Sec. . Paraná .....			31	7	23	7	8	-	17	1
Prof.para la Ens.Primaria . Paraná .....										
Curso de Prof.anexo a la										
Esc.Normal Superior ..... C.del Uruguay			484	53	194	27	290	26	81	34
Prof.para la Ens.Primaria										
y Preescolar ..... Victoria ....			80	1	40	1	40	-	28	3
Prof.para la Ens.Primaria . Villaguay ...			68	2	37	2	31	-	14	3
Consejo Nac.de Educación Técnica										
Sede Inst.Sup.del Prof.Téc. Concordia ...			31	6	31	6	-	-	1	-
PROVINCIAL .....	3		115	6	63	2	52	4	48	19
Direc.de Ens.Media, Especial y Superior										
Complejo Esc.Almafuerte .. La Picada ...			58	2	35	-	23	2	18	-
Esc.Prov.de Artes Visuales Paraná .....			9	1	-	-	9	1	8	6
Ministerio de Bienestar Social										
Esc.Prov.de Enfermería ... Paraná .....			48	3	28	2	20	1	22	13
PRIVADA .....	13		1.550	243	727	121	823	122	386	119
Superintendencia Nac.de la Ens.Privada										
Instituto Incorporado										
Sup.del Prof."C.de Concordia" Concordia ...			330	53	147	30	183	23	62	16
"Santa María" ..... Diamante ....			38	-	24	-	14	-	12	-
"Adventista del Plata" ... Puiggari ....			131	70	58	27	73	43	20	10
"San José" ..... Chajari .....			56	3	31	3	25	-	13	2
"Gualaguay" ..... Gualaguay ....			106	22	43	13	63	9	55	22
Sup.del Prof."Sedes										
Sapientiae" ..... Gualaguaychú			169	40	71	20	98	20	53	26
"Ntra.Sra.de la Merced" .. La Paz .....			75	1	40	1	35	-	15	-
"Ntra.Sra.del Huerto" .... Nogoyá .....			58	2	36	2	22	-	14	1
Direc.Provincial de Enseñanza Privada										
Instituto Incorporado										
Del Prof."C.de Concordia". Concordia ...			328	49	146	24	182	25	72	20
Sup.de Perf.y Esp. Docente Gualaguaychú			101	1	56	1	45	-	20	5
De Esp.Docente Diferenciada C.del Uruguay			83	1	37	-	46	1	22	7
De Perf.Doc."Teresa de Avila" Nogoyá .....			42	1	18	-	24	1	19	3
"Adventista del Plata" ... Puiggari ....			33	-	20	-	13	-	9	7

## IV.2 - UNIVERSITARIA - Universidades, Facultades y Profesores por departamento y dependencia

DEPARTAMENTO	UNIVERSIDADES			FACULTADES			PROFESORES					
	TOTAL	OFICIAL	PRIVADA	TOTAL	OFICIAL	PRIVADA	TOTAL		OFICIAL		PRIVADA	
							Total	Varones	Total	Varones	Total	Varones
TOTAL ..	2	1	1	16	13	3	598	415	470	341	128	74
2 - ...	-	-	-	2	2	-	79	60	79	60	-	-
3 - ...	-	-	-	1	1	-	27	12	27	12	-	-
8 - ...	-	-	-	1	1	-	21	17	21	17	-	-
10 - ...	-	-	-	1	1	-	12	2	12	2	-	-
11 - ...	-	-	-	9	7	2	345	226	288	210	57	16
13 - ...	2	1	1	2	1	1	114	98	43	40	71	58



## IV.3 - UNIVERSITARIA - Alumnos en actividad por departamento, rama, especialidad y sexo

DEPARTAMENTO	ESPECIALIDAD	TOTAL		CIENCIAS MEDICAS		CIENCIAS BASICAS Y TECNOLOGICAS		CIENCIAS SOCIALES		HUMANIDADES	
		Total	Varones	Total	Varones	Total	Varones	Total	Varones	Total	Varones
TOTAL .....		3.975	2.207	83	5	1.974	1.518	1.423	650	495	34
Auxiliares de la Medicina .....		83	5	83	5	-	-	-	-	-	-
Cs.Agronómicas y Veterinarias ..		391	256	-	-	391	256	-	-	-	-
Ingeniería .....		1.528	1.242	-	-	1.528	1.242	-	-	-	-
Química-Bioquímica y Farmacia ..		55	20	-	-	55	20	-	-	-	-
Derecho .....		30	15	-	-	-	-	30	15	-	-
Administración .....		1.290	629	-	-	-	-	1.290	629	-	-
Otras Ciencias Sociales .....		103	6	-	-	-	-	103	6	-	-
Ciencias de la Educación .....		352	32	-	-	-	-	-	-	352	32
Otras Ciencias Humanas .....		143	2	-	-	-	-	-	-	143	2
2 - Concordia .....		684	344	-	-	162	68	522	276	-	-
Ingeniería .....		162	68	-	-	162	68	-	-	-	-
Administración .....		522	276	-	-	-	-	522	276	-	-
3 - Diamante .....		83	5	83	5	-	-	-	-	-	-
Auxiliares de la Medicina .....		83	5	83	5	-	-	-	-	-	-
8 - Gualaguaychú .....		55	20	-	-	55	20	-	-	-	-
Química-Bioquímica y Farmacia ..		55	20	-	-	55	20	-	-	-	-
10 - Nogoyá .....		47	40	-	-	47	40	-	-	-	-
Cs.Agronómicas y Veterinarias ..		47	40	-	-	47	40	-	-	-	-
11 - Paraná .....		2.280	1.175	-	-	1.103	870	682	271	495	34
Cs.Agronómicas y Veterinarias ..		344	216	-	-	344	216	-	-	-	-
Ingeniería .....		759	654	-	-	759	654	-	-	-	-
Derecho .....		30	15	-	-	-	-	30	15	-	-
Administración .....		549	250	-	-	-	-	549	250	-	-
Otras Ciencias Sociales .....		103	6	-	-	-	-	103	6	-	-
Ciencias de la Educación .....		352	32	-	-	-	-	-	-	352	32
Otras Ciencias Humanas .....		143	2	-	-	-	-	-	-	143	2
13 - Uruguay .....		826	623	-	-	607	520	219	103	-	-
Ingeniería .....		607	520	-	-	607	520	-	-	-	-
Administración .....		219	103	-	-	-	-	219	103	-	-

## IV.4 - NO UNIVERSITARIA - Establecimientos y Profesores por departamento y dependencia

DEPARTAMENTO	ESTABLECIMIENTOS			PROFESORES					
	TOTAL	OFICIAL	PRIVADA	TOTAL		OFICIAL		PRIVADA	
				Total	Varones	Total	Varones	Total	Varones
TOTAL ..	26	13	13	782	228	396	109	386	119
2 - ...	4	2	2	151	39	17	3	134	36
3 - ...	3	-	3	41	17	-	-	41	17
4 - ...	1	-	1	13	2	-	-	13	2
6 - ...	1	1	-	30	6	30	6	-	-
7 - ...	2	1	1	68	27	13	5	55	22
8 - ...	3	1	2	113	45	40	14	73	31
9 - ...	1	-	1	15	-	-	-	15	-
10 - ...	2	-	2	33	4	-	-	33	4
11 - ...	5	5	-	173	41	173	41	-	-
13 - ...	2	1	1	103	41	81	34	22	7
14 - ...	1	1	-	28	3	28	3	-	-
15 - ...	1	1	-	14	3	14	3	-	-

## IV.5 - NO UNIVERSITARIA - Alumnos matriculados por departamento, especialidad y sexo

DEPARTAMENTO	ESPECIALIDAD	TOTAL		ESPECIALIDADES							
				DOCENTES				NO DOCENTES		ARTISTICA	
				Profesorados		Otras Especialidades					
		Total	Varones	Total	Varones	Total	Varones	Total	Varones	Total	Varones
TOTAL .....		3.398	422	3.304	418	-	-	94	4	-	-
Educación Media											
	Humanidades y Pedagogía .....		1.078	197	1.078	197	-	-	-	-	-
	Cs.Exactas, Físicas y Naturales ...		756	76	756	76	-	-	-	-	-
	Idiomas Extranjeros .....		146	9	146	9	-	-	-	-	-
	Educación Física .....		32	13	32	13	-	-	-	-	-
	Otros Profesorados .....		230	83	230	83	-	-	-	-	-
Educación Elemental y Especiales											
	Educación Pre-Primaria .....		123	-	123	-	-	-	-	-	-
	Educación Primaria .....		817	31	817	31	-	-	-	-	-
	Educación Diferenciada .....		91	3	91	3	-	-	-	-	-
	Perfeccionamiento Docente .....		31	6	31	6	-	-	-	-	-
Especialidades no Docentes											
	Carreras Técnicas de Nivel Superior		30	-	-	-	-	30	-	-	-
	Auxiliares de la Medicina .....		48	3	-	-	-	48	3	-	-
	Asistentes Sociales y Afines .....		9	1	-	-	-	9	1	-	-
	Bibliotec., Archiv. y Museólogos ..		7	-	-	-	-	7	-	-	-



## IV.5 - NO UNIVERSITARIA - Alumnos matriculados por departamento, especialidad y sexo (Conclusión)

DEPARTAMENTO	ESPECIALIDAD	ESPECIALIDADES									
		TOTAL		DOCENTES				NO DOCENTES		ARTISTICA	
				Profesorados		Otras Especialidades					
		Total	Varones	Total	Varones	Total	Varones	Total	Varones	Total	Varones
2 - Concordia .....		731	108	731	108	-	-	-	-	-	-
Educación Media											
Humanidades y Pedagogía .....		420	71	420	71	-	-	-	-	-	-
Cs.Exactas, Físicas y Naturales .....		221	31	221	31	-	-	-	-	-	-
Educación Elemental y Especiales											
Educación Primaria .....		59	-	59	-	-	-	-	-	-	-
Perfeccionamiento Docente .....		31	6	31	6	-	-	-	-	-	-
3 - Diamante .....		202	70	172	70	-	-	30	-	-	-
Educación Media											
Humanidades y Pedagogía .....		45	33	45	33	-	-	-	-	-	-
Otros Profesorados .....		51	34	51	34	-	-	-	-	-	-
Educación Elemental y Especiales											
Educación Primaria .....		76	3	76	3	-	-	-	-	-	-
Especialidades no Docentes											
Carreras Técnicas de Nivel Superior		30	-	-	-	-	-	30	-	-	-
4 - Federación .....		56	3	56	3	-	-	-	-	-	-
Educación Elemental y Especiales											
Educación Primaria .....		56	3	56	3	-	-	-	-	-	-
6 - Feliciano .....		47	7	47	7	-	-	-	-	-	-
Educación Elemental y Especiales											
Educación Primaria .....		47	7	47	7	-	-	-	-	-	-
7 - Gualaguay .....		159	24	159	24	-	-	-	-	-	-
Educación Media											
Cs.Exactas, Físicas y Naturales .....		74	9	74	9	-	-	-	-	-	-
Educación Física .....		32	13	32	13	-	-	-	-	-	-
Educación Elemental y Especiales											
Educación Primaria .....		53	2	53	2	-	-	-	-	-	-
8 - Gualaguaychú .....		477	84	470	84	-	-	7	-	-	-
Educación Media											
Humanidades y Pedagogía .....		98	22	98	22	-	-	-	-	-	-
Cs.Exactas, Físicas y Naturales .....		57	12	57	12	-	-	-	-	-	-
Idiomas Extranjeros .....		21	-	21	-	-	-	-	-	-	-
Otros Profesorados .....		179	49	179	49	-	-	-	-	-	-
Educación Elemental y Especiales											
Educación Pre-Primaria .....		27	-	27	-	-	-	-	-	-	-
Educación Primaria .....		52	-	52	-	-	-	-	-	-	-
Educación Diferenciada .....		36	1	36	1	-	-	-	-	-	-
Especialidades no Docentes											
Bibliotec., Archiv. y Museólogos ...		7	-	-	-	-	-	7	-	-	-
9 - La Paz .....		75	1	75	1	-	-	-	-	-	-
Educación Elemental y Especiales											
Educación Primaria .....		75	1	75	1	-	-	-	-	-	-
10 - Nogoyá .....		100	3	100	3	-	-	-	-	-	-
Educación Elemental y Especiales											
Educación Pre-Primaria .....		23	-	23	-	-	-	-	-	-	-
Educación Primaria .....		58	2	58	2	-	-	-	-	-	-
Educación Diferenciada .....		19	1	19	1	-	-	-	-	-	-
11 - Paraná .....		836	65	779	61	-	-	57	4	-	-
Educación Media											
Humanidades y Pedagogía .....		274	33	274	33	-	-	-	-	-	-
Cs.Exactas, Físicas y Naturales .....		286	14	286	14	-	-	-	-	-	-
Idiomas Extranjeros .....		67	4	67	4	-	-	-	-	-	-
Educación Elemental y Especiales											
Educación Primaria .....		152	10	152	10	-	-	-	-	-	-
Especialidades no Docentes											
Auxiliares de la Medicina .....		48	3	-	-	-	-	48	3	-	-
Asistentes Sociales y Afines .....		9	1	-	-	-	-	9	1	-	-
13 - Uruguay .....		567	54	567	54	-	-	-	-	-	-
Educación Media											
Humanidades y Pedagogía .....		241	38	241	38	-	-	-	-	-	-
Cs.Exactas, Físicas y Naturales .....		118	10	118	10	-	-	-	-	-	-
Idiomas Extranjeros .....		58	5	58	5	-	-	-	-	-	-
Educación Elemental y Especiales											
Educación Pre-Primaria .....		47	-	47	-	-	-	-	-	-	-
Educación Primaria .....		67	-	67	-	-	-	-	-	-	-
Educación Diferenciada .....		36	1	36	1	-	-	-	-	-	-
14 - Victoria .....		80	1	80	1	-	-	-	-	-	-
Educación Elemental y Especiales											
Educación Pre-Primaria .....		26	-	26	-	-	-	-	-	-	-
Educación Primaria .....		54	1	54	1	-	-	-	-	-	-
15 - Villaguay .....		68	2	68	2	-	-	-	-	-	-
Educación Elemental y Especiales											
Educación Primaria .....		68	2	68	2	-	-	-	-	-	-



## V - EDUCACION PARASISTEMATICA

## V.1 - Establecimientos, Alumnos y Docentes por dependencia, organismo y tipo de establecimiento

DEPENDENCIA, ORGANISMO Y TIPO	ESTABLECIMIENTOS	ALUMNOS		DOCENTES	
		Total	Varones	Total	Varones
EDUCACION PARASISTEMATICA .....	197	9.542	2.675	435	109
NACIONAL .....	58	1.905	590	61	19
Dirección Nacional de Educación del Adulto					
Centros Educativos de Capacitación Laboral .....	58	1.905	590	61	19
PROVINCIAL .....	3	206	71	25	15
Dirección de Enseñanza Media, Especial y Superior					
Escuelas de Bellas Artes .....	3	206	71	25	15
MUNICIPAL .....	1	70	6	3	-
Dirección Municipal de Cultura					
Academias Municipales (CMP) .....	1	70	6	3	-
PRIVADA .....	135	7.361	2.008	346	75
Establecimientos Autónomos					
Universidades Populares Argentinas (CMP) .....	4	1.003	263	55	15
Superintendencia Nacional de la Enseñanza Privada					
Academias Particulares Libres .....	124	5.755	1.606	251	51
Dirección General de Enseñanza Privada					
Escuelas para Adultos (CMP) .....	7	603	139	40	9

(CMP) - Cursos de Materias Prácticas.

## V.2 - Alumnos por dependencia, organismo, tipo de establecimiento, especialidad y sexo

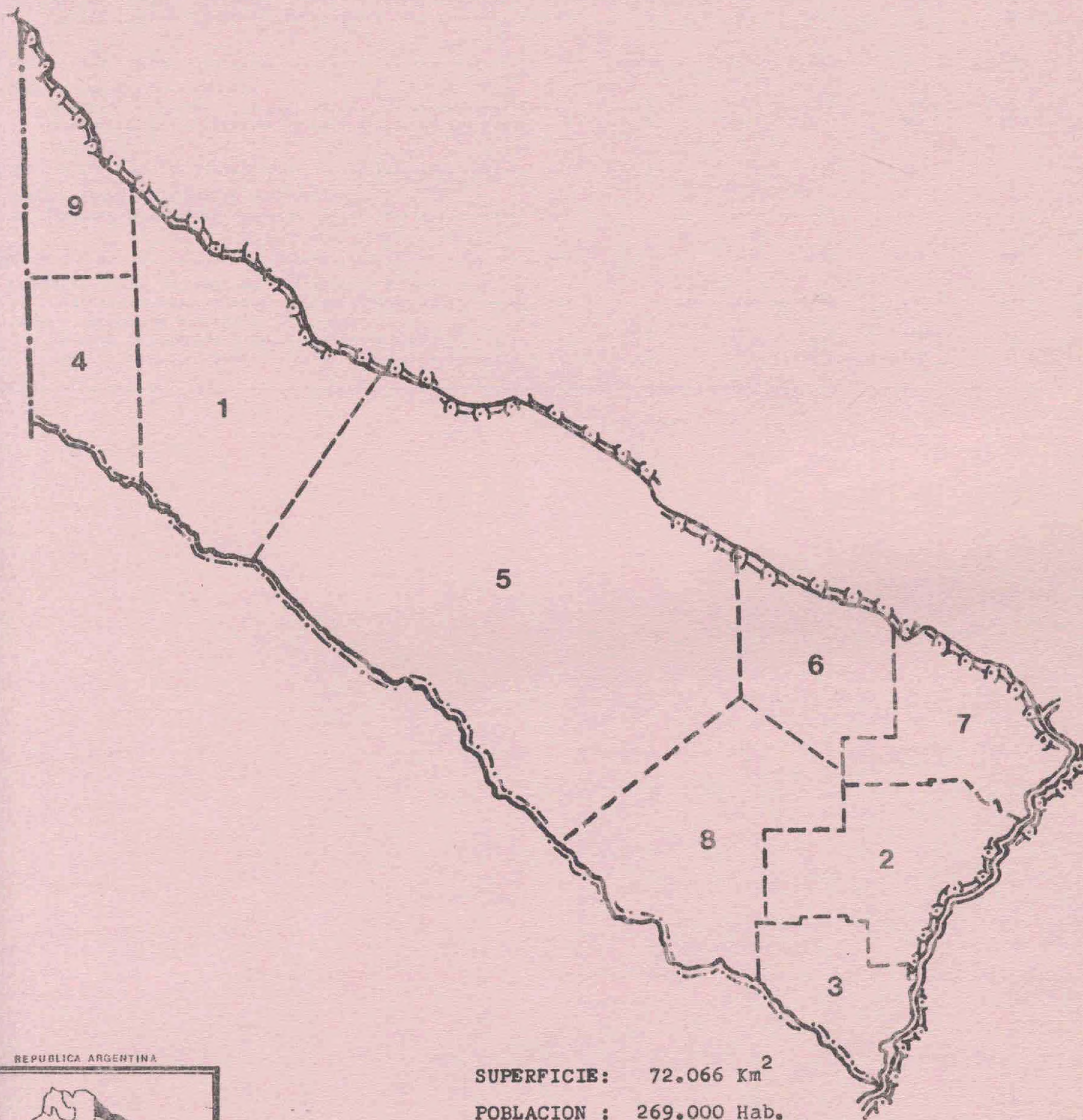
DEPENDENCIA, ORGANISMO Y TIPO	TOTAL		ESPECIALIDADES									
			IDIOMAS EXTRANJEROS		COMERCIAL		TECNICA		ARTISTICA		ASISTENCIAL	
	Total	Var.	Total	Var.	Total	Var.	Total	Var.	Total	Var.	Total	Var.
EDUCACION PARASISTEMATICA .....	9.542	2.675	1.867	490	2.241	672	2.810	733	2.576	777	48	3
NACIONAL .....	1.905	590	15	10	49	10	1.796	556	45	14	-	-
Dirección Nacional de Educación del Adulto												
Centros Educativos de Capacitación Laboral .....	1.905	590	15	10	49	10	1.796	556	45	14	-	-
PROVINCIAL .....	206	71	-	-	-	-	-	-	206	71	-	-
Dirección de Enseñanza Media, Especial y Superior												
Escuelas de Bellas Artes .....	206	71	-	-	-	-	-	-	206	71	-	-
MUNICIPAL .....	70	6	-	-	-	-	70	6	-	-	-	-
Dirección Municipal de Cultura												
Academias Municipales (CMP) .....	70	6	-	-	-	-	70	6	-	-	-	-
PRIVADA .....	7.361	2.008	1.852	480	2.192	662	944	171	2.325	692	48	3
Establecimientos Autónomos												
Universidades Populares Argentinas (CMP) .....	1.003	263	100	38	391	98	301	61	163	63	48	3
Superintendencia Nac. de la Enseñanza Privada												
Academias Particulares Libres .....	5.755	1.606	1.752	442	1.574	511	283	36	2.146	617	-	-
Dirección General de Enseñanza Privada												
Escuelas para Adultos (CMP) .....	603	139	-	-	227	53	360	74	16	12	-	-

## V.3 - Establecimientos, Alumnos y Docentes por departamento y dependencia

DEPARTAMENTO	ESTABLECIMIENTOS			ALUMNOS						DOCENTES					
	TOTAL	OFICIAL	PRIVADA	TOTAL		OFICIAL		PRIVADA		TOTAL		OFICIAL		PRIVADA	
				Total	Varones	Total	Varones	Total	Varones	Total	Varones	Total	Varones	Total	Varones
TOTAL ...	197	62	135	9.542	2.675	2.181	667	7.361	2.008	435	109	89	34	346	75
1 - ...	3	1	2	265	82	30	-	235	82	16	2	1	-	15	2
2 - ...	16	2	14	813	225	38	-	775	225	22	3	2	-	20	3
3 - ...	8	2	6	207	32	82	-	125	32	18	4	2	-	16	4
4 - ...	10	5	5	244	35	132	25	112	10	12	-	5	-	7	-
5 - ...	3	1	2	142	32	25	-	117	32	3	-	1	-	2	-
6 - ...	2	1	1	53	10	25	-	28	10	5	1	1	-	4	1
7 - ...	13	4	9	620	158	193	78	427	80	36	3	8	1	28	2
8 - ...	17	8	9	727	293	195	100	532	193	41	16	8	4	33	12
9 - ...	18	5	13	727	166	183	39	544	127	24	4	5	1	19	3
10 - ...	10	6	4	260	41	208	6	152	35	15	-	8	-	7	-
11 - ...	41	7	34	2.201	593	213	78	1.988	515	99	24	7	3	92	21
12 - ...	7	3	4	184	65	88	44	96	21	11	3	4	1	7	2
13 - ...	22	8	14	56	590	438	176	1.428	414	69	21	11	6	58	15
14 - ...	10	5	5	123	215	76	240	47	33	21	22	17	11	11	4
15 - ...	17	4	13	678	230	116	45	562	185	31	7	4	1	27	6



# PROVINCIA de FORMOSA



REPUBLICA ARGENTINA



SUPERFICIE: 72.066 Km<sup>2</sup>  
POBLACION : 269.000 Hab.

## DEPARTAMENTOS

- 1 - Bermejo
- 2 - Formosa
- 3 - Laishi
- 4 - Matacos
- 5 - Patiño
- 6 - Pilagás
- 7 - Pilcomayo
- 8 - Pirané
- 9 - Ramón Lista



## I - EDUCACION PRE-PRIMARIA

## I.1 - Jardines de Infantes, Secciones, Alumnos y Docentes por dependencia, organismo y tipo de jardín

DEPENDENCIA, ORGANISMO Y TIPO	JARDINES DE INFANTES	SECCIONES	ALUMNOS		DOCENTES	
			Total	Varones	Total	Varones
EDUCACION PRE-PRIMARIA .....	124	180	4.323	2.125	187	1
NACIONAL .....	66	82	1.806	933	83	-
Dirección Nacional de Educación Media y Superior						
Jardines anexos a Escuelas Normales .....	1	4	81	50	5	-
Consejo Nacional de Educación						
Jardines anexos a Escuelas Primarias .....	60	73	1.666	810	73	-
Jardines anexos a Escuelas de Frontera .....	5	5	139	73	5	-
PROVINCIAL .....	40	53	1.227	606	55	1
Consejo General de Educación						
Jardines de Infantes .....	1	4	97	44	5	-
Jardines anexos a Escuelas Primarias .....	39	49	1.130	562	50	1
MUNICIPAL .....	1	1	24	10	1	-
Municipalidad de la Ciudad de Formosa						
Jardines de Infantes .....	1	1	24	10	1	-
PRIVADA .....	17	44	1.186	576	48	-
Superintendencia Nacional de la Enseñanza Privada						
Jardines anexos a Escuelas Primarias .....	4	10	284	126	12	-
Consejo General de Educación						
Jardines de Infantes .....	10	27	699	350	29	-
Jardines anexos a Escuelas Primarias .....	3	7	203	100	7	-

## I.2 - Jardines de Infantes, Alumnos y Docentes por departamento y dependencia

DEPARTAMENTO	JARDINES DE INFANTES			ALUMNOS						DOCENTES					
	TOTAL	OFICIAL	PRIVADA	TOTAL		OFICIAL		PRIVADA		TOTAL		OFICIAL		PRIVADA	
				Total	Varones	Total	Varones	Total	Varones	Total	Varones	Total	Varones	Total	Varones
TOTAL ..	124	107	17	4.323	2.125	3.137	1.549	1.186	576	187	1	139	1	48	-
1 - ...	2	2	-	36	22	36	22	-	-	2	-	2	-	-	-
2 - ...	37	25	12	1.795	883	972	487	823	396	75	1	42	1	33	-
3 - ...	4	4	-	90	48	90	48	-	-	4	-	4	-	-	-
4 - ...	1	1	-	34	14	34	14	-	-	1	-	1	-	-	-
5 - ...	22	20	2	614	276	494	218	120	58	27	-	23	-	4	-
6 - ...	9	9	-	196	93	196	93	-	-	9	-	9	-	-	-
7 - ...	25	24	1	921	457	779	381	142	76	39	-	32	-	7	-
8 - ...	24	22	2	637	332	536	286	101	46	30	-	26	-	4	-



## II - EDUCACION PRIMARIA

## II.1 - Escuelas, Secciones de Grado, Alumnos y Docentes por tipo de escuela, dependencia, organismo y área

TIPO, DEPENDENCIA Y ORGANISMO	AREA	ESCUELAS	SECCIONES DE GRADO	ALUMNOS		DOCENTES	
				Total	Varones	Total	Varones
EDUCACION PRIMARIA .....		502	3.420	62.740	33.127	3.957	557
NACIONAL .....		310	1.940	36.740	19.787	1.810	346
PROVINCIAL .....		174	1.288	20.735	10.974	934	188
PRIVADA .....		18	192	5.265	2.366	213	17
EDAD ESCOLAR .....		384	3.207	57.652	29.740	2.723	478
Urbana ..		63	960	26.288	12.814	1.286	100
EDAD POST-ESCOLAR .....		117	213	5.038	3.355	222	72
Urbana ..		27	105	2.214	1.406	115	37
ESPECIAL .....		1	-	50	32	12	1
Urbana ..		1	-	50	32	12	1
EDAD ESCOLAR .....		384	3.207	57.652	29.740	2.723	478
NACIONAL .....		193	1.727	31.702	16.432	1.588	274
PROVINCIAL .....		173	1.288	20.685	10.942	922	187
PRIVADA .....		18	192	5.265	2.366	213	17
Escuelas de Jornada Simple .....	Urbana ..	56	892	24.628	11.945	1.186	85
	Rural ...	287	1.968	26.272	14.289	1.143	311
NACIONAL - Consejo Nacional de Educación .....		163	1.453	26.506	13.749	1.287	215
PROVINCIAL - Consejo General de Educación .....		163	1.222	19.183	10.143	831	164
PRIVADA - Superintendencia Nac. de la Enseñanza Privada ...		8	95	3.108	1.042	112	7
- Consejo General de Educación .....		9	90	2.103	1.300	99	10
Escuelas de Jornada Completa .....	Urbana ..	2	27	382	213	34	2
	Rural ...	13	93	1.830	955	115	25
NACIONAL - Consejo Nacional de Educación .....		8	72	1.285	694	83	11
PROVINCIAL - Consejo General de Educación .....		7	48	927	474	66	16
Departamentos de Aplicación .....	Urbana ..	3	30	884	462	42	11
NACIONAL - Dirección Nac. de Educación Media y Superior ...		1	12	391	185	21	4
PROVINCIAL - Dirección de Enseñanza Media y Superior .....		2	18	493	277	21	7
Escuelas Hogares .....	Rural ...	1	7	54	24	2	-
PRIVADA - Consejo General de Educación .....		1	7	54	24	2	-
Escuelas Albergue .....	Rural ...	3	23	394	193	18	6
NACIONAL - Consejo Nacional de Educación .....		3	23	394	193	18	6
Escuelas en Hospitales .....	Urbana ..	1	-	82	48	4	-
PROVINCIAL - Consejo General de Educación .....		1	-	82	48	4	-
Escuelas de Frontera .....	Urbana ..	1	11	312	146	20	2
	Rural ...	17	156	2.814	1.465	159	36
NACIONAL - Consejo Nacional de Educación .....		18	167	3.126	1.611	179	38
EDAD POST-ESCOLAR .....		117	213	5.038	3.355	222	72
NACIONAL .....		117	213	5.038	3.355	222	72
Escuelas para Adultos de nivel primario .....		19	97	1.823	1.245	106	30
Escuelas para Adultos .....	Urbana ..	13	71	1.394	867	77	15
	Rural ...	4	15	231	180	14	-
NACIONAL - Dirección Nacional de Educación del Adulto .....		17	86	1.625	1.047	91	15
Escuelas anexas a Unidades de las Fuerzas Armadas ...	Urbana ..	1	6	111	111	7	7
NACIONAL - Dirección Nacional de Educación del Adulto .....		1	6	111	111	7	7
Escuelas anexas a Unidades Penitenciarias .....	Urbana ..	1	5	87	87	8	8
NACIONAL - Dirección Nac. del Servicio Penitenc. Federal ..		1	5	87	87	8	8
Centros Educativos de nivel primario .....		98	116	3.215	2.110	116	42
Centros Educativos .....	Urbana ..	9	9	264	149	9	3
	Rural ...	72	72	2.033	1.436	72	25
NACIONAL - Dirección Nacional de Educación del Adulto .....		81	81	2.297	1.585	81	28
Centros Educativos Comunitarios .....	Urbana ..	3	14	358	192	14	4
	Rural ...	1	6	125	82	6	3
NACIONAL - Dirección Nacional de Educación del Adulto .....		4	20	483	274	20	7
Centros Educativos para Aborígenes .....	Rural ...	11	11	320	192	11	6
NACIONAL - Dirección Nacional de Educación del Adulto .....		11	11	320	192	11	6
Centros Educativos Comunitarios para Aborígenes .....	Rural ...	2	4	115	59	4	1
NACIONAL - Dirección Nacional de Educación del Adulto .....		2	4	115	59	4	1
ESPECIAL .....		1	-	50	32	12	1
PROVINCIAL .....		1	-	50	32	12	1
Escuelas Diferenciales .....	Urbana ..	1	-	50	32	12	1
Discapacitados Mentales							
Gligofrénicos .....				50	32		
PROVINCIAL .....		1	-	50	32	12	1
- Consejo General de Educación .....		1	-	50	32	12	1
Discapacitados Mentales							
Gligofrénicos .....				50	32		



## II.2 - EDAD ESCOLAR

## II.2.1 - Escuelas, Secciones de Grado, Alumnos y Docentes por departamento y área

DEPARTAMENTO	ESCUELAS		SECCIONES DE GRADO		ALUMNOS				DOCENTES			
	TOTAL	URBANA	TOTAL	URBANA	TOTAL		URBANA		TOTAL		URBANA	
					Total	Varones	Total	Varones	Total	Varones	Total	Varones
TOTAL ..	384	63	3.207	960	57.652	29.740	26.288	12.814	2.723	478	1.286	100
1 - ...	21	-	124	-	1.477	817	-	-	58	19	-	-
2 - ...	61	31	707	494	16.435	8.165	13.806	6.758	826	69	688	45
3 - ...	25	2	182	14	2.946	1.553	382	199	134	33	15	4
4 - ...	5	-	42	-	754	379	-	-	25	5	-	-
5 - ...	95	10	714	155	9.976	5.054	3.994	1.802	404	80	190	11
6 - ...	30	1	236	15	4.158	2.243	376	195	172	44	19	-
7 - ...	53	7	509	124	10.990	5.754	3.677	1.854	564	97	169	17
8 - ...	89	12	667	158	10.578	5.596	4.053	2.006	530	127	205	23
9 - ...	5	-	26	-	338	179	-	-	10	4	-	-

## II.2.2 - URBANA - Alumnos matriculados por departamento, grado y sexo

DEPARTAMENTO	GRADOS															
	TOTAL		1°		2°		3°		4°		5°		6°		7°	
	Total	Varones	Total	Varones	Total	Varones	Total	Varones	Total	Varones	Total	Varones	Total	Varones	Total	Varones
TOTAL ..	26.288	12.814	5.553	2.848	4.428	2.154	4.223	2.052	3.737	1.810	3.147	1.533	2.741	1.293	2.459	1.124
2 - ...	13.806	6.758	2.900	1.496	2.247	1.097	2.117	1.026	1.998	990	1.677	811	1.529	722	1.338	616
3 - ...	382	199	78	41	56	31	59	32	61	34	48	23	38	21	42	17
5 - ...	3.994	1.802	848	432	715	320	691	329	566	230	443	191	402	177	329	123
6 - ...	376	195	99	55	75	37	62	33	52	27	43	21	20	9	25	13
7 - ...	3.677	1.854	724	382	635	321	582	282	507	254	462	245	389	181	378	189
8 - ...	4.053	2.006	904	442	700	348	712	350	553	275	474	242	363	183	347	166

## II.2.3 - RURAL - Alumnos matriculados por departamento, grado y sexo

DEPARTAMENTO	GRADOS															
	TOTAL		1°		2°		3°		4°		5°		6°		7°	
	Total	Varones	Total	Varones	Total	Varones	Total	Varones	Total	Varones	Total	Varones	Total	Varones	Total	Varones
TOTAL ..	31.364	16.926	8.499	4.526	5.961	3.258	5.193	2.787	4.141	2.202	3.083	1.667	2.456	1.342	2.031	1.144
1 - ...	1.477	817	474	272	298	166	247	129	169	94	124	68	91	53	74	35
2 - ...	2.629	1.407	648	350	475	250	453	240	378	191	288	162	205	116	182	98
3 - ...	2.564	1.354	650	338	505	275	409	199	332	170	274	141	220	124	174	107
4 - ...	754	379	254	130	159	82	125	64	90	49	55	26	40	14	31	14
5 - ...	5.982	3.252	1.893	977	1.177	632	954	509	687	385	530	305	410	239	331	205
6 - ...	3.782	2.048	907	488	712	388	677	374	503	261	413	225	315	164	255	148
7 - ...	7.313	3.900	1.660	892	1.341	752	1.205	645	1.074	542	774	403	682	359	577	307
8 - ...	6.525	3.590	1.831	990	1.223	674	1.078	601	894	505	621	334	486	269	392	217
9 - ...	338	179	182	89	71	39	45	26	14	5	4	3	7	4	15	13

## II.3 - EDAD POST-ESCOLAR

## II.3.1 - Escuelas, Secciones de Grado, Alumnos y Docentes por departamento y tipo

DEPARTAMENTO	ESCUELAS		SECCIONES DE GRADO		ALUMNOS				DOCENTES			
	Esc. para Adultos	Centros Educativos	Esc. para Adultos	Centros Educativos	Esc. para Adultos		Centros Educativos		Esc. para Adultos		Centros Educativos	
					Total	Varones	Total	Varones	Total	Varones	Total	Varones
TOTAL ..	19	98	97	116	1.823	1.245	3.215	2.110	106	30	116	42
1 - ...	-	6	-	6	-	-	179	93	-	-	6	3
2 - ...	5	36	30	43	595	392	1.145	727	36	18	43	10
3 - ...	1	1	3	1	34	32	30	26	2	1	1	1
4 - ...	-	3	-	4	-	-	122	72	-	-	4	-
5 - ...	7	6	31	7	526	344	192	113	30	5	7	3
6 - ...	-	4	-	4	-	-	110	65	-	-	4	2
7 - ...	3	21	17	26	356	281	740	553	19	2	26	14
8 - ...	3	18	16	22	312	196	604	406	19	4	22	8
9 - ...	-	3	-	3	-	-	93	55	-	-	3	1



## II.3.2 - URBANA - Alumnos matriculados por departamento, tipo, nivel y sexo

DEPARTAMENTO	TOTALES		ESCUELAS PARA ADULTOS								CENTROS EDUCATIVOS							
			TOTAL		1°		2°		3°		TOTAL		1°		2°		3°	
	Total	Varones	Total	Var.	Total	Var.	Total	Var.	Total	Var.	Total	Var.	Total	Var.	Total	Var.	Total	Var.
TOTAL ..	2.214	1.406	592	1.065	484	345	478	310	630	410	622	341	107	46	220	119	295	176
2 - ...	667	442	595	392	214	175	166	104	215	113	72	50	-	-	14	7	58	43
3 - ...	34	32	34	32	10	10	8	7	16	15	-	-	-	-	-	-	-	-
5 - ...	497	321	464	304	130	83	149	97	185	124	33	17	25	9	8	8	-	-
6 - ...	59	29	-	-	-	-	-	-	-	-	59	29	17	6	6	4	36	19
7 - ...	402	256	187	141	30	21	57	47	100	73	215	115	30	17	78	43	107	55
8 - ...	555	326	312	196	100	56	98	55	114	85	243	130	35	14	14	57	94	59

## II.3.3 - RURAL - Alumnos matriculados por departamento, tipo, nivel y sexo

DEPARTAMENTO	TOTALES		ESCUELAS PARA ADULTOS								CENTROS EDUCATIVOS							
			TOTAL		1°		2°		3°		TOTAL		1°		2°		3°	
	Total	Varones	Total	Var.	Total	Var.	Total	Var.	Total	Var.	Total	Var.	Total	Var.	Total	Var.	Total	Var.
TOTAL ..	2.824	1.949	231	180	62	43	60	53	109	84	2.593	1.769	462	233	860	616	1.271	920
1 - ...	179	93	-	-	-	-	-	-	-	-	179	93	107	48	44	29	28	16
2 - ...	1.073	677	-	-	-	-	-	-	-	-	1.073	677	111	57	399	256	563	364
3 - ...	30	26	-	-	-	-	-	-	-	-	30	26	-	-	-	-	30	26
4 - ...	122	72	-	-	-	-	-	-	-	-	122	72	38	10	40	27	44	35
5 - ...	221	136	62	40	19	5	18	17	25	18	159	96	38	7	66	56	55	33
6 - ...	51	36	-	-	-	-	-	-	-	-	51	36	-	-	17	12	34	24
7 - ...	694	578	169	140	43	38	42	36	84	66	525	438	36	29	162	133	327	276
8 - ...	361	276	-	-	-	-	-	-	-	-	361	276	91	63	101	81	169	132
9 - ...	93	55	-	-	-	-	-	-	-	-	93	55	41	19	31	22	21	14

## II.4 - ESPECIAL

## II.4.1 - Escuelas, Alumnos y Docentes por departamento y área

DEPARTAMENTO	ESCUELAS		ALUMNOS				DOCENTES			
	TOTAL	URBANA	TOTAL		URBANA		TOTAL		URBANA	
			Total	Varones	Total	Varones	Total	Varones	Total	Varones
TOTAL ..	1	1	50	32	50	32	12	1	12	1
2 - ...	1	1	50	32	50	32	12	1	12	1

## II.4.2 - URBANA - Alumnos matriculados por departamento, discapacidad, grado y sexo

DEPARTAMENTO	GRADOS							
	TOTAL		Preparatorio		1°		2°	
	Total	Varones	Total	Varones	Total	Varones	Total	Varones
TOTAL .....	50	32	8	5	7	7	10	6
Discapacitados Mentales								
Oligofrénicos .....	50	32	8	5	7	7	10	6
2 - Formosa .....	50	32	8	5	7	7	10	6
Discapacitados Mentales								
Oligofrénicos .....	50	32	8	5	7	7	10	6

## II.4.2 - URBANA - Alumnos matriculados por departamento, discapacidad, grado y sexo (Conclusión)

DEPARTAMENTO	GRADOS									
	3°		4°		5°		6°		7°	
	Total	Varones	Total	Varones	Total	Varones	Total	Varones	Total	Varones
TOTAL .....	9	5	9	6	7	3	-	-	-	-
Discapacitados Mentales										
Oligofrénicos .....	9	5	9	6	7	3	-	-	-	-
2 - Formosa .....	9	5	9	6	7	3	-	-	-	-
Discapacitados Mentales										
Oligofrénicos .....	9	5	9	6	7	3	-	-	-	-



## III - EDUCACION MEDIA

## III.1 - Establecimientos, Divisiones, Alumnos y Profesores por modalidad, dependencia, organismo y tipo de establecimiento

MODALIDAD, DEPENDENCIA, ORGANISMO Y TIPO	ESTABLECIMIENTOS	DIVISIONES	ALUMNOS		PROFESORES	
			Total	Varones	Total	Varones
<b>EDUCACION MEDIA</b> .....	41	343	11.315	5.158	1.214	491
<b>CICLO BASICO - BACHILLERATOS</b> .....	15	143	4.681	1.830	487	171
<b>COMERCIAL</b> .....	16	127	4.376	2.096	424	169
<b>TECNICA</b> .....	5	51	1.628	924	209	109
<b>AGROPECUARIA</b> .....	2	13	320	165	42	21
<b>ARTISTICA</b> .....	2	6	230	86	45	17
<b>VARIAS</b> .....	1	3	80	57	7	4
<hr/>						
<b>CICLO BASICO - BACHILLERATOS</b> .....	15	143	4.681	1.830	487	171
<b>NACIONAL</b> - Direc.Nac.de Educación Media y Superior .....	2	35	1.331	600	141	51
Ciclo Básico .....			889	412		
Bachillerato .....			269	133		
Bachillerato con Orientación Docente .....			173	55		
<b>PROVINCIAL</b> - Dirección de Enseñanza Media y Superior .....	10	78	2.195	975	233	94
Ciclo Básico .....			1.741	784		
Bachillerato .....			203	102		
Bachillerato con Orientación Docente .....			204	68		
Bachillerato en Ciencias Biológicas .....			47	21		
<b>PRIVADA</b> - Superintendencia Nac. de la Enseñanza Privada .....	3	30	1.155	255	113	26
Ciclo Básico .....			733	158		
Bachillerato .....			305	88		
Bachillerato con Orientación Docente .....			117	9		
<b>COMERCIAL</b> .....	16	127	4.376	2.096	424	169
<b>NACIONAL</b> .....	7	67	2.612	1.207	196	83
Dirección Nacional de Educación Media y Superior .....	3	61	2.438	1.095	169	67
Dirección Nacional de Educación del Adulto .....	4	6	174	112	27	16
<b>PROVINCIAL</b> - Dirección de Enseñanza Media y Superior .....	7	50	1.469	745	189	71
<b>PRIVADA</b> - Superintendencia Nac. de la Enseñanza Privada .....	2	10	295	144	39	15
<b>TECNICA</b> .....	5	51	1.628	924	209	109
<b>NACIONAL</b> - Consejo Nacional de Educación Técnica .....	4	41	1.385	795	176	89
Escuelas Nacionales de Educación Técnica .....	2	39	1.331	783	171	88
<b>Especialidades Industriales</b> .....			843	694		
Ciclo Básico y Superior .....						
Común a todas las especialidades .....			508	394		
Construcciones Civiles .....			151	139		
Electricidad y Electrónica .....			100	92		
Curso de Término .....			5	5		
<b>Cursos Nocturnos de Perfeccionamiento</b> .....			79	64		
<b>Especialidades Profesionales</b> .....			488	89		
Artes Domésticas .....			5	-		
Especialidades del Hogar .....			206	-		
Especialidades Comerciales .....			238	89		
Manualidades Industriales .....			39	-		
Misiones Monotécnicas y de Extensión Cultural .....	1	1	15	12	2	1
Carpintería .....			15	12		
Misiones de Cultura Rural y Doméstica .....	1	1	39	-	3	-
Artes Domésticas .....			39	-		
<b>PRIVADA</b> - Superintendencia Nac. de la Enseñanza Privada .....	1	10	243	129	33	20
<b>Especialidades Industriales</b> .....			129	129		
Ciclo Básico y Superior .....						
Común a todas las especialidades .....			88	88		
Mecánica .....			41	41		
<b>Especialidades Profesionales</b> .....						
Especialidades del Hogar .....			114	-		
<b>AGROPECUARIA</b> .....	2	13	320	165	42	21
<b>NACIONAL</b> - Dirección Nac.de Educación Agropecuaria .....	1	3	49	31	8	8
<b>PROVINCIAL</b> - Dirección de Enseñanza Media y Superior .....	1	10	271	134	34	13
<b>ARTISTICA</b> .....	2	6	230	86	45	17
<b>NACIONAL</b> - Dirección Nacional de Educación Artística ...	1	6	209	80	39	15
Bachillerato Artístico (Ciclo Básico) .....			209	80		
<b>PROVINCIAL</b> - Dirección de Cultura .....	1	-	21	6	6	2
<b>VARIAS</b> - Dirección Nacional de Educación del Adulto .....	1	3	80	57	7	4



### III.3 - Divisiones por departamento y modalidad

III.4 - Alumnos matriculados por departamento, modalidad, años de estudio y sexo

DEPARTAMENTO	AÑOS DE ESTUDIO																	
	TOTAL		Preparatorio		1°		2°		3°		4°		5°		6°		7°	
	Total	Var.	Total	Var.	Total	Var.	Total	Var.	Total	Var.	Total	Var.	Total	Var.	Total	Var.	Total	Var.
TOTAL .....	11.315	5.158	-	-	3.793	1.740	2.819	1.273	2.131	976	1.386	617	1.079	466	105	86	2	-
C.Básico-Bachill.	4.681	1.830	-	-	1.300	551	1.116	433	947	370	707	259	611	217	-	-	-	-
Comercial .....	4.376	2.096	-	-	1.478	710	1.207	581	883	455	453	194	355	156	-	-	-	-
Técnica .....	1.628	924	-	-	657	293	403	226	251	128	169	136	74	71	74	70	-	-
Agropecuaria .....	320	165	-	-	102	52	60	30	50	23	47	27	34	19	27	14	-	-
Artística .....	230	86	-	-	176	77	33	3	-	-	10	1	5	3	4	2	2	-
Varias .....	80	57	-	-	80	57	-	-	-	-	-	-	-	-	-	-	-	-
2 - Formosa .....	6.713	3.104	-	-	2.151	973	1.714	784	1.296	619	844	381	632	284	74	63	2	-
C.Básico-Bachill.	2.478	950	-	-	626	265	640	257	536	210	358	111	318	107	-	-	-	-
Comercial .....	2.545	1.197	-	-	733	318	706	339	556	303	316	130	234	107	-	-	-	-
Técnica .....	1.331	783	-	-	536	256	335	185	204	106	135	122	62	59	59	55	-	-
Agropecuaria .....	49	31	-	-	-	-	-	-	-	-	25	17	13	8	11	6	-	-
Artística .....	230	86	-	-	176	77	33	3	-	-	10	1	5	3	4	2	2	-
Varias .....	80	57	-	-	80	57	-	-	-	-	-	-	-	-	-	-	-	-
3 - Laishi .....	101	51	-	-	32	20	23	8	23	17	14	3	9	3	-	-	-	-
C.Básico-Bachill.	101	51	-	-	32	20	23	8	23	17	14	3	9	3	-	-	-	-
4 - Matacos .....	98	54	-	-	49	30	20	12	29	12	-	-	-	-	-	-	-	-
Comercial .....	98	54	-	-	49	30	20	12	29	12	-	-	-	-	-	-	-	-
5 - Patiño .....	1.306	584	-	-	480	224	312	141	243	97	142	67	129	55	-	-	-	-
C.Básico-Bachill.	728	299	-	-	254	106	144	55	142	52	105	52	83	34	-	-	-	-
Comercial .....	563	273	-	-	226	118	153	74	101	45	37	15	46	21	-	-	-	-
Técnica .....	15	12	-	-	-	-	15	12	-	-	-	-	-	-	-	-	-	-
6 - Pilagás .....	118	71	-	-	53	36	26	13	15	7	8	3	16	12	-	-	-	-
C.Básico-Bachill.	118	71	-	-	53	36	26	13	15	7	8	3	16	12	-	-	-	-
7 - Pilcomayo .....	1.627	712	-	-	518	232	395	175	287	116	218	86	178	80	31	23	-	-
C.Básico-Bachill.	515	166	-	-	117	36	107	36	103	27	104	36	84	31	-	-	-	-
Comercial .....	598	283	-	-	217	107	175	80	87	44	58	26	61	26	-	-	-	-
Técnica .....	243	129	-	-	82	37	53	29	47	22	34	14	12	12	15	15	-	-
Agropecuaria .....	271	134	-	-	102	52	60	30	50	23	22	10	21	11	16	8	-	-
8 - Pirané .....	1.352	582	-	-	510	225	329	140	238	108	160	77	115	32	-	-	-	-
C.Básico-Bachill.	741	293	-	-	218	88	176	64	128	57	118	54	101	30	-	-	-	-
Comercial .....	572	289	-	-	253	137	153	76	110	51	42	23	14	2	-	-	-	-
Técnica .....	39	-	-	-	39	-	-	-	-	-	-	-	-	-	-	-	-	-



## III.5 - Profesores por departamento, modalidad y sexo

DEPARTAMENTO	TOTAL		CICLO BASICO BACHILLERATOS		COMERCIAL		TECNICA		AGROPECUARIA		ARTISTICA		VARIAS	
	Total	Varones	Total	Varones	Total	Varones	Total	Varones	Total	Varones	Total	Varones	Total	Varones
TOTAL ..	1.214	491	487	171	424	169	209	109	42	21	45	17	7	4
2 - ...	673	282	220	71	222	94	171	88	8	8	45	17	7	4
3 - ...	13	7	13	7	-	-	-	-	-	-	-	-	-	-
4 - ...	21	14	-	-	21	14	-	-	-	-	-	-	-	-
5 - ...	145	53	88	34	55	18	2	1	-	-	-	-	-	-
6 - ...	10	2	10	2	-	-	-	-	-	-	-	-	-	-
7 - ...	172	64	55	16	50	15	33	20	34	13	-	-	-	-
8 - ...	180	69	101	41	76	28	3	-	-	-	-	-	-	-

## IV - EDUCACION SUPERIOR

## IV.1 - UNIVERSITARIA Y NO UNIVERSITARIA - Alumnos y Profesores por dependencia, organismo y tipo de establecimiento

DEPENDENCIA, ORGANISMO Y TIPO	Año	ESTABLECIMIENTOS	ALUMNOS						PROFESORES	
			TOTALES		NUEVOS		REINSCRIPTOS		Total	Varones
			Total	Varones	Total	Varones	Total	Varones		
EDUCACION SUPERIOR .....		6	1.121	403	758	265	363	138	150	55
UNIVERSITARIA .....		1	608	311	414	193	194	118	60	31
NO UNIVERSITARIA .....		5	513	92	344	72	169	20	90	24

## UNIVERSITARIA

NACIONAL .....		1	608	311	414	193	194	118	60	31
Universidad Nacional del Nordeste										
Ftad.de Recursos Nat.Renovables Formosa	1974		608	311	414	193	194	118	60	31

## NO UNIVERSITARIA

NACIONAL .....		1	250	39	169	33	81	6	22	7
Dirección Nac.de Educ. Media y Superior										
Prof.para la Ens.Primaria ..... Formosa			250	39	169	33	81	6	22	7
PROVINCIAL .....		3	193	49	144	36	49	13	55	15
Dirección de Enseñanza Media y Superior										
Inst.Sup.de Formación Docente .. Patiño .			56	11	31	9	25	2	10	5
Inst.Sup.de Formación Docente El Colorado			60	12	60	12	-	-	31	5
El Colorado .....			77	26	53	15	24	11	14	5
Inst.Sup.de Formación Docente . Pirane .										
PRIVADA .....		1	70	4	31	3	39	1	13	2
Superintendencia Nac.de la Ens.Privada										
Inst.Incorp."Sta.C.Laboure" ... Clorinda			70	4	31	3	39	1	13	2

## IV.2 - UNIVERSITARIA - Universidades, Facultades y Profesores por departamento y dependencia

DEPARTAMENTO	UNIVERSIDADES			FACULTADES			PROFESORES					
	TOTAL	OFICIAL	PRIVADA	TOTAL	OFICIAL	PRIVADA	TOTAL		OFICIAL		PRIVADA	
							Total	Varones	Total	Varones	Total	Varones
TOTAL ..	-	-	-	1	1	-	60	31	60	31	-	-
2 - ...	-	-	-	1	1	-	60	31	60	31	-	-



## IV.3 - UNIVERSITARIA - Alumnos en actividad por departamento, rama, especialidad y sexo

DEPARTAMENTO	ESPECIALIDAD	TOTAL		CIENCIAS MEDICAS		CIENCIAS BASICAS Y TECNOLOGICAS		CIENCIAS SOCIALES		HUMANIDADES	
		Total	Varones	Total	Varones	Total	Varones	Total	Varones	Total	Varones
TOTAL .....		608	311	-	-	357	190	115	54	136	67
Ciencias Agronómicas y Veterinarias ..		223	140	-	-	223	140	-	-	-	-
Ciencias Exactas y Naturales .....		134	50	-	-	134	50	-	-	-	-
Administración .....		104	50	-	-	-	-	104	50	-	-
Otras Ciencias Sociales .....		11	4	-	-	-	-	11	4	-	-
Filosofía y Letras .....		40	10	-	-	-	-	-	-	40	10
Ciencias de la Educación .....		72	52	-	-	-	-	-	-	72	52
Otras Ciencias Humanas .....		24	5	-	-	-	-	-	-	24	5
2 - Formosa .....		608	311	-	-	357	190	115	54	136	67
Ciencias Agronómicas y Veterinarias ..		223	140	-	-	223	140	-	-	-	-
Ciencias Exactas y Naturales .....		134	50	-	-	134	50	-	-	-	-
Administración .....		104	50	-	-	-	-	104	50	-	-
Otras Ciencias Sociales .....		11	4	-	-	-	-	11	4	-	-
Filosofía y Letras .....		40	10	-	-	-	-	-	-	40	10
Ciencias de la Educación .....		72	52	-	-	-	-	-	-	72	52
Otras Ciencias Humanas .....		24	5	-	-	-	-	-	-	24	5

## IV.4 - NO UNIVERSITARIA - Establecimientos y Profesores por departamento y dependencia

DEPARTAMENTO	ESTABLECIMIENTOS			PROFESORES					
	TOTAL	OFICIAL	PRIVADA	TOTAL		OFICIAL		PRIVADA	
				Total	Varones	Total	Varones	Total	Varones
TOTAL ..	5	5	1	90	24	77	22	13	2
2 - ...	1	1	-	22	7	22	7	-	-
5 - ...	1	1	-	10	5	10	5	-	-
7 - ...	2	2	-	45	10	45	10	-	-
8 - ...	1	-	1	13	2	-	-	13	2

## IV.5 - NO UNIVERSITARIA - Alumnos matriculados por departamento, especialidad y sexo

DEPARTAMENTO	ESPECIALIDAD	TOTAL		ESPECIALIDADES							
				DOCENTES				NO DOCENTES		ARTISTICA	
				Profesorados		Ctra s Especialidades					
		Total	Varones	Total	Varones	Total	Varones	Total	Varones	Total	Varones
TOTAL .....		513	92	513	92	-	-	-	-	-	-
Educación Elemental y Especiales											
Educación Primaria .....		513	92	513	92	-	-	-	-	-	-
2 - Formosa .....		250	39	250	39	-	-	-	-	-	-
Educación Elemental y Especiales											
Educación Primaria .....		250	39	250	39	-	-	-	-	-	-
5 - Patiño .....		56	11	56	11	-	-	-	-	-	-
Educación Elemental y Especiales											
Educación Primaria .....		56	11	56	11	-	-	-	-	-	-
7 - Pilcomayo .....		70	4	70	4	-	-	-	-	-	-
Educación Elemental y Especiales											
Educación Primaria .....		70	4	70	4	-	-	-	-	-	-
8 - Pirané .....		137	38	137	38	-	-	-	-	-	-
Educación Elemental y Especiales											
Educación Primaria .....		137	38	137	38	-	-	-	-	-	-



## V - EDUCACION PARASISTEMATICA

## V.1 - Establecimientos, Alumnos y Docentes por dependencia, organismo y tipo de establecimiento

DEPENDENCIA, ORGANISMO Y TIPO	ESTABLECIMIENTOS	ALUMNOS		DOCENTES	
		Total	Varones	Total	Varones
EDUCACION PARASISTEMATICA .....	56	4.318	1.246	151	46
NACIONAL .....	36	2.646	758	117	41
Dirección Nacional de Educación del Adulto .....					
Escuelas para Adultos (CMP) .....	14	1.495	512	69	25
Centros Educativos de Capacitación Laboral .....	22	1.151	246	48	16
PROVINCIAL .....	1	53	28	4	2
Dirección de Cultura .....					
Escuela Provincial de Bellas Artes .....	1	53	28	4	2
PRIVADA .....	19	1.619	460	30	3
Superintendencia Nacional de la Enseñanza Privada .....					
Academias Particulares Libres .....	19	1.619	460	30	3

(CMP) - Cursos de Materias Prácticas.

## V.2 - Alumnos por dependencia, organismo, tipo de establecimiento, especialidad y sexo

DEPENDENCIA, ORGANISMO Y TIPO	ESPECIALIDADES					
	TOTAL		IDIOMAS EXTRANJEROS		COMERCIAL	
	Total	Varones	Total	Varones	Total	Varones
EDUCACION PARASISTEMATICA .....	4.318	1.246	159	31	1.865	824
NACIONAL .....	2.646	758	16	8	748	401
Dirección Nacional de Educación del Adulto .....						
Escuelas para Adultos (CMP) .....	1.495	512	16	8	615	333
Centros Educativos de Capacitación Laboral .....	1.151	246	-	-	133	68
PROVINCIAL .....	53	28	-	-	-	-
Dirección de Cultura .....						
Escuela Provincial de Bellas Artes .....	53	28	-	-	-	-
PRIVADA .....	1.619	460	143	23	1.117	423
Superintendencia Nacional de la Enseñanza Privada .....						
Academias Particulares Libres .....	1.619	460	143	23	1.117	423

## V.2 - Alumnos por dependencia, organismo, tipo de establecimiento, especialidad y sexo (Conclusión)

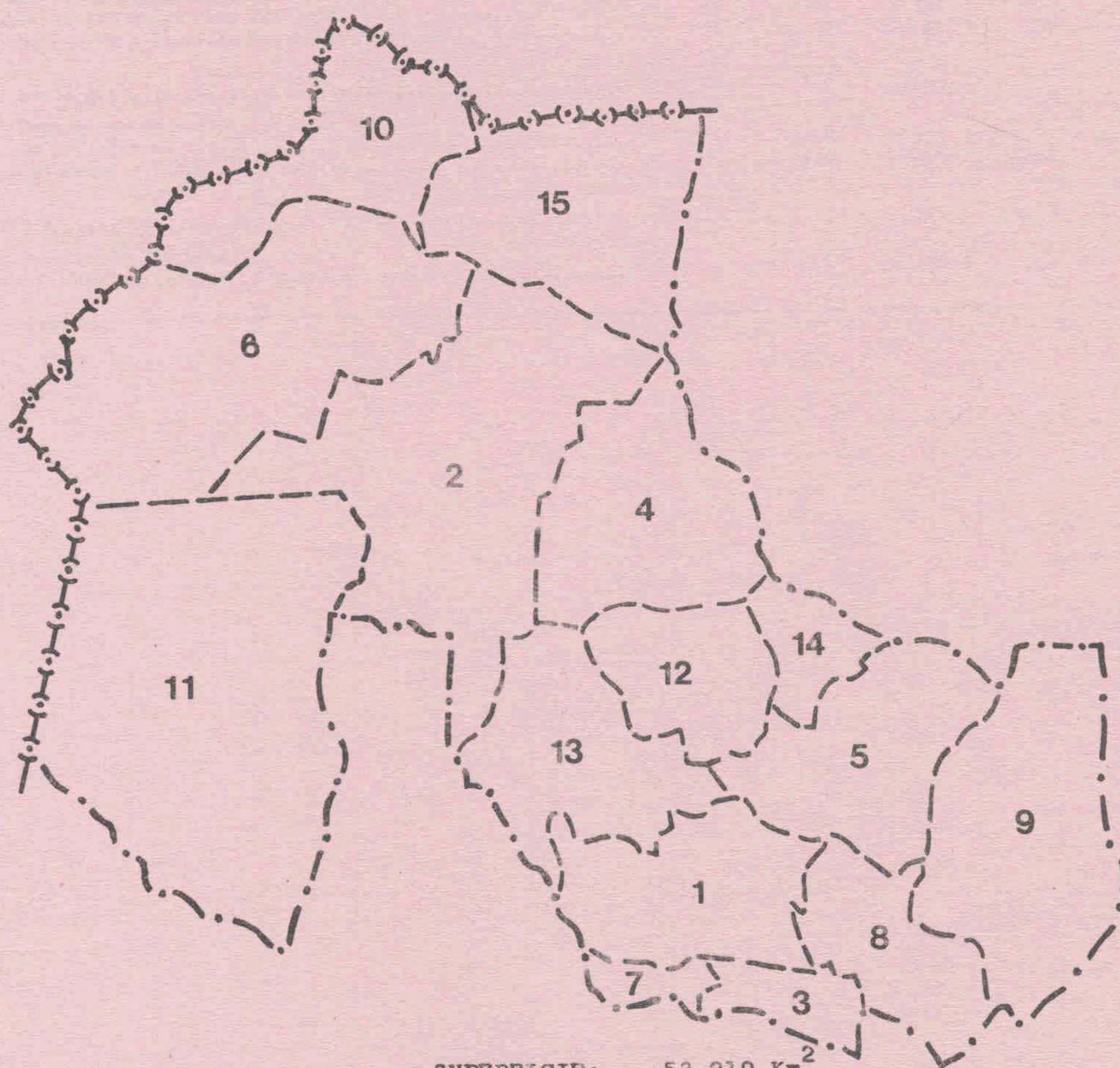
DEPENDENCIA, ORGANISMO Y TIPO	ESPECIALIDADES					
	TECNICA		ARTISTICA		ASISTENCIAL	
	Total	Varones	Total	Varones	Total	Varones
EDUCACION PARASISTEMATICA .....	1.717	277	480	110	97	4
NACIONAL .....	1.642	277	143	68	97	4
Dirección Nacional de Educación del Adulto .....						
Escuelas para Adultos (CMP) .....	756	151	36	16	72	4
Centros Educativos de Capacitación Laboral .....	886	126	107	52	25	-
PROVINCIAL .....	-	-	53	28	-	-
Dirección de Cultura .....						
Escuela Provincial de Bellas Artes .....	-	-	53	28	-	-
PRIVADA .....	75	-	284	14	-	-
Superintendencia Nacional de la Enseñanza Privada .....						
Academias Particulares Libres .....	75	-	284	14	-	-

## V.3 - Establecimientos, Alumnos y Docentes por departamento y dependencia

DEPARTAMENTO	ESTABLECIMIENTOS			ALUMNOS						DOCENTES					
	TOTAL	OFICIAL	PRIVADA	TOTAL		OFICIAL		PRIVADA		TOTAL		OFICIAL		PRIVADA	
				Total	Varones	Total	Varones	Total	Varones	Total	Varones	Total	Varones	Total	Varones
TOTAL ..	56	37	19	4.318	1.246	2.699	786	1.619	460	151	46	121	43	30	3
2 - ...	25	18	7	1.972	504	1.231	349	741	155	62	25	51	23	11	2
3 - ...	1	1	-	19	-	19	-	-	-	1	-	1	-	-	-
4 - ...	1	1	-	56	28	56	28	-	-	2	1	2	1	-	-
5 - ...	8	6	2	425	134	342	115	83	19	22	5	19	5	3	-
6 - ...	2	2	-	71	-	71	-	-	-	3	-	3	-	-	-
7 - ...	11	5	6	1.260	442	563	176	697	266	42	9	30	8	12	1
8 - ...	8	4	4	515	138	417	118	98	20	19	6	15	6	4	-



# PROVINCIA de JUJUY



SUPERFICIE: 53.219 Km<sup>2</sup>

POBLACION : 348.000 Hab.

## DEPARTAMENTOS

- 1 - Capital
- 2 - Cochinoca
- 3 - El Carmen
- 4 - Humahuaca
- 5 - Ledesma
- 6 - Rinconada
- 7 - San Antonio
- 8 - San Pedro
- 9 - Santa Bárbara
- 10 - Santa Catalina
- 11 - Susques
- 12 - Tilcara
- 13 - Tumbaya
- 14 - Valle Grande
- 15 - Yaví

REPUBLICA ARGENTINA





## I - EDUCACION PRE-PRIMARIA

## I.1 - Jardines de Infantes, Secciones, Alumnos y Docentes por dependencia, organismo y tipo de jardín

DEPENDENCIA, ORGANISMO Y TIPO	JARDINES DE INFANTES	SECCIONES	ALUMNOS		DOCENTES	
			Total	Varones	Total	Varones
EDUCACION PRE-PRIMARIA .....	142	265	7.399	3.727	269	-
NACIONAL .....	57	88	2.266	1.159	92	-
Dirección Nacional de Educación Media y Superior						
Jardines anexos a Escuelas Normales .....	4	13	368	201	17	-
Consejo Nacional de Educación						
Jardines de Infantes .....	1	2	69	35	2	-
Jardines anexos a Escuelas Primarias .....	51	71	1.787	904	71	-
Jardines anexos a Escuelas Primarias de Frontera .....	1	2	42	19	2	-
PROVINCIAL .....	80	162	4.604	2.359	162	-
Consejo General de Educación						
Jardines de Infantes .....	4	6	173	93	6	-
Jardines anexos a Escuelas Primarias .....	76	156	4.431	2.266	156	-
PRIVADA .....	5	15	529	209	15	-
Consejo General de Educación						
Jardines anexos a Escuelas Primarias .....	5	15	529	209	15	-

## I.2 - Jardines de Infantes, Alumnos y Docentes por departamento y dependencia

DEPARTAMENTO	JARDINES DE INFANTES			ALUMNOS						DOCENTES					
	TOTAL	OFICIAL	PRIVADA	TOTAL		OFICIAL		PRIVADA		TOTAL		OFICIAL		PRIVADA	
				Total	Varones	Total	Varones	Total	Varones	Total	Varones	Total	Varones	Total	Varones
TOTAL ..	142	137	5	7.399	3.727	6.870	3.518	529	209	269	-	254	-	15	-
1 - ...	43	38	5	3.237	1.630	2.708	1.421	529	209	110	-	95	-	15	-
2 - ...	2	2	-	42	25	42	25	-	-	2	-	2	-	-	-
3 - ...	20	20	-	735	365	735	365	-	-	28	-	28	-	-	-
4 - ...	8	8	-	276	143	276	143	-	-	12	-	12	-	-	-
5 - ...	24	24	-	1.253	635	1.253	635	-	-	45	-	45	-	-	-
6 - ...	2	2	-	55	30	55	30	-	-	2	-	2	-	-	-
7 - ...	2	2	-	31	14	31	14	-	-	2	-	2	-	-	-
8 - ...	25	25	-	1.195	589	1.195	589	-	-	44	-	44	-	-	-
9 - ...	8	8	-	326	170	326	170	-	-	13	-	13	-	-	-
11 - ...	2	2	-	29	12	29	12	-	-	2	-	2	-	-	-
12 - ...	3	3	-	104	54	104	54	-	-	4	-	4	-	-	-
13 - ...	1	1	-	21	11	21	11	-	-	1	-	1	-	-	-
15 - ...	2	2	-	95	49	95	49	-	-	4	-	4	-	-	-



## I. - EDUCACION PRIMARIA

## II.1 - Escuelas, Secciones de Grado, Alumnos y Docentes por tipo de escuela, dependencia, organismo y área

TIPO, DEPENDENCIA Y ORGANISMO	AREA	ESCUELAS	SECCIONES DE GRADO	ALUMNOS		DOCENTES	
				Total	Varones	Total	Varones
EDUCACION PRIMARIA .....		497	3.876	78.297	40.118	4.092	421
NACIONAL .....		259	1.543	27.349	14.456	1.461	207
PROVINCIAL .....		232	2.252	47.879	24.473	2.510	206
PRIVADA .....		6	81	3.069	1.189	121	8
<hr/>							
EDAD ESCOLAR .....		367	3.616	71.870	36.546	3.755	372
Urbana ..		107	1.815	53.518	26.750	2.757	192
EDAD POST-ESCOLAR .....		125	260	6.140	3.444	272	47
Urbana ..		100	229	5.344	2.904	242	35
ESPECIAL .....		5	-	287	128	65	2
Urbana ..		5	-	287	128	65	2
<hr/>							
EDAD ESCOLAR .....		367	3.616	71.870	36.546	3.755	372
NACIONAL .....		161	1.434	24.240	12.560	1.339	180
PROVINCIAL .....		200	2.101	44.561	22.797	2.295	184
PRIVADA .....		6	81	3.069	1.189	121	8
Escuelas de Jornada Simple .....	Urbana ..	95	1.691	50.079	25.061	2.517	162
	Rural ...	228	1.568	15.067	8.000	764	132
NACIONAL - Consejo Nacional de Educación .....		118	1.077	17.528	9.083	866	102
PROVINCIAL - Consejo General de Educación .....		199	2.101	44.549	22.789	2.294	184
PRIVADA - Consejo General de Educación .....		6	81	3.069	1.189	121	8
Escuelas de Jornada Completa .....	Urbana ..	4	32	722	372	58	9
	Rural ...	18	138	2.592	1.406	200	37
NACIONAL - Consejo Nacional de Educación .....		22	170	3.314	1.778	258	46
Departamentos de Aplicación .....	Urbana ..	5	53	1.728	788	101	9
NACIONAL - Dirección Nac.de Educación Media y Superior ....		5	53	1.728	788	101	9
Escuelas Hogares .....	Urbana ..	1	14	383	202	46	6
NACIONAL - Consejo Nacional de Educación .....		1	14	383	202	46	6
Escuelas Albergue .....	Rural ...	11	75	530	296	22	8
NACIONAL - Consejo Nacional de Educación .....		11	75	530	296	22	8
Escuelas de Frontera .....	Urbana ..	1	25	594	319	34	6
	Rural ...	3	20	163	94	12	3
NACIONAL - Consejo Nacional de Educación .....		4	45	757	413	46	9
Escuelas en Hospitales .....	Urbana ..	1	-	12	8	1	-
PROVINCIAL - Consejo General de Educación .....		1	-	12	8	1	-
<hr/>							
EDAD POST-ESCOLAR .....		125	260	6.140	3.444	272	47
NACIONAL .....		97	109	3.074	1.872	111	27
PROVINCIAL .....		28	151	3.066	1.572	161	20
Escuelas para Adultos de nivel primario .....		30	161	3.339	1.845	173	32
Escuelas para Adultos .....	Urbana ..	25	143	2.973	1.545	150	19
	Rural ...	1	4	24	9	2	-
PROVINCIAL - Consejo General de Educación .....		26	147	2.997	1.554	152	19
Escuelas en Hospitales .....	Urbana ..	1	-	35	18	6	1
PROVINCIAL - Consejo General de Educación .....		1	-	35	18	6	1
Escuelas anexas a Unidades de las Fuerzas Armadas ...	Urbana ..	1	6	161	161	7	7
	Rural ...	1	4	112	112	5	5
NACIONAL - Dirección Nacional de Educación del Adulto ....		2	10	273	273	12	12
Escuelas anexas a Unidades Penitenciarias .....	Urbana ..	1	4	34	-	3	-
PROVINCIAL - Consejo General de Educación .....		1	4	34	-	3	-
Centros Educativos de nivel primario .....		95	99	2.801	1.599	99	15
Centros Educativos .....	Urbana ..	69	69	1.969	1.105	69	8
	Rural ...	23	23	660	419	23	7
NACIONAL - Dirección Nacional de Educación del Adulto ....		92	92	2.629	1.524	92	15
Centros Educativos Comunitarios .....	Urbana ..	3	7	172	75	7	-
NACIONAL - Dirección Nacional de Educación del Adulto ....		3	7	172	75	7	-



## II.1 - Escuelas, Secciones de Grado, Alumnos y Docentes por tipo de escuela, dependencia, organismo y área (Conclusión)

TIPO, DEPENDENCIA Y ORGANISMO	AREA	ESCUELAS	SECCIONES DE GRADO	ALUMNOS		DOCENTES	
				Total	Varones	Total	Varones
ESPECIAL .....		5	-	287	128	65	2
NACIONAL .....		1	-	35	24	11	-
PROVINCIAL .....		4	-	252	104	54	2
Escuelas Diferenciales .....	Urbana ..	5	-	287	128	65	2
Discapacitados Físicos				51	26		
Sordomudos .....							
Discapacitados Mentales				207	102		
Oligofrénicos .....							
Discapacitados Sociales				29	-		
Reeducación .....							
NACIONAL .....		1	-	35	24	11	-
- Consejo Nacional de Educación .....		1	-	35	24	11	-
Discapacitados Mentales				35	24		
Oligofrénicos .....							
PROVINCIAL .....		4	-	252	104	54	2
- Consejo General de Educación .....		4	-	252	104	54	2
Discapacitados Físicos				51	26		
Sordomudos .....							
Discapacitados Mentales				172	78		
Oligofrénicos .....							
Discapacitados Sociales				29	-		
Reeducación .....							

## II.2 - EDAD ESCOLAR

## II.2.1 - Escuelas, Secciones de Grado, Alumnos y Docentes por departamento y área

DEPARTAMENTO	ESCUELAS		SECCIONES DE GRADO		ALUMNOS				DOCENTES			
	TOTAL	URBANA	TOTAL	URBANA	TOTAL		URBANA		TOTAL		URBANA	
					Total	Varones	Total	Varones	Total	Varones	Total	Varones
TOTAL ..	367	107	3.616	1.815	71.870	36.546	53.518	26.750	3.755	372	2.757	192
1 - ...	66	39	907	709	24.610	12.173	22.500	11.072	1.290	89	1.149	69
2 - ...	33	1	225	18	1.597	858	536	272	86	18	28	6
3 - ...	29	12	309	181	7.291	3.741	4.909	2.465	431	49	273	18
4 - ...	39	4	299	70	3.934	2.026	2.241	1.132	193	53	101	20
5 - ...	31	19	484	372	12.702	6.453	10.552	5.338	620	50	524	35
6 - ...	13	2	89	16	874	479	321	171	45	6	15	4
7 - ...	9	1	65	10	560	279	219	91	39	3	16	-
8 - ...	35	17	424	283	10.445	5.209	8.175	4.022	555	29	419	20
9 - ...	19	3	158	38	3.020	1.627	1.030	581	132	18	56	6
10 - ...	15	1	96	7	664	365	119	66	38	10	7	-
11 - ...	10	-	67	-	513	285	-	-	26	8	-	-
12 - ...	17	3	125	39	1.632	844	1.018	515	87	11	59	4
13 - ...	14	2	98	18	1.020	598	433	274	53	9	25	-
14 - ...	8	-	53	-	455	255	-	-	14	3	-	-
15 - ...	29	3	217	54	2.553	1.354	1.465	751	146	16	85	10

## II.2.2 - URBANA - Alumnos matriculados por departamento, grado y sexo

DEPARTAMENTO	GRADOS													
	TOTAL		1°		2°		3°		4°		5°		6°	
	Total	Varones	Total	Varones	Total	Varones	Total	Varones	Total	Varones	Total	Varones	Total	Varones
TOTAL ..	53.518	26.750	10.823	5.497	8.764	4.426	8.627	4.319	7.589	3.850	6.779	3.332	5.968	2.943
1 - ...	22.500	11.072	4.228	2.147	3.549	1.758	3.515	1.741	3.186	1.628	2.901	1.398	2.725	1.317
2 - ...	536	272	91	44	90	54	83	34	83	38	73	38	65	34
3 - ...	4.909	2.465	1.092	558	852	427	768	397	658	319	635	301	528	280
4 - ...	2.241	1.132	417	217	351	180	473	229	289	151	261	114	256	127
5 - ...	10.552	5.338	2.313	1.164	1.776	878	1.698	872	1.495	754	1.270	664	1.128	566
6 - ...	321	171	76	44	63	30	43	18	40	21	36	20	34	18
7 - ...	219	91	46	19	34	12	40	15	32	17	18	5	26	14
8 - ...	8.175	4.022	1.686	831	1.384	735	1.326	661	1.224	617	1.054	494	809	365
9 - ...	1.030	581	273	162	177	90	191	99	144	78	120	81	68	42
10 - ...	119	66	27	15	19	9	18	7	15	8	15	10	18	12
12 - ...	1.018	515	191	91	189	96	168	85	135	69	129	71	107	51
13 - ...	433	274	101	72	58	37	66	38	57	34	59	37	49	36
15 - ...	1.465	751	282	133	222	120	238	123	231	116	208	99	155	81



## II.2.3 - RURAL - Alumnos matriculados por departamento, grado y sexo

DEPARTAMENTO	GRADOS															
	TOTAL		1°		2°		3°		4°		5°		6°		7°	
	Total	Varones	Total	Varones	Total	Varones	Total	Varones	Total	Varones	Total	Varones	Total	Varones	Total	Varones
TOTAL ..	18.352	9.796	5.325	2.721	3.417	1.798	2.860	1.532	2.382	1.320	1.835	995	1.394	763	1.139	667
1 - ...	2.110	1.101	492	241	435	234	329	165	281	142	236	129	167	96	170	94
2 - ...	1.061	586	298	159	196	98	164	77	139	86	97	63	98	54	69	49
3 - ...	2.382	1.276	587	295	433	235	392	213	295	164	264	146	230	124	181	99
4 - ...	1.693	894	455	219	288	149	267	138	229	129	194	100	133	75	127	84
5 - ...	2.150	1.115	763	379	456	225	336	184	254	137	174	100	95	49	72	41
6 - ...	553	308	147	71	115	63	75	34	78	53	63	41	44	28	31	18
7 - ...	341	188	106	53	59	28	63	38	36	24	28	15	26	17	23	13
8 - ...	2.270	1.187	689	361	402	228	330	175	284	149	235	119	185	82	145	73
9 - ...	1.990	1.046	704	378	359	190	320	169	255	138	148	65	135	71	69	35
10 - ...	545	299	180	89	103	60	75	40	74	41	53	27	37	25	23	17
11 - ...	513	285	123	65	80	47	74	44	84	46	59	31	53	28	40	24
12 - ...	614	329	190	102	103	52	98	56	86	46	52	24	39	17	46	32
13 - ...	587	324	135	73	95	49	98	58	77	38	75	40	58	34	49	32
14 - ...	455	255	142	68	106	55	63	36	60	39	36	25	23	16	25	16
15 - ...	1.088	603	314	168	187	85	176	105	150	88	121	70	71	47	69	40

## II.3 - EDAD POST-ESCOLAR

## II.3.1 - Escuelas, Secciones de Grado, Alumnos y Docentes por departamento y tipo

DEPARTAMENTO	ESCUELAS		SECCIONES DE GRADO		ALUMNOS				DOCENTES			
	Esc. para Adultos	Centros Educativos	Esc. para Adultos	Centros Educativos	Esc. para Adultos		Centros Educativos		Esc. para Adultos		Centros Educativos	
					Total	Varones	Total	Varones	Total	Varones	Total	Varones
TOTAL ..	30	95	161	99	3.339	1.845	2.801	1.599	173	32	99	15
1 - ...	17	37	85	41	1.652	866	1.169	646	96	24	41	6
2 - ...	-	1	-	1	-	-	22	15	-	-	1	-
3 - ...	2	3	11	3	299	164	87	46	13	3	3	1
4 - ...	3	-	11	-	172	108	-	-	8	1	-	-
5 - ...	-	16	22	16	598	359	407	260	22	2	16	3
6 - ...	-	5	-	5	-	-	191	118	-	-	5	-
7 - ...	-	1	-	1	-	-	25	17	-	-	1	1
8 - ...	4	24	32	24	618	348	647	371	34	2	24	4
9 - ...	-	1	-	1	-	-	27	17	-	-	1	-
12 - ...	-	1	-	1	-	-	27	17	-	-	1	-
13 - ...	-	1	-	1	-	-	33	22	-	-	1	-
15 - ...	-	5	-	5	-	-	166	70	-	-	5	-

## II.3.2 - URBANA - Alumnos matriculados por departamento, tipo, nivel y sexo

DEPARTAMENTO	TOTALES		ESCUELAS PARA ADULTOS								CENTROS EDUCATIVOS							
			TOTAL		1°		2°		3°		TOTAL		1°		2°		3°	
	Total	Varones	Total	Var.	Total	Var.	Total	Var.	Total	Var.	Total	Var.	Total	Var.	Total	Var.	Total	Var.
TOTAL ..	5.344	2.904	3.203	1.724	497	222	807	439	1.899	1.063	2.141	1.180	538	231	517	311	1.086	638
1 - ...	2.685	1.391	1.516	745	222	83	410	221	884	441	1.169	646	323	138	295	184	551	324
2 - ...	22	15	-	-	-	-	-	-	-	-	22	15	1	-	5	4	16	11
3 - ...	333	182	299	164	57	21	69	35	173	108	34	18	-	-	4	1	30	17
4 - ...	172	108	172	108	14	6	25	17	133	85	-	-	-	-	-	-	-	-
5 - ...	846	507	598	359	100	55	165	91	333	213	248	148	38	18	62	29	148	101
6 - ...	56	24	-	-	-	-	-	-	-	-	56	24	25	5	8	4	23	15
8 - ...	1.030	577	618	348	104	57	138	75	376	216	412	229	113	63	105	70	194	96
12 - ...	27	17	-	-	-	-	-	-	-	-	27	17	3	1	11	7	13	9
13 - ...	33	22	-	-	-	-	-	-	-	-	33	22	-	-	-	-	33	22
15 - ...	140	61	-	-	-	-	-	-	-	-	140	61	35	6	27	12	78	43

## II.3.3 - RURAL - Alumnos matriculados por departamento, tipo, nivel y sexo

DEPARTAMENTO	TOTALES		ESCUELAS PARA ADULTOS								CENTROS EDUCATIVOS							
			TOTAL		1°		2°		3°		TOTAL		1°		2°		3°	
	Total	Varones	Total	Var.	Total	Var.	Total	Var.	Total	Var.	Total	Var.	Total	Var.	Total	Var.	Total	Var.
TOTAL ..	796	540	136	121	28	24	37	31	71	66	660	419	86	36	231	139	343	244
1 - ...	136	121	136	121	28	24	37	31	71	66	-	-	-	-	-	-	-	-
3 - ...	53	28	-	-	-	-	-	-	-	-	53	28	15	5	10	7	28	16
5 - ...	159	112	-	-	-	-	-	-	-	-	159	112	16	10	59	35	84	67
6 - ...	135	94	-	-	-	-	-	-	-	-	135	94	13	6	52	35	70	53
7 - ...	25	17	-	-	-	-	-	-	-	-	25	17	-	-	1	-	24	17
8 - ...	235	142	-	-	-	-	-	-	-	-	235	142	23	9	92	55	120	78
9 - ...	27	17	-	-	-	-	-	-	-	-	27	17	5	2	5	2	17	13
15 - ...	26	9	-	-	-	-	-	-	-	-	26	9	14	4	12	5	-	-



## II.4 - ESPECIAL

II.4.1 - Escuelas, Alumnos y Docentes por departamento y área

DEPARTAMENTO	ESCUELAS		ALUMNOS				DOCENTES			
	TOTAL	URBANA	TOTAL		URBANA		TOTAL		URBANA	
			Total	Varones	Total	Varones	Total	Varones	Total	Varones
TOTAL ..	5	5	287	128	287	128	65	2	65	2
1 - ...	4	4	252	104	252	104	54	2	54	2
5 - ...	1	1	35	24	35	24	11	-	11	-

II.4.2 - URBANA - Alumnos matriculados por departamento, discapacidad, grado y sexo

DEPARTAMENTO	GRADOS							
	TOTAL		Preparatorio		1º		2º	
	Total	Varones	Total	Varones	Total	Varones	Total	Varones
TOTAL .....	287	128	110	54	73	37	47	14
Discapacitados Físicos								
Sordomudos .....	51	26	39	22	6	1	6	3
Discapacitados Mentales								
Oligofrénicos .....	207	102	71	32	64	36	31	11
Discapacitados Sociales								
Reeducación .....	29	-	-	-	3	-	10	-
1 - Capital .....	252	104	82	37	66	30	47	14
Discapacitados Físicos								
Sordomudos .....	51	26	39	22	6	1	6	3
Discapacitados Mentales								
Oligofrénicos .....	172	78	43	15	57	29	31	11
Discapacitados Sociales								
Reeducación .....	29	-	-	-	3	-	10	-
5 - Ledesma .....	35	24	28	17	7	7	-	-
Discapacitados Mentales								
Oligofrénicos .....	35	24	28	17	7	7	-	-

## II.4.2 - URBANA - Alumnos matriculados por departamento, discapacidad, grado y sexo (Conclusión)

[illegible]



## III - EDUCACION MEDIA

## III.1 - Establecimientos, Divisiones, Alumnos y Profesores por modalidad, dependencia, organismo y tipo de establecimiento

MODALIDAD, DEPENDENCIA, ORGANISMO Y TIPO	ESTABLECIMIENTOS	DIVISIONES	ALUMNOS		PROFESORES	
			Total	Varones	Total	Varones
EDUCACION MEDIA .....	50	493	16.436	7.887	1.830	798
CICLO BASICO - BACHILLERATOS .....	16	170	6.200	2.177	569	190
COMERCIAL .....	15	178	6.090	2.462	610	221
TECNICA .....	12	134	3.763	3.098	529	338
AGROPECUARIA .....	1	3	72	57	9	3
ARTISTICA .....	4	6	271	93	85	31
ASISTENCIAL .....	2	2	40	-	28	15
<hr/>						
CICLO BASICO - BACHILLERATOS .....	16	170	6.200	2.177	569	190
NACIONAL - Dirección Nac. de Educación Media y Superior ..	9	125	4.664	1.635	377	121
Ciclo Básico .....			3.143	1.097		
Bachillerato .....			980	415		
Bachillerato con Orientación Docente .....			541	123		
PROVINCIAL - Dirección de Ens. Media, Esp. y Artística ..	2	12	241	97	62	32
Ciclo Básico .....			241	97		
PRIVADA - Superintendencia Nac. de la Enseñanza Privada ..	5	33	1.295	445	130	37
Ciclo Básico .....			903	336		
Bachillerato .....			147	109		
Bachillerato con Orientación Docente .....			76	-		
Bachillerato en Ciencias Físico-Matemática .....			85	-		
Bachillerato en Letras .....			84	-		
COMERCIAL .....	15	178	6.090	2.462	610	221
NACIONAL .....	9	113	3.908	1.729	361	139
Dirección Nacional de Educación Media y Superior .....	7	108	3.752	1.637	343	131
Dirección Nacional de Educación del Adulto .....	2	5	156	92	18	8
PROVINCIAL - Dirección de Ens. Media, Esp. y Artística ..	5	60	1.963	733	222	79
PRIVADA - Superintendencia Nac. de la Enseñanza Privada ..	1	5	219	-	27	3
TECNICA .....	12	134	3.763	3.098	529	338
NACIONAL .....	10	116	3.280	2.776	480	306
Consejo Nacional de Educación Técnica .....	9	111	3.134	2.630	458	290
Escuelas Nacionales de Educación Técnica .....	8	110	3.111	2.607	456	289
Especialidades Industriales .....			2.717	2.539		
Ciclo Básico y Superior .....						
Común a todas las especialidades .....			1.800	1.672		
Construcciones Civiles .....			170	156		
Electricidad y Electrónica .....			215	209		
Mecánica .....			224	221		
Metalurgia .....			105	90		
Curso de Término .....			31	31		
Formación de Operarios .....			81	81		
Cursos Nocturnos de Perfeccionamiento .....			91	91		
Especialidades Profesionales .....			394	68		
Artes Domésticas .....			60	-		
Especialidades del Hogar .....			34	-		
Especialidades Comerciales .....			300	68		
Misiones Monotécnicas y de Extensión Cultural .....	1	1	23	23	2	1
Mecánica de Automotores .....			23	23		
Universidad Nacional de Tucumán .....	1	5	146	146	22	16
Especialidades Industriales .....			146	146		
Ciclo Básico y Superior .....						
Común a todas las especialidades .....			109	109		
Minería .....			37	37		
PRIVADA - Superintendencia Nac. de la Enseñanza Privada ..	2	18	483	322	49	32
Especialidades Industriales .....			329	322		
Ciclo Básico y Superior .....						
Común a todas las especialidades .....			219	219		
Mecánica .....			67	67		
Electricidad, Electrónica y Electromecánica .....			43	36		
Especialidades Profesionales .....			154	-		
Artes Domésticas .....			32	-		
Especialidades del Hogar .....			122	-		
AGROPECUARIA .....	1	3	72	57	9	3
PROVINCIAL - Dirección de Ens. Media, Esp. y Artística ..	1	3	72	57	9	3
ARTISTICA .....	4	6	271	93	85	31
NACIONAL - Dirección Nac. de Educación Artística .....	2	6	161	64	55	24
Bachillerato Artístico .....			161	64		
PROVINCIAL - Dirección de Ens. Media, Esp. y Artística ..	2	-	110	29	30	7
ASISTENCIAL .....	2	2	40	-	28	15
PROVINCIAL - Dirección de Salud Pública y Asist. Social ..	2	2	40	-	28	15



## III.2 - Establecimientos por departamento y modalidad

DEPARTAMENTO	TOTAL	CICLO BASICO BACHILLERATOS	COMERCIAL	TECNICA	AGROPECUARIA	ARTISTICA	ASISTENCIAL
TOTAL ..	50	16	15	12	1	4	2
1 - ...	25	8	8	5	1	2	1
2 - ...	2	1	-	1	-	-	-
3 - ...	4	1	2	1	-	-	-
4 - ...	2	1	-	1	-	-	-
5 - ...	5	1	3	1	-	-	-
8 - ...	7	1	1	2	-	2	1
9 - ...	1	1	-	-	-	-	-
12 - ...	2	1	-	1	-	-	-
15 - ...	2	1	1	-	-	-	-

## III.3 - Divisiones por departamento y modalidad

DEPARTAMENTO	TOTAL	CICLO BASICO BACHILLERATOS	COMERCIAL	TECNICA	AGROPECUARIA	ARTISTICA	ASISTENCIAL
TOTAL ..	493	170	178	134	3	6	2
1 - ...	270	99	97	66	3	4	1
2 - ...	4	3	-	1	-	-	-
3 - ...	34	5	20	9	-	-	-
4 - ...	21	9	-	12	-	-	-
5 - ...	54	19	25	10	-	-	-
8 - ...	77	16	29	29	-	2	1
9 - ...	4	4	-	-	-	-	-
12 - ...	11	4	-	7	-	-	-
15 - ...	18	11	7	-	-	-	-

## III.4 - Alumnos matriculados por departamento, modalidad, años de estudio y sexo

DEPARTAMENTO MODALIDAD	TOTAL		AÑOS DE ESTUDIO							
			Preparatorio		1º		2º		3º	
	Total	Varones	Total	Varones	Total	Varones	Total	Varones	Total	Varones
TOTAL .....	16.436	7.887	-	-	5.438	2.615	3.957	1.904	3.054	1.427
C.Básico-Bachill.	6.200	2.177	-	-	1.645	597	1.387	489	1.255	444
Comercial .....	6.090	2.462	-	-	2.391	1.007	1.500	609	1.107	420
Técnica .....	3.763	3.098	-	-	1.249	952	979	763	614	528
Agropecuaria .....	72	57	-	-	30	23	17	13	25	21
Artística .....	271	93	-	-	83	36	74	30	53	14
Asistencial .....	40	-	-	-	40	-	-	-	-	-
1 - Capital .....	9.371	4.519	-	-	2.896	1.418	2.169	1.055	1.713	794
C.Básico-Bachill.	3.814	1.338	-	-	891	330	847	301	800	270
Comercial .....	3.158	1.222	-	-	1.238	490	747	287	525	207
Técnica .....	2.084	1.827	-	-	652	544	504	434	316	284
Agropecuaria .....	72	57	-	-	30	23	17	13	25	21
Artística .....	226	75	-	-	68	31	54	20	47	12
Asistencial .....	17	-	-	-	17	-	-	-	-	-
2 - Cochínoca .....	78	51	-	-	50	36	18	9	10	6
C.Básico-Bachill.	55	28	-	-	27	13	18	9	10	6
Técnica .....	23	23	-	-	23	23	-	-	-	-
3 - El Carmen .....	1.016	435	-	-	306	139	243	113	231	83
C.Básico-Bachill.	192	79	-	-	48	20	43	19	40	17
Comercial .....	712	309	-	-	205	93	179	87	170	60
Técnica .....	112	47	-	-	53	26	21	7	21	6
4 - Humahuaca .....	544	344	-	-	156	97	142	86	111	70
C.Básico-Bachill.	264	124	-	-	66	33	68	36	51	20
Técnica .....	280	220	-	-	90	64	74	50	60	50
5 - Ledesma .....	1.971	908	-	-	772	347	487	221	359	156
C.Básico-Bachill.	714	226	-	-	219	71	149	44	150	45
Comercial .....	928	360	-	-	472	195	263	102	146	48
Técnica .....	329	322	-	-	81	81	75	75	63	63
8 - San Pedro .....	2.441	1.026	-	-	877	345	650	278	434	198
C.Básico-Bachill.	607	140	-	-	183	32	129	23	99	42
Comercial .....	1.073	443	-	-	391	178	265	112	232	84
Técnica .....	693	425	-	-	265	130	236	133	97	70
Artística .....	45	18	-	-	15	5	20	10	6	2
Asistencial .....	23	-	-	-	23	-	-	-	-	-
9 - Santa Bárbara ..	90	43	-	-	47	25	43	18	-	-
C.Básico-Bachill.	90	43	-	-	47	25	43	18	-	-
12 - Tilcara .....	366	277	-	-	147	104	93	73	95	69
C.Básico-Bachill.	124	43	-	-	62	20	24	9	38	14
Técnica .....	242	234	-	-	85	84	69	64	57	55
15 - Yavi .....	559	284	-	-	187	104	112	51	101	51
C.Básico-Bachill.	340	156	-	-	102	53	66	30	67	30
Comercial .....	219	128	-	-	85	51	46	21	34	21



## 111.4 - Alumnos matriculados por departamento, modalidad, años de estudio y sexo (Conclusión)

DEPARTAMENTO MODALIDAD	AÑOS DE ESTUDIO									
	4°		5°		6°		7°		8°	
	Total	Varones	Total	Varones	Total	Varones	Total	Varones	Total	Varones
TOTAL .....	2.048	944	1.697	782	160	147	48	40	34	28
C.Básico-Bachill.	1.058	367	855	280	-	-	-	-	-	-
Comercial .....	586	222	506	204	-	-	-	-	-	-
Técnica .....	380	350	319	295	149	143	42	39	31	28
Agropecuaria .....	-	-	-	-	-	-	-	-	-	-
Artística .....	24	5	17	3	11	4	6	1	3	-
Asistencial .....	-	-	-	-	-	-	-	-	-	-
1 - Capital .....	1.279	548	1.101	516	131	120	48	40	34	28
C.Básico-Bachill.	712	249	564	188	-	-	-	-	-	-
Comercial .....	349	114	299	124	-	-	-	-	-	-
Técnica .....	198	181	221	201	120	116	42	39	31	28
Agropecuaria .....	-	-	-	-	-	-	-	-	-	-
Artística .....	20	4	17	3	11	4	6	1	3	-
Asistencial .....	-	-	-	-	-	-	-	-	-	-
2 - Cochínoca .....	-	-	-	-	-	-	-	-	-	-
C.Básico-Bachill.	-	-	-	-	-	-	-	-	-	-
Técnica .....	-	-	-	-	-	-	-	-	-	-
3 - El Carmen .....	124	50	112	50	-	-	-	-	-	-
C.Básico-Bachill.	25	10	36	13	-	-	-	-	-	-
Comercial .....	88	35	70	34	-	-	-	-	-	-
Técnica .....	11	5	6	3	-	-	-	-	-	-
4 - Humahuaca .....	81	52	45	30	9	9	-	-	-	-
C.Básico-Bachill.	51	22	28	13	-	-	-	-	-	-
Técnica .....	30	30	17	17	9	9	-	-	-	-
5 - Ledesma .....	201	105	152	79	-	-	-	-	-	-
C.Básico-Bachill.	109	39	87	27	-	-	-	-	-	-
Comercial .....	30	11	17	4	-	-	-	-	-	-
Técnica .....	62	55	48	48	-	-	-	-	-	-
8 - San Pedro .....	253	117	207	70	20	18	-	-	-	-
C.Básico-Bachill.	110	28	86	15	-	-	-	-	-	-
Comercial .....	91	40	94	29	-	-	-	-	-	-
Técnica .....	48	48	27	26	20	18	-	-	-	-
Artística .....	4	1	-	-	-	-	-	-	-	-
Asistencial .....	-	-	-	-	-	-	-	-	-	-
9 - Santa Bárbara ..	-	-	-	-	-	-	-	-	-	-
C.Básico-Bachill.	-	-	-	-	-	-	-	-	-	-
12 - Tilcara .....	31	31	-	-	-	-	-	-	-	-
C.Básico-Bachill.	-	-	-	-	-	-	-	-	-	-
Técnica .....	31	31	-	-	-	-	-	-	-	-
15 - Yavi .....	79	41	80	37	-	-	-	-	-	-
C.Básico-Bachill.	51	19	54	24	-	-	-	-	-	-
Comercial .....	28	22	26	13	-	-	-	-	-	-

## 111.5 - Profesores por departamento, modalidad y sexo

DEPARTAMENTO	TOTAL		CICLO BASICO BACHILLERATOS		COMERCIAL		TECNICA		AGROPECUARIA		ARTISTICA		ASISTENCIAL	
	Total	Varones	Total	Varones	Total	Varones	Total	Varones	Total	Varones	Total	Varones	Total	Varones
TOTAL ..	1.830	798	569	190	610	221	529	338	9	3	85	31	28	15
1 - ...	1.071	461	356	115	376	122	261	194	9	3	55	20	14	7
2 - ...	12	8	10	7	-	-	2	1	-	-	-	-	-	-
3 - ...	109	39	18	6	58	28	33	5	-	-	-	-	-	-
4 - ...	71	40	25	10	-	-	46	30	-	-	-	-	-	-
5 - ...	174	86	55	15	78	39	41	32	-	-	-	-	-	-
8 - ...	294	113	18	13	82	24	120	57	-	-	30	11	14	8
9 - ...	10	2	10	2	-	-	-	-	-	-	-	-	-	-
12 - ...	43	29	17	10	-	-	26	19	-	-	-	-	-	-
15 - ...	46	20	30	12	16	8	-	-	-	-	-	-	-	-



## IV - EDUCACION SUPERIOR

## IV.1 - UNIVERSITARIA Y NO UNIVERSITARIA - Alumnos y Profesores por dependencia, organismo y tipo de establecimiento

DEPENDENCIA, ORGANISMO Y TIPO	AÑO	ESTABLECIMIENTOS	ALUMNOS						PROFESORES	
			TOTALES		NUEVOS		REINSCRIPTOS			
			Total	Varones	Total	Varones	Total	Varones	Total	Varones
EDUCACION SUPERIOR .....		11	2.368	990	1.004	370	1.364	620	266	142
UNIVERSITARIA .....		3	1.219	840	450	297	769	543	88	73
NO UNIVERSITARIA .....		8	1.149	150	554	73	595	77	178	69

## UNIVERSITARIA

NACIONAL ..... 3 1.219 840 450 297 769 543 88 73

## Universidad Nacional de Jujuy

Facultad de Agronomía .. S.S.de Jujuy .	1974	305	202	112	74	193	128	33	25
Facultad de Ingeniería .. S.S.de Jujuy .	1974	455	350	173	126	282	224	18	14
Ftad.de Cs.Económicas .. S.S.de Jujuy .	1975	459	288	165	97	294	191	37	34

## NO UNIVERSITARIA

NACIONAL ..... 6 1.012 150 478 73 534 77 134 43

## Direc.Nac.de Educación Media y Superior

Inst.Nac.Sup.del Prof. .. S.S.de Jujuy . 648 115 259 53 389 62 76 32

## Prof.para la Enseñanza

Primaria y Preescolar .. S.S.de Jujuy . 143 4 87 1 56 3 15 -

Prof.para la Ens.Prim. .. Humahuaca .... 44 14 28 7 16 7 9 5

Prof.para la Ens.Prim. .. L.G.San Martín 67 12 42 9 25 3 12 2

Prof.para la Ens.Prim. .. San P.de Jujuy 81 2 50 - 31 2 13 1

Prof.para la Ens.Prim. .. La Quiaca .... 29 3 12 3 17 - 9 3

PROVINCIAL ..... 1 47 - 16 - 31 - 22 17

## Esc.de Enfermería

"Dr.G.C. Paterson" .... S.S.de Jujuy . 47 - 16 - 31 - 22 17

PRIVADA ..... 1 90 - 60 - 30 - 22 9

## Superintendencia Nac.de la Ens.Privada

Instituto Incorporado

"Populorum Progressio" S.S.de Jujuy . 90 - 60 - 30 - 22 9

## IV.2 - UNIVERSITARIA - Universidades, Facultades y Profesores por departamento y dependencia

DEPARTAMENTO	UNIVERSIDADES			FACULTADES			PROFESORES					
	TOTAL	OFICIAL	PRIVADA	TOTAL	OFICIAL	PRIVADA	TOTAL		OFICIAL		PRIVADA	
							Total	Varones	Total	Varones	Total	Varones
TOTAL ..	1	1	-	3	3	-	88	73	88	73	-	-
1 - ...	1	1	-	3	3	-	88	73	88	73	-	-

## IV.3 - UNIVERSITARIA - Alumnos en actividad por departamento, rama, especialidad y sexo

DEPARTAMENTO	ESPECIALIDAD	TOTAL		CIENCIAS MEDICAS		CIENCIAS BASICAS Y TECNOLOGICAS		CIENCIAS SOCIALES		HUMANIDADES	
		Total	Varones	Total	Varones	Total	Varones	Total	Varones	Total	Varones
TOTAL .....		1.219	840	-	-	760	552	459	288	-	-
Ciencias Agronómicas y Veterinarias .		305	202	-	-	305	202	-	-	-	-
Ingeniería .....		455	350	-	-	455	350	-	-	-	-
Administración .....		459	288	-	-	-	-	459	288	-	-
1 - Capital .....		1.219	840	-	-	760	552	459	288	-	-
Ciencias Agronómicas y Veterinarias .		305	202	-	-	305	202	-	-	-	-
Ingeniería .....		455	350	-	-	453	350	-	-	-	-
Administración .....		459	288	-	-	-	-	459	288	-	-

## IV.4 - NO UNIVERSITARIA - Establecimientos y Profesores por departamento y dependencia

DEPARTAMENTO	ESTABLECIMIENTOS			PROFESORES					
	TOTAL	OFICIAL	PRIVADA	TOTAL		OFICIAL		PRIVADA	
				Total	Varones	Total	Varones	Total	Varones
TOTAL ..	8	7	1	178	69	156	60	22	9
1 - ...	4	3	1	135	58	113	49	22	9
4 - ...	1	1	-	9	5	9	5	-	-
5 - ...	1	1	-	12	2	12	2	-	-
8 - ...	1	1	-	13	1	13	1	-	-
15 - ...	1	1	-	9	3	9	3	-	-



## IV.5 - NO UNIVERSITARIA - Alumnos matriculados por departamento, especialidad y sexo

DEPARTAMENTO	ESPECIALIDAD	TOTAL		ESPECIALIDADES							
				DOCENTES				NO DOCENTES		ARTISTICA	
				Profesorados		Otras Especialidades					
		Total	Varones	Total	Varones	Total	Varones	Total	Varones	Total	Varones
TOTAL .....		1.149	150	1.044	150	-	-	105	-	-	-
Educación Media											
Humanidades y Pedagogía .....		425	49	425	49	-	-	-	-	-	-
Cs.Exactas, Físicas y Naturales ....		189	63	189	63	-	-	-	-	-	-
Idiomas Extranjeros .....		34	3	34	3	-	-	-	-	-	-
Educación Elemental y Especiales											
Educación Pre-Primaria .....		64	-	64	-	-	-	-	-	-	-
Educación Primaria .....		300	35	300	35	-	-	-	-	-	-
Educación Diferenciada .....		32	-	32	-	-	-	-	-	-	-
Especialidades no Docentes											
Auxiliares de la Medicina .....		47	-	-	-	-	-	47	-	-	-
Asistentes Sociales y Afines .....		58	-	-	-	-	-	58	-	-	-
1 - Capital .....		928	119	823	119	-	-	105	-	-	-
Educación Media											
Humanidades y Pedagogía .....		425	49	425	49	-	-	-	-	-	-
Cs.Exactas, Físicas y Naturales ....		189	63	189	63	-	-	-	-	-	-
Idiomas Extranjeros .....		34	3	34	3	-	-	-	-	-	-
Educación Elemental y Especiales											
Educación Pre-Primaria .....		64	-	64	-	-	-	-	-	-	-
Educación Primaria .....		79	4	79	4	-	-	-	-	-	-
Educación Diferenciada .....		32	-	32	-	-	-	-	-	-	-
Especialidades no Docentes											
Auxiliares de la Medicina .....		47	-	-	-	-	-	47	-	-	-
Asistentes Sociales y Afines .....		58	-	-	-	-	-	58	-	-	-
4 - Humahuaca .....		44	14	44	14	-	-	-	-	-	-
Educación Elemental y Especiales											
Educación Primaria .....		44	14	44	14	-	-	-	-	-	-
5 - Ledesma .....		67	12	67	12	-	-	-	-	-	-
Educación Elemental y Especiales											
Educación Primaria .....		67	12	67	12	-	-	-	-	-	-
8 - San Pedro .....		81	2	81	2	-	-	-	-	-	-
Educación Elemental y Especiales											
Educación Primaria .....		81	2	81	2	-	-	-	-	-	-
15 - Yavi .....		29	3	29	3	-	-	-	-	-	-
Educación Elemental y Especiales											
Educación Primaria .....		29	3	29	3	-	-	-	-	-	-

## V - EDUCACION PARASISTEMATICA

## V.1 - Establecimientos, Alumnos y Docentes por dependencia, organismo y tipo de establecimiento

DEPENDENCIA, ORGANISMO Y TIPO	ESTABLE CIMIEN- TOS	ALUMNOS		DOCENTES	
		Total	Varones	Total	Varones
EDUCACION PARASISTEMATICA .....	92	6.316	1.570	259	72
NACIONAL .....	43	992	544	55	29
Dirección Nacional de Educación Agropecuaria					
Centros de Educación Agropecuaria .....	1	38	38	2	2
Dirección Nacional de Educación del Adulto					
Centros Educativos de Capacitación Laboral .....	41	837	389	41	19
Consejo Nacional de Educación Técnica					
Centros de Formación Profesional .....	1	117	117	12	8
PROVINCIAL .....	19	2.003	110	102	7
Consejo General de Educación					
Escuelas para Adultos (CMP) .....	18	1.993	110	101	7
Escuelas anexas a Unidades Penitenciarias (CMP) .....	1	10	-	1	-
PRIVADA .....	30	3.321	916	102	36
Establecimientos Autónomos					
Universidades Populares Argentinas (CMP) .....	1	725	164	32	15
Superintendencia Nacional de la Enseñanza Privada					
Academias Particulares Libres .....	29	2.596	752	70	21

(CMP) - Cursos de Materias Prácticas.



## V.2 - Alumnos por dependencia, organismo, tipo de establecimiento, especialidad y sexo

DEPENDENCIA, ORGANISMO Y TIPO	ESPECIALIDADES					
	TOTAL		IDIOMAS EXTRANJEROS		COMERCIAL	
	Total	Varones	Total	Varones	Total	Varones
EDUCACION PARASISTEMATICA .....	6.316	1.570	425	117	1.958	573
NACIONAL .....	992	544	-	-	-	-
Dirección Nacional de Educación Agropecuaria						
Centros de Educación Agropecuaria .....	38	38	-	-	-	-
Dirección Nacional de Educación del Adulto						
Centros Educativos de Capacitación Laboral .....	837	389	-	-	-	-
Consejo Nacional de Educación Técnica						
Centros de Formación Profesional .....	117	117	-	-	-	-
PROVINCIAL .....	2.003	110	-	-	154	10
Consejo General de Educación						
Escuelas para Adultos (CMP) .....	1.993	110	-	-	154	10
Escuelas anexas a Unidades Penitenciarias (CMP)	10	-	-	-	-	-
PRIVADA .....	3.321	916	425	117	1.804	563
Establecimientos Autónomos						
Universidades Populares Argentinas (CMP) .....	725	164	-	-	271	60
Superintendencia Nacional de la Enseñanza Privada						
Academias Particulares Libres .....	2.596	752	425	117	1.533	503

## V.2 - Alumnos por dependencia, organismo, tipo de establecimiento, especialidad y sexo (Conclusión)

DEPENDENCIA, ORGANISMO Y TIPO	ESPECIALIDADES					
	TECNICA		AGROPECUARIA		ARTISTICA	
	Total	Varones	Total	Varones	Total	Varones
EDUCACION PARASISTEMATICA .....	3.288	677	38	38	607	165
NACIONAL .....	939	491	38	38	15	15
Dirección Nacional de Educación Agropecuaria						
Centros de Educación Agropecuaria .....	-	-	38	38	-	-
Dirección Nacional de Educación del Adulto						
Centros Educativos de Capacitación Laboral .....	822	374	-	-	15	15
Consejo Nacional de Educación Técnica						
Centros de Formación Profesional .....	117	117	-	-	-	-
PROVINCIAL .....	1.817	74	-	-	32	26
Consejo General de Educación						
Escuelas para Adultos (CMP) .....	1.807	74	-	-	32	26
Escuelas anexas a Unidades Penitenciarias (CMP)	10	-	-	-	-	-
PRIVADA .....	532	112	-	-	560	124
Establecimientos Autónomos						
Universidades Populares Argentinas (CMP) .....	372	36	-	-	82	68
Superintendencia Nacional de la Enseñanza Privada						
Academias Particulares Libres .....	160	76	-	-	478	56

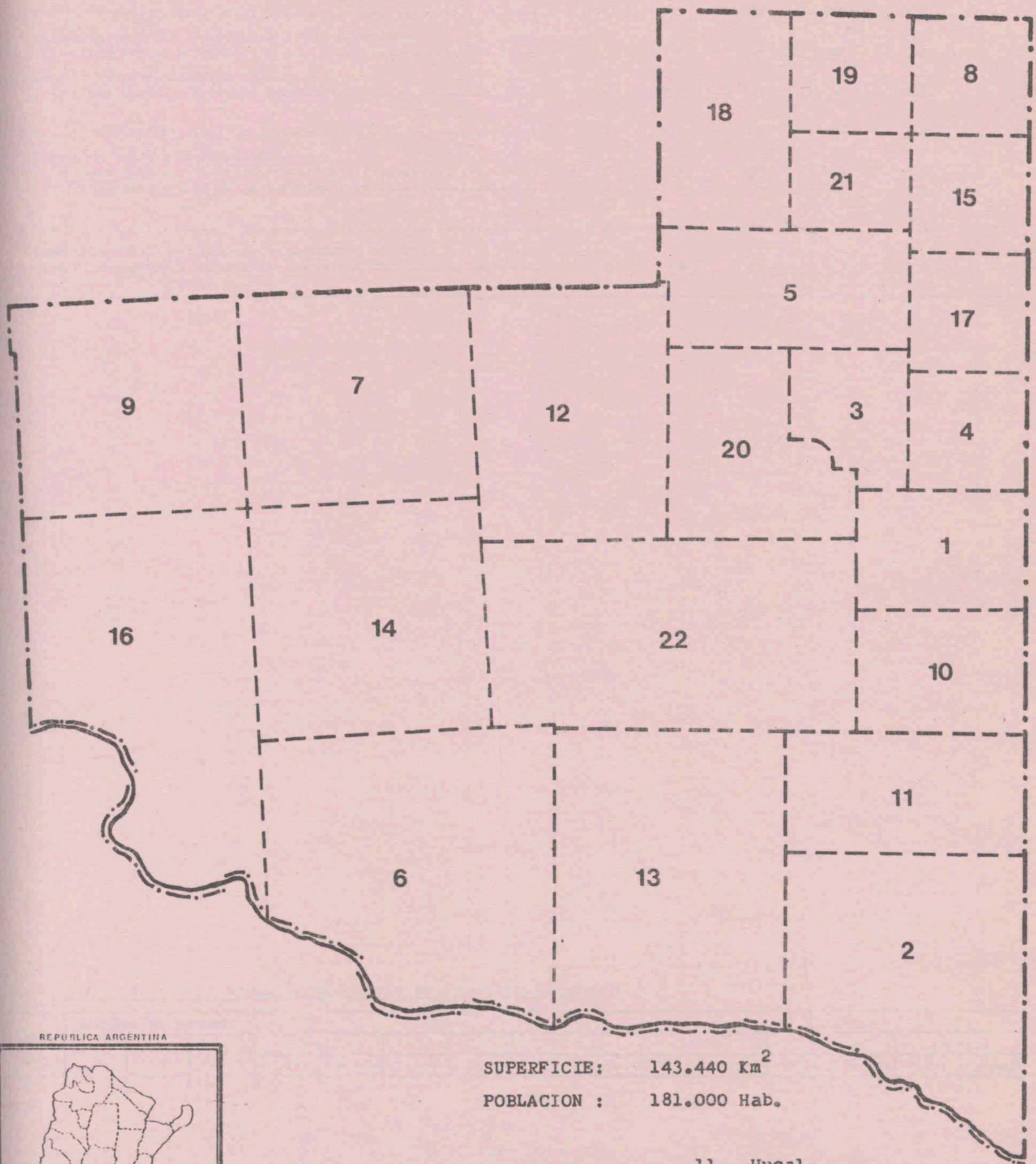
(CMP) - Cursos de Materias Prácticas.

## V.3 - Establecimientos, Alumnos y Docentes por departamento y dependencia

DEPARTAMENTO	ESTABLECIMIENTOS			ALUMNOS						DOCENTES					
	TOTAL	OFICIAL	PRIVADA	TOTAL		OFICIAL		PRIVADA		TOTAL		OFICIAL		PRIVADA	
				Total	Varones	Total	Varones	Total	Varones	Total	Varones	Total	Varones	Total	Varones
TOTAL ..	92	62	30	6.316	1.570	2.995	654	3.321	916	259	72	157	36	102	36
1 - ...	44	32	12	3.477	935	1.444	398	2.033	537	151	49	83	22	68	27
2 - ...	4	4	-	67	21	67	21	-	-	4	1	4	1	-	-
3 - ...	2	1	1	159	17	141	10	18	7	8	-	7	-	1	-
4 - ...	6	4	2	164	87	125	72	39	15	10	6	8	6	2	-
5 - ...	11	3	8	1.195	212	461	-	734	212	37	6	19	-	18	6
6 - ...	9	9	-	155	87	155	87	-	-	9	4	9	4	-	-
8 - ...	12	5	7	956	211	459	66	497	145	32	6	19	3	13	3
10 - ...	1	1	-	18	-	18	-	-	-	1	-	1	-	-	-
12 - ...	1	1	-	49	-	49	-	-	-	2	-	2	-	-	-
13 - ...	1	1	-	27	-	27	-	-	-	2	-	2	-	-	-
15 - ...	1	1	-	49	-	49	-	-	-	3	-	3	-	-	-



# PROVINCIA de LA PAMPA



REPUBLICA ARGENTINA

SUPERFICIE: 143.440 Km<sup>2</sup>  
POBLACION : 181.000 Hab.

## DEPARTAMENTOS

- |                 |                    |
|-----------------|--------------------|
| 1 - Atreucó     | 11 - Hucal         |
| 2 - Caleu Caleu | 12 - Leventue      |
| 3 - Capital     | 13 - Lihuel Calel  |
| 4 - Catrileo    | 14 - Limay Mahuida |
| 5 - Conhello    | 15 - Maracó        |
| 6 - Cura Co     | 16 - Puelén        |
| 7 - Chalileo    | 17 - Quemú Quemú   |
| 8 - Chapaleufú  | 18 - Rancul        |
| 9 - Chical Co   | 19 - Realicó       |
| 10 - Guatrache  | 20 - Toay          |
|                 | 21 - Trenel        |
|                 | 22 - Utracán       |



## I - EDUCACION PRE-PRIMARIA

## I.1 - Jardines de Infantes, Secciones, Alumnos y Docentes por dependencia, organismo y tipo de jardín

DEPENDENCIA, ORGANISMO Y TIPO	JARDINES DE INFANTES	SECCIONES	ALUMNOS		DOCENTES	
			Total	Varones	Total	Varones
EDUCACION PRE-PRIMARIA .....	89	134	3.228	1.600	135	-
NACIONAL .....	75	113	2.699	1.359	113	-
Dirección Nacional de Educación Media y Superior						
Jardines anexos a Escuelas Normales .....	1	4	113	66	4	-
Consejo Nacional de Educación						
Jardines anexos a Escuelas Primarias .....	74	109	2.581	1.293	109	-
PROVINCIAL .....	6	13	306	168	13	-
Dirección General de Educación						
Jardines anexos a Escuelas Primarias .....	5	11	257	140	11	-
Jardines anexos a Escuelas Normales .....	1	2	49	28	2	-
PRIVADA .....	8	8	223	73	9	-
Superintendencia Nacional de la Enseñanza Privada						
Jardines anexos a Escuelas Primarias .....	8	8	223	73	9	-

## I.2 - Jardines de Infantes, Alumnos y Docentes por departamento y dependencia

DEPARTAMENTO	JARDINES DE INFANTES			ALUMNOS						DOCENTES					
	TOTAL	OFICIAL	PRIVADA	TOTAL		OFICIAL		PRIVADA		TOTAL		OFICIAL		PRIVADA	
				Total	Varones	Total	Varones	Total	Varones	Total	Varones	Total	Varones	Total	Varones
TOTAL ..	29	81	8	3.228	1.600	3.005	1.527	223	73	135	-	126	-	9	-
1 - ...	5	5	-	170	90	170	90	-	-	8	-	8	-	-	-
2 - ...	17	16	1	984	500	941	500	43	-	37	-	36	-	1	-
4 - ...	3	3	-	54	24	54	24	-	-	3	-	3	-	-	-
5 - ...	6	6	-	150	77	150	77	-	-	7	-	7	-	-	-
7 - ...	1	1	-	21	11	21	11	-	-	1	-	1	-	-	-
8 - ...	6	5	1	152	68	127	61	25	7	7	-	6	-	1	-
10 - ...	4	4	-	176	88	176	88	-	-	7	-	7	-	-	-
11 - ...	4	4	-	99	51	99	51	-	-	5	-	5	-	-	-
12 - ...	6	4	2	165	71	116	42	49	29	9	-	6	-	3	-
15 - ...	8	6	2	402	187	341	174	61	13	14	-	12	-	2	-
16 - ...	2	2	-	68	29	68	29	-	-	3	-	3	-	-	-
17 - ...	6	6	-	141	68	141	68	-	-	6	-	6	-	-	-
18 - ...	4	4	-	125	77	125	77	-	-	5	-	5	-	-	-
19 - ...	5	5	-	201	102	201	102	-	-	9	-	8	-	-	-
20 - ...	2	2	-	74	37	74	37	-	-	3	-	3	-	-	-
21 - ...	3	3	-	30	39	30	39	-	-	4	-	4	-	-	-
22 - ...	7	5	2	166	81	121	57	45	24	3	-	6	-	2	-



## II - EDUCACION PRIMARIA

## II.1 - Escuelas, Secciones de Grado, Alumnos y Docentes por tipo de escuela, dependencia, organismo y área

TIPO, DEPENDENCIA Y ORGANISMO	AREA	ESCUELAS	SECCIONES DE GRADO	ALUMNOS		DOCENTES	
				Total	Varones	Total	Varones
EDUCACION PRIMARIA .....		356	2.318	27.009	13.898	2.103	141
NACIONAL .....		307	1.988	21.982	11.390	1.714	120
PROVINCIAL .....		40	248	2.986	1.549	277	11
PRIVADA .....		9	82	2.041	959	112	10
<hr/>							
EDAD ESCOLAR .....		295	2.236	25.225	12.754	1.958	117
Urbana ..		100	1.094	21.308	10.680	1.606	85
EDAD POST-ESCOLAR .....		55	82	1.535	1.001	87	21
Urbana ..		43	66	1.248	784	71	13
ESPECIAL .....		6	-	249	143	58	3
Urbana ..		6	-	249	143	58	3
<hr/>							
EDAD ESCOLAR .....		295	2.236	25.225	12.754	1.958	117
NACIONAL .....		252	1.906	20.447	10.389	1.627	99
PROVINCIAL .....		34	248	2.737	1.406	219	8
PRIVADA .....		9	82	2.041	959	112	10
Escuelas de Jornada Simple .....	Urbana ..	82	918	18.009	9.024	1.263	58
Rural ...		184	1.066	3.279	1.756	295	24
NACIONAL - Consejo Nacional de Educación .....		230	1.709	17.216	8.778	1.282	71
PROVINCIAL - Dirección General de Educación .....		27	193	2.031	1.043	164	1
PRIVADA - Superintendencia Nac. de la Enseñanza Privada ...		9	82	2.041	959	112	10
Escuelas de Jornada Completa .....	Urbana ..	13	99	1.651	822	171	17
Rural ...		4	28	234	110	24	2
NACIONAL - Consejo Nacional de Educación .....		17	127	1.885	932	195	19
Departamentos de Aplicación .....	Urbana ..	2	28	749	364	47	1
NACIONAL - Dirección Nac. de Educación Media y Superior ...		1	14	424	196	23	-
PROVINCIAL - Dirección General de Educación .....		1	14	325	168	24	1
Escuelas Hogares .....	Urbana ..	3	49	899	470	125	9
NACIONAL - Consejo Nacional de Educación .....		3	49	899	470	125	9
Escuelas Albergue .....	Rural ...	7	48	404	208	33	6
NACIONAL - Consejo Nacional de Educación .....		1	7	23	13	2	-
PROVINCIAL - Dirección General de Educación .....		6	41	381	195	31	6
<hr/>							
EDAD POST-ESCOLAR .....		55	82	1.535	1.001	87	21
NACIONAL .....		55	82	1.535	1.001	87	21
Escuelas para Adultos de nivel primario .....		9	35	505	369	40	16
Escuelas para Adultos .....	Urbana ..	5	23	331	195	27	3
NACIONAL - Dirección Nacional de Educación del Adulto .....		5	23	331	195	27	3
Escuelas anexas a Unidades de las Fuerzas Armadas ...	Rural ...	2	6	93	93	6	6
NACIONAL - Dirección Nacional de Educación del Adulto .....		2	6	93	93	6	6
Escuelas anexas a Unidades Penitenciarias .....	Urbana ..	2	6	81	81	7	7
NACIONAL - Dirección Nac. del Serv. Penitenciario Federal ...		2	6	81	81	7	7
Centros Educativos de nivel primario .....		46	47	1.030	632	47	5
Centros Educativos .....	Urbana ..	35	35	793	502	35	3
Rural ...		10	10	194	124	10	2
NACIONAL - Dirección Nacional de Educación del Adulto .....		45	45	987	626	45	5
Centros Educativos Comunitarios .....	Urbana ..	1	2	43	6	2	-
NACIONAL - Dirección Nacional de Educación del Adulto .....			2	43	6	2	-
<hr/>							
ESPECIAL .....		6	-	249	143	58	3
PROVINCIAL .....		6	-	249	143	58	3
Escuelas Diferenciales .....	Urbana ..	6	-	249	143	58	3
Discapacitados Mentales							
Oligofrénicos .....		6	-	249	143	58	3
PROVINCIAL .....		6	-	249	143	58	3
- Dirección General de Educación .....		6	-	249	143	58	3
Discapacitados Mentales							
Oligofrénicos .....		-	-	249	143	-	-



## II.2 - EDAD ESCOLAR

## II.2.1 - Escuelas, Secciones de Grado, Alumnos y Docentes por departamento y área

DEPARTAMENTO	ESCUELAS		SECCIONES DE GRADO		ALUMNOS				DOCENTES			
	TOTAL	URBANA	TOTAL	URBANA	TOTAL		URBANA		TOTAL		URBANA	
					Total	Varones	Total	Varones	Total	Varones	Total	Varones
TOTAL ..	295	100	2.236	1.094	25.225	12.754	21.308	10.680	1.958	117	1.606	85
1 - ...	17	4	122	42	1.280	668	996	521	102	8	78	7
2 - ...	5	1	33	7	185	105	106	62	17	-	10	-
3 - ...	30	20	352	295	6.691	3.359	6.516	3.259	502	24	485	23
4 - ...	8	3	59	30	636	319	563	286	51	1	45	1
5 - ...	30	5	200	58	1.519	792	1.079	561	122	6	79	3
6 - ...	2	-	14	-	105	49	-	-	10	1	-	-
7 - ...	4	1	26	7	264	127	154	61	17	1	10	1
8 - ...	14	5	97	38	902	483	627	329	81	4	57	4
9 - ...	2	-	12	-	105	49	-	-	7	3	-	-
10 - ...	21	5	142	49	1.051	512	820	394	84	7	62	5
11 - ...	19	4	120	49	1.035	517	890	444	83	5	67	2
12 - ...	10	8	81	67	1.252	640	1.179	594	114	8	107	7
13 - ...	2	-	13	-	43	22	-	-	3	-	-	-
14 - ...	3	-	15	-	31	13	-	-	3	2	-	-
15 - ...	21	11	195	139	3.124	1.559	2.966	1.469	207	10	193	9
16 - ...	6	1	47	13	650	351	353	186	38	4	17	2
17 - ...	17	7	112	55	925	474	750	388	93	8	74	6
18 - ...	20	7	147	65	1.229	613	980	483	89	4	70	2
19 - ...	15	7	118	72	1.267	638	1.150	570	99	4	88	3
20 - ...	14	2	98	23	658	328	449	221	53	4	39	3
21 - ...	20	1	116	11	630	312	248	122	58	5	17	1
22 - ...	15	8	117	74	1.643	824	1.482	730	125	8	108	6

## II.2.2 - URBANA - Alumnos matriculados por departamento, grado y sexo

DEPARTAMENTO	GRADOS															
	TOTAL		1°		2°		3°		4°		5°		6°		7°	
	Total	Varones	Total	Varones	Total	Varones	Total	Varones	Total	Varones	Total	Varones	Total	Varones	Total	Varones
TOTAL ..	21.308	10.680	4.179	2.160	3.465	1.778	3.219	1.601	2.961	1.503	2.739	1.352	2.436	1.177	2.309	1.109
1 - ...	996	521	201	111	164	84	135	69	126	60	130	68	123	69	117	60
2 - ...	106	62	25	18	14	8	16	10	19	8	14	8	11	8	7	2
3 - ...	6.516	3.259	1.252	659	1.072	541	992	503	902	456	837	404	767	376	694	320
4 - ...	563	286	115	56	85	43	84	39	86	56	67	32	66	32	60	28
5 - ...	1.079	561	224	120	177	101	151	74	150	79	136	66	120	57	121	64
6 - ...	154	61	54	20	19	10	25	11	19	10	17	5	14	4	6	1
7 - ...	627	329	110	57	108	63	109	65	82	44	76	36	67	33	75	31
8 - ...	820	394	146	78	150	76	124	66	122	53	110	47	84	39	84	35
9 - ...	890	444	155	83	139	74	108	53	139	65	120	57	128	60	101	52
10 - ...	1.179	594	237	120	209	107	191	94	149	75	143	82	135	63	115	53
11 - ...	2.966	1.469	565	285	462	229	457	216	410	223	384	180	335	161	353	175
12 - ...	353	186	98	53	68	34	59	29	50	29	42	24	22	9	14	8
13 - ...	750	388	120	64	104	62	135	59	114	56	110	61	87	46	80	40
14 - ...	980	483	219	115	175	87	138	70	130	63	129	60	93	42	96	46
15 - ...	1.150	570	196	95	166	84	164	73	166	81	162	87	149	75	147	75
16 - ...	449	221	100	47	80	39	73	45	56	27	54	31	45	13	41	19
17 - ...	248	122	46	25	40	19	36	17	31	17	27	11	30	15	38	18
18 - ...	1.482	730	316	154	233	117	222	108	210	101	181	93	160	75	160	82

## II.2.3 - RURAL - Alumnos matriculados por departamento, grado y sexo

DEPARTAMENTO	GRADOS															
	TOTAL		1°		2°		3°		4°		5°		6°		7°	
	Total	Varones	Total	Varones	Total	Varones	Total	Varones	Total	Varones	Total	Varones	Total	Varones	Total	Varones
TOTAL ..	3.917	2.074	766	412	625	350	590	315	523	270	540	282	429	217	444	228
1 - ...	284	147	47	26	48	26	48	25	41	17	34	17	37	21	29	15
2 - ...	79	43	20	13	15	8	15	5	10	7	8	6	4	2	7	2
3 - ...	175	100	32	21	23	13	21	13	28	16	29	13	23	14	19	10
4 - ...	73	33	13	5	9	4	12	4	10	4	11	4	9	7	9	5
5 - ...	440	231	66	31	70	35	70	32	60	26	56	34	52	29	66	44
6 - ...	105	49	26	11	20	14	22	7	11	4	5	3	9	3	12	7
7 - ...	110	66	32	17	24	14	18	12	11	8	13	8	7	4	5	3
8 - ...	275	154	52	27	48	32	40	18	28	10	43	27	32	19	32	21
9 - ...	105	49	25	11	20	13	10	6	23	11	15	5	7	3	5	-
10 - ...	231	118	37	18	35	19	43	24	31	19	32	18	25	8	28	12
11 - ...	145	73	28	10	20	13	15	5	17	10	25	15	24	12	16	8
12 - ...	73	46	17	10	12	8	10	9	9	5	10	7	6	4	9	3
13 - ...	43	22	9	6	7	6	9	5	7	1	4	1	4	2	3	1
14 - ...	31	13	8	3	3	1	7	5	5	3	6	-	1	-	1	1
15 - ...	158	90	33	23	24	13	19	16	18	10	24	7	26	14	14	7
16 - ...	297	165	71	42	54	36	47	25	37	22	37	25	19	5	32	10
17 - ...	175	86	30	16	29	15	21	12	24	12	30	16	21	8	20	7
18 - ...	249	130	50	26	38	15	37	19	35	22	35	20	32	17	22	11
19 - ...	117	68	28	19	15	7	19	13	16	8	13	8	10	5	16	8
20 - ...	209	107	39	22	32	10	35	22	28	15	27	12	20	11	28	15
21 - ...	382	190	66	31	60	36	45	21	53	27	59	24	45	22	54	29
22 - ...	161	94	37	24	19	12	27	17	21	13	24	12	16	7	17	9



## II.3 - EDAD PGST-ESCOLAR

## II.3.1 - Escuelas, Secciones de Grado, Alumnos y Docentes por departamento y tipo

DEPARTAMENTO	ESCUELAS		SECCIONES DE GRADO		ALUMNOS				DOCENTES			
	Esc. para Adultos	Centros Educativos	Esc. para Adultos	Centros Educativos	Esc. para Adultos		Centros Educativos		Esc. para Adultos		Centros Educativos	
					Total	Varones	Total	Varones	Total	Varones	Total	Varones
TOTAL ..	9	46	35	47	505	369	1.030	632	40	16	47	5
1 - ...	-	1	-	1	-	-	24	18	-	-	1	-
2 - ...	-	1	-	1	-	-	24	16	-	-	1	-
3 - ...	4	7	16	7	239	183	157	98	19	10	7	1
4 - ...	-	3	-	3	-	-	54	28	-	-	3	-
5 - ...	1	3	3	3	22	17	60	36	3	-	3	-
7 - ...	-	1	-	1	-	-	23	18	-	-	1	1
8 - ...	-	2	-	2	-	-	46	31	-	-	2	1
9 - ...	-	1	-	1	-	-	20	5	-	-	1	-
10 - ...	-	2	-	2	-	-	38	33	-	-	2	1
11 - ...	-	3	-	3	-	-	58	31	-	-	3	-
12 - ...	-	2	-	3	-	-	64	12	-	-	3	-
15 - ...	2	8	8	8	94	55	186	119	8	1	8	-
16 - ...	-	1	-	1	-	-	27	20	-	-	1	-
17 - ...	-	1	-	1	-	-	20	14	-	-	1	-
18 - ...	-	2	-	2	-	-	41	24	-	-	2	-
19 - ...	-	3	-	3	-	-	85	60	-	-	3	-
20 - ...	1	1	4	1	85	85	21	13	5	5	1	-
21 - ...	-	1	-	1	-	-	28	18	-	-	1	1
22 - ...	1	3	4	3	65	29	54	38	5	-	3	-

## II.3.2 - URBANA - Alumnos matriculados por departamento, tipo, nivel y sexo

DEPARTAMENTO	TOTALES		ESCUELAS PARA ADULTOS								CENTROS EDUCATIVOS							
			TOTAL		1°		2°		3°		TOTAL		1°		2°		3°	
	Total	Varones	Total	Var.	Total	Var.	Total	Var.	Total	Var.	Total	Var.	Total	Var.	Total	Var.	Total	Var.
TOTAL ..	1.248	784	412	276	97	66	150	104	165	106	836	508	140	82	282	156	414	270
1 - ...	24	18	-	-	-	-	-	-	-	-	24	18	4	3	12	8	8	7
3 - ...	396	281	239	183	49	40	107	75	83	68	157	98	21	12	53	30	83	56
4 - ...	45	21	-	-	-	-	-	-	-	-	45	21	2	1	34	16	9	4
5 - ...	62	43	22	17	4	3	8	8	10	6	40	26	3	2	10	6	27	18
8 - ...	46	31	-	-	-	-	-	-	-	-	46	31	5	2	13	6	28	23
11 - ...	58	31	-	-	-	-	-	-	-	-	58	31	6	4	5	3	47	24
12 - ...	43	6	-	-	-	-	-	-	-	-	43	6	18	2	19	4	6	-
15 - ...	272	166	86	47	26	14	19	12	41	21	186	119	28	20	58	30	100	69
17 - ...	20	14	-	-	-	-	-	-	-	-	20	14	6	4	1	1	13	9
18 - ...	41	24	-	-	-	-	-	-	-	-	41	24	5	4	22	14	14	6
19 - ...	85	60	-	-	-	-	-	-	-	-	85	60	29	20	20	14	36	26
20 - ...	21	13	-	-	-	-	-	-	-	-	21	13	1	-	4	3	16	10
21 - ...	28	18	-	-	-	-	-	-	-	-	28	18	-	-	12	8	16	10
22 - ...	107	58	65	29	18	9	16	9	31	11	42	29	12	8	19	13	11	8

## II.3.3 - RURAL - Alumnos matriculados por departamento, tipo, nivel y sexo

DEPARTAMENTO	TOTALES		ESCUELAS PARA ADULTOS								CENTROS EDUCATIVOS							
			TOTAL		1°		2°		3°		TOTAL		1°		2°		3°	
	Total	Varones	Total	Var.	Total	Var.	Total	Var.	Total	Var.	Total	Var.	Total	Var.	Total	Var.	Total	Var.
TOTAL ..	287	217	93	93	67	67	-	-	26	26	194	124	44	23	60	43	90	58
2 - ...	24	16	-	-	-	-	-	-	-	-	24	16	3	-	7	6	14	10
4 - ...	9	7	-	-	-	-	-	-	-	-	9	7	1	1	4	3	4	3
5 - ...	20	10	-	-	-	-	-	-	-	-	20	10	3	1	11	7	6	2
7 - ...	23	18	-	-	-	-	-	-	-	-	23	18	8	8	10	7	5	3
9 - ...	20	5	-	-	-	-	-	-	-	-	20	5	11	2	2	1	7	2
10 - ...	38	33	-	-	-	-	-	-	-	-	38	33	5	4	4	4	29	25
12 - ...	21	6	-	-	-	-	-	-	-	-	21	6	3	-	6	1	12	5
15 - ...	3	8	8	8	2	2	-	-	6	6	-	-	-	-	-	-	-	-
16 - ...	27	20	-	-	-	-	-	-	-	-	27	20	7	5	12	10	8	5
20 - ...	85	85	85	85	65	65	-	-	20	20	-	-	-	-	-	-	-	-
22 - ...	12	9	-	-	-	-	-	-	-	-	12	9	2	2	4	4	5	3



## II.4 - ESPECIAL

## II.4.1 - Escuelas, Alumnos y Docentes por departamento y área

DEPARTAMENTO	ESCUELAS		ALUMNOS				DOCENTES			
	TOTAL	URBANA	TOTAL		URBANA		TOTAL		URBANA	
			Total	Varones	Total	Varones	Total	Varones	Total	Varones
TOTAL ..	6	6	249	143	249	143	58	3	58	3
3 - ...	1	1	70	33	70	33	17	-	17	-
4 - ...	1	1	18	8	18	8	5	1	5	1
5 - ...	1	1	26	24	26	24	7	-	7	-
11 - ...	1	1	14	8	14	8	3	-	3	-
15 - ...	1	1	103	60	103	60	23	2	23	2
17 - ...	1	1	18	10	18	10	3	-	3	-

## II.4.2 - URBANA - Alumnos matriculados por departamento, discapacidad, grado y sexo

DEPARTAMENTO	GRADOS							
	TOTAL		Preparatorio		1°		2°	
	Total	Varones	Total	Varones	Total	Varones	Total	Varones
TOTAL .....	249	143	113	60	61	35	29	18
Discapacitados Mentales								
Oligofrénicos .....	249	143	113	60	61	35	29	18
3 - Capital .....	70	33	44	21	13	7	4	2
Discapacitados Mentales								
Oligofrénicos .....	70	33	44	21	13	7	4	2
4 - Catriló .....	18	8	5	2	8	4	-	-
Discapacitados Mentales								
Oligofrénicos .....	18	8	5	2	8	4	-	-
5 - Conhelo .....	26	24	6	6	9	8	5	5
Discapacitados Mentales								
Oligofrénicos .....	26	24	6	6	9	8	5	5
11 - Hucal .....	14	8	8	4	5	3	-	-
Discapacitados Mentales								
Oligofrénicos .....	14	8	8	4	5	3	-	-
15 - Maracó .....	103	60	38	20	25	12	16	10
Discapacitados Mentales								
Oligofrénicos .....	103	60	38	20	25	12	16	10
17 - Quemú Quemú .....	18	10	12	7	1	1	4	1
Discapacitados Mentales								
Oligofrénicos .....	18	10	12	7	1	1	4	1

## II.4.2 - URBANA - Alumnos matriculados por departamento, discapacidad, grado y sexo (Conclusión)

GRADOS										
DEPARTAMENTO	3°		4°		5°		6°		7°	
	Total	Varones	Total	Varones	Total	Varones	Total	Varones	Total	Varones
TOTAL .....	37	27	9	3	-	-	-	-	-	-
Discapacitados Mentales										
Oligofrénicos .....	37	27	9	3	-	-	-	-	-	-
3 - Capital .....	5	2	4	1	-	-	-	-	-	-
Discapacitados Mentales										
Oligofrénicos .....	5	2	4	1	-	-	-	-	-	-
4 - Catriló .....	3	1	2	1	-	-	-	-	-	-
Discapacitados Mentales										
Oligofrénicos .....	3	1	2	1	-	-	-	-	-	-
5 - Conhelo .....	6	5	-	-	-	-	-	-	-	-
Discapacitados Mentales										
Oligofrénicos .....	6	5	-	-	-	-	-	-	-	-
11 - Hucal .....	1	1	-	-	-	-	-	-	-	-
Discapacitados Mentales										
Oligofrénicos .....	1	1	-	-	-	-	-	-	-	-
15 - Maracó .....	21	17	3	1	-	-	-	-	-	-
Discapacitados Mentales										
Oligofrénicos .....	21	17	3	1	-	-	-	-	-	-
17 - Quemú Quemú .....	1	1	-	-	-	-	-	-	-	-
Discapacitados Mentales										
Oligofrénicos .....	1	1	-	-	-	-	-	-	-	-



## III - EDUCACION MEDIA

## III.1 - Establecimientos, Divisiones, Alumnos y Profesores por modalidad, dependencia, organismo y tipo de establecimiento

MODALIDAD, DEPENDENCIA, ORGANISMO Y TIPO	ESTABLE- CIMIENTOS	DIVI- SIONES	ALUMNOS		PROFESORES	
			Total	Varones	Total	Varones
<b>EDUCACION MEDIA</b> .....	56	322	8.223	3.784	1.352	483
<b>CICLO BASICO - BACHILLERATOS</b> .....	19	133	3.701	1.424	547	147
<b>COMERCIAL</b> .....	15	86	2.276	958	343	115
<b>TECNICA</b> .....	12	63	1.434	948	254	129
<b>AGROPECUARIA</b> .....	7	30	490	365	137	74
<b>ARTISTICA</b> .....	2	9	273	83	64	16
<b>ASISTENCIAL</b> .....	1	1	49	6	7	2
<hr/>						
<b>CICLO BASICO - BACHILLERATOS</b> .....	19	133	3.701	1.424	547	147
<b>NACIONAL</b> - Dirección Nac. de Educación Media y Superior .....	5	46	1.523	589	221	51
Ciclo Básico .....			982	396		
Bachillerato .....			465	186		
Bachillerato con Orientación Docente .....			76	7		
<b>PROVINCIAL</b> - Dirección General de Educación .....	2	20	637	246	93	24
Ciclo Básico .....			384	149		
Bachillerato .....			143	76		
Bachillerato con Orientación Docente .....			47	5		
Bachillerato en Ciencias Físico-Matemática .....			63	16		
<b>PRIVADA</b> - Superintendencia Nac. de la Enseñanza Privada ..	12	67	1.541	589	233	72
Ciclo Básico .....			1.056	400		
Bachillerato .....			414	161		
Bachillerato con Orientación Docente .....			71	28		
<b>COMERCIAL</b> .....	15	86	2.276	958	343	115
<b>NACIONAL</b> .....	5	34	1.143	431	149	45
Dirección Nacional de Educación Media y Superior .....	3	31	1.042	378	133	40
Dirección Nacional de Educación del Adulto .....	2	3	101	53	16	5
<b>PROVINCIAL</b> - Dirección General de Educación .....	2	11	234	94	40	11
<b>PRIVADA</b> - Superintendencia Nac. de la Enseñanza Privada ..	8	41	899	433	154	59
<b>TECNICA</b> .....	12	63	1.434	948	254	129
<b>NACIONAL</b> - Consejo Nacional de Educación Técnica .....	11	60	1.389	948	247	129
Escuelas Nacionales de Educación Técnica .....	6	54	1.268	891	237	125
Especialidades Industriales .....			965	852		
Ciclo Básico y Superior .....						
Común a todas las especialidades .....			689	602		
Construcciones Civiles .....			98	79		
Electricidad y Electrónica .....			66	61		
Mecánica .....			105	103		
Curso de Término .....			7	7		
Especialidades Profesionales .....			303	39		
Artes Domésticas .....			20	-		
Artística .....			11	-		
Manualidades del Hogar .....			91	-		
Especialidades Comerciales .....			181	39		
Misiones Monotécnicas y de Extensión Cultural .....	3	4	57	57	6	4
Mecánica .....			57	57		
Misiones de Cultura Rural y Doméstica .....	2	2	64	-	4	-
Artes Domésticas .....			64	-		
<b>PRIVADA</b> - Superintendencia Nacional de la Ens. Privada ...	1	3	45	-	7	-
Especialidades Profesionales .....			45	-		
Manualidades del Hogar .....			45	-		
<b>AGROPECUARIA</b> .....	7	30	490	365	137	74
<b>NACIONAL</b> - Dirección Nacional de Educación Agropecuaria ..	2	6	107	104	29	16
<b>PROVINCIAL</b> - Dirección General de Educación .....	2	9	124	68	53	31
<b>PRIVADA</b> - Superintendencia Nac. de la Enseñanza Privada ..	3	15	259	193	55	27
<b>ARTISTICA</b> .....	2	(x) 9	273	83	64	16
<b>NACIONAL</b> - Dirección Nacional de Educación Artística ..						
Bachillerato Artístico .....	1	9	90	23	34	7
<b>PROVINCIAL</b> - Dirección General de Educación .....	1	-	183	60	30	9
<b>ASISTENCIAL</b> .....	1	1	49	6	7	2
<b>PROVINCIAL</b> - Subsecretaría de Salud Pública .....	1	1	49	6	7	2

(x) Sólo se consideran las divisiones del Bachillerato Artístico.



## III.2 - Establecimientos por departamento y modalidad

DEPARTAMENTO	TOTAL	CICLO BASICO BACHILLERATOS	COMERCIAL	TECNICA	AGROPECUARIA	ARTISTICA	ASISTENCIAL
TOTAL ..	56	19	15	12	7	2	1
1 - ...	4	2	1	1	-	-	-
3 - ...	13	5	2	2	1	2	1
4 - ...	1	-	1	-	-	-	-
5 - ...	3	2	-	1	-	-	-
8 - ...	3	1	2	-	-	-	-
10 - ...	4	-	1	1	2	-	-
11 - ...	3	2	1	-	-	-	-
12 - ...	4	1	1	1	1	-	-
15 - ...	7	2	3	2	-	-	-
16 - ...	1	-	-	-	1	-	-
17 - ...	3	1	1	1	-	-	-
18 - ...	2	1	-	-	1	-	-
19 - ...	3	-	2	-	1	-	-
20 - ...	1	-	-	1	-	-	-
21 - ...	1	1	-	-	-	-	-
22 - ...	3	1	-	2	-	-	-

## III.3 - Divisiones por departamento y modalidad

DEPARTAMENTO	TOTAL	CICLO BASICO BACHILLERATOS	COMERCIAL	TECNICA	AGROPECUARIA	ARTISTICA	ASISTENCIAL
TOTAL ..	322	133	86	63	30	9	1
1 - ...	18	10	5	3	-	-	-
3 - ...	100	48	15	24	3	9	1
4 - ...	5	-	5	-	-	-	-
5 - ...	13	11	-	2	-	-	-
8 - ...	13	5	8	-	-	-	-
10 - ...	12	-	5	1	6	-	-
11 - ...	15	10	5	-	-	-	-
12 - ...	16	5	5	3	3	-	-
15 - ...	62	19	19	24	-	-	-
16 - ...	6	-	-	-	6	-	-
17 - ...	11	5	5	1	-	-	-
18 - ...	11	5	-	-	6	-	-
19 - ...	21	-	14	1	6	-	-
20 - ...	-	-	-	-	-	-	-
21 - ...	5	5	-	-	-	-	-
22 - ...	14	10	-	4	-	-	-

## III.4 - Alumnos matriculados por departamento, modalidad, años de estudio y sexo

DEPARTAMENTO MODALIDAD	AÑOS DE ESTUDIO									
	TOTAL		Preparatorio		1°		2°		3°	
	Total	Varones	Total	Varones	Total	Varones	Total	Varones	Total	Varones
TOTAL .....	8.223	3.784	106	55	2.376	1.061	1.828	839	1.529	691
C.Básico-Bachill.	3.701	1.424	-	-	926	357	775	290	721	298
Comercial .....	2.276	958	-	-	652	315	561	225	457	175
Técnica .....	1.434	948	-	-	562	295	355	242	241	161
Agropecuaria .....	490	365	-	-	110	74	95	72	88	55
Artística .....	273	83	106	55	77	14	42	10	22	2
Asistencial .....	49	6	-	-	49	6	-	-	-	-
1 - Atreucó .....	320	148	-	-	100	60	79	32	69	30
C.Básico-Bachill.	178	62	-	-	47	20	41	13	38	11
Comercial .....	89	39	-	-	30	17	17	4	22	10
Técnica .....	53	47	-	-	23	23	21	15	9	9
3 - Capital .....	3.312	1.520	106	55	953	397	697	322	586	286
C.Básico-Bachill.	1.719	704	-	-	421	169	349	132	342	162
Comercial .....	543	225	-	-	145	61	155	73	101	41
Técnica .....	697	475	-	-	261	147	151	107	121	81
Agropecuaria .....	31	27	-	-	-	-	-	-	-	-
Artística .....	273	83	106	55	77	14	42	10	22	2
Asistencial .....	49	6	-	-	49	6	-	-	-	-



III.4 - Alumnos matriculados por departamento, modalidad, años de estudio y sexo (Continuación)

DEPARTAMENTO	AÑOS DE ESTUDIO									
	TOTAL		Preparatorio		1°		2°		3°	
	Total	Varones	Total	Varones	Total	Varones	Total	Varones	Total	Varones
4 - Catriló .....	97	40	-	-	30	12	25	9	16	5
Comercial .....	97	40	-	-	30	12	25	9	16	5
5 - Conhello .....	274	115	-	-	98	48	52	27	42	12
C.Básico-Bachill.	246	87	-	-	77	27	45	20	42	12
Técnica .....	28	28	-	-	21	21	7	7	-	-
8 - Chapaleufú .....	255	95	-	-	65	28	63	21	54	19
C.Básico-Bachill.	109	19	-	-	32	6	22	1	22	1
Comercial .....	146	76	-	-	33	22	41	20	32	18
10 - Guatraché .....	197	118	-	-	67	39	30	8	22	7
Comercial .....	91	44	-	-	31	17	21	6	11	5
Técnica .....	10	10	-	-	10	10	-	-	-	-
Agropecuaria .....	96	64	-	-	26	12	9	2	11	2
11 - Hucal .....	290	135	-	-	79	41	72	34	51	20
C.Básico-Bachill.	203	94	-	-	53	29	50	22	34	13
Comercial .....	87	41	-	-	26	12	22	12	17	7
12 - Leventué .....	304	160	-	-	77	43	82	45	69	43
C.Básico-Bachill.	118	45	-	-	26	12	20	6	21	10
Comercial .....	94	37	-	-	22	7	25	8	22	10
Técnica .....	35	22	-	-	13	8	16	10	6	4
Agropecuaria .....	57	56	-	-	16	16	21	21	20	19
15 - Maracó .....	1.696	803	-	-	455	223	390	178	350	163
C.Básico-Bachill.	564	190	-	-	116	38	119	39	116	45
Comercial .....	649	266	-	-	194	99	141	55	138	51
Técnica .....	483	347	-	-	145	86	130	84	96	67
16 - Puelén .....	93	41	-	-	33	15	22	13	16	5
Agropecuaria .....	93	41	-	-	33	15	22	13	16	5
17 - Quemú Quemú ...	260	101	-	-	93	29	53	18	40	17
C.Básico-Bachill.	117	53	-	-	26	11	28	10	20	11
Comercial .....	111	48	-	-	35	18	25	8	20	6
Técnica .....	32	-	-	-	32	-	-	-	-	-
18 - Rancul .....	180	88	-	-	50	20	42	23	28	9
C.Básico-Bachill.	88	26	-	-	37	11	20	8	11	3
Agropecuaria .....	92	62	-	-	13	9	22	15	17	6
19 - Realicó .....	490	257	-	-	128	72	110	51	102	45
Comercial .....	369	142	-	-	106	50	89	30	78	22
Agropecuaria .....	121	115	-	-	22	22	21	21	24	23
20 - Toay .....	32	-	-	-	32	-	-	-	-	-
Técnica .....	32	-	-	-	32	-	-	-	-	-
21 - Trenel .....	106	41	-	-	27	10	32	14	24	7
C.Básico-Bachill.	106	41	-	-	27	10	32	14	24	7
22 - Utracán .....	317	122	-	-	89	24	79	44	60	23
C.Básico-Bachill.	253	103	-	-	64	24	49	25	51	23
Técnica .....	64	19	-	-	25	-	30	19	9	-

III.4 - Alumnos matriculados por departamento, modalidad, años de estudio y sexo (Continuación)

[illegible]



## III.4 - Alumnos matriculados por departamento, modalidad, años de estudio y sexo (Conclusión)

DEPARTAMENTO MODALIDAD	AÑOS DE ESTUDIO											
	4°		5°		6°		7°		8°		9°	
	Total	Varones	Total	Varones	Total	Varones	Total	Varones	Total	Varones	Total	Varones
4 - Catriló .....	19	11	7	3	-	-	-	-	-	-	-	-
Comercial .....	19	11	7	3	-	-	-	-	-	-	-	-
5 - Conchello .....	32	10	50	18	-	-	-	-	-	-	-	-
C.Básico-Bachill. ....	32	10	50	18	-	-	-	-	-	-	-	-
Técnica .....	-	-	-	-	-	-	-	-	-	-	-	-
8 - Chapaleufú .....	49	17	24	10	-	-	-	-	-	-	-	-
C.Básico-Bachill. ....	24	6	9	5	-	-	-	-	-	-	-	-
Comercial .....	25	11	15	5	-	-	-	-	-	-	-	-
10 - Guatraché .....	28	19	31	28	19	17	-	-	-	-	-	-
Comercial .....	16	7	12	9	-	-	-	-	-	-	-	-
Técnica .....	-	-	-	-	-	-	-	-	-	-	-	-
Agropecuaria .....	12	12	19	19	19	17	-	-	-	-	-	-
11 - Hucal .....	46	22	42	18	-	-	-	-	-	-	-	-
C.Básico-Bachill. ....	35	17	31	13	-	-	-	-	-	-	-	-
Comercial .....	11	5	11	5	-	-	-	-	-	-	-	-
12 - Leventué .....	47	16	29	13	-	-	-	-	-	-	-	-
C.Básico-Bachill. ....	30	8	21	9	-	-	-	-	-	-	-	-
Comercial .....	17	8	8	4	-	-	-	-	-	-	-	-
Técnica .....	-	-	-	-	-	-	-	-	-	-	-	-
Agropecuaria .....	-	-	-	-	-	-	-	-	-	-	-	-
15 - Maracó .....	263	120	219	100	19	19	-	-	-	-	-	-
C.Básico-Bachill. ....	128	38	85	30	-	-	-	-	-	-	-	-
Comercial .....	85	34	91	27	-	-	-	-	-	-	-	-
Técnica .....	50	48	43	43	19	19	-	-	-	-	-	-
16 - Puelén .....	8	5	7	2	7	1	-	-	-	-	-	-
Agropecuaria .....	8	5	7	2	7	1	-	-	-	-	-	-
17 - Quemú Quemú ...	45	25	29	12	-	-	-	-	-	-	-	-
C.Básico-Bachill. ....	29	17	14	4	-	-	-	-	-	-	-	-
Comercial .....	16	8	15	8	-	-	-	-	-	-	-	-
Técnica .....	-	-	-	-	-	-	-	-	-	-	-	-
18 - Rancul .....	29	15	21	11	10	10	-	-	-	-	-	-
C.Básico-Bachill. ....	9	3	11	1	-	-	-	-	-	-	-	-
Agropecuaria .....	20	12	10	10	10	10	-	-	-	-	-	-
19 - Realicó .....	58	31	69	38	23	20	-	-	-	-	-	-
Comercial .....	46	20	50	20	-	-	-	-	-	-	-	-
Agropecuaria .....	12	11	19	18	23	20	-	-	-	-	-	-
20 - Toay .....	-	-	-	-	-	-	-	-	-	-	-	-
Técnica .....	-	-	-	-	-	-	-	-	-	-	-	-
21 - Trenel .....	13	5	10	5	-	-	-	-	-	-	-	-
C.Básico-Bachill. ....	13	5	10	5	-	-	-	-	-	-	-	-
22 - Utracán .....	50	22	39	9	-	-	-	-	-	-	-	-
C.Básico-Bachill. ....	50	22	39	9	-	-	-	-	-	-	-	-
Técnica .....	-	-	-	-	-	-	-	-	-	-	-	-

## III.5 - Profesores por departamento, modalidad y sexo

DEPARTAMENTO	TOTAL		CICLO BASICO BACHILLERATOS		COMERCIAL		TECNICA		AGROPECUARIA		ARTISTICA		ASISTENCIAL	
	Total	Varones	Total	Varones	Total	Varones	Total	Varones	Total	Varones	Total	Varones	Total	Varones
TOTAL ..	1.352	483	547	147	343	115	254	129	137	74	64	16	7	2
1 - ...	65	24	33	9	21	9	11	6	-	-	-	-	-	-
3 - ...	529	169	232	54	78	22	124	62	24	13	64	16	7	2
4 - ...	19	7	-	-	19	7	-	-	-	-	-	-	-	-
5 - ...	46	15	44	13	-	-	2	2	-	-	-	-	-	-
8 - ...	46	11	17	3	29	8	-	-	-	-	-	-	-	-
10 - ...	50	25	-	-	14	5	2	1	34	19	-	-	-	-
11 - ...	48	16	29	11	19	5	-	-	-	-	-	-	-	-
12 - ...	54	19	17	4	14	3	12	8	11	4	-	-	-	-
15 - ...	263	101	92	19	81	33	90	49	-	-	-	-	-	-
16 - ...	29	18	-	-	-	-	-	-	29	18	-	-	-	-
17 - ...	42	17	20	12	20	5	2	-	-	-	-	-	-	-
18 - ...	38	18	17	6	-	-	-	-	21	12	-	-	-	-
19 - ...	66	26	-	-	48	18	-	-	18	8	-	-	-	-
20 - ...	2	-	-	-	-	-	2	-	-	-	-	-	-	-
21 - ...	16	4	16	4	-	-	-	-	-	-	-	-	-	-
22 - ...	39	13	30	12	-	-	9	1	-	-	-	-	-	-



## IV - EDUCACION SUPERIOR

## IV.1 - UNIVERSITARIA Y NO UNIVERSITARIA - Alumnos y Profesores por dependencia, organismo y tipo de establecimiento

DEPENDENCIA, ORGANISMO Y TIPO	AÑO	ESTABLE CIMIENTOS	ALUMNOS						PROFESORES	
			TOTALES		NUEVOS		REINSCRIPTOS			
			Total	Varones	Total	Varones	Total	Varones	Total	Varones
EDUCACION SUPERIOR .....		10	2.098	1.064	695	330	1.403	734	357	187
UNIVERSITARIA .....		6	1.977	1.062	639	330	1.338	732	306	172
NO UNIVERSITARIA .....		4	121	2	56	-	65	2	51	15

## UNIVERSITARIA

NACIONAL .....	6	1.977	1.062	639	330	1.338	732	306	172
Universidad Nacional de La Pampa .....	5	1.724	865	576	281	1.148	584	292	162
Ftad.de Agronomía ..... Santa Rosa .		224	176	42	32	182	144	52	47
Ftad.de Cs.Económicas .... Santa Rosa .		752	477	140	86	612	391	48	44
Ftad.de Ciencias Humanas . Santa Rosa .		425	42	164	11	261	31	101	20
Ftad.de Cs.Exac.y Natur. . Santa Rosa .	1975	172	47	79	29	93	18	79	41
Ftad.de Cs.Veterinarias .. General Pico	1975	151	123	151	123	-	-	12	10
Universidad Tecnológica Nacional .....	1	253	197	63	49	190	148	14	10
Delegación General Pico .. General Pico		253	197	63	49	190	148	14	10

## NO UNIVERSITARIA

NACIONAL .....	1	57	-	31	-	26	-	14	3
Direc.Nac.de Educación Media y Superior									
Prof.para la Ens.Primaria Santa Rosa .		57	-	31	-	26	-	14	3
PROVINCIAL .....	1	5	1	-	-	5	1	8	5
Subsecretaría de Salud Pública									
Escuela de Enfermería .... Santa Rosa .		5	1	-	-	5	1	8	5
PRIVADA .....	2	59	1	25	-	34	1	29	7
Superintendencia Nac.de la Ens.Privada ..									
Instituto Incorporado									
"María Auxiliadora"..... Santa Rosa .		45	1	25	-	20	1	16	2
Esc.de Servicio Social .. General Pico		14	-	-	-	14	-	13	5

## IV.2 - UNIVERSITARIA - Universidades, Facultades y Profesores por departamento y dependencia

DEPARTAMENTO	UNIVERSIDADES			FACULTADES			PROFESORES					
	TOTAL	OFICIAL	PRIVADA	TOTAL	OFICIAL	PRIVADA	TOTAL		OFICIAL		PRIVADA	
							Total	Varones	Total	Varones	Total	Varones
TOTAL ..	1	1	-	6	6	-	306	172	306	172	-	-
3 - ...	1	1	-	4	4	-	280	152	280	152	-	-
15 - ...	-	-	-	2	2	-	26	20	26	20	-	-



## IV.3 - UNIVERSITARIA - Alumnos en actividad por departamento, rama, especialidad y sexo

DEPARTAMENTO	ESPECIALIDAD	TOTAL		CIENCIAS MEDICAS		CIENCIAS BASICAS Y TECNOLOGICAS		CIENCIAS SOCIALES		HUMANIDADES	
		Total	Varones	Total	Varones	Total	Varones	Total	Varones	Total	Varones
TOTAL .....		1.977	1.062	-	-	800	543	752	477	425	42
Cs.Agronómicas y Veterinarias .....		375	299	-	-	375	299	-	-	-	-
Ingeniería .....		253	197	-	-	253	197	-	-	-	-
Ciencias Exactas y Naturales .....		153	36	-	-	153	36	-	-	-	-
Química, Bioquímica y Farmacia .....		19	11	-	-	19	11	-	-	-	-
Administración .....		752	477	-	-	-	-	752	477	-	-
Filosofía y Letras .....		58	7	-	-	-	-	-	-	58	7
Ciencias de la Educación .....		173	4	-	-	-	-	-	-	173	4
Otras Ciencias Humanas .....		194	31	-	-	-	-	-	-	194	31
3 - Capital .....		1.573	742	-	-	396	223	752	477	425	42
Cs. Agronómicas y Veterinarias .....		224	176	-	-	224	176	-	-	-	-
Ciencias Exactas y Naturales .....		153	36	-	-	153	36	-	-	-	-
Química, Bioquímica y Farmacia .....		19	11	-	-	19	11	-	-	-	-
Administración .....		752	477	-	-	-	-	752	477	-	-
Filosofía y Letras .....		58	7	-	-	-	-	-	-	58	7
Ciencias de la Educación .....		173	4	-	-	-	-	-	-	173	4
Otras Ciencias Humanas .....		194	31	-	-	-	-	-	-	194	31
15 - Maracó .....		404	320	-	-	404	320	-	-	-	-
Cs.Agronómicas y Veterinarias .....		151	123	-	-	151	123	-	-	-	-
Ingeniería .....		253	197	-	-	253	197	-	-	-	-

## IV.4 - NO UNIVERSITARIA - Establecimientos y Profesores por departamento y dependencia

DEPARTAMENTO	ESTABLECIMIENTOS			PROFESORES					
	TOTAL	OFICIAL	PRIVADA	TOTAL		OFICIAL		PRIVADA	
				Total	Varones	Total	Varones	Total	Varones
TOTAL ..	4	2	2	51	15	22	8	29	7
3 - ..	3	2	1	38	10	22	8	16	2
15 - ...	1	-	1	13	5	-	-	13	5

## IV.5 - NO UNIVERSITARIA - Alumnos matriculados por departamento, especialidad y sexo

DEPARTAMENTO	ESPECIALIDAD	TOTAL		ESPECIALIDADES							
				DOCENTES				NO DOCENTES		ARTISTICA	
				Profesorados		Otras Especialidades					
		Total	Varones	Total	Varones	Total	Varones	Total	Varones	Total	Varones
TOTAL .....		121	2	102	1	-	-	19	1	-	-
Educación Elemental y Especiales											
Educación Primaria .....		102	1	102	1	-	-	-	-	-	-
Especialidades no Docentes											
Auxiliares de la Medicina .....		5	1	-	-	-	-	5	1	-	-
Asistentes Sociales y Afines .....		14	-	-	-	-	-	14	-	-	-
3 - Capital .....		107	2	102	1	-	-	5	1	-	-
Educación Elemental y Especiales											
Educación Primaria .....		102	1	102	1	-	-	-	-	-	-
Especialidades no Docentes											
Auxiliares de la Medicina .....		5	1	-	-	-	-	5	1	-	-
15 - Maracó .....		14	-	-	-	-	-	14	-	-	-
Especialidades no Docentes											
Asistentes Sociales y Afines .....		14	-	-	-	-	-	14	-	-	-



## V - EDUCACION PARASISTEMATICA

## V.1 - Establecimientos, Alumnos y Docentes por dependencia, organismo y tipo de establecimiento

DEPENDENCIA, ORGANISMO Y TIPO	ESTABLECIMIENTOS	ALUMNOS		DOCENTES	
		Total	Varones	Total	Varones
EDUCACION PARASISTEMATICA .....	77	3.375	1.104	157	31
NACIONAL .....	22	1.301	409	58	17
Dirección Nacional de Educación del Adulto					
Escuelas para Adultos (CMP) .....	5	736	187	32	4
Centros Educativos de Capacitación Laboral .....	16	510	167	19	6
Consejo Nacional de Educación Técnica					
Centros de Formación Profesional .....	1	55	55	7	7
PRIVADA .....	55	2.074	695	99	14
Superintendencia Nacional de la Enseñanza Privada					
Academias Particulares Libres .....	55	2.074	695	99	14

## V.2 - Alumnos por dependencia, organismo, tipo de establecimiento, especialidad y sexo

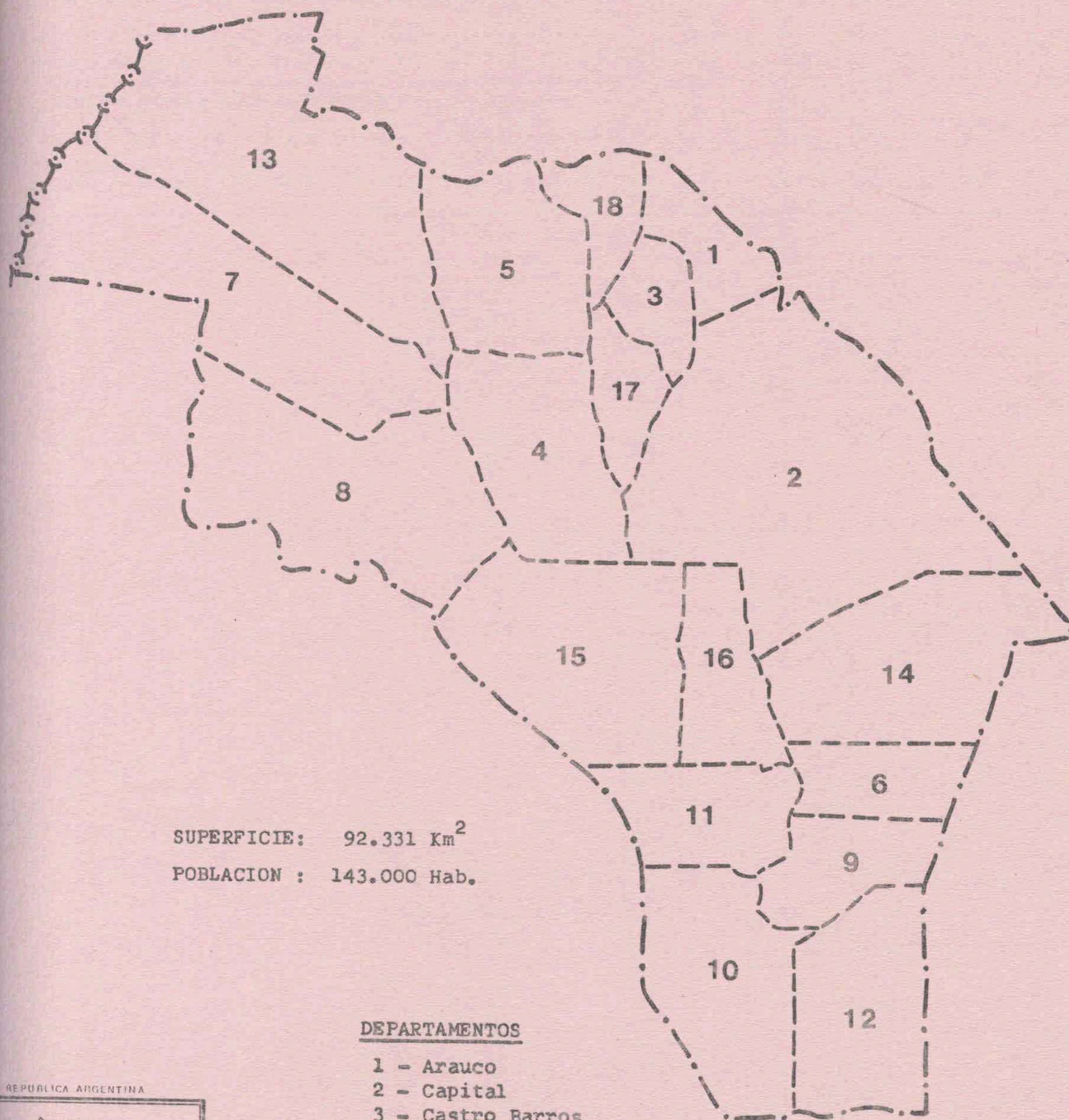
DEPENDENCIA, ORGANISMO Y TIPO	ESPECIALIDADES											
	TOTAL		IDIOMAS EXTRANJEROS		COMERCIAL		TECNICA		ARTISTICA		OTRAS	
	Total	Var.	Total	Var.	Total	Var.	Total	Var.	Total	Var.	Total	Var.
EDUCACION PARASISTEMATICA .....	3.375	1.104	763	222	932	386	851	200	809	284	20	12
NACIONAL .....	1.301	409	26	6	443	180	802	200	30	23	-	-
Dirección Nacional de Educación del Adulto												
Escuelas para Adultos (CMP) .....	736	187	26	6	346	128	334	30	30	23	-	-
Centros Educativos de Capacitación Laboral .....	510	167	-	-	97	52	413	115	-	-	-	-
Consejo Nacional de Educación Técnica												
Centros de Formación Profesional .....	55	55	-	-	-	-	55	55	-	-	-	-
PRIVADA .....	2.074	695	737	216	489	206	49	-	779	261	20	12
Superintendencia Nacional de la Enseñanza Privada												
Academias Particulares Libres .....	2.074	695	737	216	489	206	49	-	779	261	20	12

## V.3 - Establecimientos, Alumnos y Docentes por departamento y dependencia

DEPARTAMENTO	ESTABLECIMIENTOS			ALUMNOS						DOCENTES					
	TOTAL	OFICIAL	PRIVADA	TOTAL		OFICIAL		PRIVADA		TOTAL		OFICIAL		PRIVADA	
				Total	Varones	Total	Varones	Total	Varones	Total	Varones	Total	Varones	Total	Varones
TOTAL ..	77	22	55	3.375	1.104	1.301	409	2.074	695	157	31	58	17	99	14
1 - ...	3	-	3	58	11	-	-	58	11	5	-	-	-	5	-
3 - ...	23	7	16	1.642	474	472	98	1.170	376	65	9	20	2	45	7
4 - ...	1	1	-	20	-	20	-	-	-	1	-	1	-	-	-
5 - ...	5	3	2	203	80	178	70	25	10	12	7	10	7	2	-
8 - ...	10	1	9	329	122	28	6	301	116	18	4	1	-	17	4
10 - ...	1	-	1	9	-	-	-	9	-	1	-	-	-	1	-
11 - ...	2	-	2	44	16	-	-	44	16	2	-	-	-	2	-
12 - ...	4	1	3	219	69	146	57	73	12	8	3	4	2	4	1
15 - ...	10	3	7	395	166	172	67	223	99	20	2	10	1	10	1
17 - ...	6	3	3	116	69	69	49	47	20	7	2	3	2	4	-
18 - ...	1	-	1	7	-	-	-	7	-	1	-	-	-	1	-
19 - ...	9	2	7	144	45	46	19	98	26	9	1	2	1	7	-
21 - ...	1	-	1	19	9	-	-	19	9	1	1	-	-	1	1
22 - ...	1	1	-	170	43	170	43	-	-	7	2	7	2	-	-



# PROVINCIA de LA RIOJA

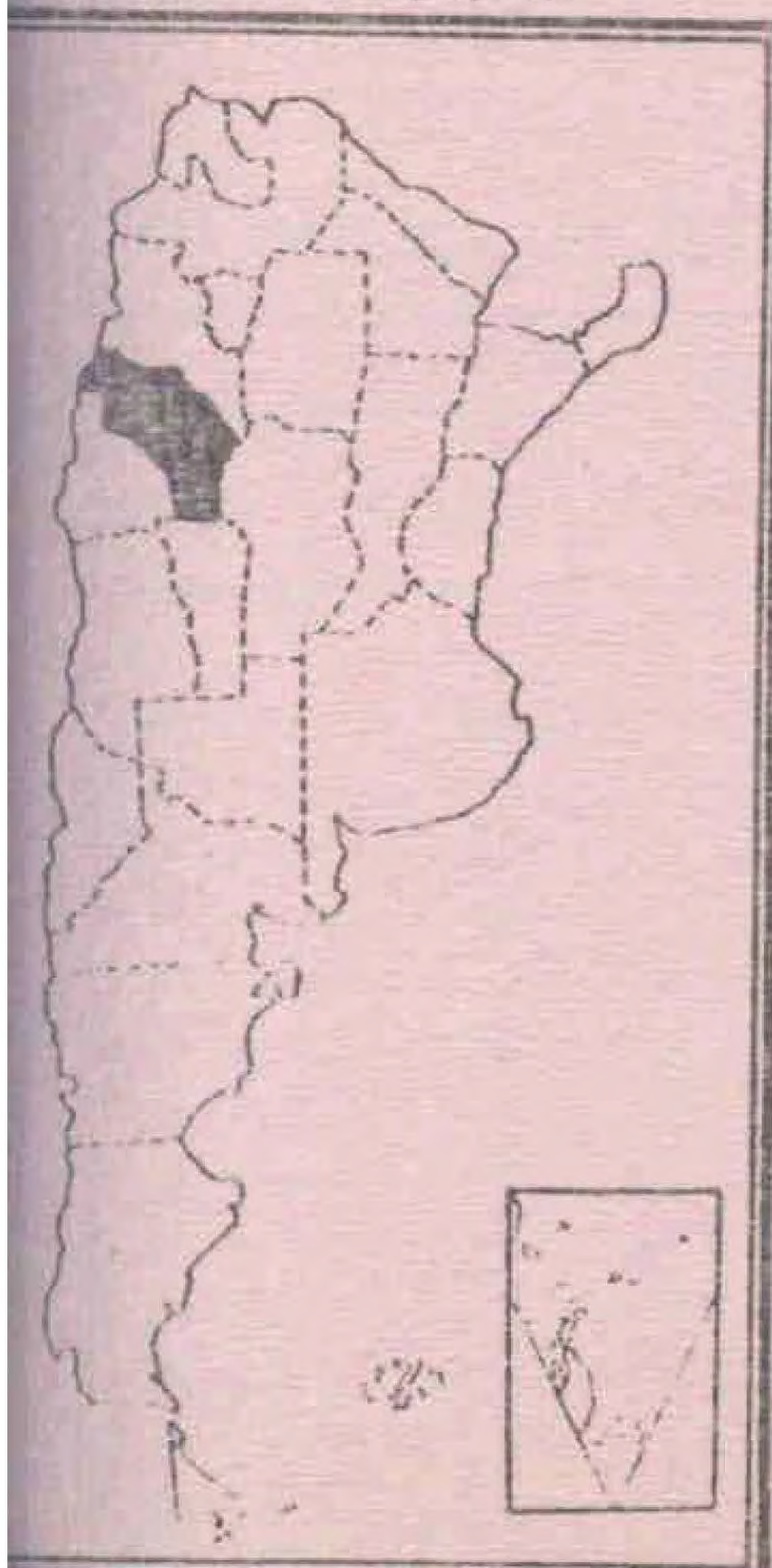


SUPERFICIE: 92.331 Km<sup>2</sup>  
POBLACION : 143.000 Hab.

## DEPARTAMENTOS

- 1 - Arauco
- 2 - Capital
- 3 - Castro Barros
- 4 - Chilecito
- 5 - Famatina
- 6 - General Belgrano
- 7 - General Lamadrid
- 8 - General Lavalle
- 9 - General Ocampo
- 10 - General Peñaloza
- 11 - General Quiroga
- 12 - General San Martín
- 13 - General Sarmiento
- 14 - Gobernador Gordillo
- 15 - Independencia
- 16 - Rosario Vera Peñaloza
- 17 - Sanagasta
- 18 - San Blas de los Sauces

REPUBLICA ARGENTINA





## I - EDUCACION PRE-PRIMARIA

## I.1 - Jardines de Infantes, Secciones, Alumnos y Docentes por dependencia, organismo y tipo de jardín

DEPENDENCIA, ORGANISMO Y TIPO	JARDINES DE INFANTES	SECCIONES	ALUMNOS		DOCENTES	
			Total	Varones	Total	Varones
EDUCACION PRE-PRIMARIA .....	64	97	2.613	1.302	107	1
NACIONAL .....	4	11	252	123	14	-
Dirección Nacional de Educación Media y Superior Jardines anexos a Escuelas Normales .....	4	11	252	123	14	-
PROVINCIAL .....	55	80	2.212	1.101	85	-
Consejo General de Educación Jardines de Infantes .....	1	10	360	187	13	-
Jardines anexos a Escuelas Primarias .....	54	70	1.852	914	72	-
PRIVADA .....	5	6	149	79	8	1
Consejo General de Educación Jardines anexos a Escuelas Primarias .....	5	6	149	79	8	1

## I.2 - Jardines de Infantes, Alumnos y Docentes por departamento y dependencia

DEPARTAMENTO	JARDINES DE INFANTES			ALUMNOS						DOCENTES					
	TOTAL	OFICIAL	PRIVADA	TOTAL		OFICIAL		PRIVADA		TOTAL		OFICIAL		PRIVADA	
				Total	Varones	Total	Varones	Total	Varones	Total	Varones	Total	Varones	Total	Varones
TOTAL ..	64	59	5	2.613	1.303	2.464	1.224	149	79	107	1	99	-	8	1
1 - ...	4	3	1	120	52	90	35	30	17	4	-	3	-	1	-
2 - ...	24	22	2	1.356	704	1.287	670	69	34	55	-	50	-	3	-
4 - ...	15	14	1	504	253	480	239	24	14	22	1	19	-	3	1
5 - ...	2	2	-	77	29	77	29	-	-	3	-	3	-	-	-
6 - ...	2	2	-	69	31	69	31	-	-	3	-	3	-	-	-
8 - ...	4	4	-	108	51	108	51	-	-	4	-	4	-	-	-
9 - ...	2	2	-	53	22	53	22	-	-	3	-	3	-	-	-
12 - ...	1	1	-	19	11	19	11	-	-	1	-	1	-	-	-
13 - ...	1	1	-	30	15	30	15	-	-	1	-	1	-	-	-
14 - ...	4	3	1	130	61	104	47	26	14	5	-	4	-	1	-
15 - ...	1	1	-	24	15	24	15	-	-	1	-	1	-	-	-
16 - ...	3	3	-	105	51	105	51	-	-	6	-	6	-	-	-
17 - ...	1	1	-	18	8	18	8	-	-	1	-	1	-	-	-



## II - EDUCACION PRIMARIA

## II.1 - Escuelas, Secciones de Grado, Alumnos y Docentes por tipo de escuela, dependencia, organismo y área

TIPO, DEPENDENCIA Y ORGANISMO	AREA	ESCUELAS	SECCIONES DE GRADO	ALUMNOS		DOCENTES	
				Total	Varones	Total	Varones
EDUCACION PRIMARIA .....		406	2.649	31.538	16.292	2.007	303
NACIONAL .....		56	114	2.892	1.578	144	25
PROVINCIAL .....		344	2.490	27.361	13.961	1.779	262
PRIVADA .....		6	45	1.285	753	84	16
<hr/>							
EDAD ESCOLAR .....		348	2.562	29.933	15.298	1.889	283
	Urbana ..	91	950	21.341	10.695	1.336	147
EDAD POST-ESCOLAR .....		57	87	1.551	962	96	18
	Urbana ..	47	77	1.359	863	86	17
ESPECIAL .....		1	-	54	32	22	2
	Urbana ..	1	-	54	32	22	2
<hr/>							
EDAD ESCOLAR .....		348	2.562	29.933	15.298	1.889	283
NACIONAL .....		4	51	1.652	816	81	13
PROVINCIAL .....		338	2.466	26.996	13.729	1.724	254
PRIVADA .....		6	45	1.285	753	84	16
Escuelas de Jornada Simple .....	Urbana ..	84	884	19.307	9.681	1.218	123
	Rural ...	256	1.605	8.497	4.547	530	134
PROVINCIAL - Consejo General de Educación .....		334	2.444	26.519	13.475	1.664	241
PRIVADA - Consejo General de Educación .....		6	45	1.285	753	84	16
Escuelas de Jornada Completa .....	Urbana ..	2	15	373	195	36	11
	Rural ...	1	7	95	56	23	2
PROVINCIAL - Consejo General de Educación .....		3	22	468	251	59	13
Departamentos de Aplicación .....	Urbana ..	4	51	1.652	816	81	13
NACIONAL - Dirección Nac. de Educación Media y Superior ...		4	51	1.652	816	81	13
Escuelas en Hospitales .....	Urbana ..	1	-	9	3	1	-
PROVINCIAL - Consejo General de Educación .....		1	-	9	3	1	-
<hr/>							
EDAD POST-ESCOLAR .....		57	87	1.551	962	96	18
NACIONAL .....		52	63	1.240	762	63	12
PROVINCIAL .....		5	24	311	200	33	6
Escuelas para Adultos de nivel primario .....		7	29	401	290	38	11
Escuelas para Adultos .....	Urbana ..	5	24	311	200	33	6
PROVINCIAL - Consejo General de Educación .....		5	24	311	200	33	6
Escuelas anexas a Unidades de las Fuerzas Armadas ...	Urbana ..	2	5	90	90	5	5
NACIONAL - Dirección Nacional de Educación del Adulto .....		2	5	90	90	5	5
Centros Educativos de nivel primario .....		50	58	1.150	672	58	7
Centros Educativos .....	Urbana ..	38	39	856	519	39	-
	Rural ...	10	10	192	99	10	1
NACIONAL - Dirección Nacional de Educación del Adulto .....		48	49	1.048	618	49	7
Centros Educativos Comunitarios .....	Urbana ..	2	9	102	54	9	-
NACIONAL - Dirección Nacional de Educación del Adulto .....		2	9	102	54	9	-
<hr/>							
ESPECIAL .....		1	-	54	32	22	2
PROVINCIAL .....		1	-	54	32	22	2
Escuelas Diferenciales .....	Urbana ..	1	-	54	32	22	2
Discapacitados Mentales							
Oligofrénicos .....				54	32		
PROVINCIAL .....		1	-	54	32	22	2
- Consejo General de Educación .....		1	-	54	32	22	2
Discapacitados Mentales							
Oligofrénicos .....				54	32		



## II.2 - EDAD ESCOLAR

## II.2.1 - Escuelas, Secciones de Grado, Alumnos y Docentes por departamento y área

DEPARTAMENTO	ESCUELAS		SECCIONES DE GRADO		ALUMNOS				DOCENTES			
	TOTAL	URBANA	TOTAL	URBANA	TOTAL		URBANA		TOTAL		URBANA	
					Total	Varones	Total	Varones	Total	Varones	Total	Varones
TOTAL ..	348	91	2.562	950	29.933	15.298	21.341	10.695	1.889	283	1.336	147
1 - ...	14	7	100	58	1.532	758	1.245	618	105	18	89	16
2 - ...	50	27	483	348	10.075	4.966	9.547	4.694	586	44	557	39
3 - ...	10	-	68	-	530	277	-	-	39	1	-	-
4 - ...	26	16	237	169	4.621	2.366	3.984	2.021	282	27	242	24
5 - ...	14	3	108	32	1.287	699	659	350	76	11	40	7
6 - ...	21	3	138	25	1.087	570	483	241	78	17	35	6
7 - ...	4	1	27	7	327	181	138	76	17	4	9	4
8 - ...	21	5	158	54	1.763	935	1.219	644	103	17	72	8
9 - ...	31	3	201	27	1.140	590	526	263	82	21	37	4
10 - ...	14	12	93	79	524	282	296	161	52	8	20	6
11 - ...	25	-	159	-	777	422	-	-	44	12	-	-
12 - ...	27	1	160	8	912	503	185	96	64	19	18	7
13 - ...	7	2	51	16	589	324	369	195	44	12	31	7
14 - ...	27	4	191	51	1.545	765	1.059	512	109	21	79	6
15 - ...	8	1	53	11	395	207	231	120	22	4	13	-
16 - ...	36	3	239	37	1.780	874	884	412	111	30	57	7
17 - ...	2	1	20	14	267	147	250	139	21	2	20	1
18 - ...	11	2	76	14	782	432	266	153	54	15	17	5

## II.2.2 - URBANA - Alumnos matriculados por departamento, grado y sexo

DEPARTAMENTO	GRADOS															
	TOTAL		1°		2°		3°		4°		5°		6°		7°	
	Total	Varones	Total	Varones	Total	Varones	Total	Varones	Total	Varones	Total	Varones	Total	Varones	Total	Varones
TOTAL ..	21.341	10.695	4.347	2.218	3.545	1.877	3.205	1.597	2.832	1.438	2.753	1.323	2.442	1.202	2.217	1.040
1 - ...	1.245	618	302	152	204	101	184	98	174	89	147	64	130	65	104	49
2 - ...	9.547	4.694	1.861	929	1.542	820	1.379	653	1.317	660	1.296	625	1.130	539	1.022	468
4 - ...	3.984	2.021	851	434	654	346	605	322	531	273	486	234	432	225	425	187
5 - ...	659	350	120	63	104	64	100	51	82	45	81	36	95	45	77	46
6 - ...	483	241	89	53	85	42	87	36	48	28	69	27	58	31	47	24
7 - ...	138	76	26	12	16	7	18	9	20	14	18	11	21	11	19	12
8 - ...	1.219	644	262	135	234	132	208	111	139	72	136	76	129	75	111	43
9 - ...	526	263	112	54	92	47	90	44	59	27	58	33	63	31	52	27
10 - ...	296	161	72	41	56	32	50	28	33	15	31	14	34	19	20	12
12 - ...	185	96	43	21	30	13	21	13	20	14	27	13	22	11	22	11
13 - ...	369	195	82	49	73	39	53	26	46	29	36	19	46	16	33	17
14 - ...	1.059	512	223	108	175	83	158	80	148	69	144	69	99	43	112	60
15 - ...	231	120	50	24	36	21	39	20	27	10	34	21	15	7	30	17
16 - ...	884	412	147	80	160	87	135	63	117	44	124	56	105	45	96	37
17 - ...	250	139	56	36	37	19	36	15	36	26	32	10	32	20	21	13
18 - ...	266	153	51	27	47	24	42	28	35	23	34	15	31	19	26	17

## II.2.3 - RURAL - Alumnos matriculados por departamento, grado y sexo

DEPARTAMENTO	GRADOS															
	TOTAL		1°		2°		3°		4°		5°		6°		7°	
	Total	Varones	Total	Varones	Total	Varones	Total	Varones	Total	Varones	Total	Varones	Total	Varones	Total	Varones
TOTAL ..	8.592	4.603	2.217	1.208	1.545	823	1.301	719	1.067	572	941	503	778	416	743	362
1 - ...	287	140	76	42	57	28	44	27	43	16	29	13	19	9	19	5
2 - ...	528	272	161	89	97	56	66	31	57	24	65	37	45	16	37	19
3 - ...	530	277	123	59	84	39	85	48	70	42	60	33	52	27	56	29
4 - ...	637	345	161	89	125	64	91	48	84	45	70	42	49	32	57	25
5 - ...	628	349	148	83	109	63	90	62	77	41	78	44	59	27	67	29
6 - ...	604	329	166	95	113	54	80	43	76	44	57	28	50	27	62	38
7 - ...	189	105	43	19	29	17	31	23	31	15	20	10	17	11	18	10
8 - ...	544	291	171	96	99	57	78	34	57	33	49	21	46	27	44	23
9 - ...	614	327	124	65	116	65	115	63	79	39	65	43	57	31	58	21
10 - ...	228	111	47	29	35	14	33	18	28	16	33	17	25	16	27	11
11 - ...	777	422	198	127	146	87	120	61	93	47	95	41	67	32	58	27
12 - ...	727	407	219	111	144	77	101	66	92	53	65	36	63	40	43	24
13 - ...	220	129	70	39	38	19	30	22	25	14	25	14	19	12	13	9
14 - ...	486	253	123	63	78	47	90	46	48	29	56	28	47	24	44	16
15 - ...	164	87	38	18	21	13	31	18	21	8	20	11	17	9	16	10
16 - ...	896	462	237	123	170	84	130	65	117	63	88	48	83	43	71	36
17 - ...	17	8	3	1	4	3	2	-	4	2	2	-	-	-	2	2
18 - ...	516	279	109	60	80	36	84	44	65	41	64	37	63	33	51	28



## II.3 - EDAD POST-ESCOLAR

## II.3.1 - Escuelas, Secciones de Grado, Alumnos y Docentes por departamento y tipo

DEPARTAMENTO	ESCUELAS		SECCIONES DE GRADO		ALUMNOS				DOCENTES			
	Esc. para Adultos	Centros Educativos	Esc. para Adultos	Centros Educativos	Esc. para Adultos		Centros Educativos		Esc. para Adultos		Centros Educativos	
					Total	Varones	Total	Varones	Total	Varones	Total	Varones
TOTAL ..	7	50	29	58	401	290	1.150	672	38	11	58	7
1 - ...	1	7	3	8	29	24	140	86	2	2	8	4
2 - ...	4	16	19	17	294	201	346	224	28	7	17	1
4 - ...	1	14	6	20	58	45	379	152	7	1	20	-
5 - ...	-	1	-	1	-	-	27	14	-	-	1	-
7 - ...	-	1	-	1	-	-	36	28	-	-	1	-
8 - ...	-	2	-	2	-	-	40	27	-	-	2	-
9 - ...	-	1	-	1	-	-	19	14	-	-	1	-
14 - ...	1	2	1	2	20	20	37	24	1	1	2	1
15 - ...	-	2	-	2	-	-	34	29	-	-	2	-
16 - ...	-	3	-	3	-	-	69	58	-	-	3	1
17 - ...	-	1	-	1	-	-	23	16	-	-	1	-

## II.3.2 - URBANA - Alumnos matriculados por departamento, tipo, nivel y sexo

DEPARTAMENTO	TOTALES		ESCUELAS PARA ADULTOS								CENTROS EDUCATIVOS							
			TOTAL		1°		2°		3°		TOTAL		1°		2°		3°	
	Total	Varones	Total	Var.	Total	Var.	Total	Var.	Total	Var.	Total	Var.	Total	Var.	Total	Var.	Total	Var.
TOTAL ..	1.359	863	401	290	205	168	56	34	140	88	958	573	77	52	203	124	678	397
1 - ...	131	88	29	24	6	6	12	8	11	10	102	64	20	14	27	18	55	32
2 - ...	640	425	294	201	147	118	32	17	115	66	346	224	32	22	88	53	226	149
4 - ...	399	197	58	45	32	24	12	9	14	12	341	152	10	4	53	28	278	120
7 - ...	36	28	-	-	-	-	-	-	-	-	36	28	6	4	8	6	22	18
14 - ...	57	44	20	20	20	20	-	-	-	-	37	24	-	-	-	-	37	24
15 - ...	21	18	-	-	-	-	-	-	-	-	21	18	3	2	6	5	12	11
16 - ...	52	47	-	-	-	-	-	-	-	-	52	47	6	6	2	1	44	40
17 - ...	23	16	-	-	-	-	-	-	-	-	23	16	-	-	19	13	4	3

## II.3.3 - RURAL - Alumnos matriculados por departamento, tipo, nivel y sexo

DEPARTAMENTO	TOTALES		ESCUELAS PARA ADULTOS								CENTROS EDUCATIVOS							
			TOTAL		1°		2°		3°		TOTAL		1°		2°		3°	
	Total	Varones	Total	Var.	Total	Var.	Total	Var.	Total	Var.	Total	Var.	Total	Var.	Total	Var.	Total	Var.
TOTAL ..	192	99	-	-	-	-	-	-	-	-	192	99	6	3	60	40	126	56
1 - ...	38	22	-	-	-	-	-	-	-	-	38	22	1	1	24	13	13	8
4 - ...	38	-	-	-	-	-	-	-	-	-	38	-	-	-	-	-	38	-
5 - ...	27	14	-	-	-	-	-	-	-	-	27	14	-	-	1	1	26	13
8 - ...	40	27	-	-	-	-	-	-	-	-	40	27	3	2	15	12	22	13
9 - ...	19	14	-	-	-	-	-	-	-	-	19	14	-	-	5	3	14	11
15 - ...	13	11	-	-	-	-	-	-	-	-	13	11	2	-	8	8	3	3
16 - ...	17	11	-	-	-	-	-	-	-	-	17	11	-	-	7	3	10	8

## II.4 - ESPECIAL

## II.4.1 - Escuelas, Alumnos y Docentes por departamento y área

DEPARTAMENTO	ESCUELAS		ALUMNOS				DOCENTES			
	TOTAL	URBANA	TOTAL		URBANA		TOTAL		URBANA	
			Total	Varones	Total	Varones	Total	Varones	Total	Varones
TOTAL ..	1	1	54	32	54	32	22	2	22	2
2 - ...	1	1	54	32	54	32	22	2	22	2



## II.4.2 - URBANA - Alumnos matriculados por departamento, discapacidad, grado y sexo

DEPARTAMENTO	GRADOS							
	TOTAL		Preparatorio		1°		2°	
	Total	Varones	Total	Varones	Total	Varones	Total	Varones
TOTAL .....	54	32	29	17	11	7	5	1
Discapacitados Mentales								
Oligofrénicos .....	54	32	29	17	11	7	5	1
2 - Capital .....	54	32	29	17	11	7	5	1
Discapacitados Mentales								
Oligofrénicos .....	54	32	29	17	11	7	5	1

## II.4.2 - URBANA - Alumnos matriculados por departamento, discapacidad, grado y sexo (Conclusión)

DEPARTAMENTO	GRADOS									
	3°		4°		5°		6°		7°	
	Total	Varones	Total	Varones	Total	Varones	Total	Varones	Total	Varones
TOTAL .....	9	7	-	-	-	-	-	-	-	-
Discapacitados Mentales										
Oligofrénicos .....	9	7	-	-	-	-	-	-	-	-
2 - Capital .....	9	7	-	-	-	-	-	-	-	-
Discapacitados Mentales										
Oligofrénicos .....	9	7	-	-	-	-	-	-	-	-

## III - EDUCACION MEDIA

## III.1 - Establecimientos, Divisiones, Alumnos y Profesores por modalidad, dependencia, organismo y tipo de establecimiento

MODALIDAD, DEPENDENCIA, ORGANISMO Y TIPO	ESTABLE CIMIENTOS	DIVISIONES	ALUMNOS		PROFESORES	
			Total	Varones	Total	Varones
EDUCACION MEDIA .....	38	308	8.674	3.873	1.083	449
CICLO BASICO - BACHILLERATOS .....	20	148	4.184	1.603	468	157
COMERCIAL .....	5	74	2.450	1.149	255	97
TECNICA .....	10	71	1.619	941	263	152
AGROPECUARIA .....	2	11	144	96	47	29
ARTISTICA .....	1	4	277	84	50	14
CICLO BASICO - BACHILLERATOS .....	20	148	4.184	1.603	468	157
NACIONAL - Direc.Nacional de Educación Media y Superior	11	105	3.100	1.173	311	105
Ciclo Básico .....			2.170	828		
Bachillerato .....			455	181		
Bachillerato con Orientación Docente .....			283	82		
Bachillerato en Ciencias Físico-Matemática .....			31	8		
Bachillerato en Ciencias Biológicas .....			105	51		
Bachillerato en Letras .....			56	23		
PRIVADA - Superintendencia Nac. de la Enseñanza Privada	9	43	1.084	430	157	52
Ciclo Básico .....			783	304		
Bachillerato .....			130	35		
Bachillerato con Orientación Docente .....			125	45		
Bachillerato Comercial .....			46	46		
COMERCIAL .....						
NACIONAL - Direc.Nac.de Educación Media y Superior .....	5	74	2.450	1.149	255	97



III.1 - Establecimientos, Divisiones, Alumnos y Profesores por modalidad, dependencia, organismo y tipo de establecimiento  
(Conclusión)

MODALIDAD, DEPENDENCIA, ORGANISMO Y TIPO	ESTABLECIMIENTOS	DIVISIONES	ALUMNOS		PROFESORES	
			Total	Varones	Total	Varones
<b>TECNICA</b> .....	10	71	1.619	941	263	152
NACIONAL - Consejo Nacional de Educación Técnica .....	3	65	1.520	872	221	131
Escuelas Nacionales de Educación Técnica .....	4	61	1.423	852	213	129
Especialidades Industriales .....			943	828		
Ciclo Básico y Superior .....						
Común a todas las especialidades .....			629	530		
Construcciones Civiles .....			170	154		
Electricidad y Electrónica .....			68	68		
Mecánica .....			65	65		
Curso de Término .....			6	6		
Formación de Operarios .....			5	5		
Especialidades Profesionales .....			480	24		
Artes Domésticas .....			120	-		
Manualidades Industriales .....			69	-		
Manualidades del Hogar .....			197	-		
Artística .....			84	24		
Especialidades Comerciales .....			10	-		
Misiones Monotécnicas y de Extensión Cultural .....	1	1	20	20	2	2
Carpintería .....			20	20		
Misiones de Cultura Rural y Doméstica .....	3	3	77	-	6	-
Artes Domésticas .....			77	-		
PROVINCIAL - Consejo General de Educación .....	2	6	99	69	42	21
Especialidades Industriales .....			53	35		
Ciclo Básico y Superior .....						
Otras especialidades .....			53	35		
Especialidades Profesionales .....			46	34		
Manualidades Industriales .....			46	34		
<b>AGROPECUARIA</b> .....	2	11	144	96	47	29
PROVINCIAL - Dirección General de Enseñanza Técnica ..	1	5	66	52	24	15
PRIVADA - Superintendencia Nac. de la Enseñanza Privada ..	1	6	78	44	23	14
<b>ARTISTICA</b> .....	1	4	277	84	50	14
NACIONAL - Dirección Nacional de Educación Artística ..						
Bachillerato Artístico .....	1	4	277	84	50	14

III.2 - Establecimientos por departamento y modalidad

DEPARTAMENTO	TOTAL	CICLO BASICO BACHILLERATOS	COMERCIAL	TECNICA	AGROPECUARIA	ARTISTICA
TOTAL ..	33	20	5	10	2	1
1 - ...	4	3	- (X)	-	1	-
2 - ...	11	4	2	4	-	1
3 - ...	-	1	-	-	-	-
4 - ...	6	2	1	3	-	-
5 - ...	1	-	-	-	1	-
6 - ...	2	2	-	-	-	-
8 - ...	1	1	-	-	-	-
9 - ...	2	-	-	1	-	-
10 - ...	1	1	-	-	-	-
11 - ...	1	1	-	-	-	-
13 - ...	1	1	-	-	-	-
14 - ...	2	1	1	-	-	-
15 - ...	1	1	-	-	-	-
16 - ...	3	1	-	2	-	-
18 - ...	1	-	-	-	-	-

(X) Se cuenta en Ciclo Básico - Bachilleratos



## III.3 - Divisiones por departamento y modalidad

DEPARTAMENTO	TOTAL	CICLO BASICO BACHILLERATOS	COMERCIAL	TECNICA	AGROPECUARIA	ARTISTICA
TOTAL ..	308	148	74	71	11	4
1 - ...	25	18	2	-	5	-
2 - ...	154	58	46	46	-	4
3 - ...	2	2	-	-	-	-
4 - ...	59	24	13	22	-	-
5 - ...	6	-	-	-	6	-
6 - ...	8	8	-	-	-	-
8 - ...	6	6	-	-	-	-
9 - ...	6	-	5	1	-	-
10 - ...	2	2	-	-	-	-
11 - ...	3	3	-	-	-	-
13 - ...	4	4	-	-	-	-
14 - ...	13	5	8	-	-	-
15 - ...	3	3	-	-	-	-
16 - ...	12	10	-	2	-	-
18 - ...	5	5	-	-	-	-

## III.4 - Alumnos matriculados por departamento, modalidad, años de estudio y sexo

DEPARTAMENTO MODALIDAD	AÑOS DE ESTUDIO															
	TOTAL		Preparatorio		1°		2°		3°		4°		5°		6°	
	Total	Var.	Total	Var.	Total	Var.	Total	Var.	Total	Var.	Total	Var.	Total	Var.	Total	Var.
TOTAL .....	8.674	3.873	-	-	2.795	1.202	2.193	1.032	1.569	737	1.156	510	935	368	26	24
C.Básico-Bachill.	4.184	1.603	-	-	1.053	393	1.035	421	865	318	664	269	554	189	13	13
Comercial .....	2.450	1.149	-	-	717	333	604	293	408	187	386	188	335	148	-	-
Técnica .....	1.619	941	-	-	810	402	448	270	255	211	79	38	19	13	8	7
Agropecuaria .....	144	96	-	-	33	26	26	17	26	16	27	15	27	18	5	4
Artística .....	277	84	-	-	182	48	80	31	15	5	-	-	-	-	-	-
1 - Arauco .....	511	253	-	-	135	68	103	51	144	66	61	32	68	36	-	-
C.Básico-Bachill.	400	176	-	-	118	51	92	42	133	59	30	15	27	9	-	-
Comercial .....	45	25	-	-	-	-	-	-	-	-	18	10	27	15	-	-
Agropecuaria .....	66	52	-	-	17	17	11	9	11	7	13	7	14	12	-	-
2 - Capital .....	4.686	2.152	-	-	1.481	661	1.140	561	864	427	681	291	499	192	21	20
C.Básico-Bachill.	1.758	622	-	-	364	114	359	134	383	136	357	135	282	90	13	13
Comercial .....	1.591	740	-	-	482	218	402	190	258	119	251	124	198	89	-	-
Técnica .....	1.060	706	-	-	453	281	299	206	208	167	73	32	19	13	8	7
Artística .....	277	84	-	-	182	48	80	31	15	5	-	-	-	-	-	-
3 - Castro Barros ..	58	27	-	-	27	11	31	16	-	-	-	-	-	-	-	-
C.Básico-Bachill.	58	27	-	-	27	11	31	16	-	-	-	-	-	-	-	-
4 - Chilecito .....	1.662	694	-	-	598	236	399	163	270	126	216	104	179	65	-	-
C.Básico-Bachill.	718	271	-	-	177	66	146	52	136	47	139	64	120	42	-	-
Comercial .....	462	208	-	-	141	69	104	47	87	35	71	34	59	23	-	-
Técnica .....	482	215	-	-	280	101	149	64	47	44	6	6	-	-	-	-
5 - Famatina .....	78	44	-	-	16	9	15	8	15	9	14	8	13	6	5	4
Agropecuaria .....	78	44	-	-	16	9	15	8	15	9	14	8	13	6	5	4
6 - Gral. Belgrano ..	210	90	-	-	63	28	68	37	39	13	27	8	13	4	-	-
C.Básico-Bachill.	210	90	-	-	63	28	68	37	39	13	27	8	13	4	-	-
8 - Gral. Lavalle ..	207	86	-	-	67	25	51	22	37	13	24	10	28	16	-	-
C.Básico-Bachill.	207	86	-	-	67	25	51	22	37	13	24	10	28	16	-	-
9 - Gral. Ocampo ..	120	37	-	-	62	16	23	10	15	7	12	4	8	-	-	-
Comercial .....	91	37	-	-	33	16	23	10	15	7	12	4	8	-	-	-
Técnica .....	29	-	-	-	29	-	-	-	-	-	-	-	-	-	-	-
10 - Gral. Peñaloza ..	45	16	-	-	12	3	33	13	-	-	-	-	-	-	-	-
C.Básico-Bachill.	45	16	-	-	12	3	33	13	-	-	-	-	-	-	-	-
11 - Gral. Quiroga ..	56	29	-	-	25	13	16	10	15	6	-	-	-	-	-	-
C.Básico-Bachill.	56	29	-	-	25	13	16	10	15	6	-	-	-	-	-	-
13 - Gral. Sarmiento	93	44	-	-	36	13	57	31	-	-	-	-	-	-	-	-
C.Básico-Bachill.	93	44	-	-	36	13	57	31	-	-	-	-	-	-	-	-
14 - Gdor. Gordillo ..	410	188	-	-	96	42	109	55	81	39	60	26	64	26	-	-
C.Básico-Bachill.	149	49	-	-	35	12	34	9	33	13	26	10	21	5	-	-
Comercial .....	261	139	-	-	61	30	75	46	48	26	34	16	43	21	-	-
15 - Independencia ..	44	15	-	-	12	1	23	13	9	1	-	-	-	-	-	-
C.Básico-Bachill.	44	15	-	-	12	1	23	13	9	1	-	-	-	-	-	-
16 - R.V. Peñaloza ..	388	157	-	-	137	60	95	34	56	22	50	22	50	19	-	-
C.Básico-Bachill.	340	137	-	-	89	40	95	34	56	22	50	22	50	19	-	-
Técnica .....	48	20	-	-	48	20	-	-	-	-	-	-	-	-	-	-
18 - S.B. de los Sauces	106	41	-	-	28	16	30	8	24	8	11	5	13	4	-	-
C.Básico-Bachill.	106	41	-	-	28	16	30	8	24	8	11	5	13	4	-	-



## III.5 - Profesores por departamento, modalidad y sexo

DEPARTAMENTO	TOTAL		CICLO BASICO BACHILLERATOS		COMERCIAL		TECNICA		AGROPECUARIA		ARTISTICA	
	Total	Varones	Total	Varones	Total	Varones	Total	Varones	Total	Varones	Total	Varones
TOTAL ..	1.083	449	468	157	255	97	263	152	47	29	50	14
1 - ...	95	42	60	23	11	4	-	-	24	15	-	-
2 - ...	582	237	169	39	160	61	203	123	-	-	50	14
3 - ...	9	3	9	3	-	-	-	-	-	-	-	-
4 - ...	170	71	68	26	48	18	54	27	-	-	-	-
5 - ...	23	14	-	-	-	-	-	-	23	14	-	-
6 - ...	29	12	29	12	-	-	-	-	-	-	-	-
8 - ...	21	8	21	8	-	-	-	-	-	-	-	-
9 - ...	18	5	-	-	16	5	2	-	-	-	-	-
10 - ...	9	3	9	3	-	-	-	-	-	-	-	-
11 - ...	11	7	11	7	-	-	-	-	-	-	-	-
13 - ...	19	7	19	7	-	-	-	-	-	-	-	-
14 - ...	36	14	16	5	20	9	-	-	-	-	-	-
15 - ...	14	4	14	4	-	-	-	-	-	-	-	-
16 - ...	33	15	29	13	-	-	4	2	-	-	-	-
18 - ...	14	7	14	7	-	-	-	-	-	-	-	-

## IV - EDUCACION SUPERIOR

## IV.1 - UNIVERSITARIA Y NO UNIVERSITARIA - Alumnos y Profesores por dependencia, organismo y tipo de establecimiento

DEPENDENCIA, ORGANISMO Y TIPO	Año	ESTABLECIMIENTOS	ALUMNOS						PROFESORES	
			TOTALES		NUEVOS		REINSCRIPTOS		Total	Varones
			Total	Varones	Total	Varones	Total	Varones		
EDUCACIÓN SUPERIOR .....	10		1.495	566	702	239	793	327	246	135
UNIVERSITARIA .....	5		1.062	503	443	196	619	307	138	92
NO UNIVERSITARIA .....	5		433	63	259	43	174	20	108	43
UNIVERSITARIA										
PROVINCIAL .....	5		1.062	503	443	196	619	307	138	92
Universidad Provincial de La Rioja										
Dpto.de Ciencias Básicas ..... La Rioja										
Dpto.de Cs.del Comportamiento . La Rioja										
Dpto.de Ciencias Sociales ..... La Rioja										
Dpto.de Ciencias Aplicadas .... La Rioja										
Inst.del Prof.Secundario ..... Chilecito										
	1975		1.062	503	443	196	619	307	138	92
NO UNIVERSITARIA										
NACIONAL .....	4		357	54	183	34	174	20	94	38
Direc.Nac.de Educación Media y Superior										
Instituto Nacional del Prof.										
anexo Escuela Normal ..... La Rioja			228	23	113	16	115	7	62	23
Prof.para la Ens.Primaria .... Chilecito			47	5	28	3	19	2	12	4
Prof.para la Ens.Primaria .... Olta ....			40	18	14	9	26	9	9	2
Prof.para la Ens.Primaria .... Chepes ..			42	8	28	6	14	2	11	9
PROVINCIAL .....	1		76	9	76	9	-	-	14	5
Consejo General de Educación										
Inst.de Capacitación Docente . La Rioja			76	9	76	9	-	-	14	5



## IV.2 - UNIVERSITARIA - Universidades, Facultades y Profesores por departamento y dependencia

DEPARTAMENTO	UNIVERSIDADES			FACULTADES			PROFESORES					
	TOTAL	OFICIAL	PRIVADA	TOTAL	OFICIAL	PRIVADA	TOTAL		OFICIAL		PRIVADA	
							Total	Varones	Total	Varones	Total	Varones
TOTAL ..	1	1	-	5	5	-	138	92	138	92	-	-
2 - ...	1	1	-	4	4	-	138	92	138	92	-	-
4 - ...	-	-	-	1	1	-	-	-	-	-	-	-

## IV.3 - UNIVERSITARIA - Alumnos en actividad por departamento, rama, especialidad y sexo

DEPARTAMENTO	ESPECIALIDAD	TOTAL		CIENCIAS MEDICAS		CIENCIAS BASICAS Y TECNOLOGICAS		CIENCIAS SOCIALES		HUMANIDADES	
		Total	Varones	Total	Varones	Total	Varones	Total	Varones	Total	Varones
TOTAL .....		1.062	503	223	37	307	233	420	215	112	18
Auxiliares de la Medicina .....		223	37	223	37	-	-	-	-	-	-
Ingeniería .....		246	186	-	-	246	186	-	-	-	-
Ciencias Exactas y Naturales .....		61	47	-	-	61	47	-	-	-	-
Administración .....		367	214	-	-	-	-	367	214	-	-
Otras Ciencias Sociales .....		53	1	-	-	-	-	53	1	-	-
Ciencias de la Educación .....		112	18	-	-	-	-	-	-	112	18
2 - Capital .....		1.062	503	223	37	307	233	420	215	112	18
Auxiliares de la Medicina .....		223	37	223	37	-	-	-	-	-	-
Ingeniería .....		246	186	-	-	246	186	-	-	-	-
Ciencias Exactas y Naturales .....		61	47	-	-	61	47	-	-	-	-
Administración .....		367	214	-	-	-	-	367	214	-	-
Otras Ciencias Sociales .....		53	1	-	-	-	-	53	-	-	-
Ciencias de la Educación .....		112	18	-	-	-	-	-	-	112	18

## IV.4 - NO UNIVERSITARIA - Establecimientos y Profesores por departamento y dependencia

DEPARTAMENTO	ESTABLECIMIENTOS			PROFESORES					
	TOTAL	OFICIAL	PRIVADA	TOTAL		OFICIAL		PRIVADA	
				Total	Varones	Total	Varones	Total	Varones
TOTAL ..	5	5	-	108	43	108	43	-	-
2 - ...	2	2	-	76	28	76	28	-	-
4 - ...	1	1	-	12	4	12	4	-	-
6 - ...	1	1	-	9	2	9	2	-	-
16 - ...	1	1	-	11	9	11	9	-	-

## IV.5 - NO UNIVERSITARIA - Alumnos matriculados por departamento, especialidad y sexo

DEPARTAMENTO	ESPECIALIDAD	TOTAL		ESPECIALIDADES							
				DOCENTES				NO DOCENTES		ARTISTICA	
				Profesorados		Otras Especialidades					
		Total	Varones	Total	Varones	Total	Varones	Total	Varones	Total	Varones
TOTAL .....		433	63	433	63	-	-	-	-	-	-
Educación Media											
Humanidades y Pedagogía .....		48	10	48	10	-	-	-	-	-	-
Cs.Exactas, Físicas y Naturales ....		61	10	61	10	-	-	-	-	-	-
Idiomas Extranjeros .....		39	2	39	2	-	-	-	-	-	-
Educación Elemental y Especiales											
Educación Pre-Primaria .....		44	-	44	-	-	-	-	-	-	-
Educación Primaria .....		165	32	165	32	-	-	-	-	-	-
Perfeccionamiento Docente .....		76	9	76	9	-	-	-	-	-	-
2 - Capital .....		304	32	304	32	-	-	-	-	-	-
Educación Media											
Humanidades y Pedagogía .....		48	10	48	10	-	-	-	-	-	-
Cs.Exactas, Físicas y Naturales ....		61	10	61	10	-	-	-	-	-	-
Idiomas Extranjeros .....		39	2	39	2	-	-	-	-	-	-
Educación Elemental y Especiales											
Educación Pre-Primaria .....		44	-	44	-	-	-	-	-	-	-
Educación Primaria .....		36	-	36	1	-	-	-	-	-	-
Perfeccionamiento Docente .....		76	9	76	9	-	-	-	-	-	-
4 - Chilecito .....		47	5	47	5	-	-	-	-	-	-
Educación Elemental y Especiales											
Educación Primaria .....		47	5	47	5	-	-	-	-	-	-
6 - General Belgrano .....		40	18	40	18	-	-	-	-	-	-
Educación Elemental y Especiales											
Educación Primaria .....		40	18	40	18	-	-	-	-	-	-
16 - Rosario Vera Peñaloza .....		42	8	42	8	-	-	-	-	-	-
Educación Elemental y Especiales											
Educación Primaria .....		42	8	42	8	-	-	-	-	-	-



## V - EDUCACION PARASISTEMATICA

## V.1 - Establecimientos, Alumnos y Docentes por dependencia, organismo y tipo de establecimiento

DEPENDENCIA, ORGANISMO Y TIPO	ESTABLECIMIENTOS	ALUMNOS		DOCENTES	
		Total	Varones	Total	Varones
EDUCACION PARASISTEMATICA .....	40	2.471	833	122	38
NACIONAL .....	7	336	54	14	1
Dirección Nacional de Educación Agropecuaria					
Centros de Educación Agropecuaria .....	1	16	16	2	1
Dirección Nacional de Educación del Adulto					
Centros Educativos de Capacitación Laboral .....	6	320	38	12	-
PROVINCIAL .....	8	553	275	31	17
Consejo General de Educación					
Escuelas para Adultos (CMP) .....	3	553	275	31	17
PRIVADA .....	25	1.582	504	77	20
Establecimientos Autónomos					
Universidades Populares Argentinas (CMP) .....	2	322	107	38	13
Superintendencia Nacional de la Enseñanza Privada					
Academias Particulares Libres .....	23	1.260	397	39	7

(CMP) - Cursos de Materias Prácticas

## V.2 - Alumnos por dependencia, organismo, tipo de establecimiento, especialidad y sexo

DEPENDENCIA, ORGANISMO Y TIPO	ESPECIALIDADES							
	TOTAL		IDIOMAS EXTRANJEROS		COMERCIAL		TECNICA	
	Total	Varones	Total	Varones	Total	Varones	Total	Varones
EDUCACION PARASISTEMATICA .....	2.471	833	450	172	672	239	1.050	358
NACIONAL .....	336	54	-	-	44	15	276	23
Dirección Nacional de Educación Agropecuaria								
Centros de Educación Agropecuaria .....	16	16	-	-	-	-	-	-
Dirección Nacional de Educación del Adulto								
Centros Educativos de Capacitación Laboral ....	320	38	-	-	44	15	276	23
PROVINCIAL .....	553	275	-	-	-	-	553	275
Consejo General de Educación								
Escuelas para Adultos (CMP) .....	553	275	-	-	-	-	553	275
PRIVADA .....	1.582	504	450	172	628	224	221	60
Establecimientos Autónomos								
Universidades Populares Argentinas (CMP) .....	322	107	-	-	97	40	144	60
Superintendencia Nac.de la Enseñanza Privada								
Academias Particulares Libres .....	1.260	397	450	172	531	184	77	-

## V.2 - Alumnos por dependencia, organismo, tipo de establecimiento, especialidad y sexo (Conclusión)

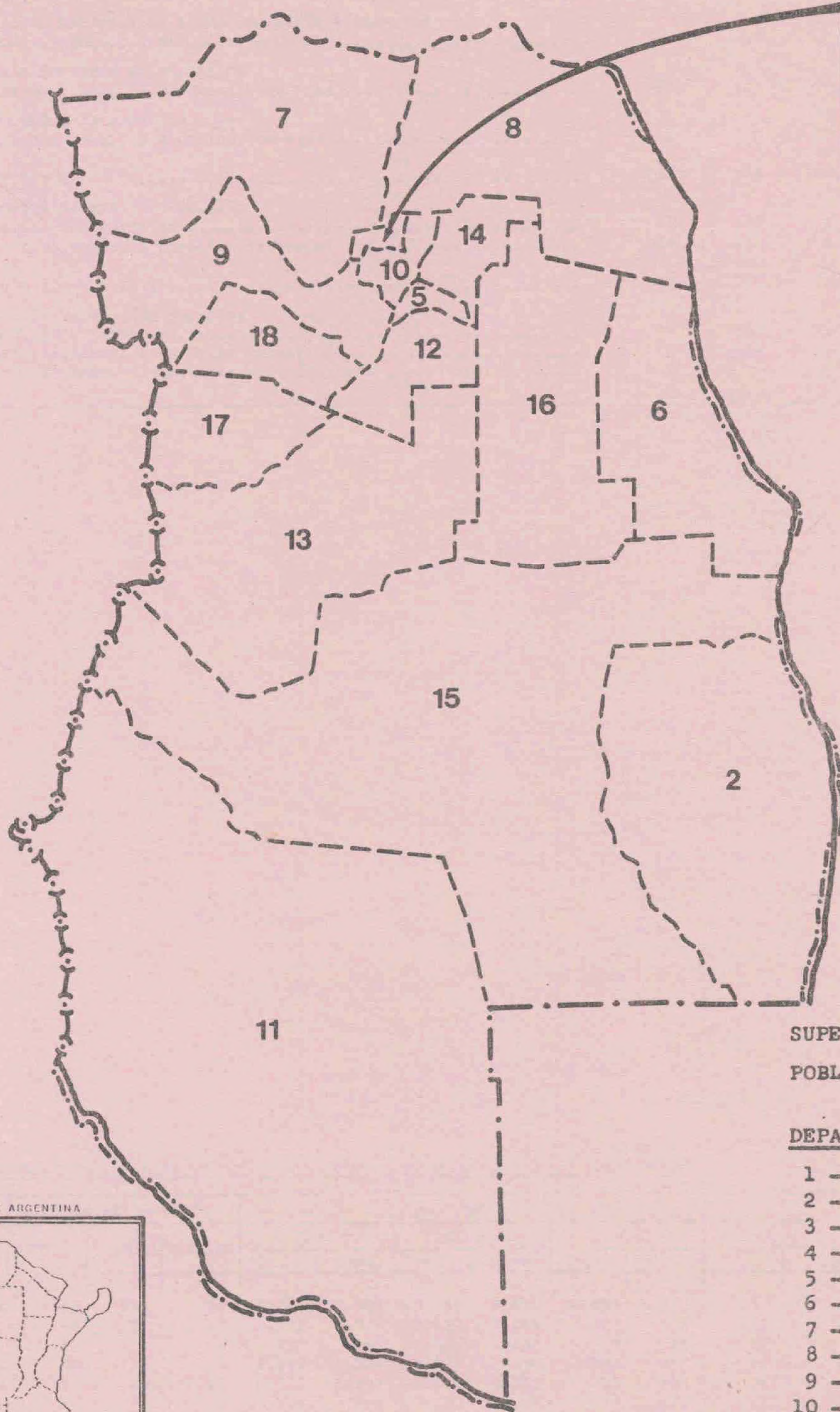
DEPENDENCIA, ORGANISMO Y TIPO	ESPECIALIDADES					
	AGROPECUARIA		ARTISTICA		ASISTENCIAL	
	Total	Varones	Total	Varones	Total	Varones
EDUCACION PARASISTEMATICA .....	16	16	241	48	42	-
NACIONAL .....	16	16	-	-	-	-
Dirección Nacional de Educación Agropecuaria						
Centros de Educación Agropecuaria .....	16	16	-	-	-	-
Dirección Nacional de Educación del Adulto						
Centros Educativos de Capacitación Laboral .....	-	-	-	-	-	-
PROVINCIAL .....	-	-	-	-	-	-
Consejo General de Educación						
Escuelas para Adultos (CMP) .....	-	-	-	-	-	-
PRIVADA .....	-	-	241	48	42	-
Establecimientos Autónomos						
Universidades Populares Argentinas (CMP) .....	-	-	39	7	42	-
Superintendencia Nac.de la Enseñanza Privada						
Academias Particulares Libres .....	-	-	202	41	-	-

## V.3 - Establecimientos, Alumnos y Docentes por departamento y dependencia

DEPARTAMENTO	ESTABLECIMIENTOS			ALUMNOS						DOCENTES					
	TOTAL	OFICIAL	PRIVADA	TOTAL		OFICIAL		PRIVADA		TOTAL		OFICIAL		PRIVADA	
				Total	Varones	Total	Varones	Total	Varones	Total	Varones	Total	Varones	Total	Varones
TOTAL ..	40	15	25	2.471	833	839	329	1.582	504	122	38	45	18	77	20
1 - ...	2	-	2	222	63	-	-	222	63	19	4	-	-	19	4
2 - ...	14	8	6	1.250	457	576	235	674	222	66	27	32	15	34	12
4 - ...	11	2	9	645	222	157	73	488	144	19	3	5	2	14	1
5 - ...	2	2	-	44	16	44	16	-	-	3	1	3	1	-	-
6 - ...	1	-	1	17	5	-	-	17	5	1	1	-	-	1	1
9 - ...	1	-	1	27	13	-	-	27	13	1	1	-	-	1	1
14 - ...	4	1	3	152	40	59	-	93	40	6	1	3	-	3	1
16 - ...	4	1	3	93	17	32	-	61	17	6	-	1	-	5	-
17 - ...	1	1	-	21	-	21	-	-	-	1	-	1	-	-	-



# PROVINCIA de MENDOZA



SUPERFICIE: 150.839 Km<sup>2</sup>  
POBLACION : 1.086.000 Hab.

## DEPARTAMENTOS

- 1 - Capital
- 2 - General Alvear
- 3 - Godoy Cruz
- 4 - Guaymallen
- 5 - Junín
- 6 - La Paz
- 7 - Las Heras
- 8 - Lavalle
- 9 - Luján
- 10 - Maipú
- 11 - Malargue
- 12 - Rivadavia
- 13 - San Carlos
- 14 - San Martín
- 15 - San Rafael
- 16 - Santa Rosa
- 17 - Tunuyán
- 18 - Tupungato

REPUBLICA ARGENTINA





## I.- EDUCACION PRE-PRIMARIA

## I.1 - Jardines de Infantes, Secciones, Alumnos y Docentes por dependencia, organismo y tipo de jardín

DEPENDENCIA, ORGANISMO Y TIPO	JARDINES DE INFANTES	SECCIONES	ALUMNOS		DOCENTES	
			Total	Varones	Total	Varones
EDUCACION PRE-PRIMARIA .....	393	712	15.887	7.904	765	1
NACIONAL .....	92	124	2.721	1.352	136	1
Dirección Nacional de Educación Media y Superior						
Jardines anexos a Escuelas Normales .....	4	17	475	246	22	-
Consejo Nacional de Educación						
Jardines anexos a Escuelas Primarias .....	87	105	2.197	1.085	109	1
Universidad Nacional de Cuyo						
Jardines anexos a Escuelas Normales .....	1	2	49	21	5	-
PROVINCIAL .....	232	486	10.470	5.329	506	-
Dirección General de Escuelas						
Jardines de Infantes .....	8	46	1.178	579	62	-
Jardines anexos a Escuelas Primarias .....	224	440	9.292	4.750	444	-
PRIVADA .....	69	102	2.696	1.223	123	-
Dirección General de Escuelas						
Jardines de Infantes .....	15	33	806	421	41	-
Jardines anexos a Escuelas Primarias .....	53	69	1.881	800	81	-
Jardines anexos a Escuelas Diferenciales .....	1	-	9	2	1	-

## I.2 - Jardines de Infantes, Alumnos y Docentes por departamento y dependencia

DEPARTAMENTO	JARDINES DE INFANTES			ALUMNOS						DOCENTES					
	TOTAL	OFICIAL	PRIVADA	TOTAL		OFICIAL		PRIVADA		TOTAL		OFICIAL		PRIVADA	
				Total	Varones	Total	Varones	Total	Varones	Total	Varones	Total	Varones	Total	Varones
TOTAL ..	393	324	69	15.887	7.904	13.191	6.681	2.696	1.223	765	1	642	1	123	-
1 - ...	46	28	18	2.753	1.325	2.030	1.016	723	309	143	-	105	-	38	-
2 - ...	15	13	2	532	259	476	244	56	15	25	-	23	-	2	-
3 - ...	30	18	12	2.000	1.024	1.278	656	722	368	86	-	58	-	28	-
4 - ...	50	40	10	2.327	1.194	2.049	1.055	278	139	104	-	89	-	15	-
5 - ...	13	11	2	336	167	287	146	49	21	18	-	15	-	3	-
6 - ...	3	3	-	80	34	80	34	-	-	4	-	4	-	-	-
7 - ...	21	18	3	971	497	850	438	121	59	40	-	35	-	5	-
8 - ...	7	7	-	154	76	154	76	-	-	9	-	9	-	-	-
9 - ...	26	24	2	753	389	683	371	70	18	39	-	35	-	4	-
10 - ...	33	26	7	1.157	568	917	470	240	98	59	-	47	-	12	-
11 - ...	4	4	-	139	65	139	65	-	-	7	-	7	-	-	-
12 - ...	19	18	1	635	326	585	306	50	20	33	-	31	-	2	-
13 - ...	7	6	1	224	114	189	96	35	18	10	-	9	-	1	-
14 - ...	32	28	4	1.097	534	945	461	152	73	47	-	42	-	5	-
15 - ...	63	58	5	2.072	1.025	1.942	976	130	49	110	1	104	1	6	-
16 - ...	3	3	-	97	44	97	44	-	-	4	-	4	-	-	-
17 - ...	16	15	1	436	204	399	186	37	18	21	-	20	-	1	-
18 - ...	5	4	1	124	59	91	41	33	18	6	-	5	-	1	-



## II - EDUCACION PRIMARIA

## II.1 - Escuelas, Secciones de Grado, Alumnos y Docentes por tipo de escuela, dependencia, organismo y área

TIPO, DEPENDENCIA Y ORGANISMO	AREA	ESCUELAS	SECCIONES DE GRADO	ALUMNOS		DOCENTES	
				Total	Varones	Total	Varones
<b>EDUCACION PRIMARIA</b> .....		944	7.745	163.486	83.744	9.232	627
NACIONAL .....		379	2.206	39.055	20.782	2.472	226
PROVINCIAL .....		487	4.909	106.872	54.738	5.873	340
MUNICIPAL .....		3	22	305	246	25	8
PRIVADA .....		75	608	17.254	7.978	862	53
<hr/>							
<b>EDAD ESCOLAR</b> .....		713	7.322	155.062	78.073	8.576	492
	Urbana ..	282	4.160	110.754	55.026	5.754	258
<b>EDAD POST-ESCOLAR</b> .....		199	423	6.560	4.550	351	127
	Urbana ..	149	334	5.133	3.400	279	82
<b>ESPECIAL</b> .....		32	-	1.864	1.121	305	8
	Urbana ..	32	-	1.864	1.121	305	8
<hr/>							
<b>EDAD ESCOLAR</b> .....		713	7.322	155.062	78.073	8.576	492
NACIONAL .....		225	2.032	34.923	17.990	2.295	170
PROVINCIAL .....		416	4.682	102.978	52.153	5.445	269
PRIVADA .....		72	608	17.161	7.930	836	53
<u>Escuela de Jornada Simple</u> .....	Urbana ..	272	4.058	107.874	53.635	5.514	232
	Rural ...	413	3.018	41.480	21.572	2.565	195
NACIONAL - Consejo Nacional de Educación .....		205	1.821	29.980	15.534	1.871	116
PROVINCIAL - Dirección General de Escuelas .....		408	4.647	102.213	51.743	5.372	258
PRIVADA - Superintendencia Nac. de la Enseñanza Privada ..		1	28	1.152	827	40	7
	Dirección General de Escuelas .....	71	580	16.009	7.103	796	46
<u>Escuelas de Jornada Completa</u> .....	Rural ...	14	109	2.176	1.130	202	29
NACIONAL - Consejo Nacional de Educación .....		14	109	2.176	1.130	202	29
<u>Departamentos de Aplicación</u> .....	Urbana ..	5	70	2.083	960	132	16
NACIONAL - Dirección Nac. de Educación Media y Superior ...		4	63	1.927	881	109	15
	Universidad Nacional de Cuyo .....	1	7	156	79	23	1
<u>Escuelas Hogares</u> .....	Urbana ..	1	32	684	366	90	9
	Rural ...	4	35	652	345	55	10
NACIONAL - Consejo Nacional de Educación .....		1	32	684	366	90	9
PROVINCIAL - Dirección General de Escuelas .....		4	35	652	345	55	10
<u>Escuelas en Hospitales</u> .....	Urbana ..	2	-	57	32	7	-
PROVINCIAL - Dirección General de Escuelas .....		2	-	57	32	7	-
<u>Escuelas Domiciliarias</u> .....	Urbana ..	2	-	56	33	11	1
PROVINCIAL - Dirección General de Escuelas .....		2	-	56	33	11	1
<hr/>							
<b>EDAD POST-ESCOLAR</b> .....		199	423	6.560	4.550	351	127
NACIONAL .....		154	174	4.132	2.792	177	56
PROVINCIAL .....		42	227	2.123	1.512	149	63
MUNICIPAL .....		3	22	305	246	25	8
<u>Escuelas para Adultos de nivel primario</u> .....		53	277	2.965	2.295	205	102
<u>Escuelas para Adultos</u> .....	Urbana ..	38	216	2.271	1.623	163	62
	Rural ...	7	33	157	135	11	9
PROVINCIAL - Servicio Provincial de Educación del Adulto .....		42	227	2.123	1.512	149	63
MUNICIPAL - Dirección Municipal de Cultura .....		3	22	305	246	25	8
<u>Escuelas anexas a Unidades de las Fuerzas Armadas</u> .....	Urbana ..	4	11	192	192	9	9
	Rural ...	4	17	345	345	22	22
NACIONAL - Dirección Nacional de Educación del Adulto .....		8	28	537	537	31	31
<u>Centros Educativos de nivel primario</u> .....		146	146	3.595	2.255	146	25
<u>Centros Educativos</u> .....	Urbana ..	107	107	2.670	1.585	107	11
	Rural ...	39	39	925	670	39	14
NACIONAL - Dirección Nacional de Educación del Adulto .....		146	146	3.595	2.255	146	25



## II.1 - Escuelas, Secciones de Grado, Alumnos y Docentes por tipo de escuela, dependencia, organismo y área (Conclusión)

TIPO, DEPENDENCIA Y ORGANISMO	AREA	ESCUELAS	SECCIONES DE GRADO	ALUMNOS		DOCENTES	
				Total	Varones	Total	Varones
ESPECIAL .....		32	-	1.864	1.121	305	8
PROVINCIAL .....		29	-	1.771	1.073	279	8
PRIVADA .....		3	-	93	48	26	-
Escuelas Diferenciales .....	Urbana ..	32	-	1.864	1.121	305	8
Discapacitados Físicos .....				191	105		
Parálisis .....				49	25		
No Videntes .....				49	31		
Sordomudos .....				93	49		
Discapacitados Mentales .....				1.633	990		
Oligofrénicos .....				1.615	981		
Psicóticos .....				18	9		
Discapacitados Sociales							
Reeducación .....				40	26		
PROVINCIAL .....		29	-	1.771	1.073	279	8
- Dirección General de Escuelas .....		29	-	1.771	1.073	279	8
Discapacitados Físicos .....				142	80		
No Videntes .....				49	31		
Sordomudos .....				93	49		
Discapacitados Mentales .....				1.597	972		
Oligofrénicos .....				1.581	963		
Psicóticos .....				16	9		
Discapacitados Sociales							
Reeducación .....				32	21		
PRIVADA .....		3	-	93	48	26	-
- Dirección General de Escuelas .....		3	-	93	48	26	-
Discapacitados Físicos							
Parálisis .....				49	25		
Discapacitados Mentales .....				36	18		
Oligofrénicos .....				34	18		
Psicóticos .....				2	-		
Discapacitados Sociales							
Reeducación .....				8	5		

## II.2 - EDAD ESCOLAR

## II.2.1 - Escuelas, Secciones de Grado, Alumnos y Docentes por departamento y área

DEPARTAMENTO	ESCUELAS		SECCIONES DE GRADO		ALUMNOS				DOCENTES			
	TOTAL	URBANA	TOTAL	URBANA	TOTAL		URBANA		TOTAL		URBANA	
					Total	Varones	Total	Varones	Total	Varones	Total	Varones
TOTAL ..	713	282	7.322	4.160	155.062	78.073	110.754	55.026	8.576	492	5.754	258
1 - ...	57	57	791	791	21.407	10.108	21.407	10.108	1.220	51	1.220	51
2 - ...	46	9	386	135	6.230	3.134	3.608	1.791	358	20	184	7
3 - ...	32	32	561	561	14.619	7.282	14.619	7.282	750	26	750	26
4 - ...	58	44	813	705	21.291	10.885	19.160	9.801	1.066	37	940	35
5 - ...	25	3	211	44	3.917	2.014	1.168	580	241	24	59	5
6 - ...	11	1	85	16	1.204	605	460	206	89	21	21	1
7 - ...	38	23	472	365	11.368	5.902	9.862	5.123	574	28	481	21
8 - ...	37	1	281	20	3.623	1.907	526	273	263	12	26	2
9 - ...	43	16	404	193	8.147	4.053	4.895	2.366	446	18	267	4
10 - ...	52	20	516	275	11.572	5.843	7.754	3.835	592	20	369	8
11 - ...	18	3	137	52	2.112	1.104	1.441	733	117	10	68	3
12 - ...	33	10	318	138	5.795	2.929	3.181	1.578	370	48	194	22
13 - ...	27	5	213	67	3.591	1.819	1.816	929	216	21	91	9
14 - ...	49	13	503	203	11.287	5.720	5.551	2.765	612	37	277	17
15 - ...	123	31	1.121	440	20.609	10.527	11.423	5.703	1.178	69	603	28
16 - ...	16	4	123	44	1.846	955	908	467	116	18	56	7
17 - ...	28	6	233	68	4.206	2.139	1.886	936	238	15	93	9
18 - ...	20	4	154	43	2.238	1.147	1.089	550	130	17	55	3



## II.2.2 - URBANA - Alumnos matriculados por departamento, grado y sexo

DEPARTAMENTO	GRADOS															
	TOTAL		1°		2°		3°		4°		5°		6°		7°	
	Total	Varones	Total	Varones	Total	Varones	Total	Varones	Total	Varones	Total	Varones	Total	Varones	Total	Varones
TOTAL ..	110.754	55.026	20.098	10.029	17.753	8.883	16.576	8.258	15.776	7.993	14.547	7.342	13.279	6.358	12.725	6.163
1 - ...	21.407	10.108	3.665	1.766	3.387	1.594	3.284	1.529	2.961	1.471	2.867	1.356	2.652	1.222	2.591	1.170
2 - ...	3.608	1.791	660	330	563	280	540	277	532	269	498	253	426	202	389	180
3 - ...	14.619	7.282	2.757	1.396	2.311	1.132	2.211	1.093	2.042	1.053	1.871	977	1.784	825	1.643	806
4 - ...	19.160	9.801	3.518	1.817	3.108	1.597	2.797	1.426	2.776	1.376	2.546	1.319	2.293	1.170	2.122	1.096
5 - ...	1.168	580	235	115	174	95	156	76	166	81	151	82	136	68	150	63
6 - ...	460	206	82	37	80	46	64	32	68	33	58	18	64	20	44	20
7 - ...	9.862	5.123	1.828	890	1.642	856	1.512	808	1.449	776	1.280	710	1.098	527	1.053	556
8 - ...	526	273	97	58	98	54	88	36	60	31	70	35	62	32	51	27
9 - ...	4.895	2.366	911	446	738	364	743	372	651	323	665	313	605	283	582	265
10 - ...	7.754	3.835	1.392	707	1.255	629	1.152	572	1.082	542	973	487	936	446	964	452
11 - ...	1.441	733	277	137	264	140	208	108	233	117	184	89	144	71	131	71
12 - ...	3.181	1.578	601	288	471	236	494	254	446	225	431	216	359	181	379	178
13 - ...	1.816	929	353	177	300	159	254	130	253	138	253	118	227	117	176	90
14 - ...	5.551	2.765	928	448	857	422	858	439	798	387	719	388	713	354	678	327
15 - ...	11.423	5.703	2.049	1.023	1.814	932	1.637	838	1.670	862	1.517	738	1.379	646	1.357	664
16 - ...	908	467	181	101	171	95	137	58	123	55	98	57	108	52	90	49
17 - ...	1.886	936	359	190	317	158	274	131	290	159	247	112	194	93	205	93
18 - ...	1.089	550	205	103	203	94	167	79	176	95	119	74	99	49	120	56

## II.2.3 - RURAL - Alumnos matriculados por departamento, grado y sexo

DEPARTAMENTO	GRADOS															
	TOTAL		1°		2°		3°		4°		5°		6°		7°	
	Total	Varones	Total	Varones	Total	Varones	Total	Varones	Total	Varones	Total	Varones	Total	Varones	Total	Varones
TOTAL ..	44.308	23.047	10.013	5.220	7.920	4.165	7.345	3.848	6.053	3.166	4.919	2.548	4.254	2.171	3.804	1.929
2 - ...	2.622	1.343	566	294	446	232	406	199	352	183	316	156	272	149	264	130
4 - ...	2.131	1.084	534	286	400	194	334	164	256	137	234	118	190	90	183	95
5 - ...	2.749	1.434	552	283	445	244	468	251	390	208	324	160	292	157	278	131
6 - ...	744	399	151	90	115	57	109	61	128	64	93	48	75	41	73	38
7 - ...	1.506	779	381	193	246	122	232	119	201	114	180	87	141	75	125	69
8 - ...	3.097	1.634	753	394	656	341	475	266	425	222	299	163	275	133	214	115
9 - ...	3.252	1.687	828	429	543	289	544	289	429	202	379	190	278	149	251	135
10 - ...	3.818	2.008	878	473	660	347	644	322	533	285	410	218	378	201	315	162
11 - ...	671	371	201	109	139	68	119	75	91	55	51	31	40	19	30	14
12 - ...	2.614	1.351	525	266	447	215	480	250	364	195	300	160	264	152	234	113
13 - ...	1.775	890	410	206	318	163	323	182	225	110	188	96	167	64	144	69
14 - ...	5.736	2.955	1.153	575	1.102	592	1.039	536	777	399	618	328	554	286	493	239
15 - ...	9.186	4.824	2.092	1.092	1.642	913	1.408	716	1.247	658	1.052	543	916	465	829	437
16 - ...	938	488	181	102	169	85	163	83	151	79	99	54	81	38	94	47
17 - ...	2.320	1.203	542	282	386	200	405	229	310	167	262	130	220	102	195	93
18 - ...	1.149	597	266	146	206	103	196	106	174	88	114	66	111	50	82	38

## II.3 - EDAD POST-ESCOLAR

## II.3.1 - Escuelas, Secciones de Grado, Alumnos y Docentes por departamento y tipo

DEPARTAMENTO	ESCUELAS		SECCIONES DE GRADO		ALUMNOS				DOCENTES			
	Esc. para Adultos	Centros Educativos	Esc. para Adultos	Centros Educativos	Esc. para Adultos		Centros Educativos		Esc. para Adultos		Centros Educativos	
					Total	Varones	Total	Varones	Total	Varones	Total	Varones
TOTAL ..	53	146	277	146	2.965	2.295	3.595	2.255	205	102	146	25
1 - ...	9	9	47	9	580	393	174	80	59	20	9	3
2 - ...	4	13	24	13	229	127	330	180	12	4	13	2
3 - ...	1	6	6	6	48	34	161	94	2	1	6	-
4 - ...	4	13	24	13	294	221	343	212	25	4	13	1
5 - ...	1	4	6	4	35	25	104	96	2	1	4	2
6 - ...	-	3	-	3	-	-	63	43	-	-	3	1
7 - ...	7	11	36	11	531	464	261	161	28	19	11	1
8 - ...	1	4	6	4	100	76	87	57	6	3	4	-
9 - ...	2	6	11	6	91	79	139	100	4	3	6	1
10 - ...	4	3	22	3	156	116	70	40	11	5	3	-
11 - ...	1	1	6	1	77	62	17	10	5	-	1	-
12 - ...	5	2	25	2	130	117	42	28	7	5	2	1
13 - ...	1	7	6	7	26	20	177	138	2	2	7	1
14 - ...	2	10	10	10	100	77	225	170	6	3	10	5
15 - ...	6	42	23	42	249	183	1.071	634	16	12	42	4
16 - ...	1	1	6	1	25	18	31	21	2	2	1	-
17 - ...	1	9	13	9	177	166	240	155	11	11	9	1
18 - ...	1	2	6	2	117	117	60	36	7	7	2	-



## II.3.2 - URBANA - Alumnos matriculados por departamento, tipo, nivel y sexo

DEPARTAMENTO	TOTALES		ESCUELAS PARA ADULTOS								CENTROS EDUCATIVOS							
			TOTAL		1°		2°		3°		TOTAL		1°		2°		3°	
	Total	Varones	Total	Var.	Total	Var.	Total	Var.	Total	Var.	Total	Var.	Total	Var.	Total	Var.	Total	Var.
TOTAL ..	5.133	3.400	2.463	1.815	383	276	654	493	1.426	1.046	2.670	1.585	447	280	736	407	1.487	898
1 - ...	754	473	580	393	67	47	181	123	332	223	174	80	22	17	49	20	103	43
2 - ...	457	241	229	127	71	50	60	27	98	50	228	114	43	18	89	44	96	52
3 - ...	209	128	48	34	12	7	14	9	22	18	161	94	16	7	30	15	115	72
4 - ...	550	364	294	221	22	15	54	45	218	161	256	143	42	17	34	12	180	114
5 - ...	93	75	35	25	3	2	12	8	20	15	58	50	4	4	13	13	41	33
6 - ...	45	33	-	-	-	-	-	-	-	-	45	33	2	1	6	5	37	27
7 - ...	676	512	434	367	117	97	130	115	187	155	242	145	22	13	65	39	155	93
8 - ...	100	76	100	76	13	10	26	20	61	46	-	-	-	-	-	-	-	-
9 - ...	159	123	91	79	8	5	26	23	57	51	68	44	3	2	7	3	58	39
10 - ...	206	136	136	96	16	9	50	39	70	48	70	40	6	5	13	8	51	27
11 - ...	77	62	77	62	7	3	23	22	47	37	-	-	-	-	-	-	-	-
12 - ...	64	53	42	39	9	8	8	6	25	25	22	14	1	1	1	1	20	12
13 - ...	76	64	26	20	2	1	12	10	12	9	50	44	6	6	24	20	20	18
14 - ...	170	124	100	77	1	1	17	13	82	63	70	47	8	8	14	8	48	31
15 - ...	1.222	757	225	164	31	18	35	28	159	118	997	593	219	150	331	181	447	262
16 - ...	31	21	-	-	-	-	-	-	-	-	31	21	9	6	7	4	15	11
17 - ...	211	138	46	35	4	3	6	5	36	27	165	103	44	25	41	28	80	50
18 - ...	33	20	-	-	-	-	-	-	-	-	33	20	-	-	12	6	21	14

## II.3.3 - RURAL - Alumnos matriculados por departamento, tipo, nivel y sexo

DEPARTAMENTO	TOTALES		ESCUELAS PARA ADULTOS								CENTROS EDUCATIVOS							
			TOTAL		1°		2°		3°		TOTAL		1°		2°		3°	
	Total	Varones	Total	Var.	Total	Var.	Total	Var.	Total	Var.	Total	Var.	Total	Var.	Total	Var.	Total	Var.
TOTAL ..	1.427	1.150	502	480	250	246	143	142	109	92	925	670	186	122	300	219	439	329
2 - ...	102	66	-	-	-	-	-	-	-	-	102	66	46	28	36	26	20	12
4 - ...	87	69	-	-	-	-	-	-	-	-	87	69	11	9	32	27	44	33
5 - ...	46	46	-	-	-	-	-	-	-	-	46	46	3	3	8	8	35	35
6 - ...	18	10	-	-	-	-	-	-	-	-	18	10	-	-	5	3	13	7
7 - ...	116	113	97	97	40	40	57	57	-	-	19	16	4	4	9	8	6	4
8 - ...	87	57	-	-	-	-	-	-	-	-	87	57	7	4	27	16	53	37
9 - ...	71	56	-	-	-	-	-	-	-	-	71	56	12	10	15	9	44	37
10 - ...	20	20	20	20	1	1	1	1	18	18	-	-	-	-	-	-	-	-
11 - ...	17	10	-	-	-	-	-	-	-	-	17	10	12	5	3	3	2	2
12 - ...	108	92	88	78	25	21	27	27	36	30	20	14	4	2	1	1	15	11
13 - ...	127	94	-	-	-	-	-	-	-	-	127	94	21	15	48	40	58	39
14 - ...	155	123	-	-	-	-	-	-	-	-	155	123	22	17	45	38	88	68
15 - ...	98	60	24	19	-	-	6	6	18	13	74	41	21	13	25	9	28	19
16 - ...	25	18	25	18	4	4	3	2	18	12	-	-	-	-	-	-	-	-
17 - ...	206	183	131	131	63	63	49	49	19	19	75	52	14	8	39	27	22	17
18 - ...	144	133	117	117	117	117	-	-	-	-	27	16	9	4	7	4	11	8

## II.4 - ESPECIAL

## II.4.1 - Escuelas, Alumnos y Docentes por departamento y área

DEPARTAMENTO	ESCUELAS		ALUMNOS				DOCENTES			
	TOTAL	URBANA	TOTAL		URBANA		TOTAL		URBANA	
			Total	Varones	Total	Varones	Total	Varones	Total	Varones
TOTAL ..	32	32	1.864	1.121	1.864	1.121	305	8	305	8
1 - ...	5	5	411	247	411	247	82	-	82	-
2 - ...	1	1	72	49	72	49	10	-	10	-
3 - ...	6	6	328	203	328	203	62	7	62	7
4 - ...	2	2	171	91	171	91	23	-	23	-
7 - ...	3	3	175	110	175	110	19	-	19	-
8 - ...	1	1	21	10	21	10	2	-	2	-
9 - ...	1	1	48	31	48	31	11	-	11	-
10 - ...	2	2	89	58	89	58	15	-	15	-
11 - ...	1	1	56	33	56	33	3	-	3	-
12 - ...	1	1	55	36	55	36	13	1	13	1
13 - ...	1	1	25	12	25	12	3	-	3	-
14 - ...	2	2	73	44	73	44	14	-	14	-
15 - ...	5	5	302	176	302	176	44	-	44	-
17 - ...	1	1	38	21	38	21	4	-	4	-



## II.4.2- URBANA - Alumnos matriculados por departamento, discapacidad, grado y sexo

DEPARTAMENTO	GRADOS							
	TOTAL		Preparatorio		1°		2°	
	Total	Varones	Total	Varones	Total	Varones	Total	Varones
TOTAL .....	1.864	1.121	390	219	530	315	243	144
Discapacitados Físicos .....	191	105	83	48	27	20	12	3
Parálisis .....	49	25	6	2	10	6	4	-
No Videntes .....	49	31	20	15	6	5	6	3
Sordomudos .....	93	49	57	31	11	9	2	-
Discapacitados Mentales ...	1.633	990	295	165	496	293	225	137
Oligofrénicos .....	1.615	981	286	163	492	291	222	134
Psicóticos .....	18	9	9	2	4	2	3	3
Discapacitados Sociales								
Reeducación .....	40	26	12	6	7	2	6	4
1 - Capital .....	411	247	104	57	91	48	55	34
Discapacitados Físicos								
Sordomudos .....	57	31	37	22	4	4	1	-
Discapacitados Mentales .....	341	203	67	35	86	43	51	31
Oligofrénicos .....	326	196	59	33	82	41	49	29
Psicóticos .....	15	7	8	2	4	2	2	2
Discapacitados Sociales								
Reeducación .....	13	13	-	-	1	1	3	3
2 - General Alvear .....	72	49	19	14	18	11	10	8
Discapacitados Mentales								
Oligofrénicos .....	72	49	19	14	18	11	10	8
3 - Godoy Cruz .....	328	203	99	65	81	54	37	23
Discapacitados Físicos .....	85	49	25	17	14	9	9	3
Parálisis .....	36	18	5	2	8	4	3	-
No Videntes .....	49	31	20	15	6	5	6	3
Discapacitados Mentales								
Oligofrénicos .....	243	154	74	48	67	45	28	20
4 - Guaymallén .....	171	91	17	8	45	27	19	8
Discapacitados Mentales								
Oligofrénicos .....	171	91	17	8	45	27	19	8
7 - Las Heras .....	175	110	4	3	86	48	29	21
Discapacitados Mentales								
Oligofrénicos .....	175	110	4	3	86	48	29	21
8 - Lavalle .....	21	10	12	6	4	1	2	1
Discapacitados Sociales								
Reeducación .....	21	10	12	6	4	1	2	1
9 - Luján .....	48	31	8	4	24	17	5	3
Discapacitados Mentales								
Oligofrénicos .....	48	31	8	4	24	17	5	3
10 - Maipú .....	89	58	31	17	21	16	8	6
Discapacitados Mentales								
Oligofrénicos .....	89	58	31	17	21	16	8	6
11 - Malargüe .....	56	33	6	-	26	19	12	8
Discapacitados Mentales								
Oligofrénicos .....	56	33	6	-	26	19	12	8
12 - Rivadavia .....	55	36	3	1	25	12	7	5
Discapacitados Mentales								
Oligofrénicos .....	55	36	3	1	25	12	7	5
Psicóticos .....	52	34	2	1	25	12	6	4
	3	2	1	-	-	-	1	1
13 - San Carlos .....	25	12	11	4	2	1	5	2
Discapacitados Mentales								
Oligofrénicos .....	25	12	11	4	2	1	5	2
14 - San Martín .....	73	44	15	7	20	14	9	6
Discapacitados Físicos								
Sordomudos .....	17	9	4	1	5	4	-	-
Discapacitados Mentales								
Oligofrénicos .....	56	35	11	6	15	10	9	6
15 - San Rafael .....	302	176	49	26	80	43	38	17
Discapacitados Físicos .....	32	16	17	8	4	3	2	-
Parálisis .....	13	7	1	-	2	2	1	-
Sordomudos .....	19	9	16	8	2	1	1	-
Discapacitados Mentales								
Oligofrénicos .....	264	157	32	18	74	40	35	17
Discapacitados Sociales								
Reeducación .....	6	3	-	-	2	-	1	-
17 - Tunuyán .....	38	21	12	7	7	4	7	2
Discapacitados Mentales								
Oligofrénicos .....	38	21	12	7	7	4	7	2



## II.4.2 - URBANA - Alumnos matriculados por departamento, discapacidad, grado y sexo (Conclusión)

DEPARTAMENTO	GRADOS									
	3°		4°		5°		6°		7°	
	Total	Varones	Total	Varones	Total	Varones	Total	Varones	Total	Varones
TOTAL .....	225	144	151	91	137	79	99	67	89	62
Discapacitados Físicos ...	12	4	6	3	22	10	11	5	18	12
Parálisis .....	7	3	3	2	5	3	6	3	8	6
No Videntes .....	4	1	2	-	3	2	5	2	3	3
Sordomudos .....	1	-	1	1	14	5	-	-	7	3
Discapacitados Mentales ..	204	132	140	83	114	68	88	62	71	50
Oligofrénicos .....	204	132	139	82	114	68	87	61	71	50
Psicóticos .....	-	-	1	1	-	-	1	1	-	-
Discapacitados Sociales										
Reeducación .....	9	8	5	5	1	1	-	-	-	-
1 - Capital .....	42	32	33	25	26	17	23	18	27	16
Discapacitados Físicos										
Sordomudos .....	1	-	-	-	8	3	-	-	6	2
Discapacitados Mentales ..	37	28	29	21	27	13	23	18	21	14
Oligofrénicos .....	37	28	28	20	27	13	23	18	21	14
Psicóticos .....	-	-	1	1	-	-	-	-	-	-
Discapacitados Sociales										
Reeducación .....	4	4	4	4	1	1	-	-	-	-
2 - General Alvear .....	8	3	9	6	8	7	-	-	-	-
Discapacitados Mentales										
Oligofrénicos .....	8	3	9	6	8	7	-	-	-	-
3 - Godoy Cruz .....	34	22	25	7	14	9	17	9	21	14
Discapacitados Físicos ...	7	4	5	2	7	4	10	4	8	6
Parálisis .....	3	3	3	2	4	2	5	2	5	5
No Videntes .....	4	1	2	-	3	2	5	2	3	3
Discapacitados Mentales										
Oligofrénicos .....	27	18	20	5	7	5	7	5	13	8
4 - Guaymallén .....	32	16	18	9	18	9	9	5	13	9
Discapacitados Mentales										
Oligofrénicos .....	32	16	18	9	18	9	9	5	13	9
7 - Las Heras .....	20	13	14	9	6	4	11	8	5	4
Discapacitados Mentales										
Oligofrénicos .....	20	13	14	9	6	4	11	8	5	4
8 - Lavalle .....	3	2	-	-	-	-	-	-	-	-
Discapacitados Sociales										
Reeducación .....	3	2	-	-	-	-	-	-	-	-
9 - Luján .....	5	3	-	-	4	2	2	2	-	-
Discapacitados Mentales										
Oligofrénicos .....	5	3	-	-	4	2	2	2	-	-
10 - Maipú .....	4	4	9	6	7	3	9	6	-	-
Discapacitados Mentales										
Oligofrénicos .....	4	4	9	6	7	3	9	6	-	-
11 - Malargüe .....	12	6	-	-	-	-	-	-	-	-
Discapacitados Mentales										
Oligofrénicos .....	12	6	-	-	-	-	-	-	-	-
12 - Rivadavia .....	5	5	5	4	5	4	2	2	3	3
Discapacitados Mentales ..	5	5	5	4	5	4	2	2	3	3
Oligofrénicos .....	5	5	5	4	5	4	1	1	3	3
Psicóticos .....	-	-	-	-	-	-	1	1	-	-
13 - San Carlos .....	7	5	-	-	-	-	-	-	-	-
Discapacitados Mentales										
Oligofrénicos .....	7	5	-	-	-	-	-	-	-	-
14 - San Martín .....	6	4	5	3	9	4	4	2	5	4
Discapacitados Físicos										
Sordomudos .....	-	-	1	1	6	2	-	-	1	1
Discapacitados Mentales										
Oligofrénicos .....	6	4	4	2	3	2	4	2	4	3
15 - San Rafael .....	45	29	31	21	25	16	19	12	15	12
Discapacitados Físicos ...	4	-	-	-	1	1	1	1	3	3
Parálisis .....	4	-	-	-	1	1	1	1	3	3
Sordomudos .....	-	-	-	-	-	-	-	-	-	-
Discapacitados Mentales										
Oligofrénicos .....	39	27	30	20	24	15	18	11	12	9
Discapacitados Sociales										
Reeducación .....	2	2	1	1	-	-	-	-	-	-
17 - Tunuyán .....	2	-	2	1	5	4	3	3	-	-
Discapacitados Mentales										
Oligofrénicos .....	2	-	2	1	5	4	3	3	-	-



## III - EDUCACION MEDIA

## III.1 - Establecimientos, Divisiones, Alumnos y Profesores por modalidad, dependencia, organismo y tipo de establecimiento

MODALIDAD, DEPENDENCIA, ORGANISMO Y TIPO	ESTABLECIMIENTOS	DIVISIONES	ALUMNOS		PROFESORES	
			Total	Varones	Total	Varones
<b>EDUCACION MEDIA</b> .....	203	1.779	55.679	26.259	7.974	3.043
<b>CICLO BASICO - BACHILLERATOS</b> .....	51	482	15.009	5.153	2.210	614
<b>COMERCIAL</b> .....	61	577	19.145	8.682	2.604	1.021
<b>TECNICA</b> .....	66	575	16.269	9.292	2.340	1.016
<b>AGROPECUARIA</b> .....	15	136	3.655	2.598	697	353
<b>ARTISTICA</b> .....	5	4	1.355	479	100	29
<b>ASISTENCIAL</b> .....	5	5	246	55	23	10
<b>CICLO BASICO - BACHILLERATOS</b> .....	51	482	15.009	5.153	2.210	614
<b>NACIONAL</b> .....	13	260	8.259	3.141	1.213	347
Dirección Nacional de Educación Media y Superior .....	10	170	5.595	1.932	776	186
Ciclo Básico .....			3.632	1.242		
Bachillerato .....			1.083	544		
Bachillerato con Orientación Docente .....			382	27		
Bachillerato en Ciencias Biológicas .....			217	49		
Bachillerato en Ciencias Físico-Matemática .....			149	38		
Bachillerato en Letras .....			132	32		
Universidad Nacional de Cuyo .....	2	62	1.926	471	354	78
Ciclo Básico .....			1.163	307		
Bachillerato .....			277	95		
Bachillerato con Orientación Docente .....			195	-		
Bachillerato y Auxiliar de Administración .....			72	40		
Bachillerato Científico .....			46	18		
Bachillerato Humanístico .....			47	10		
Bachillerato y Magisterio Normal Superior .....			126	1		
Comando de Institutos Militares .....	1	28	738	738	83	83
Ciclo Básico .....			528	528		
Bachillerato .....			210	210		
<b>PROVINCIAL - Dirección de Enseñanza Media y Superior</b> ..	2	13	430	182	87	46
Ciclo Básico .....			337	89		
Bachillerato Policial .....			93	93		
<b>PRIVADA - Superintendencia Nac. de la Enseñanza Privada</b> ..	36	209	6.320	1.830	910	221
Ciclo Básico .....			4.039	1.184		
Bachillerato .....			1.467	500		
Bachillerato con Orientación Docente .....			624	6		
Bachillerato Comercial .....			190	140		
<b>COMERCIAL</b> .....	61	577	19.145	8.682	2.604	1.021
<b>NACIONAL</b> .....	22	311	10.367	4.532	1.353	549
Dirección Nacional de Educación Media y Superior .....	14	234	7.759	3.252	1.020	414
Dirección Nacional de Educación del Adulto .....	7	22	765	505	62	35
Universidad Nacional de Cuyo .....	1	55	1.843	775	271	100
<b>PROVINCIAL - Dirección de Enseñanza Media y Superior</b> ..	6	42	1.468	698	231	84
<b>PRIVADA - Superintendencia Nac. de la Enseñanza Privada</b> ..	33	224	7.310	3.452	1.020	388



III.1 - Establecimientos, Divisiones, Alumnos y Profesores por modalidad, dependencia, organismo y tipo de establecimiento  
(Conclusión)

MODALIDAD, DEPENDENCIA, ORGANISMO Y TIPO	ESTABLECIMIENTOS	DIVISIONES	ALUMNOS		PROFESORES	
			Total	Varones	Total	Varones
<b>TECNICA</b> .....	66	575	16.269	9.292	2.340	1.016
NACIONAL - Consejo Nacional de Educación Técnica .....	17	247	7.136	6.296	1.000	656
Escuelas Nacionales de Educación Técnica .....	15	245	7.082	6.285	994	655
Especialidades Industriales .....			6.625	6.281		
Ciclo Básico y Superior .....						
Común a todas las especialidades .....			4.583	4.250		
Construcciones Civiles .....			493	491		
Electricidad y Electrónica .....			870	868		
Mecánica .....			313	312		
Otras especialidades .....			99	99		
Formación de Operarios .....			192	190		
Cursos de Constructores .....			75	71		
Especialidades Profesionales .....			457	4		
Manualidades Industriales .....			65	-		
Manualidades del Hogar .....			259	-		
Especialidades Comerciales .....			133	4		
Misiones Monotécnicas y de Extensión Cultural .....	1	1	11	11	2	1
Automotores .....			11	11		
Misiones de Cultura Rural y Doméstica .....	1	1	43	-	4	-
Artes Domésticas .....			43	-		
PROVINCIAL - Dirección de Enseñanza Media y Superior ...	45	286	7.850	2.705	1.263	336
Especialidades Industriales .....			4.914	2.705		
Común a todas las especialidades .....			3.730	1.839		
Electricidad y Electrónica .....			128	128		
Mecánica .....			178	178		
Bachiller Técnico Químico .....			460	265		
Bachiller Técnico Auxiliar de Laboratorio Químico .....			80	22		
Bachiller Técnico Minero .....			59	30		
Bachiller Técnico en Electricidad y Electrónica .....			279	243		
Especialidades Profesionales .....			2.936	-		
Artes Domésticas .....			252	-		
Artística .....			240	-		
Manualidades Industriales .....			90	-		
Manualidades del Hogar .....			1.806	-		
MUNICIPAL - Dirección de Cultura .....	1	27	879	-	30	-
Especialidades Profesionales .....			879	-		
Manualidades del Hogar .....			879	-		
Bachiller en el Arte del Vestir .....			28	-		
Bachiller en Artes Aplicadas .....			49	-		
Bachiller Técnico en Alimentación .....			28	-		
Bachiller Técnico en Manualidades .....			443	-		
PRIVADA .....	3	15	404	291	47	24
Superintendencia Nacional de la Enseñanza Privada .....	1	2	52	34	8	4
Especialidades Industriales .....			52	34		
Óptica .....			52	34		
Dirección General de Escuelas .....	2	13	352	257	39	20
Especialidades Industriales .....			289	257		
Común a todas las especialidades .....			193	170		
Electricidad y Electrónica .....			49	49		
Refrigeración .....			47	38		
Especialidades Profesionales .....			63	-		
Artes Domésticas .....			20	-		
Manualidades del Hogar .....			43	-		
AGROPECUARIA .....	15	136	3.655	2.598	697	353
NACIONAL - Universidad Nacional de Cuyo .....	2	32	1.022	666	140	68
Bachillerato Agrotécnico .....						
PROVINCIAL - Dirección de Enseñanza Media y Superior .....	12	95	2.366	1.665	524	260
Bachillerato Agrotécnico .....						
PRIVADA - Superintendencia Nac. de la Enseñanza Privada .....	1	9	267	267	33	25
Bachillerato Agrotécnico .....						
ARTISTICA .....	5	4	1.355	479	100	29
NACIONAL .....	2	(x)	679	271	78	25
Direc. Nac. de Educación Artística - Bachillerato Artístico .....	1	(x)	114	32	34	7
Universidad Nacional de Cuyo .....	1	-	565	239	44	18
MUNICIPAL - Dirección de Cultura .....	1	-	607	200	8	3
PRIVADA - Superintendencia Nac. de la Enseñanza Privada ...	2	-	69	8	14	1
ASISTENCIAL .....	5	5	246	55	23	10
PROVINCIAL - Ministerio de Bienestar Social .....	4	4	221	52	7	-
PRIVADA - Establecimientos Autónomos .....	1	1	25	3	16	10

(X) Sólo se consignan las divisiones del Bachillerato Artístico.



## III.2 - Establecimientos por departamento y modalidad

DEPARTAMENTO	TOTAL	CICLO BASICO BACHILLERATOS	COMERCIAL	TECNICA	AGROPECUARIA	ARTISTICA	ASISTENCIAL
TOTAL ..	203	51	61	66	15	5	5
1 - ...	61	24	16	15	1	3	2
2 - ...	9	2	2	3	1	-	1
3 - ...	15	1	8	6	-	-	-
4 - ...	14	2	5	5	2	-	-
5 - ...	3	-	1	2	-	-	-
6 - ...	4	-	1	2	1	-	-
7 - ...	7	-	3	4	-	-	-
8 - ...	5	1	1	2	1	-	-
9 - ...	8	1	4	3	-	-	-
10 - ...	13	4	4	3	2	-	-
11 - ...	3	1	-	2	-	-	-
12 - ...	7	2	2	3	-	-	-
13 - ...	7	3	1	2	1	-	-
14 - ...	12	2	3	5	1	-	1
15 - ...	21	4	5	6	3	2	1
16 - ...	3	-	1	2	-	-	-
17 - ...	8	2	3	1	2	-	-
18 - ...	3	2	1	-	-	-	-

## III.3 - Divisiones por departamento y modalidad

DEPARTAMENTO	TOTAL	CICLO BASICO BACHILLERATOS	COMERCIAL	TECNICA	AGROPECUARIA	ARTISTICA	ASISTENCIAL
TOTAL ..	1.779	482	577	575	136	4	5
1 - ...	602	276	138	164	22	-	2
2 - ...	74	15	33	15	10	-	1
3 - ...	176	6	102	68	-	-	-
4 - ...	119	20	40	40	19	-	-
5 - ...	24	-	5	19	-	-	-
6 - ...	14	-	2	4	8	-	-
7 - ...	75	-	31	44	-	-	-
8 - ...	23	5	5	5	8	-	-
9 - ...	52	5	28	19	-	-	-
10 - ...	115	20	40	43	12	-	-
11 - ...	16	6	-	10	-	-	-
12 - ...	59	18	23	18	-	-	-
13 - ...	38	15	11	6	6	-	-
14 - ...	106	21	43	36	5	-	1
15 - ...	212	49	48	76	34	4	1
16 - ...	14	-	8	6	-	-	-
17 - ...	45	16	15	2	12	-	-
18 - ...	15	10	5	-	-	-	-

## III.4 - Alumnos matriculados por departamento, modalidad, años de estudio y sexo

DEPARTAMENTO	AÑOS DE ESTUDIO									
	TOTAL		Preparatorio		1º		2º		3º	
	Total	Varones	Total	Varones	Total	Varones	Total	Varones	Total	Varones
TOTAL .....	55.679	26.259	998	377	16.477	7.409	12.286	5.875	9.553	4.624
C.Básico-Bachill. .	15.009	5.153	-	-	3.660	1.306	3.123	1.049	2.835	995
Comercial .....	19.145	8.682	-	-	5.543	2.541	4.386	2.016	3.741	1.677
Técnica .....	16.269	9.292	-	-	5.964	2.805	3.890	2.222	2.314	1.529
Agropecuaria .....	3.655	2.598	-	-	906	662	796	557	606	412
Artística .....	1.355	479	998	377	158	40	91	31	57	11
Asistencial .....	246	55	-	-	246	55	-	-	-	-
1 - Capital .....	19.634	9.204	534	219	5.196	2.363	3.927	1.818	3.216	1.557
C.Básico-Bachill. .	8.805	3.518	-	-	2.119	916	1.768	706	1.639	662
Comercial .....	4.590	2.298	-	-	1.353	691	1.077	539	821	412
Técnica .....	4.790	2.632	-	-	1.460	627	912	471	631	412
Agropecuaria .....	748	494	-	-	156	106	150	98	117	69
Artística .....	634	247	534	219	41	8	20	4	8	2
Asistencial .....	67	15	-	-	67	15	-	-	-	-



III.4 - Alumnos matriculados por departamento, modalidad, años de estudio y sexo (Continuación)

DEPARTAMENTO	AÑOS DE ESTUDIO									
	TOTAL		Preparatorio		1°		2°		3°	
	Total	Varones	Total	Varones	Total	Varones	Total	Varones	Total	Varones
2 - General Alvear .	2.063	919	-	-	563	234	505	208	374	175
C.Básico-Bachill. .	397	79	-	-	97	11	77	7	74	19
Comercial .	1.051	434	-	-	276	105	250	107	230	101
Técnica .	316	232	-	-	103	78	120	63	32	30
Agropecuaria .	274	172	-	-	62	38	58	31	38	25
Asistencial .	25	2	-	-	25	2	-	-	-	-
3 - Godoy Cruz .	5.943	2.767	-	-	2.000	921	1.417	731	1.160	612
C.Básico-Bachill. .	126	70	-	-	26	14	23	8	27	17
Comercial .	3.684	1.230	-	-	1.004	347	789	282	733	232
Técnica .	2.133	1.467	-	-	970	560	605	441	400	363
4 - Guaymallén .	3.642	1.846	-	-	1.236	572	846	436	609	313
C.Básico-Bachill. .	598	163	-	-	145	37	129	29	117	29
Comercial .	1.342	667	-	-	409	199	298	145	240	123
Técnica .	1.164	578	-	-	527	209	276	144	170	102
Agropecuaria .	538	438	-	-	155	127	143	118	82	59
5 - Junín .	682	396	-	-	245	126	175	104	105	63
C.Básico-Bachill. .	-	-	-	-	-	-	-	-	-	-
Comercial .	152	63	-	-	39	15	28	11	38	15
Técnica .	530	333	-	-	206	111	147	93	67	48
6 - La Paz .	324	142	-	-	105	30	105	55	49	24
C.Básico-Bachill. .	-	-	-	-	-	-	-	-	-	-
Comercial .	78	33	-	-	39	15	39	18	-	-
Técnica .	64	11	-	-	44	-	20	11	-	-
Agropecuaria .	182	98	-	-	22	15	46	26	49	24
7 - Las Heras .	2.473	1.429	-	-	795	433	619	375	431	236
C.Básico-Bachill. .	-	-	-	-	-	-	-	-	-	-
Comercial .	1.089	585	-	-	373	190	271	144	204	101
Técnica .	1.384	844	-	-	422	243	348	231	227	135
8 - Lavalle .	523	228	-	-	178	62	114	42	91	47
C.Básico-Bachill. .	144	-	-	-	39	-	37	-	27	-
Comercial .	121	121	-	-	34	34	23	23	26	26
Técnica .	85	-	-	-	6	-	23	-	6	-
Agropecuaria .	173	107	-	-	49	28	31	19	32	21
9 - Luján .	1.577	717	-	-	454	223	400	196	298	118
C.Básico-Bachill. .	157	-	-	-	34	-	38	-	37	-
Comercial .	899	328	-	-	249	94	220	75	184	66
Técnica .	521	389	-	-	171	129	142	121	77	52
10 - Maipú .	3.459	1.977	-	-	968	553	780	460	625	345
C.Básico-Bachill. .	611	94	-	-	149	17	133	24	116	27
Comercial .	1.183	424	-	-	336	116	256	97	242	86
Técnica .	1.353	1.157	-	-	401	339	324	276	212	182
Agropecuaria .	312	302	-	-	82	81	67	63	55	50
11 - Malargüe .	314	126	-	-	68	15	37	9	32	8
C.Básico-Bachill. .	136	40	-	-	48	15	25	9	24	8
Técnica .	178	86	-	-	20	-	12	-	8	-
12 - Rivadavia .	1.612	740	-	-	592	264	335	172	271	128
C.Básico-Bachill. .	566	131	-	-	150	31	118	35	114	31
Comercial .	687	421	-	-	230	150	129	84	130	77
Técnica .	359	188	-	-	212	83	88	53	27	20
13 - San Carlos .	794	348	-	-	239	106	177	74	143	54
C.Básico-Bachill. .	365	128	-	-	98	32	88	33	50	12
Comercial .	286	144	-	-	85	50	65	33	63	28
Técnica .	69	13	-	-	38	9	12	-	19	4
Agropecuaria .	74	63	-	-	18	15	12	8	11	10
14 - San Martín .	3.432	1.626	-	-	1.160	482	736	349	581	289
C.Básico-Bachill. .	748	302	-	-	192	83	162	73	150	55
Comercial .	1.525	692	-	-	402	182	353	155	305	144
Técnica .	900	491	-	-	408	163	193	97	95	65
Agropecuaria .	131	110	-	-	30	23	28	24	31	25
Asistencial .	128	31	-	-	128	31	-	-	-	-
15 - San Rafael .	7.371	3.016	464	158	2.106	786	1.692	689	1.251	513
C.Básico-Bachill. .	1.694	423	-	-	379	92	366	88	358	95
Comercial .	1.679	838	-	-	483	227	419	216	356	183
Técnica .	2.275	871	-	-	838	254	622	221	329	116
Artística .	721	232	464	158	117	32	71	27	49	9
Agropecuaria .	976	645	-	-	263	174	214	137	159	110
Asistencial .	26	7	-	-	26	7	-	-	-	-
16 - Santa Rosa .	324	99	-	-	112	26	71	24	67	23
Comercial .	241	99	-	-	59	26	55	24	53	23
Técnica .	83	-	-	-	53	-	16	-	14	-
17 - Tunuyán .	1.145	521	-	-	370	172	258	103	186	91
C.Básico-Bachill. .	440	129	-	-	134	42	97	21	68	26
Comercial .	393	223	-	-	132	75	84	49	86	46
Técnica .	65	-	-	-	35	-	30	-	-	-
Agropecuaria .	247	169	-	-	69	55	47	33	32	19
18 - Tupungato .	367	158	-	-	90	41	92	30	64	28
C.Básico-Bachill. .	222	76	-	-	50	16	62	16	34	14
Comercial .	145	82	-	-	40	25	30	14	30	14



DEPARTAMENTO	AÑOS DE ESTUDIO									
	4°		5°		6°		7°		8°	
	Total	Varones	Total	Varones	Total	Varones	Total	Varones	Total	Varones
TOTAL .....	7.815	3.629	6.669	3.120	1.721	1.070	137	132	23	23
C.Básico-Bachill.	2.635	880	2.454	838	302	85	-	-	-	-
Comercial .....	2.843	1.247	2.478	1.126	154	75	-	-	-	-
Técnica .....	1.792	1.118	1.283	856	902	638	101	101	23	23
Agropecuaria .....	530	377	430	290	357	270	30	30	-	-
Artística .....	15	7	24	10	6	2	6	1	-	-
Asistencial .....	-	-	-	-	-	-	-	-	-	-
1 - Capital .....	3.119	1.441	2.746	1.288	821	448	64	59	11	11
C.Básico-Bachill.	1.546	589	1.459	574	274	71	-	-	-	-
Comercial .....	624	311	605	300	110	45	-	-	-	-
Técnica .....	826	463	561	344	331	246	58	58	11	11
Agropecuaria .....	122	77	101	60	102	84	-	-	-	-
Artística .....	1	1	20	10	4	2	6	1	-	-
Asistencial .....	-	-	-	-	-	-	-	-	-	-
2 - General Alvear	296	131	287	138	38	33	-	-	-	-
C.Básico-Bachill.	71	17	78	25	-	-	-	-	-	-
Comercial .....	162	65	133	56	-	-	-	-	-	-
Técnica .....	21	21	25	25	15	15	-	-	-	-
Agropecuaria .....	42	28	51	32	23	18	-	-	-	-
Asistencial .....	-	-	-	-	-	-	-	-	-	-
3 - Godoy Cruz .....	714	251	601	217	51	35	-	-	-	-
C.Básico-Bachill.	22	12	12	7	16	12	-	-	-	-
Comercial .....	617	190	541	179	-	-	-	-	-	-
Técnica .....	75	49	48	31	35	23	-	-	-	-
4 - Guaymallén .....	503	278	358	175	90	72	-	-	-	-
C.Básico-Bachill.	110	42	97	26	-	-	-	-	-	-
Comercial .....	228	112	167	88	-	-	-	-	-	-
Técnica .....	92	64	49	26	50	33	-	-	-	-
Agropecuaria .....	73	60	45	35	40	39	-	-	-	-
5 - Junín .....	74	46	52	35	31	22	-	-	-	-
C.Básico-Bachill.	-	-	-	-	-	-	-	-	-	-
Comercial .....	26	13	21	9	-	-	-	-	-	-
Técnica .....	48	33	31	26	31	22	-	-	-	-
6 - La Paz .....	23	12	20	11	22	10	-	-	-	-
C.Básico-Bachill.	-	-	-	-	-	-	-	-	-	-
Comercial .....	-	-	-	-	-	-	-	-	-	-
Técnica .....	-	-	-	-	-	-	-	-	-	-
Agropecuaria .....	23	12	20	11	22	10	-	-	-	-
7 - Las Heras .....	248	143	227	143	133	79	20	20	-	-
C.Básico-Bachill.	-	-	-	-	-	-	-	-	-	-
Comercial .....	101	59	96	61	44	30	-	-	-	-
Técnica .....	147	84	131	82	89	49	20	20	-	-
8 - Lavalle .....	67	34	52	29	21	14	-	-	-	-
C.Básico-Bachill.	22	-	19	-	-	-	-	-	-	-
Comercial .....	21	21	17	17	-	-	-	-	-	-
Técnica .....	-	-	-	-	-	-	-	-	-	-
Agropecuaria .....	24	13	16	12	21	14	-	-	-	-
9 - Luján .....	217	90	170	68	38	22	-	-	-	-
C.Básico-Bachill.	24	-	24	-	-	-	-	-	-	-
Comercial .....	138	50	108	43	-	-	-	-	-	-
Técnica .....	55	40	38	25	38	22	-	-	-	-
10 - Maipú .....	533	279	402	205	121	105	30	30	-	-
C.Básico-Bachill.	113	12	100	14	-	-	-	-	-	-
Comercial .....	199	69	150	56	-	-	-	-	-	-
Técnica .....	183	160	130	113	103	87	-	-	-	-
Agropecuaria .....	38	38	22	22	18	18	30	30	-	-
11 - Malargüe .....	62	41	67	31	48	22	-	-	-	-
C.Básico-Bachill.	14	5	13	1	12	2	-	-	-	-
Técnica .....	48	36	54	30	36	20	-	-	-	-
12 - Rivadavia .....	215	93	187	71	12	12	-	-	-	-
C.Básico-Bachill.	97	21	87	13	-	-	-	-	-	-
Comercial .....	105	59	93	51	-	-	-	-	-	-
Técnica .....	13	13	7	7	12	12	-	-	-	-
13 - San Carlos .....	119	50	106	55	10	9	-	-	-	-
C.Básico-Bachill.	67	26	62	25	-	-	-	-	-	-
Comercial .....	42	14	31	19	-	-	-	-	-	-
Técnica .....	-	-	-	-	-	-	-	-	-	-
Agropecuaria .....	10	10	13	11	10	9	-	-	-	-
14 - San Martín .....	436	214	430	217	54	40	23	23	12	12
C.Básico-Bachill.	122	44	122	47	-	-	-	-	-	-
Comercial .....	246	115	219	96	-	-	-	-	-	-
Técnica .....	47	34	68	57	54	40	23	23	12	12
Agropecuaria .....	21	21	21	17	-	-	-	-	-	-
Asistencial .....	-	-	-	-	-	-	-	-	-	-
15 - San Rafael .....	914	407	742	332	202	131	-	-	-	-
C.Básico-Bachill.	316	79	275	69	-	-	-	-	-	-
Comercial .....	211	110	210	102	-	-	-	-	-	-
Técnica .....	237	121	141	90	108	69	-	-	-	-
Artística .....	14	6	4	-	2	-	-	-	-	-
Agropecuaria .....	136	91	112	71	92	62	-	-	-	-
Asistencial .....	-	-	-	-	-	-	-	-	-	-



## III.4 - Alumnos matriculados por departamento, modalidad, años de estudio y sexo (Conclusión)

DEPARTAMENTO MODALIDAD	AÑOS DE ESTUDIO									
	4°		5°		6°		7°		8°	
	Total	Varones	Total	Varones	Total	Varones	Total	Varones	Total	Varones
16 - Santa Rosa .....	38	12	36	14	-	-	-	-	-	-
Comercial .....	38	12	36	14	-	-	-	-	-	-
Técnica .....	-	-	-	-	-	-	-	-	-	-
17 - Tunuyán .....	169	79	133	60	29	16	-	-	-	-
C.Básico-Bachill.	71	19	70	21	-	-	-	-	-	-
Comercial .....	57	33	34	20	-	-	-	-	-	-
Técnica .....	-	-	-	-	-	-	-	-	-	-
Agropecuaria .....	41	27	29	19	29	16	-	-	-	-
18 - Tupungato .....	68	28	53	31	-	-	-	-	-	-
C.Básico-Bachill.	40	14	36	16	-	-	-	-	-	-
Comercial .....	28	14	17	15	-	-	-	-	-	-

## III.5 - Profesores por departamento, modalidad y sexo

DEPARTAMENTO	TOTAL		CICLO BASICO BACHILLERATOS		COMERCIAL		TECNICA		AGROPECUARIA		ARTISTICA		ASISTENCIAL	
	Total	Varones	Total	Varones	Total	Varones	Total	Varones	Total	Varones	Total	Varones	Total	Varones
TOTAL ..	7.974	3.043	2.210	614	2.604	1.021	2.340	1.016	697	353	100	29	23	10
1 - ...	2.861	1.073	1.310	393	680	282	695	327	99	42	58	19	19	10
2 - ...	298	112	68	12	134	44	54	30	41	26	-	-	1	-
3 - ...	767	276	27	7	446	160	294	109	-	-	-	-	-	-
4 - ...	605	209	89	14	166	63	223	73	127	59	-	-	-	-
5 - ...	76	29	-	-	21	8	55	21	-	-	-	-	-	-
6 - ...	49	24	-	-	13	4	4	1	32	19	-	-	-	-
7 - ...	326	121	-	-	129	40	197	81	-	-	-	-	-	-
8 - ...	126	46	36	13	36	13	6	-	48	20	-	-	-	-
9 - ...	277	84	33	2	147	45	97	37	-	-	-	-	-	-
10 - ...	531	206	94	18	189	43	190	109	58	36	-	-	-	-
11 - ...	58	22	24	6	-	-	34	16	-	-	-	-	-	-
12 - ...	225	119	77	28	101	60	47	31	-	-	-	-	-	-
13 - ...	144	64	54	23	38	19	21	8	31	14	-	-	-	-
14 - ...	424	184	89	22	173	80	136	72	25	10	-	-	1	-
15 - ...	912	357	211	47	219	115	279	101	159	84	42	10	2	-
16 - ...	29	13	-	-	23	13	6	-	-	-	-	-	-	-
17 - ...	199	82	58	17	62	22	2	-	77	43	-	-	-	-
18 - ...	67	22	40	12	27	10	-	-	-	-	-	-	-	-

## IV - EDUCACION SUPERIOR

## IV.1 - UNIVERSITARIA Y NO UNIVERSITARIA - Alumnos y Profesores por dependencia, organismo y tipo de establecimiento

DEPENDENCIA, ORGANISMO Y TIPO	Año	ESTABLECIMIENTOS	ALUMNOS						PROFESORES	
			TOTALES		NUEVOS		REINSCRIPTOS			
			Total	Varones	Total	Varones	Total	Varones	Total	Varones
EDUCACION SUPERIOR .....		47	18.523	9.085	5.675	2.661	12.848	6.424	2.227	1.392
UNIVERSITARIA .....		33	16.463	8.772	4.628	2.507	11.835	6.265	1.846	1.256
NO UNIVERSITARIA .....		14	2.060	313	1.047	154	1.013	159	381	136

## UNIVERSITARIA

NACIONAL .....	14	11.889	6.679	3.255	1.831	8.634	4.848	927	655
Universidad Nacional de Cuyo .....	12	9.615	4.663	2.634	1.267	6.981	3.396	720	470
Ftad.de Ciencias Económicas Mendoza ...		2.502	1.692	737	489	1.765	1.203	110	91
Delegación San Rafael .....		267	144	121	54	146	90		
Ftad.de Ciencias Médicas ... Mendoza ...		2.400	1.149	501	246	1.899	903	82	71
Ftad.de Cs.Polít.y Sociales Mendoza ...		439	178	116	60	323	118	63	49
Ftad.de Filosofía y Letras . Mendoza ...		1.194	123	256	34	938	89	142	53
Ftad.de Ing.de Petróleos ... Mendoza ...		785	631	217	172	568	459	65	61
Escuela Superior de Artes .. Mendoza ...		210	20	72	9	138	11	31	16
Escuela de Diseño .....		359	122	88	36	271	86	27	18
Escuela Superior de Teatro . Mendoza ...		49	22	29	14	20	8	30	18
Escuela Superior de Música . Mendoza ...		185	43	93	17	92	26	65	32
Esc.Sup.de Formación Docente Mendoza ...		438	-	190	-	248	-	47	8
Ftad.de Ciencias Agrarias .. Ch.de Coria		787	539	214	136	573	403	58	53
Universidad Tecnológica Nacional .....	2	2.274	2.016	621	564	1.653	1.452	207	185
Ftad.Regional Mendoza .....		1.951	1.735	517	473	1.434	1.262	181	160
Delegación San Rafael .....		323	281	104	91	219	190	26	25



## IV. 1 - UNIVERSITARIA Y NO UNIVERSITARIA - Alumnos y Profesores por dependencia, organismo y tipo de establecimiento

(Conclusión)

DEPENDENCIA, ORGANISMO Y TIPO	AÑO	ESTABLECIMIENTOS	ALUMNOS						PROFESORES	
			TOTALES		NUEVOS		REINSCRIPTOS			
			Total	Varones	Total	Varones	Total	Varones	Total	Varones
PROVINCIAL .....		3	1.035	237	268	85	767	152	163	80
Subsecretaría de Educación										
Ftad.de Antropología Escolar Mendoza ...	1973		648	22	147	4	501	18	95	27
Ftad.de Cs.Aplic.a la Ind. .. San Rafael			311	204	97	75	214	129	44	43
Ftad.de Cs.Exact.y Fisicomat. Rivadavia	1975		76	11	24	6	52	5	24	10
PRIVADA .....		16	3.539	1.856	1.105	591	2.434	1.265	756	521
Direc.Nac.de Univers.Priv.y Provinciales										
Universidades Privadas Registradas										
Pontificia Univ.Católica Argentina		2	544	336	126	65	418	271	94	60
Ftad.de Hum.y Cs.de la Educ. Mendoza ...			111	12	30	6	81	6	44	22
Incorporados										
Ftad.de Ciencias Económicas . Mendoza ...			433	324	96	59	337	265	50	38
Universidad Privada "Juan A. Maza" .....		5	981	420	342	160	639	260	263	155
Ftad.de Cs.Fisicomatemáticas Mendoza ...			76	6	15	1	61	5	23	8
Ftad.de Farm.y Bioquímica ... Mendoza ...			385	77	135	28	250	49	71	26
Facultad de Ingeniería .....			218	188	98	90	120	98	101	75
Escuela de Nutricionistas ... Mendoza ...			124	3	44	1	80	2	34	18
Ftad.Tecnológ.de Enología y de la Ind.Prutihortícola ... R.del Medio			178	146	50	40	128	106	34	28
Universidad de Mendoza I.C.E.I. ....		3	998	613	290	181	708	432	229	198
Ftad.de Arq.y Urbanismo .....			372	179	52	22	320	157	76	57
Ftad.de Cs.Juríd.y Sociales . Mendoza ...			361	182	145	70	216	112	66	57
Ftad.de Ingeniería en Electrónica y Electricidad . Mendoza ...			265	252	93	89	172	163	87	84
Universidad Católica de Cuyo .....		1	62	33	-	-	62	33	23	17
Ftad.de Ciencias Empresarias Mendoza ...			62	33	-	-	62	33	23	17
Universidad del Aconcagua .....		4	795	380	188	111	607	269	147	91
Ftad.de Cs.Soc.y Administr. . Mendoza ...	1975		254	200	50	43	204	157	30	23
Ftad.de Econ.y Cs.Comerc. ... Mendoza ...	1975		145	118	65	54	80	64	48	36
Facultad de Psicología .....	1974		271	54	28	8	243	46	57	27
Escuela de Fonoaudiología ... Mendoza ...	1975		125	8	45	6	80	2	12	5
Autorizadas Provision.(Decreto 2227/68)										
Universidad Notarial Argentina .....		1	159	74	159	74	-	-	(x)	-
Sede Mendoza .....			159	74	159	74	-	-	(x)	-
NO UNIVERSITARIA										
NACIONAL .....		7	1.311	219	780	125	531	94	209	71
Direc.Nac.de Educación Media y Superior										
Prof.para la Ens.Primaria ... Mendoza ...			237	4	138	1	99	3	46	8
Prof.para la Ens.Primaria ... Rivadavia .			101	3	52	3	49	-	15	3
Prof.para la Ens.Primaria ... San Martín			110	2	67	-	43	2	20	3
Prof.para la Ens.Primaria ... San Rafael			397	32	271	27	126	5	41	19
Prof.para la Ens.Primaria ... Tunuyán ...			133	-	85	-	48	-	13	2
Direc.Nac.de Educ.Fís.,Dep.y Recreación										
Inst.Nac.de Educ.Física .....			283	147	117	63	166	84	62	32
Consejo Nacional de Educación Técnica										
Sede Inst.Sup.del Prof.Téc. . Mendoza ...			50	31	50	31	-	-	12	4
PROVINCIAL .....		3	309	76	83	25	226	51	72	42
Dirección de Educación Media y Superior										
Escuela Sup.de Turismo .....			150	41	43	14	107	27	32	18
Escuela Sup.de Periodismo ... Mendoza ...			96	35	26	11	70	24	26	19
Esc.Sup.de Servicio Social .. Mendoza ...			63	-	14	-	49	-	14	5
PRIVADA .....		4	440	18	184	4	256	14	100	23
Superintendencia Nac.de la Ens.Privada										
Instituto Incorporado										
Sup.del Prof."P.Nolasco" ... Mendoza ...			297	16	92	4	205	12	66	19
"San Antonio" .....			76	-	47	-	29	-	18	2
"Santa María Goretti".....			45	-	45	-	-	-	9	-
Sup.del Prof."Del Carmen" .. San Rafael			22	2	-	-	22	2	7	2

(X) Los datos se consignan en la provincia de Buenos Aires, sede de la Universidad Notarial Argentina.

## IV.2 - UNIVERSITARIA - Universidades, Facultades y Profesores por departamento y dependencia

DEPARTAMENTO	UNIVERSIDADES			FACULTADES			PROFESORES					
	TOTAL	OFICIAL	PRIVADA	TOTAL	OFICIAL	PRIVADA	TOTAL		OFICIAL		PRIVADA	
							Total	Varones	Total	Varones	Total	Varones
TOTAL ..	5	2	3	33	17	16	1.846	1.256	1.090	735	756	521
1 - ...	5	2	3	27	12	15	1.660	1.097	938	604	722	493
9 - ...	-	-	-	1	1	-	58	53	58	53	-	-
0 - ...	-	-	-	1	-	1	34	28	-	-	34	28
2 - ...	-	-	-	1	1	-	24	10	24	10	-	-
15 - ...	-	-	-	3	3	-	70	68	70	68	-	-



## IV.3 - UNIVERSITARIA - Alumnos en actividad por departamento, rama, especialidad y sexo

DEPARTAMENTO	ESPECIALIDAD	TOTAL		CIENCIAS MEDICAS		CIENCIAS BASICAS Y TECNOLOGICAS		CIENCIAS SOCIALES		HUMANIDADES	
		Total	Varones	Total	Varones	Total	Varones	Total	Varones	Total	Varones
TOTAL .....		16.463	8.772	2.649	1.160	5.693	4.218	4.656	2.976	3.465	418
Medicina .....		2.301	1.111	2.301	1.111	-	-	-	-	-	-
Odontología .....		99	38	99	38	-	-	-	-	-	-
Auxiliares de la Medicina .....		249	11	249	11	-	-	-	-	-	-
Cs.Agronómicas y Veterinarias .....		943	705	-	-	943	705	-	-	-	-
Ingeniería .....		3.678	3.163	-	-	3.678	3.163	-	-	-	-
Arquitectura .....		372	179	-	-	372	179	-	-	-	-
Ciencias Exactas y Naturales .....		148	16	-	-	148	16	-	-	-	-
Química-Bioquímica y Farmacia .....		552	155	-	-	552	155	-	-	-	-
Derecho .....		851	421	-	-	-	-	851	421	-	-
Administración .....		3.671	2.536	-	-	-	-	3.671	2.536	-	-
Otras Ciencias Sociales .....		134	19	-	-	-	-	134	19	-	-
Filosofía y Letras .....		322	50	-	-	-	-	-	-	322	50
Ciencias de la Educación .....		573	9	-	-	-	-	-	-	573	9
Otras Ciencias Humanas .....		1.767	152	-	-	-	-	-	-	1.767	152
Bellas Artes .....		618	164	-	-	-	-	-	-	618	164
Música .....		185	43	-	-	-	-	-	-	185	43
1 - Capital .....		14.521	7.447	2.649	1.160	4.018	3.037	4.389	2.832	3.465	418
Medicina .....		2.301	1.111	2.301	1.111	-	-	-	-	-	-
Odontología .....		99	38	99	38	-	-	-	-	-	-
Auxiliares de la Medicina .....		249	11	249	11	-	-	-	-	-	-
Ingeniería .....		3.154	2.757	-	-	3.154	2.757	-	-	-	-
Arquitectura .....		372	179	-	-	372	179	-	-	-	-
Ciencias Exactas y Naturales .....		72	5	-	-	72	5	-	-	-	-
Química-Bioquímica y Farmacia .....		420	96	-	-	420	96	-	-	-	-
Derecho .....		851	421	-	-	-	-	851	421	-	-
Administración .....		3.404	2.392	-	-	-	-	3.404	2.392	-	-
Otras Ciencias Sociales .....		134	19	-	-	-	-	134	19	-	-
Filosofía y Letras .....		322	50	-	-	-	-	-	-	322	50
Ciencias de la Educación .....		573	9	-	-	-	-	-	-	573	9
Otras Ciencias Humanas .....		1.767	152	-	-	-	-	-	-	1.767	152
Bellas Artes .....		618	164	-	-	-	-	-	-	618	164
Música .....		185	43	-	-	-	-	-	-	185	43
9 - Luján .....		787	539	-	-	787	539	-	-	-	-
Cs.Agronómicas y Veterinarias .....		655	480	-	-	655	480	-	-	-	-
Química-Bioquímica y Farmacia .....		132	59	-	-	132	59	-	-	-	-
10 - Maipú .....		178	146	-	-	178	146	-	-	-	-
Cs.Agronómicas y Veterinarias .....		178	146	-	-	178	146	-	-	-	-
12 - Rivadavia .....		76	11	-	-	76	11	-	-	-	-
Ciencias Exactas y Naturales .....		76	11	-	-	76	11	-	-	-	-
15 - San Rafael .....		901	629	-	-	634	485	267	144	-	-
Cs.Agronómicas y Veterinarias .....		110	79	-	-	110	79	-	-	-	-
Ingeniería .....		524	406	-	-	524	406	-	-	-	-
Administración .....		267	144	-	-	-	-	267	144	-	-

## IV.4 - NO UNIVERSITARIA - Establecimientos y Profesores por departamento y dependencia

DEPARTAMENTO	ESTABLECIMIENTOS			PROFESORES					
	TOTAL	OFICIAL	PRIVADA	TOTAL		OFICIAL		PRIVADA	
				Total	Varones	Total	Varones	Total	Varones
TOTAL ..	14	10	4	381	136	281	113	100	23
1 - ...	7	6	1	258	105	192	86	66	19
2 - ...	1	-	1	18	2	-	-	18	2
9 - ...	1	-	1	9	-	-	-	9	-
12 - ...	1	1	-	15	3	15	3	-	-
14 - ...	1	1	-	20	3	20	3	-	-
15 - ...	2	1	1	48	21	41	19	7	2
17 - ...	1	1	-	13	2	13	2	-	-



## IV.5 - NO UNIVERSITARIA - Alumnos matriculados por departamento, especialidad y sexo

DEPARTAMENTO	ESPECIALIDAD	TOTAL		ESPECIALIDADES							
				DOCENTES				NO DOCENTES		ARTISTICA	
				Profesorados		Otras Especialidades					
Total	Varones	Total	Varones	Total	Varones	Total	Varones	Total	Varones		
TOTAL .....		2.060	313	1.751	237	-	-	309	76	-	-
Educación Media											
Humanidades y Pedagogía .....		189	31	189	31	-	-	-	-	-	-
Cs.Exactas, Físicas y Naturales ....		188	15	188	15	-	-	-	-	-	-
Educación Física .....		283	147	283	147	-	-	-	-	-	-
Educación Elemental y Especiales											
Educación Pre-Primaria .....		103	-	103	-	-	-	-	-	-	-
Educación Primaria .....		938	13	938	13	-	-	-	-	-	-
Perfeccionamiento Docente .....		50	31	50	31	-	-	-	-	-	-
Especialidades no Docentes											
Carreras Téc. de Nivel Superior ....		150	41	-	-	-	-	150	41	-	-
Asistentes Sociales y Afines .....		63	-	-	-	-	-	63	-	-	-
Artes de la Dif. y Comunicación ....		96	35	-	-	-	-	96	35	-	-
1 - Capital .....		1.176	274	867	198	-	-	309	76	-	-
Educación Media											
Humanidades y Pedagogía .....		6	1	6	1	-	-	-	-	-	-
Cs.Exactas, Físicas y Naturales ....		188	15	188	15	-	-	-	-	-	-
Educación Física .....		283	147	283	147	-	-	-	-	-	-
Educación Elemental y Especiales											
Educación Pre-Primaria .....		103	-	103	-	-	-	-	-	-	-
Educación Primaria .....		237	4	237	4	-	-	-	-	-	-
Perfeccionamiento Docente .....		50	31	50	31	-	-	-	-	-	-
Especialidades no Docentes											
Carreras Téc. de Nivel Superior ....		150	41	-	-	-	-	150	41	-	-
Asistentes Sociales y Afines .....		63	-	-	-	-	-	63	-	-	-
Artes de la Dif. y Comunicación ....		96	35	-	-	-	-	96	35	-	-
2 - General Alvear .....		76	-	76	-	-	-	-	-	-	-
Educación Elemental y Especiales											
Educación Primaria .....		76	-	76	-	-	-	-	-	-	-
9 - Luján .....		45	-	45	-	-	-	-	-	-	-
Educación Elemental y Especiales											
Educación Primaria .....		45	-	45	-	-	-	-	-	-	-
12 - Rivadavia .....		101	3	101	3	-	-	-	-	-	-
Educación Elemental y Especiales											
Educación Primaria .....		101	3	101	3	-	-	-	-	-	-
14 - San Martín .....		110	2	110	2	-	-	-	-	-	-
Educación Elemental y Especiales											
Educación Primaria .....		110	2	110	2	-	-	-	-	-	-
15 - San Rafael .....		419	34	419	34	-	-	-	-	-	-
Educación Media											
Humanidades y Pedagogía .....		183	30	183	30	-	-	-	-	-	-
Educación Elemental y Especiales											
Educación Primaria .....		236	4	236	4	-	-	-	-	-	-
17 - Tucumán .....		133	-	133	-	-	-	-	-	-	-
Educación Elemental y Especiales											
Educación Primaria .....		133	-	133	-	-	-	-	-	-	-



## V - EDUCACION PARASISTEMATICA

## V.1 - Establecimientos, Alumnos y Docentes por dependencia, organismo y tipo de establecimiento

DEPENDENCIA, ORGANISMO Y TIPO	ESTABLE CIMIEN TOS	ALUMNOS		DOCENTES	
		Total	Varones	Total	Varones
EDUCACION PARASISTEMATICA .....	167	12.312	3.953	476	74
NACIONAL .....	66	2.603	869	113	12
Dirección Nacional de Educación del Adulto					
Centros Educativos de Capacitación Laboral .....	64	1.451	601	70	10
Universidad Nacional de Cuyo					
Colegio de Lenguas Extranjeras .....	1	1.141	265	39	-
Escuela Superior de Teatro .....	1	11	3	4	2
PROVINCIAL .....	15	845	138	41	1
Dirección General de Escuelas					
Escuelas para Adultos (CMP) .....	15	845	138	41	1
MUNICIPAL .....	1	607	200	18	8
Dirección Municipal de Cultura					
Escuela para Adultos (CMP) .....	1	607	200	18	8
PRIVADA .....	85	8.257	2.746	304	53
Superintendencia Nacional de la Enseñanza Privada					
Academias Particulares Libres .....	85	8.257	2.746	304	53

(CMP) - Cursos de Materias Prácticas

## V.2 - Alumnos por dependencia, organismo, tipo de establecimiento, especialidad y sexo

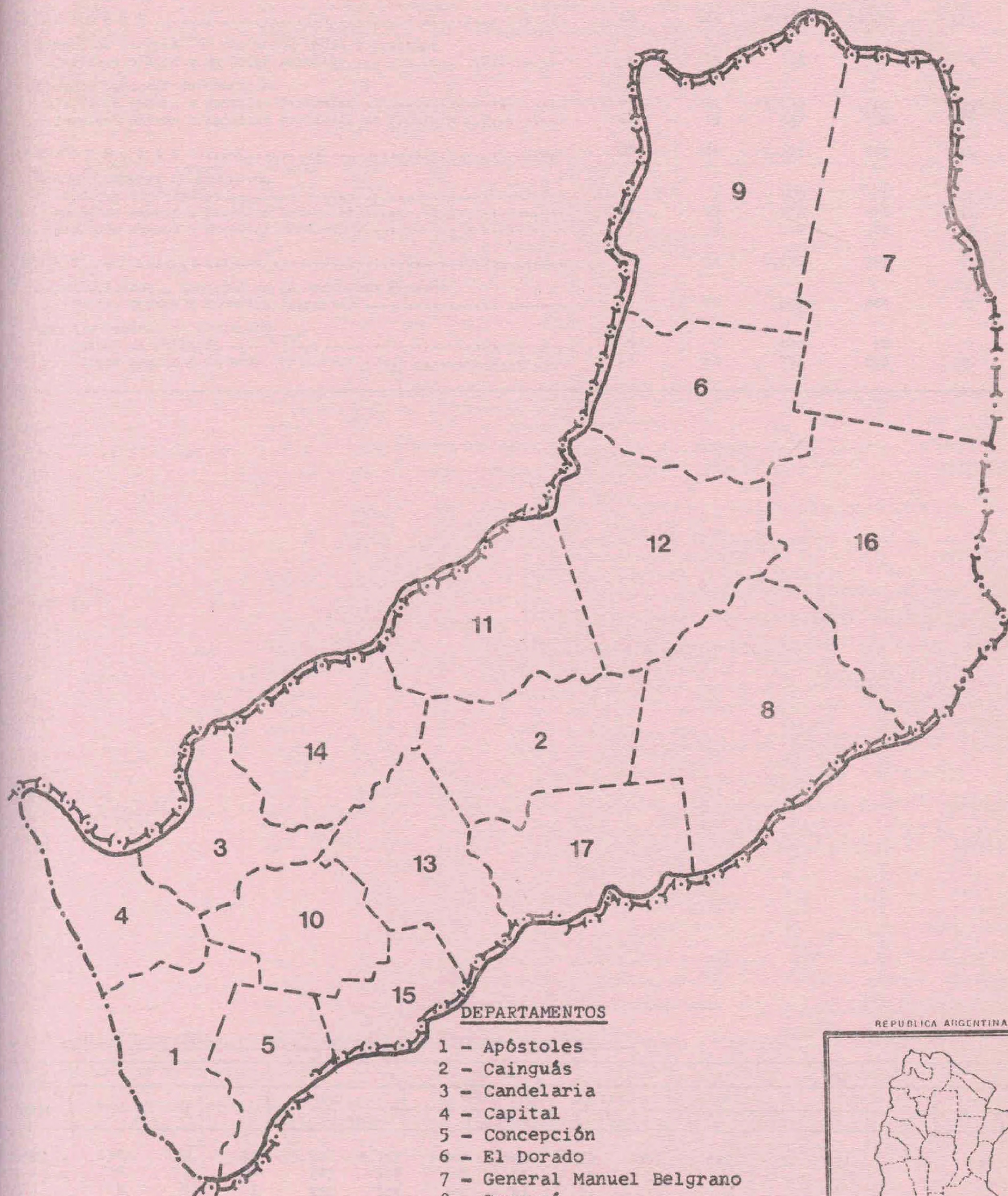
DEPENDENCIA, ORGANISMO Y TIPO	ESPECIALIDADES											
	TOTAL		IDIOMAS EXTRANJEROS		COMERCIAL		TECNICA		ARTISTICA		OTRAS	
	Total	Var.	Total	Var.	Total	Var.	Total	Var.	Total	Var.	Total	Var.
EDUCACION PARASISTEMATICA .....	12.312	3.953	4.544	1.567	2.323	810	3.105	977	2.327	599	13	-
NACIONAL .....	2.603	869	1.141	265	-	-	1.233	495	229	109	-	-
Direc.Nac.de Educación del Adulto												
Centros Educativos de Capacit.Laboral	1.451	601	-	-	-	-	1.233	495	218	106	-	-
Universidad Nacional de Cuyo												
Colegio de Lenguas Extranjeras .....	1.141	265	1.141	265	-	-	-	-	-	-	-	-
Escuela Superior de Teatro .....	11	3	-	-	-	-	-	-	11	3	-	-
PROVINCIAL .....	845	138	-	-	-	-	606	43	239	95	-	-
Dirección General de Escuelas												
Escuelas para Adultos (CMP) .....	845	138	-	-	-	-	606	43	239	95	-	-
MUNICIPAL .....	607	200	-	-	-	-	-	-	607	200	-	-
Dirección Municipal de Cultura												
Escuelas para Adultos (CMP) .....	607	200	-	-	-	-	-	-	607	200	-	-
PRIVADA .....	8.257	2.746	3.403	1.302	2.323	810	1.266	439	1.252	195	13	-
Superintendencia Nac.de la Ens.Privada												
Academias Particulares Libres .....	8.257	2.746	3.403	1.302	2.323	810	1.266	439	1.252	195	13	-

## V.3 - Establecimientos, Alumnos y Docentes por departamento y dependencia

DEPARTAMENTO	ESTABLECIMIENTOS			ALUMNOS						DOCENTES					
	TOTAL	OFICIAL	PRIVADA	TOTAL		OFICIAL		PRIVADA		TOTAL		OFICIAL		PRIVADA	
				Total	Varones	Total	Varones	Total	Varones	Total	Varones	Total	Varones	Total	Varones
TOTAL ..	167	82	85	12.312	3.953	4.055	1.207	8.257	2.746	476	74	172	21	304	53
1 - ...	39	9	30	7.119	1.937	1.599	361	5.520	1.576	245	25	62	5	183	20
2 - ...	15	12	3	277	99	230	81	47	18	16	-	13	-	3	-
3 - ...	13	5	8	753	393	256	31	497	362	25	5	13	1	12	4
4 - ...	12	8	4	426	183	171	83	255	100	22	7	8	2	14	5
5 - ...	5	4	1	136	65	104	54	32	11	8	3	7	3	1	-
6 - ...	1	-	1	8	-	-	-	8	-	1	-	-	-	1	-
7 - ...	8	7	1	151	31	130	29	21	2	12	3	9	2	3	1
10 - ...	2	1	1	65	2	44	-	21	2	5	1	2	-	3	1
11 - ...	3	-	3	61	22	-	-	61	22	3	-	-	-	3	-
12 - ...	8	4	4	357	101	179	43	178	58	14	1	8	-	6	1
13 - ...	4	4	-	119	56	119	56	-	-	5	-	5	-	-	-
14 - ...	11	2	9	618	233	58	47	560	186	22	4	2	-	20	4
15 - ...	31	18	13	1.907	687	950	285	957	402	78	24	35	8	43	16
16 - ...	4	-	4	77	6	-	-	77	6	8	1	-	-	8	1
17 - ...	10	8	2	232	138	215	137	17	1	11	-	8	-	3	-
18 - ...	1	-	1	6	-	-	-	6	-	1	-	-	-	1	-



# PROVINCIA de MISIONES



SUPERFICIE: 29.801 km<sup>2</sup>  
POBLACION : 503.000 Hab.

## DEPARTAMENTOS

- 1 - Apóstoles
- 2 - Cainguás
- 3 - Candelaria
- 4 - Capital
- 5 - Concepción
- 6 - El Dorado
- 7 - General Manuel Belgrano
- 8 - Guaraní
- 9 - Iguazú
- 10 - Leandro N. Alem
- 11 - Libertador General San Martín
- 12 - Montecarlo
- 13 - Oberá
- 14 - San Ignacio
- 15 - San Javier
- 16 - San Pedro
- 17 - Veinticinco de Mayo

REPUBLICA ARGENTINA





I - EDUCACION PRE-PRIMARIA

I.1 - Jardines de Infantes, Secciones, Alumnos y Docentes por dependencia, organismo y tipo de jardín

DEPENDENCIA, ORGANISMO Y TIPO	JARDINES DE INFANTES	SECCIONES	ALUMNOS		DOCENTES	
			Total	Varones	Total	Varones
EDUCACION PRE-PRIMARIA .....	152	214	5.586	2.765	225	3
NACIONAL .....	88	114	2.730	1.387	116	1
Dirección Nacional de Educación Media y Superior						
Jardines anexos a Escuelas Normales .....	1	4	99	53	4	-
Consejo Nacional de Educación						
Jardines anexos a Escuelas Primarias .....	76	91	2.144	1.082	93	1
Jardines anexos a Escuelas Primarias de Frontera .....	11	19	487	252	19	-
PROVINCIAL .....	35	46	1.177	581	46	-
Consejo General de Educación						
Jardines de Infantes .....	4	5	125	71	5	-
Jardines anexos a Escuelas Primarias .....	28	38	976	471	38	-
Jardines anexos a Escuelas Normales .....	3	3	76	39	3	-
PRIVADA .....	29	54	1.679	797	63	2
Superintendencia Nacional de la Enseñanza Privada						
Jardines anexos a Escuelas Primarias .....	13	26	809	366	30	2
Consejo General de Educación						
Jardines de Infantes .....	3	5	143	72	7	-
Jardines anexos a Escuelas Primarias .....	13	23	727	359	26	-

I.2 - Jardines de Infantes, Alumnos y Docentes por departamento y dependencia

DEPARTAMENTO	JARDINES DE INFANTES			ALUMNOS						DOCENTES					
	TOTAL	OFICIAL	PRIVADA	TOTAL		OFICIAL		PRIVADA		TOTAL		OFICIAL		PRIVADA	
				Total	Varones	Total	Varones	Total	Varones	Total	Varones	Total	Varones	Total	Varones
TOTAL ..	152	123	29	5.586	2.765	3.907	1.968	1.679	797	225	3	162	1	63	2
1 - ...	9	5	4	223	108	108	52	115	56	9	-	5	-	4	-
2 - ...	8	7	1	230	105	206	93	24	12	9	-	8	-	1	-
3 - ...	4	4	-	95	38	95	38	-	-	4	-	4	-	-	-
4 - ...	47	36	11	2.432	1.183	1.469	745	963	438	94	1	58	-	36	1
5 - ...	3	3	-	43	21	43	21	-	-	3	1	3	1	-	-
6 - ...	5	4	1	183	81	163	73	20	8	7	-	6	-	1	-
7 - ...	3	3	-	107	58	107	58	-	-	4	-	4	-	-	-
8 - ...	2	2	-	69	45	69	45	-	-	3	-	3	-	-	-
9 - ...	4	4	-	147	70	147	70	-	-	7	-	7	-	-	-
10 - ...	8	7	1	237	129	189	105	48	24	11	-	9	-	2	-
11 - ...	10	8	2	296	142	214	100	82	42	14	-	11	-	3	-
12 - ...	6	4	2	257	141	153	78	104	63	10	-	6	-	4	-
13 - ...	24	21	3	696	368	511	280	185	88	26	-	21	-	5	-
14 - ...	8	5	3	250	113	145	65	105	48	11	1	5	-	6	1
15 - ...	4	4	-	101	43	101	43	-	-	5	-	5	-	-	-
16 - ...	4	3	1	134	68	101	50	33	18	5	-	4	-	1	-
17 - ...	3	3	-	86	52	86	52	-	-	3	-	3	-	-	-



## II - EDUCACION PRIMARIA

## II.1 - Escuelas, Secciones de Grado, Alumnos y Docentes por tipo de escuela, dependencia, organismo y área

TIPO, DEPENDENCIA Y ORGANISMO	AREA	ESCUELAS	SECCIONES DE GRADO	ALUMNOS		DOCENTES	
				Total	Varones	Total	Varones
<b>EDUCACION PRIMARIA</b> .....		843	6.233	120.425	63.600	5.811	1.103
NACIONAL .....		490	3.516	66.693	35.673	3.586	609
PROVINCIAL .....		306	2.289	41.563	22.246	1.694	426
PRIVADA .....		47	428	12.169	5.681	531	68
<hr/>							
<b>EDAD ESCOLAR</b> .....		687	5.947	113.921	59.211	5.429	991
Urbana ..		149	2.024	54.700	27.591	2.894	303
<b>EDAD POST-ESCOLAR</b> .....		151	286	6.270	4.251	314	106
Urbana ..		73	196	4.251	2.712	224	44
<b>ESPECIAL</b> .....		5	-	234	138	68	6
Urbana ..		5	-	234	138	68	6
<hr/>							
<b>EDAD ESCOLAR</b> .....		687	5.947	113.921	59.211	5.429	991
NACIONAL .....		364	3.340	62.537	32.808	3.396	538
PROVINCIAL .....		278	2.183	39.340	20.730	1.511	386
PRIVADA .....		45	424	12.044	5.673	522	67
<u>Escuelas de Jornada Simple</u> .....	Urbana ..	126	1.767	48.224	24.232	2.475	213
	Rural ...	516	3.744	56.148	29.992	2.330	625
NACIONAL - Consejo Nacional de Educación .....		323	2.948	54.139	28.377	2.834	392
PROVINCIAL - Consejo General de Educación .....		274	2.139	38.189	20.174	1.449	379
PRIVADA - Superintendencia Nac.de la Enseñanza Privada ...		25	236	6.967	3.169	283	39
- Consejo General de Educación .....		20	188	5.077	2.504	239	28
<u>Escuelas de Jornada Completa</u> .....	Urbana ..	5	48	1.102	605	103	20
	Rural ...	12	92	1.505	773	90	14
NACIONAL - Consejo Nacional de Educación .....		17	140	2.607	1.378	193	34
<u>Departamentos de Aplicación</u> .....	Urbana ..	6	65	1.641	784	102	9
NACIONAL - Dirección Nac.de Educación Media y Superior ....		2	21	490	228	40	2
PROVINCIAL - Consejo General de Educación .....		4	44	1.151	556	62	7
<u>Escuelas en Hospitales</u> .....	Urbana ..	1	-	34	16	9	-
NACIONAL - Consejo Nacional de Educación .....		1	-	34	16	9	-
<u>Escuelas de Frontera</u> .....	Urbana ..	11	144	3.699	1.954	205	61
	Rural ...	9	80	1.490	812	108	47
NACIONAL - Consejo Nacional de Educación .....		20	224	5.189	2.766	313	108
<u>Escuelas Albergue</u> .....	Rural ...	1	7	78	43	7	2
NACIONAL - Consejo Nacional de Educación .....		1	7	78	43	7	2
<hr/>							
<b>EDAD POST-ESCOLAR</b> .....		151	286	6.270	4.251	314	106
NACIONAL .....		126	176	4.156	2.865	190	71
PROVINCIAL .....		24	106	2.001	1.386	118	35
PRIVADA .....		1	4	113	-	6	-
<u>Escuelas para Adultos de nivel primario</u> .....		35	166	3.455	2.319	194	53
<u>Escuelas para Adultos</u> .....	Urbana ..	26	135	2.804	1.757	144	19
NACIONAL - Dirección Nacional de Educación del Adulto .....		7	45	985	611	51	6
PROVINCIAL - Consejo General de Educación .....		18	86	1.706	1.146	87	13
PRIVADA - Consejo General de Educación .....		1	4	113	-	6	-
<u>Escuelas en Hospitales</u> .....	Urbana ..	2	-	143	60	15	1
NACIONAL - Consejo Nacional de Educación .....		1	-	73	39	7	-
PROVINCIAL - Consejo General de Educación .....		1	-	70	21	8	1
<u>Escuelas anexas a Unidades de las Fuerzas Armadas</u> .....	Rural ...	1	8	247	247	9	9
NACIONAL - Dirección Nacional de Educación del Adulto .....		1	8	247	247	9	9
<u>Escuelas anexas a Unidades Penitenciarias</u> .....	Urbana ..	4	16	208	206	20	18
	Rural ...	2	7	53	49	6	6
NACIONAL - Dirección Nac.del Serv.Penitenciario Federal .....		1	3	36	36	3	3
PROVINCIAL - Consejo General de Educación .....		5	20	225	219	23	21
<u>Centros Educativos de nivel primario</u> .....		116	120	2.815	1.932	120	53
<u>Centros Educativos</u> .....	Urbana ..	38	38	922	557	38	6
	Rural ...	75	75	1.719	1.243	75	47
NACIONAL - Dirección Nacional de Educación del Adulto .....		113	113	2.641	1.800	113	53
<u>Centros Educativos Comunitarios</u> .....	Urbana ..	3	7	174	132	7	-
NACIONAL - Dirección Nacional de Educación del Adulto .....		3	7	174	132	7	-



## II.1 - Escuelas, Secciones de Grado, Alumnos y Docentes por tipo de escuela, dependencia, organismo y área (Conclusión)

TIPO, DEPENDENCIA Y ORGANISMO	AREA	ESCUELAS	SECCIONES DE GRADO	ALUMNOS		DOCENTES	
				Total	Varones	Total	Varones
ESPECIAL .....		5	-	234	138	68	6
PROVINCIAL .....		4	-	222	130	65	5
PRIVADA .....		1	-	12	8	3	1
Escuelas Diferenciales .....	Urbana ..	5	-	234	138	68	6
Discapacitados Físicos .....				66	44		
Parálisis .....				42	29		
No Videntes .....				12	8		
Sordomudos .....				12	7		
Discapacitados Mentales							
Oligofrénicos .....				151	85		
Discapacitados Sociales							
Reeducación .....				17	9		
PROVINCIAL .....		4	-	222	130	65	5
- Consejo General de Educación .....		3	-	205	121	63	3
Discapacitados Físicos .....				54	36		
Parálisis .....				42	29		
Sordomudos .....				12	7		
Discapacitados Mentales							
Oligofrénicos .....				151	85		
- Dirección de Menores							
Discapacitados Sociales							
Reeducación .....		1	-	17	9	2	2
PRIVADA .....		1	-	12	8	3	1
- Consejo General de Educación .....		1	-	12	8	3	1
Discapacitados Físicos							
No Videntes .....				12	8		

## II.2 - EDAD ESCOLAR

## II.2.1 - Escuelas, Secciones de Grado, Alumnos y Docentes por departamento y área

DEPARTAMENTO	ESCUELAS		SECCIONES DE GRADO		ALUMNOS				DOCENTES			
	TOTAL	URBANA	TOTAL	URBANA	TOTAL		URBANA		TOTAL		URBANA	
					Total	Varones	Total	Varones	Total	Varones	Total	Varones
TOTAL ..	687	149	5.947	2.024	113.921	59.211	54.700	27.591	5.429	991	2.894	303
1 - ...	33	11	254	112	3.807	1.937	2.532	1.249	270	34	187	17
2 - ...	58	6	459	68	8.675	4.575	1.807	909	382	92	85	8
3 - ...	26	3	199	45	2.427	1.263	1.212	607	125	21	63	7
4 - ...	61	52	884	816	23.257	11.643	22.436	11.181	1.272	92	1.228	84
5 - ...	20	2	145	27	1.643	924	626	340	98	20	38	4
6 - ...	35	7	332	122	7.367	3.733	3.566	1.726	311	38	162	13
7 - ...	22	3	171	32	3.228	1.722	852	441	115	44	50	18
8 - ...	37	3	284	24	5.104	2.787	444	229	144	60	18	4
9 - ...	28	9	247	111	5.354	2.797	3.151	1.609	199	50	125	27
10 - ...	55	7	421	89	6.235	3.176	2.344	1.159	340	57	134	10
11 - ...	43	9	367	120	6.842	3.597	3.333	1.749	296	67	145	23
12 - ...	31	9	271	102	5.979	3.165	2.789	1.455	275	55	148	24
13 - ...	83	14	722	186	13.925	7.323	5.036	2.556	719	116	272	21
14 - ...	59	7	467	92	7.980	4.182	2.496	1.283	382	82	129	19
15 - ...	28	4	206	43	3.337	1.754	1.103	595	169	36	59	9
16 - ...	25	2	190	28	3.174	1.701	839	435	126	50	40	14
17 - ...	43	1	328	7	5.587	2.932	134	68	206	77	11	1

## II.2.2 - URBANA - Alumnos matriculados por departamento, grado y sexo

DEPARTAMENTO	GRADOS															
	TOTAL		1°		2°		3°		4°		5°		6°		7°	
	Total	Varones	Total	Varones	Total	Varones	Total	Varones	Total	Varones	Total	Varones	Total	Varones	Total	Varones
TOTAL ..	54.700	27.591	11.444	5.771	9.418	4.835	9.088	4.732	7.561	3.841	6.594	3.284	5.717	2.811	4.878	2.317
1 - ...	2.532	1.249	476	239	422	213	361	190	370	172	322	159	315	164	266	112
2 - ...	1.807	909	423	215	337	168	309	156	259	131	209	111	152	78	118	50
3 - ...	1.212	607	249	125	200	108	206	100	167	93	156	71	130	57	104	53
4 - ...	22.436	11.181	4.356	2.115	3.661	1.861	3.551	1.869	3.071	1.531	2.924	1.455	2.553	1.243	2.320	1.107
5 - ...	626	340	146	81	100	53	103	60	81	38	74	41	66	33	56	34
6 - ...	3.566	1.726	675	320	641	308	664	331	518	264	424	214	375	178	269	111
7 - ...	852	441	251	129	208	101	140	76	112	62	56	23	50	29	35	21
8 - ...	444	229	132	73	85	45	90	42	51	28	38	19	24	9	24	13
9 - ...	3.151	1.609	821	417	589	314	534	274	454	222	316	161	261	133	176	88
10 - ...	2.344	1.159	529	261	421	213	377	185	320	155	286	139	236	111	175	95
11 - ...	3.333	1.749	734	403	535	283	562	280	519	290	371	183	336	177	276	133
12 - ...	2.789	1.455	592	314	532	286	494	254	357	182	297	165	266	134	251	120
13 - ...	5.036	2.556	1.066	574	873	449	837	448	686	350	589	274	537	250	448	211
14 - ...	2.496	1.283	487	240	396	201	454	242	361	189	330	173	254	132	214	106
15 - ...	1.103	595	255	135	217	130	205	110	114	72	118	57	103	53	91	38
16 - ...	839	435	216	112	173	89	181	105	101	54	67	29	54	26	47	20
17 - ...	134	68	36	18	28	13	20	10	20	8	17	10	5	4	8	5



## II.2.3 - RURAL - Alumnos matriculados por departamento, grado y sexo

DEPARTAMENTO	GRADOS															
	TOTAL		1°		2°		3°		4°		5°		6°		7°	
	Total	Varones	Total	Varones	Total	Varones	Total	Varones	Total	Varones	Total	Varones	Total	Varones	Total	Varones
TOTAL ..	59.221	31.620	17.790	9.642	11.869	6.304	10.298	5.415	7.259	3.989	5.178	2.692	3.820	2.001	3.007	1.577
1 - ...	1.275	688	272	134	230	115	202	113	182	111	139	68	133	71	117	76
2 - ...	6.868	3.666	2.090	1.121	1.362	738	1.101	301	842	448	648	341	476	239	349	178
3 - ...	1.215	654	276	151	246	131	215	120	159	82	125	61	114	71	80	40
4 - ...	821	462	241	144	175	88	155	92	90	51	71	39	52	24	37	24
5 - ...	1.017	584	292	161	198	110	188	106	136	86	101	59	63	41	39	21
6 - ...	3.801	2.007	969	495	787	423	664	357	516	292	383	193	255	133	227	114
7 - ...	2.376	1.281	947	489	539	286	412	248	235	136	127	69	69	36	47	17
8 - ...	4.660	2.558	1.976	1.136	1.015	540	728	361	378	241	285	134	159	76	119	70
9 - ...	2.203	1.188	747	398	439	240	356	180	253	143	199	107	116	64	93	56
10 - ...	3.891	2.017	992	526	755	404	701	371	528	275	343	153	312	156	260	132
11 - ...	3.509	1.848	949	510	616	320	609	310	493	265	353	188	360	142	229	113
12 - ...	3.190	1.710	864	473	614	315	527	273	409	208	289	172	290	169	197	100
13 - ...	8.889	4.767	2.469	1.358	1.687	902	1.536	801	1.157	627	862	451	626	338	552	290
14 - ...	5.484	2.899	1.389	731	995	547	1.071	579	746	383	558	301	424	203	301	150
15 - ...	2.234	1.150	670	330	469	254	423	205	276	151	180	97	121	65	95	57
16 - ...	2.335	1.266	877	492	530	271	423	231	225	127	122	60	95	53	63	32
17 - ...	5.453	2.864	1.770	993	1.212	620	987	467	634	363	393	199	255	115	202	107

## II.3 - EDAD POST-ESCOLAR

## II.3.1 - Escuelas, Secciones de Grado, Alumnos y Docentes por departamento y tipo

DEPARTAMENTO	ESCUELAS		SECCIONES DE GRADO		ALUMNOS				DOCENTES			
	Esc. para Adultos	Centros Educativos	Esc. para Adultos	Centros Educativos	Esc. para Adultos		Centros Educativos		Esc. para Adultos		Centros Educativos	
					Total	Varones	Total	Varones	Total	Varones	Total	Varones
TOTAL ..	35	116	166	120	3.455	2.319	2.815	1.932	194	53	120	53
1 - ...	3	-	17	-	462	398	-	-	19	10	-	-
2 - ...	-	10	-	10	-	-	258	214	-	-	10	7
3 - ...	3	-	10	-	80	73	-	-	7	7	-	-
4 - ...	13	15	72	17	1.610	938	439	279	100	16	17	1
5 - ...	1	-	3	-	34	17	-	-	1	1	-	-
6 - ...	3	6	20	6	427	305	128	86	25	5	6	2
7 - ...	1	8	3	8	42	30	192	143	1	-	8	4
8 - ...	-	2	-	2	-	-	48	30	-	-	2	1
9 - ...	2	12	6	12	158	102	278	179	4	3	12	8
10 - ...	1	1	4	1	115	73	25	21	5	-	1	1
12 - ...	-	7	-	7	-	-	184	117	-	-	7	1
13 - ...	3	21	16	23	274	200	522	367	17	9	23	7
14 - ...	4	-	13	-	203	141	-	-	13	2	-	-
15 - ...	1	1	2	1	50	42	20	13	2	-	1	1
16 - ...	-	13	-	13	-	-	261	155	-	-	13	5
17 - ...	-	20	-	20	-	-	460	328	-	-	20	15

## II.3.2 - URBANA - Alumnos matriculados por departamento, tipo, nivel y sexo

DEPARTAMENTO	TOTALES		ESCUELAS PARA ADULTOS								CENTROS EDUCATIVOS							
			TOTAL		1°		2°		3°		TOTAL		1°		2°		3°	
	Total	Varones	Total	Var.	Total	Var.	Total	Var.	Total	Var.	Total	Var.	Total	Var.	Total	Var.	Total	Var.
TOTAL ..	4.251	2.712	3.155	2.023	835	520	908	590	1.412	913	1.096	689	132	71	355	215	609	403
1 - ...	215	151	215	151	27	16	44	30	144	105	-	-	-	-	-	-	-	-
2 - ...	84	62	-	-	-	-	-	-	-	-	84	62	-	-	28	22	56	40
3 - ...	27	24	27	24	10	9	10	9	7	6	-	-	-	-	-	-	-	-
4 - ...	2.004	1.187	1.610	938	465	260	440	260	705	418	394	249	17	3	101	57	276	189
5 - ...	34	17	34	17	9	4	8	4	17	9	-	-	-	-	-	-	-	-
6 - ...	450	316	427	305	118	79	153	108	156	118	23	11	23	11	-	-	-	-
7 - ...	83	59	42	30	13	9	15	12	14	9	41	29	36	26	2	1	3	2
9 - ...	288	173	158	102	44	29	52	37	62	36	130	71	15	7	38	19	77	45
10 - ...	115	73	115	73	32	25	26	20	57	28	-	-	-	-	-	-	-	-
12 - ...	163	99	-	-	-	-	-	-	-	-	163	99	-	-	76	40	87	59
13 - ...	494	339	274	200	71	56	72	50	131	94	220	139	41	24	84	54	95	61
14 - ...	203	141	203	141	46	33	67	40	90	68	-	-	-	-	-	-	-	-
15 - ...	50	42	50	42	-	-	21	20	29	22	-	-	-	-	-	-	-	-
16 - ...	20	16	-	-	-	-	-	-	-	-	20	16	-	-	20	16	-	-
17 - ...	21	13	-	-	-	-	-	-	-	-	21	13	-	-	6	6	15	7



## II.3.3 - RURAL - Alumnos matriculados por departamento, tipo, nivel y sexo

DEPARTAMENTO	TOTALES		ESCUELAS PARA ADULTOS								CENTROS EDUCATIVOS							
			TOTAL		1°		2°		3°		TOTAL		1°		2°		3°	
	Total	Varones	Total	Var.	Total	Var.	Total	Var.	Total	Var.	Total	Var.	Total	Var.	Total	Var.	Total	Var.
TOTAL ..	2.019	1.539	300	296	145	142	109	109	46	45	1.719	1.243	328	224	660	473	731	546
1 - ...	247	247	247	247	125	125	93	93	29	29	-	-	-	-	-	-	-	-
2 - ...	174	152	-	-	-	-	-	-	-	-	174	152	29	22	89	75	56	55
3 - ...	53	49	53	49	20	17	16	16	17	16	-	-	-	-	-	-	-	-
4 - ...	45	30	-	-	-	-	-	-	-	-	45	30	8	5	6	4	31	21
6 - ...	105	75	-	-	-	-	-	-	-	-	105	75	-	-	59	47	46	28
7 - ...	151	114	-	-	-	-	-	-	-	-	151	114	46	35	48	40	57	39
8 - ...	48	30	-	-	-	-	-	-	-	-	48	30	15	8	11	8	22	14
9 - ...	148	108	-	-	-	-	-	-	-	-	148	108	53	44	30	16	65	48
10 - ...	25	21	-	-	-	-	-	-	-	-	25	21	-	-	10	7	15	14
12 - ...	21	18	-	-	-	-	-	-	-	-	21	18	-	-	-	-	21	18
13 - ...	302	228	-	-	-	-	-	-	-	-	302	228	58	47	88	61	156	120
15 - ...	20	13	-	-	-	-	-	-	-	-	20	13	-	-	12	9	8	4
16 - ...	241	139	-	-	-	-	-	-	-	-	241	139	115	61	76	45	50	33
17 - ...	439	315	-	-	-	-	-	-	-	-	439	315	4	2	231	161	204	152

## II.4 - ESPECIAL

## II.4.1 - Escuelas, Alumnos y Docentes por departamento y área

DEPARTAMENTO	ESCUELAS		ALUMNOS				DOCENTES			
	TOTAL	URBANA	TOTAL		URBANA		TOTAL		URBANA	
			Total	Varones	Total	Varones	Total	Varones	Total	Varones
TOTAL ..	5	5	234	138	234	138	68	6	68	6
1 - ...	1	1	37	22	37	22	20	1	20	1
3 - ...	1	1	17	9	17	9	2	2	2	2
4 - ...	3	3	180	107	180	107	46	3	46	3

## II.4.2 - URBANA - Alumnos matriculados por departamento, discapacidad, grado y sexo

DEPARTAMENTO	GRADOS							
	TOTAL		Preparatorio		1°		2°	
	Total	Varones	Total	Varones	Total	Varones	Total	Varones
TOTAL .....	234	138	87	49	51	32	26	14
Discapacitados Físicos ...	66	44	13	10	20	16	4	1
Parálisis .....	42	29	13	10	14	11	-	-
No Videntes .....	12	8	-	-	4	3	2	1
Sordomudos .....	12	7	-	-	2	2	2	-
Discapacitados Mentales								
Oligofrénicos .....	151	85	74	39	31	16	22	13
Discapacitados Sociales								
Reeducación .....	17	9	-	-	-	-	17	9
1 - Apóstoles .....	37	22	4	2	10	8	11	4
Discapacitados Mentales								
Oligofrénicos .....	37	22	4	2	10	8	11	4
3 - Candelaria .....	17	9	-	-	-	-	-	-
Discapacitados Sociales								
Reeducación .....	17	9	-	-	-	-	-	-
4 - Capital .....	180	107	83	47	41	24	15	10
Discapacitados Físicos ...	66	44	13	10	20	16	4	1
Parálisis .....	42	29	13	10	14	11	-	-
No Videntes .....	12	8	-	-	4	3	2	1
Sordomudos .....	12	7	-	-	2	2	2	-
Discapacitados Mentales								
Oligofrénicos .....	114	63	70	37	21	8	11	9



## II.4.2 - URBANA - Alumnos matriculados por departamento, discapacidad, grado y sexo (Conclusión)

DEPARTAMENTO	GRADOS									
	3°		4°		5°		6°		7°	
	Total	Varones	Total	Varones	Total	Varones	Total	Varones	Total	Varones
TOTAL .....	37	22	12	9	8	7	9	4	4	1
Discapacitados Físicos ...	8	6	3	2	7	6	7	2	4	1
Parálisis .....	3	2	2	1	4	4	5	1	1	-
No Videntes .....	2	1	-	-	1	1	1	1	2	1
Sordomudos .....	3	3	1	1	2	1	1	-	1	-
Discapacitados Mentales										
Oligofrénicos .....	12	7	9	7	1	1	2	2	-	-
Discapacitados Sociales										
Reeducación .....	-	-	-	-	-	-	-	-	-	-
1 - Apóstoles .....	6	3	3	2	1	1	2	2	-	-
Discapacitados Mentales										
Oligofrénicos .....	6	3	3	2	1	1	2	2	-	-
3 - Candelaria .....	17	9	-	-	-	-	-	-	-	-
Discapacitados Sociales										
Reeducación .....	17	9	-	-	-	-	-	-	-	-
4 - Capital .....	14	10	9	7	7	6	7	2	4	1
Discapacitados Físicos ...	8	6	3	2	7	6	7	2	4	1
Parálisis .....	3	2	2	1	4	4	5	1	1	-
No Videntes .....	2	1	-	-	1	1	1	1	2	1
Sordomudos .....	3	3	1	1	2	1	1	-	1	-
Discapacitados Mentales										
Oligofrénicos .....	6	4	6	5	-	-	-	-	-	-

## III - EDUCACION MEDIA

## III.1 - Establecimientos, Divisiones, Alumnos y Profesores por modalidad, dependencia, organismo y tipo de establecimiento

MODALIDAD, DEPENDENCIA, ORGANISMO Y TIPO	ESTABLE CIMIENTOS	DIVISIONES	ALUMNOS		PROFESORES	
			Total	Varones	Total	Varones
EDUCACION MEDIA .....	95	693	20.438	9.314	2.518	902
CICLO BASICO - BACHILLERATOS .....	44	336	10.112	3.967	1.176	333
COMERCIAL .....	21	187	5.917	2.547	663	223
TECNICA .....	17	107	2.861	1.907	390	219
AGROPECUARIA .....	8	43	927	644	153	86
ARTISTICA .....	3	15	523	186	106	16
ASISTENCIAL .....	1	1	21	1	3	1
VARIAS .....	1	4	77	62	27	24
CICLO BASICO - BACHILLERATOS .....	44	336	10.112	3.967	1.176	333
NACIONAL .....	5	77	2.595	1.083	277	83
Dirección Nacional de Educación Media y Superior .....	5	77	2.595	1.083	277	83
Ciclo Básico .....			1.608	648		
Bachillerato .....			562	297		
Bachillerato con Orientación Docente .....			288	97		
Bachillerato en Ciencias Biológicas .....			75	25		
Bachillerato en Ciencias Físico-Matemática .....			62	16		
P R C V I N C I A L - Consejo General de Educación .....	26	172	4.838	2.046	599	172
Ciclo Básico .....			3.722	1.587		
Bachillerato .....			176	92		
Bachillerato con Orientación Docente .....			432	142		
Bachillerato en Ciencias Biológicas .....			66	25		
Bachillerato en Ciencias Físico-Matemática .....			64	20		
Bachillerato con Orientación en:						
Administración de Empresas .....			213	91		
Promoción Social .....			29	13		
Ciencias Jurídicas y Sociales .....			33	33		
Guía de Turismo .....			38	21		
Explotación Forestal .....			48	19		
Planificación Agrícola .....			17	3		
P R I V A D A .....	13	87	2.679	838	300	78
Superintendencia Nacional de la Enseñanza Privada .....	12	81	2.536	771	277	69
Ciclo Básico .....			1.784	564		
Bachillerato .....			164	102		
Bachillerato con Orientación Docente .....			484	60		
Bachillerato Humanista .....			60	23		
Bachillerato Comercial .....			44	22		
Consejo General de Educación .....	1	6	143	67	23	9
Ciclo Básico .....			143	67		



III.1 - Establecimientos, Divisiones, Alumnos y Profesores por modalidad, dependencia, organismo y tipo de establecimiento  
(Conclusión)

MODALIDAD, DEPENDENCIA, ORGANISMO Y TIPO	ESTABLECIMIENTOS	DIVISIONES	ALUMNOS		DOCENTES	
			Total	Varones	Total	Varones
<b>COMERCIAL</b> .....	21	187	5.917	2.547	663	223
NACIONAL - Dirección Nac.de Educación Media y Superior .	3	58	2.023	840	220	73
PROVINCIAL - Consejo General de Educación .....	13	99	2.914	1.294	342	114
PRIVADA - Superintendencia Nac.de la Enseñanza Privada ..	5	30	980	413	101	36
<b>TECNICA</b> .....	17	107	2.861	1.907	390	219
NACIONAL - Consejo Nacional de Educación Técnica .....	11	78	2.185	1.339	276	143
Escuelas Nacionales de Educación Técnica .....	6	73	2.076	1.250	265	138
<u>Especialidades Industriales</u> .....			1.424	1.156		
Ciclo Básico y Superior						
Común a todas las especialidades .....			1.093	872		
Construcciones Civiles .....			165	126		
Electricidad y Electrónica .....			51	50		
Mecánica .....			111	104		
Curso de Término .....			4	4		
<u>Especialidades Profesionales</u> .....			652	94		
Artes Domésticas .....			54	5		
Artística .....			65	44		
Manualidades del Hogar .....			326	-		
Especialidades Comerciales .....			207	45		
Misiones Monotécnicas y de Extensión Cultural .....	4	4	89	89	8	5
Mecánica .....			21	21		
Carpintería .....			45	45		
Electricidad .....			23	23		
Misiones de Cultura Rural y Doméstica .....	1	1	20	-	3	-
Artes Domésticas .....			20	-		
PROVINCIAL - Consejo General de Educación .....	3	8	142	50	26	18
<u>Especialidades Industriales</u> .....			32	32		
Ciclo Básico y Superior						
Mecánica .....			32	32		
<u>Especialidades Profesionales</u> .....			110	18		
Artes Domésticas .....			21	-		
Manualidades Industriales .....			31	-		
Otras especialidades .....			58	18		
PRIVADA .....	3	21	534	518	88	58
Superintendencia Nac. de la Enseñanza Privada .....	2	16	423	423	65	44
<u>Especialidades Industriales</u> .....			423	423		
Ciclo Básico y Superior						
Común a todas las especialidades .....			351	351		
Electricidad y Electrónica .....			71	71		
Mecánica .....			1	1		
Consejo Nacional de Educación Técnica .....	1	5	111	95	23	14
<u>Especialidades Industriales</u> .....						
Ciclo Básico y Superior						
Común a todas las especialidades .....			94	82		
Electricidad y Electrónica .....			17	13		
<b>AGROPECUARIA</b> .....	8	43	927	644	153	86
NACIONAL - Universidad Nacional de Misiones						
Bachillerato Agrotécnico .....	1	7	185	181	41	23
PROVINCIAL - Consejo General de Educación						
Bachillerato Agrotécnico .....	5	24	466	203	71	32
PRIVADA - Superintendencia Nac.de la Enseñanza Privada ..	2	12	276	260	41	31
<b>ARTISTICA</b> .....	3	15	523	186	106	16
NACIONAL - Dirección Nacional de Educación Artística	1	7	139	48	33	11
Bachillerato Artístico .....						
PROVINCIAL - Consejo General de Educación .....	(x) 2	8	384	138	73	5
Artística .....			180	67		
Bachillerato Artístico .....		8	204	71		
<b>ASISTENCIAL</b> .....	1	1	21	1	3	1
PROVINCIAL - Servicio Provincial de Salud Pública ....	1	1	21	1	3	1
<b>VARIAS</b> .....	1	4	77	62	27	24
PROVINCIAL - Consejo General de Educación .....	1	4	77	62	27	24

(X) Sólo se consideran las divisiones del Bachillerato Artístico.



## III.2 - Establecimientos por departamento y modalidad

DEPARTAMENTO	TOTAL	CICLO BASICO BACHILLERATOS	COMERCIAL	TECNICA	AGROPECUARIA	ARTISTICA	ASISTENCIAL	VARIAS
TOTAL ..	95	44	21	17	8	3	1	1
1 - ...	8	4	1	2	1	-	-	-
2 - ...	5	3	1	1	-	-	-	-
3 - ...	7	1	2	3	1	-	-	-
4 - ...	23	15	4	1	-	2	-	1
5 - ...	1	1	-	-	-	-	-	-
6 - ...	5	1	1	2	1	-	-	-
7 - ...	1	-	1	-	-	-	-	-
8 - ...	2	2	-	-	-	-	-	-
9 - ...	5	2	1	2	-	-	-	-
10 - ...	6	4	2	-	-	-	-	-
11 - ...	7	2	2	2	1	-	-	-
12 - ...	4	3	-	1	-	-	-	-
13 - ...	13	5	2	2	2	1	1	-
14 - ...	4	1	3	-	-	-	-	-
15 - ...	2	-	1	1	-	-	-	-
16 - ...	1	-	-	-	1	-	-	-
17 - ...	1	-	-	-	1	-	-	-

## III.3 - Divisiones por departamento y modalidad

DEPARTAMENTO	TOTAL	CICLO BASICO BACHILLERATOS	COMERCIAL	TECNICA	AGROPECUARIA	ARTISTICA	ASISTENCIAL	VARIAS
TOTAL ..	693	336	187	107	43	15	1	4
1 - ...	41	21	7	7	6	-	-	-
2 - ...	29	14	6	1	-	8	-	-
3 - ...	70	6	11	49	4	-	-	-
4 - ...	249	166	67	12	-	-	-	4
5 - ...	6	6	-	-	-	-	-	-
6 - ...	36	6	18	5	7	-	-	-
7 - ...	5	-	5	-	-	-	-	-
8 - ...	6	6	-	-	-	-	-	-
9 - ...	18	7	7	4	-	-	-	-
10 - ...	35	24	11	-	-	-	-	-
11 - ...	32	11	10	5	6	-	-	-
12 - ...	25	20	-	5	-	-	-	-
13 - ...	95	40	19	18	10	7	1	-
14 - ...	28	9	19	-	-	-	-	-
15 - ...	8	-	7	1	-	-	-	-
16 - ...	5	-	-	-	5	-	-	-
17 - ...	5	-	-	-	5	-	-	-

## III.4 - Alumnos matriculados por departamento, modalidad, años de estudio y sexo

DEPARTAMENTO MODALIDAD	GRADOS																	
	TOTAL		Preparatorio		1º		2º		3º		4º		5º		6º		7º	
	Total	Var.	Total	Var.	Total	Var.	Total	Var.	Total	Var.	Total	Var.	Total	Var.	Total	Var.	Total	Var.
TOTAL .....	20.438	9.314	123	48	6.511	3.088	4.994	2.264	3.672	1.593	2.802	1.242	2.158	951	163	125	15	3
C.Básico-Bachill.	10.112	3.967	-	-	2.921	1.244	2.417	929	1.919	693	1.536	574	1.251	498	53	26	15	3
Comercial .....	5.917	2.547	-	-	1.886	838	1.491	657	1.081	451	783	336	676	265	-	-	-	-
Técnica .....	2.861	1.907	-	-	1.160	706	758	504	436	290	297	218	120	108	90	81	-	-
Agropecuaria .....	927	644	-	-	300	195	187	125	169	124	148	105	103	77	20	18	-	-
Artística .....	523	186	123	48	192	74	118	29	59	27	23	5	8	3	-	-	-	-
Asistencial .....	21	1	-	-	21	1	-	-	-	-	-	-	-	-	-	-	-	-
Varias .....	77	62	-	-	31	30	23	20	8	8	15	4	-	-	-	-	-	-
1 - Apóstoles .....	1.211	584	-	-	408	199	250	122	240	115	153	71	147	64	13	13	-	-
C.Básico-Bachill.	661	220	-	-	162	66	151	43	145	44	93	27	110	40	-	-	-	-
Comercial .....	217	107	-	-	75	38	37	17	42	18	37	21	26	13	-	-	-	-
Técnica .....	170	94	-	-	121	45	27	27	22	22	-	-	-	-	-	-	-	-
Agropecuaria .....	163	163	-	-	50	50	35	35	31	31	23	23	11	11	13	13	-	-
2 - Cainguás .....	513	185	-	-	159	51	128	55	94	28	69	28	63	23	-	-	-	-
C.Básico-Bachill.	313	118	-	-	76	27	66	28	58	17	69	28	44	18	-	-	-	-
Comercial .....	180	67	-	-	63	24	62	27	36	11	-	-	19	5	-	-	-	-
Técnica .....	20	-	-	-	20	-	-	-	-	-	-	-	-	-	-	-	-	-
3 - Candelaria .....	1.994	1.012	-	-	695	316	528	250	334	166	263	153	117	79	57	48	-	-
C.Básico-Bachill.	127	46	-	-	52	20	30	8	18	8	16	5	11	5	-	-	-	-
Comercial .....	235	93	-	-	78	34	55	22	44	15	28	13	30	9	-	-	-	-
Técnica .....	1.540	825	-	-	538	250	413	205	258	134	198	123	76	65	57	48	-	-
Agropecuaria .....	92	48	-	-	27	12	30	15	14	9	21	12	-	-	-	-	-	-



III.4 - Alumnos matriculados por departamento, modalidad, años de estudio y sexo (Conclusión)

DEPARTAMENTO MODALIDAD	GRADOS																	
	TOTAL		Preparatorio		1°		2°		3°		4°		5°		6°		7°	
	Total	Var.	Total	Var.	Total	Var.	Total	Var.	Total	Var.	Total	Var.	Total	Var.	Total	Var.	Total	Var.
4 - Capital .....	8.011	3.549	123	48	2.330	1.123	2.036	914	1.444	607	1.131	475	883	351	49	28	15	3
C.Básico-Bachill.	4.972	2.122	-	-	1.432	680	1.252	530	909	351	746	304	581	238	37	16	15	3
Comercial .....	2.218	867	-	-	658	256	564	231	414	167	302	117	280	96	-	-	-	-
Técnica .....	360	360	-	-	124	124	111	111	54	54	45	45	14	14	12	12	-	-
Artística .....	384	138	123	48	85	33	86	22	59	27	23	5	8	3	-	-	-	-
Varías .....	77	62	-	-	31	30	23	20	8	8	15	4	-	-	-	-	-	-
5 - Concepción ....	244	107	-	-	72	31	55	22	55	23	32	15	30	16	-	-	-	-
C.Básico-Bachill.	244	107	-	-	72	31	55	22	55	23	32	15	30	16	-	-	-	-
6 - El Dorado .....	1.212	677	-	-	462	265	288	168	192	100	156	85	114	59	-	-	-	-
C.Básico-Bachill.	138	37	-	-	40	7	36	5	30	6	42	10	40	9	-	-	-	-
Comercial .....	694	322	-	-	282	124	176	90	110	44	81	43	45	21	-	-	-	-
Técnica .....	145	137	-	-	92	88	42	39	11	10	-	-	-	-	-	-	-	-
Agropecuaria .....	185	181	-	-	48	46	34	34	41	40	33	32	29	29	-	-	-	-
7 - Gral.M.Belgrano	72	28	-	-	24	10	23	6	13	8	5	1	7	3	-	-	-	-
Comercial .....	72	28	-	-	24	10	23	6	13	8	5	1	7	3	-	-	-	-
8 - Guaraní .....	125	53	-	-	63	27	27	15	35	11	-	-	-	-	-	-	-	-
C.Básico-Bachill.	125	53	-	-	63	27	27	15	35	11	-	-	-	-	-	-	-	-
9 - Iguazú .....	444	227	-	-	181	110	125	61	62	24	46	21	30	11	-	-	-	-
C.Básico-Bachill.	191	88	-	-	77	37	59	24	17	6	25	15	13	6	-	-	-	-
Comercial .....	172	75	-	-	53	30	48	23	33	11	21	6	17	5	-	-	-	-
Técnica .....	31	64	-	-	51	43	18	14	12	7	-	-	-	-	-	-	-	-
10 - Leandro N.Alem	1.253	519	-	-	347	147	290	127	254	90	189	75	173	80	-	-	-	-
C.Básico-Bachill.	850	338	-	-	232	92	182	73	183	69	133	51	120	53	-	-	-	-
Comercial .....	403	181	-	-	115	55	108	54	71	21	56	24	53	27	-	-	-	-
11 - L.Gral.S.Martín	838	435	-	-	287	148	244	119	128	71	83	41	89	51	7	5	-	-
C.Básico-Bachill.	340	140	-	-	131	61	107	38	49	24	30	8	23	9	-	-	-	-
Comercial .....	308	121	-	-	96	37	81	25	49	18	36	19	46	22	-	-	-	-
Técnica .....	77	77	-	-	28	28	35	35	13	13	1	1	-	-	-	-	-	-
Agropecuaria .....	113	97	-	-	32	22	21	21	17	16	16	13	20	20	7	5	-	-
12 - Montecarlo ....	788	343	-	-	300	142	174	71	143	53	95	42	76	35	-	-	-	-
C.Básico-Bachill.	677	248	-	-	245	93	148	49	130	42	78	29	76	35	-	-	-	-
Técnica .....	111	95	-	-	55	49	26	22	13	11	17	13	-	-	-	-	-	-
13 - Oberá .....	2.565	1.101	-	-	794	325	585	243	462	209	394	171	293	122	37	31	-	-
C.Básico-Bachill.	1.198	374	-	-	280	77	253	77	238	79	237	75	174	56	16	10	-	-
Comercial .....	655	363	-	-	206	117	170	96	128	77	88	45	63	28	-	-	-	-
Técnica .....	336	234	-	-	110	58	86	51	53	39	36	36	30	29	21	21	-	-
Agropecuaria .....	216	81	-	-	70	31	44	12	43	14	33	15	26	9	-	-	-	-
Artística .....	139	48	-	-	107	41	32	7	-	-	-	-	-	-	-	-	-	-
Asistencial .....	21	1	-	-	21	1	-	-	-	-	-	-	-	-	-	-	-	-
14 - San Ignacio ...	784	312	-	-	240	117	169	64	153	57	128	40	94	34	-	-	-	-
C.Básico-Bachill.	226	76	-	-	59	26	51	17	52	13	35	7	29	13	-	-	-	-
Comercial .....	558	236	-	-	181	91	118	47	101	44	93	33	65	21	-	-	-	-
15 - San Javier ....	226	108	-	-	76	43	49	19	40	17	36	14	25	15	-	-	-	-
Comercial .....	205	87	-	-	55	22	49	19	40	17	36	14	25	15	-	-	-	-
Técnica .....	21	21	-	-	21	21	-	-	-	-	-	-	-	-	-	-	-	-
16 - San Pedro .....	81	43	-	-	40	22	14	5	12	8	10	4	5	4	-	-	-	-
Agropecuaria .....	81	43	-	-	40	22	14	5	12	8	10	4	5	4	-	-	-	-
17 - 25 de Mayo ....	77	31	-	-	33	12	9	3	11	6	12	6	12	4	-	-	-	-
Agropecuaria .....	77	31	-	-	33	12	9	3	11	6	12	6	12	4	-	-	-	-

III.5 - Profesores por departamento, modalidad y sexo

DEPARTAMENTO	TOTAL		CICLO BASICO BACHILLERATOS		COMERCIAL		TECNICA		AGROPECUARIA		ARTISTICA		ASISTENCIAL		VARIAS	
	Total	Var.	Total	Var.	Total	Var.	Total	Var.	Total	Var.	Total	Var.	Total	Var.	Total	Var.
TOTAL ..	2.518	902	1.176	333	663	223	390	219	153	86	106	16	3	1	27	24
1 - ...	163	62	88	23	28	6	31	19	16	14	-	-	-	-	-	-
2 - ...	61	24	39	18	19	6	3	-	-	-	-	-	-	-	-	-
3 - ...	246	100	21	1	38	13	168	78	19	8	-	-	-	-	-	-
4 - ...	1.017	279	583	145	287	74	47	31	-	-	73	5	-	-	27	24
5 - ...	20	5	20	5	-	-	-	-	-	-	-	-	-	-	-	-
6 - ...	129	61	21	5	48	22	19	11	41	23	-	-	-	-	-	-
7 - ...	11	5	-	-	11	5	-	-	-	-	-	-	-	-	-	-
8 - ...	13	5	13	5	-	-	-	-	-	-	-	-	-	-	-	-
9 - ...	53	29	23	8	12	7	18	14	-	-	-	-	-	-	-	-
10 - ...	123	54	85	33	38	21	-	-	-	-	-	-	-	-	-	-
11 - ...	99	51	26	10	28	10	20	14	25	17	-	-	-	-	-	-
12 - ...	75	30	52	16	-	-	23	14	-	-	-	-	-	-	-	-
13 - ...	381	158	179	61	78	34	59	37	29	14	33	11	3	1	-	-
14 - ...	81	20	26	3	55	17	-	-	-	-	-	-	-	-	-	-
15 - ...	23	9	-	-	21	8	2	1	-	-	-	-	-	-	-	-
16 - ...	11	4	-	-	-	-	-	-	11	4	-	-	-	-	-	-
17 - ...	12	6	-	-	-	-	-	-	12	6	-	-	-	-	-	-



## IV - EDUCACION SUPERIOR

## IV.1 - UNIVERSITARIA Y NO UNIVERSITARIA - Alumnos y Profesores por dependencia, organismo y tipo de establecimiento

DEPENDENCIA, ORGANISMO Y TIPO	Año	ESTABLE CIMIENTOS	ALUMNOS						PROFESORES	
			TOTAL		NUEVOS		REINSCRIPTOS		Total	Varones
			Total	Varones	Total	Varones	Total	Varones		
EDUCACION SUPERIOR .....		21	3.603	1.261	1.618	490	1.985	771	524	264
UNIVERSITARIA .....		9	2.455	1.096	959	385	1.496	711	266	171
NO UNIVERSITARIA .....		12	1.148	165	659	105	489	60	258	93
UNIVERSITARIA										
NACIONAL .....		9	2.455	1.096	959	385	1.496	711	266	171
Universidad Nacional de Misiones										
Ftad.de Ingeniería Química Posadas ...			852	431	97	41	755	390	25	24
Ftad.de Ciencias Sociales . Posadas ...			259	72	131	36	128	36	37	28
Escuela de Administración . Posadas ...			279	102	210	64	69	38	36	24
Inst.Sup. del Profesorado . Posadas ...			484	127	228	67	256	60	103	54
Inst.de Relaciones Públicas Posadas ...			106	37	75	25	31	12	18	13
Escuela de Enfermería ..... Posadas ...			36	4	21	3	15	1	8	4
Esc.de Ingeniería Forestal El Dorado .			262	202	110	90	152	112	22	15
Inst.Sup.del Profesorado										
en Disciplinas Estéticas . Oberá .....			61	15	34	9	27	6	11	4
Ftad.de Ing.Electromecánica Oberá .....			116	106	53	50	63	56	6	5
NO UNIVERSITARIA										
NACIONAL .....		2	225	21	139	11	86	10	39	11
Direc.Nac.de Educación Media y Superior										
Prof.para la Ens.Primaria .. Apóstoles .			88	14	51	8	37	6	14	2
Prof.para la Ens.Primaria .. Posadas ...			137	7	88	3	49	4	25	9
PROVINCIAL .....		6	356	54	231	43	125	11	52	18
Consejo General de Educación										
Inst.Sup.de Form.Docente .. A.del Valle			43	11	34	10	9	1	10	4
Escuela Superior de Música Posadas ...			21	1	-	-	21	1	5	1
Inst.Sup.de Form.Docente .. L.N.Alem ..			99	16	60	13	39	3	11	3
Profesorado Elemental ..... Puerto Rico			50	7	50	7	-	-	5	3
Inst.Sup.de Form.Docente .. Montecarlo			55	11	33	8	22	3	11	5
Profesorado Elemental ..... Oberá .....			88	8	54	5	34	3	10	2
PRIVADA .....		4	567	90	289	51	278	39	167	64
Superintendencia Nac.de la Ens.Privada										
Instituto Incorporado										
del Prof."A.Ruiz Montoya" Posadas ...			467	71	203	32	264	39	128	49
del Prof."Santa María" ... Posadas ...			27	-	13	-	14	-	16	2
"San José" ..... El Dorado .			18	-	18	-	-	-	6	-
Establecimientos Autónomos										
Inst.de Relaciones Públicas Posadas	1975		55	19	55	19	-	-	17	13

## IV.2 - UNIVERSITARIA - Universidades, Facultades y Profesores por departamento y dependencia

DEPARTAMENTO	UNIVERSIDADES			FACULTADES			PROFESORES					
	TOTAL	OFICIAL	PRIVADA	TOTAL	OFICIAL	PRIVADA	TOTAL		OFICIAL		PRIVADA	
							Total	Varones	Total	Varones	Total	Varones
TOTAL ...	1	1	-	9	9	-	266	171	266	171	-	-
4 - ....	1	1	-	6	6	-	227	147	227	147	-	-
6 - ....	-	-	-	1	1	-	22	15	22	15	-	-
13 - ....	-	-	-	2	2	-	17	9	17	9	-	-



## IV.3 - UNIVERSITARIA - Alumnos en actividad por departamento, rama, especialidad y sexo

DEPARTAMENTO	ESPECIALIDAD	TOTAL		CIENCIAS MEDICAS		CIENCIAS BASICAS Y TECNOLOGICAS		CIENCIAS SOCIALES		HUMANIDADES	
		Total	Varones	Total	Varones	Total	Varones	Total	Varones	Total	Varones
TOTAL .....		2.455	1.096	36	4	1.400	678	805	271	214	43
Auxiliares de la Medicina .....		36	4	36	4	-	-	-	-	-	-
Cs.Agronómicas y Veterinarias .....		262	202	-	-	262	102	-	-	-	-
Ingeniería .....		116	106	-	-	116	106	-	-	-	-
Ciencias Exactas y Naturales .....		170	39	-	-	170	39	-	-	-	-
Química-Bioquímica y Farmacia .....		852	431	-	-	852	431	-	-	-	-
Administración .....		542	213	-	-	-	-	542	213	-	-
Otras Ciencias Sociales .....		263	58	-	-	-	-	263	58	-	-
Filosofía y Letras .....		36	2	-	-	-	-	-	-	36	2
Ciencias de la Educación .....		31	2	-	-	-	-	-	-	31	2
Otras Ciencias Humanas .....		86	24	-	-	-	-	-	-	86	24
Bellas Artes .....		61	15	-	-	-	-	-	-	61	15
4 - Capital .....		2.016	773	36	4	1.022	470	805	271	153	28
Auxiliares de la Medicina .....		36	4	36	4	-	-	-	-	-	-
Ciencias Exactas y Naturales .....		170	39	-	-	170	39	-	-	-	-
Química-Bioquímica y Farmacia .....		852	431	-	-	852	431	-	-	-	-
Administración .....		542	213	-	-	-	-	542	213	-	-
Otras Ciencias Sociales .....		263	58	-	-	-	-	263	58	-	-
Filosofía y Letras .....		36	2	-	-	-	-	-	-	36	2
Ciencias de la Educación .....		31	2	-	-	-	-	-	-	31	2
Otras Ciencias Humanas .....		86	24	-	-	-	-	-	-	86	24
6 - Eldorado .....		262	202	-	-	262	202	-	-	-	-
Cs.Agronómicas y Veterinarias .....		262	202	-	-	262	202	-	-	-	-
13 - Oberá .....		177	121	-	-	116	106	-	-	61	15
Ingeniería .....		116	106	-	-	116	106	-	-	-	-
Bellas Artes .....		61	15	-	-	-	-	-	-	61	15

## IV.4 - NO UNIVERSITARIA - Establecimientos y Profesores por departamento y dependencia

DEPARTAMENTO	ESTABLECIMIENTOS			PROFESORES					
	TOTAL	OFICIAL	PRIVADA	TOTAL		OFICIAL		PRIVADA	
				Total	Varones	Total	Varones	Total	Varones
TOTAL ..	12	8	4	258	93	91	29	167	64
1 - ...	1	1	-	14	2	14	2	-	-
2 - ...	1	1	-	10	4	10	4	-	-
4 - ...	5	2	3	191	74	30	10	161	64
6 - ...	1	-	1	6	-	-	-	6	-
10 - ...	1	1	-	11	3	11	3	-	-
11 - ...	1	1	-	5	3	5	3	-	-
12 - ...	1	1	-	11	5	11	5	-	-
13 - ...	1	1	-	10	2	10	2	-	-



## IV.5 - NO UNIVERSITARIA - Alumnos matriculados por departamento, especialidad y sexo

DEPARTAMENTO	ESPECIALIDAD	TOTAL		ESPECIALIDADES							
				DOCENTES				NO DOCENTES		ARTISTICA	
		Profesorados		Otras Especialidades							
Total	Varones	Total	Varones	Total	Varones	Total	Varones	Total	Varones		
TOTAL .....		1.148	165	1.040	137	-	-	55	19	53	
Educación Media											
Humanidades y Pedagogía .....		238	35	238	35	-	-	-	-	-	
Cs.Exactas, Físicas y Naturales .....		120	27	120	27	-	-	-	-	-	
Idiomas Extranjeros .....		34	1	34	1	-	-	-	-	-	
Educación Elemental y Especiales											
Educación Pre-Primaria .....		43	-	43	-	-	-	-	-	-	
Educación Primaria .....		605	74	605	74	-	-	-	-	-	
Especialidades no Docentes											
Artes de la Difusión .....		55	19	-	-	-	-	55	19	-	
Artística .....		53	9	-	-	-	-	-	-	53	9
1 - Apóstoles .....		88	14	88	14	-	-	-	-	-	
Educación Elemental y Especiales											
Educación Primaria .....		88	14	88	14	-	-	-	-	-	
2 - Cainguás .....		43	11	43	11	-	-	-	-	-	
Educación Elemental y Especiales											
Educación Primaria .....		43	11	43	11	-	-	-	-	-	
4 - Capital .....		707	98	599	70	-	-	-	-	-	
Educación Media											
Humanidades y Pedagogía .....		238	35	238	35	-	-	-	-	-	
Cs.Exactas, Físicas y Naturales .....		120	27	120	27	-	-	-	-	-	
Idiomas Extranjeros .....		34	1	34	1	-	-	-	-	-	
Educación Elemental y Especiales											
Educación Pre-Primaria .....		43	-	43	-	-	-	-	-	-	
Educación Primaria .....		164	7	164	7	-	-	-	-	-	
Especialidades no Docentes											
Artes de la Difusión .....		55	19	-	-	-	-	55	19	-	
Artística .....		53	9	-	-	-	-	-	-	53	9
6 - Eldorado .....		18	-	18	-	-	-	-	-	-	
Educación Elemental y Especiales											
Educación Primaria .....		18	-	18	-	-	-	-	-	-	
10 - Leandro N. Alem .....		99	16	99	16	-	-	-	-	-	
Educación Elemental y Especiales											
Educación Primaria .....		99	16	99	16	-	-	-	-	-	
11 - Libertador Gral.San Martín .....		50	7	50	7	-	-	-	-	-	
Educación Elemental y Especiales											
Educación Primaria .....		50	7	50	7	-	-	-	-	-	
12 - Montecarlo .....		55	11	55	11	-	-	-	-	-	
Educación Elemental y Especiales											
Educación Primaria .....		55	11	55	11	-	-	-	-	-	
13 - Oberá .....		88	8	88	8	-	-	-	-	-	
Educación Elemental y Especiales											
Educación Primaria .....		88	8	88	8	-	-	-	-	-	

## V - EDUCACION PARASISTEMATICA

## V.1 - Establecimientos, Alumnos y Docentes por dependencia, organismo y tipo de establecimiento

DEPENDENCIA, ORGANISMO Y TIPO	ESTABLECIMIENTOS	ALUMNOS		DOCENTES	
		Total	Varones	Total	Varones
EDUCACION PARASISTEMATICA .....	94	5.646	2.081	276	82
NACIONAL .....	36	1.716	398	73	18
Dirección Nacional de Educación Agropecuaria					
Centros de Educación Agropecuaria .....	2	89	24	2	1
Dirección Nacional de Educación del Adulto					
Escuelas para Adultos (CMP) .....	7	530	149	18	5
Centros Educativos de Capacitación Laboral .....	26	1.033	210	38	6
Universidad Nacional de Misiones					
Instituto Superior del Profesorado en Disciplinas Estéticas .....	1	64	15	15	6
PROVINCIAL .....	27	2.083	1.178	120	57
Consejo General de Educación					
Escuelas para Adultos (CMP) .....	21	1.856	1.017	95	40
Escuelas Diferenciales para Adultos (CMP) .....	2	77	24	8	2
Escuelas Penitenciarias (CMP) .....	4	150	137	17	15
PRIVADA .....	31	1.847	505	83	7
Superintendencia Nacional de la Enseñanza Privada					
Academias Particulares Libres .....	30	1.376	454	57	5
Consejo General de Educación					
Escuelas para Adultos (CMP) .....	1	471	51	26	2

(CMP) - Cursos de Materias Prácticas.



## V.2 - Alumnos por dependencia, organismo, tipo de establecimiento, especialidad y sexo

DEPENDENCIA, ORGANISMO Y TIPO	TOTAL		ESPECIALIDADES					
			IDIOMAS EXTRANJEROS		COMERCIAL		TECNICA	
	Total	Varones	Total	Varones	Total	Varones	Total	Varones
EDUCACION PARASISTEMATICA .....	5.646	2.081	603	207	1.160	486	3.268	1.157
NACIONAL .....	1.716	398	42	20	299	175	1.247	148
Dirección Nacional de Educación Agropecuaria								
Centros de Educación Agropecuaria .....	89	24	-	-	-	-	48	-
Dirección Nacional de Educación del Adulto								
Escuelas para Adultos (CMP) .....	530	149	42	20	219	129	269	-
Centros Educativos de Capacitación Laboral .....	1.033	210	-	-	80	46	930	148
Universidad Nacional de Misiones								
Instituto Sup. del Prof. en Disciplinas Estéticas	64	15	-	-	-	-	-	-
PROVINCIAL .....	2.083	1.178	-	-	227	117	1.689	952
Consejo General de Educación								
Escuelas para Adultos (CMP) .....	1.856	1.017	-	-	227	117	1.485	812
Escuelas Diferenciales para Adultos (CMP) .....	77	24	-	-	-	-	75	24
Escuelas Penitenciarias (CMP) .....	150	137	-	-	-	-	129	116
PRIVADA .....	1.847	505	561	187	634	194	332	57
Superintendencia Nacional de la Enseñanza Privada .								
Academias Particulares Libres .....	1.376	454	561	187	478	194	59	6
Consejo General de Educación								
Escuelas para Adultos (CMP) .....	471	51	-	-	156	-	273	51

(CMP) - Cursos de Materias Prácticas.

## V.2 - Alumnos por dependencia, organismo, tipo de establecimiento, especialidad y sexo (Conclusión)

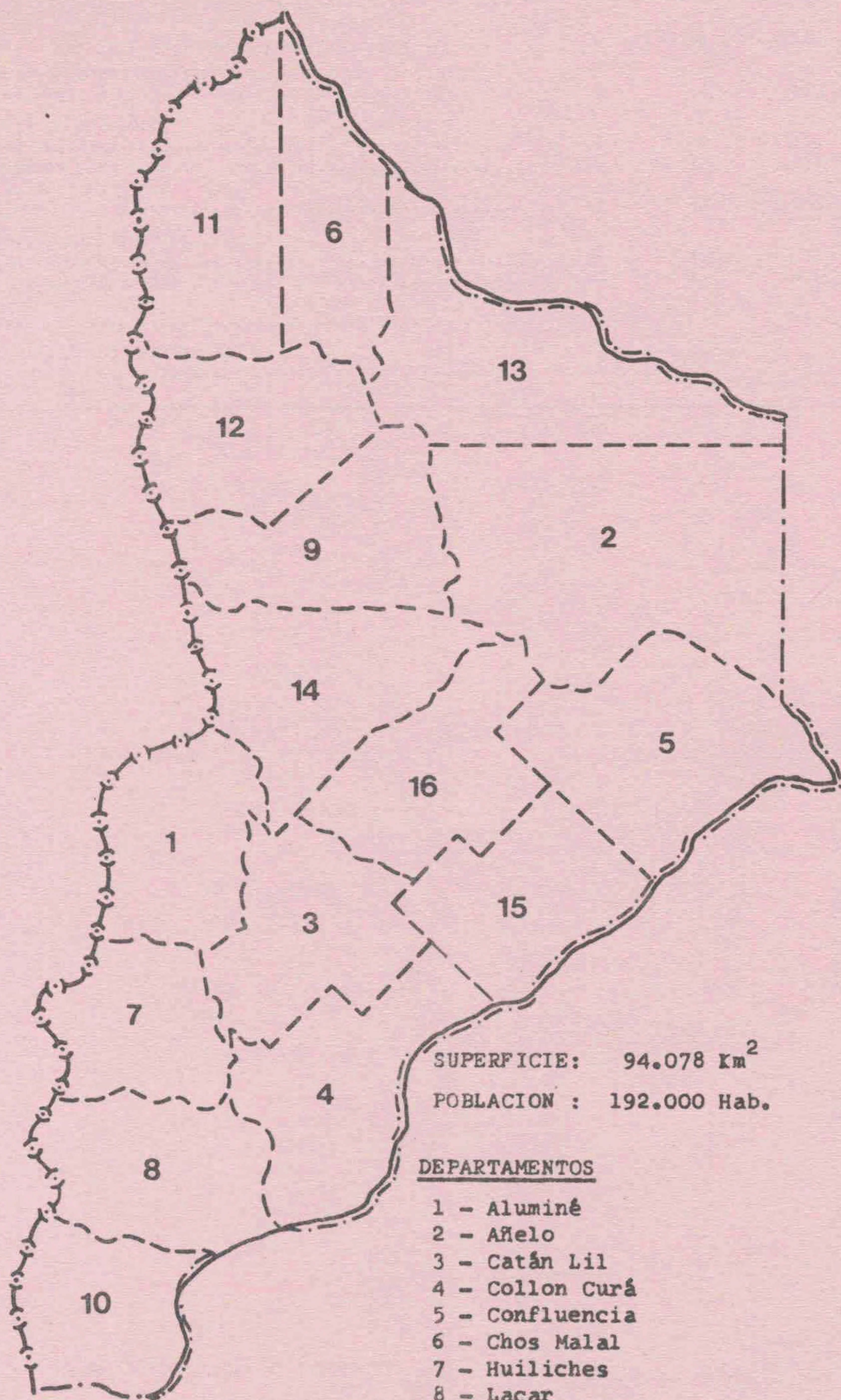
DEPENDENCIA, ORGANISMO Y TIPO	ESPECIALIDADES							
	AGROPECUARIA		ARTISTICA		S.C. HUMANAS DE LA INFORM.		OTRAS	
	Total	Varones	Total	Varones	Total	Varones	Total	Varones
EDUCACION PARASISTEMATICA .....	41	24	506	163	21	21	47	23
NACIONAL .....	41	24	64	15	-	-	23	16
Dirección Nacional de Educación Agropecuaria								
Centros de Educación Agropecuaria .....	41	24	-	-	-	-	-	-
Dirección Nacional de Educación del Adulto								
Escuelas para Adultos (CMP) .....	-	-	-	-	-	-	-	-
Centros Educativos de Capacitación Laboral .....	-	-	-	-	-	-	23	16
Universidad Nacional de Misiones								
Instituto Sup. del Prof. en Disciplinas Estéticas	-	-	64	15	-	-	-	-
PROVINCIAL .....	-	-	122	81	21	21	24	7
Consejo General de Educación								
Escuelas para Adultos (CMP) .....	-	-	120	81	-	-	24	7
Escuelas Diferenciales para Adultos (CMP) .....	-	-	2	-	-	-	-	-
Escuelas Penitenciarias (CMP) .....	-	-	-	-	21	21	-	-
PRIVADA .....	-	-	320	67	-	-	-	-
Superintendencia Nacional de la Enseñanza Privada .								
Academias Particulares Libres .....	-	-	278	67	-	-	-	-
Consejo General de Educación								
Escuelas para Adultos (CMP) .....	-	-	42	-	-	-	-	-

## V.3 - Establecimientos, Alumnos y Docentes por departamento y dependencia

DEPARTAMENTO	ESTABLECIMIENTOS			ALUMNOS						DOCENTES					
	TOTAL	OFICIAL	PRIVADA	TOTAL		OFICIAL		PRIVADA		TOTAL		OFICIAL		PRIVADA	
				Total	Varones	Total	Varones	Total	Varones	Total	Varones	Total	Varones	Total	Varones
TOTAL ..	94	63	31	5.646	2.081	3.799	1.576	1.847	505	276	82	193	75	83	7
1 - ...	9	3	6	310	163	120	94	190	69	18	6	8	4	10	2
2 - ...	3	2	1	64	13	46	6	18	7	3	-	2	-	1	-
3 - ...	2	2	-	78	38	78	38	-	-	6	3	6	3	-	-
4 - ...	31	21	10	2.791	1.043	1.646	774	1.145	269	131	36	78	33	53	3
5 - ...	1	1	-	69	21	69	21	-	-	2	1	2	1	-	-
6 - ...	6	5	1	406	165	310	129	96	36	19	6	13	5	6	1
7 - ...	4	4	-	106	9	106	9	-	-	6	1	6	1	-	-
8 - ...	1	1	-	234	66	234	66	-	-	7	1	7	1	-	-
9 - ...	4	3	1	118	36	100	30	18	6	10	4	9	4	1	-
10 - ...	7	2	5	194	55	111	40	83	15	9	1	4	1	5	-
11 - ...	1	1	-	81	44	81	44	-	-	5	-	5	-	-	-
12 - ...	2	1	1	45	6	33	-	12	6	2	1	1	-	1	1
13 - ...	9	5	4	590	212	347	124	243	88	31	12	27	12	4	-
14 - ...	5	4	1	315	174	303	172	12	2	18	8	17	8	1	-
15 - ...	2	1	1	55	7	25	-	30	7	2	-	1	-	1	-
16 - ...	3	3	-	79	7	79	7	-	-	3	1	3	1	-	-
17 - ...	4	4	-	111	22	111	22	-	-	4	1	4	1	-	-



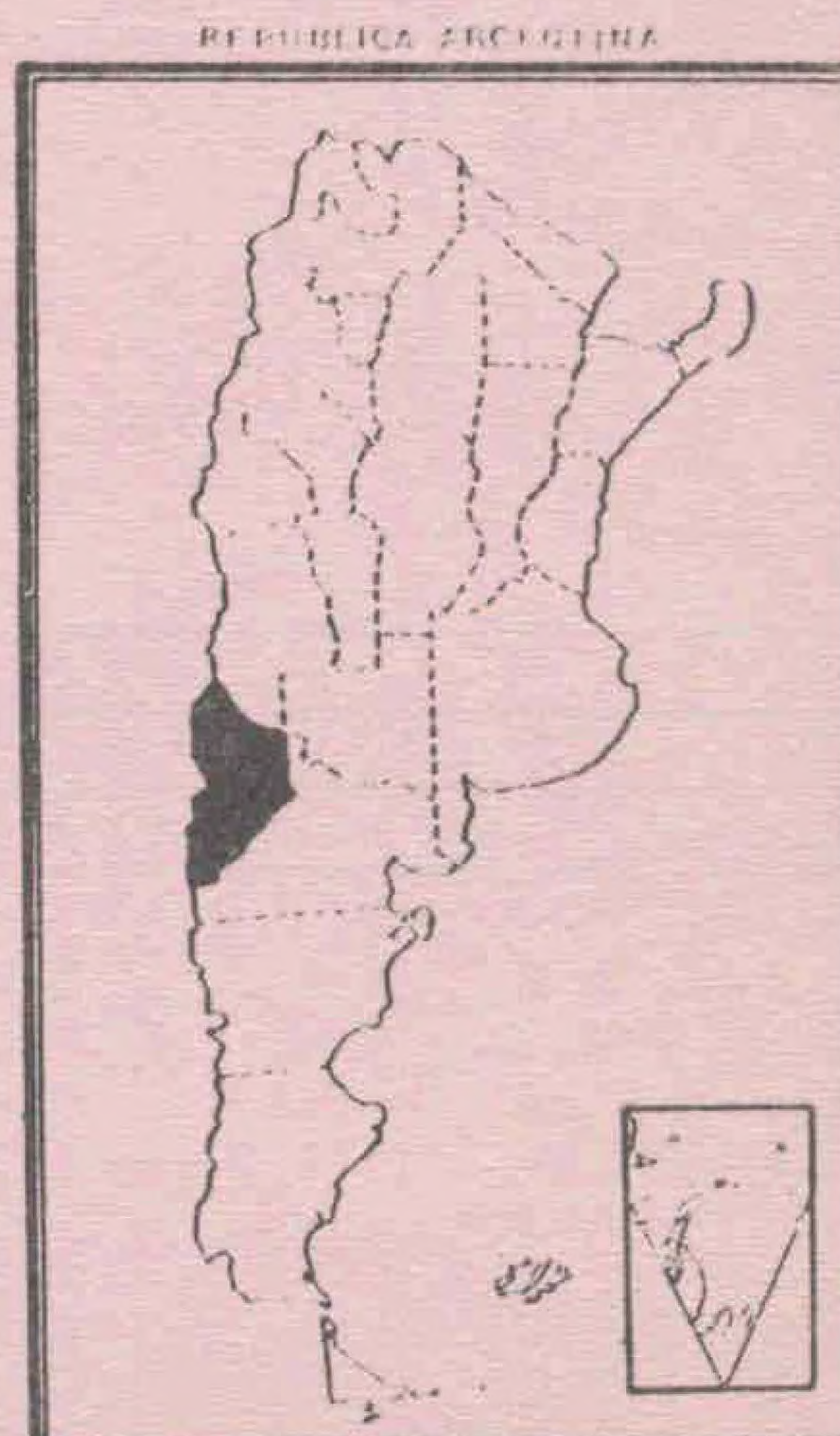
# PROVINCIA del NEUQUEN



SUPERFICIE: 94.078 km<sup>2</sup>  
POBLACION : 192.000 Hab.

## DEPARTAMENTOS

- 1 - Aluminé
- 2 - Añelo
- 3 - Catán Lil
- 4 - Collon Curá
- 5 - Confluencia
- 6 - Chos Malal
- 7 - Huiliches
- 8 - Lacar
- 9 - Loncopué
- 10 - Los Lagos
- 11 - Minas
- 12 - Ñorquin
- 13 - Pehuenches
- 14 - Picunches
- 15 - Picun Lupú
- 16 - Zapala





1 - EDUCACION PRE-PRIMARIA

1.1 - Jardines de Infantes, Secciones, Alumnos y Docentes por dependencia, organismo y tipo de jardín

DEPENDENCIA, ORGANISMO Y TIPO	JARDINES DE INFANTES	SECCIONES	ALUMNOS		DOCENTES	
			Total	Varones	Total	Varones
EDUCACION PRE-PRIMARIA .....	70	154	3.789	1.870	208	1
NACIONAL .....	50	86	2.106	1.030	91	1
Dirección Nacional de Educación Media y Superior						
Jardines anexos a Escuelas Normales .....	2	3	120	57	6	1
Consejo Nacional de Educación						
Jardines de Infantes .....	2	6	155	78	8	-
Jardines anexos a Escuelas Primarias .....	46	77	1.831	895	77	-
PROVINCIAL .....	17	65	1.606	796	114	-
Consejo Provincial de Educación						
Jardines de Infantes .....	7	46	1.134	562	91	-
Jardines anexos a Escuelas Primarias .....	10	19	472	234	23	-
PRIVADA .....	3	3	77	44	3	-
Consejo Provincial de Educación						
Jardines anexos a Escuelas Primarias .....	3	3	77	44	3	-

1.2 - Jardines de Infantes, Alumnos y Docentes por departamento y dependencia

DEPARTAMENTO	JARDINES DE INFANTES			ALUMNOS						DOCENTES					
	TOTAL	OFICIAL	PRIVADA	TOTAL		OFICIAL		PRIVADA		TOTAL		OFICIAL		PRIVADA	
				Total	Varones	Total	Varones	Total	Varones	Total	Varones	Total	Varones	Total	Varones
TOTAL ..	70	67	3	3.789	1.870	3.712	1.826	77	44	208	1	205	1	3	-
1 - ...	1	1	-	41	12	41	12	-	-	2	-	2	-	-	-
5 - ...	47	45	2	2.841	1.433	2.783	1.397	58	36	158	-	156	-	2	-
6 - ...	1	1	-	41	16	41	16	-	-	2	-	2	-	-	-
7 - ...	2	1	1	50	25	31	17	19	8	3	-	2	-	1	-
8 - ...	3	3	-	85	27	85	27	-	-	4	-	4	-	-	-
9 - ...	2	2	-	154	78	154	78	-	-	11	-	11	-	-	-
10 - ...	1	1	-	37	17	37	17	-	-	1	-	1	-	-	-
11 - ...	3	3	-	61	24	61	24	-	-	3	-	3	-	-	-
12 - ...	2	2	-	46	20	46	20	-	-	2	-	2	-	-	-
16 - ...	8	8	-	433	218	433	218	-	-	22	1	22	1	-	-



## II - EDUCACION PRIMARIA

## II.1 - Escuelas, Secciones de Grado, Alumnos y Docentes por tipo de escuela, dependencia, organismo y área

TIPO, DEPENDENCIA Y ORGANISMO	AREA	ESCUELAS	SECCIONES DE GRADO	ALUMNOS		DOCENTES	
				Total	Varones	Total	Varones
EDUCACION PRIMARIA .....		289	2.130	38.796	20.048	2.143	274
NACIONAL .....		206	1.519	28.149	14.548	1.511	200
PROVINCIAL .....		75	531	8.411	4.344	524	55
PRIVADA .....		8	80	2.236	1.156	108	19
<hr/>							
EDAD ESCOLAR .....		228	2.006	35.864	18.030	1.930	226
	Urbana ..	81	1.159	29.662	14.753	1.595	116
EDAD POST-ESCOLAR .....		58	124	2.672	1.865	138	44
	Urbana ..	41	94	2.032	1.352	111	32
ESPECIAL .....		3	-	260	153	75	4
	Urbana ..	3	-	260	153	75	4
<hr/>							
EDAD ESCOLAR .....		228	2.006	35.864	18.030	1.930	226
NACIONAL .....		148	1.395	25.477	12.683	1.373	156
PROVINCIAL .....		72	531	8.151	4.191	449	51
PRIVADA .....		8	80	2.236	1.156	108	19
Escuelas de Jornada Simple .....	Urbana ..	68	1.009	26.069	12.806	1.365	80
	Rural ...	128	732	5.175	2.751	268	85
NACIONAL - Consejo Nacional de Educación .....		122	1.169	21.466	10.649	1.116	110
PROVINCIAL - Consejo Provincial de Educación .....		69	518	8.062	4.138	442	48
PRIVADA - Superintendencia Nac. de la Enseñanza Privada ...		2	14	562	-	21	-
	- Consejo Provincial de Educación .....	3	40	1.154	770	54	7
Escuelas de Jornada Completa .....	Urbana ..	6	63	1.560	973	97	16
	Rural ...	7	43	318	151	15	5
NACIONAL - Consejo Nacional de Educación .....		11	92	1.547	802	96	12
PROVINCIAL - Consejo Provincial de Educación .....		1	4	24	15	2	1
PRIVADA - Superintendencia Nac. de la Enseñanza Privada ...		1	10	307	307	14	8
Departamentos de Aplicación .....	Urbana ..	2	21	653	287	36	2
NACIONAL - Dirección Nac. de Educación Media y Superior ...		2	21	653	287	36	2
Escuelas Hogares .....	Urbana ..	1	9	148	49	14	2
PRIVADA - Consejo Provincial de Educación .....		1	9	148	49	14	2
Escuelas Albergue .....	Rural ...	7	38	288	155	22	9
NACIONAL - Consejo Nacional de Educación .....		4	22	158	87	12	5
PROVINCIAL - Consejo Provincial de Educación .....		2	9	65	38	5	2
PRIVADA - Consejo Provincial de Educación .....		1	7	65	30	5	2
Escuelas de Frontera .....	Urbana ..	4	57	1.232	638	83	16
	Rural ...	5	34	421	220	30	11
NACIONAL - Consejo Nacional de Educación .....		9	91	1.653	858	113	27
<hr/>							
EDAD POST-ESCOLAR .....		58	124	2.672	1.865	138	44
NACIONAL .....		58	124	2.672	1.865	138	44
Escuelas para Adultos de nivel primario .....		19	79	1.747	1.331	93	36
Escuelas para Adultos .....	Urbana ..	9	45	1.007	627	59	9
	Rural ...	2	6	89	53	6	1
NACIONAL - Dirección Nacional de Educación del Adulto .....		11	51	1.096	680	65	10
Escuelas anexas a Unidades de las Fuerzas Armadas ...	Urbana ..	4	13	332	332	16	16
	Rural ...	3	12	297	297	9	7
NACIONAL - Dirección Nacional de Educación del Adulto .....		7	25	629	629	25	23
Escuelas anexas a Unidades Penitenciarias .....	Urbana ..	1	3	22	22	3	3
NACIONAL - Dirección Nac. del Serv. Penitenciario Federal ...		1	3	22	22	3	3
Centros Educativos de nivel primario .....		39	45	925	534	45	8
Centros Educativos .....	Urbana ..	26	26	605	330	26	2
	Rural ...	11	11	220	135	11	3
NACIONAL - Dirección Nacional de Educación del Adulto .....		37	37	825	465	37	5
Centros Educativos Comunitarios .....	Urbana ..	1	7	72	41	7	2
NACIONAL - Dirección Nacional de Educación del Adulto .....		1	7	72	41	7	2
Centros Educativos para Aborígenes .....	Rural ...	1	1	28	28	1	1
NACIONAL - Dirección Nacional de Educación del Adulto .....		1	1	28	28	1	1



## II.1 - Escuelas, Secciones de Grado, Alumnos y Docentes por tipo de escuela, dependencia, organismo y área (Conclusión)

TIPO, DEPENDENCIA Y ORGANISMO	AREA	ESCUELAS	SECCIONES DE GRADO	ALUMNOS		DOCENTES	
				Total	Varones	Total	Varones
ESPECIAL .....		3	-	260	153	75	4
PROVINCIAL .....		3	-	260	153	75	4
Escuelas Diferenciales .....	Urbana ..	3	-	260	153	75	4
Discapacitados Físicos .....				38	20		
Parálisis .....				3	1		
Sordomudos .....				35	19		
Discapacitados Mentales							
Oligofrénicos .....				189	112		
Discapacitados Sociales							
Reeducación .....				33	21		
PROVINCIAL .....		3	-	260	153	75	4
- Consejo Provincial de Educación .....		3	-	260	153	75	4
Discapacitados Físicos .....				38	20		
Parálisis .....				3	1		
Sordomudos .....				35	19		
Discapacitados Mentales							
Oligofrénicos .....				189	112		
Discapacitados Sociales							
Reeducación .....				33	21		

## II.2 - EDAD ESCOLAR

## II.2.1 - Escuelas, Secciones de Grado, Alumnos y Docentes por departamento y área

DEPARTAMENTO	ESCUELAS		SECCIONES DE GRADO		ALUMNOS				DOCENTES			
	TOTAL	URBANA	TOTAL	URBANA	TOTAL		URBANA		TOTAL		URBANA	
					Total	Varones	Total	Varones	Total	Varones	Total	Varones
TOTAL ..	228	81	2.006	1.159	35.864	18.030	29.662	14.753	1.930	226	1.595	116
1 - ...	12	1	71	11	686	361	292	150	32	5	15	-
2 - ...	4	1	23	8	203	112	125	65	9	3	5	1
3 - ...	10	-	53	-	328	164	-	-	16	6	-	-
4 - ...	9	-	48	-	325	168	-	-	12	5	-	-
5 - ...	59	53	862	814	21.919	10.996	21.175	10.558	1.166	73	1.124	68
6 - ...	14	2	99	30	1.430	730	818	425	75	17	42	5
7 - ...	8	4	57	39	1.212	625	1.048	539	63	13	56	10
8 - ...	14	4	114	52	1.834	884	1.399	652	93	13	72	7
9 - ...	12	1	80	15	576	308	229	113	39	11	19	2
10 - ...	4	1	26	11	315	176	267	147	20	3	14	-
11 - ...	19	1	106	7	959	487	183	75	50	17	9	1
12 - ...	13	1	80	8	628	318	140	67	43	13	11	4
13 - ...	11	1	68	9	615	313	163	80	40	14	13	6
14 - ...	12	1	88	18	884	424	462	215	45	9	23	2
15 - ...	6	1	41	9	337	159	197	105	19	4	9	1
16 - ...	21	9	190	128	3.613	1.805	3.164	1.562	208	20	183	9

## II.2.2 - URBANA - Alumnos matriculados por departamento, grado y sexo

DEPARTAMENTO	GRADOS															
	TOTAL		1º		2º		3º		4º		5º		6º		7º	
	Total	Varones	Total	Varones	Total	Varones	Total	Varones	Total	Varones	Total	Varones	Total	Varones	Total	Varones
TOTAL ..	29.662	14.753	6.165	3.124	5.047	2.596	5.153	2.605	4.108	2.042	3.590	1.740	3.089	1.475	2.510	1.171
1 - ...	292	150	72	36	57	30	51	29	39	16	30	14	18	12	25	13
2 - ...	125	65	27	14	40	19	19	11	15	7	12	7	9	5	3	2
5 - ...	21.175	10.558	4.342	2.208	3.558	1.837	3.542	1.786	2.948	1.471	2.604	1.287	2.293	1.086	1.888	883
6 - ...	818	425	162	85	133	67	156	80	104	50	114	53	84	47	65	43
7 - ...	1.048	539	233	131	172	104	194	96	128	56	129	68	106	50	86	34
8 - ...	1.399	652	384	172	253	121	248	116	167	87	162	71	114	59	71	26
9 - ...	229	113	24	15	33	20	46	30	25	10	43	15	29	13	29	10
10 - ...	267	147	88	54	43	18	58	29	27	12	23	15	18	13	10	6
11 - ...	183	75	46	18	27	14	40	16	27	12	12	7	14	3	17	5
12 - ...	140	67	24	14	46	19	24	11	16	7	14	8	9	5	7	3
13 - ...	163	80	27	14	21	11	39	17	30	18	17	8	15	5	14	7
14 - ...	462	215	122	59	95	45	83	36	67	27	39	20	38	21	18	7
15 - ...	197	105	29	15	49	24	45	27	26	14	29	14	13	9	6	2
16 - ...	3.164	1.562	585	289	520	267	608	321	489	255	362	153	329	147	271	130



## II.2.3 - RURAL - Alumnos matriculados por departamento, grado y sexo

DEPARTAMENTO	GRADOS															
	TOTAL		1°		2°		3°		4°		5°		6°		7°	
	Total	Varones	Total	Varones	Total	Varones	Total	Varones	Total	Varones	Total	Varones	Total	Varones	Total	Varones
TOTAL ..	6.202	3.277	2.165	1.187	1.215	643	1.064	535	685	369	501	265	330	165	242	113
1 - ...	394	211	146	81	97	48	63	34	38	25	26	13	15	8	9	2
2 - ...	78	47	28	17	23	11	11	7	7	4	4	3	1	1	4	4
3 - ...	328	164	148	80	58	27	58	21	19	9	28	18	8	5	9	4
4 - ...	325	168	117	58	77	40	55	23	34	25	18	7	17	12	7	3
5 - ...	744	438	173	107	122	71	144	79	116	75	87	51	61	35	41	20
6 - ...	612	305	217	110	135	64	105	57	72	36	36	15	27	10	20	13
7 - ...	164	86	87	39	32	17	23	16	15	9	3	3	4	2	-	-
8 - ...	435	232	162	96	82	39	70	32	47	21	36	21	20	12	18	11
9 - ...	347	195	94	57	100	59	51	29	41	19	26	15	23	8	12	8
10 - ...	48	29	14	7	17	10	3	3	5	1	5	5	4	3	-	-
11 - ...	776	412	321	175	133	73	125	59	76	47	53	28	33	17	35	13
12 - ...	488	251	148	80	93	53	99	52	56	25	46	25	31	13	15	3
13 - ...	452	233	142	89	80	46	88	39	54	24	47	24	21	6	20	5
14 - ...	422	209	108	52	69	38	79	36	48	24	53	25	35	17	30	17
15 - ...	140	54	52	21	27	8	23	12	13	6	6	1	11	3	8	3
16 - ...	449	243	208	118	70	39	67	36	44	19	27	11	19	13	14	7

## II.3 - EDAD POST-ESCOLAR

## II.3.1 - Escuelas, Secciones de Grado, Alumnos y Docentes por departamento y tipo

DEPARTAMENTO	ESCUELAS		SECCIONES DE GRADO		ALUMNOS				DOCENTES			
	Esc. para Adultos	Centros Educativos	Esc. para Adultos	Centros Educativos	Esc. para Adultos		Centros Educativos		Esc. para Adultos		Centros Educativos	
					Total	Varones	Total	Varones	Total	Varones	Total	Varones
TOTAL ..	19	39	79	45	1.747	1.331	925	534	93	36	45	8
1 - ...	-	2	-	2	-	-	48	43	-	-	2	1
4 - ...	-	1	-	1	-	-	12	-	-	-	1	-
5 - ...	9	19	42	19	849	553	466	286	54	14	19	2
6 - ...	1	-	3	-	74	52	-	-	4	1	-	-
7 - ...	3	2	11	2	238	221	52	28	6	2	2	-
8 - ...	2	-	7	-	183	146	-	-	9	5	-	-
9 - ...	-	4	-	4	-	-	62	32	-	-	4	2
11 - ...	-	1	-	1	-	-	17	7	-	-	1	-
12 - ...	-	1	-	1	-	-	23	13	-	-	1	1
14 - ...	1	3	4	3	103	103	68	38	5	5	3	-
16 - ...	3	6	12	12	300	256	177	87	15	9	12	2

## II.3.2 - URBANA - Alumnos matriculados por departamento, tipo, nivel y sexo

DEPARTAMENTO	TOTALES		ESCUELAS PARA ADULTOS								CENTROS EDUCATIVOS							
			TOTAL		1°		2°		3°		TOTAL		1°		2°		3°	
	Total	Varones	Total	Var.	Total	Var.	Total	Var.	Total	Var.	Total	Var.	Total	Var.	Total	Var.	Total	Var.
TOTAL ..	2.038	1.352	1.361	981	396	311	499	351	466	319	677	371	120	61	202	110	355	200
4 - ...	12	-	-	-	-	-	-	-	-	-	12	-	-	-	-	-	12	-
5 - ...	1.229	786	804	527	201	135	245	147	358	245	425	259	87	51	111	64	227	144
6 - ...	74	52	74	52	12	9	27	17	35	26	-	-	-	-	-	-	-	-
8 - ...	183	146	183	146	74	67	62	48	47	31	-	-	-	-	-	-	-	-
9 - ...	35	16	-	-	-	-	-	-	-	-	35	16	6	2	12	6	17	8
14 - ...	45	21	-	-	-	-	-	-	-	-	45	21	8	1	12	8	25	12
16 - ...	460	331	300	256	109	100	165	139	26	17	160	75	19	7	67	32	74	36

## II.3.3 - RURAL - Alumnos matriculados por departamento, tipo, nivel y sexo

DEPARTAMENTO	TOTALES		ESCUELAS PARA ADULTOS								CENTROS EDUCATIVOS							
			TOTAL		1°		2°		3°		TOTAL		1°		2°		3°	
	Total	Varones	Total	Var.	Total	Var.	Total	Var.	Total	Var.	Total	Var.	Total	Var.	Total	Var.	Total	Var.
TOTAL ..	634	513	386	350	181	165	120	110	85	75	248	163	100	76	55	35	93	52
1 - ...	48	43	-	-	-	-	-	-	-	-	48	43	42	39	5	4	1	-
5 - ...	86	53	45	26	14	8	14	8	17	10	41	27	-	-	2	2	39	25
7 - ...	290	249	238	221	90	80	80	76	68	65	52	28	30	17	10	5	12	6
9 - ...	27	16	-	-	-	-	-	-	-	-	27	16	4	3	12	7	11	6
11 - ...	17	7	-	-	-	-	-	-	-	-	17	7	2	-	5	4	10	3
12 - ...	23	13	-	-	-	-	-	-	-	-	23	13	12	9	8	2	3	2
14 - ...	126	120	103	103	77	77	26	26	-	-	23	17	10	8	7	6	6	3
16 - ...	17	12	-	-	-	-	-	-	-	-	17	12	-	-	6	5	11	7



## II.4 - ESPECIAL

## II.4.1 - Escuelas, Alumnos y Docentes por departamento y área

DEPARTAMENTO	ESCUELAS		ALUMNOS				DOCENTES			
	TOTAL	URBANA	TOTAL		URBANA		TOTAL		URBANA	
			Total	Varones	Total	Varones	Total	Varones	Total	Varones
TOTAL ..	3	3	260	153	260	153	75	4	75	4
5 - ...	3	3	260	153	260	153	75	4	75	4

## II.4.2 - URBANA - Alumnos matriculados por departamento, discapacidad, grado y sexo

DEPARTAMENTO	GRADOS							
	TOTAL		Preparatorio		1°		2°	
	Total	Varones	Total	Varones	Total	Varones	Total	Varones
TOTAL .....	260	153	79	56	76	43	38	24
Discapacitados Físicos ...	38	20	17	11	6	6	8	3
Parálisis .....	3	1	2	1	-	-	-	-
Sordomudos .....	35	19	15	10	6	6	8	3
Discapacitados Mentales								
Oligofrénicos .....	189	112	56	39	55	29	27	20
Discapacitados Sociales								
Reeducación .....	33	21	6	6	15	8	3	1
5 - Confluencia .....	260	153	79	56	76	43	38	24
Discapacitados Físicos ...	38	20	17	11	6	6	8	3
Parálisis .....	3	1	2	1	-	-	-	-
Sordomudos .....	35	19	15	10	6	6	8	3
Discapacitados Mentales								
Oligofrénicos .....	189	112	56	39	55	29	27	20
Discapacitados Sociales								
Reeducación .....	33	21	6	6	15	8	3	1

## II.4.2 - URBANA - Alumnos matriculados por departamento, discapacidad, grado y sexo (Conclusión)

DEPARTAMENTO	GRADOS									
	3°		4°		5°		6°		7°	
	Total	Varones	Total	Varones	Total	Varones	Total	Varones	Total	Varones
TOTAL .....	35	16	26	10	5	4	1	-	-	-
Discapacitados Físicos ...	7	-	-	-	-	-	-	-	-	-
Parálisis .....	1	-	-	-	-	-	-	-	-	-
Sordomudos .....	6	-	-	-	-	-	-	-	-	-
Discapacitados Mentales										
Oligofrénicos .....	25	14	21	6	5	4	-	-	-	-
Discapacitados Sociales										
Reeducación .....	3	2	5	4	-	-	1	-	-	-
5 - Confluencia .....	35	16	26	10	5	4	1	-	-	-
Discapacitados Físicos ...	7	-	-	-	-	-	-	-	-	-
Parálisis .....	1	-	-	-	-	-	-	-	-	-
Sordomudos .....	6	-	-	-	-	-	-	-	-	-
Discapacitados Mentales										
Oligofrénicos .....	25	14	21	6	5	4	-	-	-	-
Discapacitados Sociales										
Reeducación .....	3	2	5	4	-	-	1	-	-	-



## III - EDUCACION MEDIA

## III.1 - Establecimientos, Divisiones, Alumnos y Profesores por modalidad, dependencia, organismo y tipo de establecimiento

MODALIDAD, DEPENDENCIA, ORGANISMO Y TIPO	ESTABLE CIMIENTOS	DIVISIONES	ALUMNOS		PROFESORES	
			Total	Varones	Total	Varones
<b>EDUCACION MEDIA</b> .....	44	283	8.398	4.212	1.178	502
<b>CICLO BASICO - BACHILLERATOS</b> .....	9	53	1.597	610	220	60
<b>COMERCIAL</b> .....	17	134	3.857	1.378	486	174
<b>TECNICA</b> .....	13	87	2.416	2.062	401	253
<b>AGROPECUARIA</b> .....	1	5	74	31	12	6
<b>ARTISTICA</b> .....	2	-	298	119	43	9
<b>ASISTENCIAL</b> .....	2	4	156	12	16	-
<hr/>						
<b>CICLO BASICO - BACHILLERATOS</b> .....	9	53	1.597	610	220	60
<b>NACIONAL - Dirección Nac.de Educación Media y Superior</b> ..	2	21	822	217	83	23
Ciclo Básico .....			562	131		
Bachillerato .....			79	37		
Bachillerato en Ciencias Físico-Matemática .....			48	34		
Bachillerato con Orientación Docente .....			133	15		
<b>PROVINCIAL - Consejo Provincial de Educación</b> .....	4	14	211	82	48	13
Ciclo Básico .....			143	53		
Bachillerato .....			41	16		
Bachillerato en Letras .....			27	13		
<b>PRIVADA - Superintendencia Nac. de la Enseñanza Privada</b> ..	3	18	564	311	89	24
Ciclo Básico .....			383	214		
Bachillerato .....			181	97		
<b>COMERCIAL</b> .....	17	134	3.857	1.378	486	174
<b>NACIONAL</b> .....	3	31	1.110	252	140	34
Dirección Nacional de Educación Media y Superior .....	2	29	1.004	208	129	32
Dirección Nacional de Educación del Adulto .....	1	2	106	44	11	2
<b>PROVINCIAL - Consejo Provincial de Educación</b> .....	14	103	2.747	1.126	346	140
<b>TECNICA</b> .....	13	87	2.416	2.062	401	253
<b>NACIONAL - Consejo Nacional de Educación Técnica</b> .....	9	62	1.830	1.632	308	200
Escuelas Nacionales de Educación Técnica .....	4	57	1.737	1.561	299	196
<b>Especialidades Industriales</b> .....			1.666	1.513		
Ciclo Básico y Superior .....						
Común a todas las especialidades .....			1.232	1.096		
Construcciones Civiles .....			104	95		
Electricidad y Electrónica .....			161	153		
Mecánica .....			169	169		
Misiones Monotécnicas y de Extensión Cultural .....	4	4	71	71	7	4
Automotores .....			20	20		
Albañilería .....			11	11		
Carpintería .....			40	40		
Misiones de Cultura Rural y Doméstica .....	1	1	22	-	2	-
Artes Domésticas .....			22	-		
<b>PROVINCIAL - Consejo Provincial de Educación</b> .....	2	12	310	185	62	34
<b>Especialidades Industriales</b> .....			310	185		
Común a todas las especialidades .....			275	161		
Construcciones Civiles .....			24	20		
Química .....			11	4		
<b>PRIVADA</b> .....	2	13	276	245	31	19
Superintendencia Nacional de la Enseñanza Privada .....	1	3	31	-	11	-
<b>Especialidades Profesionales</b> .....			31	-		
Manualidades del Hogar .....			31	-		
<b>Consejo Provincial de Educación</b> .....	1	10	245	245	20	19
<b>Especialidades Industriales</b> .....			245	245		
Ciclo Básico y Superior .....						
Común a todas las especialidades .....			181	181		
Carpintería .....			28	28		
Mecánica .....			36	36		
<b>AGROPECUARIA</b> .....	1	5	74	31	12	6
<b>PROVINCIAL - Consejo Provincial de Educación</b> .....	1	5	74	31	12	6
<b>ARTISTICA</b> .....	2	-	298	119	43	9
<b>PROVINCIAL - Consejo Provincial de Educación</b> .....	2	-	298	119	43	9
<b>ASISTENCIAL</b> .....	2	4	156	12	16	-
<b>NACIONAL - Dirección Nacional de Educación del Adulto</b> ..	1	2	101	-	11	-
<b>PROVINCIAL - Dirección Gral.de Salud Públ.y Prev.Soc.</b> ..	1	2	55	12	5	-



## III.2 - Establecimientos por departamento y modalidad

DEPARTAMENTO	TOTAL	CICLO BASICO BACHILLERATOS	COMERCIAL	TECNICA	AGROPECUARIA	ARTISTICA	ASISTENCIAL
TOTAL ..	44	9	17	13	1	2	2
1 - ...	1	-	1	-	-	-	-
5 - ...	25	4	10	7	-	2	2
6 - ...	3	1	1	1	-	-	-
7 - ...	4	-	1	3	-	-	-
8 - ...	3	1	1	1	-	-	-
9 - ...	1	-	-	-	1	-	-
10 - ...	1	1	-	-	-	-	-
11 - ...	2	1	1	-	-	-	-
14 - ...	1	-	1	-	-	-	-
16 - ...	3	1	1	1	-	-	-

## III.3 - Divisiones por departamento y modalidad

DEPARTAMENTO	TOTAL	CICLO BASICO BACHILLERATOS	COMERCIAL	TECNICA	AGROPECUARIA	ARTISTICA	ASISTENCIAL
TOTAL ..	283	53	134	87	5	-	4
1 - ...	3	-	3	-	-	-	-
5 - ...	199	24	95	76	-	-	4
6 - ...	13	6	6	1	-	-	-
7 - ...	11	-	6	5	-	-	-
8 - ...	11	6	4	1	-	-	-
9 - ...	5	-	-	-	5	-	-
10 - ...	1	1	-	-	-	-	-
11 - ...	10	5	5	-	-	-	-
14 - ...	5	-	5	-	-	-	-
16 - ...	25	11	10	4	-	-	-

## III.4 - Alumnos matriculados por departamento, modalidad, años de estudio y sexo

DEPARTAMENTO MODALIDAD	AÑOS DE ESTUDIO																		
	TOTAL		Preparatorio		1º		2º		3º		4º		5º		6º		7º		
	Total	Var.	Total	Var.	Total	Var.	Total	Var.	Total	Var.	Total	Var.	Total	Var.	Total	Var.	Total	Var.	
TOTAL .....	8.398	4.212	209		94	2.953	1.496	1.949	985	1.482	702	935	435	752	382	106	106	12	12
C.Básico-Bachill.	1.597	610	-		-	479	183	319	108	290	107	266	101	243	111	-	-	-	-
Comercial .....	3.857	1.378	-		-	1.468	582	999	380	676	208	376	92	338	116	-	-	-	-
Técnica .....	2.416	2.062	-		-	814	689	606	485	445	382	271	236	162	152	106	106	12	12
Agropecuaria .....	74	31	-		-	28	12	17	10	12	4	9	2	8	3	-	-	-	-
Artística .....	298	119	209		94	58	18	8	2	9	1	13	4	1	-	-	-	-	-
Asistencial .....	156	12	-		-	106	12	-	-	50	-	-	-	-	-	-	-	-	-
1 - Aluminé .....	47	20	-		-	23	10	13	7	11	3	-	-	-	-	-	-	-	-
Comercial .....	47	20	-		-	23	10	13	7	11	3	-	-	-	-	-	-	-	-
5 - Confluencia ...	6.520	3.331	209		94	2.195	1.101	1.481	773	1.187	571	756	372	574	302	106	106	12	12
C.Básico-Bachill.	905	359	-		-	233	91	170	65	167	63	164	59	171	81	-	-	-	-
Comercial .....	2.969	948	-		-	1.096	395	788	273	537	138	308	73	240	69	-	-	-	-
Técnica .....	2.192	1.893	-		-	702	585	515	433	424	369	271	236	162	152	106	106	12	12
Artística .....	298	119	209		94	58	18	8	2	9	1	13	4	1	-	-	-	-	-
Asistencial .....	156	12	-		-	106	12	-	-	50	-	-	-	-	-	-	-	-	-
6 - Chos Malal ....	298	112	-		-	115	39	80	42	42	15	33	8	28	8	-	-	-	-
C.Básico-Bachill.	116	38	-		-	46	15	25	9	19	5	17	6	9	3	-	-	-	-
Comercial .....	162	54	-		-	69	24	35	13	23	10	16	2	19	5	-	-	-	-
Técnica .....	20	20	-		-	-	-	20	20	-	-	-	-	-	-	-	-	-	-
7 - Hualiches .....	184	79	-		-	87	50	59	13	19	8	11	3	8	5	-	-	-	-
Comercial .....	109	57	-		-	58	28	21	13	11	8	11	3	8	5	-	-	-	-
Técnica .....	75	22	-		-	29	22	38	-	8	-	-	-	-	-	-	-	-	-
8 - Lacar .....	248	130	-		-	115	73	57	19	48	22	17	10	11	6	-	-	-	-
C.Básico-Bachill.	130	67	-		-	45	28	30	10	27	13	17	10	11	6	-	-	-	-
Comercial .....	100	45	-		-	52	27	27	9	21	9	-	-	-	-	-	-	-	-
Técnica .....	18	18	-		-	18	18	-	-	-	-	-	-	-	-	-	-	-	-
9 - Loncopué .....	74	31	-		-	28	12	17	10	12	4	9	2	8	3	-	-	-	-
Agropecuaria .....	74	31	-		-	28	12	17	10	12	4	9	2	8	3	-	-	-	-
10 - Los Lagos .....	20	12	-		-	20	12	-	-	-	-	-	-	-	-	-	-	-	-
C.Básico-Bachill.	20	12	-		-	20	12	-	-	-	-	-	-	-	-	-	-	-	-
11 - Minas .....	98	40	-		-	35	17	19	6	15	3	13	4	16	10	-	-	-	-
C.Básico-Bachill.	48	19	-		-	16	8	10	3	7	1	7	2	8	5	-	-	-	-
Comercial .....	50	21	-		-	19	9	9	3	8	2	6	2	8	5	-	-	-	-
14 - Picunches .....	48	20	-		-	18	8	12	8	6	3	9	1	3	-	-	-	-	-
Comercial .....	48	20	-		-	18	8	12	8	6	3	9	1	3	-	-	-	-	-
16 - Zapala .....	861	437	-		-	317	174	211	107	142	73	87	35	104	48	-	-	-	-
C.Básico-Bachill.	378	115	-		-	119	29	84	21	70	25	61	24	44	16	-	-	-	-
Comercial .....	372	213	-		-	133	81	94	54	59	35	26	11	60	32	-	-	-	-
Técnica .....	111	109	-		-	65	64	33	32	13	13	-	-	-	-	-	-	-	-



## III.5 - Profesores por departamento, modalidad y sexo

DEPARTAMENTO	TOTAL		CICLO BASICO BACHILLERATOS		COMERCIAL		TECNICA		AGROPECUARIA		ARTISTICA		ASISTENCIAL	
	Total	Varones	Total	Varones	Total	Varones	Total	Varones	Total	Varones	Total	Varones	Total	Varones
TOTAL ..	1.178	502	220	60	486	174	401	253	12	6	43	9	16	-
1 - ...	7	2	-	-	7	2	-	-	-	-	-	-	-	-
5 - ...	899	390	103	23	379	124	358	234	-	-	43	9	16	-
6 - ...	38	18	20	8	16	9	2	1	-	-	-	-	-	-
7 - ...	36	10	-	-	21	9	15	1	-	-	-	-	-	-
8 - ...	38	14	23	9	13	4	2	1	-	-	-	-	-	-
9 - ...	12	6	-	-	-	-	-	-	12	6	-	-	-	-
10 - ...	5	-	5	-	-	-	-	-	-	-	-	-	-	-
11 - ...	17	3	8	1	9	2	-	-	-	-	-	-	-	-
14 - ...	16	6	-	-	16	6	-	-	-	-	-	-	-	-
16 - ...	110	53	61	19	25	18	24	16	-	-	-	-	-	-

## IV - EDUCACION SUPERIOR

## IV.1 - UNIVERSITARIA Y NO UNIVERSITARIA - Alumnos y Profesores por dependencia, organismo y tipo de establecimiento

DEPENDENCIA, ORGANISMO Y TIPO	ESTABLECIMIENTOS	ALUMNOS						PROFESORES	
		TOTALES		NUEVOS		REINSCRIPTOS		Total	Varones
		Total	Varones	Total	Varones	Total	Varones		
EDUCACION SUPERIOR .....	12	2.215	1.225	833	458	1.382	767	164	86
UNIVERSITARIA .....	8	2.083	1.212	741	447	1.342	765	120	71
NO UNIVERSITARIA .....	4	132	13	92	11	40	2	44	15

## UNIVERSITARIA

NACIONAL .....	8	2.083	1.212	741	447	1.342	765	120	71
Universidad Nacional del Comahue									
Facultad de Humanidades .....		309	54	75	14	234	40	46	8
Escuela de Servicio Social .....		77	9	20	4	57	5		
Fac. de Economía y Administr. .....		577	323	206	113	371	210	18	15
Facultad de Turismo .....		118	26	56	11	62	15	4	2
Facultad de Ingeniería .....		751	628	249	209	502	419	42	37
Centro Regional de Cutral-Có .....		153	113	79	59	74	54		
Centro Reg. S.M. de los Andes .....		46	18	22	12	24	6	9	8
Centro Regional de Zapala .....		52	41	34	25	18	16	1	1

## NO UNIVERSITARIA

NACIONAL .....	1	61	6	40	5	21	1	12	5
Dirección Nac. de Educación Media y Superior									
Prof. para la Ens. Primaria y Preescolar .....									
		61	6	40	5	21	1	12	5
PROVINCIAL .....	3	71	7	52	6	19	1	32	10
Consejo Provincial de Educación									
Inst. Sup. de Form. Docente .....		37	5	31	4	6	1	12	3
Inst. Sup. de Form. Docente .....		19	1	13	1	6	-	8	3
Inst. Sup. de Form. Docente .....		15	1	8	1	7	-	12	4

## IV.2 - UNIVERSITARIA - Universidades, Facultades y Profesores por departamento y dependencia

DEPARTAMENTO	UNIVERSIDADES			FACULTADES			PROFESORES					
	TOTAL	OFICIAL	PRIVADA	TOTAL	OFICIAL	PRIVADA	TOTAL		OFICIAL		PRIVADA	
							Total	Varones	Total	Varones	Total	Varones
TOTAL ..	1	1	-	8	8	-	120	71	120	71	-	-
5 - ...	1	1	-	6	6	-	110	62	110	62	-	-
8 - ...	-	-	-	1	1	-	9	8	9	8	-	-
16 - ...	-	-	-	1	1	-	1	1	1	1	-	-



## IV.3 - UNIVERSITARIA - Alumnos en actividad por departamento, rama, especialidad y sexo

DEPARTAMENTO	ESPECIALIDAD	TOTAL		CIENCIAS MEDICAS		CIENCIAS BASICAS Y TECNOLOGICAS		CIENCIAS SOCIALES		HUMANIDADES	
		Total	Varones	Total	Varones	Total	Varones	Total	Varones	Total	Varones
TOTAL .....		2.083	1.212	-	-	1.088	807	772	358	223	47
Cs.Agronómicas y Veterinarias .....		46	18	-	-	46	18	-	-	-	-
Ingeniería .....		956	782	-	-	956	782	-	-	-	-
Ciencias Exactas y Naturales .....		72	6	-	-	72	6	-	-	-	-
Química, Bioquímica y Farmacia .....		14	1	-	-	14	1	-	-	-	-
Administración .....		577	323	-	-	-	-	577	323	-	-
Otras Ciencias Sociales .....		195	35	-	-	-	-	195	35	-	-
Filosofía y Letras .....		85	14	-	-	-	-	-	-	85	14
Otras Ciencias Humanas .....		138	33	-	-	-	-	-	-	138	33
5 - Confluencia .....		1.985	1.153	-	-	990	748	772	358	223	47
Ingeniería .....		904	741	-	-	904	741	-	-	-	-
Ciencias Exactas y Naturales .....		72	6	-	-	72	6	-	-	-	-
Química, Bioquímica y Farmacia .....		14	1	-	-	14	1	-	-	-	-
Administración .....		577	323	-	-	-	-	577	323	-	-
Otras Ciencias Sociales .....		195	35	-	-	-	-	195	35	-	-
Filosofía y Letras .....		85	14	-	-	-	-	-	-	85	14
Otras Ciencias Humanas .....		138	33	-	-	-	-	-	-	138	33
8 - Lacar .....		46	18	-	-	46	18	-	-	-	-
Cs.Agronómicas y Veterinarias .....		46	18	-	-	46	18	-	-	-	-
16 - Zapala .....		52	41	-	-	52	41	-	-	-	-
Ingeniería .....		52	41	-	-	52	41	-	-	-	-

## IV.4 - NO UNIVERSITARIA - Establecimientos y Profesores por departamento y dependencia

DEPARTAMENTO	ESTABLECIMIENTOS			PROFESORES					
	TOTAL	OFICIAL	PRIVADA	TOTAL		OFICIAL		PRIVADA	
				Total	Varones	Total	Varones	Total	Varones
TOTAL ..	4	4	-	44	15	44	15	-	-
5 - ...	1	1	-	12	3	12	3	-	-
6 - ...	1	1	-	8	3	8	3	-	-
8 - ...	1	1	-	12	4	12	4	-	-
16 - ...	1	1	-	12	5	12	5	-	-

## IV.5 - NO UNIVERSITARIA - Alumnos matriculados por departamento, especialidad y sexo

DEPARTAMENTO	ESPECIALIDAD	TOTAL		ESPECIALIDADES							
				DOCENTES				NO DOCENTES		ARTISTICA	
				Profesorados		Otras Especialidades					
		Total	Varones	Total	Varones	Total	Varones	Total	Varones	Total	Varones
TOTAL .....		132	13	132	13	-	-	-	-	-	-
Educación Elemental y Especiales											
Educación Primaria .....		132	13	132	13	-	-	-	-	-	-
5 - Confluencia .....		37	5	37	5	-	-	-	-	-	-
Educación Elemental y Especiales											
Educación Primaria .....		37	5	37	5	-	-	-	-	-	-
6 - Chos Malal .....		19	1	19	1	-	-	-	-	-	-
Educación Elemental y Especiales											
Educación Primaria .....		19	1	19	1	-	-	-	-	-	-
8 - Lacar .....		15	1	15	1	-	-	-	-	-	-
Educación Elemental y Especiales											
Educación Primaria .....		15	1	15	1	-	-	-	-	-	-
16 - Zapala .....		61	6	61	6	-	-	-	-	-	-
Educación Elemental y Especiales											
Educación Primaria .....		61	6	61	6	-	-	-	-	-	-



## V - EDUCACION PARASISTEMATICA

## V.1 - Establecimientos, Alumnos y Docentes por dependencia, organismo y tipo de establecimiento

DEPENDENCIA, ORGANISMO Y TIPO	ESTABLECIMIENTOS	ALUMNOS		DOCENTES	
		Total	Varones	Total	Varones
EDUCACION PARASISTEMATICA .....	49	3.975	1.073	226	45
NACIONAL .....	14	1.082	281	45	4
Dirección Nacional de Educación del Adulto .....					
Escuelas para Adultos (CMP) .....	10	912	243	39	4
Centros Educativos de Capacitación Laboral .....	4	170	38	6	-
PROVINCIAL .....	20	1.627	229	133	27
Consejo Provincial de Educación .....					
Escuela para Adultos (CMP) .....	20	1.627	229	133	27
PRIVADA .....	15	1.266	563	48	14
Superintendencia Nacional de la Enseñanza Privada .....					
Academias Particulares Libres .....	14	1.037	334	38	4
Consejo Provincial de Educación .....					
Escuelas para Adultos (CMP) .....	1	229	229	10	10

(CMP) - Cursos de Materias Prácticas.

## V.2 - Alumnos por dependencia, organismo, tipo de establecimiento, especialidad y sexo

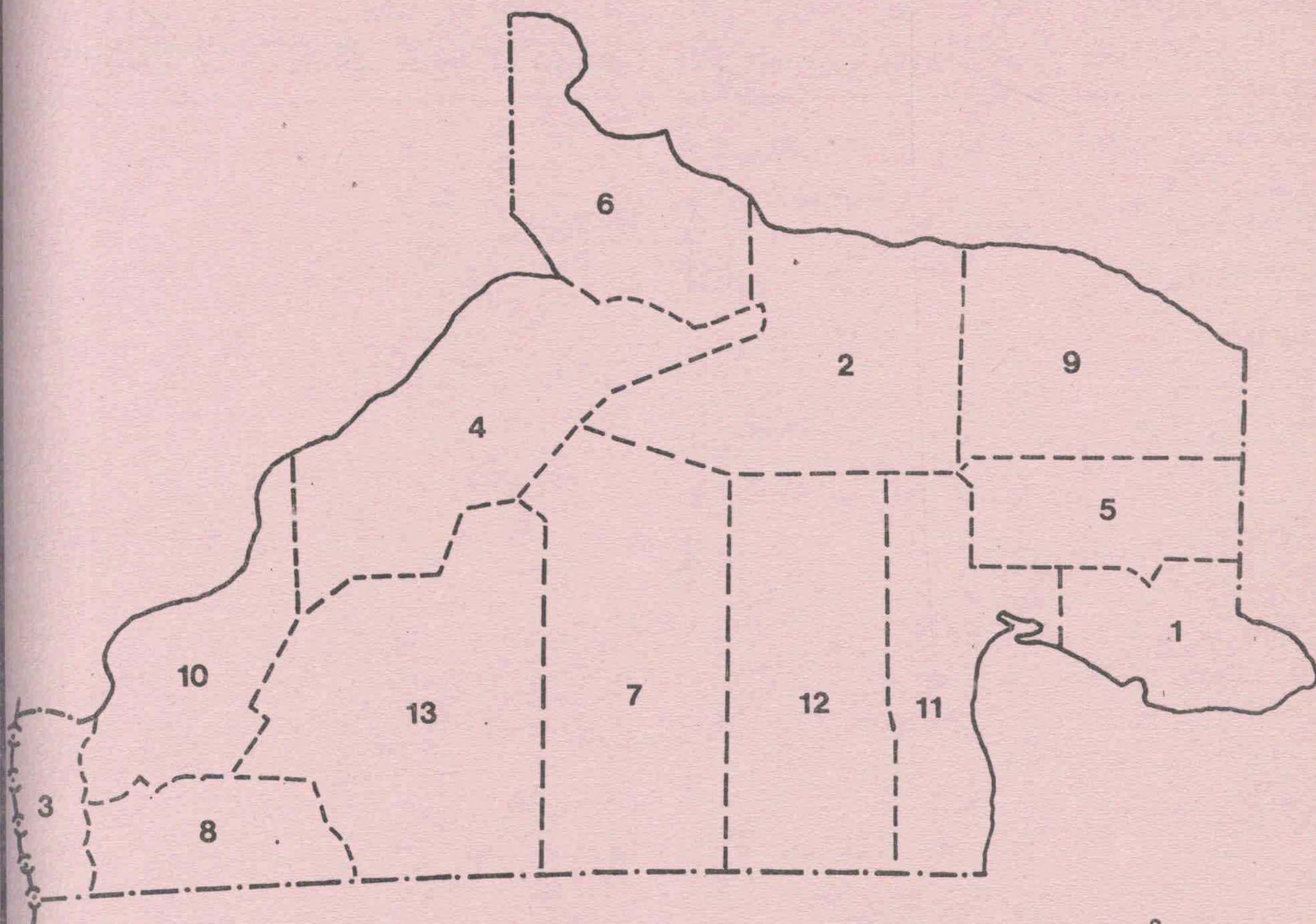
DEPENDENCIA, ORGANISMO Y TIPO	TOTAL		ESPECIALIDADES							
			ID. EXTRANJEROS		COMERCIAL		TECNICA		ARTISTICA	
	Total	Var.	Total	Var.	Total	Var.	Total	Var.	Total	Var.
EDUCACION PARASISTEMATICA .....	3.975	1.073	494	182	1.006	370	2.049	394	426	127
NACIONAL .....	1.082	281	52	22	514	210	516	49	-	-
Dirección Nacional de Educación del Adulto .....										
Escuelas para Adultos (CMP) .....	912	243	52	22	514	210	346	11	-	-
Centros Educativos de Capacitación Laboral .....	170	38	-	-	-	-	170	38	-	-
PROVINCIAL .....	1.627	229	-	-	42	7	1.292	116	293	106
Consejo Provincial de Educación .....										
Escuelas para Adultos (CMP) .....	1.627	229	-	-	42	7	1.292	116	293	106
PRIVADA .....	1.266	563	442	160	450	153	241	229	133	21
Superintendencia Nac. de la Enseñanza Privada .....										
Academias Particulares Libres .....	1.037	334	442	160	450	153	12	-	133	21
Consejo Provincial de Educación .....										
Escuelas para Adultos (CMP) .....	229	229	-	-	-	-	229	229	-	-

## V.3 - Establecimientos, Alumnos y Docentes por departamento y dependencia

DEPARTAMENTO	ESTABLECIMIENTOS			ALUMNOS						DOCENTES					
	TOTAL	OFICIAL	PRIVADA	TOTAL		OFICIAL		PRIVADA		TOTAL		OFICIAL		PRIVADA	
				Total	Varones	Total	Varones	Total	Varones	Total	Varones	Total	Varones	Total	Varones
TOTAL ..	49	34	15	3.975	1.073	2.709	510	1.266	563	226	45	178	31	48	14
1 - ...	1	1	-	23	-	23	-	-	-	1	-	1	-	-	-
5 - ...	31	19	12	2.976	937	1.838	407	1.138	530	167	43	127	30	40	13
6 - ...	2	2	-	88	-	88	-	-	-	6	-	6	-	-	-
8 - ...	3	2	1	144	24	129	23	15	1	6	-	5	-	1	-
9 - ...	1	1	-	128	-	128	-	-	-	6	-	6	-	-	-
11 - ...	4	4	-	100	-	100	-	-	-	12	-	12	-	-	-
13 - ...	1	1	-	26	-	26	-	-	-	3	-	3	-	-	-
14 - ...	1	1	-	47	-	47	-	-	-	4	-	4	-	-	-
16 - ...	5	3	2	443	112	330	80	113	32	21	2	14	1	7	1



# PROVINCIA de RIO NEGRO



SUPERFICIE: 203.013 Km<sup>2</sup>  
POBLACION : 310.000 Hab.

REPUBLICA ARGENTINA



## DEPARTAMENTOS

- 1 - Adolfo Alsina
- 2 - Avellaneda
- 3 - Bariloche
- 4 - El Cuy
- 5 - General Conesa
- 6 - General Roca
- 7 - Nueve de Julio
- 8 - Norquínco
- 9 - Pichi Mahuida
- 10 - Picaniyeu
- 11 - San Antonio
- 12 - Valcheta
- 13 - Veinticinco de Mayo



## I - EDUCACION PRE-PRIMARIA

## I.1 - Jardines de Infantes, Secciones, Alumnos y Docentes por dependencia, organismo y tipo de jardín

DEPENDENCIA, ORGANISMO Y TIPO	JARDINES DE INFANTES	SECCIONES	ALUMNOS		DOCENTES	
			Total	Varones	Total	Varones
EDUCACION PRE-PRIMARIA .....	51	91	2.628	1.307	102	-
NACIONAL .....	3	6	169	90	6	-
Consejo Nacional de Educación						
Jardines anexos a Escuelas de Frontera .....	3	6	169	90	6	-
PROVINCIAL .....	38	69	1.966	1.008	77	-
Consejo Provincial de Educación						
Jardines de Infantes .....	1	10	256	139	13	-
Jardines anexos a Escuelas Primarias .....	30	45	1.357	681	47	-
Jardines anexos a Escuelas Normales .....	7	14	353	188	17	-
PRIVADA .....	10	16	493	209	19	-
Superintendencia Nacional de la Enseñanza Privada						
Jardines anexos a Escuelas Primarias .....	10	16	493	209	19	-

## I.2 - Jardines de Infantes, Alumnos y Docentes por departamento y dependencia

DEPARTAMENTO	JARDINES DE INFANTES			ALUMNOS						DOCENTES					
	TOTAL	OFICIAL	PRIVADA	TOTAL		OFICIAL		PRIVADA		TOTAL		OFICIAL		PRIVADA	
				Total	Varones	Total	Varones	Total	Varones	Total	Varones	Total	Varones	Total	Varones
TOTAL ..	51	41	10	2.628	1.307	2.135	1.098	493	209	102	-	83	-	19	-
1 - ...	6	3	3	426	217	303	167	123	50	16	-	11	-	5	-
2 - ...	3	3	-	105	54	105	54	-	-	4	-	4	-	-	-
3 - ...	8	7	1	384	196	354	196	30	-	14	-	12	-	2	-
5 - ...	2	2	-	77	48	77	48	-	-	3	-	3	-	-	-
6 - ...	24	18	6	1.362	667	1.022	508	340	159	53	-	41	-	12	-
9 - ...	1	1	-	43	19	43	19	-	-	3	-	3	-	-	-
11 - ...	4	4	-	153	79	153	79	-	-	6	-	6	-	-	-
13 - ...	3	3	-	78	27	78	27	-	-	3	-	3	-	-	-



## II - EDUCACION PRIMARIA

## II.1 - Escuelas, Secciones de Grado, Alumnos y Docentes por tipo de escuela, dependencia, organismo y área

TIPO, DEPENDENCIA Y ORGANISMO	AREA	ESCUELAS	SECCIONES DE GRADO	ALUMNOS		DOCENTES	
				Total	Varones	Total	Varones
<b>EDUCACION PRIMARIA</b> .....		380	3.019	59.740	30.800	3.410	318
<b>NACIONAL</b> .....		78	155	3.588	1.972	179	38
<b>PROVINCIAL</b> .....		278	2.644	49.252	25.569	2.921	239
<b>PRIVADA</b> .....		24	220	6.900	3.259	310	41
<hr/>							
<b>EDAD ESCOLAR</b> .....		288	2.856	56.108	28.636	3.136	279
<b>NACIONAL</b> .....	Urbana ..	126	1.733	44.830	22.651	2.420	153
<b>EDAD POST-ESCOLAR</b> .....		87	163	3.214	1.928	185	31
<b>PROVINCIAL</b> .....	Urbana ..	76	149	3.010	1.808	172	28
<b>ESPECIAL</b> .....		5	-	418	236	89	8
<b>PROVINCIAL</b> .....	Urbana ..	5	-	418	236	89	8
<hr/>							
<b>EDAD ESCOLAR</b> .....		288	2.856	56.108	28.636	3.136	279
<b>NACIONAL</b> .....		6	75	1.806	937	93	13
<b>PROVINCIAL</b> .....		258	2.561	47.402	24.440	2.733	225
<b>PRIVADA</b> .....		24	220	6.900	3.259	310	41
<b>Escuelas de Jornada Simple</b> .....	Urbana ..	109	1.529	39.717	20.031	2.131	127
<b>PROVINCIAL</b> - Consejo Provincial de Educación .....	Rural ...	148	1.025	10.052	5.332	645	110
<b>PRIVADA</b> - Superintendencia Nac. de la Enseñanza Privada ...		233	2.334	42.869	22.104	2.466	196
- Consejo Provincial de Educación .....		19	186	5.831	2.768	271	38
- Consejo Provincial de Educación .....		5	34	1.069	491	39	3
<b>Departamentos de Aplicación</b> .....	Urbana ..	8	91	2.338	1.162	142	6
<b>PROVINCIAL</b> - Consejo Provincial de Educación .....		8	91	2.338	1.162	142	6
<b>Escuelas Albergue</b> .....	Urbana ..	3	45	1.025	540	56	7
<b>PROVINCIAL</b> - Consejo Provincial de Educación .....	Rural ...	13	91	1.123	609	62	16
- Consejo Provincial de Educación .....		16	136	2.148	1.149	118	23
<b>Escuelas en Hospitales</b> .....	Urbana ..	1	-	47	25	7	-
<b>PROVINCIAL</b> - Consejo Provincial de Educación .....		1	-	47	25	7	-
<b>Escuelas de Frontera</b> .....	Urbana ..	5	68	1.703	893	84	13
<b>NACIONAL</b> - Consejo Nacional de Educación .....	Rural ...	1	7	103	44	9	-
- Consejo Nacional de Educación .....		6	75	1.806	937	93	13
<hr/>							
<b>EDAD POST-ESCOLAR</b> .....		87	163	3.214	1.928	185	31
<b>NACIONAL</b> .....		72	80	1.782	1.035	86	25
<b>PROVINCIAL</b> .....		15	83	1.432	893	99	6
<b>Escuelas para Adultos de nivel primario</b> .....		18	92	1.634	1.095	114	21
<b>Escuelas para Adultos</b> .....	Urbana ..	13	79	1.364	844	83	6
<b>PROVINCIAL</b> - Consejo Provincial de Educación .....	Rural ...	1	4	37	33	3	-
- Consejo Provincial de Educación .....		14	83	1.401	877	86	6
<b>Escuelas en Hospitales</b> .....	Urbana ..	1	-	31	16	13	-
<b>PROVINCIAL</b> - Consejo Provincial de Educación .....		1	-	31	16	13	-
<b>Escuelas anexas a Unidades de las Fuerzas Armadas</b> ...	Urbana ..	1	2	37	37	2	2
<b>NACIONAL</b> - Dirección Nacional de Educación del Adulto .....		1	2	37	37	2	2
<b>Escuelas anexas a Unidades Penitenciarias</b> .....	Urbana ..	2	7	165	165	13	13
<b>NACIONAL</b> - Dirección Nac. del Serv. Penitenciario Federal ...		2	7	165	165	13	13
<b>Centros Educativos de nivel primario</b> .....		69	71	1.580	833	71	10
<b>Centros Educativos</b> .....	Urbana ..	57	57	1.322	704	57	6
<b>NACIONAL</b> - Dirección Nacional de Educación del Adulto .....	Rural ...	10	10	167	87	10	3
- Dirección Nacional de Educación del Adulto .....		67	67	1.489	791	67	9
<b>Centros Educativos Comunitarios</b> .....	Urbana ..	2	4	91	42	4	1
<b>NACIONAL</b> - Dirección Nacional de Educación del Adulto .....		2	4	91	42	4	1
<hr/>							
<b>ESPECIAL</b> .....		5	-	418	236	89	8
<b>PROVINCIAL</b> .....		5	-	418	236	89	8
<b>Escuelas Diferenciales</b> .....	Urbana ..	5	-	418	236	89	8
<b>Discapacitados Físicos</b> .....				10	5		
Sordomudos .....				10	5		
<b>Discapacitados Mentales</b> .....				408	231		
Oligofrénicos .....				408	231		
<b>PROVINCIAL</b> .....		5	-	418	236	89	8
- Consejo Provincial de Educación .....		5	-	418	236	89	8
<b>Discapacitados Físicos</b> .....				10	5		
Sordomudos .....				10	5		
<b>Discapacitados Mentales</b> .....				408	231		
Oligofrénicos .....				408	231		



## II.2 - EDAD ESCOLAR

## II.2.1- Escuelas, Secciones de Grado, Alumnos y Docentes por departamento y área

DEPARTAMENTO	ESCUELAS		SECCIONES DE GRADO		ALUMNOS				DOCENTES			
	TOTAL	URBANA	TOTAL	URBANA	TOTAL		URBANA		TOTAL		URBANA	
					Total	Varones	Total	Varones	Total	Varones	Total	Varones
TOTAL ..	288	126	2.856	1.733	56.108	28.636	44.830	22.651	3.136	279	2.420	153
1 - ...	19	10	180	125	3.870	1.953	3.535	1.782	188	23	167	18
2 - ...	23	9	207	105	3.559	1.889	2.448	1.304	229	29	151	16
3 - ...	36	20	340	234	7.487	3.831	6.689	3.427	369	27	324	20
4 - ...	9	-	54	-	374	201	-	-	18	10	-	-
5 - ...	10	3	84	35	1.148	578	786	395	80	8	53	3
6 - ...	102	66	1.270	973	30.106	15.221	25.305	12.601	1.668	118	1.342	74
7 - ...	6	1	54	12	645	338	214	106	32	5	12	-
8 - ...	8	-	48	-	435	234	-	-	27	3	-	-
9 - ...	12	4	108	47	1.755	892	1.115	574	110	4	65	1
10 - ...	22	1	134	11	949	499	210	121	54	16	15	6
11 - ...	11	7	137	111	2.891	1.514	2.697	1.417	183	12	176	9
12 - ...	14	1	105	22	1.038	531	601	313	57	11	29	1
13 - ...	16	4	135	58	1.851	955	1.230	611	121	13	86	5

## II.2.2 - URBANA - Alumnos matriculados por departamento, grado y sexo

DEPARTAMENTO	GRADOS															
	TOTAL		1°		2°		3°		4°		5°		6°		7°	
	Total	Varones	Total	Varones	Total	Varones	Total	Varones	Total	Varones	Total	Varones	Total	Varones	Total	Varones
TOTAL ..	44.830	22.651	10.135	5.195	7.608	3.930	6.901	3.502	6.148	3.113	5.339	2.693	4.825	2.370	3.874	1.848
1 - ...	3.535	1.782	821	401	567	298	534	259	507	264	430	235	381	178	295	147
2 - ...	2.448	1.304	598	319	451	224	362	194	316	148	270	147	239	148	212	124
3 - ...	6.689	3.427	1.509	782	1.115	587	1.067	557	957	491	744	383	722	365	575	262
5 - ...	786	395	184	96	131	74	126	68	97	48	97	46	88	43	63	20
6 - ...	25.305	12.601	5.614	2.853	4.287	2.190	3.841	1.917	3.453	1.721	3.087	1.529	2.770	1.332	2.253	1.059
7 - ...	214	106	47	23	34	18	40	18	37	20	26	11	15	9	15	7
9 - ...	1.115	574	241	124	188	115	154	77	156	79	115	57	147	67	114	55
10 - ...	210	121	66	44	39	21	41	24	32	17	10	5	9	3	13	7
11 - ...	2.697	1.417	600	328	472	245	470	236	323	177	331	168	284	156	217	107
12 - ...	601	313	164	86	104	49	105	56	79	48	63	34	49	24	37	16
13 - ...	1.230	611	291	139	220	109	161	96	191	100	166	78	121	45	80	44

## II.2.3 - RURAL - Alumnos matriculados por departamento, grado y sexo

DEPARTAMENTO	GRADOS															
	TOTAL		1°		2°		3°		4°		5°		6°		7°	
	Total	Varones	Total	Varones	Total	Varones	Total	Varones	Total	Varones	Total	Varones	Total	Varones	Total	Varones
TOTAL ..	11.278	5.985	3.118	1.691	2.095	1.111	1.809	963	1.390	733	1.165	624	961	491	740	372
1 - ...	335	171	82	41	58	28	49	29	41	22	51	23	33	17	21	11
2 - ...	1.111	585	298	160	205	105	178	91	149	80	122	63	92	48	67	38
3 - ...	798	404	226	108	143	77	136	72	89	45	89	52	64	32	51	18
4 - ...	374	201	98	58	96	53	65	32	38	18	52	28	14	7	11	5
5 - ...	362	183	90	47	56	28	42	21	58	27	45	22	46	26	25	12
6 - ...	4.801	2.620	1.269	723	826	442	776	429	609	327	493	272	463	235	365	192
7 - ...	431	232	129	75	88	52	64	30	59	30	42	27	30	14	19	4
8 - ...	435	234	119	69	107	58	57	28	47	21	46	21	38	23	21	14
9 - ...	640	318	148	84	93	46	94	43	89	45	78	43	70	27	68	30
10 - ...	739	378	247	117	137	63	144	85	80	45	54	29	39	19	38	20
11 - ...	194	97	43	24	35	17	35	12	23	11	30	16	16	9	12	8
12 - ...	437	218	128	66	85	49	63	28	58	27	39	16	35	21	29	11
13 - ...	621	344	241	119	166	93	106	63	50	35	24	12	21	13	13	9



## II.3 - EDAD POST-ESCOLAR

## II.3.1 - Escuelas, Secciones de Grado, Alumnos y Docentes por departamento y tipo

DEPARTAMENTO	ESCUELAS		SECCIONES DE GRADO		ALUMNOS				DOCENTES			
	Esc. para Adultos	Centros Educativos	Esc. para Adultos	Centros Educativos	Esc. para Adultos		Centros Educativos		Esc. para Adultos		Centros Educativos	
					Total	Varones	Total	Varones	Total	Varones	Total	Varones
TOTAL ..	18	69	92	71	1.634	1.095	1.580	833	114	21	71	10
1 - ...	2	9	13	9	234	159	164	63	19	7	9	3
2 - ...	-	8	-	10	-	-	210	131	-	-	10	3
3 - ...	6	3	28	3	423	283	60	-	37	4	3	-
5 - ...	-	2	-	2	-	-	38	24	-	-	2	-
6 - ...	9	32	45	32	860	601	713	399	50	9	32	3
8 - ...	-	1	-	1	-	-	23	8	-	-	1	-
9 - ...	-	5	-	5	-	-	136	84	-	-	5	1
11 - ...	-	6	-	6	-	-	139	88	-	-	6	-
12 - ...	-	1	-	1	-	-	31	11	-	-	1	-
13 - ...	1	2	6	2	117	52	66	25	8	1	2	-

## II.3.2 - URBANA - Alumnos matriculados por departamento, tipo, nivel y sexo

DEPARTAMENTO	TOTALES		ESCUELAS PARA ADULTOS								CENTROS EDUCATIVOS							
			TOTAL		1°		2°		3°		TOTAL		1°		2°		3°	
	Total	Varones	Total	Var.	Total	Var.	Total	Var.	Total	Var.	Total	Var.	Total	Var.	Total	Var.	Total	Var.
TOTAL ..	3.010	1.808	1.597	1.062	487	324	444	298	666	440	1.413	746	324	142	388	202	701	402
1 - ...	398	222	234	159	84	65	70	45	80	49	164	63	43	11	38	12	83	40
2 - ...	183	118	-	-	-	-	-	-	-	-	183	118	34	21	55	37	94	60
3 - ...	483	283	423	283	134	94	113	81	176	108	60	-	18	-	18	-	24	-
5 - ...	38	24	-	-	-	-	-	-	-	-	38	24	4	3	15	9	19	12
6 - ...	1.441	913	823	568	225	153	230	152	378	263	618	345	164	88	154	88	300	169
9 - ...	114	72	-	-	-	-	-	-	-	-	114	72	14	10	34	20	66	42
11 - ...	139	88	-	-	-	-	-	-	-	-	139	88	11	3	46	26	82	59
12 - ...	31	11	-	-	-	-	-	-	-	-	31	11	9	2	6	-	16	9
13 - ...	183	77	117	52	44	12	41	20	32	20	66	25	27	4	22	10	17	11

## II.3.3 - RURAL - Alumnos matriculados por departamento, tipo, nivel y sexo

DEPARTAMENTO	TOTALES		ESCUELAS PARA ADULTOS								CENTROS EDUCATIVOS							
			TOTAL		1°		2°		3°		TOTAL		1°		2°		3°	
	Total	Varones	Total	Var.	Total	Var.	Total	Var.	Total	Var.	Total	Var.	Total	Var.	Total	Var.	Total	Var.
TOTAL ..	204	120	37	33	6	6	10	8	21	19	167	87	42	20	51	26	74	41
2 - ...	27	13	-	-	-	-	-	-	-	-	27	13	5	4	12	4	10	5
6 - ...	132	87	37	33	6	6	10	8	21	19	95	54	32	15	20	14	43	25
8 - ...	23	8	-	-	-	-	-	-	-	-	23	8	5	1	8	1	10	6
9 - ...	22	12	-	-	-	-	-	-	-	-	22	12	-	-	11	7	11	5



## II.4 - ESPECIAL

## II.4.1 - Escuelas, Alumnos y Docentes por departamento y área

DEPARTAMENTO	ESCUELAS		ALUMNOS				DOCENTES			
	TOTAL	URBANA	TOTAL		URBANA		TOTAL		URBANA	
			Total	Varones	Total	Varones	Total	Varones	Total	Varones
TOTAL ..	5	5	418	236	418	236	89	8	89	8
6 - ...	5	5	418	236	418	236	89	8	89	8

## II.4.2 - URBANA - Alumnos matriculados por departamento, discapacidad, grado y sexo

DEPARTAMENTO	GRADOS							
	TOTAL		Preparatorio		1°		2°	
	Total	Varones	Total	Varones	Total	Varones	Total	Varones
TOTAL .....	418	236	200	110	80	48	57	33
Discapacitados Físicos								
Sordomudos .....	10	5	10	5	-	-	-	-
Discapacitados Mentales								
Oligofrénicos .....	408	231	190	105	80	48	57	33
6 - General Roca .....	418	236	200	110	80	48	57	33
Discapacitados Físicos								
Sordomudos .....	10	5	10	5	-	-	-	-
Discapacitados Mentales								
Oligofrénicos .....	408	231	190	105	80	48	57	33

## II.4.2 - URBANA - Alumnos matriculados por departamento, discapacidad, grado y sexo (Conclusión)

DEPARTAMENTO	GRADOS									
	3°		4°		5°		6°		7°	
	Total	Varones	Total	Varones	Total	Varones	Total	Varones	Total	Varones
TOTAL .....	46	28	32	17	1	-	2	-	-	-
Discapacitados Físicos										
Sordomudos .....	-	-	-	-	-	-	-	-	-	-
Discapacitados Mentales										
Oligofrénicos .....	46	28	32	17	1	-	2	-	-	-
6 - General Roca .....	46	28	32	17	1	-	2	-	-	-
Discapacitados Físicos										
Sordomudos .....	-	-	-	-	-	-	-	-	-	-
Discapacitados Mentales										
Oligofrénicos .....	46	28	32	17	1	-	2	-	-	-

## III - EDUCACION MEDIA

## III.1 - Establecimientos, Divisiones, Alumnos y Profesores por modalidad, dependencia, organismo y tipo de establecimiento

MODALIDAD, DEPENDENCIA, ORGANISMO Y TIPO	ESTABLECIMIENTOS	DIVISIONES	ALUMNOS		PROFESORES	
			Total	Varones	Total	Varones
EDUCACION MEDIA .....	73	481	12.288	5.887	2.098	878
CICLO BASICO - BACHILLERATOS .....	23	155	4.142	1.503	696	208
COMERCIAL .....	24	195	5.270	2.221	749	297
TECNICA .....	18	104	2.397	1.832	475	274
AGROPECUARIA .....	5	24	396	321	169	98
ASISTENCIAL .....	3	3	83	10	9	1
CICLO BASICO - BACHILLERATOS .....	23	155	4.142	1.503	696	208
P R O V I N C I A L - Consejo Provincial de Educación .....	17	126	3.340	1.261	528	165
Ciclo Básico .....			2.229	820		
Bachillerato .....			894	350		
Bachillerato en Ciencias Físico-Matemática .....			73	22		
Bachillerato en Letras .....			37	4		
Bachillerato en Guías de Turismo .....			64	22		
Bachillerato Policial .....			43	43		
P R I V A D A - Superintendencia Nac. de la Enseñanza Privada .....	6	29	802	242	168	43
Ciclo Básico .....			523	136		
Bachillerato .....			228	86		
Bachillerato Comercial .....			51	20		
COMERCIAL .....	24	195	5.270	2.221	749	297
N A C I O N A L - Dirección Nac. de Educación del Adulto .....	1	2	41	20	9	6
P R O V I N C I A L - Consejo Provincial de Educación .....	20	174	4.669	1.744	650	242
P R I V A D A - Superintendencia Nac. de la Enseñanza Privada ..	3	19	560	457	90	49



III.1 - Establecimientos, Divisiones, Alumnos y Profesores por modalidad, dependencia, organismo y tipo de establecimiento  
(Conclusión)

MODALIDAD, DEPENDENCIA, ORGANISMO Y TIPO	ESTABLECIMIENTOS	DIVISIONES	ALUMNOS		PROFESORES	
			Total	Varones	Total	Varones
<b>TECNICA</b> .....	18	104	2.397	1.832	475	274
NACIONAL - Consejo Nacional de Educación Técnica .....	6	36	812	685	169	91
Escuelas Nacionales de Educación Técnica .....	4	34	756	629	165	89
Especialidades Industriales .....			640	617		
Ciclo Básico y Superior .....						
Común a todas las especialidades .....			486	475		
Electricidad y Electrónica .....			44	44		
Mecánica .....			63	63		
Otras especialidades .....			13	2		
Curso de Constructores .....			34	33		
Especialidades Profesionales .....			104			
Artes Domésticas .....			10	-		
Manualidades del Hogar .....			94	-		
Misiones Monotécnicas y de Extensión Cultural .....	2	2	56	56	4	2
Automotores .....			20	20		
Albañilería .....			36	36		
PROVINCIAL - Consejo Provincial de Educación .....	7	50	1.132	942	225	150
Especialidades Industriales .....			1.132	942		
Ciclo Básico y Superior .....						
Común a todas las especialidades .....			760	612		
Automotores .....			2	2		
Electricidad y Electrónica .....			55	49		
Mecánica .....			8	8		
Química .....			80	45		
Otras especialidades .....			5	5		
Formación de Operarios .....			202	202		
Curso Nocturno de Perfeccionamiento .....			20	20		
PRIVADA - Superintendencia Nac.de la Enseñanza Privada ..	5	18	453	205	81	33
Especialidades Industriales .....			230	205		
Ciclo Básico y Superior .....						
Común a todas las especialidades .....			163	136		
Mecánica .....			39	39		
Formación de Operarios .....			28	28		
Especialidades Profesionales .....			223	-		
Manualidades del Hogar .....			66	-		
Especialidades Comerciales .....			157	-		
<b>AGROPECUARIA</b> .....	5	24	396	321	169	98
PROVINCIAL - Consejo Provincial de Educación .....						
Bachillerato Agrotécnico .....	3	12	171	96	92	35
PRIVADA - Superintendencia Nac.de la Enseñanza Privada ..	2	12	225	225	77	63
Bachillerato Agrotécnico .....						
<b>ASISTENCIAL</b> .....	3	3	83	10	9	1
PROVINCIAL - Consejo Provincial de Salud Pública .....	3	3	83	10	9	1

III.2 - Establecimientos por departamento y modalidad

DEPARTAMENTO	TOTAL	CICLO BASICO BACHILLERATOS	COMERCIAL	TECNICA	AGROPECUARIA	ASISTENCIAL
TOTAL ..	73	23	24	18	5	3
1 - ...	12	3	3	3	2	1
2 - ...	8	3	2	2	1	-
3 - ...	7	2	3	1	-	1
5 - ...	3	1	-	-	1	1
6 - ...	34	11	13	9	1	-
9 - ...	4	1	1	2	-	-
10 - ...	-	-	-	-	-	-
11 - ...	3	1	1	1	-	-
12 - ...	1	-	1	-	-	-
13 - ...	1	1	-	-	-	-



## III.3 - Divisiones por departamento y modalidad

DEPARTAMENTO	TOTAL	CICLO BASICO BACHILLERATOS	COMERCIAL	TECNICA	AGROPECUARIA	ASISTENCIAL
TOTAL ..	481	155	195	104	24	3
1 - ...	59	17	21	14	6	1
2 - ...	33	12	11	3	7	-
3 - ...	61	22	26	12	-	1
5 - ...	13	7	-	-	6	-
6 - ...	263	73	118	66	5	1
9 - ...	17	8	6	3	-	-
10 - ...	-	-	-	-	-	-
11 - ...	24	10	8	6	-	-
12 - ...	5	-	5	-	-	-
13 - ...	6	6	-	-	-	-

## VII.4 - Alumnos matriculados por departamento, modalidad, años de estudio y sexo

11.4 - Alumnos matriculados por departamento, modalidad, años de estudio, años de curso																		
DEPARTAMENTO	AÑOS DE ESTUDIO																	
	TOTAL		Prepara- torio		1°		2°		3°		4°		5°		6°		7°	
	Total	Var.	Total	Var.	Total	Var.	Total	Var.	Total	Var.	Total	Var.	Total	Var.	Total	Var.	Total	Var.
TOTAL .....	12.288	5.887	-	-	4.316	2.084	2.937	1.464	2.030	888	1.609	766	1.216	568	172	109	8	8
C.Básico-Bachill.	4.142	1.503	-	-	1.111	376	865	299	776	281	751	306	620	233	19	8	-	-
Comercial .....	5.270	2.221	-	-	1.920	777	1.277	560	903	355	638	284	448	208	84	37	-	-
Técnica .....	2.397	1.832	-	-	1.091	833	683	516	285	196	178	149	105	88	55	50	-	-
Agropecuaria .....	396	321	-	-	111	88	112	89	66	56	42	27	43	39	14	14	8	8
Asistencial .....	83	10	-	-	83	10	-	-	-	-	-	-	-	-	-	-	-	-
1 - Adolfo Alsina .	1.460	721	-	-	553	282	326	153	226	102	181	99	141	69	33	16	-	-
C.Básico-Bachill.	487	247	-	-	128	56	103	48	89	50	97	60	70	33	-	-	-	-
Comercial .....	558	241	-	-	203	92	131	60	85	30	61	29	53	22	25	8	-	-
Técnica .....	260	170	-	-	143	98	62	37	32	12	7	7	8	8	8	8	-	-
Agropecuaria .....	129	58	-	-	53	31	30	8	20	10	16	3	10	6	-	-	-	-
Asistencial .....	26	5	-	-	26	5	-	-	-	-	-	-	-	-	-	-	-	-
2 - Avellaneda	672	369	-	-	209	132	192	100	118	50	68	32	77	47	-	-	8	8
C.Básico-Bachill.	274	124	-	-	64	34	60	26	55	17	46	21	49	26	-	-	-	-
Comercial .....	226	96	-	-	84	37	63	28	49	19	15	4	15	8	-	-	-	-
Técnica .....	51	28	-	-	17	17	34	11	-	-	-	-	-	-	-	-	-	-
Agropecuaria .....	121	121	-	-	44	44	35	35	14	14	7	7	13	13	-	-	8	8
3 - Bariloche .....	1.733	782	-	-	591	269	377	175	297	129	282	121	178	80	8	8	-	-
C.Básico-Bachill.	694	211	-	-	145	43	143	38	145	43	156	57	105	30	-	-	-	-
Comercial .....	760	335	-	-	303	117	182	88	112	52	106	44	57	34	-	-	-	-
Técnica .....	248	233	-	-	112	106	52	49	40	34	20	20	16	16	8	8	-	-
Asistencial .....	31	3	-	-	31	3	-	-	-	-	-	-	-	-	-	-	-	-
5 - Gral. Conesa ...	185	98	-	-	52	28	37	20	31	16	35	15	26	15	4	4	-	-
C.Básico-Bachill.	143	60	-	-	38	15	30	14	23	8	30	12	22	11	-	-	-	-
Agropecuaria .....	42	38	-	-	14	13	7	6	8	8	5	3	4	4	4	4	-	-
6 - Gral. Roca .....	6.991	3.318	-	-	2.451	1.161	1.704	856	1.153	496	889	428	674	303	120	74	-	-
C.Básico-Bachill.	1.968	632	-	-	544	146	395	119	367	124	334	123	309	112	19	8	-	-
Comercial .....	3.191	1.290	-	-	1.115	429	773	317	567	216	398	177	279	122	59	29	-	-
Técnica .....	1.702	1.290	-	-	766	584	496	380	195	132	143	114	70	53	32	27	-	-
Agropecuaria .....	104	104	-	-	-	-	40	40	24	24	14	14	16	16	10	10	-	-
Asistencial .....	26	2	-	-	26	2	-	-	-	-	-	-	-	-	-	-	-	-
9 - Pichi Mahuida .	451	208	-	-	150	57	100	59	73	34	68	32	60	26	-	-	-	-
C.Básico-Bachill.	211	96	-	-	67	34	37	17	35	16	43	19	29	10	-	-	-	-
Comercial .....	195	92	-	-	58	23	43	22	38	18	25	13	31	16	-	-	-	-
Técnica .....	45	20	-	-	25	-	20	20	-	-	-	-	-	-	-	-	-	-
11 - San Antonio ...	549	285	-	-	222	113	136	73	88	46	54	26	42	20	7	7	-	-
C.Básico-Bachill.	243	92	-	-	84	31	66	27	37	16	32	11	24	7	-	-	-	-
Comercial .....	215	102	-	-	110	54	51	27	33	12	14	7	7	2	-	-	-	-
Técnica .....	91	91	-	-	28	28	19	19	18	18	8	8	11	11	7	7	-	-
12 - Valcheta .....	125	65	-	-	47	25	34	18	19	8	19	10	6	4	-	-	-	-
Comercial .....	125	65	-	-	47	25	34	18	19	8	19	10	6	4	-	-	-	-
13 - 25 de Mayo ...	122	41	-	-	41	17	31	10	25	7	13	3	12	4	-	-	-	-
C.Básico-Bachill.	122	41	-	-	41	17	31	10	25	7	13	3	12	4	-	-	-	-



## III.5 - Profesores por departamento, modalidad y sexo

DEPARTAMENTO	TOTAL		CICLO BASICO BACHILLERATOS		COMERCIAL		TECNICA		AGROPECUARIA		ASISTENCIAL	
	Total	Varones	Total	Varones	Total	Varones	Total	Varones	Total	Varones	Total	Varones
TOTAL ..	2.098	878	696	208	749	297	475	274	169	98	9	1
1 - ...	327	153	93	48	94	41	71	42	66	22	3	-
2 - ...	144	64	44	10	45	14	13	7	42	33	-	-
3 - ...	222	95	76	21	100	40	43	33	-	-	3	1
5 - ...	49	22	23	9	-	-	-	-	26	13	-	-
6 - ...	1.160	462	371	94	445	175	306	163	35	30	3	-
9 - ...	74	28	30	7	28	14	16	7	-	-	-	-
11 - ...	87	42	36	12	25	8	26	22	-	-	-	-
12 - ...	12	5	-	-	12	5	-	-	-	-	-	-
13 - ...	23	7	23	7	-	-	-	-	-	-	-	-

## IV - EDUCACION SUPERIOR

## IV.1 - UNIVERSITARIA Y NO UNIVERSITARIA - Alumnos y Profesores por dependencia, organismo y tipo de establecimiento

DEPENDENCIA, ORGANISMO Y TIPO	ESTABLECIMIENTOS	ALUMNOS						PROFESORES	
		TOTALES		NUEVOS		REINSCRIPTOS		Total	Varones
		Total	Varones	Total	Varones	Total	Varones		
EDUCACION SUPERIOR .....	11	1.294	428	545	170	749	258	176	95
UNIVERSITARIA .....	7	1.055	367	403	136	652	231	122	75
NO UNIVERSITARIA .....	4	239	61	142	34	97	27	54	20

## UNIVERSITARIA

NACIONAL .....	7	1.055	367	403	136	652	231	122	75
Universidad Nacional de Cuyo .....	1	58	48	17	15	41	33	23	21
Inst.de Física "Dr. J.A. Balseiro" S.C.de Bariloche .....		58	48	17	15	41	33	23	21
Universidad Nacional del Comahue .....	6	997	319	386	121	611	198	99	54
Fad.de Cs.de la Educación ... Cipolletti .....		321	14	90	3	231	11	12	3
Facultad de Ciencias Sociales									
Centro Regional Gral.Roca .. Gral.Roca .....		158	22	69	11	89	11	24	6
Facultad de Ciencias Agrarias Cinco Saltos ...		172	126	42	25	130	101	30	28
Centro Regional Viedma .....		215	98	113	52	102	46	16	8
Centro Regional Bariloche .. S.C.de Bariloche .....		100	43	56	22	44	21	14	6
Centro Regional Villa Regina Villa Regina ...		31	16	16	8	15	8	3	3

## NO UNIVERSITARIA

PROVINCIAL .....	4	239	61	142	34	97	27	54	20
Consejo Provincial de Educación									
Inst.del Prof.de Educ.Física . Viedma .....		123	55	54	29	69	26	27	16
Inst.Sup.de Form.Docente .....		51	1	23	-	28	1	16	3
Inst.Sup.de Form.Docente .....		30	3	30	3	-	-	5	1
Inst.Sup.de Form.Docente .....		35	2	35	2	-	-	6	-

## IV.2 - UNIVERSITARIA - Universidades, Facultades y Profesores por departamento y dependencia

DEPARTAMENTO	UNIVERSIDADES			FACULTADES			PROFESORES					
	TOTAL	OFICIAL	PRIVADA	TOTAL	OFICIAL	PRIVADA	TOTAL		OFICIAL		PRIVADA	
							Total	Varones	Total	Varones	Total	Varones
TOTAL ..	-	-	-	7	7	-	122	75	122	75	-	-
1 - ...	-	-	-	1	1	-	16	8	16	8	-	-
3 - ...	-	-	-	2	2	-	37	27	37	27	-	-
6 - ...	-	-	-	4	4	-	69	40	69	40	-	-



## IV.3 - UNIVERSITARIA - Alumnos en actividad, por departamento, rama, especialidad y sexo

DEPARTAMENTO	ESPECIALIDAD	TOTAL		CIENCIAS MEDICAS		CIENCIAS BASICAS Y TECNOLOGICAS		CIENCIAS SOCIALES		HUMANIDADES	
		Total	Varones	Total	Varones	Total	Varones	Total	Varones	Total	Varones
TOTAL .....		1.055	367	-	-	462	290	143	45	450	32
Ciencias Agronómicas y Veterinarias ..		273	183	-	-	273	183	-	-	-	-
Ingeniería .....		31	16	-	-	31	16	-	-	-	-
Ciencias Exactas y Naturales .....		155	90	-	-	155	90	-	-	-	-
Química, Bioquímica y Farmacia .....		3	1	-	-	3	1	-	-	-	-
Administración .....		49	25	-	-	-	-	49	25	-	-
Otras Ciencias Sociales .....		94	20	-	-	-	-	94	20	-	-
Filosofía y Letras .....		6	2	-	-	-	-	-	-	6	2
Ciencias de la Educación .....		321	14	-	-	-	-	-	-	321	14
Otras Ciencias Humanas .....		123	16	-	-	-	-	-	-	123	16
1 - Adolfo Alsina .....		215	98	-	-	101	57	49	25	65	16
Ciencias Agronómicas y Veterinarias ...		101	57	-	-	101	57	-	-	-	-
Administración .....		49	25	-	-	-	-	49	25	-	-
Filosofía y Letras .....		6	2	-	-	-	-	-	-	6	2
Otras Ciencias Humanas .....		59	14	-	-	-	-	-	-	59	14
3 - Bariloche .....		158	91	-	-	158	91	-	-	-	-
Ciencias Exactas y Naturales .....		155	90	-	-	155	90	-	-	-	-
Química, Bioquímica y Farmacia .....		3	1	-	-	3	1	-	-	-	-
6 - General Roca .....		682	178	-	-	203	142	94	20	385	16
Ciencias Agronómicas y Veterinarias ..		172	126	-	-	172	126	-	-	-	-
Ingeniería .....		31	16	-	-	31	16	-	-	-	-
Otras Ciencias Sociales .....		94	20	-	-	-	-	94	20	-	-
Ciencias de la Educación .....		321	14	-	-	-	-	-	-	321	14
Otras Ciencias Humanas .....		64	2	-	-	-	-	-	-	64	2

## IV.4 - NO UNIVERSITARIA - Establecimientos y Profesores por departamento y dependencia

DEPARTAMENTO	ESTABLECIMIENTOS			PROFESORES					
	TOTAL	OFICIAL	PRIVADA	TOTAL		OFICIAL		PRIVADA	
				Total	Varones	Total	Varones	Total	Varones
TOTAL ..	4	4	-	54	20	54	20	-	-
1 - ...	1	1	-	27	16	27	16	-	-
6 - ...	2	2	-	21	4	21	4	-	-
9 - ...	1	1	-	6	-	6	-	-	-

## IV.5 - NO UNIVERSITARIA - Alumnos matriculados por departamento, especialidad y sexo

DEPARTAMENTO	ESPECIALIDAD	TOTAL		ESPECIALIDADES							
				DOCENTES				NO DOCENTES		ARTISTICA	
				Profesorados		Otras Especialidades					
		Total	Varones	Total	Varones	Total	Varones	Total	Varones	Total	Varones
TOTAL .....		239	61	239	61	-	-	-	-	-	-
Educación Media											
Educación Física .....		123	55	123	55	-	-	-	-	-	-
Educación Elemental y Especiales											
Educación Primaria .....		108	6	108	6	-	-	-	-	-	-
Educación Diferenciada .....		8	-	8	-	-	-	-	-	-	-
1 - Adolfo Alsina .....		123	55	123	55	-	-	-	-	-	-
Educación Media											
Educación Física .....		123	55	123	55	-	-	-	-	-	-
6 - General Roca .....		81	4	81	4	-	-	-	-	-	-
Educación Elemental y Especiales											
Educación Primaria .....		73	4	73	4	-	-	-	-	-	-
Educación Diferenciada .....		8	-	8	-	-	-	-	-	-	-
9 - Pichi Mahuida .....		35	2	35	2	-	-	-	-	-	-
Educación Elemental y Especiales											
Educación Primaria .....		35	2	35	2	-	-	-	-	-	-



## V - EDUCACION PARASISTEMATICA

## V.1 - Establecimientos, Alumnos y Docentes por dependencia, organismo y tipo de establecimiento

DEPENDENCIA, ORGANISMO Y TIPO	ESTABLECIMIENTOS	ALUMNOS		DOCENTES	
		Total	Varones	Total	Varones
EDUCACION PARASISTEMATICA .....	62	3.975	1.262	229	91
NACIONAL .....	10	358	98	19	3
Dirección Nacional de Educación del Adulto .....					
Centros Educativos de Capacitación Laboral .....	10	358	98	19	3
PROVINCIAL .....	20	2.182	741	154	76
Consejo Provincial de Educación .....					
Escuelas para Adultos (CMP) .....	20	2.182	741	154	76
PRIVADA .....	32	1.435	423	56	12
Superintendencia Nacional de la Enseñanza Privada .....					
Academias Particulares Libres .....	32	1.435	423	56	12

(CMP) - Cursos de Materias Prácticas.

## V.2 - Alumnos por dependencia, organismo, tipo de establecimiento, especialidad y sexo

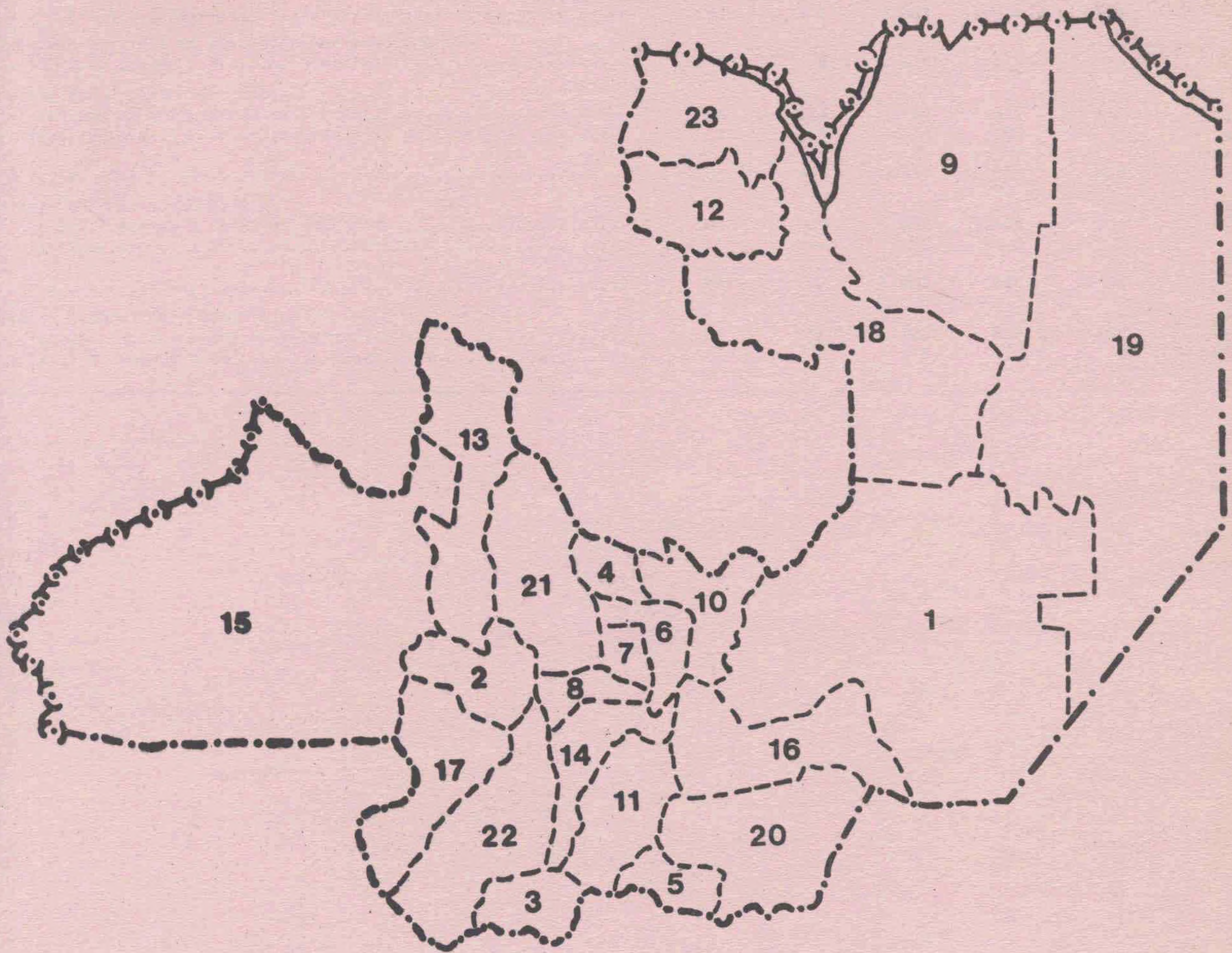
DEPENDENCIA, ORGANISMO Y TIPO	TOTAL		ESPECIALIDADES							
			IDIOMAS EXTRANJEROS		COMERCIAL		TECNICA		ARTISTICA	
	Total	Var.	Total	Var.	Total	Var.	Total	Var.	Total	Var.
EDUCACION PARASISTEMATICA .....	3.975	1.262	592	190	1.450	559	1.475	349	458	164
NACIONAL .....	358	98	-	-	86	39	240	47	32	12
Dirección Nacional de Educación del Adulto .....										
Centros Educativos de Capacitación Laboral .....	358	98	-	-	86	39	240	47	32	12
PROVINCIAL .....	2.182	741	106	43	759	343	1.199	302	118	53
Consejo Provincial de Educación .....										
Escuelas para Adultos (CMP) .....	2.182	741	106	43	759	343	1.199	302	118	53
PRIVADA .....	1.435	423	486	147	605	177	36	-	308	99
Superintendencia Nacional de la Enseñanza Privada .....										
Academias Particulares Libres .....	1.435	423	486	147	605	177	36	-	308	99

## V.3 - Establecimientos, Alumnos y Docentes por departamento y dependencia

DEPARTAMENTO	ESTABLECIMIENTOS			ALUMNOS						DOCENTES					
	TOTAL	OFICIAL	PRIVADA	TOTAL		OFICIAL		PRIVADA		TOTAL		OFICIAL		PRIVADA	
				Total	Varones	Total	Varones	Total	Varones	Total	Varones	Total	Varones	Total	Varones
TOTAL ...	62	30	32	3.975	1.262	2.540	839	1.435	423	229	91	173	79	56	12
1 - ....	3	1	2	395	126	256	89	139	37	22	10	14	6	8	4
2 - ....	3	3	-	160	35	160	35	-	-	11	2	11	2	-	-
3 - ....	7	6	1	538	234	453	215	85	19	44	23	42	23	2	-
5 - ....	1	-	1	11	7	-	-	11	7	1	-	-	-	1	-
6 - ....	41	16	25	2.586	790	1.438	439	1.148	351	137	52	95	44	42	8
11 - ....	5	2	3	96	9	44	-	52	9	5	-	2	-	3	-
12 - ....	1	1	-	43	-	43	-	-	-	2	-	2	-	-	-
13 - ....	1	1	-	146	61	146	61	-	-	7	4	7	4	-	-



# PROVINCIA de SALTA

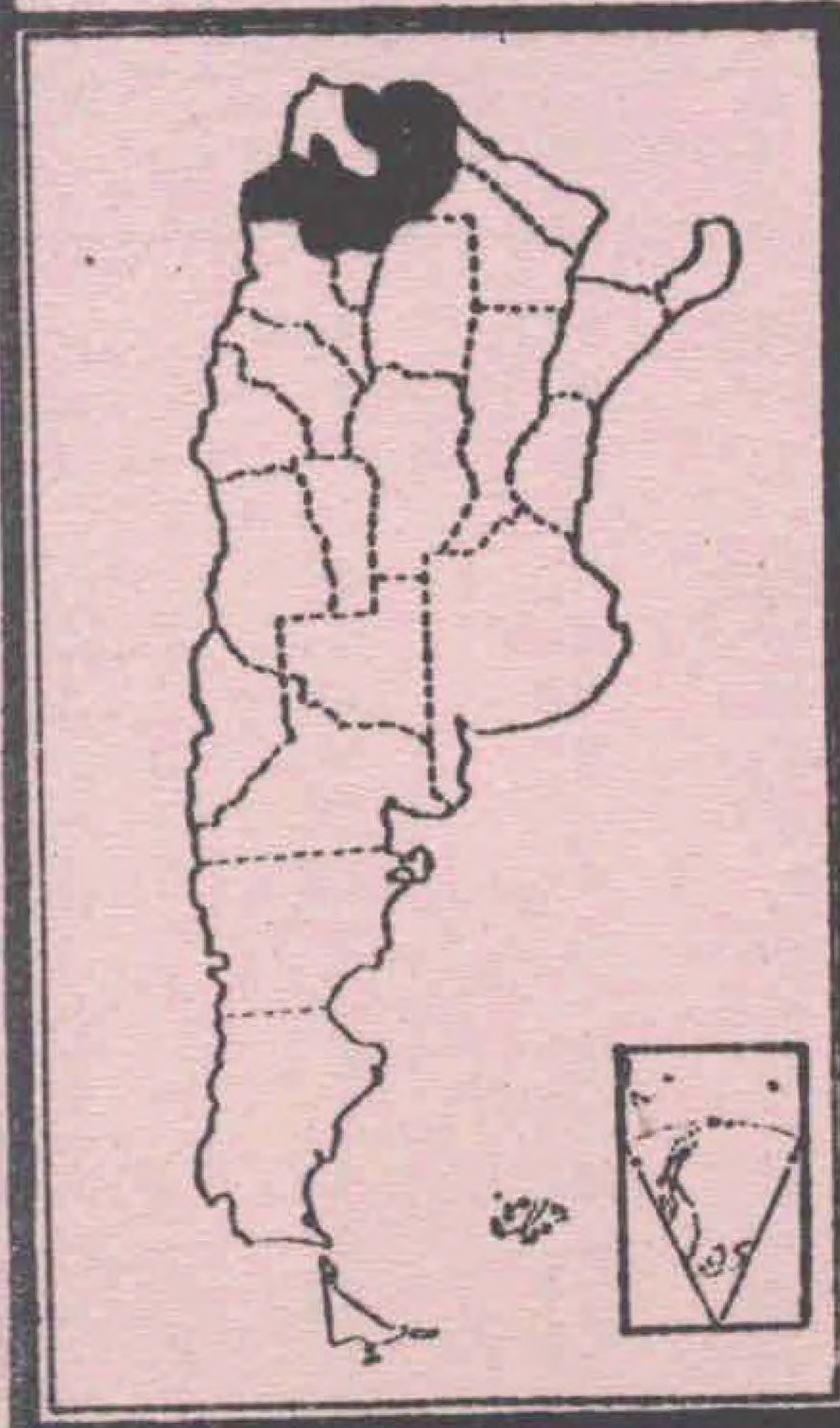


**SUPERFICIE:** 154.775 Km<sup>2</sup>  
**POBLACION :** 570.000 Hab.

## DEPARTAMENTOS

- 1 - Anta
- 2 - Cachi
- 3 - Cafayate
- 4 - Caldera
- 5 - Candelaria
- 6 - Capital
- 7 - Cerrillos
- 8 - Chicoana
- 9 - General José de San Martín
- 10 - General Martín M. de Güemes
- 11 - Guachipas
- 12 - Iruya
- 13 - La Poma
- 14 - La Viña
- 15 - Los Andes
- 16 - Metán
- 17 - Molinos
- 18 - Orán
- 19 - Rivadavia
- 20 - Rosario de la Frontera
- 21 - Rosario de Lerma
- 22 - San Carlos
- 23 - Santa Victoria

REPUBLICA ARGENTINA





## I - EDUCACION PRE-PRIMARIA

## 1.1 - Jardines de Infantes, Secciones, Alumnos y Docentes por dependencia, organismo y tipo de jardín

DEPENDENCIA, ORGANISMO Y TIPO	JARDINES DE INFANTES	SECCIONES	ALUMNOS		DOCENTES	
			Total	Varones	Total	Varones
EDUCACION PRE-PRIMARIA .....	201	383	11.053	5.492	401	1
NACIONAL .....	74	121	3.087	1.551	127	1
Dirección Nacional de Educación Media y Superior						
Jardines anexos a Escuelas Normales .....	3	8	224	122	11	-
Consejo Nacional de Educación						
Jardines anexos a Escuelas Primarias .....	68	108	2.709	1.348	111	1
Jardines anexos a Escuelas Primarias de Frontera .....	3	5	154	81	5	-
PROVINCIAL .....	101	203	6.058	3.093	205	-
Consejo General de Educación						
Jardines anexos a Escuelas Primarias .....	100	203	6.047	3.085	204	-
Jardines anexos a Escuelas Diferenciales .....	1	-	11	8	1	-
PRIVADA .....	26	59	1.908	848	69	-
Consejo General de Educación						
Jardines anexos a Escuelas Primarias .....	25	59	1.890	838	67	-
Jardines anexos a Escuelas Diferenciales .....	1	-	18	10	2	-

## 1.2 - Jardines de Infantes, Alumnos y Docentes por departamento y dependencia

DEPARTAMENTO	JARDINES DE INFANTES			ALUMNOS						DOCENTES					
	TOTAL	OFICIAL	PRIVADA	TOTAL		OFICIAL		PRIVADA		TOTAL		OFICIAL		PRIVADA	
				Total	Varones	Total	Varones	Total	Varones	Total	Varones	Total	Varones	Total	Varones
TOTAL ..	201	175	26	11.053	5.492	9.145	4.644	1.908	848	401	1	332	1	69	-
1 - ...	8	8	-	263	130	263	130	-	-	11	-	11	-	-	-
2 - ...	5	5	-	109	50	109	50	-	-	7	-	7	-	-	-
3 - ...	6	6	-	179	90	179	90	-	-	7	-	7	-	-	-
4 - ...	3	3	-	72	34	72	34	-	-	4	-	4	-	-	-
5 - ...	2	2	-	57	32	57	32	-	-	2	1	2	1	-	-
6 - ...	69	48	21	5.462	2.735	3.886	2.030	1.576	705	187	-	128	-	59	-
7 - ...	8	8	-	312	151	312	151	-	-	13	-	13	-	-	-
8 - ...	7	7	-	235	114	235	114	-	-	10	-	10	-	-	-
9 - ...	27	25	2	1.278	646	1.172	597	106	49	43	-	40	-	3	-
10 - ...	9	9	-	496	251	496	251	-	-	19	-	19	-	-	-
11 - ...	1	1	-	26	11	26	11	-	-	1	-	1	-	-	-
14 - ...	3	3	-	103	43	103	43	-	-	4	-	4	-	-	-
15 - ...	3	3	-	92	33	92	33	-	-	5	-	5	-	-	-
16 - ...	11	10	1	570	281	487	235	83	46	19	-	17	-	2	-
17 - ...	1	1	-	24	11	24	11	-	-	1	-	1	-	-	-
18 - ...	18	17	1	987	491	931	483	56	8	35	-	33	-	2	-
19 - ...	5	5	-	76	38	76	38	-	-	5	-	5	-	-	-
20 - ...	6	6	-	280	137	280	137	-	-	12	-	12	-	-	-
21 - ...	6	5	1	365	178	278	138	87	40	13	-	10	-	3	-
22 - ...	3	3	-	67	36	67	36	-	-	3	-	3	-	-	-



## II - EDUCACIÓN PRIMARIA

## II.1 - Escuelas, Secciones de Grado, Alumnos y Docentes por tipo de escuela, dependencia, organismo y área

TIPO, DEPENDENCIA Y ORGANISMO	AREA	ESCUELAS	SECCIONES DE GRADO	ALUMNOS		DOCENTES	
				Total	Varones	Total	Varones
EDUCACIÓN PRIMARIA .....		829	6.607	121.919	62.879	6.734	638
NACIONAL .....		514	3.363	51.913	27.181	2.811	374
PROVINCIAL .....		280	2.894	60.157	31.458	3.391	236
PRIVADA .....		35	350	9.849	4.240	532	28
EDAD ESCOLAR .....		646	6.212	112.622	57.366	6.137	540
Urbana ..		150	2.886	77.378	38.396	4.310	188
EDAD POST-ESCOLAR .....		175	395	8.666	5.163	490	95
Urbana ..		140	356	7.773	4.596	453	87
ESPECIAL .....		8	-	631	350	107	3
Urbana ..		8	-	631	350	107	3
EDAD ESCOLAR .....		646	6.212	112.622	57.366	6.137	540
NACIONAL .....		379	3.213	47.967	24.769	2.642	341
PROVINCIAL .....		236	2.657	55.074	28.511	2.988	175
PRIVADA .....		31	342	9.581	4.086	507	24
Escuelas de Jornada Simple .....	Urbana ..	140	2.744	73.678	36.579	4.020	150
Rural ...		463	3.081	31.353	16.911	1.567	290
NACIONAL - Consejo Nacional de Educación .....		339	2.833	40.574	21.013	2.105	242
PROVINCIAL - Consejo General de Educación .....		233	2.650	54.876	28.391	2.975	174
PRIVADA - Consejo General de Educación .....		31	342	9.581	4.086	507	24
Escuelas de Jornada Completa .....	Rural ...	20	147	2.441	1.275	187	45
NACIONAL - Consejo Nacional de Educación .....		20	147	2.441	1.275	187	45
Departamentos de Aplicación .....	Urbana ..	4	60	1.648	691	94	13
NACIONAL - Dirección Nac.de Educación Media y Superior .....		4	60	1.648	691	94	13
Escuelas Hogares .....	Urbana ..	2	39	870	502	122	17
NACIONAL - Consejo Nacional de Educación .....		2	39	870	502	122	17
Escuelas Albergue .....	Rural ...	9	63	648	359	32	7
NACIONAL - Consejo Nacional de Educación .....		8	56	513	275	26	6
PROVINCIAL - Consejo General de Educación .....		1	7	135	84	6	1
Escuelas en Hospitales .....	Urbana ..	2	-	63	36	7	-
PROVINCIAL - Consejo General de Educación .....		2	-	63	36	7	-
Escuelas de Frontera .....	Urbana ..	2	43	1.119	588	67	8
Rural ...		4	35	802	425	41	10
NACIONAL - Consejo Nacional de Educación .....		6	78	1.921	1.013	108	18
EDAD POST-ESCOLAR .....		175	395	8.666	5.163	490	95
NACIONAL .....		134	150	3.885	2.369	153	32
PROVINCIAL .....		39	237	4.579	2.670	329	61
PRIVADA .....		2	8	202	124	8	2
Escuelas para Adultos de nivel primario .....		44	263	5.143	3.156	358	84
Escuelas para Adultos .....	Urbana ..	36	231	4.567	2.628	326	58
Rural ...		3	7	83	59	5	1
PROVINCIAL - Consejo General de Educación .....		37	230	4.448	2.563	323	57
PRIVADA - Consejo General de Educación .....		2	8	202	124	8	2
Escuelas anexas a Unidades de las Fuerzas Armadas ...	Urbana ..	3	18	362	362	21	21
NACIONAL - Dirección Nacional de Educación del Adulto .....		3	18	362	362	21	21
Escuelas anexas a Unidades Penitenciarias .....	Urbana ..	2	7	131	107	6	4
PROVINCIAL - Consejo General de Educación .....		2	7	131	107	6	4
Centros Educativos de nivel primario .....		131	132	3.523	2.007	132	11
Centros Educativos .....	Urbana ..	91	91	2.410	1.323	91	4
Rural ...		15	15	346	217	15	3
NACIONAL - Dirección Nacional de Educación del Adulto .....		106	106	2.756	1.540	106	7
Centros Educativos Comunitarios .....	Urbana ..	1	2	70	38	2	-
NACIONAL - Dirección Nacional de Educación del Adulto .....		1	2	70	38	2	-
Centros Educativos para Aborígenes .....	Urbana ..	7	7	233	138	7	-
Rural ...		17	17	464	291	17	4
NACIONAL - Dirección Nacional de Educación del Adulto .....		24	24	697	429	24	4



## II.1 - Escuelas, Secciones de Grado, Alumnos y Docentes por tipo de escuela, dependencia, organismo y área (Conclusión)

TIPO, DEPENDENCIA Y ORGANISMO	AREA	ESCUELAS	SECCIONES DE GRADO	ALUMNOS		DOCENTES	
				TOTAL	Varones	TOTAL	Varones
ESPECIAL .....		8	-	631	350	107	3
NACIONAL .....		1	-	61	43	16	1
PROVINCIAL .....		5	-	504	277	74	-
PRIVADA .....		2	-	66	30	17	2
Escuelas Diferenciales .....	Urbana ..	8	-	631	350	107	3
Discapacitados Físicos .....				58	32		
Parálisis .....				3	1		
No Videntes .....				17	6		
Sordomudos .....				38	25		
Discapacitados Mentales .....				527	318		
Oligofrénicos .....				526	317		
Psicóticos .....				1	1		
Discapacitados Sociales							
Reeducación .....				46	-		
NACIONAL .....		1	-	61	43	16	1
- Dirección Nacional de Enseñanza Diferenciada .....		1	-	61	43	16	1
Discapacitados Mentales							
Oligofrénicos .....				61	43		
PROVINCIAL .....		5	-	504	277	74	-
- Consejo General de Educación .....		4	-	458	277	67	-
Discapacitados Físicos .....				41	26		
Parálisis .....				3	1		
Sordomudos .....				38	25		
Discapacitados Mentales .....				417	351		
Oligofrénicos .....				416	250		
Psicóticos .....				1	1		
- Dirección de Protección del Menor .....		1	-	46	-	7	-
Discapacitados Sociales .....							
Reeducación .....				46	-		
PRIVADA .....		2	-	66	30	17	2
- Consejo General de Educación .....		2	-	66	30	17	2
Discapacitados Físicos .....							
No Videntes .....				17	6		
Discapacitados Mentales .....							
Oligofrénicos .....				49	24		

## II.2 - EDAD ESCOLAR

## II.2.1 - Escuelas, Secciones de Grado, Alumnos y Docentes por departamento y área

DEPARTAMENTO	ESCUELAS		SECCIONES DE GRADO		ALUMNOS				DOCENTES			
	TOTAL	URBANA	TOTAL	URBANA	TOTAL		URBANA		TOTAL		URBANA	
					Total	Varones	Total	Varones	Total	Varones	Total	Varones
TOTAL ..	646	130	6.212	2.886	112.622	57.366	77.378	38.396	6.137	540	4.310	188
1 - ...	77	5	342	87	6.294	3.202	2.329	1.147	302	60	104	9
2 - ...	16	-	122	-	1.469	792	-	-	86	21	-	-
3 - ...	8	2	75	33	1.483	755	834	413	83	5	45	1
4 - ...	10	-	70	-	771	469	-	-	53	5	-	-
5 - ...	9	1	68	13	812	403	320	152	49	5	23	2
6 - ...	90	75	1.531	1.431	39.234	19.413	38.378	18.947	2.436	80	2.380	76
7 - ...	13	3	137	59	2.836	1.525	1.548	826	164	6	82	2
8 - ...	20	3	168	52	2.735	1.423	1.402	716	156	14	67	3
9 - ...	63	20	685	383	14.232	7.173	10.122	5.023	663	54	502	31
10 - ...	25	6	275	145	5.003	2.555	3.719	1.843	261	16	194	5
11 - ...	10	1	69	10	556	308	226	113	27	6	9	-
12 - ...	19	-	111	-	851	504	-	-	26	13	-	-
13 - ...	4	-	22	-	146	81	-	-	6	3	-	-
14 - ...	10	2	84	30	1.216	656	693	382	70	6	37	1
15 - ...	10	1	71	8	881	456	153	96	56	12	21	7
16 - ...	33	8	332	150	5.691	2.872	3.828	1.867	342	28	232	10
17 - ...	13	1	90	7	1.292	698	148	87	603	20	7	2
18 - ...	52	14	604	313	13.545	6.813	9.061	4.478	551	39	367	15
19 - ...	61	-	354	-	3.267	1.803	-	-	115	43	-	-
20 - ...	40	4	320	84	3.762	1.997	2.213	1.109	227	47	134	20
21 - ...	32	4	274	81	4.241	2.180	2.404	1.197	188	17	106	4
22 - ...	17	-	121	-	1.233	658	-	-	174	26	-	-
23 - ...	14	-	87	-	1.072	630	-	-	39	14	-	-



## II.2.2 - URBANA - Alumnos matriculados por departamento, grado y sexo

DEPARTAMENTO	GRADOS															
	TOTAL		1°		2°		3°		4°		5°		6°		7°	
	Total	Varones	Total	Varones	Total	Varones	Total	Varones	Total	Varones	Total	Varones	Total	Varones	Total	Varones
TOTAL ..	77.378	38.396	15.464	7.919	12.677	6.442	12.182	6.045	10.943	5.418	9.941	4.894	8.552	4.075	7.619	3.603
1 - ...	2.329	1.147	539	283	415	204	376	175	322	157	296	149	198	96	183	83
3 - ...	834	413	151	81	136	58	140	71	134	75	117	52	89	45	67	31
5 - ...	320	152	66	35	48	19	50	25	55	26	45	22	34	14	22	11
6 - ...	38.378	18.947	7.237	3.626	5.988	3.075	5.783	2.853	5.254	2.521	5.120	2.532	4.724	2.299	4.272	2.041
7 - ...	1.548	826	338	172	257	139	292	158	190	106	197	113	143	73	131	65
8 - ...	1.402	716	269	137	318	170	212	110	208	107	144	61	130	70	121	61
9 - ...	10.122	5.023	2.293	1.215	1.819	896	1.711	845	1.439	739	1.188	577	923	404	749	347
10 - ...	3.719	1.843	715	358	590	292	591	297	598	302	450	240	394	180	381	174
11 - ...	226	113	40	16	43	26	37	22	34	17	29	12	24	9	19	11
14 - ...	693	382	121	64	154	86	104	54	79	50	103	56	70	38	62	34
15 - ...	153	96	23	11	37	21	38	27	26	16	12	9	10	6	7	6
16 - ...	3.828	1.867	736	366	589	290	580	303	578	282	514	240	447	215	384	171
17 - ...	148	87	31	17	17	9	18	11	25	15	26	14	20	15	11	6
18 - ...	9.061	4.478	2.004	1.062	1.517	768	1.531	743	1.317	667	1.086	516	866	398	740	324
20 - ...	2.213	1.109	402	216	379	190	326	161	326	160	296	146	238	107	246	129
21 - ...	2.404	1.197	499	260	370	199	393	190	358	178	318	155	242	106	224	109

## II.2.3 - RURAL - Alumnos matriculados por departamento, grado y sexo

DEPARTAMENTO	GRADOS															
	TOTAL		1°		2°		3°		4°		5°		6°		7°	
	Total	Varones	Total	Varones	Total	Varones	Total	Varones	Total	Varones	Total	Varones	Total	Varones	Total	Varones
TOTAL ..	35.244	18.970	10.464	5.668	6.548	3.546	5.832	3.087	4.327	2.335	3.279	1.764	2.666	1.444	2.128	1.126
1 - ...	3.965	2.055	1.180	636	804	403	672	341	474	247	337	173	273	135	225	120
2 - ...	1.469	792	367	200	231	128	229	108	205	126	152	77	139	77	146	76
3 - ...	649	342	156	91	98	49	140	69	74	36	77	46	68	36	36	15
4 - ...	771	469	190	115	144	93	118	75	107	60	97	56	59	39	56	31
5 - ...	492	251	128	62	82	31	76	44	71	41	50	27	49	26	36	20
6 - ...	856	466	207	115	144	76	146	86	110	59	93	50	94	57	62	23
7 - ...	1.288	699	362	190	213	121	200	116	171	87	129	72	121	64	92	49
8 - ...	1.333	707	315	175	223	122	197	99	184	110	164	74	128	62	122	65
9 - ...	4.110	2.150	1.391	758	843	454	642	314	467	247	309	153	277	134	181	98
10 - ...	1.284	712	353	187	248	154	221	131	172	84	124	68	90	46	76	42
11 - ...	330	195	83	49	50	26	56	34	38	25	42	23	27	18	34	20
12 - ...	851	504	345	193	205	125	125	81	62	33	50	33	31	15	33	24
13 - ...	146	81	47	28	40	19	14	9	18	11	6	3	9	5	12	6
14 - ...	523	274	114	67	74	30	95	42	75	43	51	26	60	36	54	30
15 - ...	728	360	180	83	130	64	154	77	86	45	74	35	68	37	36	19
16 - ...	1.863	1.005	491	279	322	179	287	139	243	126	225	128	151	77	144	77
17 - ...	1.144	611	254	123	185	92	210	123	168	87	116	55	118	63	93	68
18 - ...	4.484	2.335	1.393	744	922	489	788	400	558	278	372	190	270	147	181	87
19 - ...	3.267	1.803	1.366	743	629	347	496	268	298	173	189	113	159	90	130	69
20 - ...	1.549	888	389	215	253	146	273	158	185	98	189	113	152	96	108	62
21 - ...	1.837	983	442	243	279	151	321	164	262	142	206	112	180	103	147	68
22 - ...	1.233	658	300	159	191	103	209	109	190	107	158	88	103	53	82	39
23 - ...	1.072	630	411	213	238	144	163	100	109	70	69	49	40	28	42	26

## II.3 - EDAD POST-ESCOLAR

## II.3.1 - Escuelas, Secciones de Grado, Alumnos y Docentes por departamento y tipo

DEPARTAMENTO	ESCUELAS		SECCIONES DE GRADO		ALUMNOS				DOCENTES			
	Esc. para Adultos	Centros Educativos	Esc. para Adultos	Centros Educativos	Esc. para Adultos		Centros Educativos		Esc. para Adultos		Centros Educativos	
					Total	Varones	Total	Varones	Total	Varones	Total	Varones
TOTAL ..	44	131	263	132	5.143	3.156	3.523	2.007	358	84	132	11
1 - ...	1	9	4	9	81	52	219	128	5	1	9	1
3 - ...	1	-	3	-	64	49	-	-	5	1	-	-
4 - ...	-	2	-	2	-	-	37	25	-	-	2	1
5 - ...	-	1	-	1	-	-	28	19	-	-	1	-
6 - ...	19	42	110	43	2.123	1.215	1.174	627	171	44	43	1
7 - ...	1	3	2	3	45	27	67	45	2	-	3	-
8 - ...	1	4	2	4	46	36	100	71	2	-	4	-
9 - ...	6	26	60	26	1.345	842	763	433	79	20	26	3
10 - ...	2	11	11	11	182	121	300	178	12	2	11	2
13 - ...	-	2	-	2	-	-	56	22	-	-	2	-
14 - ...	1	-	3	-	19	13	-	-	1	-	-	-
15 - ...	1	-	4	-	18	11	-	-	1	-	-	-
16 - ...	2	8	12	8	226	159	176	117	22	4	8	-
18 - ...	5	5	34	5	733	458	138	74	38	4	5	-
19 - ...	2	11	4	11	41	34	292	186	3	1	11	2
20 - ...	1	4	5	4	53	26	97	34	7	5	4	-
21 - ...	1	3	7	3	167	113	76	48	10	2	3	1



## II.3.2 - URBANA - Alumnos matriculados por departamento, tipo, nivel y sexo

DEPARTAMENTO	TOTALES		ESCUELAS PARA ADULTOS								CENTROS EDUCATIVOS							
			TOTAL		1°		2°		3°		TOTAL		1°		2°		3°	
	Total	Varones	Total	Var.	Total	Var.	Total	Var.	Total	Var.	Total	Var.	Total	Var.	Total	Var.	Total	Var.
TOTAL ..	7.773	4.596	5.060	3.097	922	572	943	562	3.195	1.963	2.713	1.499	215	96	692	365	1.806	1.038
1 - ...	160	91	81	52	35	22	26	18	20	12	79	39	18	9	-	-	61	30
3 - ...	64	49	64	49	4	4	8	3	52	42	-	-	-	-	-	-	-	-
5 - ...	28	19	-	-	-	-	-	-	-	-	28	19	-	-	-	-	28	19
6 - ...	3.271	1.824	2.123	1.215	430	252	457	263	1.236	700	1.148	609	45	17	297	144	806	448
7 - ...	112	72	45	27	-	-	9	3	36	24	67	45	-	-	20	15	47	30
8 - ...	146	107	46	36	-	-	6	4	40	32	100	71	-	-	19	13	81	58
9 - ...	1.920	1.158	1.345	842	249	196	182	101	914	545	575	316	109	47	172	92	294	177
10 - ...	458	279	182	121	16	8	33	19	133	94	276	158	-	-	72	45	204	113
14 - ...	19	13	19	13	1	1	2	1	16	11	-	-	-	-	-	-	-	-
15 - ...	18	11	18	11	1	-	4	3	13	8	-	-	-	-	-	-	-	-
16 - ...	383	264	226	159	22	12	41	28	163	119	157	105	38	23	38	24	81	58
18 - ...	829	507	691	433	142	66	145	96	404	271	138	74	-	-	4	1	134	73
20 - ...	150	60	53	26	3	-	5	2	45	24	97	34	5	-	50	18	42	16
21 - ...	215	142	167	113	19	11	25	21	123	81	48	29	-	-	20	13	28	16

## II.3.3 - RURAL - Alumnos matriculados por departamento, tipo, nivel y sexo

DEPARTAMENTO	TOTALES		ESCUELAS PARA ADULTOS								CENTROS EDUCATIVOS							
			TOTAL		1°		2°		3°		TOTAL		1°		2°		3°	
	Total	Varones	Total	Var.	Total	Var.	Total	Var.	Total	Var.	Total	Var.	Total	Var.	Total	Var.	Total	Var.
TOTAL ..	893	567	83	59	16	13	44	32	23	14	810	508	302	161	305	205	203	142
1 - ...	140	89	-	-	-	-	-	-	-	-	140	89	38	18	66	45	36	26
4 - ...	37	25	-	-	-	-	-	-	-	-	37	25	-	-	21	15	16	10
6 - ...	26	18	-	-	-	-	-	-	-	-	26	18	-	-	6	3	20	15
9 - ...	188	117	-	-	-	-	-	-	-	-	188	117	74	32	83	57	31	28
10 - ...	24	20	-	-	-	-	-	-	-	-	24	20	-	-	9	6	15	14
13 - ...	56	22	-	-	-	-	-	-	-	-	56	22	17	6	29	15	10	1
16 - ...	19	12	-	-	-	-	-	-	-	-	19	12	-	-	10	6	9	6
18 - ...	42	25	42	25	14	11	14	5	14	9	-	-	-	-	-	-	-	-
19 - ...	333	220	41	34	2	2	30	27	9	5	292	186	173	105	81	58	38	23
21 - ...	28	19	-	-	-	-	-	-	-	-	28	19	-	-	-	-	28	19

## II.4 - ESPECIAL

## II.4.1 - Escuelas, Alumnos y Docentes por departamento y area

DEPARTAMENTO	ESCUELAS		ALUMNOS				DOCENTES			
	TOTAL	URBANA	TOTAL		URBANA		TOTAL		URBANA	
			Total	Varones	Total	Varones	Total	Varones	Total	Varones
TOTAL ..	8	8	631	350	631	350	107	3	107	3
6 - ...	6	6	485	262	485	262	80	2	80	2
9 - ...	1	1	61	43	61	43	16	1	16	1
18 - ...	1	1	85	45	85	45	11	-	11	-



II.4.2 - URBANA - Alumnos matriculados por departamento, discapacidad, grado y sexo (Conclusión)

[illegible]



## III - EDUCACION MEDIA

## III.1 - Establecimientos, Divisiones, Alumnos y Profesores por modalidad, dependencia, organismo y tipo de establecimiento

MODALIDAD, DEPENDENCIA, ORGANISMO Y TIPO	ESTABLE CIMIENTOS	DIVISIONES	ALUMNOS		PROFESORES	
			TOTAL	Varones	TOTAL	Varones
<b>EDUCACION MEDIA</b> .....	139	1.122	36.770	14.644	3.649	1.278
<b>CICLO BASICO - BACHILLERATOS</b> .....	34	332	11.829	4.047	1.232	332
COMERCIAL .....	28	295	10.262	4.565	1.112	414
TECNICA .....	66	466	12.709	5.185	1.086	409
AGROPECUARIA .....	2	10	224	221	58	42
ARTISTICA .....	5	3	1.281	493	105	41
ASISTENCIAL .....	3	10	341	27	31	19
VARIAS .....	1	6	124	106	25	21
<b>CICLO BASICO - BACHILLERATOS</b> .....	34	332	11.829	4.047	1.232	332
<b>NACIONAL</b> - Dirección Nac. de Educación Media y Superior ..	9	122	4.544	1.764	491	143
Ciclo Básico .....			3.039	1.149		
Bachillerato .....			992	493		
Bachillerato con Orientación Docente .....			344	65		
Bachillerato en Ciencias Biológicas .....			83	28		
Bachillerato en Ciencias Físico-Matemática .....			86	29		
<b>PROVINCIAL</b> - Direc. de Ens. Media, Técnica y Superior ..	8	43	1.489	670	154	48
Ciclo Básico .....			1.390	625		
Bachillerato .....			99	45		
<b>PRIVADA</b> .....	17	167	5.796	1.613	587	141
Establecimientos Autónomos .....	1	14	307	104	41	13
Ciclo Básico .....			155	53		
Bachillerato Humanista .....			152	51		
Superintendencia Nacional de la Enseñanza Privada .....	16	153	5.489	1.509	546	128
Ciclo Básico .....			3.622	1.009		
Bachillerato .....			657	238		
Bachillerato con Orientación Docente .....			395	-		
Bachillerato Comercial .....			815	262		
<b>COMERCIAL</b> .....	28	295	10.262	4.565	1.112	414
<b>NACIONAL</b> .....	8	97	3.412	1.586	418	125
Dirección Nacional de Educación Media y Superior .....	5	88	3.191	1.431	393	116
Dirección Nacional de Educación del Adulto .....	3	9	221	155	25	9
<b>PROVINCIAL</b> - Direc. de Ens. Media, Técnica y Superior ...	14	149	4.917	1.978	500	205
<b>PRIVADA</b> - Superintendencia Nac. de la Enseñanza Privada ..	6	49	1.933	1.001	194	84
<b>TECNICA</b> .....	66	466	12.709	5.185	1.086	409
<b>NACIONAL</b> .....	14	158	4.962	4.287	628	389
Consejo Nacional de Educación Técnica .....	13	149	4.659	4.009	593	359
Escuelas Nacionales de Educación Técnica .....	10	146	4.564	3.914	587	355
<b>Especialidades Industriales</b> .....			4.058	3.861		
Ciclo Básico y Superior						
Común a todas las especialidades .....			2.633	2.481		
Automotores .....			237	237		
Construcciones Civiles .....			119	115		
Electricidad y Electrónica .....			513	504		
Mecánica .....			112	98		
Curso de Término .....			2	2		
<b>Formación de Operarios</b> .....			161	161		
<b>Curso de Constructores</b> .....			281	263		
<b>Especialidades Profesionales</b> .....			506	53		
Artes Domésticas .....			26	-		
Manualidades del Hogar .....			191	-		
Especialidades Comerciales .....			289	53		
Misiones Monotécnicas y de Extensión Cultural .....	3	3	95	95	6	4
Carpintería .....			54	54		
Mecánica .....			41	41		
Universidad Nacional de Salta .....	1	9	303	278	35	30
Común a todas las especialidades .....			210	192		
Electricidad y Electrónica .....			62	59		
Mecánica .....			31	27		
<b>PROVINCIAL</b> - Direc. de Ens. Media, Técnica y Superior ...	52	308	7.747	898	458	20
<b>Especialidades Profesionales</b> .....			7.747	898		
Artes Domésticas .....			1.139	17		
Artística .....			389	90		
Manualidades Industriales .....			884	489		
Manualidades del Hogar .....			4.157	35		
Especialidades Comerciales .....			840	210		
Otras especialidades .....			338	57		



III.1 - Establecimientos, Divisiones, Alumnos y Profesores por modalidad, dependencia, organismo y tipo de establecimiento (Conclusión)

MODALIDAD, DEPENDENCIA, ORGANISMO Y TIPO	ESTABLECIMIENTOS	DIVISIONES	ALUMNOS		PROFESORES	
			TOTAL	Varones	TOTAL	Varones
AGROPECUARIA .....	2	10	224	221	58	42
NACIONAL - Dirección Nacional de Educación Agropecuaria ..	2	10	224	221	58	42
Escuela Agrícola .....	1	7	190	190	37	29
Escuela por Convenio .....	1	3	34	31	21	13
ARTISTICA .....	5	3	1.281	493	105	41
NACIONAL - Dirección Nacional de Educación Artística .....	1	3(x)	218	50	33	10
Artística .....			122	27		
Bachillerato Artística .....			96	23		
PROVINCIAL - Direc.de Ens.Media, Técnica y Superior ....	4	-	1.063	443	72	31
ASISTENCIAL .....	3	10	341	27	31	19
PROVINCIAL - Direc. de Ens. Media, Técnica y Superior ..	2	9	283	22	22	13
PRIVADA - Superintendencia Nac.de la Enseñanza Privada ....	1	1	58	5	9	6
VARIAS .....	1	6	124	106	25	21
PROVINCIAL - Dirección Provincial de Aviación Civil ....	1	6	124	106	25	21

(x) Sólo se consideran las divisiones del Bachillerato Artístico

III.2 - Establecimientos por departamento y modalidad

DEPARTAMENTO	TOTAL	CICLO BASICO BACHILLERATOS	COMERCIAL	TECNICA	AGROPECUARIA	ARTISTICA	ASISTENCIAL	VARIAS
TOTAL ..	139	34	28	66	2	5	3	1
1 - ...	7	1	1	5	-	-	-	-
2 - ...	2	1	-	1	-	-	-	-
3 - ...	2	1	-	1	-	-	-	-
5 - ...	2	-	1	1	-	-	-	-
6 - ...	52	18	9	18	1	3	2	1
7 - ...	3	1	-	2	-	-	-	-
8 - ...	4	1	1	2	-	-	-	-
9 - ...	15	3	5	7	-	-	-	-
10 - ...	8	1	3	4	-	-	-	-
12 - ...	1	-	-	1	-	-	-	-
13 - ...	1	-	-	1	-	-	-	-
14 - ...	3	1	-	2	-	-	-	-
15 - ...	2	-	-	2	-	-	-	-
16 - ...	9	1	3	4	-	1	-	-
17 - ...	1	-	-	1	-	-	-	-
18 - ...	12	3	4	4	-	1	-	-
19 - ...	3	-	-	3	-	-	-	-
20 - ...	6	1	-	3	1	-	1	-
21 - ...	4	1	1	2	-	-	-	-
22 - ...	2	-	-	2	-	-	-	-

III.3 - Divisiones por departamento y modalidad

DEPARTAMENTO	TOTAL	CICLO BASICO BACHILLERATOS	COMERCIAL	TECNICA	AGROPECUARIA	ARTISTICA	ASISTENCIAL	VARIAS
TOTAL ..	1.122	332	295	466	10	3	10	6
1 - ...	29	8	6	15	-	-	-	-
2 - ...	5	3	-	2	-	-	-	-
3 - ...	15	7	-	8	-	-	-	-
5 - ...	10	-	2	8	-	-	-	-
6 - ...	586	233	131	197	7	3	9	6
7 - ...	18	6	-	12	-	-	-	-
8 - ...	20	3	8	9	-	-	-	-
9 - ...	135	19	58	58	-	-	-	-
10 - ...	63	5	20	38	-	-	-	-
12 - ...	2	-	-	2	-	-	-	-
13 - ...	3	-	-	3	-	-	-	-
14 - ...	11	4	-	7	-	-	-	-
15 - ...	6	-	-	6	-	-	-	-
16 - ...	68	10	28	30	-	-	-	-
17 - ...	3	-	-	3	-	-	-	-
18 - ...	85	18	34	33	-	-	-	-
19 - ...	5	-	-	5	-	-	-	-
20 - ...	32	11	-	17	3	-	1	-
21 - ...	22	5	8	9	-	-	-	-
22 - ...	4	-	-	4	-	-	-	-



III.4 - Alumnos matriculados por departamento, modalidad, años de estudio y sexo

DEPARTAMENTO MODALIDAD	AÑOS DE ESTUDIO											
	TOTAL		Preparatorio		1°		2°		3°		4°	
	Total	Varones	Total	Varones	Total	Varones	Total	Varones	Total	Varones	Total	Varones
TOTAL .....	36.770	14.644	566	241	14.445	5.293	8.308	3.244	5.520	2.299	4.116	1.748
C. Básico-Bachill.	11.829	4.047	-	-	3.255	1.149	2.664	920	2.287	767	1.886	653
Comercial .....	10.262	4.565	-	-	3.476	1.583	2.433	1.045	1.953	863	1.290	565
Técnica .....	12.709	5.185	-	-	6.922	2.310	3.032	1.177	1.179	612	798	453
Agropecuaria .....	224	221	-	-	44	44	34	34	23	23	55	54
Artística .....	1.281	493	566	241	335	117	123	46	65	21	70	15
Asistencial .....	341	27	-	-	341	27	-	-	-	-	-	-
Varias .....	124	106	-	-	72	63	22	22	13	13	17	8
1 - Anta .....	802	164	-	-	394	66	189	46	123	24	62	17
C. Básico-Bachill.	294	106	-	-	108	44	74	29	60	16	34	12
Comercial .....	124	55	-	-	43	19	31	17	25	8	9	5
Técnica .....	384	3	-	-	243	3	84	-	38	-	19	-
2 - Cañi .....	87	19	-	-	50	8	26	6	11	5	-	-
C. Básico-Bachill.	48	19	-	-	20	8	17	6	11	5	-	-
Técnica .....	39	-	-	-	30	-	9	-	-	-	-	-
3 - Cafayate .....	436	112	-	-	222	46	83	24	61	17	47	15
C. Básico-Bachill.	226	95	-	-	78	33	52	22	44	16	29	14
Técnica .....	210	17	-	-	144	13	31	2	17	1	18	1
5 - Candelaria .....	233	60	-	-	151	41	61	19	15	-	6	-
Comercial .....	84	34	-	-	51	21	33	13	-	-	-	-
Técnica .....	149	26	-	-	100	20	28	6	15	-	6	-
6 - Capital .....	21.217	9.321	566	241	7.439	3.108	4.482	1.950	3.303	1.469	2.745	1.232
C. Básico-Bachill.	8.543	3.025	-	-	2.267	815	1.887	683	1.597	554	1.420	515
Comercial .....	4.991	2.319	-	-	1.595	737	1.109	482	963	465	707	327
Técnica .....	5.803	3.169	-	-	2.833	1.311	1.312	684	645	394	486	322
Agropecuaria .....	190	190	-	-	44	44	34	34	23	23	45	45
Artística .....	1.257	487	566	241	319	113	118	45	62	20	70	15
Asistencial .....	309	25	-	-	309	25	-	-	-	-	-	-
Varias .....	124	106	-	-	72	63	22	22	13	13	17	8
7 - Cerrillos .....	433	97	-	-	259	51	74	22	85	24	7	-
C. Básico-Bachill.	196	80	-	-	80	34	55	22	61	24	-	-
Técnica .....	237	17	-	-	179	17	19	-	24	-	7	-
8 - Chicoana .....	559	176	-	-	309	94	145	35	31	14	29	14
C. Básico-Bachill.	81	41	-	-	59	31	22	10	-	-	-	-
Comercial .....	201	90	-	-	55	26	41	17	31	14	29	14
Técnica .....	277	45	-	-	195	37	82	8	-	-	-	-
9 - Gral. José de San Martín .....	4.038	1.448	-	-	1.716	575	969	335	572	204	402	153
C. Básico-Bachill.	601	147	-	-	181	51	133	36	110	21	90	20
Comercial .....	1.899	717	-	-	662	260	457	172	359	124	230	85
Técnica .....	1.538	584	-	-	873	264	379	127	103	59	82	48
10 - Gral. M. Miguel de Güemes .....	1.815	711	-	-	832	285	481	207	229	104	137	48
C. Básico-Bachill.	207	62	-	-	44	11	34	8	44	14	39	11
Comercial .....	547	247	-	-	211	108	132	63	110	45	54	16
Técnica .....	1.061	402	-	-	577	166	315	136	75	45	44	21
12 - Iruya .....	19	10	-	-	16	9	3	1	-	-	-	-
Técnica .....	19	10	-	-	16	9	3	1	-	-	-	-
13 - La Poma .....	50	13	-	-	50	13	-	-	-	-	-	-
Técnica .....	50	13	-	-	50	13	-	-	-	-	-	-
14 - La Viña .....	301	89	-	-	164	46	87	24	26	9	24	10
C. Básico-Bachill.	117	44	-	-	38	11	29	14	26	9	24	10
Técnica .....	184	45	-	-	126	35	38	10	-	-	-	-
15 - Los Andes .....	77	4	-	-	47	2	12	-	16	2	2	-
Técnica .....	77	4	-	-	47	2	12	-	16	2	2	-
16 - Metán .....	1.959	759	-	-	671	230	534	202	335	136	243	109
C. Básico-Bachill.	350	93	-	-	74	17	80	19	79	21	67	18
Comercial .....	852	343	-	-	258	108	240	90	159	61	112	52
Técnica .....	750	321	-	-	334	103	213	93	96	54	64	39
Artística .....	7	2	-	-	5	2	1	-	1	-	-	-
17 - Molinos .....	43	4	-	-	41	4	2	-	-	-	-	-
Técnica .....	43	4	-	-	41	4	2	-	-	-	-	-
18 - Orán .....	2.946	1.071	-	-	1.313	464	720	248	446	190	245	88
C. Básico-Bachill.	710	145	-	-	186	40	166	28	151	43	102	18
Comercial .....	1.277	639	-	-	516	263	315	166	247	120	107	48
Técnica .....	942	283	-	-	600	159	235	53	46	26	36	22
Artística .....	17	4	-	-	11	2	4	1	2	1	-	-
19 - Rivadavia .....	72	25	-	-	61	25	11	-	-	-	-	-
Técnica .....	72	25	-	-	61	25	11	-	-	-	-	-
20 - R. de la Frontera	808	271	-	-	320	82	204	67	126	60	74	26
C. Básico-Bachill.	303	114	-	-	75	27	80	27	68	29	44	17
Técnica .....	439	124	-	-	213	53	124	40	58	31	20	-
Agropecuaria .....	34	31	-	-	-	-	-	-	-	-	10	9
Asistencial .....	32	2	-	-	32	2	-	-	-	-	-	-
21 - R. de Lerma .....	768	277	-	-	324	139	184	50	141	41	93	36
C. Básico-Bachill.	153	76	-	-	45	27	35	16	36	15	37	18
Comercial .....	287	121	-	-	85	41	75	25	59	26	42	18
Técnica .....	328	80	-	-	194	71	74	9	46	-	14	-
22 - San Carlos .....	107	13	-	-	66	5	41	8	-	-	-	-
Técnica .....	107	13	-	-	66	5	41	8	-	-	-	-



III.4 - Alumnos matriculados por departamento, modalidad, años de estudio y sexo (Conclusión)

[illegible]



## III.5 - Profesores por departamento, modalidad y sexo

DEPARTAMENTO	TOTAL		CICLO BASICO BACHILLERATOS		COMERCIAL		TECNICA		AGROPECUARIA		ARTISTICA		ASISTENCIAL		VARIAS	
	Total	Var.	Total	Var.	Total	Var.	Total	Var.	Total	Var.	Total	Var.	Total	Var.	Total	Var.
TOTAL ..	3.649	1.278	1.232	332	1.112	414	1.086	409	58	42	105	41	31	19	25	21
1 - ...	58	16	17	7	13	9	28	-	-	-	-	-	-	-	-	-
2 - ...	15	4	12	4	-	-	3	-	-	-	-	-	-	-	-	-
3 - ...	31	5	18	5	-	-	13	-	-	-	-	-	-	-	-	-
5 - ...	24	4	-	-	11	4	13	-	-	-	-	-	-	-	-	-
6 - ...	2.252	777	894	225	633	214	541	233	37	29	101	41	21	14	25	21
7 - ...	29	7	13	6	-	-	16	1	-	-	-	-	-	-	-	-
8 - ...	44	13	10	4	19	9	15	-	-	-	-	-	-	-	-	-
9 - ...	326	139	71	17	138	64	117	58	-	-	-	-	-	-	-	-
10 - ...	172	64	17	8	67	23	88	33	-	-	-	-	-	-	-	-
12 - ...	1	-	-	-	-	-	1	-	-	-	-	-	-	-	-	-
13 - ...	3	-	-	-	-	-	3	-	-	-	-	-	-	-	-	-
14 - ...	27	1	12	1	-	-	15	-	-	-	-	-	-	-	-	-
15 - ...	8	-	-	-	-	-	8	-	-	-	-	-	-	-	-	-
16 - ...	218	96	36	15	106	51	75	30	-	-	1	-	-	-	-	-
17 - ...	3	-	-	-	-	-	3	-	-	-	-	-	-	-	-	-
18 - ...	248	82	66	11	101	32	78	39	-	-	3	-	-	-	-	-
19 - ...	5	2	-	-	-	-	5	2	-	-	-	-	-	-	-	-
20 - ...	116	49	45	19	-	-	40	12	21	13	-	-	10	5	-	-
21 - ...	61	19	21	10	24	8	16	1	-	-	-	-	-	-	-	-
22 - ...	8	-	-	-	-	-	8	-	-	-	-	-	-	-	-	-

## IV - EDUCACION SUPERIOR

## IV.1 - UNIVERSITARIA Y NO UNIVERSITARIA - Alumnos y Profesores por dependencia, organismo y tipo de establecimiento

DEPENDENCIA, ORGANISMO Y TIPO	ESTABLECIMIENTOS	ALUMNOS						PROFESORES	
		TOTALES		NUEVOS		REINSCRIPTOS		Total	Varones
		Total	Varones	Total	Varones	Total	Varones		
EDUCACION SUPERIOR .....	25	6.861	3.133	2.857	1.263	3.996	1.870	544	293
UNIVERSITARIA .....	14	5.963	3.107	2.355	1.240	3.608	1.867	364	245
NO UNIVERSITARIA .....	11	890	26	502	23	388	3	180	48
UNIVERSITARIA									
NACIONAL .....	8	4.303	2.253	1.753	951	2.550	1.402	173	123
Universidad Nacional de Salta									
Depto.de Cs.Econ.Jurídicas y Soc. Salta .....		1.087	622	398	202	689	420	24	22
Depto.de Ciencias Exactas .....		140	47	52	20	88	27	31	23
Depto.de Ciencias Naturales .....		695	476	326	214	369	262	22	16
Depto.de Ciencias Tecnológicas .. Salta .....		1.037	831	455	353	582	478	43	42
Departamento de Humanidades .....		748	186	208	42	540	144	42	16
Depto.de Ciencias de la Salud ... Salta .....		232	15	108	9	124	6	11	4
Sede Regional Orán .....		133	64	77	46	56	18	(x)	
Sede Regional Tartagal .....		231	112	129	65	102	47		
PRIVADA .....	6	1.660	754	602	289	1.058	465	191	122
Direc.Nac.de Universidades Privadas y Provinciales									
Universidades Privadas									
Autorizadas Provisionalmente(Decreto 2227/68)									
Universidad Católica de Salta									
Facultad de Artes y Ciencias ... Salta .....		341	56	131	28	210	28	180	120
Fac.de Econ.y Adm. de Empresas ... Salta .....		360	156	128	54	232	102		
Facultad de Ingeniería .....		332	290	156	137	176	153		
Facultad de Ciencias Jurídicas .. Salta .....		466	225	112	55	354	170		
Escuela de Servicio Social .....		66	2	30	1	36	1		
Anexo Metán .....		95	25	45	14	50	11	11	2
NO UNIVERSITARIA									
NACIONAL .....	3	198	15	118	12	80	3	45	10
Direc.Nacional de Educación Media y Superior									
Prof.para la Enseñanza Primaria . Salta .....		81	5	57	4	24	1	20	4
Prof.para la Enseñanza Primaria . Metán .....		61	3	33	3	28	-	12	4
Prof.para la Enseñanza Primaria . R.de la Frontera		56	7	28	5	28	2	13	2
PROVINCIAL .....	3	357	5	167	5	190	-	69	22
Direc.Gral.de Ens. Media, Técnica y Superior									
Prof.de J.de Inf.y Educ. Diferen. . Salta .....		234	-	110	-	124	-	42	12
Escuela de Enf."Dr.E.Wilde" .....		53	-	53	-	-	-	8	6
Prof.Superior de Lenguas Vivas .. Salta .....		70	5	57	5	13	-	19	4
PRIVADA .....	5	335	6	217	6	118	-	66	16
Superintendencia Nac.de la Enseñanza Privada									
Inst.Incorp.de Estudios Superiores Salta .....		11	1	11	1	-	-	13	8
"Santa Rosa de Viterbo" .....		85	-	53	-	32	-	13	-
Esc.de Enf.de la Cruz Roja Argent. Salta .....		73	4	60	4	13	-	17	6
"Santa Catalina de Bolonia" .....		62	-	35	-	27	-	10	-
"Nuestra Señora del Huerto" .....		104	1	58	1	46	-	13	2

(x) Los profesores se consignan en los Institutos ubicados en la ciudad de Salta.



## IV.2 - UNIVERSITARIA - Universidades, Facultades y Profesores por departamento y dependencia

DEPARTAMENTO	UNIVERSIDADES			FACULTADES			PROFESORES					
	TOTAL	OFICIAL	PRIVADA	TOTAL	OFICIAL	PRIVADA	TOTAL		OFICIAL		PRIVADA	
							Total	Varones	Total	Varones	Total	Varones
TOTAL ..	2	1	1	14	8	6	364	245	173	123	191	122
6 - ...	2	1	1	1	6	5	353	243	173	123	180	120
9 - ...	-	-	-	1	1	-	-	-	(x)	(x)	-	-
16 - ...	-	-	-	1	-	1	11	2	-	-	11	2
18 - ...	-	-	-	1	1	-	-	-	(x)	(x)	-	-

(x) Los profesores se incluyen en el departamento Capital (6).

## IV.3 - UNIVERSITARIA - Alumnos en actividad, por departamento, rama, especialidad y sexo

DEPARTAMENTO	ESPECIALIDAD	TOTAL		CIENCIAS MEDICAS		CIENCIAS BASICAS Y TECNOLOGICAS		CIENCIAS SOCIALES		HUMANIDADES	
		Total	Varones	Total	Varones	Total	Varones	Total	Varones	Total	Varones
TOTAL .....		5.953	3.107	259	15	2.457	1.493	2.014	1.017	1.233	282
Auxiliares de la Medicina .....		259	15	259	15	-	-	-	-	-	-
Cs.Agronómicas y Veterinarias ...		417	311	-	-	417	311	-	-	-	-
Ingeniería .....		1.517	1.217	-	-	1.517	1.217	-	-	-	-
Ciencias Exactas y Naturales ....		471	250	-	-	471	250	-	-	-	-
Química-Bioquímica y Farmacia ...		52	15	-	-	52	15	-	-	-	-
Derecho .....		466	225	-	-	-	-	466	225	-	-
Administración .....		1.337	778	-	-	-	-	1.337	778	-	-
Otras Ciencias Sociales .....		211	14	-	-	-	-	211	14	-	-
Filosofía y Letras .....		252	48	-	-	-	-	-	-	252	48
Ciencias de la Educación .....		336	52	-	-	-	-	-	-	336	52
Otras Ciencias Humanas .....		645	182	-	-	-	-	-	-	645	182
6 - Capital .....		5.504	2.906	232	15	2.228	1.651	2.010	1.015	1.034	225
Auxiliares de la Medicina .....		232	15	232	15	-	-	-	-	-	-
Cs.Agronómicas y Veterinarias ...		356	271	-	-	356	271	-	-	-	-
Ingeniería .....		1.369	1.121	-	-	1.369	1.121	-	-	-	-
Ciencias Exactas y Naturales ....		452	244	-	-	452	244	-	-	-	-
Química-Bioquímica y Farmacia ...		51	15	-	-	51	15	-	-	-	-
Derecho .....		466	225	-	-	-	-	466	225	-	-
Administración .....		1.337	778	-	-	-	-	1.337	778	-	-
Otras Ciencias Sociales .....		207	12	-	-	-	-	207	12	-	-
Filosofía y Letras .....		252	48	-	-	-	-	-	-	252	48
Ciencias de la Educación .....		248	30	-	-	-	-	-	-	248	30
Otras Ciencias Humanas .....		534	147	-	-	-	-	-	-	534	147
9 - Gral. José de San Martín .....		231	112	10	-	126	81	-	-	95	31
Auxiliares de la Medicina .....		10	-	10	-	-	-	-	-	-	-
Ingeniería .....		126	81	-	-	126	81	-	-	-	-
Otras Ciencias Humanas .....		95	31	-	-	-	-	-	-	95	31
16 - Metán .....		95	25	-	-	3	1	4	2	88	22
Ciencias Exactas y Naturales ....		3	1	-	-	3	1	-	-	-	-
Otras Ciencias Sociales .....		4	2	-	-	-	-	4	2	-	-
Ciencias de la Educación .....		88	22	-	-	-	-	-	-	88	22
18 - Orán .....		133	64	17	-	100	60	-	-	16	4
Auxiliares de la Medicina .....		17	-	17	-	-	-	-	-	-	-
Cs.Agronómicas y Veterinarias ...		61	40	-	-	61	40	-	-	-	-
Ingeniería .....		22	15	-	-	22	15	-	-	-	-
Ciencias Exactas y Naturales ....		16	5	-	-	16	5	-	-	-	-
Química-Bioquímica y Farmacia ...		1	-	-	-	1	-	-	-	-	-
Otras Ciencias Humanas .....		16	4	-	-	-	-	-	-	16	4

## IV.4 - NO UNIVERSITARIA - Establecimientos y Profesores por departamento y dependencia

DEPARTAMENTO	ESTABLECIMIENTOS			PROFESORES					
	TOTAL	OFICIAL	PRIVADA	TOTAL		OFICIAL		PRIVADA	
				Total	Varones	Total	Varones	Total	Varones
TOTAL ..	11	6	5	180	48	114	32	66	16
6 - ...	7	4	3	132	40	89	26	43	14
9 - ...	1	-	1	10	-	-	-	10	-
16 - ...	1	1	-	12	4	12	4	-	-
18 - ...	1	-	1	13	2	-	-	13	2
20 - ...	1	1	-	13	2	13	2	-	-



## IV.5 - NO UNIVERSITARIA - Alumnos matriculados por departamento, especialidad y sexo

DEPARTAMENTO	ESPECIALIDAD	TOTAL		ESPECIALIDADES							
				DOCENTES				NO DOCENTES		ARTISTICA	
				Profesorados		Otras Especialidades					
		Total	Varones	Total	Varones	Total	Varones	Total	Varones	Total	Varones
TOTAL .....		890	26	762	21	-	-	128	5	-	-
Educación Media											
Idiomas Extranjeros .....		70	5	70	5	-	-	-	-	-	-
Otros Profesorados .....		9	-	9	-	-	-	-	-	-	-
Educación Elemental y Especiales											
Educación Pre-Primaria .....		182	-	182	-	-	-	-	-	-	-
Educación Primaria .....		449	16	449	16	-	-	-	-	-	-
Educación Diferenciada .....		52	-	52	-	-	-	-	-	-	-
Especialidades no Docentes											
Carreras Técnicas de Nivel Superior		2	1	-	-	-	-	2	1	-	-
Auxiliares de la Medicina .....		126	4	-	-	-	-	126	4	-	-
6 - Capital .....		607	15	479	10	-	-	128	5	-	-
Educación Media											
Idiomas Extranjeros .....		70	5	70	5	-	-	-	-	-	-
Otros Profesorados .....		9	-	9	-	-	-	-	-	-	-
Educación Elemental y Especiales											
Educación Pre-Primaria .....		182	-	182	-	-	-	-	-	-	-
Educación Primaria .....		166	5	166	5	-	-	-	-	-	-
Educación Diferenciada .....		52	-	52	-	-	-	-	-	-	-
Especialidades no Docentes											
Carreras Técnicas de Nivel Superior		2	1	-	-	-	-	2	1	-	-
Auxiliares de la Medicina .....		126	4	-	-	-	-	126	4	-	-
9 - General José de San Martín .....		62	-	62	-	-	-	-	-	-	-
Educación Elemental y Especiales											
Educación Primaria .....		62	-	62	-	-	-	-	-	-	-
16 - Metán .....		61	3	-	-	-	-	-	-	-	-
Educación Elemental y Especiales											
Educación Primaria .....		61	3	-	-	-	-	-	-	-	-
18 - Orán .....		104	1	104	1	-	-	-	-	-	-
Educación Elemental y Especiales ....											
Educación Primaria .....		104	1	104	1	-	-	-	-	-	-
20 - Rosario de la Frontera .....		56	7	56	7	-	-	-	-	-	-
Educación Elemental y Especiales											
Educación Primaria .....		56	7	56	7	-	-	-	-	-	-

## V - EDUCACION PARASISTEMATICA

## V.1 - Establecimientos, Alumnos y Docentes por dependencia, organismo y tipo de establecimiento

DEPENDENCIA, ORGANISMO Y TIPO	ESTABLE CIMIENTOS	ALUMNOS		DOCENTES	
		TOTAL	Varones	TOTAL	Varones
EDUCACION PARASISTEMATICA .....	60	7.659	2.549	248	59
NACIONAL .....	9	310	107	10	5
Dirección Nacional de Educación del Adulto					
Centros Educativos de Capacitación Laboral .....	9	310	107	10	5
PROVINCIAL .....	9	2.257	716	133	32
Consejo General de Educación					
Escuelas para Adultos (CMP) .....	5	816	175	44	5
Escuelas Diferenciales para Adultos (CMP) .....	1	33	12	5	2
Dirección de Enseñanza Media, Técnica y Superior					
Escuelas de Orientación Cultural y Técnica .....	2	1.380	522	81	24
Escuelas de Bellas Artes .....	1	28	7	3	1
PRIVADA .....	42	5.092	1.726	105	22
Superintendencia Nacional de la Enseñanza Privada					
Academias Particulares Libres .....	41	5.071	1.720	101	21
Consejo General de Educación					
Escuelas Diferenciales para Adultos (CMP) .....	1	21	6	4	1

(CMP) - Cursos de Materias Prácticas



## V.2 - Alumnos por dependencia, organismo, tipo de establecimiento, especialidad y sexo

DEPENDENCIA, ORGANISMO Y TIPO	TOTAL		ESPECIALIDADES	
			IDIOMAS EXTRANJEROS	
	Total	Varones	Total	Varones
EDUCACION PARASISTEMATICA .....	7.659	2.549	2.346	961
NACIONAL .....	310	107	-	-
Dirección Nacional de Educación del Adulto				
Centros Educativos de Capacitación Laboral .	310	107	-	-
PROVINCIAL .....	2.257	716	17	5
Consejo General de Educación				
Escuelas para Adultos (CMP) .....	816	175	-	-
Escuelas Diferenciales para Adultos (CMP) ..	33	12	-	-
Dirección de Ens. Media, Técnica y Superior				
Escuelas de Orientación Cultural y Técnica .	1.380	522	17	5
Escuelas de Bellas Artes .....	28	7	-	-
PRIVADA .....	5.092	1.726	2.329	956
Superintendencia Nac. de la Enseñanza Privada				
Academias Particulares Libres .....	5.071	1.720	2.329	956
Consejo General de Educación				
Escuelas Diferenciales para Adultos (CMP) ..	21	6	-	-

## V.2 - Alumnos por dependencia, organismo, tipo de establecimiento, especialidad y sexo (Conclusión)

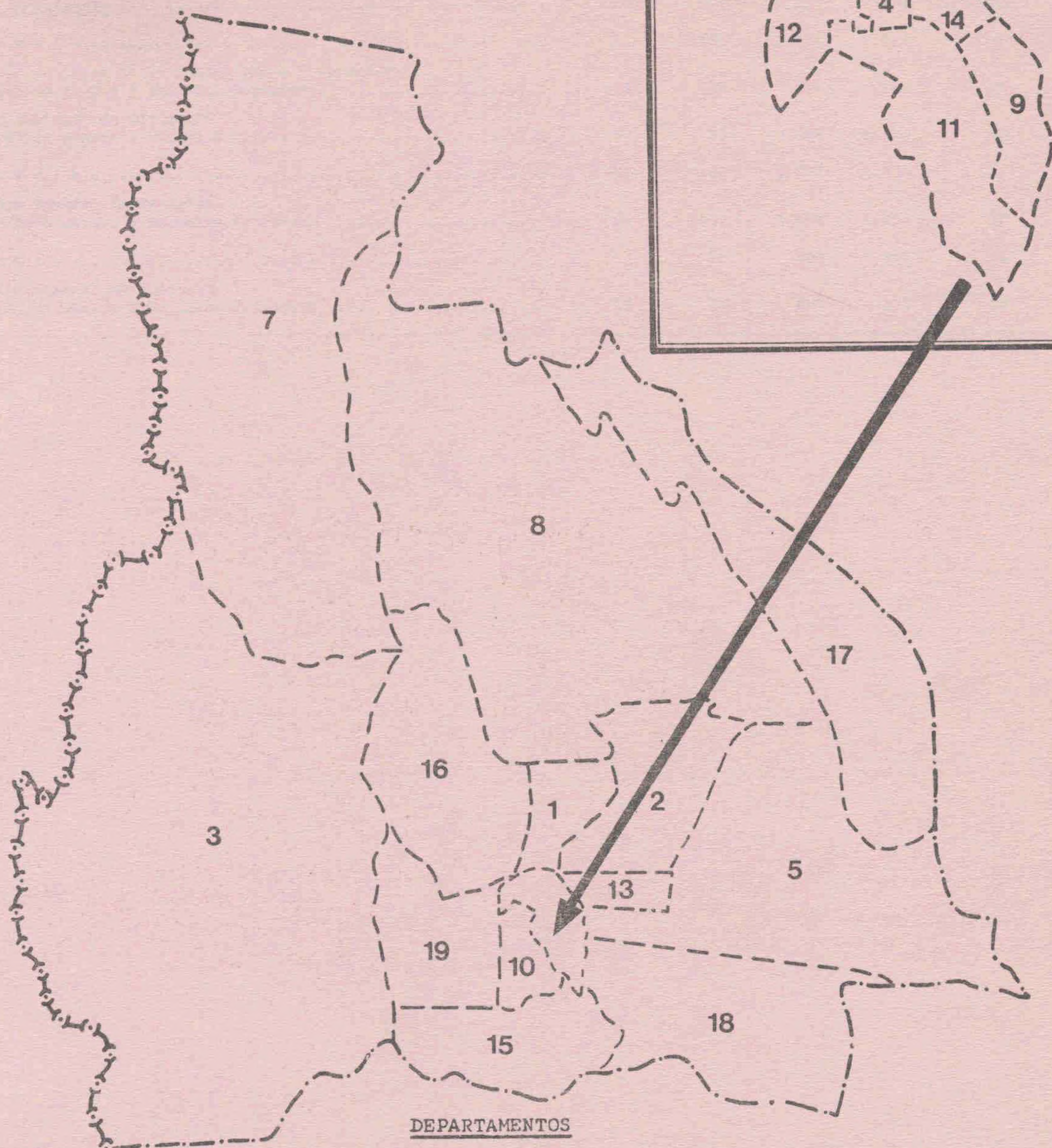
DEPENDENCIA, ORGANISMO Y TIPO	ESPECIALIDADES					
	COMERCIAL		TECNICA		ARTISTICA	
	Total	Varones	Total	Varones	Total	Varones
EDUCACION PARASISTEMATICA .....	2,195	615	2.227	711	891	262
NACIONAL .....	-	-	262	95	48	12
Dirección Nacional de Educación del Adulto						
Centros Educativos de Capacitación Laboral .	-	-	262	95	48	12
PROVINCIAL .....	166	24	1.923	616	151	71
Consejo General de Educación						
Escuelas para Adultos (CMP) .....	-	-	816	175	-	-
Escuelas Diferenciales para Adultos (CMP) ..	-	-	33	12	-	-
Dirección de Ens. Media, Técnica y Superior						
Escuelas de Orientación Cultural y Técnica .	166	24	1.074	429	123	64
Escuelas de Bellas Artes .....	-	-	-	-	28	7
PRIVADA .....	2.029	591	42	-	692	179
Superintendencia Nac. de la Enseñanza Privada						
Academias Particulares Libres .....	2.016	587	37	-	689	177
Consejo General de Educación						
Escuelas Diferenciales para Adultos (CMP) ..	13	4	5	-	3	2

## V.3 - Establecimientos, Alumnos y Docentes por departamento y dependencia

DEPARTAMENTO	ESTABLECIMIENTOS			ALUMNOS						DOCENTES					
	TOTAL	OFICIAL	PRIVADA	TOTAL		OFICIAL		PRIVADA		TOTAL		OFICIAL		PRIVADA	
				Total	Varones	Total	Varones	Total	Varones	Total	Varones	Total	Varones	Total	Varones
TOTAL ..	60	18	42	7.659	2.549	2.567	823	5.092	1.726	248	59	143	37	105	22
1 - ...	2	1	1	23	19	18	18	5	1	3	2	1	1	2	1
3 - ...	1	-	1	50	14	-	-	50	14	2	1	-	-	2	1
6 - ...	28	15	13	5.993	2.013	2.494	798	3.499	1.215	187	50	137	35	50	15
7 - ...	1	-	1	50	13	-	-	50	13	2	-	-	-	2	-
8 - ...	1	-	1	19	5	-	-	19	5	1	-	-	-	1	-
9 - ...	7	-	7	326	81	-	-	326	81	13	-	-	-	13	-
10 - ...	3	-	3	260	84	-	-	260	84	7	-	-	-	7	-
15 - ...	1	1	-	27	-	27	-	-	-	2	-	2	-	-	-
16 - ...	6	-	6	391	135	-	-	391	135	15	3	-	-	15	3
18 - ...	4	1	3	189	71	28	7	161	64	8	2	3	1	5	1
20 - ...	4	-	4	215	56	-	-	215	56	4	-	-	-	4	-
21 - ...	2	-	2	116	58	-	-	116	58	4	1	-	-	4	1



# PROVINCIA de SAN JUAN

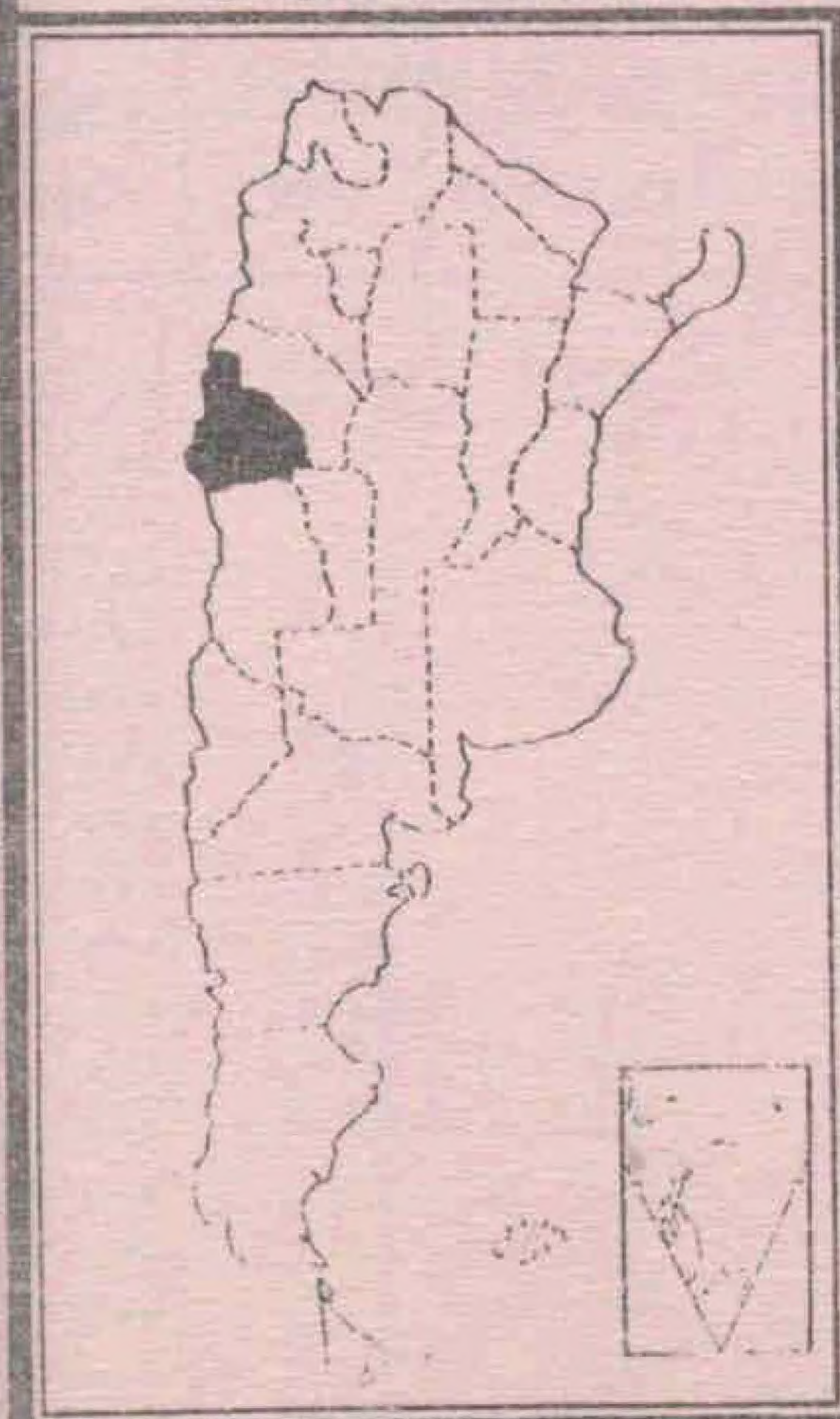


## DEPARTAMENTOS

- 1 - Albardón
- 2 - Angaco
- 3 - Calingasta
- 4 - Capital
- 5 - Caucete
- 6 - Chimbas
- 7 - Iglesia
- 8 - Jachal
- 9 - Nueve de Julio
- 10 - Pocito
- 11 - Rawson
- 12 - Rivadavia
- 13 - San Martín
- 14 - Santa Lucía
- 15 - Sarmiento
- 16 - Ullun
- 17 - Valle Fértil
- 18 - Veinticinco de Mayo
- 19 - Zonda

SUPERFICIE: 86.137 Km<sup>2</sup>  
POBLACION : 416.000 Hab.

REPUBLICA ARGENTINA





## I - EDUCACION PRE-PRIMARIA

## I.1 - Jardines de Infantes, Secciones, Alumnos y Docentes por dependencia, organismo y tipo de jardín

DEPENDENCIA, ORGANISMO Y TIPO	JARDINES DE INFANTES	SECCIONES	ALUMNOS		DOCENTES	
			Total	Varones	Total	Varones
EDUCACION PRE-PRIMARIA .....	178	264	7.170	3.480	266	-
NACIONAL .....	71	100	2.604	1.270	101	-
Dirección Nacional de Educación Media y Superior Jardines anexos a Escuelas Normales .....	4	12	316	160	13	-
Consejo Nacional de Educación Jardines anexos a Escuelas Primarias .....	67	88	2.288	1.110	88	-
PROVINCIAL .....	94	136	3.672	1.834	137	-
Dirección General de Escuelas Jardines anexos a Escuelas Primarias .....	94	136	3.672	1.834	137	-
PRIVADA.....	13	28	894	376	28	-
Dirección General de Escuelas Jardines anexos a Escuelas Primarias .....	13	28	894	376	28	-

## I.2 - Jardines de Infantes, Alumnos y Docentes por departamento y dependencia

DEPARTAMENTO	JARDINES DE INFANTES			ALUMNOS						DOCENTES					
	TOTAL	OFICIAL	PRIVADA	TOTAL		OFICIAL		PRIVADA		TOTAL		OFICIAL		PRIVADA	
				Total	Varones	Total	Varones	Total	Varones	Total	Varones	Total	Varones	Total	Varones
TOTAL ..	178	165	13	7.170	3.480	6.276	3.104	894	376	266	-	238	-	28	-
1 - ...	8	8	-	232	107	232	107	-	-	10	-	10	-	-	-
2 - ...	6	6	-	132	65	132	65	-	-	7	-	7	-	-	-
3 - ...	5	5	-	129	55	129	55	-	-	5	-	5	-	-	-
4 - ...	47	36	11	2.784	1.335	2.033	1.035	751	300	99	-	75	-	24	-
5 - ...	10	10	-	351	174	351	174	-	-	15	-	15	-	-	-
6 - ...	10	10	-	450	218	450	218	-	-	15	-	15	-	-	-
7 - ...	3	3	-	51	21	51	21	-	-	3	-	3	-	-	-
8 - ...	9	9	-	227	109	227	109	-	-	10	-	10	-	-	-
9 - ...	2	2	-	56	29	56	29	-	-	2	-	2	-	-	-
10 - ...	13	13	-	346	166	346	166	-	-	14	-	14	-	-	-
11 - ...	21	20	1	880	463	808	422	72	41	30	-	28	-	2	-
12 - ...	13	12	1	611	293	540	258	71	35	21	-	19	-	2	-
13 - ...	4	4	-	105	46	105	46	-	-	4	-	4	-	-	-
14 - ...	11	11	-	427	202	427	202	-	-	14	-	14	-	-	-
15 - ...	4	4	-	104	50	104	50	-	-	4	-	4	-	-	-
16 - ...	2	2	-	46	24	46	24	-	-	2	-	2	-	-	-
17 - ...	1	1	-	25	14	25	14	-	-	1	-	1	-	-	-
18 - ...	8	8	-	185	88	185	88	-	-	9	-	9	-	-	-
19 - ...	1	1	-	29	21	29	21	-	-	1	-	1	-	-	-



## II - EDUCACION PRIMARIA

## II.1 - Escuelas, Secciones de Grado, Alumnos y Docentes por tipo de escuela, dependencia, organismo y área

TIPO, DEPENDENCIA Y ORGANISMO	AREA	ESCUELAS	SECCIONES DE GRADO	ALUMNOS		DOCENTES	
				Total	Varones	Total	Varones
<b>EDUCACION PRIMARIA</b> .....		574	3.854	78.985	40.959	4.574	515
<b>NACIONAL</b> .....		367	1.800	34.780	18.244	1.968	273
<b>PROVINCIAL</b> .....		190	1.870	38.515	20.167	2.325	205
<b>PRIVADA</b> .....		17	184	5.690	2.548	281	37
<hr/>							
<b>EDAD ESCOLAR</b> .....		348	3.495	72.408	36.561	4.081	366
Urbana ...		122	1.790	47.929	23.997	2.619	165
<b>EDAD POST-ESCOLAR</b> .....		221	359	6.203	4.189	407	143
Urbana ...		120	233	3.643	2.351	284	97
<b>ESPECIAL</b> .....		5	-	374	209	86	6
Urbana ...		5	-	374	209	86	6
<hr/>							
<b>EDAD ESCOLAR</b> .....		348	3.495	72.408	36.561	4.081	366
<b>NACIONAL</b> .....		181	1.610	30.407	15.520	1.757	226
<b>PROVINCIAL</b> .....		152	1.708	36.400	18.573	2.055	113
<b>PRIVADA</b> .....		15	177	5.601	2.468	269	27
<b>Escuelas de Jornada Simple</b> .....	Urbana ...	110	1.641	44.070	22.052	2.319	122
	Rural ....	204	1.542	21.892	11.215	1.289	154
<b>NACIONAL</b> - Consejo Nacional de Educación .....		148	1.305	23.996	12.247	1.294	141
<b>PROVINCIAL</b> - Dirección General de Escuelas .....		151	1.701	36.365	18.552	2.045	108
<b>PRIVADA</b> - Dirección General de Escuelas .....		15	177	5.601	2.468	269	27
<b>Escuelas de Jornada Completa</b> .....	Urbana ...	7	62	1.394	749	115	21
	Rural ....	10	81	1.865	947	127	28
<b>NACIONAL</b> - Consejo Nacional de Educación .....		17	143	3.259	1.696	242	49
<b>Departamentos de Aplicación</b> .....	Urbana ...	4	57	1.918	857	98	12
<b>NACIONAL</b> - Dirección Nac.de Educación Media y Superior ...		4	57	1.918	857	98	12
<b>Escuelas Hogares</b> .....	Urbana ...	1	30	547	339	87	10
	Rural ....	1	7	35	21	10	5
<b>NACIONAL</b> - Consejo Nacional de Educación .....		1	30	547	336	87	10
<b>PROVINCIAL</b> - Dirección General de Escuelas .....		1	7	35	21	10	5
<b>Escuelas Albergue</b> .....	Rural ....	11	75	687	381	36	14
<b>NACIONAL</b> - Consejo Nacional de Educación .....		11	75	687	381	36	14
<hr/>							
<b>EDAD POST-ESCOLAR</b> .....		221	359	6.203	4.189	407	143
<b>NACIONAL</b> .....		185	190	4.323	2.697	191	46
<b>PROVINCIAL</b> .....		34	162	1.791	1.412	204	87
<b>PRIVADA</b> .....		2	7	89	80	12	10
<b>Escuelas para Adultos de nivel primario</b> .....		37	174	1.994	1.606	222	103
<b>Escuelas para Adultos</b> .....	Urbana ...	30	142	1.557	1.226	193	86
	Rural ....	4	20	263	212	20	9
<b>PROVINCIAL</b> - Dirección General de Escuelas .....		32	155	1.731	1.358	201	85
<b>PRIVADA</b> - Dirección General de Escuelas .....		2	7	89	80	12	10
<b>Escuelas anexas a Unidades de las Fuerzas Armadas</b> .	Rural ....	1	5	114	114	6	6
<b>NACIONAL</b> - Dirección Nacional de Educación del Adulto ....		1	5	114	114	6	6
<b>Escuelas anexas a Unidades Penitenciarias</b> .....	Rural ....	2	7	60	54	3	2
<b>PROVINCIAL</b> - Dirección General de Escuelas .....		2	7	60	54	3	2
<b>Centros Educativos de nivel primario</b> .....		184	185	4.209	2.583	185	40
<b>Centros Educativos</b> .....	Urbana ...	88	88	2.020	1.087	88	11
	Rural ....	93	93	2.100	1.441	93	29
<b>NACIONAL</b> - Dirección Nacional de Educación del Adulto ....		181	181	4.120	2.528	181	40
<b>Centros Educativos Comunitarios</b> .....	Urbana ...	2	3	66	38	3	-
	Rural ....	1	1	23	17	1	-
<b>NACIONAL</b> - Dirección Nacional de Educación del Adulto ....		3	4	89	55	4	-



## II.1 - Escuelas, Secciones de Grado, Alumnos y Docentes por tipo de escuela, dependencia, organismo y área

TIPO, DEPENDENCIA Y ORGANISMO	AREA	ESCUELAS	SECCIONES DE GRADO	ALUMNOS		DOCENTES	
				Total	Varones	Total	Varones
ESPECIAL .....		5	-	374	209	86	6
NACIONAL .....		1	-	50	27	20	1
PROVINCIAL .....		4	-	324	182	66	5
Escuelas Diferenciales .....	Urbana ..	5	-	374	209	86	6
Discapacitados Fisicos .....				94	55		
Parálisis .....				11	10		
No Videntes .....				33	18		
Sordomudos .....				50	27		
Discapacitados Mentales							
Oligofrénicos .....				280	154		
NACIONAL .....		1	-	50	27	20	1
- Direc.Nacional de Enseñanza Diferenciada .....		1	-	50	27	20	1
Discapacitados Fisicos				50	27		
Sordomudos .....							
PROVINCIAL .....		4	-	324	182	66	5
- Dirección General de Escuelas .....		4	-	324	182	66	5
Discapacitados Fisicos .....				44	28		
Parálisis .....				11	10		
No Videntes .....				33	18		
Discapacitados Mentales							
Oligofrénicos .....				280	154		

## II.2 - EDAD ESCOLAR

## II.2.1 - Escuelas, Secciones de Grado, Alumnos y Docentes por departamento y área

DEPARTAMENTO	ESCUELAS		SECCIONES DE GRADO		ALUMNOS				DOCENTES			
	TOTAL	URBANA	TOTAL	URBANA	TOTAL		URBANA		TOTAL		URBANA	
					Total	Varones	Total	Varones	Total	Varones	Total	Varones
TOTAL ..	348	122	3.495	1.790	72.408	36.561	47.929	23.997	4.081	366	2.619	165
1 - ...	11	4	112	52	2.387	1.193	1.228	620	141	10	72	2
2 - ...	11	2	90	21	1.626	842	445	243	102	10	31	1
3 - ...	18	2	132	18	1.667	858	414	218	94	18	25	3
4 - ...	50	50	760	760	20.807	10.289	20.807	10.289	1.137	65	1.137	65
5 - ...	25	6	223	84	4.032	2.036	2.047	1.026	235	20	111	10
6 - ...	13	9	171	130	4.400	2.254	3.441	1.770	213	11	167	9
7 - ...	14	-	100	-	1.103	623	-	-	70	22	-	-
8 - ...	40	6	301	67	4.238	2.187	1.742	862	262	68	101	21
9 - ...	5	-	38	-	799	404	-	-	43	5	-	-
10 - ...	23	-	203	-	4.117	2.095	-	-	229	10	-	-
11 - ...	27	18	379	293	9.590	4.869	8.114	4.109	563	38	460	27
12 - ...	15	13	206	191	5.256	2.610	5.092	2.523	286	14	274	14
13 - ...	12	-	97	-	1.415	726	-	-	94	7	-	-
14 - ...	13	9	155	127	3.831	1.949	3.282	1.686	211	8	177	7
15 - ...	23	1	175	19	2.724	1.401	610	300	127	12	26	2
16 - ...	3	-	29	-	604	293	-	-	33	4	-	-
17 - ...	21	1	142	16	1.065	565	429	221	60	19	21	2
18 - ...	20	1	153	12	2.327	1.136	278	130	151	19	17	2
19 - ...	4	-	29	-	420	231	-	-	30	6	-	-

## II.2.2 - URBANA - Alumnos matriculados por departamento, grado y sexo

DEPARTAMENTO	GRADOS															
	TOTAL		1°		2°		3°		4°		5°		6°		7°	
	Total	Varones	Total	Varones	Total	Varones	Total	Varones	Total	Varones	Total	Varones	Total	Varones	Total	Varones
TOTAL ..	47.929	23.997	9.338	4.838	7.318	3.602	7.211	3.586	6.681	3.372	6.140	3.071	5.927	2.981	5.314	2.547
1 - ...	1.228	620	272	143	196	89	196	103	157	87	129	57	151	84	127	57
2 - ...	445	243	107	65	64	34	64	35	62	34	44	22	53	28	51	25
3 - ...	414	218	78	38	58	31	62	31	67	37	61	38	42	26	46	17
4 - ...	20.807	10.289	3.515	1.799	3.004	1.437	3.082	1.530	2.928	1.457	2.744	1.357	2.838	1.393	2.696	1.316
5 - ...	2.047	1.026	424	213	318	145	319	164	273	140	264	144	236	106	213	114
6 - ...	3.441	1.770	819	421	570	305	514	259	487	268	409	206	341	185	301	126
8 - ...	1.742	862	324	161	271	125	256	132	225	111	252	126	227	117	187	90
11 - ...	8.114	4.109	1.724	891	1.283	656	1.214	600	1.155	609	1.036	514	946	495	756	344
12 - ...	5.092	2.523	1.072	559	810	405	778	378	716	331	642	324	596	291	478	235
14 - ...	3.282	1.686	706	392	512	250	514	256	435	217	422	215	352	178	341	178
15 - ...	610	300	145	75	109	53	92	43	78	40	61	35	74	37	51	17
17 - ...	429	221	94	52	75	45	78	35	58	30	47	19	40	24	37	16
18 - ...	278	130	58	29	48	27	42	20	40	11	29	14	31	17	30	12



## II.2.3 - RURAL - Alumnos matriculados por departamento, grado y sexo

DEPARTAMENTO	GRADOS															
	TOTAL		1°		2°		3°		4°		5°		6°		7°	
	Total	Varones	Total	Varones	Total	Varones	Total	Varones	Total	Varones	Total	Varones	Total	Varones	Total	Varones
TOTAL ..	24.479	12.564	5.860	3.050	4.194	2.134	3.860	1.928	3.220	1.646	2.817	1.484	2.406	1.248	2.122	1.054
1 - ...	1.159	573	257	123	195	90	168	74	172	99	143	74	112	58	112	55
2 - ...	1.181	599	255	143	193	99	165	78	164	83	135	67	153	76	116	53
3 - ...	1.253	640	335	160	211	130	199	104	156	73	126	65	112	56	114	52
5 - ...	1.985	1.010	462	231	340	166	337	163	253	135	233	144	195	92	165	79
6 - ...	959	484	266	140	194	93	148	72	120	53	94	52	72	41	65	33
7 - ...	1.103	623	217	124	180	102	204	118	165	91	125	66	111	61	101	61
8 - ...	2.496	1.325	548	308	430	215	358	177	343	203	318	167	240	126	259	129
9 - ...	799	404	206	101	123	61	125	65	105	46	97	57	77	38	66	36
10 - ...	4.117	2.095	961	513	693	349	660	338	544	278	473	232	451	232	335	153
11 - ...	1.476	760	371	187	261	143	232	124	184	93	177	94	130	65	121	54
12 - ...	164	87	53	30	28	15	27	10	20	10	12	7	11	6	13	9
13 - ...	1.415	726	349	178	245	131	215	110	193	101	168	91	125	55	120	60
14 - ...	549	263	135	68	96	51	81	35	66	26	61	28	53	30	57	25
15 - ...	2.114	1.101	533	295	382	204	327	163	266	124	219	114	204	109	183	92
16 - ...	604	293	127	55	93	41	107	54	81	40	81	35	68	45	47	23
17 - ...	636	344	158	81	98	51	107	60	91	51	71	38	57	29	54	34
18 - ...	2.049	1.006	538	272	375	184	321	141	250	111	219	114	188	96	158	88
19 - ...	420	231	89	41	57	29	79	42	47	29	65	39	47	33	36	18

## II.3 - EDAD POST-ESCOLAR

## II.3.1 - Escuelas, Secciones de Grado, Alumnos y Docentes por departamento y tipo

DEPARTAMENTO	ESCUELAS		SECCIONES DE GRADO		ALUMNOS				DOCENTES			
	Esc. para Adultos	Centros Educativos	Esc. para Adultos	Centros Educativos	Esc. para Adultos		Centros Educativos		Esc. para Adultos		Centros Educativos	
					Total	Varones	Total	Varones	Total	Varones	Total	Varones
TOTAL ..	37	184	174	185	1.994	1.606	4.209	2.583	222	103	185	40
1 - ...	1	16	2	16	12	11	382	289	2	1	16	3
2 - ...	-	10	-	10	-	-	234	178	-	-	10	3
3 - ...	-	1	-	1	-	-	12	12	-	-	1	-
4 - ...	11	18	46	18	506	323	415	201	73	24	18	3
5 - ...	3	16	12	16	103	82	399	261	12	6	16	3
6 - ...	4	15	25	16	345	291	375	188	23	14	16	4
7 - ...	-	1	-	1	-	-	20	16	-	-	1	-
8 - ...	1	21	1	21	13	13	449	292	1	1	21	10
9 - ...	-	2	-	2	-	-	45	42	-	-	2	2
10 - ...	2	14	10	14	119	105	306	220	13	6	14	4
11 - ...	4	19	33	19	373	320	415	223	43	23	19	3
12 - ...	4	19	19	19	286	256	418	202	24	15	19	2
13 - ...	1	5	4	5	43	41	112	58	5	4	5	-
14 - ...	3	17	11	17	110	83	402	242	18	5	17	1
15 - ...	1	5	3	5	22	22	112	85	2	2	5	1
16 - ...	-	2	-	2	-	-	47	31	-	-	2	-
17 - ...	1	-	4	-	29	26	-	-	-	-	2	-
18 - ...	-	3	-	3	-	-	66	43	4	1	-	-
19 - ...	1	-	4	-	33	33	-	-	2	1	-	-

## II.3.2 - URBANA - Alumnos matriculados por departamento, tipo, nivel y sexo

DEPARTAMENTO	TOTALES		ESCUELAS PARA ADULTOS								CENTROS EDUCATIVOS							
	Total	Varones	TOTAL		1°		2°		3°		TOTAL		1°		2°		3°	
			Total	Var.	Total	Var.	Total	Var.	Total	Var.	Total	Var.	Total	Var.	Total	Var.	Total	Var.
TOTAL ..	3.643	2.351	1.557	1.226	183	140	345	265	1.029	821	2.086	1.125	305	149	762	398	1.019	578
1 - ...	-	-	-	-	-	-	-	-	-	-	-	-	-	-	-	-	-	-
3 - ...	-	-	-	-	-	-	-	-	-	-	-	-	-	-	-	-	-	-
4 - ...	921	524	506	323	58	32	129	81	319	210	415	201	86	44	152	72	177	85
5 - ...	295	203	103	82	24	21	23	19	56	42	192	121	15	11	45	29	132	81
6 - ...	429	267	96	95	12	11	13	13	71	71	333	172	34	18	143	70	156	84
8 - ...	63	39	13	13	-	-	-	-	13	13	50	26	-	-	14	10	36	16
9 - ...	25	24	-	-	-	-	-	-	-	-	25	24	-	-	9	8	16	16
10 - ...	182	141	119	105	15	14	27	21	77	70	63	36	13	8	22	11	28	17
11 - ...	672	483	373	320	31	26	83	74	259	220	299	163	39	19	114	53	146	91
12 - ...	567	337	172	142	17	13	31	23	124	106	395	195	66	21	164	87	165	87
13 - ...	43	41	43	41	5	5	9	9	29	27	-	-	-	-	-	-	-	-
14 - ...	353	221	110	83	16	13	23	18	71	52	243	138	40	19	90	50	113	69
15 - ...	47	44	22	22	5	5	7	7	10	10	25	22	5	5	5	4	15	13
18 - ...	46	27	-	-	-	-	-	-	-	-	46	27	7	4	4	4	35	19



## II.3.3 - RURAL - Alumnos matriculados por departamento, tipo, nivel y sexo

DEPARTAMENTO	TOTALES		ESCUELAS PARA ADULTOS								CENTROS EDUCATIVOS							
			TOTAL		1°		2°		3°		TOTAL		1°		2°		3°	
	Total	Varones	Total	Var.	Total	Var.	Total	Var.	Total	Var.	Total	Var.	Total	Var.	Total	Var.	Total	Var.
TOTAL ..	2.560	1.838	437	380	122	110	129	111	186	159	2.123	1.458	287	205	815	546	1.021	707
1 - ...	394	300	12	11	-	-	5	5	7	6	382	289	34	29	204	149	144	111
2 - ...	234	178	-	-	-	-	-	-	-	-	234	178	34	24	117	90	83	64
3 - ...	12	12	-	-	-	-	-	-	-	-	12	12	1	1	7	7	4	4
5 - ...	207	140	-	-	-	-	-	-	-	-	207	140	39	27	51	32	117	81
6 - ...	291	212	249	196	73	61	67	49	109	86	42	16	-	-	19	5	23	11
7 - ...	20	16	-	-	-	-	-	-	-	-	20	16	7	6	8	5	5	5
8 - ...	399	266	-	-	-	-	-	-	-	-	399	266	48	36	137	94	214	136
9 - ...	20	18	-	-	-	-	-	-	-	-	20	18	-	-	5	3	15	15
10 - ...	243	184	-	-	-	-	-	-	-	-	243	184	35	28	91	66	117	90
11 - ...	116	60	-	-	-	-	-	-	-	-	116	60	17	10	38	17	61	33
12 - ...	137	121	114	114	42	42	46	46	26	26	23	7	7	4	7	-	9	3
13 - ...	112	58	-	-	-	-	-	-	-	-	112	58	17	9	43	15	52	34
14 - ...	159	104	-	-	-	-	-	-	-	-	159	104	17	9	48	32	94	63
15 - ...	87	63	-	-	-	-	-	-	-	-	87	63	16	11	24	19	47	33
16 - ...	47	31	-	-	-	-	-	-	-	-	47	31	1	1	10	6	36	24
17 - ...	29	26	29	26	2	2	3	3	24	21	-	-	-	-	-	-	-	-
18 - ...	20	16	-	-	-	-	-	-	-	-	20	16	14	10	6	6	-	-
19 - ...	33	33	33	33	5	5	8	8	20	20	-	-	-	-	-	-	-	-

## II.4 - ESPECIAL

## II.4.1 - Escuelas, Alumnos y Docentes por departamento y área

DEPARTAMENTO	ESCUELAS		ALUMNOS				DOCENTES			
			TOTAL		URBANA		TOTAL		URBANA	
	TOTAL	URBANA	Total	Varones	Total	Varones	Total	Varones	Total	Varones
TOTAL ..	5	5	374	209	374	209	86	6	86	6
4 - ...	5	5	374	209	374	209	86	6	86	6

## II.4.2 - URBANA - Alumnos matriculados por departamento, discapacidad, grado y sexo

DEPARTAMENTO	GRADOS							
	TOTAL		Preparatorio		1°		2°	
	Total	Varones	Total	Varones	Total	Varones	Total	Varones
TOTAL .....	374	209	173	99	71	43	58	27
Discapacitados Físicos ....	94	55	60	36	9	4	5	1
Parálisis .....	11	10	6	6	-	-	-	-
No Videntes .....	33	18	7	4	6	3	5	1
Sordomudos .....	50	27	47	26	3	1	-	-
Discapacitados Mentales								
Oligofrénicos .....	280	154	113	63	62	39	53	26
4 - Capital .....	374	209	173	99	71	43	58	27
Discapacitados Físicos ....	94	55	60	36	9	4	5	1
Parálisis .....	11	10	6	6	-	-	-	-
No Videntes .....	33	18	7	4	6	3	5	1
Sordomudos .....	50	27	47	26	3	1	-	-
Discapacitados Mentales								
Oligofrénicos .....	280	154	113	63	62	39	53	26

## II.4.2 - URBANA - Alumnos matriculados por departamento, discapacidad, grado y sexo (Conclusión)

DEPARTAMENTO	GRADOS									
	3°		4°		5°		6°		7°	
	Total	Varones	Total	Varones	Total	Varones	Total	Varones	Total	Varones
TOTAL .....	35	20	18	10	7	4	9	5	3	1
Discapacitados Físicos ....	6	5	5	4	3	2	6	3	-	-
Parálisis .....	-	-	5	4	-	-	-	-	-	-
No Videntes .....	6	5	-	-	3	2	6	3	-	-
Sordomudos .....	-	-	-	-	-	-	-	-	-	-
Discapacitados Mentales										
Oligofrénicos .....	29	15	13	6	4	2	3	2	3	1
4 - Capital .....	35	20	18	10	7	4	9	5	3	1
Discapacitados Físicos ....	6	5	5	4	3	2	6	3	-	-
Parálisis .....	-	-	5	4	-	-	-	-	-	-
No Videntes .....	6	5	-	-	3	2	6	3	-	-
Sordomudos .....	-	-	-	-	-	-	-	-	-	-
Discapacitados Mentales										
Oligofrénicos .....	29	15	13	6	4	2	3	2	3	1



## III - EDUCACION MEDIA

## III.1 - Establecimientos, Divisiones, Alumnos y Profesores por modalidad, dependencia, organismo y tipo de establecimiento

MODALIDAD, DEPENDENCIA, ORGANISMO Y TIPO	ESTABLECIMIENTOS	DIVISIONES	ALUMNOS		PROFESORES	
			Total	Varones	Total	Varones
<b>EDUCACION MEDIA</b> .....	99	786	24.137	11.328	3.171	1.248
<b>CICLO BASICO - BACHILLERATOS</b> .....	26	256	8.893	3.062	1.113	295
<b>COMERCIAL</b> .....	12	105	3.586	1.687	479	173
<b>TECNICA</b> .....	54	390	10.338	5.909	1.362	685
<b>AGROPECUARIA</b> .....	5	26	594	400	110	55
<b>ARTISTICA</b> .....	2	9	726	270	107	40
<hr/>						
<b>CICLO BASICO - BACHILLERATOS</b> .....	26	256	8.893	3.062	1.113	295
<b>NACIONAL</b> - Dirección Nac.de Educación Media y Superior ..	12	179	6.314	2.126	742	188
Ciclo Básico .....			4.329	1.509		
Bachillerato .....			1.040	416		
Bachillerato con Orientación Docente .....			420	48		
Bachillerato en Ciencias Biológicas .....			118	25		
Bachillerato en Ciencias Físico-Matemática .....			85	12		
Bachillerato en Letras .....			174	70		
Bachillerato Agrotécnico .....			148	46		
<b>PROVINCIAL</b> .....	4	10	267	127	57	36
Dirección General de Escuelas - Ciclo Básico .....	3	8	234	94	28	13
Policía Provincial - Bachillerato Policial .....	1	2	33	33	29	23
<b>PRIVADA</b> - Superintendencia Nac.de la Ens. Privada .....	10	67	2.312	809	314	71
Ciclo Básico .....			1.452	520		
Bachillerato .....			483	90		
Bachillerato en Letras .....			128	-		
Bachillerato Humanista .....			113	63		
Bachillerato Comercial .....			136	136		
<b>COMERCIAL</b> .....	12	105	3.586	1.687	479	173
<b>NACIONAL</b> .....	9	87	2.910	1.414	374	149
Dirección Nacional de Educación Media y Superior .....	5	40	1.440	808	187	75
Dirección Nacional de Educación del Adulto .....	3	6	162	86	31	14
Universidad Nacional de San Juan .....	1	41	1.308	520	156	60
<b>PRIVADA</b> - Superintendencia Nac.de la Ens. Privada .....	3	18	676	273	105	24
<b>TECNICA</b> .....	54	390	10.338	5.909	1.362	685
<b>NACIONAL</b> .....	12	163	4.964	3.581	759	433
Consejo Nacional de Educación Técnica .....	11	121	3.937	2.833	554	305
Escuelas Nacionales de Educación Técnica .....	4	114	3.786	2.730	538	299
<b>Especialidades Industriales</b> .....			2.428	2.202		
Ciclo Básico y Superior .....						
Común a todas las especialidades .....			1.607	1.429		
Automotores .....			66	66		
Construcciones Civiles .....			278	246		
Electricidad y Electrónica .....			463	447		
Otras especialidades .....			14	14		
<b>Especialidades Profesionales</b> .....						
Artes Domésticas .....			30	-		
Manualidades del Hogar .....			51	-		
Especialidades Comerciales .....			99	15		
Otras especialidades .....			1.178	513		
Misiones Monotécnicas de Extensión Cultural .....	5	5	103	103	10	6
Automotores .....			29	29		
Albañilería .....			38	38		
Carpintería .....			36	36		
Misiones de Cultura Rural y Doméstica .....	2	2	48	-	6	-
Artes Domésticas .....						
Universidad Nacional de San Juan .....	1	42	1.027	748	205	128
<b>Especialidades Industriales</b> .....			1.027	748		
Ciclo Básico y Superior .....						
Común a todas las especialidades .....			582	423		
Mecánica .....			134	129		
Construcciones Civiles .....			92	74		
Minería .....			27	24		
Química .....			151	64		
Otras especialidades .....			41	34		
<b>PROVINCIAL</b> - Dirección General de Escuelas .....	40	215	4.993	2.045	540	213
<b>Especialidades Industriales</b> .....			872	797		
Ciclo Básico y Superior .....						
Común a todas las especialidades .....			345	288		
Otras especialidades .....			120	108		
Curso Nocturno de Perfeccionamiento .....			407	401		
<b>Especialidades Profesionales</b> .....			4.121	1.248		
Artes Domésticas .....			217	-		
Artística .....			152	78		
Manualidades Industriales .....			683	630		
Manualidades del Hogar .....			1.246	8		
Especialidades Comerciales .....			1.620	497		
Otras especialidades .....			203	35		



III.1 - Establecimientos, Divisiones, Alumnos y Profesores por modalidad, dependencia, organismo y tipo de establecimiento  
(Conclusión)

MODALIDAD, DEPENDENCIA, ORGANISMO Y TIPO	ESTABLECIMIENTOS	DIVISIONES	ALUMNOS		PROFESORES	
			Total	Varones	Total	Varones
P R I V A D A - Superintendencia Nac. de la Ens. Privada .....	2	12	381	283	63	39
Especialidades Industriales .....			293	207		
Ciclo Básico y Superior						
Común a todas las especialidades .....			218	146		
Construcciones Civiles .....			75	61		
Especialidades Profesionales .....			88	76		
Manualidades Industriales .....			59	59		
Especialidades Comerciales .....			29	17		
AGROPECUARIA .....	5	26	594	400	110	55
N A C I O N A L - Direc. Nac. de Educación Agropecuaria .....	3	21	455	344	93	48
Agropecuaria .....	2	19	441	331	80	40
Escuelas por Convenio .....	1	2	14	13	13	8
P R O V I N C I A L - Dirección General de Escuelas .....	2	5	139	56	17	7
ARTISTICA .....	2	9	726	270	107	40
N A C I O N A L .....	2	9	726	270	107	40
Dirección Nacional de Educación Artística-Bach. Artístico .....	1	(x) 9	216	73	50	4
Universidad Nacional de San Juan .....	1	-	510	197	57	36

(x) Sólo se consideran las divisiones del Bachillerato Artístico.

III.2 - Establecimientos por departamento y modalidad

DEPARTAMENTO	TOTAL	CICLO BASICO BACHILLERATOS	COMERCIAL	TECNICA	AGROPECUARIA	ARTISTICA
TOTAL ...	99	26	12	54	5	2
1 - ....	4	1	-	3	-	-
2 - ....	3	1	-	2	-	-
3 - ....	1	1	-	-	-	-
4 - ....	40	12	9	16	1	2
5 - ....	5	1	1	3	-	-
6 - ....	1	-	-	1	-	-
8 - ....	9	3	1	3	2	-
10 - ....	4	1	-	2	1	-
11 - ....	11	2	1	8	-	-
12 - ....	4	-	-	4	-	-
13 - ....	4	1	-	3	-	-
14 - ....	4	-	-	4	-	-
15 - ....	2	-	-	1	1	-
16 - ....	1	-	-	1	-	-
17 - ....	2	1	-	1	-	-
18 - ....	3	2	-	1	-	-
19 - ....	1	-	-	1	-	-

III.3 - Divisiones por departamento y modalidad

DEPARTAMENTO	TOTAL	CICLO BASICO BACHILLERATOS	COMERCIAL	TECNICA	AGROPECUARIA	ARTISTICA
TOTAL ....	786	256	105	390	26	9
1 - ....	22	12	-	10	-	-
2 - ....	10	7	-	3	-	-
3 - ....	5	5	-	-	-	-
4 - ....	505	158	90	238	10	9
5 - ....	30	10	7	13	-	-
6 - ....	8	-	-	8	-	-
8 - ....	38	19	5	10	4	-
10 - ....	19	8	-	8	3	-
11 - ....	59	15	3	41	-	-
12 - ....	20	-	-	20	-	-
13 - ....	14	5	-	9	-	-
14 - ....	17	-	-	17	-	-
15 - ....	13	-	-	4	9	-
16 - ....	3	-	-	3	-	-
17 - ....	11	8	-	3	-	-
18 - ....	11	9	-	2	-	-
19 - ....	1	-	-	1	-	-



III.4 - Alumnos matriculados por departamento, modalidad, años de estudio y sexo (Continuación)

[illegible]



## III.4 - Alumnos matriculados por departamento, modalidad, años de estudio y sexo (Conclusión)

DEPARTAMENTO MODALIDAD	AÑOS DE ESTUDIO											
	5°		6°		7°		8°		9°		10°	
	Total	Varones	Total	Varones	Total	Varones	Total	Varones	Total	Varones	Total	Varones
2 - Angaco .....	23	12	-	-	-	-	-	-	-	-	-	-
C.Básico-Bachill. .	23	12	-	-	-	-	-	-	-	-	-	-
Técnica .....	-	-	-	-	-	-	-	-	-	-	-	-
3 - Calingasta .....	13	2	-	-	-	-	-	-	-	-	-	-
C.Básico-Bachill. .	13	2	-	-	-	-	-	-	-	-	-	-
4 - Capital .....	1.806	913	693	529	74	64	25	25	-	-	-	-
C.Básico-Bachill. .	933	284	78	66	17	10	-	-	-	-	-	-
Comercial .....	384	208	139	59	-	-	-	-	-	-	-	-
Técnica .....	451	390	432	375	30	29	25	25	-	-	-	-
Agropecuaria .....	34	29	32	25	27	25	-	-	-	-	-	-
Artística .....	4	2	12	4	-	-	-	-	-	-	-	-
5 - Caucete .....	92	41	-	-	-	-	-	-	-	-	-	-
C.Básico-Bachill. .	47	19	-	-	-	-	-	-	-	-	-	-
Comercial .....	45	22	-	-	-	-	-	-	-	-	-	-
Técnica .....	-	-	-	-	-	-	-	-	-	-	-	-
6 - Chimbaz .....	-	-	-	-	-	-	-	-	-	-	-	-
Técnica .....	-	-	-	-	-	-	-	-	-	-	-	-
8 - Jáchal .....	83	29	5	5	-	-	-	-	-	-	-	-
C.Básico-Bachill. .	49	10	-	-	-	-	-	-	-	-	-	-
Comercial .....	25	11	-	-	-	-	-	-	-	-	-	-
Técnica .....	-	-	-	-	-	-	-	-	-	-	-	-
Agropecuaria .....	9	8	5	5	-	-	-	-	-	-	-	-
10 - Pocito .....	38	13	-	-	-	-	-	-	-	-	-	-
C.Básico-Bachill. .	38	13	-	-	-	-	-	-	-	-	-	-
Técnica .....	-	-	-	-	-	-	-	-	-	-	-	-
Agropecuaria .....	-	-	-	-	-	-	-	-	-	-	-	-
11 - Rawson .....	103	33	-	-	-	-	-	-	-	-	-	-
C.Básico-Bachill. .	103	33	-	-	-	-	-	-	-	-	-	-
Comercial .....	-	-	-	-	-	-	-	-	-	-	-	-
Técnica .....	-	-	-	-	-	-	-	-	-	-	-	-
12 - Rivadavia .....	-	-	-	-	-	-	-	-	-	-	-	-
Técnica .....	-	-	-	-	-	-	-	-	-	-	-	-
13 - San Martín .....	15	9	-	-	-	-	-	-	-	-	-	-
C.Básico-Bachill. .	15	9	-	-	-	-	-	-	-	-	-	-
Técnica .....	-	-	-	-	-	-	-	-	-	-	-	-
14 - Santa Lucía ....	-	-	-	-	-	-	-	-	-	-	-	-
Técnica .....	-	-	-	-	-	-	-	-	-	-	-	-
15 - Sarmiento .....	18	11	18	8	-	-	-	-	-	-	-	-
Técnica .....	-	-	-	-	-	-	-	-	-	-	-	-
Agropecuaria .....	18	11	18	8	-	-	-	-	-	-	-	-
16 - Ullum .....	-	-	-	-	-	-	-	-	-	-	-	-
Técnica .....	-	-	-	-	-	-	-	-	-	-	-	-
17 - Valle Fértil ...	27	9	-	-	-	-	-	-	-	-	-	-
C.Básico-Bachill. .	27	9	-	-	-	-	-	-	-	-	-	-
Técnica .....	-	-	-	-	-	-	-	-	-	-	-	-
18 - 25 de Mayo .....	14	5	-	-	-	-	-	-	-	-	-	-
C.Básico-Bachill. .	14	5	-	-	-	-	-	-	-	-	-	-
Técnica .....	-	-	-	-	-	-	-	-	-	-	-	-
19 - Zonda .....	-	-	-	-	-	-	-	-	-	-	-	-
Técnica .....	-	-	-	-	-	-	-	-	-	-	-	-

## III.5 - Profesores por departamento, modalidad y sexo

DEPARTAMENTO	TOTAL		CICLO BASICO BACHILLERATOS		COMERCIAL		TECNICA		AGROPECUARIA		ARTISTICA	
	Total	Varones	Total	Varones	Total	Varones	Total	Varones	Total	Varones	Total	Varones
TOTAL ...	3.171	1.248	1.113	295	479	173	1.362	685	110	55	107	40
1 - ....	74	49	50	39	-	-	24	10	-	-	-	-
2 - ....	30	7	25	5	-	-	5	2	-	-	-	-
3 - ....	14	5	14	5	-	-	-	-	-	-	-	-
4 - ....	2.237	892	686	136	385	151	1.007	539	52	26	107	40
5 - ....	109	38	27	15	42	9	40	14	-	-	-	-
6 - ....	20	4	-	-	-	-	20	4	-	-	-	-
8 - ....	144	62	74	33	26	12	25	7	19	10	-	-
10 - ....	68	24	42	8	-	-	15	11	11	5	-	-
11 - ....	218	49	107	20	26	1	85	28	-	-	-	-
12 - ....	31	15	-	-	-	-	31	15	-	-	-	-
13 - ....	51	16	30	6	-	-	21	10	-	-	-	-
14 - ....	53	30	-	-	-	-	53	30	-	-	-	-
15 - ....	39	18	-	-	-	-	11	4	28	14	-	-
16 - ....	6	-	-	-	-	-	6	-	-	-	-	-
17 - ....	20	10	17	10	-	-	3	-	-	-	-	-
18 - ....	54	29	41	18	-	-	13	11	-	-	-	-
19 - ....	3	-	-	-	-	-	3	-	-	-	-	-



## IV - EDUCACION SUPERIOR

## IV.1 - UNIVERSITARIA Y NO UNIVERSITARIA - Alumnos y Profesores por dependencia, organismo y tipo de establecimiento

DEPENDENCIA, ORGANISMO Y TIPO	ESTABLE CIMIENTOS	ALUMNOS						PROFESORES	
		TOTALES		NUEVOS		REINSCRIPTOS			
		Total	Varones	Total	Varones	Total	Varones	Total	Varones
EDUCACION SUPERIOR .....	12	7.371	3.521	2.060	835	5.311	2.686	820	546
UNIVERSITARIA .....	9	7.195	3.508	1.945	828	5.250	2.680	777	540
NO UNIVERSITARIA .....	3	176	13	115	7	61	6	43	6
UNIVERSITARIA									
NACIONAL .....	4	6.692	3.296	1.742	756	4.950	2.540	600	414
Universidad Nacional de San Juan .....	4	6.692	3.296	1.742	756	4.950	2.540	600	414
Fac.de Cs.Exact.,Físicas y Nat.San Juan .....		178	118	36	23	142	95	28	26
Fac.de Filos.,Humanid.y Artes San Juan .....		1.681	109	692	47	989	62	220	79
Fac.de Ing. y Arquitectura ... San Juan .....		2.786	2.209	680	520	2.106	1.689	268	251
Fac.de Ciencias Sociales .....		2.047	860	334	166	1.713	694	84	58
PRIVADA .....	5	503	212	203	72	300	140	177	126
Direc.Nac.de Universidades Priv.y Nacionales									
Universidades Privadas Registradas									
Universidad Católica de Cuyo .....	5	503	212	203	72	300	140	177	126
Fac.de Cs.Económicas .....		127	87	38	23	89	64	43	38
Fac.de Derecho y Cs.Sociales . Rivadavia .....		248	106	107	40	141	66	72	59
Fac.de Filos.y Humanidades ... Rivadavia .....		71	4	27	4	44	-	23	5
Fac.de Cs.de la Alimentación . Rivadavia .....		34	14	20	5	14	9	14	13
Esc.Univ.de Enfermería .....		23	1	11	-	12	1	25	11
NO UNIVERSITARIA									
NACIONAL .....	3	176	13	115	7	61	6	43	6
Dirección Nac.de Educ.Media y Superior									
Prof.para la Ens.Primaria .... San Juan .....		69	1	55	-	14	1	19	-
Prof.para la Ens.Primaria .... Caucete .....		69	6	43	4	26	2	11	2
Prof.para la Ens.Primaria .... Jáchal .....		38	6	17	3	21	3	13	4

## IV.2 - UNIVERSITARIA - Universidades, Facultades y Profesores por departamento y dependencia

DEPARTAMENTO	UNIVERSIDADES			FACULTADES			PROFESORES					
	TOTAL	OFICIAL	PRIVADA	TOTAL	OFICIAL	PRIVADA	TOTAL		OFICIAL		PRIVADA	
							Total	Varones	Total	Varones	Total	Varones
TOTAL ..	2	1	1	9	4	5	777	540	600	414	177	126
4 - ...	1	1	-	3	3	-	516	356	516	356	-	-
12 - ...	1	-	1	6	1	5	261	184	84	58	177	126

## IV.3 - UNIVERSITARIA - Alumnos en actividad por departamento, rama, especialidad y sexo

DEPARTAMENTO	ESPECIALIDAD	TOTAL		CIENCIAS MEDICAS		CIENCIAS BASICAS Y TECNOLOGICAS		CIENCIAS SOCIALES		HUMANIDADES	
		Total	Varones	Total	Varones	Total	Varones	Total	Varones	Total	Varones
TOTAL .....		7.195	3.508	23	1	3.362	2.376	2.422	1.053	1.388	78
Auxiliares de la Medicina .....		23	1	23	1	-	-	-	-	-	-
Cs.Agronómicas y Veterinarias .....		34	14	-	-	34	14	-	-	-	-
Ingeniería .....		2.149	1.891	-	-	2.149	1.891	-	-	-	-
Arquitectura .....		637	318	-	-	637	318	-	-	-	-
Ciencias Exactas y Naturales .....		472	146	-	-	472	146	-	-	-	-
Química-Bioquímica y Farmacia .....		70	7	-	-	70	7	-	-	-	-
Derecho .....		430	187	-	-	-	-	430	187	-	-
Administración .....		1.185	724	-	-	-	-	1.185	724	-	-
Otras Ciencias Sociales .....		807	142	-	-	-	-	807	142	-	-
Filosofía y Letras .....		203	10	-	-	-	-	-	-	203	10
Ciencias de la Educación .....		561	3	-	-	-	-	-	-	561	3
Otras Ciencias Humanas .....		517	54	-	-	-	-	-	-	517	54
Bellas Artes .....		84	6	-	-	-	-	-	-	84	6
Música .....		23	5	-	-	-	-	-	-	23	5
4 - Capital .....		4.645	2.436	-	-	3.328	2.362	-	-	1.317	74
Ingeniería .....		2.149	1.891	-	-	2.149	1.891	-	-	-	-
Arquitectura .....		637	318	-	-	637	318	-	-	-	-
Ciencias Exactas y Naturales .....		472	146	-	-	472	146	-	-	-	-
Química-Bioquímica y Farmacia .....		70	7	-	-	70	7	-	-	-	-
Filosofía y Letras .....		203	10	-	-	-	-	-	-	203	10
Ciencias de la Educación .....		561	3	-	-	-	-	-	-	561	3
Otras Ciencias Humanas .....		446	50	-	-	-	-	-	-	446	50
Bellas Artes .....		84	6	-	-	-	-	-	-	84	6
Música .....		23	5	-	-	-	-	-	-	23	5
12 - Rivadavia .....		2.550	1.072	23	1	34	14	2.422	1.053	71	4
Auxiliares de la Medicina .....		23	1	23	1	-	-	-	-	-	-
Cs.Agronómicas y Veterinarias .....		34	14	-	-	34	14	-	-	-	-
Derecho .....		430	187	-	-	-	-	430	187	-	-
Administración .....		1.185	724	-	-	-	-	1.185	724	-	-
Otras Ciencias Sociales .....		807	142	-	-	-	-	807	142	-	-
Otras Ciencias Humanas .....		71	4	-	-	-	-	-	-	71	4



## IV.4 - NO UNIVERSITARIA - Establecimientos y Profesores por departamento y dependencia

DEPARTAMENTO	ESTABLECIMIENTOS			PROFESORES					
	TOTAL	OFICIAL	PRIVADA	TOTAL		OFICIAL		PRIVADA	
				Total	Varones	Total	Varones	Total	Varones
TOTAL ..	3	3	-	43	6	43	6	-	-
4 - ...	1	1	-	19	-	19	-	-	-
5 - ...	1	1	-	11	2	11	2	-	-
8 - ...	1	1	-	13	4	13	4	-	-

## IV.5 - NO UNIVERSITARIA - Alumnos matriculados por departamento, especialidad y sexo

DEPARTAMENTO	ESPECIALIDAD	TOTAL		ESPECIALIDAD							
				DOCENTES				NO DOCENTES		ARTISTICA	
				Profesorados		Otras Especialidades					
		Total	Varones	Total	Varones	Total	Varones	Total	Varones	Total	Varones
TOTAL .....		176	13	176	13	-	-	-	-	-	-
Educación Elemental y Especiales											
Educación Primaria .....		176	13	176	13	-	-	-	-	-	-
4 - Capital .....		69	1	69	1	-	-	-	-	-	-
Educación Elemental y Especiales											
Educación Primaria .....		69	1	69	1	-	-	-	-	-	-
5 - Cauçete .....		69	6	69	6	-	-	-	-	-	-
Educación Elemental y Especiales											
Educación Primaria .....		69	6	69	6	-	-	-	-	-	-
8 - Jáchal .....		38	6	38	6	-	-	-	-	-	-
Educación Elemental y Especiales											
Educación Primaria .....		38	6	38	6	-	-	-	-	-	-

## V - EDUCACION PARASISTEMATICA

## V.1 - Establecimientos, Alumnos y Docentes por dependencia, organismo y tipo de establecimiento

DEPENDENCIA, ORGANISMO Y TIPO	ESTABLECIMIENTOS	ALUMNOS		DOCENTES	
		Total	Varones	Total	Varones
EDUCACION PARASISTEMATICA .....	160	10.681	3.912	456	130
NACIONAL .....	51	1.714	500	56	18
Dirección Nacional de Educación del Adulto					
Centros Educativos de Capacitación Laboral .....	51	1.714	500	56	18
PROVINCIAL .....	74	3.022	1.062	183	52
Dirección General de Escuelas					
Escuelas para Adultos (CMP) .....	72	3.006	1.052	179	51
Escuelas anexas a Unidades Penitenciarias (CMP) .....	2	16	10	4	1
PRIVADA .....	35	5.945	2.350	217	60
Establecimientos Autónomos					
Universidades Populares Argentinas (CMP) .....	2	485	231	38	8
Superintendencia Nacional de la Enseñanza Privada					
Academias Particulares Libres .....	28	3.940	1.347	119	20
Dirección General de Escuelas					
Escuelas para Adultos (CMP) .....	4	442	340	36	27
Escuelas Idiomaticas .....	1	1.078	432	24	5

(CMP) - Cursos de Materias Prácticas.



## V.2 - Alumnos por dependencia, organismo, tipo de establecimiento, especialidad y sexo

DEPENDENCIA, ORGANISMO Y TIPO	ESPECIALIDADES									
	TOTAL		IDIOMAS EXTRANJEROS		COMERCIAL		TECNICA		AGROPECUARIA	
	Total	Var.	Total	Var.	Total	Var.	Total	Var.	Total	Var.
EDUCACION PARASISTEMATICA .....	10.681	3.912	3.064	1.252	1.692	725	4.626	1.572	14	2
NACIONAL .....	1.714	500	-	-	71	23	1.380	365	-	-
Dirección Nacional de Educación del Adulto										
Centros Educativos de Capacitación Laboral .....	1.714	500	-	-	71	23	1.380	365	-	-
PROVINCIAL .....	3.022	1.062	336	156	10	5	2.608	852	14	2
Dirección General de Escuelas										
Escuelas para Adultos (CMP) .....	3.006	1.052	336	156	10	5	2.592	842	14	2
Esc.anexas a Unidades Penitenciarias (CMP) .....	16	10	-	-	-	-	16	10	-	-
PRIVADA .....	5.945	2.350	2.728	1.096	1.611	697	638	355	-	-
Establecimientos Autónomos										
Universidades Populares Argentinas (CMP) .....	485	231	-	-	117	63	87	35	-	-
Superintendencia Nacional de la Ens. Privada										
Academias Particulares Libres .....	3.940	1.347	1.650	664	1.494	634	134	-	-	-
Dirección General de Escuelas										
Escuelas para Adultos (CMP) .....	442	340	-	-	-	-	417	320	-	-
Escuelas Idiomáticas .....	1.078	432	1.078	432	-	-	-	-	-	-

(CMP) - Cursos de Materias Prácticas.

## V.2 - Alumnos por dependencia, organismo, tipo de establecimiento, especialidad y sexo (Conclusión)

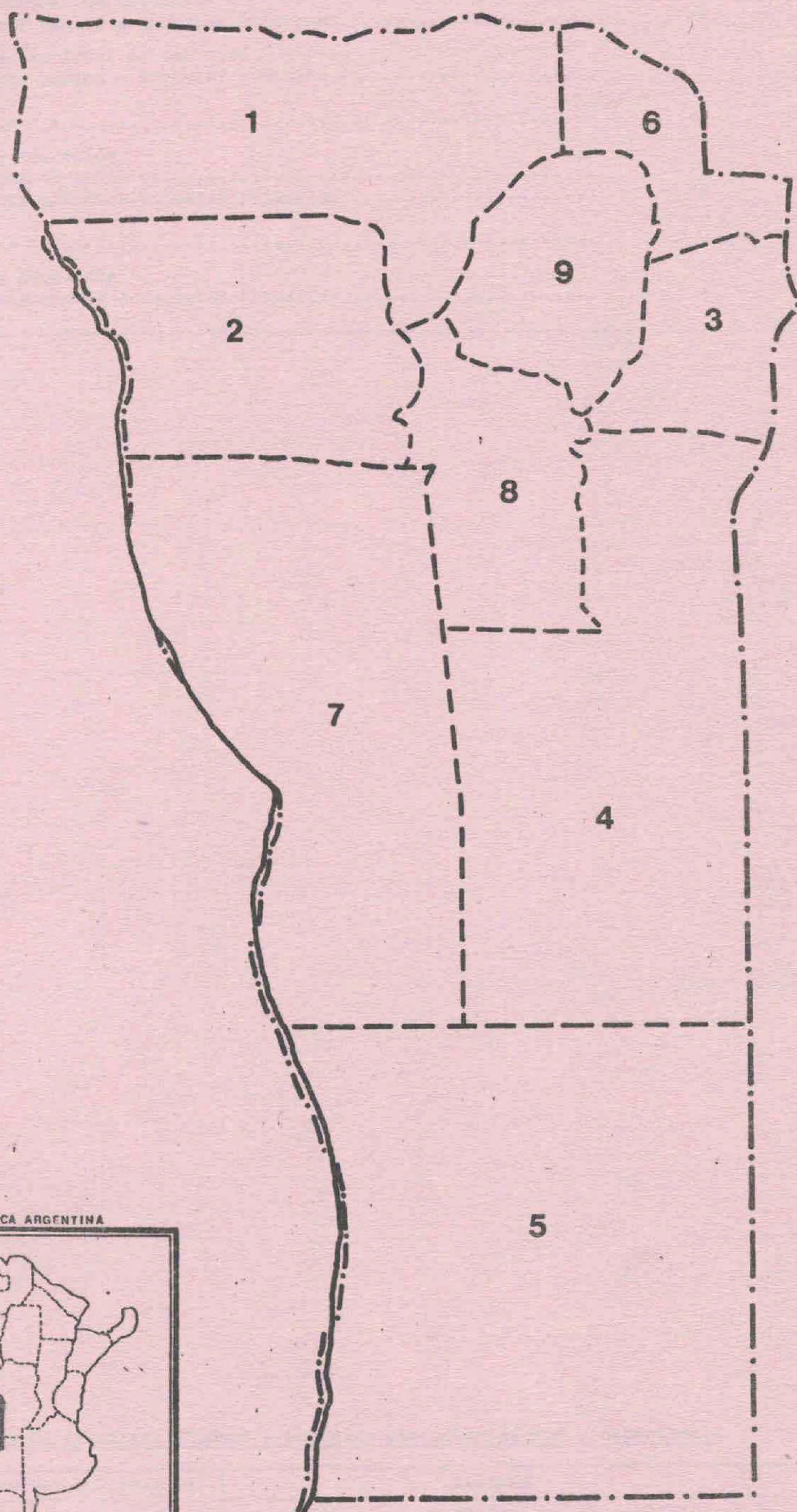
DEPENDENCIA, ORGANISMO Y TIPO	ESPECIALIDADES							
	ARTISTICA		ASISTENCIAL		SOCIOLOGIA, CS. HUM. Y DE LA INFORMACION		OTRAS	
	Total	Var.	Total	Var.	Total	Var.	Total	Var.
EDUCACION PARASISTEMATICA .....	839	132	324	176	68	6	54	47
NACIONAL .....	119	30	76	76	68	6	-	-
Dirección Nacional de Educación del Adulto								
Centros Educativos de Capacitación Laboral .....	119	30	76	76	68	6	-	-
PROVINCIAL .....	-	-	-	-	-	-	54	47
Dirección General de Escuelas								
Escuelas para Adultos (CMP) .....	-	-	-	-	-	-	54	47
Esc.anexas a Unidades Penitenciarias (CMP) .....	-	-	-	-	-	-	-	-
PRIVADA .....	720	102	248	100	-	-	-	-
Establecimientos Autónomos								
Universidades Populares Argentinas (CMP) .....	33	33	248	100	-	-	-	-
Superintendencia Nacional de la Ens. Privada								
Academias Particulares Libres .....	662	49	-	-	-	-	-	-
Dirección General de Escuelas								
Escuelas para Adultos (CMP) .....	25	20	-	-	-	-	-	-
Escuelas Idiomáticas .....	-	-	-	-	-	-	-	-

## V.3 - Establecimientos, Alumnos y Docentes por departamento y dependencia

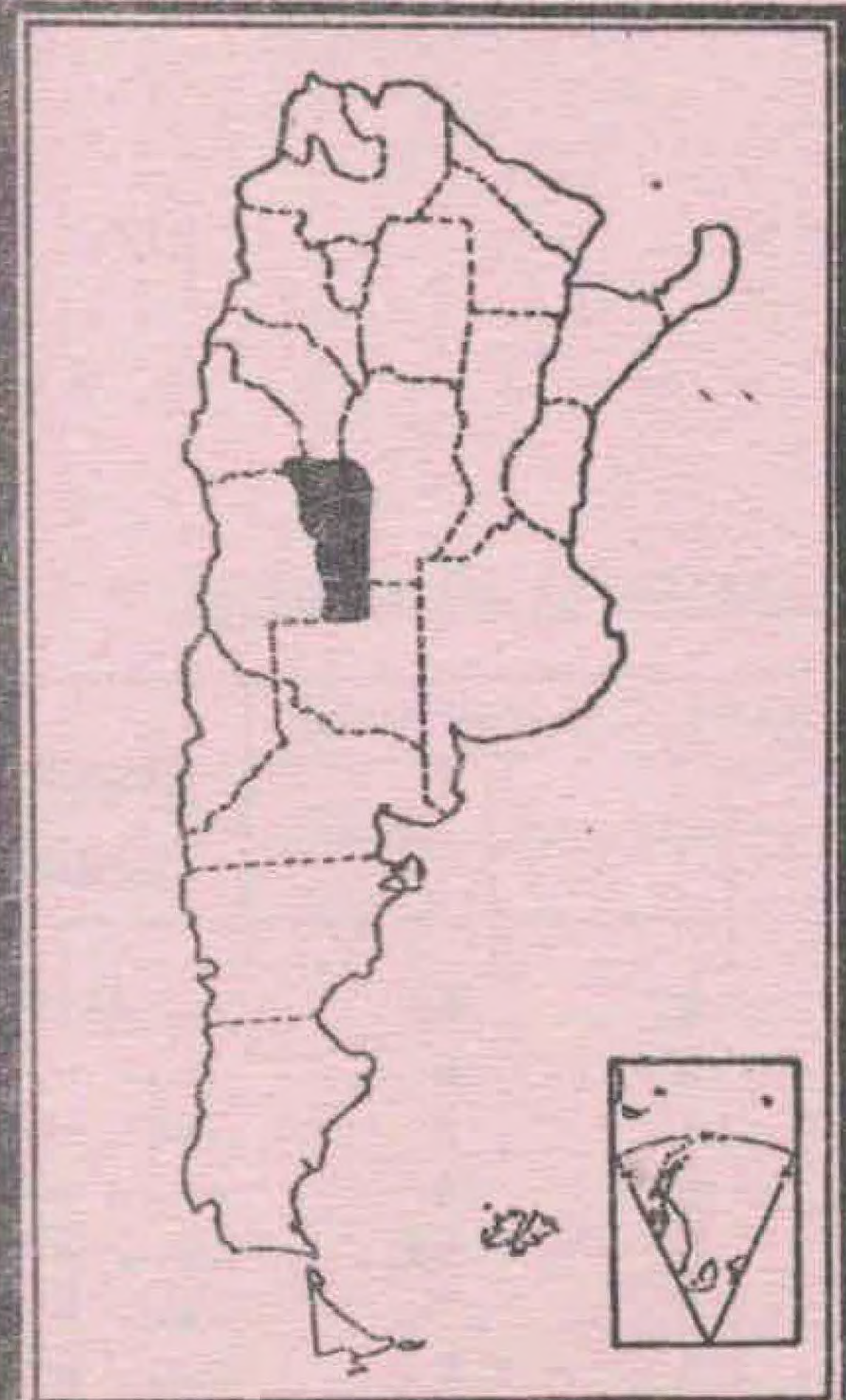
DEPARTAMENTO	ESTABLECIMIENTOS			ALUMNOS						DOCENTES					
	TOTAL	OFICIAL	PRIVADA	TOTAL		OFICIAL		PRIVADA		TOTAL		OFICIAL		PRIVADA	
				Total	Varones	Total	Varones	Total	Varones	Total	Varones	Total	Varones	Total	Varones
TOTAL ..	160	125	35	10.681	3.912	4.736	1.572	5.945	2.350	456	130	239	70	217	60
1 - ...	2	2	-	52	-	52	-	-	-	2	-	2	-	-	-
2 - ...	8	8	-	445	78	445	78	-	-	20	4	20	4	-	-
3 - ...	3	3	-	81	29	81	29	-	-	6	1	6	1	-	-
4 - ...	37	20	17	6.308	2.597	1.190	543	5.118	2.054	191	56	35	19	156	37
5 - ...	14	11	3	471	95	274	27	197	68	40	8	17	3	23	5
6 - ...	14	13	1	414	238	402	238	12	-	23	12	22	12	1	-
7 - ...	4	4	-	148	51	148	51	-	-	11	3	11	3	-	-
8 - ...	9	7	2	358	69	217	69	141	-	14	4	10	3	4	1
9 - ...	1	1	-	60	18	60	18	-	-	4	1	4	1	-	-
10 - ...	12	11	1	388	86	362	86	26	-	23	5	22	5	1	-
11 - ...	17	11	6	420	98	283	77	137	21	28	5	18	3	10	2
12 - ...	10	9	1	495	153	402	111	93	42	27	8	21	5	6	3
13 - ...	5	4	1	228	138	95	15	133	123	20	11	9	1	11	10
14 - ...	5	5	-	256	39	256	39	-	-	10	3	10	3	-	-
15 - ...	8	7	1	200	111	188	105	12	6	16	5	15	4	1	1
17 - ...	3	3	-	108	54	108	54	-	-	6	2	6	2	-	-
18 - ...	8	6	2	249	58	173	22	76	36	15	2	11	1	4	1



# PROVINCIA de SAN LUIS



REPUBLICA ARGENTINA



SUPERFICIE: 76.748 Km<sup>2</sup>  
POBLACION : 188.000 Hab.

## DEPARTAMENTOS

- 1 - Ayacucho
- 2 - Belgrano
- 3 - Chacabuco
- 4 - General Pedernera
- 5 - Gobernador Vicente Dupuy
- 6 - Junín
- 7 - La Capital
- 8 - Pringles
- 9 - San Martín



## I - EDUCACION PRE-PRIMARIA

## I.1 - Jardines de Infantes, Secciones, Alumnos y Docentes por dependencia, organismo y tipo de jardín

DEPENDENCIA, ORGANISMO Y TIPO	JARDINES DE INFANTES	SECCIONES	ALUMNOS		DOCENTES	
			Total	Varones	Total	Varones
EDUCACION PRE-PRIMARIA .....	88	149	3.702	1.826	217	-
NACIONAL .....	46	69	1.578	779	72	-
Dirección Nacional de Educación Media y Superior						
Jardines anexos a Escuelas Normales .....	3	5	118	42	6	-
Consejo Nacional de Educación						
Jardines anexos a Escuelas Primarias .....	42	62	1.409	709	63	-
Universidad Nacional de San Luis						
Jardines anexos a Escuelas Normales .....	1	2	51	28	3	-
PROVINCIAL .....	33	69	1.730	878	130	-
Consejo de Educación						
Jardines de Infantes .....	5	28	770	397	60	-
Jardines anexos a Escuelas Primarias .....	28	41	960	481	70	-
PRIVADA .....	9	11	394	169	15	-
Consejo de Educación						
Jardines anexos a Escuelas Primarias .....	9	11	394	169	15	-

## I.2 - Jardines de Infantes, Alumnos y Docentes por departamento y dependencia

DEPARTAMENTO	JARDINES DE INFANTES			ALUMNOS						DOCENTES					
	TOTAL	OFICIAL	PRIVADA	TOTAL		OFICIAL		PRIVADA		TOTAL		OFICIAL		PRIVADA	
				Total	Varones	Total	Varones	Total	Varones	Total	Varones	Total	Varones	Total	Varones
TOTAL ..	88	79	9	3.702	1.826	3.308	1.657	394	169	217	-	202	-	15	-
1 - ....	6	6	-	129	71	129	71	-	-	10	-	10	-	-	-
2 - ....	1	1	-	7	3	7	3	-	-	1	-	1	-	-	-
3 - ....	6	5	1	146	71	119	54	27	17	8	-	7	-	1	-
4 - ....	22	20	2	1.101	526	1.025	500	76	26	60	-	58	-	2	-
5 - ....	7	7	-	192	84	192	84	-	-	10	-	10	-	-	-
6 - ....	7	7	-	231	117	231	117	-	-	13	-	13	-	-	-
7 - ....	33	27	6	1.712	871	1.421	745	291	126	107	-	95	-	12	-
8 - ....	5	5	-	161	73	161	73	-	-	7	-	7	-	-	-
9 - ....	1	1	-	23	10	23	10	-	-	1	-	1	-	-	-



## II - EDUCACION PRIMARIA

## II.1 - Escuelas, Secciones de Grado, Alumnos y Docentes por tipo de escuela, dependencia, organismo y área

TIPO, DEPENDENCIA Y ORGANISMO	AREA	ESCUELAS	SECCIONES DE GRADO	ALUMNOS		DOCENTES	
				Total	Varones	Total	Varones
<b>EDUCACION PRIMARIA</b> .....		526	3.356	34.165	17.783	2.541	355
<b>NACIONAL</b> .....		356	2.268	20.591	10.994	1.479	247
<b>PROVINCIAL</b> .....		161	1.011	10.769	5.421	923	94
<b>PRIVADA</b> .....		9	77	2.805	1.368	139	14
<hr/>							
<b>EDAD ESCOLAR</b> .....		449	3.228	31.625	16.176	2.280	302
Urbana .....		79	948	21.230	10.521	1.560	143
<b>EDAD POST-ESCOLAR</b> .....		60	128	2.059	1.339	145	40
Urbana .....		49	108	1.683	1.047	124	27
<b>ESPECIAL</b> .....		17	-	481	268	116	13
Urbana .....		17	-	481	268	116	13
<hr/>							
<b>EDAD ESCOLAR</b> .....		449	3.228	31.625	16.176	2.280	302
<b>NACIONAL</b> .....		307	2.199	19.238	10.081	1.409	220
<b>PROVINCIAL</b> .....		133	952	9.582	4.727	732	68
<b>PRIVADA</b> .....		9	77	2.805	1.368	139	14
<b>Escuelas de Jornada Simple</b> .....	Urbana .....	59	725	16.591	8.230	1.129	93
Rural .....		350	2.141	9.159	4.990	606	124
<b>NACIONAL - Consejo Nacional de Educación</b> .....		269	1.848	13.518	7.204	922	135
<b>PROVINCIAL - Consejo de Educación</b> .....		131	941	9.427	4.648	674	68
<b>PRIVADA - Consejo de Educación</b> .....		9	77	2.805	1.368	139	14
<b>Escuelas de Jornada Completa</b> .....	Urbana .....	10	96	1.818	938	187	26
Rural .....		11	76	855	457	80	23
<b>NACIONAL - Consejo Nacional de Educación</b> .....		21	172	2.673	1.395	267	49
<b>Departamentos de Aplicación</b> .....	Urbana .....	4	63	1.866	799	110	16
<b>NACIONAL - Dirección Nac. de Educación Media y Superior</b> ...		3	42	1.205	295	71	9
<b>- Universidad Nacional de San Luis</b> .....		1	21	661	504	39	7
<b>Escuelas Hogares</b> .....	Urbana .....	3	41	679	418	106	6
<b>NACIONAL - Consejo Nacional de Educación</b> .....		1	30	524	339	48	6
<b>PROVINCIAL - Consejo de Educación</b> .....		2	11	155	79	58	-
<b>Escuelas Albergue</b> .....	Urbana .....	3	23	276	136	28	2
Rural .....		9	63	381	208	34	12
<b>NACIONAL - Consejo Nacional de Educación</b> .....		12	86	657	344	62	14
<hr/>							
<b>EDAD POST-ESCOLAR</b> .....		60	128	2.059	1.339	145	40
<b>NACIONAL</b> .....		49	69	1.353	913	70	27
<b>PROVINCIAL</b> .....		11	59	706	426	75	13
<b>Escuelas para Adultos de nivel primario</b> .....		13	69	935	655	86	24
<b>Escuelas para Adultos</b> .....	Urbana .....	10	52	675	395	73	11
<b>PROVINCIAL - Consejo de Educación</b> .....		10	52	675	395	73	11
<b>Escuelas anexas a Unidades de las Fuerzas Armadas</b> Urbana .....		1	4	102	102	4	4
Rural .....		1	6	127	127	7	7
<b>NACIONAL - Dirección Nacional de Educación del Adulto</b> .....		2	10	229	229	11	11
<b>Escuelas anexas a Unidades Penitenciarias</b> .....	Urbana .....	1	7	31	31	2	2
<b>PROVINCIAL - Consejo de Educación</b> .....		1	7	31	31	2	2
<b>Centros Educativos de nivel primario</b> .....		47	59	1.124	684	59	16
<b>Centros Educativos</b> .....	Urbana .....	35	35	784	475	35	8
Rural .....		9	9	215	141	9	5
<b>NACIONAL - Dirección Nacional de Educación del Adulto</b> .....		44	44	999	616	44	13
<b>Centros Educativos Comunitarios</b> .....	Urbana .....	2	10	91	44	10	2
Rural .....		1	5	34	24	5	1
<b>NACIONAL - Dirección Nacional de Educación del Adulto</b> .....		3	15	125	68	15	3
<hr/>							
<b>ESPECIAL</b> .....		17	-	481	268	116	13
<b>PROVINCIAL</b> .....		17	-	481	268	116	13
<b>Escuelas Diferenciales</b> .....	Urbana .....	17	-	481	268	116	13
<b>Discapacitados Físicos</b> .....				26	19		
Sordomudos .....							
<b>Discapacitados Mentales</b> .....				392	202		
Oligofrénicos .....				362	176		
Psicóticos .....				30	26		
<b>Discapacitados Sociales</b> .....				63	47		
Reeducación .....							
<b>PROVINCIAL</b> .....		17	-	481	268	116	13
<b>- Consejo de Educación</b> .....		17	-	481	268	116	13
<b>Discapacitados Físicos</b> .....				26	19		
Sordomudos .....							
<b>Discapacitados Mentales</b> .....				392	202		
Oligofrénicos .....				362	176		
Psicóticos .....				30	26		
<b>Discapacitados Sociales</b> .....				63	47		
Reeducación .....							



## II.2 - EDAD ESCOLAR

## II.2.1 - Escuelas, Secciones de Grado, Alumnos y Docentes por departamento y área

DEPARTAMENTO	ESCUELAS		SECCIONES DE GRADO		ALUMNOS				DOCENTES			
	TOTAL	URBANA	TOTAL	URBANA	TOTAL		URBANA		TOTAL		URBANA	
					Total	Varones	Total	Varones	Total	Varones	Total	Varones
TOTAL ..	449	79	3.228	948	31.625	16.176	21.230	10.521	2.280	302	1.560	143
1 - ...	65	8	424	71	2.701	1.443	1.199	589	207	42	110	20
2 - ...	48	-	280	-	996	559	-	-	70	19	-	-
3 - ...	45	4	308	48	2.150	1.123	833	422	166	21	73	8
4 - ...	58	25	545	336	8.468	4.209	7.553	3.749	628	45	567	36
5 - ...	16	6	127	58	1.553	783	996	487	118	15	78	4
6 - ...	44	4	287	38	2.077	1.104	711	362	166	41	65	14
7 - ...	71	27	612	350	10.338	5.113	9.037	4.433	716	65	629	50
8 - ...	47	3	312	33	1.903	1.021	747	392	115	34	28	9
9 - ...	55	2	333	14	1.439	821	154	87	94	20	10	2

## II.2.2. - URBANA - Alumnos matriculados por departamento, grado y sexo

DEPARTAMENTO	GRADOS															
	TOTAL		1°		2°		3°		4°		5°		6°		7°	
	Total	Varones	Total	Varones	Total	Varones	Total	Varones	Total	Varones	Total	Varones	Total	Varones	Total	Varones
TOTAL ..	21.230	10.521	3.999	2.039	3.181	1.654	3.552	1.809	2.915	1.435	2.666	1.289	2.484	1.183	2.433	1.112
1 - ...	1.199	589	223	116	174	96	229	111	165	83	148	70	139	57	121	56
3 - ...	833	422	157	78	112	58	168	87	115	51	99	46	94	57	88	45
4 - ...	7.553	3.749	1.346	683	1.132	590	1.225	624	1.084	531	977	455	895	452	894	414
5 - ...	996	487	250	127	182	95	144	65	124	60	119	60	103	42	74	38
6 - ...	711	362	135	78	116	53	92	46	95	52	87	51	90	39	46	43
7 - ...	9.037	4.433	1.691	853	1.327	686	1.535	792	1.203	588	1.134	547	1.076	494	1.071	473
8 - ...	747	392	146	72	113	63	138	71	108	60	89	52	78	36	75	38
9 - ...	154	87	51	32	25	13	21	13	21	10	13	8	9	6	14	5

## II.2.3 - RURAL - Alumnos matriculados por departamento, grado y sexo

DEPARTAMENTO	GRADOS															
	TOTAL		1°		2°		3°		4°		5°		6°		7°	
	Total	Varones	Total	Varones	Total	Varones	Total	Varones	Total	Varones	Total	Varones	Total	Varones	Total	Varones
TOTAL ..	10.395	5.655	2.359	1.248	1.848	1.033	1.783	1.008	1.385	754	1.182	634	980	528	858	450
1 - ...	1.502	854	348	194	290	171	262	166	188	103	172	86	120	67	122	67
2 - ...	996	559	229	125	199	114	155	85	146	76	121	77	74	45	72	37
3 - ...	1.317	701	280	155	224	109	235	129	192	94	119	67	156	81	111	66
4 - ...	915	460	240	106	151	80	155	83	111	63	101	50	85	37	72	41
5 - ...	557	296	127	64	96	53	91	51	79	47	72	36	49	23	43	22
6 - ...	1.366	742	236	128	216	114	241	137	208	121	175	94	156	81	134	67
7 - ...	1.301	680	312	170	247	131	218	111	163	79	144	70	116	71	101	48
8 - ...	1.156	629	254	142	192	110	197	110	146	83	150	77	110	55	107	52
9 - ...	1.285	734	333	164	233	151	229	136	152	88	128	77	114	68	96	50

## II.3 - EDAD POST-ESCOLAR

## II.3.1 - Escuelas, Secciones de Grado, Alumnos y Docentes por departamento y tipo

DEPARTAMENTO	ESCUELAS		SECCIONES DE GRADO		ALUMNOS				DOCENTES			
	Esc. para Adultos	Centros Educativos	Esc. para Adultos	Centros Educativos	Esc. para Adultos		Centros Educativos		Esc. para Adultos		Centros Educativos	
					Total	Varones	Total	Varones	Total	Varones	Total	Varones
TOTAL ..	13	47	69	59	935	655	1.124	684	86	24	59	16
1 - ...	2	9	7	9	81	50	198	134	7	2	9	5
3 - ...	-	1	-	1	-	-	31	22	-	-	1	-
4 - ...	5	15	21	16	353	256	316	146	28	12	16	2
6 - ...	-	5	-	5	-	-	128	75	-	-	5	3
7 - ...	6	16	41	27	501	349	420	292	51	10	27	6
8 - ...	-	1	-	1	-	-	31	15	-	-	1	-



## II.3.2 - URBANA - Alumnos matriculados por departamento, tipo, nivel y sexo

DEPARTAMENTO	TOTALES		ESCUELAS PARA ADULTOS								CENTROS EDUCATIVOS							
			TOTAL		1°		2°		3°		TOTAL		1°		2°		3°	
	Total	Varones	Total	Var.	Total	Var.	Total	Var.	Total	Var.	Total	Var.	Total	Var.	Total	Var.	Total	Var.
TOTAL ..	1.683	1.047	808	528	277	211	204	129	327	188	875	519	74	51	182	110	619	358
1 - ...	235	148	81	50	24	17	28	19	29	14	154	98	17	14	9	8	128	76
3 - ...	31	22	-	-	-	-	-	-	-	-	31	22	2	-	4	4	25	18
4 - ...	542	275	226	129	39	23	31	21	156	85	316	146	11	7	61	27	244	112
6 - ...	20	11	-	-	-	-	-	-	-	-	20	11	-	-	9	4	11	7
7 - ...	824	576	501	349	214	171	145	89	142	89	323	227	40	26	91	63	192	138
8 - ...	31	15	-	-	-	-	-	-	-	-	31	15	4	4	8	4	19	7

## II.3.3 - RURAL - Alumnos matriculados por departamento, tipo, nivel y sexo

DEPARTAMENTO	TOTALES		ESCUELAS PARA ADULTOS								CENTROS EDUCATIVOS							
			TOTAL		1°		2°		3°		TOTAL		1°		2°		3°	
	Total	Varones	Total	Var.	Total	Var.	Total	Var.	Total	Var.	Total	Var.	Total	Var.	Total	Var.	Total	Var.
TOTAL ..	376	292	127	127	35	35	63	63	29	29	249	165	40	27	87	68	122	70
1 - ...	44	36	-	-	-	-	-	-	-	-	44	36	9	9	17	15	18	12
4 - ...	127	127	127	127	35	35	63	63	29	29	-	-	-	-	-	-	-	-
6 - ...	108	64	-	-	-	-	-	-	-	-	108	64	16	8	20	12	72	44
7 - ...	97	65	-	-	-	-	-	-	-	-	97	65	15	10	50	41	32	14

## II.4 - ESPECIAL

## II.4.1 - Escuelas, Alumnos y Docentes por departamento y área

DEPARTAMENTO	ESCUELAS		ALUMNOS				DOCENTES			
	TOTAL	URBANA	TOTAL		URBANA		TOTAL		URBANA	
			Total	Varones	Total	Varones	Total	Varones	Total	Varones
TOTAL ..	17	17	481	268	481	268	116	13	116	13
4 - ...	2	2	47	26	47	26	12	-	12	-
7 - ...	15	15	434	242	434	242	104	13	104	13

## II.4.2 - URBANA - Alumnos matriculados por departamento, discapacidad, grado y sexo

DEPARTAMENTO	GRADOS							
	TOTAL		Preparatorio		1°		2°	
	Total	Varones	Total	Varones	Total	Varones	Total	Varones
TOTAL .....	481	268	108	62	139	73	87	60
Discapacitados Físicos								
Sordomudos .....	26	19	3	1	10	9	6	3
Discapacitados Mentales ...	392	202	101	57	112	53	64	44
Oligofrénicos .....	362	176	101	57	105	49	55	36
Psicóticos .....	30	26	-	-	7	4	9	8
Discapacitados Sociales								
Reeducación .....	63	47	4	4	17	11	17	13
4 - General Pedernera .....	47	26	20	10	13	8	12	7
Discapacitados Mentales								
Oligofrénicos .....	40	22	20	10	10	7	10	5
Discapacitados Sociales								
Reeducación .....	7	4	-	-	3	1	2	2
7 - La Capital .....	434	242	88	52	126	65	75	53
Discapacitados Físicos								
Sordomudos .....	26	19	3	1	10	9	6	3
Discapacitados Mentales ...	352	180	81	47	102	46	54	39
Oligofrénicos .....	322	154	81	47	95	42	45	31
Psicóticos .....	30	26	-	-	7	4	9	8
Discapacitados Sociales								
Reeducación .....	56	43	4	4	14	10	15	11



II.4.2 - URBANA - Alumnos matriculados por departamento, discapacidad, grado y sexo (Conclusión)

DEPARTAMENTO	GRADOS									
	3°		4°		5°		6°		7°	
	Total	Varones	Total	Varones	Total	Varones	Total	Varones	Total	Varones
TOTAL .....	91	47	15	6	22	9	9	4	10	7
Discapacitados Físicos										
Sordomudos .....	4	3	2	2	-	-	-	-	1	1
Discapacitados Mentales ...	77	39	11	3	18	5	5	-	4	1
Oligofrénicos .....	66	28	11	3	16	3	5	-	3	-
Psicóticos .....	11	11	-	-	2	2	-	-	1	1
Discapacitados Sociales										
Reeducación .....	10	5	2	1	4	4	4	4	5	5
4 - General Pedernera .....	2	1	-	-	-	-	-	-	-	-
Discapacitados Mentales										
Oligofrénicos .....	-	-	-	-	-	-	-	-	-	-
Discapacitados Sociales										
Reeducación .....	2	1	-	-	-	-	-	-	-	-
7 - La Capital .....	89	46	15	6	22	9	9	4	10	7
Discapacitados Físicos										
Sordomudos .....	4	3	2	2	-	-	-	-	1	1
Discapacitados Mentales ...	77	39	11	3	18	5	5	-	4	1
Oligofrénicos .....	66	28	11	3	16	3	5	-	3	-
Psicóticos .....	11	11	-	-	2	2	-	-	1	1
Discapacitados Sociales										
Reeducación .....	8	4	2	1	4	4	4	4	5	5

III - EDUCACION MEDIA

III.1 - Establecimientos, Divisiones, Alumnos y Profesores por modalidad, dependencia, organismo y tipo de establecimiento

MODALIDAD, DEPENDENCIA, ORGANISMO Y TIPO	ESTABLECIMIENTOS	DIVISIONES	ALUMNOS		PROFESORES	
			Total	Varones	Total	Varones
EDUCACION MEDIA .....	60	406	11.044	4.737	1.988	666
CICLO BASICO - BACHILLERATOS .....	19	151	4.208	1.556	671	161
COMERCIAL .....	13	87	2.630	1.108	441	154
TECNICA .....	20	136	3.360	1.618	656	272
AGROPECUARIA .....	6	31	467	332	140	58
ARTISTICA .....	2	1	379	123	80	21
CICLO BASICO - BACHILLERATOS .....	19	151	4.208	1.556	671	161
NACIONAL .....	7	94	2.729	1.099	421	102
Dirección Nacional de Educación Media y Superior .....	6	76	2.217	805	337	72
Ciclo Básico .....			1.457	493		
Bachillerato .....			489	237		
Bachillerato con Orientación Docente .....			180	31		
Bachillerato en Ciencias Biológicas .....			52	19		
Bachillerato en Ciencias Físico-Matemática .....			39	25		
Universidad Nacional de San Luis .....	1	18	512	294	84	30
Ciclo Básico .....			296	187		
Bachillerato en Administración .....			44	11		
Bachillerato en Ciencias Exactas y Naturales .....			99	70		
Bachillerato y Magisterio .....			25	11		
Bachillerato Humanístico .....			48	15		
PROVINCIAL - Direc.Gral.de Ens.Media,Sup. y Privada ..	4	18	327	111	70	16
Ciclo Básico .....			204	68		
Bachillerato .....			23	8		
Bachillerato con Orientación Docente .....			66	24		
Bachillerato Administrativo Contable .....			34	11		
PRIVADA - Superintendencia Nac.de la Enseñanza Privada ..	8	39	1.152	346	180	43
Ciclo Básico .....			791	253		
Bachillerato .....			302	93		
Bachillerato con Orientación Docente .....			59	-		
COMERCIAL .....	13	87	2.630	1.108	441	154
NACIONAL .....	4	29	1.004	381	128	42
Dirección Nacional de Educación Media y Superior .....	3	27	919	340	119	41
Dirección Nacional de Educación del Adulto .....	1	2	85	41	9	1
PROVINCIAL - Direc.Gral.de Ens.Media,Sup. y Privada ..	5	35	919	416	159	50
PRIVADA - Superintendencia Nac. de la Enseñanza Privada ..	4	23	707	311	154	62



III.1 - Establecimientos, Divisiones, Alumnos y Profesores por modalidad, dependencia, organismo y tipo de establecimiento  
(Conclusión)

MODALIDAD, DEPENDENCIA, ORGANISMO Y TIPO	ESTABLE- CIMIENTOS	DIVI- SIONES	ALUMNOS		PROFESORES	
			Total	Varones	Total	Varones
TECNICA .....	20	136	3.360	1.618	656	272
NACIONAL - Consejo Nacional de Educación Técnica .....	6	75	1.919	1.104	341	157
Escuelas Nacionales de Educación Técnica .....	5	74	1.901	1.086	338	155
Especialidades Industriales .....			1.138	1.005		
Ciclo Básico y Superior .....						
Común a todas las especialidades .....			879	765		
Construcciones Civiles .....			55	41		
Electricidad y Electrónica .....			129	127		
Mecánica .....			21	20		
Metalurgia .....			54	52		
Especialidades Profesionales .....			763	81		
Artes Domésticas .....			81	4		
Manualidades del Hogar .....			464	28		
Especialidades Comerciales .....			218	49		
Misiones Monotécnicas y de Extensión Cultural .....	1	1	18	18	3	2
Mecánica .....			18	18		
PROVINCIAL - Direc.Gral.de Ens.Media, Sup. y Privada .....	13	57	1.304	487	295	112
Especialidades Industriales .....			593	388		
Ciclo Básico y Superior .....						
Común a todas las especialidades .....			48	47		
Electricidad y Electrónica .....			26	26		
Otras especialidades .....			519	315		
Especialidades Profesionales .....			711	99		
Artes Domésticas .....			99	-		
Manualidades Industriales .....			110	26		
Manualidades del Hogar .....			375	-		
Especialidades Comerciales .....			127	73		
PRIVADA - Superintendencia Nac. de la Enseñanza Privada .....	1	4	137	27	20	3
Especialidades Profesionales .....			137	27		
Manualidades del Hogar .....			60	-		
Especialidades Comerciales .....			77	27		
AGROPECUARIA .....	6	31	467	332	140	58
NACIONAL .....	2	9	171	131	42	18
Dirección Nacional de Educación Agropecuaria .....	1	6	134	105	18	8
Escuelas por Convenio .....	1	3	37	26	24	10
PROVINCIAL - Direc.Gral.de Ens.Media, Sup. y Privada .....	3	16	228	164	77	31
PRIVADA - Superintendencia Nac. de la Enseñanza Privada .....	1	6	68	37	21	9
Bachillerato Agrotécnico .....	1	6	68	37	21	9
ARTISTICA .....	2	1	379	123	80	21
NACIONAL - Dirección Nacional de Educación Artística .....						
Bachillerato Artístico .....	1	(x) 1	54	8	23	4
PROVINCIAL - Direc.Gral.de Ens.Media, Sup. y Privada .....	1	-	325	115	57	17

(x) Sólo se consideran las divisiones del Bachillerato Artístico.

III.2 - Establecimientos por departamento y modalidad

DEPARTAMENTO	TOTAL	CICLO BASICO BACHILLERATOS	COMERCIAL	TECNICA	AGROPECUARIA	ARTISTICA
TOTAL ..	60	19	13	20	6	2
1 - ...	7	2	-	4	1	-
3 - ...	4	1	1	1	1	-
4 - ...	18	3	6	6	3	-
5 - ...	4	4	-	-	-	-
6 - ...	6	2	1	3	-	-
7 - ...	19	6	4	6	1	2
8 - ...	2	1	1	-	-	-

III.3 - Divisiones por departamento y modalidad

DEPARTAMENTO	TOTAL	CICLO BASICO BACHILLERATOS	COMERCIAL	TECNICA	AGROPECUARIA	ARTISTICA
TOTAL ..	406	151	87	136	31	1
1 - ...	26	10	-	10	6	-
3 - ...	19	6	5	2	6	-
4 - ...	138	38	42	49	9	-
5 - ...	15	15	-	-	-	-
6 - ...	24	10	5	9	-	-
7 - ...	175	67	31	66	10	1
8 - ...	9	5	4	-	-	-







## III.5 - Profesores por departamento, modalidad y sexo

DEPARTAMENTO	TOTAL		CICLO BASICO BACHILLERATOS		COMERCIAL		TECNICA		AGROPECUARIA		ARTISTICA	
	Total	Varones	Total	Varones	Total	Varones	Total	Varones	Total	Varones	Total	Varones
TOTAL ..	1.988	666	671	161	441	154	656	272	140	58	80	21
1 - ...	100	36	44	16	-	-	38	12	18	8	-	-
3 - ...	78	24	29	7	22	6	6	2	21	9	-	-
4 - ...	662	206	174	25	180	64	238	93	70	24	-	-
5 - ...	59	13	59	13	-	-	-	-	-	-	-	-
6 - ...	103	30	45	15	21	7	37	8	-	-	-	-
7 - ...	957	346	305	78	204	73	337	157	31	17	80	21
8 - ...	29	11	15	7	14	4	-	-	-	-	-	-

## IV - EDUCACION SUPERIOR

## IV.1 - UNIVERSITARIA Y NO UNIVERSITARIA - Alumnos y Profesores por dependencia, organismo y tipo de establecimiento

DEPENDENCIA, ORGANISMO Y TIPO	AÑO	ESTABLECIMIENTOS	ALUMNOS						PROFESORES	
			TOTALES		NUEVOS		REINSCRIPTOS		Total	Varones
			Total	Varones	Total	Varones	Total	Varones		
EDUCACION SUPERIOR .....		11	3.048	1.127	875	380	2.173	747	431	264
UNIVERSITARIA .....		6	2.815	1.098	737	360	2.078	738	366	247
NO UNIVERSITARIA .....		5	233	29	138	20	95	9	65	17
UNIVERSITARIA										
NACIONAL .....		4	2.755	1.094	722	360	2.033	734	301	220
Universidad Nacional de San Luis .....		4	2.755	1.094	722	360	2.033	734	301	220
Ftad.de Cs.de la Educación . San Luis ..			688	94	146	21	542	73		
Ftad.de Cs.Fís.,Mat.y Natur. San Luis ..			265	171	98	80	167	91		
Ftad.de Quím.,Bioquím.y Far. San Luis ..			1.282	498	211	67	1.071	431	301	220
Facultad Tecnológica ..... V.Mercedes			520	331	267	192	253	139		
PRIVADA .....		2	60	4	15	-	45	4	65	27
Direc.Nac.de Univers.Privadas y Provinc. Universidades Privadas Registradas										
Universidad Católica de Cuyo .....		2	60	4	15	-	45	4	65	27
Esc.Sup.de Serv.Soc."Pío XII" San Luis ..	1975		43	2	15	-	28	2	49	23
Esc.Sup.de Lit.y Castellano- (Ftad. de Fil.y Humanidades) V.Mercedes			17	2	-	-	17	2	16	4
NO UNIVERSITARIA										
NACIONAL .....		3	185	17	112	10	73	7	48	12
Dirección Nac.de Educ.Media y Superior ...										
Prof.para la Ens.Primaria ... S.F.M.de Oro			37	16	22	10	15	6	9	4
Prof.para la Ens.Primaria ... V.Mercedes			67	-	43	-	24	-	17	2
Prof.para la Ens.Primaria ... San Luis ..			81	1	47	-	34	1	22	6
PROVINCIAL .....		2	48	12	26	10	22	2	17	5
Dirección Provincial de Educación										
Escuela de Servicio Social .. V.Mercedes			9	-	-	-	9	-	6	3
Inst.Sup.de Formación Docente Tilisarao .			39	12	26	10	13	2	11	2

## IV.2 - UNIVERSITARIA - Universidades, Facultades y Profesores por departamento y dependencia

DEPARTAMENTO	UNIVERSIDADES			FACULTADES			PROFESORES					
	TOTAL	OFICIAL	PRIVADA	TOTAL	OFICIAL	PRIVADA	TOTAL		OFICIAL		PRIVADA	
							Total	Varones	Total	Varones	Total	Varones
TOTAL ...	1	1	-	6	4	2	366	247	301	220	65	27
4 - ....	-	-	-	2	1	1	16	4	(x)	(x)	16	4
7 - ....	1	1	-	4	3	1	350	243	301	220	49	23

(x) Los docentes se consignan en el departamento Capital (7).



## IV.3 - UNIVERSITARIA - Alumnos en actividad por departamento, rama, especialidad y sexo

DEPARTAMENTO	ESPECIALIDAD	TOTAL		CIENCIAS MEDICAS		CIENCIAS BASICAS Y TECNOLOGICAS		CIENCIAS SOCIALES		HUMANIDADES	
		Total	Varones	Total	Varones	Total	Varones	Total	Varones	Total	Varones
TOTAL .....		2.815	1.098	83	11	1.909	926	201	76	622	85
Auxiliares de la Medicina .....		83	11	83	11	-	-	-	-	-	-
Cs.Agronómicas y Veterinarias ..		100	77	-	-	100	77	-	-	100	77
Ingeniería .....		294	212	-	-	294	212	-	-	-	-
Ciencias Exactas y Naturales ..		274	144	-	-	274	144	-	-	-	-
Química, Bioquímica y Farmacia		1241	493	-	-	1241	493	-	-	-	-
Administración .....		115	71	-	-	-	-	115	71	-	-
Otras Ciencias Sociales .....		86	5	-	-	-	-	86	5	-	-
Filosofía y Letras .....		17	2	-	-	-	-	-	-	17	2
Ciencias de la Educación .....		318	27	-	-	-	-	-	-	318	27
Otras Ciencias Humanas .....		287	56	-	-	-	-	-	-	287	56
4 - General Pedernera .....		537	333	-	-	362	257	158	74	17	2
Cs.Agronómicas y Veterinarias ..		100	77	-	-	100	77	-	-	-	-
Ingeniería .....		262	180	-	-	262	180	-	-	-	-
Administración .....		115	71	-	-	-	-	115	71	-	-
Otras Ciencias Sociales .....		43	3	-	-	-	-	43	3	-	-
Filosofía y Letras .....		17	2	-	-	-	-	-	-	17	2
7 - La Capital .....		2.278	765	83	11	1.547	669	43	2	605	83
Auxiliares de la Medicina .....		83	11	83	11	-	-	-	-	-	-
Ingeniería .....		32	32	-	-	32	32	-	-	-	-
Ciencias Exactas y Naturales ..		274	144	-	-	274	144	-	-	-	-
Química, Bioquímica y Farmacia		1.241	493	-	-	1.241	493	-	-	-	-
Otras Ciencias Sociales .....		43	2	-	-	-	-	43	2	-	-
Ciencias de la Educación .....		318	27	-	-	-	-	-	-	318	27
Otras Ciencias Humanas .....		287	56	-	-	-	-	-	-	287	56

## IV.4 - NO UNIVERSITARIA - Establecimientos y Profesores por departamento y dependencia

DEPARTAMENTO	ESTABLECIMIENTOS			PROFESORES					
	TOTAL	OFICIAL	PRIVADA	TOTAL		OFICIAL		PRIVADA	
				Total	Varones	Total	Varones	Total	Varones
TOTAL ...	5	5	-	65	17	65	17	-	-
1 - ....	1	1	-	9	4	9	4	-	-
3 - ....	1	1	-	11	2	11	2	-	-
4 - ....	2	2	-	23	5	23	5	-	-
7 - ....	1	1	-	22	6	22	6	-	-

## IV.5 - NO UNIVERSITARIA - Alumnos matriculados por departamento, especialidad y sexo

DEPARTAMENTO	ESPECIALIDAD	TOTAL		ESPECIALIDADES							
				DOCENTES				NO DOCENTES		ARTISTICA	
				Profesorados		Otras Especialidades					
		Total	Varones	Total	Varones	Total	Varones	Total	Varones	Total	Varones
TOTAL .....		233	29	224	29	-	-	9	-	-	-
Educación Elemental y Especiales											
Educación Primaria .....		224	29	224	29	-	-	-	-	-	-
Especialidades no Docentes											
Asistentes Sociales y Afines .....		9	9	-	-	-	-	9	9	-	-
1 - Ayacucho .....		37	16	37	16	-	-	-	-	-	-
Educación Elemental y Especiales											
Educación Primaria .....		37	16	37	16	-	-	-	-	-	-
3 - Chacabuco .....		39	12	39	12	-	-	-	-	-	-
Educación Elemental y Especiales											
Educación Primaria .....		39	12	39	12	-	-	-	-	-	-
4 - General Pedernera .....		76	-	67	-	-	-	-	-	-	-
Educación Elemental y Especiales											
Educación Primaria .....		67	-	67	-	-	-	-	-	-	-
Especialidades no Docentes											
Asistentes Sociales y Afines .....		9	-	-	-	-	-	9	-	-	-
7 - La Capital .....		81	1	81	1	-	-	-	-	-	-
Educación Elemental y Especiales											
Educación Primaria .....		81	1	81	1	-	-	-	-	-	-



## V - EDUCACION PARASISTEMATICA

## V.1 - Establecimientos, Alumnos y Docentes por dependencia, organismo y tipo de establecimiento

DEPENDENCIA, ORGANISMO Y TIPO	ESTABLE CIMIENTOS	ALUMNOS		DOCENTES	
		Total	Varones	Total	Varones
EDUCACION PARASISTEMATICA .....	45	2.106	498	79	14
NACIONAL .....	20	697	77	30	5
Dirección Nacional de Educación del Adulto					
Centros Educativos de Capacitación Laboral .....	20	697	77	30	5
PRIVADA .....	25	1.409	421	49	9
Establecimientos Autónomos					
Universidades Populares Argentinas (CMP) .....	1	89	34	5	2
Superintendencia Nacional de la Enseñanza Privada					
Academias Particulares Libres .....	24	1.320	387	44	7

(CMP) Cursos de Materias Prácticas.

## V.2 - Alumnos por dependencia, organismo, tipo de establecimiento, especialidad y sexo

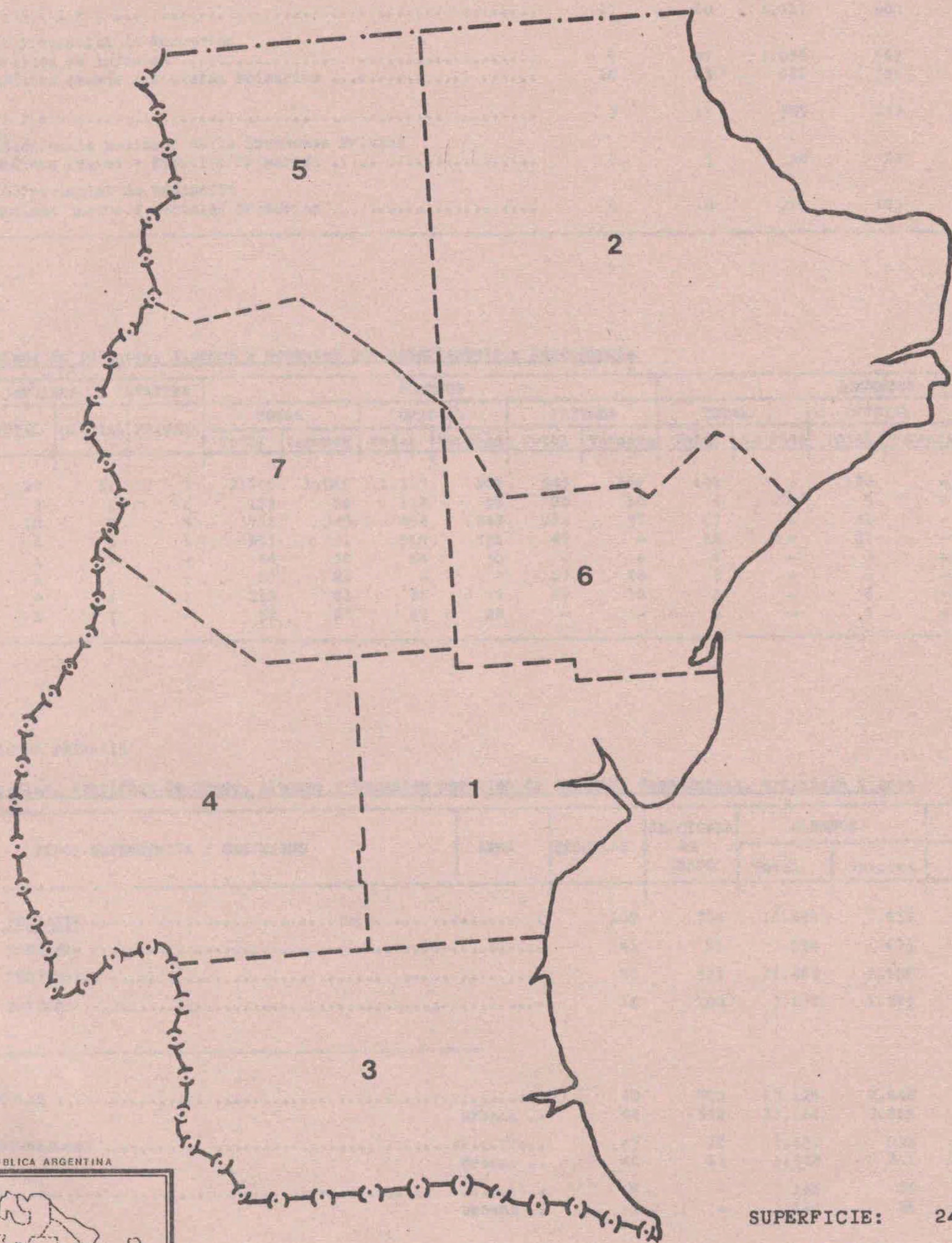
DEPENDENCIA, ORGANISMO Y TIPO	ESPECIALIDADES											
	TOTAL		ID. EXTRANJ.		COMERCIAL		TECNICA		AGROPECUARIA		ARTISTICA	
	Total	Var.	Total	Var.	Total	Var.	Total	Var.	Total	Var.	Total	Var.
EDUCACION PARASISTEMATICA .....	2.106	498	560	226	354	119	660	41	21	11	511	101
NACIONAL .....	697	77	-	-	34	8	620	41	21	11	22	17
Dirección Nacional de Educación del Adulto												
Centros Educativos de Capacitación Laboral .....	697	77	-	-	34	8	620	41	21	11	22	17
PRIVADA .....	1.409	421	560	226	320	111	40	-	-	-	489	84
Establecimientos Autónomos												
Universidades Populares Argentinas (CMP) .....	89	34	63	34	-	-	26	-	-	-	-	-
Superintendencia Nacional de la Enseñanza Privada												
Academias Particulares Libres .....	1.320	387	497	192	320	111	14	-	-	-	489	84

## V.3 - Establecimientos, Alumnos y Docentes por departamento y dependencia

DEPARTAMENTO	ESTABLECIMIENTOS			ALUMNOS						DOCENTES					
	TOTAL	OFICIAL	PRIVADA	TOTAL		OFICIAL		PRIVADA		TOTAL		OFICIAL		PRIVADA	
				Total	Varones	Total	Varones	Total	Varones	Total	Varones	Total	Varones	Total	Varones
TOTAL ..	45	20	25	2.106	498	697	77	1.409	421	79	14	30	5	49	9
1 - ...	5	2	3	164	54	44	-	120	54	5	1	2	-	3	1
3 - ...	6	2	4	98	17	45	-	53	17	6	1	2	-	4	1
4 - ...	20	3	17	1.313	316	166	-	1.147	316	43	5	6	-	37	5
6 - ...	1	1	-	26	-	26	-	-	-	1	-	1	-	-	-
7 - ...	13	12	1	505	111	416	77	89	34	24	7	19	5	5	2



# PROVINCIA de SANTA CRUZ



REPUBLICA ARGENTINA



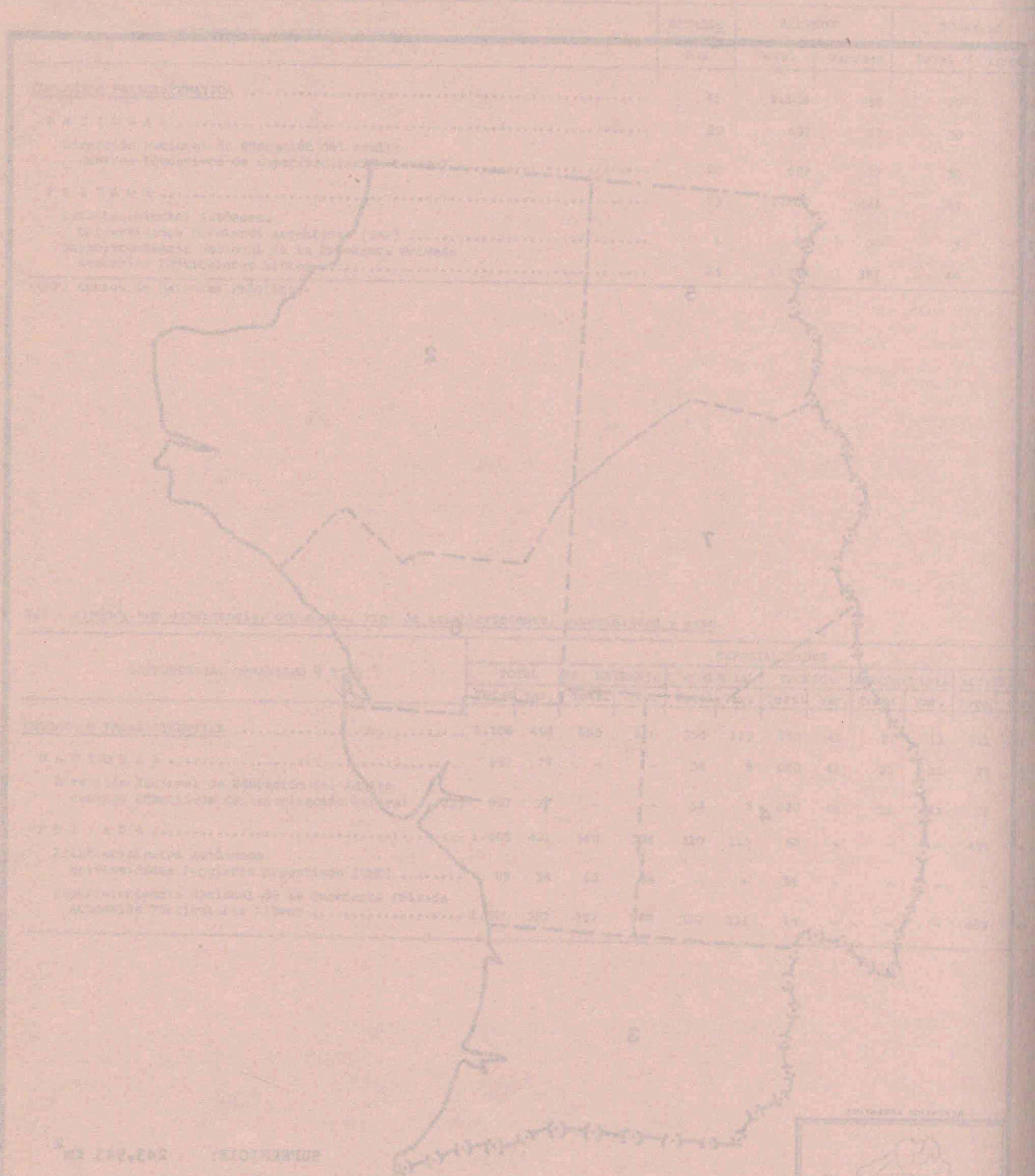
SUPERFICIE: 243.943 Km<sup>2</sup>  
POBLACION : 107.000 Hab.

## DEPARTAMENTOS

- 1 - Corpen Aike
- 2 - Deseado
- 3 - Güer Aike
- 4 - Lago Argentino
- 5 - Lago Buenos Aires
- 6 - Magallanes
- 7 - Río Chico



# PROVINCIA de SANTA CRUZ



SUPERINTENDENTE: 203,542 km.  
POBLACION: 107,000 hab.

## DEPARTAMENTOS

Distritos y subdistritos de la Provincia de Santa Cruz

Distrito	Subdistrito	Poblacion	Superficie	Distancia a la Capital
1 - Bella Vista	1 - Bella Vista	100	100	100
2 - Bella Vista	2 - Bella Vista	100	100	100
3 - Bella Vista	3 - Bella Vista	100	100	100
4 - Bella Vista	4 - Bella Vista	100	100	100
5 - Bella Vista	5 - Bella Vista	100	100	100
6 - Bella Vista	6 - Bella Vista	100	100	100
7 - Bella Vista	7 - Bella Vista	100	100	100
8 - Bella Vista	8 - Bella Vista	100	100	100
9 - Bella Vista	9 - Bella Vista	100	100	100
10 - Bella Vista	10 - Bella Vista	100	100	100





## I - EDUCACION PRE-PRIMARIA

## I.1 - Jardines de Infantes, Secciones, Alumnos y Docentes por dependencia, organismo y tipo de jardín

DEPENDENCIA, ORGANISMO Y TIPO	JARDINES DE INFANTES	SECCIONES	ALUMNOS		DOCENTES	
			Total	Varones	Total	Varones
EDUCACION PRE-PRIMARIA .....	24	73	2.102	1.049	142	-
P R O V I N C I A L .....	17	60	1.717	902	120	-
Consejo Provincial de Educación						
Jardines de Infantes .....	7	37	1.056	563	76	-
Jardines anexas a Escuelas Primarias .....	10	23	661	339	44	-
P R I V A D A .....	7	13	385	147	22	-
Superintendencia Nacional de la Enseñanza Privada						
Jardines anexas a Escuelas Primarias .....	3	3	94	22	3	-
Consejo Provincial de Educación						
Jardines anexas a Escuelas Primarias .....	4	10	291	125	19	-

## I.2 - Jardines de Infantes, Alumnos y Docentes por departamento y dependencia

DEPARTAMENTO	JARDINES DE INFANTES			ALUMNOS						DOCENTES					
	TOTAL	OFICIAL	PRIVADA	TOTAL		OFICIAL		PRIVADA		TOTAL		OFICIAL		PRIVADA	
				Total	Varones	Total	Varones	Total	Varones	Total	Varones	Total	Varones	Total	Varones
TOTAL ..	24	17	7	2.102	1.049	1.717	902	385	147	142	-	120	-	22	-
1 - ...	3	2	1	132	66	112	56	20	10	6	-	5	-	1	-
2 - ...	10	7	3	722	345	498	248	224	97	57	-	41	-	16	-
3 - ...	6	5	1	955	491	910	491	45	-	62	-	61	-	1	-
4 - ...	1	1	-	64	30	64	30	-	-	4	-	4	-	-	-
5 - ...	1	-	1	67	28	-	-	67	28	3	-	-	-	3	-
6 - ...	2	1	1	110	61	81	49	29	12	7	-	6	-	1	-
7 - ...	1	1	-	52	28	52	28	-	-	3	-	3	-	-	-

## II - EDUCACION PRIMARIA

## II.1 - Escuelas, Secciones de Grado, Alumnos y Docentes por tipo de escuela, dependencia, organismo y área

TIPO, DEPENDENCIA Y ORGANISMO	AREA	ESCUELAS	SECCIONES DE GRADO	ALUMNOS		DOCENTES	
				Total	Varones	Total	Varones
EDUCACION PRIMARIA .....		109	784	16.699	8.659	1.066	126
NACIONAL .....		43	51	994	675	52	18
PROVINCIAL .....		50	583	11.828	6.156	782	77
PRIVADA .....		16	150	3.877	1.828	232	31
EDAD ESCOLAR .....		60	709	15.125	7.640	941	95
Urbana ..		44	592	14.356	7.263	896	89
EDAD POST-ESCOLAR .....		47	75	1.430	933	78	25
Urbana ..		40	68	1.308	851	71	24
ESPECIAL .....		2	-	144	86	47	6
Urbana ..		2	-	144	86	47	6
EDAD ESCOLAR .....		60	709	15.125	7.640	941	95
PROVINCIAL .....		45	564	11.347	5.857	715	68
PRIVADA .....		15	145	3.778	1.783	226	27
Escuelas de Jornada Simple .....	Urbana ..	39	536	13.048	6.465	804	69
Rural ...		16	117	769	377	45	6
PROVINCIAL - Consejo Provincial de Educación .....		41	515	10.198	5.218	633	55
PRIVADA - Superintendencia Nac.de la Ens. Privada .....		6	49	1.250	532	83	10
- Consejo Provincial de Educación .....		8	89	2.369	1.092	133	10
Escuelas de Jornada Completa .....	Urbana ..	1	7	159	159	10	7
PRIVADA - Superintendencia Nac.de la Ens. Privada .....		1	7	159	159	10	7
Departamentos de Aplicación .....	Urbana ..	3	42	1.062	589	70	8
PROVINCIAL - Consejo Provincial de Educación .....		3	42	1.062	589	70	8
Escuelas Hogares .....	Urbana ..	1	7	87	50	12	5
PROVINCIAL - Consejo Provincial de Educación .....		1	7	87	50	12	5



## II.1 - Escuelas, Secciones de Grado, Alumnos y Docentes por tipo de escuela, dependencia, organismo y área (Conclusión)

TIPO, DEPENDENCIA Y ORGANISMO	AREA	ESCUELAS	SECCIONES DE GRADO	ALUMNOS		DOCENTES	
				Total	Varones	Total	Varones
EDAD POST-ESCOLAR .....		47	75	1.430	933	78	25
NACIONAL .....		43	51	994	675	52	18
PROVINCIAL .....		3	19	337	213	20	3
PRIVADA .....		1	5	99	45	6	4
Escuelas para Adultos de nivel primario .....		7	35	634	456	38	18
Escuelas para Adultos .....	Urbana ..	4	24	436	258	26	7
PROVINCIAL - Consejo Provincial de Educación .....		3	19	337	213	20	3
PRIVADA - Consejo Provincial de Educación .....		1	5	99	45	6	4
Escuelas anexas a las Fuerzas Armadas .....	Urbana...	2	8	171	171	7	7
NACIONAL - Dirección Nacional de Educación del Adulto .....		2	8	171	171	7	7
Escuelas anexas a Unidades Penitenciarias .....	Urbana ..	1	3	27	27	5	4
NACIONAL - Dirección Nacional del Serv. Penit. Federal .....		1	3	27	27	5	4
Centros Educativos de nivel primario .....		40	40	796	477	40	7
Centros Educativos .....	Urbana ..	33	33	674	395	33	6
Rural ...		7	7	122	82	7	1
NACIONAL - Dirección Nacional de Educación del Adulto .....		40	40	796	477	40	7
ESPECIAL .....		2	-	144	86	47	6
PROVINCIAL .....		2	-	144	86	47	6
Escuelas Diferenciales .....	Urbana ..	2	-	144	86	47	6
Discapacitados Físicos .....				23	11		
Parálisis .....				18	11		
Sordomudos .....				5	-		
Discapacitados Mentales .....				120	74		
Oligofrénicos .....				118	72		
Psicóticos .....				2	2		
Discapacitados Sociales							
Reeducación .....				1	1		
PROVINCIAL .....		2	-	144	86	47	6
- Consejo Provincial de Educación .....		2	-	144	86	47	6
Discapacitados Físicos .....				23	11		
Parálisis .....				18	11		
Sordomudos .....				5	-		
Discapacitados Mentales .....				120	74		
Oligofrénicos .....				118	72		
Psicóticos .....				2	2		
Discapacitados Sociales							
Reeducación .....				1	1		

## II.2 - EDAD ESCOLAR

## II.2.1 - Escuelas, Secciones de Grado, Alumnos y Docentes por departamento y área

DEPARTAMENTO	ESCUELAS		SECCIONES DE GRADO		ALUMNOS				DOCENTES			
	TOTAL	URBANA	TOTAL	URBANA	TOTAL		URBANA		TOTAL		URBANA	
					Total	Varones	Total	Varones	Total	Varones	Total	Varones
TOTAL ..	60	44	709	592	15.125	7.640	14.356	7.263	941	95	896	89
1 - ...	3	3	27	27	579	252	579	252	45	2	45	2
2 - ...	23	19	263	240	5.827	2.999	5.732	2.939	345	31	339	30
3 - ...	23	16	325	263	6.947	3.486	6.753	3.387	423	42	413	40
4 - ...	3	1	21	10	236	121	203	111	20	2	17	1
5 - ...	3	2	30	22	621	311	444	225	45	8	33	7
6 - ...	4	3	32	30	648	349	645	349	50	9	49	9
7 - ...	1	-	11	-	267	122	-	-	13	1	-	-

## II.2.2 - URBANA - Alumnos matriculados por departamento, grado y sexo

DEPARTAMENTO	GRADOS															
	TOTAL		1°		2°		3°		4°		5°		6°		7°	
	Total	Varones	Total	Varones	Total	Varones	Total	Varones	Total	Varones	Total	Varones	Total	Varones	Total	Varones
TOTAL ..	14.356	7.263	2.756	1.415	2.389	1.198	2.291	1.170	2.038	1.051	1.816	908	1.667	841	1.399	680
1 - ...	579	252	97	41	86	38	90	37	77	35	83	43	71	25	75	33
2 - ...	5.732	2.939	1.058	572	936	459	896	451	789	416	756	378	725	389	572	274
3 - ...	6.753	3.387	1.360	679	1.145	585	1.115	583	973	494	810	392	716	346	634	308
4 - ...	203	111	36	19	30	17	33	18	28	16	37	19	28	17	11	5
5 - ...	444	225	96	45	86	46	72	31	67	38	48	28	41	18	34	19
6 - ...	645	349	109	59	106	53	85	50	104	52	82	48	86	46	73	41



## II.2.3 - RURAL - Alumnos matriculados por departamento, grado y sexo

DEPARTAMENTO	GRADOS															
	TOTAL		1°		2°		3°		4°		5°		6°		7°	
	Total	Varones	Total	Varones	Total	Varones	Total	Varones	Total	Varones	Total	Varones	Total	Varones	Total	Varones
TOTAL ..	769	377	180	89	143	78	125	57	104	50	81	33	75	45	61	25
1 - ...	95	60	20	12	20	13	10	8	14	7	12	7	14	11	5	2
2 - ...	194	99	41	25	41	22	29	14	29	13	21	4	17	12	16	9
3 - ...	33	10	6	3	6	2	6	2	2	-	7	2	1	1	5	-
4 - ...	177	86	42	19	26	14	35	13	23	15	18	10	17	10	16	5
5 - ...	3	-	-	-	-	-	-	-	1	-	2	-	-	-	-	-
6 - ...	267	122	71	30	50	27	45	20	35	15	21	10	26	11	19	9

## II.3 - EDAD POST-ESCOLAR

## II.3.1 - Escuelas, Secciones de Grado, Alumnos y Docentes por departamento y tipo

DEPARTAMENTO	ESCUELAS		SECCIONES DE GRADO		ALUMNOS				DOCENTES			
	Esc. para Adultos	Centros Educativos	Esc. para Adultos	Centros Educativos	Esc. para Adultos		Centros Educativos		Esc. para Adultos		Centros Educativos	
					Total	Varones	Total	Varones	Total	Varones	Total	Varones
TOTAL ..	7	40	35	40	634	456	796	477	38	18	40	7
1 - ...	-	2	-	2	-	-	37	24	-	-	2	-
2 - ...	1	17	7	17	107	71	362	222	7	1	17	4
3 - ...	5	14	23	14	428	340	291	173	25	13	14	2
4 - ...	-	2	-	2	-	-	17	10	-	-	2	-
5 - ...	1	-	5	-	99	45	-	-	6	4	-	-
6 - ...	-	2	-	2	-	-	34	28	-	-	2	1
7 - ...	-	3	-	3	-	-	55	20	-	-	3	-

## II.3.2 - URBANA - Alumnos matriculados por departamento, tipo, nivel y sexo

DEPARTAMENTO	TOTALES		ESCUELAS PARA ADULTOS								CENTROS EDUCATIVOS							
			TOTAL		1°		2°		3°		TOTAL		1°		2°		3°	
	Total	Varones	Total	Var.	Total	Var.	Total	Var.	Total	Var.	Total	Var.	Total	Var.	Total	Var.	Total	Var.
TOTAL ..	1.308	851	634	456	156	128	158	131	320	197	674	395	102	62	185	105	387	228
1 - ...	37	24	-	-	-	-	-	-	-	-	37	24	5	4	8	5	24	15
2 - ...	469	293	107	71	11	9	11	7	85	55	362	222	72	40	118	72	172	110
3 - ...	652	451	428	340	112	94	128	114	188	132	224	111	6	4	44	18	174	89
4 - ...	17	10	-	-	-	-	-	-	-	-	17	10	8	5	9	5	-	-
5 - ...	99	45	99	45	33	25	19	10	47	10	-	-	-	-	-	-	-	-
6 - ...	34	28	-	-	-	-	-	-	-	-	34	28	11	9	6	5	17	14

## II.3.3 - RURAL - Alumnos matriculados por departamento, tipo, nivel y sexo

DEPARTAMENTO	TOTALES		ESCUELAS PARA ADULTOS								CENTROS EDUCATIVOS							
			TOTAL		1°		2°		3°		TOTAL		1°		2°		3°	
	Total	Varones	Total	Var.	Total	Var.	Total	Var.	Total	Var.	Total	Var.	Total	Var.	Total	Var.	Total	Var.
TOTAL ..	122	82	-	-	-	-	-	-	-	-	122	82	27	17	47	35	48	30
3 - ...	67	62	-	-	-	-	-	-	-	-	67	62	13	13	26	25	28	24
7 - ...	55	20	-	-	-	-	-	-	-	-	55	20	14	4	21	10	20	6



## II.4 - ESPECIAL

## II.4.1 - Escuelas, Alumnos y Docentes por departamento y área

DEPARTAMENTO	ESCUELAS		ALUMNOS				DOCENTES			
	TOTAL	URBANA	TOTAL		URBANA		TOTAL		URBANA	
			Total	Varones	Total	Varones	Total	Varones	Total	Varones
TOTAL ..	2	2	144	86	144	86	47	6	47	6
2 - ...	1	1	80	53	80	53	24	1	24	1
3 - ...	1	1	64	33	64	33	23	5	23	5

## II.4.2 - URBANA - Alumnos matriculados por departamento, discapacidad, grado y sexo

DEPARTAMENTO	GRADOS							
	TOTAL		Preparatorio		1°		2°	
	Total	Varones	Total	Varones	Total	Varones	Total	Varones
TOTAL .....	144	86	6	3	17	11	25	20
Discapacitados Físicos ..	23	11	-	-	5	3	3	2
Parálisis .....	18	11	-	-	4	3	3	2
Sordomudos .....	5	-	-	-	1	-	-	-
Discapacitados Mentales ..	120	74	6	3	12	8	21	17
Oligofrénicos .....	118	72	5	2	11	7	21	17
Psicóticos .....	2	2	1	1	1	1	-	-
Discapacitados Sociales								
Reeducación .....	1	1	-	-	-	-	1	1
2 - Deseado .....	80	53	6	3	14	9	15	13
Discapacitados Físicos ..	4	1	-	-	2	1	-	-
Parálisis .....	1	1	-	-	1	1	-	-
Sordomudos .....	3	-	-	-	1	-	-	-
Discapacitados Mentales ..	75	51	6	3	12	8	14	12
Oligofrénicos .....	73	49	5	2	11	7	14	12
Psicóticos .....	2	2	1	1	1	1	-	-
Discapacitados Sociales								
Reeducación .....	1	1	-	-	-	-	1	1
3 - Güer Aike .....	64	33	-	-	3	2	10	7
Discapacitados Físicos ..	19	10	-	-	3	2	3	2
Parálisis .....	17	10	-	-	3	2	3	2
Sordomudos .....	2	-	-	-	-	-	-	-
Discapacitados Mentales								
Oligofrénicos .....	45	23	-	-	-	-	7	5

## II.4.2 - URBANA - Alumnos matriculados por departamento, discapacidad, grado y sexo (Conclusión)

DEPARTAMENTO	GRADOS									
	3°		4°		5°		6°		7°	
	Total	Varones	Total	Varones	Total	Varones	Total	Varones	Total	Varones
TOTAL .....	33	17	18	14	18	7	16	10	11	4
Discapacitados Físicos ...	8	2	1	1	1	1	1	-	4	2
Parálisis .....	6	2	1	1	1	1	1	-	2	2
Sordomudos .....	2	-	-	-	-	-	-	-	2	-
Discapacitados Mentales ..	25	15	17	13	17	6	15	10	7	2
Oligofrénicos .....	25	15	17	13	17	6	15	10	7	2
Psicóticos .....	-	-	-	-	-	-	-	-	-	-
Discapacitados Sociales										
Reeducación .....	-	-	-	-	-	-	-	-	-	-
2 - Deseado .....	22	12	7	7	10	3	6	6	-	-
Discapacitados Físicos ...	2	-	-	-	-	-	-	-	-	-
Parálisis .....	-	-	-	-	-	-	-	-	-	-
Sordomudos .....	2	-	-	-	-	-	-	-	-	-
Discapacitados Mentales ..	22	12	7	7	10	3	6	6	-	-
Oligofrénicos .....	22	12	7	7	10	3	6	6	-	-
Psicóticos .....	-	-	-	-	-	-	-	-	-	-
Discapacitados Sociales										
Reeducación .....	-	-	-	-	-	-	-	-	-	-
3 - Güer Aike .....	11	5	11	7	8	4	10	4	11	4
Discapacitados Físicos ...	6	2	1	1	1	1	1	-	4	2
Parálisis .....	6	2	1	1	1	1	1	-	2	2
Sordomudos .....	-	-	-	-	-	-	-	-	2	-
Discapacitados Mentales										
Oligofrénicos .....	5	3	10	6	7	3	9	4	7	2



## III - EDUCACION MEDIA

## III.1 - Establecimientos, Divisiones, Alumnos y Profesores por modalidad, dependencia, organismo y tipo de establecimiento

MODALIDAD, DEPENDENCIA, ORGANISMO Y TIPO	ESTABLECIMIENTOS	DIVISIONES	ALUMNOS		PROFESORES	
			Total	Varones	Total	Varones
<b>EDUCACION MEDIA</b> .....	33	198	4.877	2.429	858	397
<b>CICLO BASICO - BACHILLERATOS</b> .....	9	59	1.599	475	269	93
<b>COMERCIAL</b> .....	13	78	1.743	778	299	116
<b>TECNICA</b> .....	7	53	1.235	1.041	233	170
<b>AGROPECUARIA</b> .....	1	5	77	63	18	11
<b>ARTISTICA</b> .....	2	2	208	66	33	6
<b>ASISTENCIAL</b> .....	1	1	15	6	6	1
<b>CICLO BASICO - BACHILLERATOS</b> .....	9	59	1.599	475	269	93
<b>NACIONAL</b> - Dirección Nac. de Educación Media y Superior ..	1	11	338	144	47	20
Ciclo Básico .....			250	100		
Bachillerato .....			88	44		
<b>PROVINCIAL</b> - Consejo Provincial de Educación .....	5	34	857	301	171	62
Ciclo Básico .....			642	215		
Bachillerato .....			180	75		
Bachillerato con Orientación Docente .....			18	6		
Bachillerato en Ciencias Biológicas .....			17	5		
<b>PRIVADA</b> - Superintendencia Nac. de la Enseñanza Privada ..	3	14	404	30	51	11
Ciclo Básico .....			281	25		
Bachillerato .....			75	5		
Bachillerato con Orientación Docente .....			48	-		
<b>COMERCIAL</b> .....	13	78	1.743	778	299	116
<b>NACIONAL</b> .....	2	10	221	98	34	7
Dirección Nacional de Educación Media y Superior .....	1	9	206	90	28	5
Dirección Nacional de Educación del Adulto .....	1	1	15	8	6	2
<b>PROVINCIAL</b> - Consejo Provincial de Educación .....	8	54	1.169	481	203	84
<b>PRIVADA</b> .....	3	14	353	199	62	25
Superintendencia Nacional de la Enseñanza Privada .....	1	5	111	111	25	17
Consejo Provincial de Educación .....	2	9	242	88	37	8
<b>TECNICA</b> .....	7	53	1.235	1.041	233	170
<b>NACIONAL</b> - Consejo Nacional de Educación Técnica .....	5	26	575	524	106	87
Escuelas Nacionales de Educación Técnica .....	2	23	510	459	99	81
<b>Especialidades Industriales</b> .....						
Ciclo Básico y Superior						
Común a todas las especialidades .....			351	308		
Construcciones Civiles .....			42	40		
Electricidad y Electrónica .....			95	89		
Formación de Operarios .....			22	22		
Misiones Monotécnicas y de Extensión Cultural .....	3	3	65	65	7	6
Automotores .....			28	28		
Mecánica .....			37	37		
<b>PROVINCIAL</b> - Consejo Provincial de Educación .....	2	27	660	517	127	83
<b>Especialidades Industriales</b> .....			607	517		
Ciclo Básico y Superior						
Común a todas las especialidades .....			447	381		
Construcciones Civiles .....			16	15		
Electricidad y Electrónica .....			99	94		
Química .....			45	27		
<b>Especialidades Profesionales</b> .....			53	-		
Artes Domésticas .....			20	-		
Manualidades del Hogar .....			33	-		
<b>AGROPECUARIA</b> .....	1	5	77	63	18	11
<b>PROVINCIAL</b> - Consejo Provincial de Educación .....	1	5	77	63	18	11
<b>ARTISTICA</b> .....	2	2	208	66	33	6
<b>NACIONAL</b> - Dirección Nacional de Educación Artística ....	1	(x) 2	45	14	24	5
Artística .....			30	11		
Bachillerato Artístico .....			15	3		
<b>PROVINCIAL</b> - Consejo Provincial de Educación .....	1	-	163	52	9	1
<b>ASISTENCIAL</b> .....	1	1	15	6	6	1
<b>NACIONAL</b> - Dirección Nacional de Educación del Adulto ...	1	1	15	6	6	1

(x) sólo se consideran las divisiones del Bachillerato Artístico.



## III.2 - Establecimientos por departamento y modalidad

DEPARTAMENTO	TOTAL	CICLO BASICO BACHILLERATOS	COMERCIAL	TECNICA	AGROPECUARIA	ARTISTICA	ASISTENCIAL
TOTAL ..	33	9	13	7	1	2	1
1 - ...	4	1	1	2	-	-	-
2 - ...	9	3	4	2	-	-	-
3 - ...	16	4	6	3	-	2	1
4 - ...	1	-	1	-	-	-	-
5 - ...	1	-	1	-	-	-	-
6 - ...	1	1	-	-	-	-	-
7 - ...	1	-	-	-	1	-	-

## III.3 - Divisiones por departamento y modalidad

DEPARTAMENTO	TOTAL	CICLO BASICO BACHILLERATOS	COMERCIAL	TECNICA	AGROPECUARIA	ARTISTICA	ASISTENCIAL
TOTAL ..	198	59	78	53	5	2	1
1 - ...	15	5	6	2	-	-	-
2 - ...	70	21	25	24	-	-	-
3 - ...	93	25	38	27	-	2	1
4 - ...	4	-	4	-	-	-	-
5 - ...	5	-	5	-	-	-	-
6 - ...	8	8	-	-	-	-	-
7 - ...	5	-	-	-	5	-	-

## III.4 - Alumnos matriculados por departamento, modalidad, años de estudio y sexo

DEPARTAMENTO  MODALIDAD	AÑOS DE ESTUDIO																	
	TOTAL		Preparatorio		1°		2°		3°		4°		5°		6°		7°	
	Total	Var.	Total	Var.	Total	Var.	Total	Var.	Total	Var.	Total	Var.	Total	Var.	Total	Var.	Total	Var.
TOTAL .....	4.877	2.429	121	39	1.683	867	1.139	538	835	419	573	269	425	208	92	83	9	6
C.Básico-Bachill. .	1.599	475	-	-	508	152	377	102	288	86	237	78	189	57	-	-	-	-
Comercial .....	1.743	778	-	-	649	302	459	204	310	140	195	76	130	56	-	-	-	-
Técnica .....	1.235	1.041	-	-	467	391	263	212	204	173	118	99	95	86	81	74	7	6
Agropecuaria .....	77	63	-	-	17	9	10	8	17	14	17	16	9	9	7	7	-	-
Artística .....	208	66	121	39	42	13	15	6	16	6	6	-	2	-	4	2	2	-
Asistencial .....	15	6	-	-	-	-	15	6	-	-	-	-	-	-	-	-	-	-
1 - Corpen Aike ....	199	105	-	-	107	72	27	9	26	11	22	5	17	8	-	-	-	-
C.Básico-Bachill. .	80	34	-	-	31	18	13	4	14	5	12	2	10	5	-	-	-	-
Comercial .....	82	34	-	-	39	17	14	5	12	6	10	3	7	3	-	-	-	-
Técnica .....	37	37	-	-	37	37	-	-	-	-	-	-	-	-	-	-	-	-
2 - Deseado .....	1.797	900	-	-	599	313	462	217	333	170	193	81	163	79	47	40	-	-
C.Básico-Bachill. .	612	126	-	-	216	46	172	39	114	25	56	6	54	10	-	-	-	-
Comercial .....	550	229	-	-	167	79	144	56	106	46	78	25	55	23	-	-	-	-
Técnica .....	635	545	-	-	216	188	146	122	113	99	59	50	54	46	47	40	-	-
3 - Güer Aike .....	2.501	1.230	121	39	859	421	575	280	398	200	295	149	206	99	38	36	9	6
C.Básico-Bachill. .	719	226	-	-	206	58	148	41	119	38	140	55	106	34	-	-	-	-
Comercial .....	396	473	-	-	397	184	280	137	172	82	90	45	57	25	-	-	-	-
Técnica .....	563	459	-	-	214	166	117	90	91	74	59	49	41	40	34	34	7	6
Artística .....	208	66	121	39	42	13	15	6	16	6	6	-	2	-	4	2	2	-
Asistencial .....	15	6	-	-	-	-	15	6	-	-	-	-	-	-	-	-	-	-
4 - Lago Argentino .	45	12	-	-	15	4	9	2	9	3	12	3	-	-	-	-	-	-
Comercial .....	45	12	-	-	15	4	9	2	9	3	12	3	-	-	-	-	-	-
5 - Lago Buenos Aires	70	30	-	-	31	18	12	4	11	3	5	-	11	5	-	-	-	-
Comercial .....	70	30	-	-	31	18	12	4	11	3	5	-	11	5	-	-	-	-
6 - Magallanes .....	188	89	-	-	55	30	44	18	41	18	29	15	19	8	-	-	-	-
C.Básico-Bachill. .	188	89	-	-	55	30	44	18	41	18	29	15	19	8	-	-	-	-
7 - Río Chico .....	77	63	-	-	17	9	10	8	17	14	17	16	9	9	7	7	-	-
Agropecuaria .....	77	63	-	-	17	9	10	8	17	14	17	16	9	9	7	7	-	-

## III.5 - Profesores por departamento, modalidad y sexo

DEPARTAMENTO MENTO	TOTAL		CICLO BASICO BACHILLERATOS		COMERCIAL		TECNICA		AGROPECUARIA		ARTISTICA		ASISTENCIAL	
	Total	Varones	Total	Varones	Total	Varones	Total	Varones	Total	Varones	Total	Varones	Total	Varones
TOTAL ...	858	397	269	93	299	116	233	170	18	11	33	6	6	1
1 - ....	38	17	15	5	19	8	4	4	-	-	-	-	-	-
2 - ....	264	125	74	23	81	20	109	82	-	-	-	-	-	-
3 - ....	489	225	157	56	173	78	120	84	-	-	33	6	6	1
4 - ....	15	5	-	-	15	5	-	-	-	-	-	-	-	-
5 - ....	11	5	-	-	11	5	-	-	-	-	-	-	-	-
6 - ....	23	9	23	9	-	-	-	-	-	-	-	-	-	-
7 - ....	18	11	-	-	-	-	-	-	18	11	-	-	-	-



## IV - EDUCACION SUPERIOR

## IV.1 - UNIVERSITARIA Y NO UNIVERSITARIA - Alumnos y Profesores por dependencia, organismo y tipo de establecimiento

DEPENDENCIA, ORGANISMO Y TIPO	ESTABLE CIMIENTOS	ALUMNOS						PROFESORES	
		TOTALES		NUEVOS		REINSCRIPTOS		Total	Varones
		Total	Varones	Total	Varones	Total	Varones		
EDUCACION SUPERIOR .....	4	462	233	245	118	217	115	46	12
UNIVERSITARIA .....	2	368	233	188	118	180	115	19	9
NO UNIVERSITARIA .....	2	94	-	57	-	37	-	27	3
UNIVERSITARIA									
NACIONAL .....	2	368	233	188	118	180	115	19	9
Universidad Nacional de la Patagonia									
Departamento de Ciencias Básicas									
Delegación Caleta Olivia .....		98	71	98	71	-	-	3	2
Departamento de Ciencias Básicas									
Delegación Río Gallegos .....		270	162	90	47	180	115	16	7
NO UNIVERSITARIA									
NACIONAL .....	1	39	-	23	-	16	-	13	2
Dirección Nacional de Educación Media y Superior									
Prof. para la Ens. Prim. y Preescolar Río Gallegos									
		39	-	23	-	16	-	13	2
PROVINCIAL .....	1	55	-	34	-	21	-	14	1
Consejo Provincial de Educación									
Instituto Sup. de Formación Docente Caleta Olivia									
		55	-	34	-	21	-	14	1

## IV.2 - UNIVERSITARIA - Universidades, Facultades y Profesores por departamento y dependencia

DEPARTAMENTO	UNIVERSIDADES			FACULTADES			PROFESORES					
	TOTAL	OFICIAL	PRIVADA	TOTAL	OFICIAL	PRIVADA	TOTAL		OFICIAL		PRIVADA	
							Total	Varones	Total	Varones	Total	Varones
TOTAL ..	-	-	-	2	2	-	19	9	19	9	-	-
2 - ...	-	-	-	1	1	-	3	2	3	2	-	-
3 - ...	-	-	-	1	1	-	16	7	16	7	-	-

## IV.3 - UNIVERSITARIA - Alumnos en actividad por departamento, rama, especialidad y sexo

DEPARTAMENTO	ESPECIALIDAD	TOTAL		CIENCIAS MEDICAS		CIENCIAS BASICAS Y TECNOLOGICAS		CIENCIAS SOCIALES		HUMANIDADES	
		Total	Varones	Total	Varones	Total	Varones	Total	Varones	Total	Varones
TOTAL .....		368	233	-	-	200	155	66	43	102	35
Ciencias Exactas y Naturales ...		200	155	-	-	200	155	-	-	-	-
Administración .....		66	43	-	-	-	-	66	43	-	-
Otras Ciencias Humanas .....		102	35	-	-	-	-	-	-	102	35
2 - Deseado .....		98	71	-	-	98	71	-	-	-	-
Ciencias Exactas y Naturales ...		98	71	-	-	98	71	-	-	-	-
3 - Güer Aike .....		270	162	-	-	102	84	66	43	102	35
Ciencias Exactas y Naturales ...		102	84	-	-	102	84	-	-	-	-
Administración .....		66	43	-	-	-	-	66	43	-	-
Otras Ciencias Humanas .....		102	35	-	-	-	-	-	-	102	35

## IV.4 - NO UNIVERSITARIA - Establecimientos y Profesores por departamento y dependencia

DEPARTAMENTO	ESTABLECIMIENTOS			PROFESORES					
	TOTAL	OFICIAL	PRIVADA	TOTAL		OFICIAL		PRIVADA	
				Total	Varones	Total	Varones	Total	Varones
TOTAL ..	2	2	-	27	3	27	3	-	-
2 - ...	1	1	-	14	1	14	1	-	-
3 - ...	1	1	-	13	2	13	2	-	-



## IV.5 - NO UNIVERSITARIA - Alumnos matriculados por departamento, especialidad y sexo

DEPARTAMENTO	ESPECIALIDAD	TOTAL		ESPECIALIDADES							
				DOCENTES				NO DOCENTES		ARTISTICA	
				Profesorados		Otras Especialidades					
		Total	Varones	Total	Varones	Total	Varones	Total	Varones	Total	Varones
TOTAL .....		94	-	94	-	-	-	-	-	-	-
Educación Elemental y Especiales											
Educación Pre-Primaria .....		42	-	42	-	-	-	-	-	-	-
Educación Primaria .....		52	-	52	-	-	-	-	-	-	-
2 - Deseado .....		39	-	39	-	-	-	-	-	-	-
Educación Elemental y Especiales											
Educación Pre-Primaria .....		23	-	23	-	-	-	-	-	-	-
Educación Primaria .....		16	-	16	-	-	-	-	-	-	-
3 - Güer Aike .....		55	-	55	-	-	-	-	-	-	-
Educación Elemental y Especiales											
Educación Pre-Primaria .....		19	-	19	-	-	-	-	-	-	-
Educación Primaria .....		36	-	36	-	-	-	-	-	-	-

## V - EDUCACION PARASISTEMATICA

## V.1 - Establecimientos, Alumnos y Docentes por dependencia, organismo y tipo de establecimiento

DEPENDENCIA, ORGANISMO Y TIPO	ESTABLE CIMIENTOS	ALUMNOS		DOCENTES	
		Total	Varones	Total	Varones
EDUCACION PARASISTEMATICA .....	38	1.823	591	66	15
NACIONAL .....	24	534	148	24	6
Dirección Nacional de Educación del Adulto					
Centros Educativos de Capacitación Laboral .....	24	534	148	24	6
PROVINCIAL .....	3	390	116	18	7
Consejo Provincial de Educación					
Escuelas para Adultos (CMP) .....	3	390	116	18	7
PRIVADA .....	11	899	327	24	2
Superintendencia Nacional de la Enseñanza Privada					
Academias Particulares Libres .....	10	852	317	21	-
Consejo Provincial de Educación					
Escuelas para Adultos (CMP) .....	1	47	10	3	2

(CMP) - Cursos de Materias Prácticas.

## V.2 - Alumnos por dependencia, organismo, tipo de establecimiento, especialidad y sexo

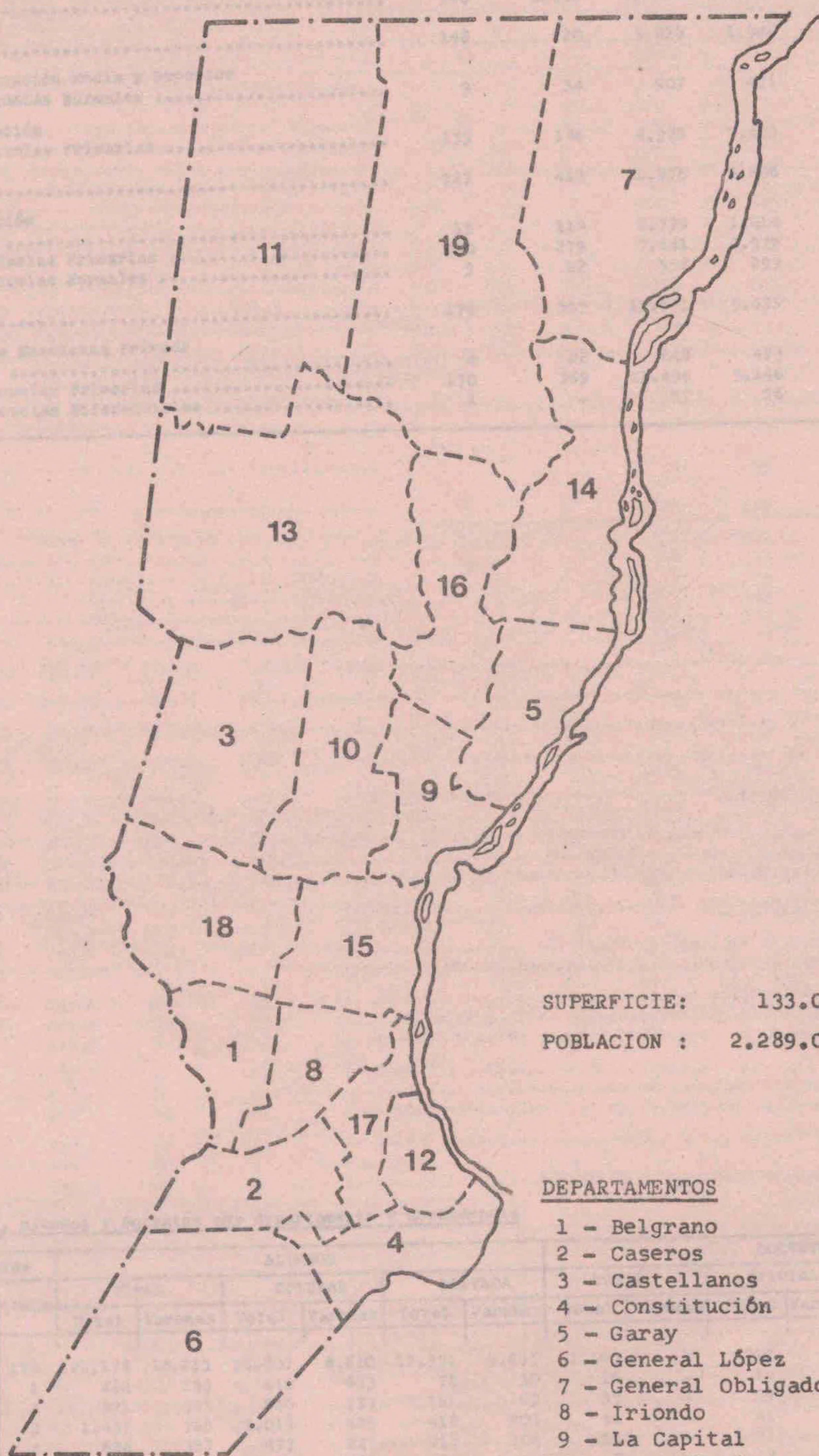
DEPENDENCIA, ORGANISMO Y TIPO	ESPECIALIDADES											
	TOTAL		IDIOMAS EXTRANJEROS		COMERCIAL		TECNICA		ARTISTICA		ASISTENCIAL	
	Total	Var.	Total	Var.	Total	Var.	Total	Var.	Total	Var.	Total	Var.
EDUCACION PARASISTEMATICA .....	1.823	591	560	193	766	294	373	40	109	64	15	-
NACIONAL .....	534	148	-	-	165	70	304	40	50	38	15	-
Dirección Nacional de Educación del Adulto												
Centros Educativos de Capacitación Laboral ..	534	148	-	-	165	70	304	40	50	38	15	-
PROVINCIAL .....	390	116	69	17	225	77	52	-	44	22	-	-
Consejo Provincial de Educación												
Escuelas para Adultos (CMP) .....	390	116	69	17	225	77	52	-	44	22	-	-
PRIVADA .....	899	327	491	176	376	147	17	-	15	4	-	-
Superintendencia Nac.de la Enseñanza Privada												
Academias Particulares Libres .....	852	317	491	176	346	137	-	-	15	4	-	-
Consejo Provincial de Educación												
Escuelas para Adultos (CMP) .....	47	10	-	-	30	10	17	-	-	-	-	-

## V.3 - Establecimientos, Alumnos y Docentes por departamento y dependencia

DEPARTAMENTO	ESTABLECIMIENTOS			ALUMNOS						DOCENTES					
	TOTAL	OFICIAL	PRIVADA	TOTAL		OFICIAL		PRIVADA		TOTAL		OFICIAL		PRIVADA	
				Total	Varones	Total	Varones	Total	Varones	Total	Varones	Total	Varones	Total	Varones
TOTAL ..	38	27	11	1.823	591	924	264	899	327	66	15	42	13	24	2
2 - ...	22	15	7	747	262	547	190	200	72	32	8	23	8	9	-
3 - ...	15	12	3	1.029	319	377	74	652	245	31	5	19	5	12	-
5 - ...	1	-	1	47	10	-	-	47	10	3	2	-	-	3	2



# PROVINCIA de SANTA FE



SUPERFICIE: 133.007 Km<sup>2</sup>  
POBLACION : 2.289.000 Hab.

## DEPARTAMENTOS

- 1 - Belgrano
- 2 - Caseros
- 3 - Castellanos
- 4 - Constitución
- 5 - Garay
- 6 - General López
- 7 - General Obligado
- 8 - Iriondo
- 9 - La Capital
- 10 - Las Colonias
- 11 - Nueve de Julio
- 12 - Rosario
- 13 - San Cristobal
- 14 - San Javier
- 15 - San Jerónimo
- 16 - San Justo
- 17 - San Lorenzo
- 18 - San Martín
- 19 - Vera

REPÚBLICA ARGENTINA





## I - EDUCACION PRE-PRIMARIA

## I.1 - Jardines de Infantes, Secciones, Alumnos y Docentes por dependencia, organismo y tipo de jardín

DEPENDENCIA, ORGANISMO Y TIPO	JARDINES DE INFANTES	SECCIONES	ALUMNOS		DOCENTES	
			Total	Varones	Total	Varones
EDUCACION PRE-PRIMARIA .....	548	1.030	29.178	14.265	1.165	3
NACIONAL .....	148	220	5.829	2.944	229	-
Dirección Nacional de Educación Media y Superior						
Jardines anexos a Escuelas Normales .....	9	34	907	471	42	-
Consejo Nacional de Educación						
Jardines anexos a Escuelas Primarias .....	139	186	4.922	2.473	187	-
PROVINCIAL .....	225	413	10.978	5.686	490	1
Consejo General de Educación						
Jardines de Infantes .....	16	112	2.779	1.414	160	1
Jardines anexos a Escuelas Primarias .....	200	279	7.641	3.979	306	-
Jardines anexos a Escuelas Normales .....	9	22	558	293	24	-
PRIVADA .....	175	397	12.371	5.635	446	2
Servicio Provincial de la Enseñanza Privada						
Jardines de Infantes .....	4	28	848	473	37	-
Jardines anexos a Escuelas Primarias .....	170	369	11.496	5.146	403	1
Jardines anexos a Escuelas Diferenciales .....	1	-	27	16	6	1

## I.2 - Jardines de Infantes, Alumnos y Docentes por departamento y dependencia

DEPARTAMENTO	JARDINES DE INFANTES			ALUMNOS						DOCENTES					
	TOTAL	OFICIAL	PRIVADA	TOTAL		OFICIAL		PRIVADA		TOTAL		OFICIAL		PRIVADA	
				Total	Varones	Total	Varones	Total	Varones	Total	Varones	Total	Varones	Total	Varones
TOTAL ..	548	373	175	29.178	14.265	16.807	8.630	12.371	5.635	1.165	3	719	1	446	2
1 - ...	10	9	1	482	233	410	203	72	30	16	-	14	-	2	-
2 - ...	19	15	4	821	393	640	333	181	60	37	-	29	-	8	-
3 - ...	32	23	9	1.437	728	1.019	525	418	203	56	-	41	-	15	-
4 - ...	17	13	4	686	333	473	227	213	106	29	-	21	-	8	-
5 - ...	5	5	-	149	85	149	85	-	-	7	-	7	-	-	-
6 - ...	56	48	8	2.410	1.234	1.930	1.004	480	230	94	-	75	-	19	-
7 - ...	31	25	6	891	441	658	324	233	117	37	-	29	-	8	-
8 - ...	19	15	4	762	363	584	268	178	95	33	-	27	-	6	-
9 - ...	71	39	32	6.164	3.076	2.865	1.497	3.299	1.579	273	1	149	1	124	-
10 - ...	27	20	7	1.019	509	692	346	327	163	43	1	30	-	13	1
11 - ...	5	4	1	194	105	127	68	67	37	8	-	6	-	2	-
12 - ...	144	71	73	10.116	4.779	4.376	2.254	5.740	2.525	369	1	171	-	198	1
13 - ...	26	21	5	770	386	633	320	137	66	33	-	26	-	7	-
14 - ...	2	-	2	68	29	-	-	68	29	2	-	-	-	2	-
15 - ...	14	12	2	525	265	422	222	103	43	22	-	19	-	3	-
16 - ...	13	11	2	445	219	378	189	67	30	18	-	16	-	2	-
17 - ...	20	11	9	1.031	496	460	256	571	240	39	-	17	-	22	-
18 - ...	17	14	3	645	332	514	289	131	43	25	-	21	-	4	-
19 - ...	20	17	3	563	259	477	220	86	39	24	-	21	-	3	-



## II - EDUCACION PRIMARIA

## II.1 - Escuelas, Secciones de Grado, Alumnos y Docentes por tipo de escuela, dependencia, organismo y área

TIPO, DEPENDENCIA Y ORGANISMO	AREA	ESCUELAS	SECCIONES DE GRADO	ALUMNOS		DOCENTES	
				Total	Varones	Total	Varones
<b>EDUCACION PRIMARIA</b> .....		2.139	16.835	299.707	154.501	16.695	1.049
NACIONAL .....		657	3.746	55.656	29.807	3.474	305
PROVINCIAL .....		1.293	10.987	183.108	96.868	10.280	574
PRIVADA .....		189	2.102	60.943	27.826	2.941	170
<hr/>							
<b>EDAD ESCOLAR</b> .....		1.843	16.335	288.008	146.813	15.887	908
	Urbana ..	821	9.828	252.249	127.772	13.931	671
<b>EDAD POST-ESCOLAR</b> .....		270	500	10.213	6.911	528	126
	Urbana ..	261	476	9.743	6.467	505	106
<b>ESPECIAL</b> .....		26	-	1.486	777	280	15
	Urbana ..	26	-	1.486	777	280	15
<hr/>							
<b>EDAD ESCOLAR</b> .....		1.843	16.335	288.008	146.813	15.887	908
NACIONAL .....		436	3.512	50.099	26.142	3.212	259
PROVINCIAL .....		1.222	10.727	177.270	93.031	9.786	485
PRIVADA .....		185	2.096	60.639	27.640	2.889	164
<b>Escuelas de Jornada Simple</b> .....	Urbana ..	776	9.260	237.152	120.129	12.950	571
	Rural ...	998	6.338	33.514	17.870	1.800	201
NACIONAL - Consejo Nacional de Educación .....		383	2.999	39.129	20.584	2.449	152
PROVINCIAL - Consejo General de Educación .....		1.212	10.585	173.285	91.050	9.543	467
PRIVADA - Servicio Provincial de la Enseñanza Privada ....		179	2.014	58.252	26.365	2.758	153
<b>Escuelas de Jornada Completa</b> .....	Urbana ..	20	209	4.933	2.874	345	51
	Rural ...	17	119	1.451	773	99	24
NACIONAL - Consejo Nacional de Educación .....		33	269	4.626	2.456	346	64
PRIVADA - Servicio Provincial de la Enseñanza Privada ....		4	59	1.758	1.191	98	11
<b>Departamentos de Aplicación</b> .....	Urbana ..	20	284	8.219	3.992	497	39
NACIONAL - Dirección Nac.de Educación Media y Superior ....		10	142	4.234	2.011	254	21
PROVINCIAL - Serv.de Ens.Superior, Normal, Media y Técnica ..		10	142	3.985	1.981	243	18
<b>Escuelas Hogares</b> .....	Urbana ..	3	54	1.392	494	109	5
NACIONAL - Consejo Nacional de Educación .....		1	31	763	410	76	5
PRIVADA - Servicio Provincial de la Enseñanza Privada ....		2	23	629	84	33	-
<b>Escuelas Albergue</b> .....	Urbana ..	2	21	553	283	30	5
	Rural ...	7	50	794	398	57	12
NACIONAL - Consejo Nacional de Educación .....		9	71	1.347	681	87	17
<hr/>							
<b>EDAD POST-ESCOLAR</b> .....		270	500	10.213	6.911	528	126
NACIONAL .....		219	234	5.463	3.602	239	44
PROVINCIAL .....		50	260	4.636	3.238	283	79
PRIVADA .....		1	6	114	71	6	3
<b>Escuelas para Adultos de nivel primario</b> .....		58	286	5.350	3.909	314	107
<b>Escuelas para Adultos</b> .....	Urbana ..	46	245	4.362	3.009	260	63
	Rural ...	1	5	32	30	1	1
PROVINCIAL - Consejo General de Educación .....		46	244	4.280	2.968	255	61
PRIVADA - Servicio Provincial de la Enseñanza Privada ....		1	6	114	71	6	3
<b>Escuelas anexas a Unidades de las Fuerzas Armadas</b> ...	Urbana ..	3	5	222	222	7	7
	Rural ...	4	15	378	378	18	18
NACIONAL - Dirección Nacional de Educación del Adulto .....		7	20	600	600	25	25
<b>Escuelas anexas a Unidades Penitenciarias</b> .....	Urbana ..	4	16	356	270	28	18
PROVINCIAL - Consejo General de Educación .....		4	16	356	270	28	18
<b>Centros Educativos de nivel primario</b> .....		212	214	4.863	3.002	214	19
<b>Centros Educativos</b> .....	Urbana ..	207	207	4.729	2.922	207	18
	Rural ...	4	4	60	36	4	1
NACIONAL - Dirección Nacional de Educación del Adulto .....		211	211	4.789	2.958	211	19
<b>Centros Educativos Comunitarios</b> .....	Urbana ..	1	3	74	44	3	-
NACIONAL - Dirección Nacional de Educación del Adulto .....		1	3	74	44	3	-



## II.1 - Escuelas, Secciones de Grado, Alumnos y Docentes por tipo de escuela, dependencia, organismo y área (Conclusión)

TIPO, DEPENDENCIA Y ORGANISMO	AREA	ESCUELAS	SECCIONES DE GRADO	ALUMNOS		DOCENTES	
				Total	Varones	Total	Varones
ESPECIAL .....		26	-	1.486	777	280	15
NACIONAL .....		2	-	94	63	23	2
PROVINCIAL .....		21	-	1.202	599	211	10
PRIVADA .....		3	-	190	115	46	3
Escuelas Diferenciales .....	Urbana ..	26	-	1.486	777	280	15
Discapacidades Físicas .....				216	127		
Parálisis .....				3	5		
Sordomudos .....				211	122		
Discapacidades Mentales .....				917	562		
Oligofrénicos .....				910	557		
Psicóticos .....				7	5		
Discapacidades Sociales .....				353	88		
Reeducación .....							
NACIONAL .....		2	-	94	63	23	2
- Consejo Nacional de Educación .....		1	-	28	15	9	1
Discapacidades Mentales .....				28	15		
Oligofrénicos .....							
- Universidad Nacional de Rosario .....		1	-	66	48	14	1
Discapacidades Mentales .....				66	48		
Oligofrénicos .....							
PROVINCIAL .....		21	-	1.202	599	211	10
- Consejo General de Educación .....		18	-	918	571	179	10
Discapacidades Físicas .....				216	127		
Parálisis .....				5	5		
Sordomudos .....				211	122		
Discapacidades Mentales .....				636	386		
Oligofrénicos .....				634	385		
Psicóticos .....				2	1		
Discapacidades Sociales .....				66	58		
Reeducación .....							
- Protección de Menores .....		3	-	284	28	32	-
Discapacidades Sociales .....				284	28		
Reeducación .....							
PRIVADA .....		3	-	190	115	46	3
- Servicio Provincial de la Enseñanza Privada .....		3	-	190	115	46	3
Discapacidades Mentales .....				187	113		
Oligofrénicos .....				182	109		
Psicóticos .....				5	4		
Discapacidades Sociales .....				3	2		
Reeducación .....							

## II.2 - EDAD ESCOLAR

## II.2.1 - Escuelas, Secciones de Grado, Alumnos y Docentes por departamento y área

DEPARTAMENTO	ESCUELAS		SECCIONES DE GRADO		ALUMNOS				DOCENTES			
	TOTAL	URBANA	TOTAL	URBANA	TOTAL		URBANA		TOTAL		URBANA	
					Total	Varones	Total	Varones	Total	Varones	Total	Varones
TOTAL ..	1.843	821	16.335	9.828	288.008	146.813	252.249	127.772	15.887	908	13.931	671
1 - ...	39	13	301	138	3.951	2.064	3.453	1.775	235	7	200	7
2 - ...	76	29	530	268	6.675	3.377	5.977	3.003	417	19	363	12
3 - ...	127	53	1.014	519	14.426	7.346	12.068	6.085	809	39	689	31
4 - ...	75	31	554	301	8.251	4.189	7.452	3.764	444	24	390	20
5 - ...	26	7	191	65	2.531	1.275	1.440	716	159	9	89	2
6 - ...	152	71	1.199	704	17.914	9.107	16.132	8.183	1.050	46	943	44
7 - ...	169	43	1.338	494	20.708	10.712	12.449	6.317	1.096	88	673	38
8 - ...	68	24	505	230	6.331	3.219	5.487	2.771	373	19	319	17
9 - ...	135	109	1.781	1.607	44.038	22.264	42.513	21.428	2.548	118	2.477	113
10 - ...	110	42	803	353	9.297	4.861	7.450	3.833	600	46	500	35
11 - ...	78	12	532	125	4.856	2.471	2.859	1.396	247	36	157	12
12 - ...	240	216	3.401	3.246	94.516	47.786	93.441	47.231	4.742	216	4.688	213
13 - ...	130	34	928	319	10.025	5.185	6.900	3.514	603	44	439	21
14 - ...	44	8	343	99	4.784	2.461	2.701	1.372	253	33	139	9
15 - ...	81	29	617	292	7.620	3.965	6.317	3.282	489	41	413	26
16 - ...	68	13	506	150	5.185	2.672	3.404	1.740	342	35	223	20
17 - ...	60	40	586	465	12.662	6.481	12.202	6.249	654	20	626	20
18 - ...	67	28	480	237	5.772	2.965	4.863	2.479	368	14	317	13
19 - ...	98	19	726	216	8.466	4.413	5.141	2.629	458	54	286	18



## II.2.2 - URBANA - Alumnos matriculados por departamento, grado y sexo

DEPARTAMENTO	GRADOS															
	TOTAL		1°		2°		3°		4°		5°		6°		7°	
	Total	Varones	Total	Varones	Total	Varones	Total	Varones	Total	Varones	Total	Varones	Total	Varones	Total	Varones
TOTAL ..	252.249	127.772	43.923	22.821	41.068	20.914	37.351	18.984	35.251	17.915	33.943	17.096	31.526	15.663	29.187	14.379
1 - ...	3.453	1.775	631	316	524	279	505	256	434	228	461	241	454	233	444	222
2 - ...	5.977	3.003	907	472	927	448	860	446	823	392	853	424	837	431	770	390
3 - ...	12.068	6.085	1.991	1.027	1.840	913	1.732	862	1.772	915	1.670	845	1.568	800	1.495	723
4 - ...	7.452	3.764	1.278	660	1.237	626	1.123	572	1.086	551	976	464	895	445	857	446
5 - ...	1.440	716	264	132	244	123	256	132	197	101	180	96	146	71	153	61
6 - ...	16.132	8.183	2.756	1.456	2.437	1.229	2.308	1.171	2.290	1.124	2.294	1.190	2.097	1.045	1.950	968
7 - ...	12.449	6.317	2.336	1.195	2.176	1.155	1.838	959	1.758	893	1.593	788	1.481	748	1.267	579
8 - ...	5.487	2.771	854	495	879	424	834	429	718	379	778	396	744	385	680	333
9 - ...	42.513	21.428	7.364	3.833	7.208	3.686	6.249	3.145	5.901	2.967	5.710	2.843	5.229	2.573	4.852	2.381
10 - ...	7.450	3.838	1.171	587	1.110	595	1.052	509	1.029	537	1.055	562	1.025	535	1.008	513
11 - ...	2.859	1.396	672	341	528	272	426	193	408	200	315	145	289	133	221	112
12 - ...	93.441	47.231	16.250	8.442	15.211	7.668	13.769	6.982	13.035	6.667	12.579	6.317	11.730	5.772	10.867	5.383
13 - ...	6.900	3.514	1.281	679	1.182	612	1.060	539	920	439	882	461	820	421	755	363
14 - ...	2.701	1.372	498	269	481	267	372	188	370	193	354	159	321	140	305	156
15 - ...	6.317	3.282	1.120	592	993	534	949	508	917	482	866	449	783	377	689	340
16 - ...	3.404	1.740	590	322	549	283	573	296	478	253	457	227	381	176	376	183
17 - ...	12.202	6.249	2.136	1.098	1.811	917	1.868	987	1.757	914	1.640	823	1.535	782	1.455	728
18 - ...	4.863	2.479	712	382	779	389	737	375	674	342	697	366	653	334	611	291
19 - ...	5.141	2.629	1.112	593	952	494	840	435	684	338	583	300	538	262	432	207

## II.2.3 - RURAL - Alumnos matriculados por departamento, grado y sexo

DEPARTAMENTO	GRADOS															
	TOTAL		1°		2°		3°		4°		5°		6°		7°	
	Total	Varones	Total	Varones	Total	Varones	Total	Varones	Total	Varones	Total	Varones	Total	Varones	Total	Varones
TOTAL ..	35.759	19.041	7.778	4.157	6.351	3.449	5.504	2.983	4.781	2.551	4.210	2.181	3.747	1.959	3.388	1.761
1 - ...	498	289	80	48	72	40	81	49	54	31	78	45	64	40	69	36
2 - ...	698	374	129	67	91	49	91	53	95	56	97	52	95	44	100	53
3 - ...	2.358	1.261	420	227	392	215	361	193	334	166	287	144	298	174	266	142
4 - ...	799	425	128	70	128	67	139	77	94	48	111	58	116	59	83	46
5 - ...	1.091	559	231	125	194	97	184	101	149	81	126	55	108	57	99	43
6 - ...	1.782	924	371	205	275	146	255	128	223	116	248	122	199	99	211	108
7 - ...	8.259	4.395	1.974	1.079	1.539	829	1.268	663	1.045	585	910	458	816	430	707	351
8 - ...	844	448	169	88	135	80	119	68	125	60	111	63	90	47	95	42
9 - ...	1.525	836	342	192	306	163	232	139	229	118	167	92	137	71	112	61
10 - ...	1.847	1.023	275	154	302	168	266	146	265	151	254	142	225	119	260	143
11 - ...	1.997	1.075	509	323	391	231	304	162	238	121	200	110	140	65	115	63
12 - ...	1.075	555	253	137	170	95	171	89	152	68	128	57	110	59	91	50
13 - ...	3.125	1.671	667	339	548	286	500	267	405	226	396	216	322	179	287	158
14 - ...	2.083	1.089	437	224	418	225	355	198	248	135	209	105	215	103	201	99
15 - ...	1.303	683	242	134	215	115	184	102	205	105	154	73	151	74	152	80
16 - ...	1.781	932	406	208	284	151	241	126	264	133	199	112	209	117	178	85
17 - ...	460	232	83	41	95	49	64	32	66	33	72	37	40	21	40	19
18 - ...	909	486	150	73	142	75	128	74	126	67	128	69	120	59	115	69
19 - ...	3.325	1.784	812	423	654	368	561	316	464	251	335	171	292	142	207	113

## II.3 - EDAD POST-ESCOLAR

## II.3.1 - Escuelas, Secciones de Grado, Alumnos y Docentes por departamento y tipo

DEPARTAMENTO	ESCUELAS		SECCIONES DE GRADO		ALUMNOS				DOCENTES			
	Esc. para Adultos	Centros Educativos	Esc. para Adultos	Centros Educativos	Esc. para Adultos		Centros Educativos		Esc. para Adultos		Centros Educativos	
					Total	Varones	Total	Varones	Total	Varones	Total	Varones
TOTAL ..	58	212	286	214	5.350	3.909	4.863	3.002	314	107	214	19
1 - ...	-	1	-	1	-	-	28	17	-	-	1	-
2 - ...	1	3	6	3	85	53	54	26	6	1	3	-
3 - ...	1	16	5	16	46	46	335	226	4	1	16	2
4 - ...	2	2	8	2	138	102	40	27	7	1	2	-
5 - ...	-	1	-	1	-	-	22	14	-	-	1	-
6 - ...	2	16	9	16	98	65	374	217	6	-	16	3
7 - ...	4	12	17	12	268	205	255	158	16	4	12	-
8 - ...	1	3	4	3	72	60	68	54	3	-	3	-
9 - ...	18	54	83	56	1.488	1.019	1.127	665	93	28	56	1
10 - ...	1	1	4	1	66	43	23	17	4	-	1	-
11 - ...	1	7	5	7	91	70	137	80	5	-	7	1
12 - ...	18	48	107	48	2.443	1.798	1.345	861	137	56	48	6
13 - ...	1	11	5	11	51	31	264	140	3	-	11	-
15 - ...	1	11	5	11	114	114	224	150	8	8	11	3
16 - ...	-	4	-	4	-	-	93	57	-	-	4	-
17 - ...	4	6	15	6	286	235	144	86	14	2	6	-
18 - ...	1	7	3	7	14	13	133	63	1	-	7	-
19 - ...	2	9	10	9	90	55	197	144	7	6	9	3



## II.3.2 - URBANA - Alumnos matriculados por departamento, tipo, nivel y sexo

DEPARTAMENTO	TOTALES		ESCUELAS PARA ADULTOS								CENTROS EDUCATIVOS							
			TOTAL		1°		2°		3°		TOTAL		1°		2°		3°	
	Total	Varones	Total	Var.	Total	Var.	Total	Var.	Total	Var.	Total	Var.	Total	Var.	Total	Var.	Total	Var.
TOTAL ..	9.743	6.467	4.940	3.501	1.382	988	1.548	1.142	2.010	1.371	4.803	2.966	743	427	1.411	888	2.649	1.651
1 - ...	28	17	-	-	-	-	-	-	-	-	28	17	-	-	6	3	22	14
2 - ...	139	79	85	53	14	9	37	23	34	21	54	26	17	8	9	2	28	16
3 - ...	381	272	46	46	5	5	19	19	22	22	335	226	50	33	54	39	231	154
4 - ...	178	129	138	102	35	29	47	30	56	43	40	27	9	5	10	10	21	12
5 - ...	22	14	-	-	-	-	-	-	-	-	22	14	1	-	10	8	11	6
6 - ...	452	269	98	65	10	7	24	17	64	41	354	204	88	49	123	78	143	77
7 - ...	455	299	203	142	13	9	40	25	150	108	252	157	42	24	61	39	149	94
8 - ...	140	114	72	60	15	13	31	26	26	21	68	54	10	10	19	17	39	27
9 - ...	2.270	1.339	1.143	674	329	187	276	178	538	309	1.127	665	166	84	325	206	636	375
10 - ...	89	60	66	43	7	3	21	14	38	26	23	17	2	2	1	1	20	14
11 - ...	210	139	91	70	27	23	19	13	45	34	119	69	33	14	47	24	39	31
12 - ...	3.788	2.639	2.443	1.798	782	585	865	652	796	561	1.345	861	195	111	408	272	742	478
13 - ...	315	171	51	31	20	12	20	13	11	6	264	140	14	5	80	41	170	94
15 - ...	338	264	114	114	24	24	22	22	68	68	224	150	14	13	81	53	129	84
16 - ...	93	57	-	-	-	-	-	-	-	-	93	57	3	-	36	20	54	37
17 - ...	430	321	286	235	72	60	105	93	109	82	144	86	2	2	50	27	92	57
18 - ...	147	76	14	13	2	1	7	7	5	5	133	63	31	14	57	26	45	23
19 - ...	268	188	90	55	27	21	15	10	48	24	178	133	66	53	34	22	78	58

## II.3.3 - RURAL - Alumnos matriculados por departamento, tipo, nivel y sexo

DEPARTAMENTO	TOTALES		ESCUELAS PARA ADULTOS								CENTROS EDUCATIVOS							
			TOTAL		1°		2°		3°		TOTAL		1°		2°		3°	
	Total	Varones	Total	Var.	Total	Var.	Total	Var.	Total	Var.	Total	Var.	Total	Var.	Total	Var.	Total	Var.
TOTAL ..	470	444	410	408	144	143	165	165	101	100	60	36	6	5	10	5	44	26
6 - ...	20	13	-	-	-	-	-	-	-	-	20	13	6	5	5	2	9	6
7 - ...	68	64	65	63	26	25	14	14	25	24	3	1	-	-	-	-	3	1
9 - ...	345	345	345	345	118	118	151	151	76	76	-	-	-	-	-	-	-	-
11 - ...	18	11	-	-	-	-	-	-	-	-	18	11	-	-	5	3	13	8
19 - ...	19	11	-	-	-	-	-	-	-	-	19	11	-	-	-	-	19	11

## II.4 - ESPECIAL

## II.4.1 - Escuelas, Alumnos y Docentes por departamento y área

DEPARTAMENTO	ESCUELAS		ALUMNOS				DOCENTES			
	TOTAL	URBANA	TOTAL		URBANA		TOTAL		URBANA	
			Total	Varones	Total	Varones	Total	Varones	Total	Varones
TOTAL ..	26	26	1.486	777	1.486	777	280	15	280	15
1 - ...	1	1	28	19	28	19	5	-	5	-
3 - ...	1	1	169	107	169	107	22	1	22	1
6 - ...	2	2	64	36	64	36	14	1	14	1
7 - ...	1	1	31	16	31	16	4	-	4	-
8 - ...	1	1	22	14	22	14	6	-	6	-
9 - ...	5	5	331	155	331	155	71	5	71	5
10 - ...	2	2	70	38	70	38	16	-	16	-
12 - ...	9	9	635	305	635	305	118	7	118	7
13 - ...	1	1	27	18	27	18	6	-	6	-
17 - ...	1	1	55	38	55	38	8	1	8	1
18 - ...	2	2	54	31	54	31	10	-	10	-



## II.4.2 - URBANA - Alumnos matriculados por departamento, discapacidad, grado y sexo

DEPARTAMENTO	GRADOS							
	TOTAL		Preparatorio		1°		2°	
	Total	Varones	Total	Varones	Total	Varones	Total	Varones
TOTAL .....	1.486	777	491	295	397	222	280	147
Discapacitados Físicos ...	216	127	133	73	24	17	26	18
Parálisis .....	5	5	1	1	2	2	-	-
Sordomudos .....	211	122	132	72	22	15	26	18
Discapacitados Mentales ..	917	562	347	213	254	157	169	100
Oligofrénicos .....	910	557	341	208	253	157	169	100
Psicóticos .....	7	5	6	5	1	-	-	-
Discapacitados Sociales								
Reeducación .....	353	88	11	9	120	48	84	29
1 - Belgrano .....	28	19	28	19	-	-	-	-
Discapacitados Mentales								
Oligofrénicos .....	19	11	19	11	-	-	-	-
Discapacitados Sociales								
Reeducación .....	9	8	9	8	-	-	-	-
3 - Castellanos .....	169	107	34	21	79	54	45	22
Discapacitados Físicos								
Sordomudos .....	8	3	8	3	-	-	-	-
Discapacitados Mentales								
Oligofrénicos .....	161	104	26	18	79	54	45	22
6 - General López .....	64	36	34	17	10	7	11	7
Discapacitados Mentales								
Oligofrénicos .....	61	34	34	17	10	7	11	7
Discapacitados Sociales								
Reeducación .....	3	2	-	-	-	-	-	-
7 - General Obligado .....	31	16	-	-	13	8	10	7
Discapacitados Mentales								
Oligofrénicos .....	31	16	-	-	13	8	10	7
8 - Iriondo .....	22	14	7	3	8	7	7	4
Discapacitados Físicos ...	3	2	-	-	2	2	-	-
Parálisis .....	1	1	-	-	1	1	-	-
Sordomudos .....	2	1	-	-	1	1	-	-
Discapacitados Mentales ..	19	12	7	3	6	5	6	4
Oligofrénicos .....	18	12	7	3	6	5	5	4
Psicóticos .....	1	-	-	-	-	-	1	-
9 - La Capital .....	331	155	71	40	81	27	68	27
Discapacitados Físicos								
Sordomudos .....	105	69	54	31	12	11	22	16
Discapacitados Mentales								
Oligofrénicos .....	148	86	17	9	30	16	20	11
Discapacitados Sociales								
Reeducación .....	78	-	-	-	39	-	26	-
10 - Las Colonias .....	70	38	30	18	24	9	16	11
Discapacitados Mentales								
Oligofrénicos .....	70	38	30	18	24	9	16	11
12 - Rosario .....	635	305	258	163	138	77	92	51
Discapacitados Físicos								
Sordomudos .....	92	49	68	38	9	3	3	2
Discapacitados Mentales ..	309	200	190	125	70	44	36	23
Oligofrénicos .....	304	196	185	121	70	44	36	23
Psicóticos .....	5	4	5	4	-	-	-	-
Discapacitados Sociales								
Reeducación .....	234	56	-	-	59	30	53	26
13 - San Cristóbal .....	27	18	9	5	6	6	6	4
Discapacitados Físicos ...	6	4	1	1	1	1	-	-
Parálisis .....	4	4	1	1	1	1	-	-
Sordomudos .....	2	-	-	-	-	-	-	-
Discapacitados Mentales								
Oligofrénicos .....	21	14	8	4	5	5	6	4
17 - San Lorenzo .....	55	38	6	5	10	6	13	8
Discapacitados Mentales								
Oligofrénicos .....	55	38	6	5	10	6	13	8
18 - San Martín .....	54	31	14	4	28	21	12	6
Discapacitados Físicos								
Sordomudos .....	2	-	2	-	-	-	-	-
Discapacitados Mentales ..	23	9	10	3	6	3	7	3
Oligofrénicos .....	22	8	9	2	6	3	7	3
Psicóticos .....	1	1	1	1	-	-	-	-
Discapacitados Sociales								
Reeducación .....	29	22	2	1	22	18	5	3







## III - EDUCACION MEDIA

## III.1 - Establecimientos, Divisiones, Alumnos y Profesores por modalidad, dependencia, organismo y tipo de establecimiento

MODALIDAD, DEPENDENCIA, ORGANISMO Y TIPO	ESTABLECIMIENTOS	DIVISIONES	ALUMNOS		PROFESORES	
			Total	Varones	Total	Varones
<b>EDUCACION MEDIA</b> .....	561	4.284	118.337	52.722	16.288	5.824
<b>CICLO BASICO - BACHILLERATOS</b> .....	137	954	25.755	8.684	4.233	884
<b>COMERCIAL</b> .....	199	1.473	43.310	17.410	5.864	1.708
<b>TÉCNICA</b> .....	172	1.651	43.770	24.414	5.257	2.845
<b>AGROPECUARIA</b> .....	28	112	1.889	1.365	396	186
<b>ARTISTICA</b> .....	8	-	1.638	353	234	67
<b>ASISTENCIAL</b> .....	11	19	616	65	141	75
<b>VARIAS</b> .....	6	75	1.359	431	163	59
<b>CICLO BASICO - BACHILLERATOS</b> .....	137	954	25.755	8.684	4.233	884
<b>NACIONAL</b> .....	28	351	9.934	4.214	1.639	394
Dirección Nacional de Educación Media y Superior .....	27	324	8.992	3.272	1.576	331
Ciclo Básico .....			5.505	1.870		
Bachillerato .....			2.155	1.173		
Bachillerato con Orientación Docente .....			767	113		
Bachillerato en Ciencias y Letras .....			32	-		
Bachillerato en Ciencias Biológicas .....			362	92		
Bachillerato en Ciencias Físico-Matemática .....			171	24		
Comando de Institutos Militares .....	1	27	942	942	63	63
Ciclo Básico .....			643	643		
Bachillerato .....			299	299		
<b>PROVINCIAL - Serv.de Ens.Sup., Normal, Media y Técnica</b> .....	37	230	5.158	1.715	858	177
Ciclo Básico .....			3.928	1.335		
Bachillerato .....			31	7		
Bachillerato Comercial .....			25	13		
Bachillerato con Orientación:						
Docente .....			185	40		
Radio y T.V. ....			7	3		
Instalaciones Electricas .....			48	29		
Asistencia Infantil .....			176	35		
Secretariado de Comercio .....			13	4		
Administración Bancaria .....			34	4		
Administración de Empresas .....			279	100		
Auxiliar Jurídico Notarial .....			91	27		
Legislación Impositiva .....			90	26		
Relaciones Públicas .....			42	13		
Sanidad Agropecuaria .....			66	32		
Decoración de Interiores .....			38	12		
Dibujo - Construcciones .....			58	17		
Secretariado Administrativo .....			47	18		
<b>PRIVADA</b> .....	72	373	10.663	2.755	1.736	313
Establecimientos Autónomos .....	2	16	415	399	62	34
Ciclo Básico .....			282	268		
Bachillerato .....			133	131		
Superintendencia Nacional de la Enseñanza Privada .....	70	357	10.248	2.356	1.674	279
Ciclo Básico .....			6.533	1.669		
Bachillerato .....			2.634	615		
Bachillerato con Orientación Docente .....			831	42		
Bachillerato en Ciencias Biológicas .....			61	4		
Bachillerato en Ciencias Físico-Matemática .....			118	26		
Magisterio en Educación Diferenciada .....			71	-		
<b>COMERCIAL</b> .....	199	1.473	43.310	17.410	5.864	1.708
<b>NACIONAL</b> .....	43	517	16.143	6.559	2.141	695
Dirección Nacional de Educación Media y Superior .....	39	453	14.295	5.804	1.834	570
Dirección Nac.de Educación del Adulto - Escuelas por Convenio .....	3	7	149	83	24	4
Universidad Nacional de Rosario .....	1	57	1.699	672	283	121
<b>PROVINCIAL - Serv.de Ens.Sup., Normal, Media y Técnica</b> .....	59	330	8.007	3.350	1.186	296
<b>PRIVADA</b> .....	97	626	19.160	7.501	2.537	717
Superintendencia Nacional de la Enseñanza Privada .....	95	621	19.074	7.457	2.515	714
Servicio Provincial de la Enseñanza Privada .....	2	5	86	44	22	3



III.1 - Establecimientos, Divisiones, Alumnos y Profesores por modalidad, dependencia, organismo y tipo de establecimiento  
(Continuación)

MODALIDAD, DEPENDENCIA, ORGANISMO Y TIPO	ESTABLECIMIENTOS	DIVISIONES	ALUMNOS		PROFESORES	
			Total	Varones	Total	Varones
<b>TECNICA</b> .....	172	1.651	43.770	24.414	5.257	2.845
<b>NACIONAL</b> .....	39	740	19.696	16.526	3.130	2.053
Consejo Nacional de Educación Técnica .....	37	645	16.648	13.921	2.671	1.722
Escuelas Nacionales de Educación Técnica .....	33	641	16.561	13.887	2.663	1.720
<u>Especialidades Industriales</u> .....			14.536	13.738		
Ciclo Básico y Superior .....						
Común a todas las especialidades .....			8.877	8.301		
Automotores .....			342	342		
Construcciones Civiles .....			697	671		
Electricidad y Electrónica .....			1.702	1.683		
Mecánica .....			1.387	1.366		
Óptica .....			43	26		
Química .....			525	463		
Otras especialidades .....			122	62		
Curso de Término .....			277	264		
Formación de Operarios .....			510	510		
Cursos Nocturnos de Perfeccionamiento .....			54	50		
<u>Especialidades Profesionales</u> .....			2.025	149		
Artes Domésticas .....			184	-		
Artística .....			107	10		
Manualidades Industriales .....			20	12		
Manualidades del Hogar .....			440	-		
Especialidades Comerciales .....			1.274	127		
Misiones Monotécnicas de Extensión Cultural .....	2	2	34	34	3	2
Automotores .....			21	21		
Carpintería .....			13	13		
Misiones de Cultura Rural y Doméstica .....	2	2	53	-	5	-
Artes Domésticas .....			53	-		
Universidad Nacional del Litoral .....	1	46	1.395	1.152	226	165
<u>Especialidades Industriales</u> .....			1.395	1.152		
Ciclo Básico y Superior .....						
Común a todas las especialidades .....			793	657		
Construcciones Civiles .....			210	140		
Mecánica .....			247	247		
Química .....			145	108		
Universidad Nacional de Rosario .....	1	49	1.653	1.453	233	166
<u>Especialidades Industriales</u> .....			1.653	1.453		
Ciclo Básico y Superior .....						
Común a todas las especialidades .....			839	753		
Construcciones Civiles .....			143	131		
Electricidad y Electrónica .....			261	256		
Mecánica .....			145	140		
Óptica .....			158	87		
Química .....			107	86		
<b>PROVINCIAL - Serv.de Ens.Sup., Normal, Media y Técnica</b> .....	115	816	21.337	5.654	1.767	577
<u>Especialidades Industriales</u> .....			3.847	2.770		
Ciclo Básico y Superior .....						
Común a todas las especialidades .....			3.115	2.088		
Automotores .....			89	89		
Electricidad y Electrónica .....			149	149		
Mecánica .....			102	101		
Metalurgia .....			25	25		
Química .....			88	62		
Curso de Término .....			191	191		
Formación de Operarios .....			68	45		
Cursos Nocturnos de Perfeccionamiento .....			20	20		
<u>Especialidades Profesionales</u> .....			17.490	2.884		
Artes Domésticas .....			1.089	5		
Artística .....			1.548	215		
Manualidades Industriales .....			3.099	1.346		
Manualidades del Hogar .....			6.734	101		
Especialidades Comerciales .....			3.756	963		
Otras especialidades .....			1.264	254		
<b>PRIVADA</b> .....	18	95	2.737	2.234	360	215
Superintendencia Nacional de la Enseñanza Privada .....	16	91	2.694	2.234	358	215
<u>Especialidades Industriales</u> .....			2.336	2.218		
Ciclo Básico y Superior .....						
Común a todas las especialidades .....			1.585	1.487		
Electricidad y Electrónica .....			416	403		
Mecánica .....			273	273		
Curso de Término .....			62	55		
<u>Especialidades Profesionales</u> .....			358	16		
Manualidades del Hogar .....			235	-		
Especialidades Comerciales .....			123	16		
Servicio Provincial de la Enseñanza Privada .....	2	4	43	-	2	-
<u>Especialidades Profesionales</u> .....			43	-		
Manualidades del Hogar .....			43	-		



III.1 - Establecimientos, Divisiones, Alumnos y Profesores por modalidad, dependencia, organismo y tipo de establecimiento (Conclusión)

MODALIDAD, DEPENDENCIA, ORGANISMO Y TIPO	ESTABLECIMIENTOS	DIVISIONES	ALUMNOS		PROFESORES	
			Total	Varones	Total	Varones
<b>AGROPECUARIA</b> .....	28	112	1.889	1.365	396	186
<b>NACIONAL</b> .....	6	23	453	392	119	63
Dirección Nacional de Educación Agropecuaria .....	4	14	212	179	77	39
Instituto Sup. de Enseñanza Profesional Agropecuaria ..	1	6	123	117	32	20
Escuelas por Convenio - Bachillerato Agrotécnico .....	3	8	89	62	45	19
Universidad Nacional del Litoral .....	1	6	92	92	33	15
Junta Nacional de Granos .....	1	3	149	121	9	9
<b>PROVINCIAL</b> - Serv.de Ens.Sup., Normal, Media y Técnica Agropecuaria .....	9	40	653	398	137	63
Bachillerato Agrotécnico .....			605	373		
Bachillerato Agrotécnico .....			48	25		
<b>MUNICIPAL</b> - Dirección Municipal de Cultura .....	1	4	45	45	3	1
<b>PRIVADA</b> .....	12	45	738	530	137	59
Superintendencia Nacional de la Enseñanza Privada .....	9	29	485	369	67	30
Servicio Provincial de la Enseñanza Privada .....	3	16	253	161	70	29
<b>ARTISTICA</b> .....	8	-	1.638	353	234	67
<b>PROVINCIAL</b> - Dirección General de Cultura .....	2	-	234	63	74	30
<b>MUNICIPAL</b> - Dirección Municipal de Cultura .....	6	-	1.404	290	160	37
<b>ASISTENCIAL</b> .....	11	19	616	65	141	75
<b>NACIONAL</b> - Universidad Nacional de Rosario .....	1	1	60	13	1	-
<b>PROVINCIAL</b> - Direc.Provinc.de Salud Públ. y A.Social ..	5	7	249	20	24	9
<b>PRIVADA</b> .....	5	11	307	32	116	66
Establecimientos Autónomos .....	1	4	87	7	32	21
Superintendencia Nacional de la Enseñanza Privada .....	4	7	220	25	84	45
<b>VARIAS</b> .....	6	75	1.359	431	163	59
<b>NACIONAL</b> - Dirección Nacional de Actividades Návleras ..	1	8	119	119	36	31
<b>PROVINCIAL</b> - Dirección General de Cultura .....	1	17	333	73	14	-
<b>MUNICIPAL</b> - Dirección Municipal de Cultura .....	3	45	875	235	107	28
<b>PRIVADA</b> - Servicio Provincial de la Enseñanza Privada .....	1	5	32	4	6	-

III.2 - Establecimientos por departamento y modalidad

DEPARTAMENTO	TOTAL	CICLO BASICO BACHILLERATOS	COMERCIAL	TECNICA	AGROPECUARIA	ARTISTICA	ASISTENCIAL	VARIAS
TOTAL ..	561	137	199	172	28	8	11	6
1 - ...	18	2	10	6	-	-	-	-
2 - ...	19	6	4	7	1	-	1	-
3 - ...	25	6	10	7	1	-	1	-
4 - ...	24	6	12	6	-	-	-	-
5 - ...	2	1	-	1	-	-	-	-
6 - ...	44	9	21	12	2	-	-	-
7 - ...	33	5	10	11	5	1	1	-
8 - ...	21	4	11	4	1	-	1	-
9 - ...	79	23	20	27	1	3	3	3
10 - ...	32	5	11	11	3	1	-	1
11 - ...	6	1	1	2	2	-	-	-
12 - ...	133	33	52	40	2	2	3	1
13 - ...	27	7	9	9	1	-	1	-
14 - ...	7	3	2	2	-	-	-	-
15 - ...	26	4	8	11	1	1	-	1
16 - ...	12	4	3	4	1	-	-	-
17 - ...	21	7	7	6	1	-	-	-
18 - ...	15	5	6	2	2	-	-	-
19 - ...	17	6	2	4	5	-	-	-



## III.3 - Divisiones por departamento y modalidad

DEPARTAMENTO	TOTAL	CICLO BASICO BACHILLERATOS	COMERCIAL	TECNICA	AGROPECUARIA	ASISTENCIAL	VARIAS
TOTAL ..	4.284	954	1.473	1.651	112	19	75
1 - ...	96	12	62	22	-	-	-
2 - ...	101	21	30	43	6	1	-
3 - ...	186	46	64	69	6	1	-
4 - ...	144	26	68	50	-	-	-
5 - ...	16	10	-	6	-	-	-
6 - ...	251	51	123	68	9	-	-
7 - ...	191	34	81	60	15	1	-
8 - ...	115	26	62	24	2	1	-
9 - ...	820	221	176	372	-	6	45
10 - ...	159	21	60	54	18	-	6
11 - ...	25	9	2	8	6	-	-
12 - ...	1.473	293	531	626	7	8	8
13 - ...	145	34	47	62	1	1	-
14 - ...	33	13	11	9	-	-	-
15 - ...	133	20	40	54	3	-	16
16 - ...	81	25	28	25	3	-	-
17 - ...	154	40	43	66	5	-	-
18 - ...	81	22	33	15	11	-	-
19 - ...	80	30	12	18	20	-	-

## III.4 - Alumnos matriculados por departamento, modalidad, años de estudio y sexo

DEPARTAMENTO MODALIDAD	AÑOS DE ESTUDIO									
	TOTAL		Preparatorio		1°		2°		3°	
	Total	Varones	Total	Varones	Total	Varones	Total	Varones	Total	Varones
TOTAL .....	118.337	52.722	125	18	38.499	15.184	25.883	11.485	20.837	9.329
C.Básico-Bachill. .	25.755	8.684	-	-	6.204	2.123	5.507	1.878	5.180	1.784
Comercial .....	43.310	17.410	-	-	11.103	4.539	9.638	3.812	8.812	3.569
Técnica .....	43.770	24.414	-	-	18.614	7.592	9.885	5.423	6.168	3.683
Agropecuaria .....	1.889	1.365	-	-	648	477	365	244	303	195
Artística .....	1.638	353	125	18	792	189	186	41	151	38
Asistencial .....	616	65	-	-	554	62	51	3	11	-
Varías .....	1.359	431	-	-	584	202	251	84	212	60
1 - Belgrano .....	2.374	989	-	-	668	266	563	222	492	234
C.Básico-Bachill. .	248	55	-	-	52	10	68	13	48	5
Comercial .....	1.674	725	-	-	397	177	361	147	377	180
Técnica .....	452	209	-	-	219	79	134	62	67	49
2 - Caseros .....	2.154	1.190	-	-	609	273	430	257	346	190
C.Básico-Bachill. .	500	115	-	-	142	33	88	21	76	14
Comercial .....	655	299	-	-	138	61	139	67	138	64
Técnica .....	855	653	-	-	308	173	203	169	132	112
Agropecuaria .....	123	117	-	-	-	-	-	-	-	-
Asistencial .....	21	6	-	-	21	6	-	-	-	-
3 - Castellanos ....	4.806	2.100	-	-	1.422	577	1.101	465	900	418
C.Básico-Bachill. .	1.267	414	-	-	288	81	251	80	287	97
Comercial .....	1.674	699	-	-	426	177	404	147	347	164
Técnica .....	1.771	940	-	-	678	309	431	232	253	149
Agropecuaria .....	79	46	-	-	15	9	15	6	13	8
Asistencial .....	15	1	-	-	15	1	-	-	-	-
4 - Constitución ...	3.957	1.991	-	-	1.344	648	935	479	741	383
C.Básico-Bachill. .	808	484	-	-	258	174	219	149	194	136
Comercial .....	1.710	611	-	-	459	167	376	145	344	111
Técnica .....	1.439	896	-	-	627	307	340	185	203	136
5 - Garay .....	323	180	-	-	77	54	100	58	83	52
C.Básico-Bachill. .	170	43	-	-	28	8	49	13	41	12
Técnica .....	153	137	-	-	49	46	51	45	42	40
6 - Gral. López ....	6.472	2.931	-	-	2.043	901	1.424	640	1.145	483
C.Básico-Bachill. .	1.404	479	-	-	358	105	297	98	244	85
Comercial .....	3.069	1.251	-	-	859	369	654	258	577	238
Técnica .....	1.830	1.043	-	-	776	383	433	246	299	138
Agropecuaria .....	169	158	-	-	50	44	40	38	25	22



III.4 - Alumnos matriculados por departamento, modalidad, años de estudio y sexo (Continuación)

DEPARTAMENTO	AÑOS DE ESTUDIO									
	TOTAL		Preparatorio		1°		2°		3°	
	Total	Varones	Total	Varones	Total	Varones	Total	Varones	Total	Varones
7 - Gral. Obligado ..	5.031	2.072	-	-	1.727	706	1.188	497	1.012	375
C.Básico-Bachill. .	832	233	-	-	205	66	206	64	183	46
Comercial .....	2.349	1.020	-	-	653	295	520	238	489	206
Técnica .....	1.540	667	-	-	745	298	386	155	274	83
Agropecuaria .....	228	144	-	-	63	42	66	39	62	39
Artística .....	41	6	-	-	20	3	10	1	4	1
Asistencial .....	41	2	-	-	41	2	-	-	-	-
8 - Iriondo .....	2.578	1.140	-	-	735	306	585	266	491	202
C.Básico-Bachill. .	603	198	-	-	148	47	137	57	124	35
Comercial .....	1.458	686	-	-	342	177	317	153	311	130
Técnica .....	468	238	-	-	213	77	131	56	56	37
Agropecuaria .....	17	13	-	-	-	-	-	-	-	-
Asistencial .....	32	5	-	-	32	5	-	-	-	-
9 - La Capital .....	25.502	10.378	-	-	9.271	2.838	5.376	2.260	4.096	1.815
C.Básico-Bachill. .	6.680	2.708	-	-	1.582	606	1.406	570	1.362	555
Comercial .....	6.096	2.154	-	-	1.448	501	1.403	453	1.233	443
Técnica .....	10.415	5.058	-	-	9.990	1.458	2.269	1.173	1.222	767
Artística .....	1.127	227	-	-	606	138	113	26	106	19
Asistencial .....	201	18	-	-	176	17	14	1	11	-
Varias .....	983	213	-	-	469	118	171	37	162	31
10 - Las Colonias ...	3.912	1.673	111	14	1.376	490	848	355	605	298
C.Básico-Bachill. .	494	190	-	-	106	46	110	44	104	41
Comercial .....	1.462	654	-	-	371	165	315	134	299	141
Técnica .....	1.276	473	-	-	718	175	304	106	132	74
Agropecuaria .....	321	271	-	-	81	76	70	58	41	34
Artística .....	205	32	111	14	58	13	14	2	10	2
Varias .....	154	53	-	-	42	15	35	11	19	6
11 - Nueve de Julio .	577	223	-	-	221	82	132	50	126	47
C.Básico-Bachill. .	231	65	-	-	88	24	60	17	56	19
Comercial .....	66	34	-	-	-	-	-	-	-	-
Técnica .....	158	45	-	-	82	20	37	10	34	10
Agropecuaria .....	122	79	-	-	51	38	35	23	36	18
12 - Rosario .....	43.734	20.330	-	-	13.085	5.545	9.404	4.255	7.859	3.579
C.Básico-Bachill. .	8.480	2.343	-	-	1.868	518	1.747	457	1.705	493
Comercial .....	17.318	6.921	-	-	4.434	1.802	3.810	1.515	3.527	1.443
Técnica .....	17.152	10.686	-	-	6.227	2.973	3.727	2.231	2.578	1.605
Agropecuaria .....	194	166	-	-	164	136	12	12	10	10
Artística .....	193	62	-	-	96	30	41	8	23	12
Asistencial .....	278	33	-	-	241	31	37	2	-	-
Varias .....	119	119	-	-	55	55	30	30	16	16
13 - San Cristóbal ..	3.384	1.366	-	-	1.229	413	790	338	541	228
C.Básico-Bachill. .	823	302	-	-	221	91	171	57	155	59
Comercial .....	1.065	420	-	-	270	103	270	111	216	86
Técnica .....	1.443	624	-	-	685	199	349	170	170	83
Agropecuaria .....	25	20	-	-	25	20	-	-	-	-
Asistencial .....	28	-	-	-	28	-	-	-	-	-
14 - San Javier .....	766	302	-	-	278	112	200	75	129	46
C.Básico-Bachill. .	227	97	-	-	67	31	47	18	35	14
Comercial .....	312	135	-	-	100	51	70	27	65	26
Técnica .....	227	70	-	-	111	30	83	30	29	6
15 - San Jerónimo ...	3.176	1.412	14	4	1.293	545	619	274	522	228
C.Básico-Bachill. .	447	112	-	-	142	37	101	30	81	26
Comercial .....	1.088	438	-	-	301	121	252	103	217	78
Técnica .....	1.431	765	-	-	820	368	243	131	201	113
Agropecuaria .....	35	25	-	-	-	-	-	-	-	-
Artística .....	72	26	14	4	12	5	8	4	8	4
Varias .....	103	46	-	-	18	14	15	6	15	7
16 - San Justo .....	1.982	793	-	-	675	273	485	179	371	135
C.Básico-Bachill. .	496	183	-	-	131	62	104	40	105	34
Comercial .....	854	346	-	-	229	92	209	83	181	68
Técnica .....	580	231	-	-	295	106	152	41	73	28
Agropecuaria .....	52	33	-	-	20	13	20	15	12	5
17 - San Lorenzo ....	4.187	2.116	-	-	1.389	623	883	476	729	351
C.Básico-Bachill. .	1.015	293	-	-	266	78	213	54	186	50
Comercial .....	1.343	520	-	-	369	144	293	124	268	100
Técnica .....	1.748	1.229	-	-	731	378	359	282	262	190
Agropecuaria .....	81	74	-	-	23	23	18	16	13	11
18 - San Martín .....	1.739	780	-	-	514	222	397	176	314	148
C.Básico-Bachill. .	450	134	-	-	116	43	106	33	75	25
Comercial .....	785	334	-	-	204	84	164	70	170	68
Técnica .....	365	240	-	-	143	72	108	61	47	44
Agropecuaria .....	139	72	-	-	51	23	19	12	22	11
19 - Vera .....	1.683	756	-	-	543	310	423	163	335	117
C.Básico-Bachill. .	580	236	-	-	138	63	127	63	119	38
Comercial .....	332	163	-	-	103	53	81	37	53	23
Técnica .....	467	210	-	-	197	141	145	38	94	19
Agropecuaria .....	304	147	-	-	105	53	70	25	69	37







## III.4 - Alumnos matriculados por departamento, modalidad, años de estudio y sexo (Conclusión)

DEPARTAMENTO	MODALIDAD	AÑOS DE ESTUDIO											
		4°		5°		6°		7°		8°		9°	
		Total	Varones	Total	Varones	Total	Varones	Total	Varones	Total	Varones	Total	Varones
13 - San Cristóbal ..		500	243	281	112	43	32	-	-	-	-	-	-
C.Básico-Bachill. .		153	56	123	39	-	-	-	-	-	-	-	-
Comercial .....		203	83	106	37	-	-	-	-	-	-	-	-
Técnica .....		144	104	52	36	43	32	-	-	-	-	-	-
Agropecuaria .....		-	-	-	-	-	-	-	-	-	-	-	-
Asistencial .....		-	-	-	-	-	-	-	-	-	-	-	-
14 - San Javier .....		90	45	69	24	-	-	-	-	-	-	-	-
C.Básico-Bachill. .		42	22	36	12	-	-	-	-	-	-	-	-
Comercial .....		44	19	33	12	-	-	-	-	-	-	-	-
Técnica .....		4	4	-	-	-	-	-	-	-	-	-	-
15 - San Jerónimo ...		382	205	259	112	72	42	6	2	9	-	-	-
C.Básico-Bachill. .		64	11	59	8	-	-	-	-	-	-	-	-
Comercial .....		168	74	150	62	-	-	-	-	-	-	-	-
Técnica .....		110	96	29	29	28	28	-	-	-	-	-	-
Agropecuaria .....		14	11	11	8	10	6	-	-	-	-	-	-
Artística .....		4	3	1	1	25	5	-	-	-	-	-	-
Varias .....		22	10	9	4	9	3	6	2	9	-	-	-
16 - San Justo .....		248	115	192	80	4	4	7	7	-	-	-	-
C.Básico-Bachill. .		76	22	80	25	-	-	-	-	-	-	-	-
Comercial .....		133	57	102	46	-	-	-	-	-	-	-	-
Técnica .....		39	36	10	9	4	4	7	7	-	-	-	-
Agropecuaria .....		-	-	-	-	-	-	-	-	-	-	-	-
17 - San Lorenzo ....		597	335	469	218	95	88	25	25	-	-	-	-
C.Básico-Bachill. .		175	62	175	49	-	-	-	-	-	-	-	-
Comercial .....		220	77	193	75	-	-	-	-	-	-	-	-
Técnica .....		191	186	93	87	87	81	25	25	-	-	-	-
Agropecuaria .....		11	10	8	7	8	7	-	-	-	-	-	-
18 - San Martín .....		272	112	221	101	21	21	-	-	-	-	-	-
C.Básico-Bachill. .		90	15	63	18	-	-	-	-	-	-	-	-
Comercial .....		129	61	118	51	-	-	-	-	-	-	-	-
Técnica .....		31	27	19	19	17	17	-	-	-	-	-	-
Agropecuaria .....		22	9	21	13	4	4	-	-	-	-	-	-
19 - Vera .....		225	105	157	61	-	-	-	-	-	-	-	-
C.Básico-Bachill. .		105	43	91	29	-	-	-	-	-	-	-	-
Comercial .....		53	30	42	20	-	-	-	-	-	-	-	-
Técnica .....		31	12	-	-	-	-	-	-	-	-	-	-
Agropecuaria .....		36	20	24	12	-	-	-	-	-	-	-	-

## III.5 - Profesores por departamento, modalidad y sexo

DEPARTAMENTO	TOTAL		CICLO BASICO BACHILLERATOS		COMERCIAL		TECNICA		AGROPECUARIA		ARTISTICA		ASISTENCIAL		VARIAS	
	Total	Varones	Total	Varones	Total	Varones	Total	Varones	Total	Varones	Total	Varones	Total	Varones	Total	Varones
TOTAL ..	16.288	5.824	4.233	884	5.864	1.708	5.257	2.845	396	186	234	67	141	75	163	59
1 - ...	317	97	49	5	200	65	68	27	-	-	-	-	-	-	-	-
2 - ...	361	143	106	19	88	25	123	72	32	20	-	-	12	7	-	-
3 - ...	615	202	195	40	233	75	159	76	27	11	-	-	1	-	-	-
4 - ...	509	183	118	38	249	68	142	77	-	-	-	-	-	-	-	-
5 - ...	42	17	23	3	-	-	19	14	-	-	-	-	-	-	-	-
6 - ...	940	286	228	40	462	113	209	112	41	21	-	-	-	-	-	-
7 - ...	624	218	118	25	295	110	165	67	40	16	4	-	2	-	-	-
8 - ...	446	117	117	22	236	54	78	34	14	7	-	-	1	-	-	-
9 - ...	3.095	1.156	906	238	751	190	1.119	621	-	-	153	53	48	27	118	27
10 - ...	569	218	99	46	237	74	141	65	75	31	11	1	-	-	6	1
11 - ...	66	26	25	3	2	-	20	10	19	13	-	-	-	-	-	-
12 - ...	6.293	2.348	1.474	245	2.309	694	2.334	1.321	12	10	63	13	65	34	36	31
13 - ...	567	183	169	32	183	49	191	91	12	4	-	-	12	7	-	-
14 - ...	83	25	30	7	32	9	21	9	-	-	-	-	-	-	-	-
15 - ...	402	143	81	23	179	57	123	57	13	6	3	-	-	-	3	-
16 - ...	251	80	87	23	101	22	59	33	4	2	-	-	-	-	-	-
17 - ...	565	203	180	28	153	39	205	123	27	13	-	-	-	-	-	-
18 - ...	287	108	112	26	104	50	43	20	28	12	-	-	-	-	-	-
19 - ...	256	71	116	21	50	14	38	16	52	20	-	-	-	-	-	-



## IV - EDUCACION SUPERIOR

## IV.1 - UNIVERSITARIA Y NO UNIVERSITARIA - Alumnos y Profesores por dependencia, organismo y tipo de establecimiento

DEPENDENCIA, ORGANISMO Y TIPO	AÑO	ESTABLE- CIMIENTOS	ALUMNOS						PROFESORES	
			TOTALES		NUEVOS		REINSCRIPTOS		Total	Varones
			Total	Varones	Total	Varones	Total	Varones		
EDUCACION SUPERIOR .....		98	56.560	29.693	15.291	7.218	41.269	22.475	3.997	2.427
UNIVERSITARIA .....		41	50.114	28.752	12.092	6.678	38.022	22.074	2.502	1.993
NO UNIVERSITARIA .....		57	6.446	941	3.199	540	3.247	401	1.495	434
UNIVERSITARIA										
NACIONAL .....		29	47.134	27.144	11.242	6.288	35.892	20.856	2.086	1.677
Universidad Nacional del Litoral .....		10	14.840	8.047	2.812	1.467	12.028	6.580	674	512
Ftad.de Cs.Jur.y Sociales Santa Fe ....	1975		7.700	3.928	973	493	6.727	3.435	173	160
Ftad.de Ingeniería Química Santa Fe ....			1.091	837	243	175	848	662	104	94
Ftad.de Bioquím.y Cs.Biol. Santa Fe ....			1.111	355	302	76	809	279	30	25
Ftad.de Cs.Económicas .... Santa Fe ....			1.892	1.203	445	257	1.447	946	47	36
Dto.de Hidrol.Gral.y Apl. Santa Fe ....			407	313	106	77	301	236	30	27
Esc.Univ.del Profesorado . Santa Fe ....			753	56	199	24	554	32	80	23
Escuela de Sanidad ..... Santa Fe ....			130	55	94	48	36	7	43	27
Inst.Superior de Música .. Santa Fe ....			348	179	162	94	186	85	77	43
Esc.Univ.del Alimento .... Reconquista .			139	88	35	14	104	74	12	7
Esc.de Agr.y Veterinaria . Esperanza ...			1.269	1.033	253	209	1.016	824	78	70
Universidad Nacional de Rosario .....		15	28.904	16.115	7.487	3.975	21.417	12.140	1.177	957
Ftad.de Cs.Veterinarias .. Casilda .....			452	383	159	139	293	244	5	5
Ftad.de Ciencias Agrarias Rosario .....			1.270	966	244	179	1.026	787	55	46
Ftad.de Cs.Económicas .... Rosario .....			4.849	2.750	1.275	624	3.574	2.126	168	138
Facultad de Derecho ..... Rosario .....			3.080	1.627	640	326	2.440	1.301	208	178
Ftad.de Cs.Pol.y Rel.Intern. Rosario .....			688	271	187	81	501	190	57	51
Ftad.de Cs.Exactas e Ing. Rosario .....			3.816	3.293	1.004	864	2.812	2.429	186	176
Ftad.de Arquitectura ..... Rosario .....			2.370	1.403	703	417	1.667	986	51	36
Ftad.de Ciencias Médicas . Rosario .....			6.532	3.616	1.625	872	4.907	2.744	132	122
Ftad.de Cs.Bioquímicas ... Rosario .....			1.447	395	584	156	863	239	39	36
Facultad de Filosofía .... Rosario .....			957	221	257	66	700	155	126	68
Esc.Sup.de Psicología y Ciencias de la Educación Rosario .....			1.474	371	112	27	1.362	344	63	33
Facultad de Odontología .. Rosario .....			1.077	526	287	146	790	380	38	28
Escuela Superior de Artes										
Inst.Superior de Música . Rosario .....			496	222	256	43	240	179	44	35
Inst.Sup.de Bellas Artes Rosario .....			373	67	141	33	232	34		
Escuela Sup.de Comercio										
Curso de Caligr.Públicos Rosario .....			23	4	13	2	10	2	5	5
Universidad Tecnológica Nacional .....		4	3.390	2.982	943	846	2.447	2.136	235	208
Ftad.Regional Santa Fe ... Santa Fe ....			723	650	243	221	480	429	58	48
Ftad.Regional Rosario .... Rosario .....			2.274	2.008	502	469	1.772	1.539	148	138
Anexo Rafaela ..... Rafaela .....			156	126	68	53	88	73	19	14
Anexo Venado Tuerto ..... Venado Tuerto			237	198	130	103	107	95	10	8
PRIVADA .....										
Direc.Nac.de Univ.Privadas y Provinciales		12	2.980	1.608	850	390	2.130	1.218	416	316
Universidades Privadas Registradas										
Pontificia Universidad Católica Argentina		2	815	402	168	92	647	310	120	107
Ftad.de Der.y Cs.Sociales Rosario .....			624	288	110	54	514	234	74	70
Incorporados										
Ftad.de Quím."Fray R.Bacon" Rosario .....			191	114	58	38	133	76	46	37
Universidad Católica de Santa Fe .....		8	2.114	1.177	631	269	1.483	908	296	209
Ftad.de Arquitectura ..... Santa Fe ....			840	517	176	111	664	406	38	36
Ftad.de Cs.de la Educación Santa Fe ....			201	9	82	5	119	4	30	6
Ftad.de Cs.Económicas .... Santa Fe ....			414	297	165	75	249	222	38	32
Facultad de Derecho ..... Santa Fe ....			365	233	90	35	275	203	78	69
Facultad de Filosofía .... Santa Fe ....			45	17	26	5	19	12	13	7
Facultad de Historia ..... Santa Fe ....			50	15	15	7	35	8	21	10
Facultad de Letras ..... Santa Fe ....			48	7	4	1	44	6	23	8
Incorporados										
Facultad de Edafología ... Santa Fe ....			151	77	73	30	78	47	55	41
Aut. Provisionalmente (Dec.2227/68)										
Universidad Notarial Argentina .....		2	51	29	51	29	-	-	(x)	(x)
Sede Santa Fe ..... Santa Fe ....			19	11	19	11	-	-	(x)	(x)
Sede Rosario ..... Rosario .....			32	18	32	18	-	-	(x)	(x)

(X) Los datos de profesores se consignan en la Provincia de Buenos Aires, sede de la Universidad Notarial Argentina.



## IV.1 - UNIVERSITARIA Y NO UNIVERSITARIA - Alumnos y Profesores por dependencia, organismo y tipo de establecimiento (Conclusión)

DEPENDENCIA, ORGANISMO Y TIPO	Año	ESTABLE CIMIENTOS	ALUMNOS						PROFESORES	
			TOTALES		NUEVOS		REINSCRIPTOS		Total	Varones
			Total	Varones	Total	Varones	Total	Varones		
NO UNIVERSITARIA										
NACIONAL .....	16		1.670	318	782	163	888	155	345	92
Direc.Nac.de Educación Media y Superior										
Prof.para la Ens.Prim. . Armstrong .....			40	1	26	-	14	1	13	-
Prof.para la Ens.Prim. . Alcorta .....			45	1	17	-	28	1	13	4
Prof.para la Ens.Prim. . Santa Fe .....			56	2	32	2	24	-	16	3
Prof.para la Ens.Prim. . Esperanza .....			38	-	24	-	14	-	17	4
Prof.para la Ens.Prim. y Pre-escolar .....			181	6	96	1	85	5	46	4
Inst.Nac.del Profesorado Rosario .....			559	18	205	12	354	6	79	17
Prof.para la Ens.Prim. . Rosario .....			91	-	56	-	35	-	15	-
Prof.para la Ens.Prim. . Rosario .....			46	18	21	11	25	7	17	2
Prof.para la Ens.Prim. . San Cristóbal ..			41	5	26	4	15	1	11	2
Prof.para la Ens.Prim. . San Justo .....			36	2	20	2	16	-	11	2
Prof.para la Ens.Prim. . San Jorge .....			41	-	21	-	20	-	11	1
Dirección Nac. de Educación Artística										
Escuela Nac.de Titeres . Rosario .....			35	4	15	3	20	1	17	5
Direc.Nac.de Educ.Fis.,Dep. y Recreación										
Inst.Nac.de Educ.Física Santa Fe .....			299	147	101	52	198	95	52	31
Consejo Nacional de Educación Técnica										
Curso Post-Gr.-Enet N°5 Rosario .....			40	38	-	-	40	38	9	8
Sede Inst.Sup.Prof. Téc. Santa Fe ... ..			76	50	76	50	-	-	10	4
Sede Inst.Sup.Prof.Téc.. Rosario .....			46	26	46	26	-	-	8	5
PROVINCIAL .....	19		3.253	505	1.600	301	1.653	204	742	244
Serv.de Ens.Sup.,Normal,Media y Técnica										
Inst.del Prof.de Ens.Med. Casilda .....			139	14	69	8	70	6	27	6
Inst.Sup.del Profesorado Rafaela .....			295	25	139	18	156	7	70	18
Inst.Sup.del Profesorado Constitución ..			188	22	70	10	118	12	44	14
Inst.Sup.del Profesorado Venado Tuerto ..			368	21	149	6	219	15	85	21
Inst.del Prof.de Niv.Elem Helvecia .....			32	4	10	2	22	2	16	4
Inst.Sup.del Profesorado Reconquista ...			432	49	202	32	230	17	52	6
Inst.Sup.del Profesorado Cañada de Gómez			174	17	91	9	83	8	42	11
Inst.Sup.de Form.Docente Santa Fe .....			366	9	161	3	205	6	80	8
Escuela de Bibliotecol. Santa Fe .....			38	2	18	2	20	-	6	1
Esc.Prov.de Artes Vis. . Santa Fe .....			9	2	3	-	6	2	4	2
Inst.de Prof.de Niv.Elem. Tostado .....			36	-	13	-	23	-	14	2
Inst.Sup.del Prof.Educ.F. Rosario .....			542	284	328	179	214	105	125	73
Esc.Prov.de Artes Vis. . Rosario .....			28	3	12	3	16	-	7	4
Inst.del Prof.Cs. Psicol. Rosario .....			192	19	124	8	68	11	35	11
Inst.Sup.del Profesorado Coronda .....			178	25	66	16	112	9	59	17
Inst.del Prof.de Niv.Elem San Javier ....			37	1	16	1	21	-	11	2
Ministerio de Bienestar Social										
Esc.Sup.de Enfermería .. Santa Fe .....			84	1	48	-	36	1	30	24
Esc.de Servicio Social . Santa Fe .....			56	6	22	3	34	3	25	12
Escuela de Enfermeras .. Rosario .....			59	1	59	1	-	-	10	8
PRIVADA .....	22		1.523	118	817	76	706	42	408	98
Superint.Nac.de la Enseñanza Privada										
Instituto Incorporado										
"Ntra.S.de la Miseric." Casilda .....			51	-	34	-	17	-	17	-
"Virgen de la Merced".. Firmat .....			33	1	19	-	14	1	13	1
"Ntra.S.de la Miseric." Rufino .....			35	-	17	-	18	-	12	-
Católico de Ens.Sup. . Venado Tuerto ..			151	26	66	12	85	14	40	8
de Capac.de Monitores . Reconquista ...			36	13	16	6	20	7	9	2
de Serv.Soc."Juan XXIII"Reconquista ...			19	-	4	-	15	-	19	8
"Gral.Manuel Obligado" Villa Ocampo ..			45	10	28	7	17	3	9	2
Prof.de J.de Infantes . Santa Fe .....			205	-	128	-	77	-	34	4
Esc.de Enf.Cruz Roja .. Santa Fe .....			79	6	73	6	6	-	30	20
"San José Adoratrices" Santa Fe .....			29	-	15	-	14	-	16	1
"De la Sagrada Familia" Rosario .....			115	14	64	9	51	5	31	15
Sup.de Cs. de la Comunic.Rosario .....			60	28	41	20	19	8	14	13
"Inm.Cor.de Ma.Adoratr."Rosario .....			109	-	59	-	50	-	25	2
"María Auxiliadora" ... Rosario .....			48	1	22	1	26	-	15	4
"Ntra.S.de Guadalupe" . Rosario .....			119	2	45	2	74	-	34	8
"N.S.de la Misericordia"Rosario .....			37	1	-	-	37	1	18	2
"Ntra.Sra.del Huerto" . Rosario .....			144	3	47	1	97	2	21	6
Esc.de Enf.Cruz Roja .. Rosario .....			39	10	39	10	-	-	2	1
"S.Teresita del N.Jesús Hersilia .....			38	2	22	1	16	1	10	-
"Ntra.Sra.del Calvario" Galvez .....			32	-	15	-	17	-	11	-
"Santa Rosa de Viterbo" San Lorenzo ...			44	-	21	-	23	-	14	-
Servicio Prov.de la Enseñanza Privada										
Inst.Sup.del Prof.Sec. . Santa Fe .....			55	1	42	1	13	-	14	1

## IV.2 - UNIVERSITARIA - Universidades, Facultades y Profesores por departamento y dependencia

DEPARTAMENTO	UNIVERSIDADES			FACULTADES			PROFESORES					
	TOTAL	OFICIAL	PRIVADA	TOTAL	OFICIAL	PRIVADA	TOTAL		OFICIAL		PRIVADA	
							Total	Varones	Total	Varones	Total	Varones
TOTAL ..	3	2	1	41	29	12	2.502	1.993	2.086	1.677	416	316
2 - ...	-	-	-	1	1	-	5	5	5	5	-	-
3 - ...	-	-	-	1	1	-	19	14	19	14	-	-
7 - ...	-	-	-	1	1	-	12	7	12	7	-	-
9 - ...	2	1	1	18	9	9	938	692	642	483	296	209
10 - ...	-	-	-	1	1	-	78	70	78	70	-	-
12 - ...	1	1	-	19	16	3	1.450	1.205	1.330	1.098	120	107



## IV.3 - UNIVERSITARIA - Alumnos en actividad por departamento, rama, especialidad y sexo

DEPARTAMENTO	ESPECIALIDAD	TOTAL		CIENCIAS MEDICAS		CIENCIAS BASICAS Y TECNOLOGICAS		CIENCIAS SOCIALES		HUMANIDADES	
		Total	Varones	Total	Varones	Total	Varones	Total	Varones	Total	Varones
TOTAL .....		50.114	28.752	7.739	4.197	18.629	12.855	19.376	10.553	4.370	1.147
Medicina .....		5.540	3.479	5.540	3.479	-	-	-	-	-	-
Odontología .....		1.077	526	1.077	526	-	-	-	-	-	-
Auxiliares de la Medicina .....		1.122	192	1.122	192	-	-	-	-	-	-
Ciencias Agronómicas y Veterinarias .....		2.991	2.382	-	-	2.991	2.382	-	-	-	-
Ingeniería .....		8.101	7.105	-	-	8.101	7.105	-	-	-	-
Arquitectura .....		3.210	1.920	-	-	3.210	1.920	-	-	-	-
Ciencias Exactas y Naturales .....		1.434	503	-	-	1.434	503	-	-	-	-
Química-Bioquímica y Farmacia .....		2.893	945	-	-	2.893	945	-	-	-	-
Derecho .....		12.270	6.269	-	-	-	-	12.270	6.269	-	-
Administración .....		6.808	4.169	-	-	-	-	6.808	4.169	-	-
Otras Ciencias Sociales .....		298	115	-	-	-	-	298	115	-	-
Filosofía y Letras .....		671	116	-	-	-	-	-	-	671	116
Ciencias de la Educación .....		10	-	-	-	-	-	-	-	10	-
Otras Ciencias Humanas .....		2.472	563	-	-	-	-	-	-	2.472	563
Bellas Artes .....		373	67	-	-	-	-	-	-	373	67
Música .....		844	401	-	-	-	-	-	-	844	401
2 - Caseros .....		452	383	-	-	452	383	-	-	-	-
Ciencias Agronómicas y Veterinarias .....		452	383	-	-	452	383	-	-	-	-
3 - Castellanos .....		156	126	-	-	156	126	-	-	-	-
Ingeniería .....		156	126	-	-	156	126	-	-	-	-
7 - General Obligado .....		139	88	-	-	139	88	-	-	-	-
Ingeniería .....		139	88	-	-	139	88	-	-	-	-
9 - La Capital .....		16.288	8.764	130	55	4.638	2.763	10.390	5.677	1.130	269
Auxiliares de la Medicina .....		130	55	130	55	-	-	-	-	-	-
Ingeniería .....		1.858	1.605	-	-	1.858	1.605	-	-	-	-
Arquitectura .....		840	517	-	-	840	517	-	-	-	-
Ciencias Exactas y Naturales .....		685	205	-	-	685	205	-	-	-	-
Química-Bioquímica y Farmacia .....		1.255	436	-	-	1.255	436	-	-	-	-
Derecho .....		8.084	4.177	-	-	-	-	8.084	4.177	-	-
Administración .....		2.306	1.500	-	-	-	-	2.306	1.500	-	-
Filosofía y Letras .....		241	43	-	-	-	-	-	-	241	43
Ciencias de la Educación .....		10	-	-	-	-	-	-	-	10	-
Otras Ciencias Humanas .....		531	47	-	-	-	-	-	-	531	47
Música .....		348	179	-	-	-	-	-	-	348	179
10 - Las Colonias .....		1.269	1.033	-	-	1.269	1.033	-	-	-	-
Ciencias Agronómicas y Veterinarias .....		1.269	1.033	-	-	1.269	1.033	-	-	-	-
12 - Rosario .....		31.810	18.358	7.609	4.142	11.975	8.462	8.986	4.876	3.240	878
Medicina .....		5.540	3.479	5.540	3.479	-	-	-	-	-	-
Odontología .....		1.077	526	1.077	526	-	-	-	-	-	-
Auxiliares de la Medicina .....		992	137	992	137	-	-	-	-	-	-
Ciencias Agronómicas y Veterinarias .....		1.270	966	-	-	1.270	966	-	-	-	-
Ingeniería .....		5.948	5.286	-	-	5.948	5.286	-	-	-	-
Arquitectura .....		2.370	1.403	-	-	2.370	1.403	-	-	-	-
Ciencias Exactas y Naturales .....		749	298	-	-	749	298	-	-	-	-
Química-Bioquímica y Farmacia .....		1.638	509	-	-	1.638	509	-	-	-	-
Derecho .....		4.186	2.092	-	-	-	-	4.186	2.092	-	-
Administración .....		4.502	2.669	-	-	-	-	4.502	2.669	-	-
Otras Ciencias Sociales .....		298	115	-	-	-	-	298	115	-	-
Filosofía y Letras .....		430	73	-	-	-	-	-	-	430	73
Otras Ciencias Humanas .....		1.941	516	-	-	-	-	-	-	1.941	516
Bellas Artes .....		373	67	-	-	-	-	-	-	373	67
Música .....		496	222	-	-	-	-	-	-	496	222

## IV.4 - NO UNIVERSITARIA - Establecimientos y Profesores por departamento y dependencia

DEPARTAMENTO	ESTABLECIMIENTOS			PROFESORES					
	TOTAL	OFICIAL	PRIVADA	TOTAL		OFICIAL		PRIVADA	
				Total	Varones	Total	Varones	Total	Varones
TOTAL ..	57	35	22	1.495	434	1.087	336	408	98
1 - ...	1	1	-	13	-	13	-	-	-
2 - ...	2	1	1	44	6	27	6	17	-
3 - ...	1	1	-	70	18	70	18	-	-
4 - ...	2	2	-	57	18	57	18	-	-
5 - ...	1	1	-	16	4	16	4	-	-
6 - ...	4	1	3	150	30	85	21	65	9
7 - ...	4	1	3	89	18	52	6	37	12
8 - ...	1	1	-	42	11	42	11	-	-
9 - ...	12	8	4	317	111	223	85	94	26
10 - ...	1	1	-	17	4	17	4	-	-
11 - ...	1	1	-	14	2	14	2	-	-
12 - ...	19	11	8	528	188	368	137	160	51
13 - ...	2	1	1	21	2	11	2	10	-
14 - ...	1	1	-	11	2	11	2	-	-
15 - ...	2	1	1	70	17	59	17	11	-
16 - ...	1	1	-	11	2	11	2	-	-
17 - ...	1	-	1	14	-	-	-	14	-
18 - ...	1	1	-	11	1	11	1	-	-



## IV.5 - NO UNIVERSITARIA - Alumnos matriculados por departamento, especialidad y sexo

DEPARTAMENTO	ESPECIALIDAD	TOTAL		ESPECIALIDADES							
				DOCENTES				NO DOCENTES		ARTISTICA	
				Profesorados		Otras Especialidades					
		Total	Varones	Total	Varones	Total	Varones	Total	Varones	Total	Varones
TOTAL .....	6.446	941	5.599	692	124	16	686	228	37	5	
Educación Media											
Humanidades y Pedagogía .....	686	48	686	48	-	-	-	-	-	-	
Cs.Exactas, Físicas y Naturales ....	875	69	875	69	-	-	-	-	-	-	
Idiomas Extranjeros .....	428	8	428	8	-	-	-	-	-	-	
Educación Física .....	690	320	690	320	-	-	-	-	-	-	
Otros Profesorados .....	427	103	427	103	-	-	-	-	-	-	
Educación Elemental y Especiales											
Educación Pre-Primaria .....	792	-	792	-	-	-	-	-	-	-	
Educación Primaria .....	1.323	61	1.323	61	-	-	-	-	-	-	
Educación Diferenciada .....	256	7	256	7	-	-	-	-	-	-	
Perfeccionamiento Docente .....	122	76	122	76	-	-	-	-	-	-	
Otras Especialidades Docentes .....	124	16	-	-	124	16	-	-	-	-	
Especialidades no Docentes											
Carreras Técnicas de Nivel Superior	312	202	-	-	-	-	312	202	-	-	
Auxiliares de la Medicina .....	261	18	-	-	-	-	261	18	-	-	
Asistentes Sociales y Afines .....	75	6	-	-	-	-	75	6	-	-	
Bibliotec., Archiv. y Museólogos ...	38	2	-	-	-	-	38	2	-	-	
Artística .....	37	5	-	-	-	-	-	-	37	5	
1 - Belgrano .....	40	1	40	1	-	-	-	-	-	-	
Educación Elemental y Especiales											
Educación Primaria .....	40	1	40	1	-	-	-	-	-	-	
2 - Caseros .....	190	14	190	14	-	-	-	-	-	-	
Educación Media											
Cs.Exactas, Físicas y Naturales ....	28	3	28	3	-	-	-	-	-	-	
Otros Profesorados .....	57	11	57	11	-	-	-	-	-	-	
Educación Elemental y Especiales											
Educación Pre-Primaria .....	54	-	54	-	-	-	-	-	-	-	
Educación Primaria .....	51	-	51	-	-	-	-	-	-	-	
3 - Castellanos .....	295	25	295	25	-	-	-	-	-	-	
Educación Media											
Humanidades y Pedagogía .....	55	5	55	5	-	-	-	-	-	-	
Cs.Exactas, Físicas y Naturales ....	82	5	82	5	-	-	-	-	-	-	
Idiomas Extranjeros .....	17	1	17	1	-	-	-	-	-	-	
Otros Profesorados .....	56	14	56	14	-	-	-	-	-	-	
Educación Elemental y Especiales											
Educación Pre-Primaria .....	50	-	50	-	-	-	-	-	-	-	
Educación Primaria .....	35	-	35	-	-	-	-	-	-	-	
4 - Constitución .....	233	23	233	23	-	-	-	-	-	-	
Educación Media											
Humanidades y Pedagogía .....	4	-	4	-	-	-	-	-	-	-	
Cs.Exactas, Físicas y Naturales ....	31	2	31	2	-	-	-	-	-	-	
Idiomas Extranjeros .....	8	-	8	-	-	-	-	-	-	-	
Otros Profesorados .....	46	20	46	20	-	-	-	-	-	-	
Educación Elemental y Especiales											
Educación Pre-Primaria .....	56	-	56	-	-	-	-	-	-	-	
Educación Primaria .....	88	1	88	1	-	-	-	-	-	-	
5 - Garay .....	32	4	32	4	-	-	-	-	-	-	
Educación Elemental y Especiales											
Educación Primaria .....	32	4	32	4	-	-	-	-	-	-	
6 - General López .....	587	48	583	48	4	-	-	-	-	-	
Educación Media											
Humanidades y Pedagogía .....	74	4	74	4	-	-	-	-	-	-	
Cs.Exactas, Físicas y Naturales ....	116	6	116	6	-	-	-	-	-	-	
Idiomas Extranjeros .....	40	1	40	1	-	-	-	-	-	-	
Educación Física .....	55	23	55	23	-	-	-	-	-	-	
Otros Profesorados .....	72	13	72	13	-	-	-	-	-	-	
Educación Elemental y Especiales											
Educación Pre-Primaria .....	62	-	62	-	-	-	-	-	-	-	
Educación Primaria .....	139	1	139	1	-	-	-	-	-	-	
Educación Diferenciada .....	25	-	25	-	-	-	-	-	-	-	
Otras Especialidades Docentes .....	4	-	-	-	4	-	-	-	-	-	
7 - General Obligado .....	532	72	477	59	36	13	19	-	-	-	
Educación Media											
Humanidades y Pedagogía .....	114	18	114	18	-	-	-	-	-	-	
Cs.Exactas, Físicas y Naturales ....	148	27	148	27	-	-	-	-	-	-	
Educación Elemental y Especiales											
Educación Pre-Primaria .....	54	-	54	-	-	-	-	-	-	-	
Educación Primaria .....	161	14	161	14	-	-	-	-	-	-	
Otras Especialidades Docentes .....	36	13	-	-	36	13	-	-	-	-	
Especialidades no Docentes											
Asistentes Sociales y Afines .....	19	-	-	-	-	-	19	-	-	-	
8 - Iriondo .....	174	17	168	15	-	-	6	2	-	-	
Educación Media											
Idiomas Extranjeros .....	12	-	12	-	-	-	-	-	-	-	
Otros Profesorados .....	65	15	65	15	-	-	-	-	-	-	
Educación Elemental y Especiales											
Educación Pre-Primaria .....	51	-	51	-	-	-	-	-	-	-	
Educación Primaria .....	40	-	40	-	-	-	-	-	-	-	
Especialidades no Docentes											
Carreras Técnicas de Nivel Superior	6	2	-	-	-	-	6	2	-	-	



## IV.5 - NO UNIVERSITARIA - Alumnos matriculados por departamento, especialidad y sexo (Conclusión)

DEPARTAMENTO	ESPECIALIDAD	TOTAL		ESPECIALIDADES							
				DOCENTES				NO DOCENTES		ARTISTICA	
				Profesorados		Otras Especialidades					
		Total	Varones	Total	Varones	Total	Varones	Total	Varones	Total	Varones
9 - La Capital .....		1.352	226	1.055	207	31	2	257	15	9	2
Educación Media											
Cs.Exactas, Físicas y Naturales ....		52	2	52	2	-	-	-	-	-	-
Idiomas Extranjeros .....		149	3	149	3	-	-	-	-	-	-
Educación Física .....		299	147	299	147	-	-	-	-	-	-
Educación Elemental y Especiales											
Educación Pre-Primaria .....		294	-	294	-	-	-	-	-	-	-
Educación Primaria .....		123	5	123	5	-	-	-	-	-	-
Educación Diferenciada .....		62	-	62	-	-	-	-	-	-	-
Perfeccionamiento Docente .....		76	50	76	50	-	-	-	-	-	-
Otras Especialidades Docentes .....		31	2	-	-	31	2	-	-	-	-
Especialidades no Docentes											
Auxiliares de la Medicina .....		163	7	-	-	-	-	163	7	-	-
Asistentes Sociales y Afines .....		56	6	-	-	-	-	56	6	-	-
Bibliotec., Archiv. y Museólogos ...		38	2	-	-	-	-	38	2	-	-
Artística .....		9	2	-	-	-	-	-	-	9	2
10 - Las Colonias .....		38	-	38	-	-	-	-	-	-	-
Educación Elemental y Especiales											
Educación Primaria .....		38	-	38	-	-	-	-	-	-	-
11 - Nueve de Julio .....		36	-	36	-	-	-	-	-	-	-
Educación Elemental y Especiales											
Educación Pre-Primaria .....		8	-	8	-	-	-	-	-	-	-
Educación Primaria .....		28	-	28	-	-	-	-	-	-	-
12 - Rosario .....		2.490	476	2.005	261	53	1	404	211	28	3
Educación Media											
Humanidades y Pedagogía .....		401	17	401	17	-	-	-	-	-	-
Cs.Exactas, Físicas y Naturales ....		338	18	338	18	-	-	-	-	-	-
Idiomas Extranjeros .....		202	3	202	3	-	-	-	-	-	-
Educación Física .....		336	150	336	150	-	-	-	-	-	-
Otros Profesorados .....		82	15	82	15	-	-	-	-	-	-
Educación Elemental y Especiales											
Educación Pre-Primaria .....		163	-	163	-	-	-	-	-	-	-
Educación Primaria .....		268	25	268	25	-	-	-	-	-	-
Educación Diferenciada .....		169	7	169	7	-	-	-	-	-	-
Perfeccionamiento Docente .....		46	26	46	26	-	-	-	-	-	-
Otras Especialidades Docentes .....		53	1	-	-	53	1	-	-	-	-
Especialidades no Docentes											
Carreras Técnicas de Nivel Superior		306	200	-	-	-	-	306	200	-	-
Auxiliares de la Medicina .....		98	11	-	-	-	-	98	11	-	-
Artística .....		28	3	-	-	-	-	-	-	28	3
13 - San Cristóbal .....		79	7	79	7	-	-	-	-	-	-
Educación Elemental y Especiales											
Educación Primaria .....		79	7	79	7	-	-	-	-	-	-
14 - San Javier .....		37	1	37	1	-	-	-	-	-	-
Educación Elemental y Especiales											
Educación Primaria .....		37	1	37	1	-	-	-	-	-	-
15 - San Jerónimo .....		210	25	210	25	-	-	-	-	-	-
Educación Media											
Humanidades y Pedagogía .....		38	4	38	4	-	-	-	-	-	-
Cs.Exactas, Físicas y Naturales ....		80	6	80	6	-	-	-	-	-	-
Otros Profesorados .....		49	15	49	15	-	-	-	-	-	-
Educación Elemental y Especiales											
Educación Primaria .....		43	-	43	-	-	-	-	-	-	-
16 - San Justo .....		36	2	36	2	-	-	-	-	-	-
Educación Elemental y Especiales											
Educación Primaria .....		36	2	36	2	-	-	-	-	-	-
17 - San Lorenzo .....		44	-	44	-	-	-	-	-	-	-
Educación Elemental y Especiales											
Educación Primaria .....		44	-	44	-	-	-	-	-	-	-
18 - San Martín .....		41	-	41	-	-	-	-	-	-	-
Educación Elemental y Especiales											
Educación Primaria .....		41	-	41	-	-	-	-	-	-	-



## V - EDUCACION PARASISTEMATICA

## V.1 - Establecimientos, Alumnos y Docentes por dependencia, organismo y tipo de establecimiento

DEPENDENCIA, ORGANISMO Y TIPO	ESTABLECIMIENTOS	ALUMNOS		DOCENTES	
		Total	Varones	Total	Varones
<b>EDUCACION PARASISTEMATICA</b> .....	417	24.894	9.921	927	238
<b>NACIONAL</b> .....	47	1.901	1.240	124	98
Dirección Nacional de Educación Agropecuaria					
Centros de Educación Agropecuaria .....	1	32	31	1	-
Dirección Nacional de Educación del Adulto					
Centros Educativos de Capacitación Laboral .....	45	1.323	692	50	27
Universidad Nacional del Litoral					
Cursos de Capacitación .....	1	546	517	73	71
<b>PROVINCIAL</b> .....	11	249	233	16	14
Consejo General de Educación					
Escuelas para Adultos (CMP) .....	11	249	233	16	14
<b>MUNICIPAL</b> .....	3	529	246	30	5
Direcciones Municipales de Cultura					
Escuelas Municipales de Bellas Artes .....	3	529	246	30	5
<b>PRIVADA</b> .....	356	22.215	8.202	757	121
Establecimientos Autónomos					
Universidades Populares Argentinas (CMP) .....	1	210	101	8	2
Superintendencia Nacional de la Enseñanza Privada					
Academias Particulares Libres .....	355	22.005	8.101	749	119

(CMP) - Cursos de Materias Prácticas.

## V.2 - Alumnos por dependencia, organismo, tipo de establecimiento, especialidad y sexo

DEPENDENCIA, ORGANISMO Y TIPO	ESPECIALIDADES							
	TOTAL		MATERIAS DE BACHILLERATO		IDIOMAS EXTRANJEROS		COMERCIAL	
	Total	Varones	Total	Varones	Total	Varones	Total	Varones
<b>EDUCACION PARASISTEMATICA</b> .....	24.894	9.921	27	14	9.171	3.272	7.062	2.510
<b>NACIONAL</b> .....	1.901	1.240	-	-	-	-	176	49
Dirección Nacional de Educación Agropecuaria								
Centros de Educación Agropecuaria .....	32	31	-	-	-	-	-	-
Dirección Nacional de Educación del Adulto								
Centros Educativos de Capacitación Laboral ...	1.323	692	-	-	-	-	142	34
Universidad Nacional del Litoral								
Cursos de Capacitación .....	546	517	-	-	-	-	34	15
<b>PROVINCIAL</b> .....	249	233	-	-	-	-	-	-
Consejo General de Educación								
Escuelas para Adultos (CMP) .....	249	233	-	-	-	-	-	-
<b>MUNICIPAL</b> .....	529	246	-	-	-	-	-	-
Direcciones Municipales de Cultura								
Escuelas Municipales de Bellas Artes .....	529	246	-	-	-	-	-	-
<b>PRIVADA</b> .....	22.215	8.202	27	14	9.171	3.272	6.886	2.461
Establecimientos Autónomos								
Universidades Populares Argentinas (CMP) .....	210	101	-	-	133	47	4	2
Superintendencia Nac. de la Enseñanza Privada								
Academias Particulares Libres .....	22.005	8.101	27	14	9.038	3.225	6.882	2.459



V.2 - Alumnos por dependencia, organismo, tipo de establecimiento, especialidad y sexo (Conclusión)

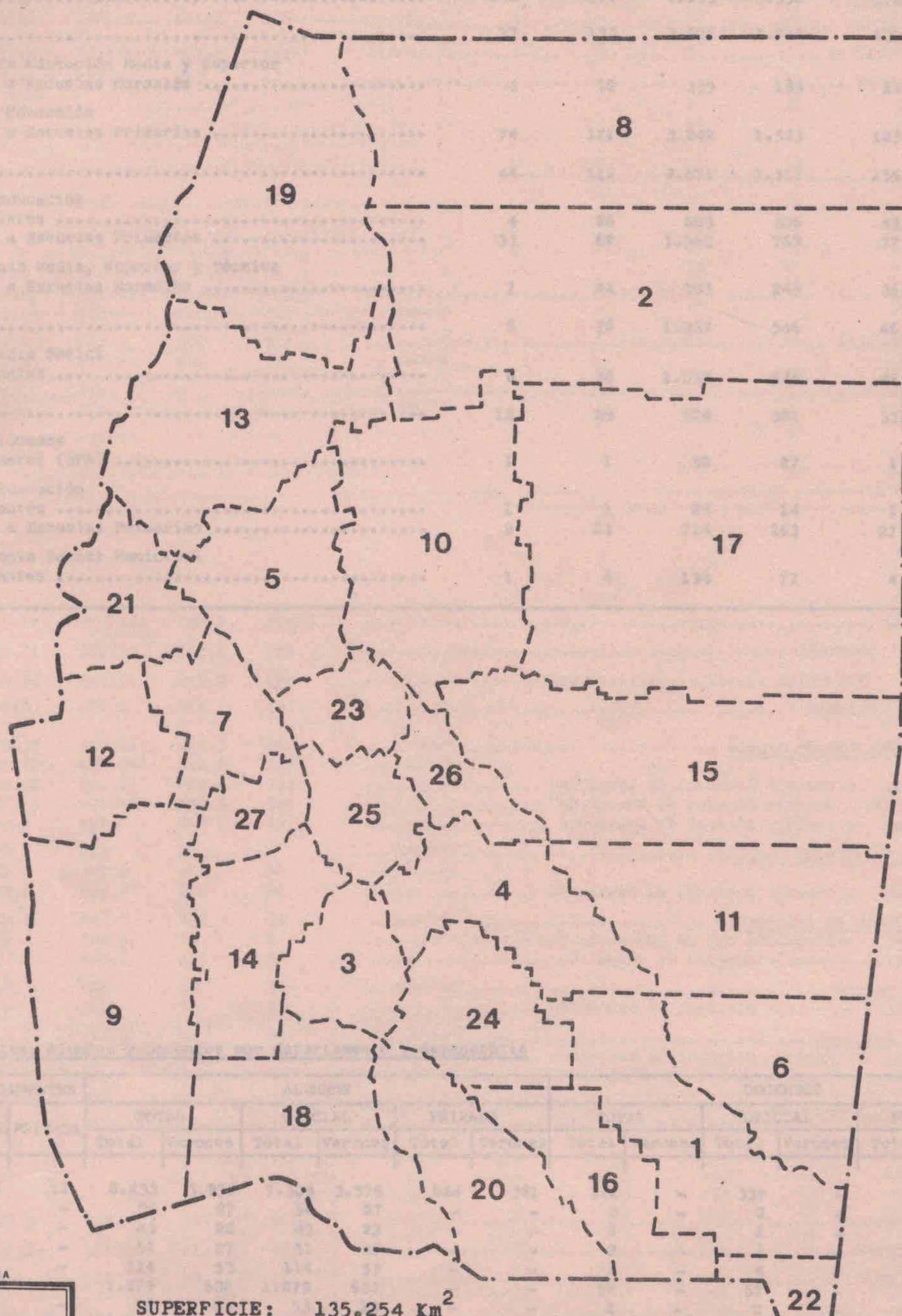
DEPENDENCIA, ORGANISMO Y TIPO	ESPECIALIDADES							
	TECNICA		AGROPECUARIA		ARTISTICA		SOCIO.CS.HUM.Y CS.DE LA COM.	
	Total	Varones	Total	Varones	Total	Varones	Total	Varones
EDUCACION PARASISTEMATICA .....	3.047	2.073	32	31	5.475	1.951	80	70
NACIONAL .....	1.640	1.119	32	31	53	41	-	-
Dirección Nacional de Educación Agropecuaria								
Centros de Educación Agropecuaria .....	-	-	32	31	-	-	-	-
Dirección Nacional de Educación del Adulto								
Centros Educativos de Capacitación Laboral ....	1.128	617	-	-	53	41	-	-
Universidad Nacional del Litoral								
Cursos de Capacitación .....	512	502	-	-	-	-	-	-
PROVINCIAL .....	249	233	-	-	-	-	-	-
Consejo General de Educación								
Escuelas para Adultos (CMP) .....	249	233	-	-	-	-	-	-
MUNICIPAL .....	89	-	-	-	440	246	-	-
Direcciones Municipales de Cultura								
Escuelas Municipales de Bellas Artes .....	89	-	-	-	440	246	-	-
PRIVADA .....	1.069	721	-	-	4.982	1.664	80	70
Establecimientos Autónomos								
Universidades Populares Argentinas (CMP) .....	2	2	-	-	71	50	-	-
Superintendencia Nac.de la Enseñanza Privada								
Academias Particulares Libres .....	1.067	719	-	-	4.911	1.614	80	70

V.3 - Establecimientos, Alumnos y Docentes por departamento y dependencia

DEPARTAMENTO	ESTABLECIMIENTOS			ALUMNOS						DOCENTES					
	TOTAL	OFICIAL	PRIVADA	TOTAL		OFICIAL		PRIVADA		TOTAL		OFICIAL		PRIVADA	
				Total	Varones	Total	Varones	Total	Varones	Total	Varones	Total	Varones	Total	Varones
TOTAL ..	417	61	356	24.894	9.921	2.679	1.719	22.215	8.202	927	238	170	117	757	121
1 - ...	9	-	9	190	67	-	-	190	67	14	-	-	-	14	-
2 - ...	39	4	35	1.248	476	92	91	1.156	385	54	11	4	3	50	8
3 - ...	32	5	27	1.371	486	107	37	1.264	449	60	12	5	1	55	11
4 - ...	6	-	6	284	101	-	-	284	101	10	1	-	-	10	1
6 - ...	39	2	37	1.304	427	43	16	1.261	411	57	10	2	1	55	9
7 - ...	15	1	14	894	322	96	52	798	270	28	6	2	-	26	6
8 - ...	15	1	14	525	162	37	37	488	125	25	3	1	1	24	2
9 - ...	31	8	23	3.221	1.644	903	750	2.318	894	169	94	90	83	79	11
10 - ...	22	3	19	455	186	39	39	416	147	33	4	3	3	30	1
11 - ...	9	2	7	203	92	35	17	168	75	9	2	2	1	7	1
12 - ...	86	17	69	11.565	4.721	852	466	10.713	4.255	301	60	41	15	260	45
13 - ...	25	4	21	696	216	123	44	573	172	46	11	4	2	42	9
14 - ...	4	1	3	59	21	12	12	47	9	4	1	1	1	3	-
15 - ...	21	3	18	760	277	55	17	705	260	32	4	3	1	29	3
16 - ...	10	1	9	430	174	24	24	406	150	19	4	1	1	18	3
17 - ...	12	1	11	512	195	64	49	448	146	17	6	3	2	14	4
18 - ...	30	1	29	588	147	35	-	553	147	34	6	1	-	33	6
19 - ...	12	7	5	589	207	162	68	427	139	15	3	7	2	8	1



# PROVINCIA de SANTIAGO DEL ESTERO



REPUBLICA ARGENTINA



SUPERFICIE: 135.254 Km<sup>2</sup>

POBLACION : 529.000 Hab.

## DEPARTAMENTOS

- 1 - Aguirre
- 2 - Alberdi
- 3 - Atamisqui
- 4 - Avellaneda
- 5 - Banda
- 6 - Belgrano
- 7 - Capital
- 8 - Copo
- 9 - Choya
- 10 - Figueroa
- 11 - General Taboada
- 12 - Guasayán

- 13 - Jiménez
- 14 - Loreto
- 15 - Brig. Gral. Juan Felipe Ibarra
- 16 - Mitre
- 17 - Moreno
- 18 - Ojo de Agua
- 19 - Pellegrini
- 20 - Quebrachos
- 21 - Río Hondo
- 22 - Rivadavia
- 23 - Robles
- 24 - Salavina
- 25 - San Martín
- 26 - Sarmiento
- 27 - Silipica



## I - EDUCACION PRE-PRIMARIA

## I.1 - Jardines de Infantes, Secciones, Alumnos y Docentes por dependencia, organismo y tipo de jardín

DEPENDENCIA, ORGANISMO Y TIPO	JARDINES DE INFANTES	SECCIONES	ALUMNOS		DOCENTES	
			Total	Varones	Total	Varones
EDUCACION PRE-PRIMARIA .....	141	312	8.233	3.956	372	-
NACIONAL .....	77	133	3.601	1.712	137	-
Dirección Nacional de Educación Media y Superior						
Jardines anexos a Escuelas Normales .....	3	12	359	189	14	-
Consejo Nacional de Educación						
Jardines anexos a Escuelas Primarias .....	74	121	3.242	1.523	123	-
PROVINCIAL .....	44	112	2.671	1.317	156	-
Consejo General de Educación						
Jardines de Infantes .....	4	26	603	306	43	-
Jardines anexos a Escuelas Primarias .....	33	62	1.563	762	77	-
Dirección de Enseñanza Media, Superior y Técnica						
Jardines anexos a Escuelas Normales .....	7	24	505	249	36	-
MUNICIPAL .....	8	38	1.037	546	46	-
Dirección de Asistencia Social						
Jardines de Infantes .....	8	38	1.037	546	46	-
PRIVADA .....	12	29	924	381	33	-
Establecimientos Autónomos						
Jardines de Infantes (UPA) .....	1	1	52	27	1	-
Consejo General de Educación						
Jardines de Infantes .....	1	1	24	14	1	-
Jardines anexos a Escuelas Primarias .....	9	23	714	263	27	-
Dirección de Asistencia Social Municipal						
Jardines de Infantes .....	1	4	134	77	4	-

## I.2 - Jardines de Infantes, Alumnos y Docentes por departamento y dependencia

DEPARTAMENTO	JARDINES DE INFANTES			ALUMNOS						DOCENTES					
	TOTAL	OFICIAL	PRIVADA	TOTAL		OFICIAL		PRIVADA		TOTAL		OFICIAL		PRIVADA	
				Total	Varones	Total	Varones	Total	Varones	Total	Varones	Total	Varones	Total	Varones
TOTAL ..	141	129	12	8.233	3.956	7.309	3.575	924	381	372	-	339	-	33	-
1 - ...	2	2	-	54	27	54	27	-	-	2	-	2	-	-	-
2 - ...	1	1	-	43	22	43	22	-	-	2	-	2	-	-	-
3 - ...	1	1	-	51	27	51	27	-	-	2	-	2	-	-	-
4 - ...	3	3	-	114	53	114	53	-	-	4	-	4	-	-	-
5 - ...	22	22	-	1.279	632	1.279	632	-	-	57	-	57	-	-	-
6 - ...	2	2	-	53	23	53	23	-	-	2	-	2	-	-	-
7 - ...	49	39	10	4.310	2.085	3.454	1.738	856	347	196	-	165	-	31	-
8 - ...	3	3	-	117	58	117	58	-	-	6	-	6	-	-	-
9 - ...	5	5	-	293	145	293	145	-	-	14	-	14	-	-	-
10 - ...	1	1	-	25	13	25	13	-	-	1	-	1	-	-	-
11 - ...	10	9	1	346	154	315	137	31	17	18	-	17	-	1	-
12 - ...	1	1	-	35	17	35	17	-	-	1	-	1	-	-	-
13 - ...	2	2	-	60	28	60	28	-	-	2	-	2	-	-	-
14 - ...	2	2	-	108	54	108	54	-	-	6	-	6	-	-	-
15 - ...	3	3	-	94	39	94	39	-	-	7	-	7	-	-	-
16 - ...	1	1	-	19	7	19	7	-	-	1	-	1	-	-	-
17 - ...	4	4	-	165	66	165	66	-	-	7	-	7	-	-	-
18 - ...	3	3	-	145	67	145	67	-	-	6	-	6	-	-	-
19 - ...	2	2	-	72	28	72	28	-	-	3	-	3	-	-	-
20 - ...	1	1	-	40	14	40	14	-	-	1	-	1	-	-	-
21 - ...	9	9	-	300	140	300	140	-	-	12	-	12	-	-	-
23 - ...	6	5	1	249	116	212	99	37	17	10	-	9	-	1	-
24 - ...	2	2	-	71	37	71	37	-	-	3	-	3	-	-	-
25 - ...	2	2	-	39	19	39	19	-	-	2	-	2	-	-	-
26 - ...	1	1	-	47	28	47	28	-	-	2	-	2	-	-	-
27 - ...	3	3	-	104	57	104	57	-	-	5	-	5	-	-	-



## II - EDUCACION PRIMARIA

## II.1 - Escuelas, Secciones de Grado, Alumnos y Docentes por tipo de escuela, dependencia, organismo y área

TIPO, DEPENDENCIA Y ORGANISMO	AREA	ESCUELAS	SECCIONES DE GRADO	ALUMNOS		DOCENTES	
				Total	Varones	Total	Varones
<b>EDUCACION PRIMARIA</b> .....		1.234	8.697	116.981	61.674	6.756	930
NACIONAL .....		838	5.719	74.741	39.472	3.963	665
PROVINCIAL .....		383	2.836	37.417	19.535	2.525	242
PRIVADA .....		13	142	4.823	2.667	268	23
<hr/>							
<b>EDAD ESCOLAR</b> .....		1.093	8.497	112.185	58.803	6.463	884
	Urbana ..	120	1.914	48.510	24.631	2.991	177
<b>EDAD POST-ESCOLAR</b> .....		137	200	4.564	2.748	239	44
	Urbana ..	111	174	3.815	2.244	213	36
<b>ESPECIAL</b> .....		4	-	232	123	54	2
	Urbana ..	4	-	232	123	54	2
<hr/>							
<b>EDAD ESCOLAR</b> .....		1.093	8.497	112.185	58.803	6.463	884
NACIONAL .....		712	5.580	70.980	37.169	3.818	641
PROVINCIAL .....		369	2.775	36.525	19.040	2.399	221
PRIVADA .....		12	142	4.680	2.594	246	22
<b>Escuelas de Jornada Simple</b> .....	Urbana ..	105	1.694	42.777	21.679	2.541	148
	Rural ...	927	6.212	58.006	31.143	3.014	617
NACIONAL - Consejo Nacional de Educación .....		661	5.130	62.809	32.854	3.202	538
PROVINCIAL - Consejo General de Educación .....		359	2.634	33.294	17.374	2.107	205
PRIVADA - Consejo General de Educación .....		12	142	4.680	2.594	246	22
<b>Escuelas de Jornada Completa</b> .....	Urbana ..	2	24	533	294	27	1
	Rural ...	34	276	4.379	2.316	356	70
NACIONAL - Consejo Nacional de Educación .....		36	300	4.912	2.610	383	71
<b>Departamentos de Aplicación</b> .....	Urbana ..	11	181	4.712	2.389	369	23
NACIONAL - Dirección Nac. de Educación Media y Superior ....		3	47	1.624	804	87	9
PROVINCIAL - Consejo General de Educación .....		8	134	3.088	1.585	282	14
<b>Escuelas Hogares</b> .....	Urbana ..	1	15	390	214	46	4
NACIONAL - Consejo Nacional de Educación .....		1	15	390	214	46	4
<b>Escuelas Albergue</b> .....	Rural ...	12	95	1.290	713	102	20
NACIONAL - Consejo Nacional de Educación .....		11	88	1.245	687	100	19
PROVINCIAL - Consejo General de Educación .....		1	7	45	26	2	1
<b>Escuelas en Hospitales</b> .....	Urbana ..	1	-	98	55	8	1
PROVINCIAL - Consejo General de Educación .....		1	-	98	55	8	1
<hr/>							
<b>EDAD POST-ESCOLAR</b> .....		137	200	4.564	2.748	239	44
NACIONAL .....		126	139	3.761	2.303	145	24
PROVINCIAL .....		11	61	803	445	94	20
<b>Escuelas para Adultos de nivel primario</b> .....		16	79	1.146	700	118	32
<b>Escuelas para Adultos</b> .....	Urbana ..	13	68	1.022	588	104	23
NACIONAL - Dirección Nacional de Educación del Adulto ....		4	14	273	185	19	7
PROVINCIAL - Consejo General de Educación .....		9	54	749	403	85	16
<b>Escuelas anexas a Unidades de las Fuerzas Armadas</b> .....	Urbana ..	1	4	70	70	5	5
NACIONAL - Dirección Nacional de Educación del Adulto ....		1	4	70	70	5	5
<b>Escuelas anexas a Unidades Penitenciarias</b> .....	Urbana ..	2	7	54	42	9	4
PROVINCIAL - Consejo General de Educación .....		2	7	54	42	9	4
<b>Centros Educativos de nivel primario</b> .....		121	121	3.418	2.048	121	12
<b>Centros Educativos</b> .....	Urbana ..	94	94	2.643	1.523	94	4
	Rural ...	26	26	749	504	26	8
NACIONAL - Dirección Nacional de Educación del Adulto ....		120	120	3.392	2.027	120	12
<b>Centros Educativos Comunitarios</b> .....	Urbana ..	1	1	26	21	1	-
NACIONAL - Dirección Nacional de Educación del Adulto ....		1	1	26	21	1	-



## II.1 - Escuelas, Secciones de Grado, Alumnos y Docentes por tipo de escuela, dependencia, organismo y área (Conclusión)

TIPO, DEPENDENCIA Y ORGANISMO	AREA	ESCUELAS	SECCIONES DE GRADO	ALUMNOS		DOCENTES	
				Total	Varones	Total	Varones
ESPECIAL .....		4	-	232	123	54	2
PROVINCIAL .....		3	-	89	50	32	1
PRIVADA .....		1	-	143	73	22	1
Escuelas Diferenciales .....	Urbana ..	4	-	232	123	54	2
Discapacitados Físicos .....				62	31		
Parálisis .....				24	14		
No Videntes .....				14	7		
Sordomudos .....				24	10		
Discapacitados Mentales							
Oligofrénicos .....				170	92		
PROVINCIAL .....		3	-	89	50	32	1
- Consejo General de Educación .....		3	-	89	50	32	1
Discapacitados Físicos .....				38	21		
Parálisis .....				24	14		
No Videntes .....				14	7		
Discapacitados Mentales							
Oligofrénicos .....				51	29		
PRIVADA .....		1	-	143	73	22	1
- Superintendencia Nac.de la Enseñanza Privada ...		1	-	143	73	22	1
Discapacitados Físicos							
Sordomudos .....				24	10		
Discapacitados Mentales							
Oligofrénicos .....				119	63		

## II.2 - EDAD ESCOLAR

## II.2.1 - Escuelas, Secciones de Grado, Alumnos y Docentes por departamento y área

DEPARTAMENTO	ESCUELAS		SECCIONES DE GRADO		ALUMNOS				DOCENTES			
	TOTAL	URBANA	TOTAL	URBANA	TOTAL		URBANA		TOTAL		URBANA	
					Total	Varones	Total	Varones	Total	Varones	Total	Varones
TOTAL ..	1.093	120	8.497	1.914	112.185	58.803	48.510	24.631	6.463	884	2.991	177
1 - ...	15	2	104	26	1.086	574	561	306	63	8	33	1
2 - ...	46	2	306	25	3.122	1.694	624	323	128	44	25	5
3 - ...	25	1	176	13	2.088	1.093	393	202	115	22	17	1
4 - ...	50	6	356	55	4.014	2.115	1.159	604	212	45	77	8
5 - ...	94	19	837	311	14.157	7.207	7.719	3.739	954	70	500	24
6 - ...	12	2	83	20	979	512	485	252	51	5	28	1
7 - ...	82	41	1.047	767	23.921	12.410	20.612	10.624	1.581	107	1.344	85
8 - ...	41	3	308	59	3.656	1.940	1.517	753	132	46	61	9
9 - ...	41	9	325	123	4.508	2.378	2.971	1.529	275	33	186	10
10 - ...	56	-	386	-	4.227	2.280	-	-	219	51	-	-
11 - ...	46	8	377	114	5.015	2.622	2.744	1.374	298	26	188	6
12 - ...	23	2	154	15	1.537	853	273	141	94	17	21	3
13 - ...	43	-	290	-	3.020	1.591	-	-	148	24	-	-
14 - ...	42	2	310	38	3.156	1.638	912	431	189	27	53	2
15 - ...	36	3	248	32	2.469	1.277	687	329	129	21	45	3
16 - ...	11	-	73	-	474	248	-	-	24	10	-	-
17 - ...	63	4	439	71	4.686	2.524	1.687	885	203	40	82	2
18 - ...	48	2	337	23	3.025	1.593	597	287	175	35	33	2
19 - ...	59	-	390	-	3.888	2.032	-	-	154	52	-	-
20 - ...	40	1	287	23	2.523	1.359	512	266	126	34	25	-
21 - ...	64	6	527	103	7.657	4.010	2.728	1.438	428	42	133	5
22 - ...	18	1	121	11	749	397	231	121	48	11	15	1
23 - ...	34	6	288	85	4.854	2.534	2.098	1.027	286	27	125	9
24 - ...	35	-	246	-	2.664	1.412	-	-	129	41	-	-
25 - ...	12	-	86	-	968	508	-	-	62	8	-	-
26 - ...	40	-	271	-	2.086	1.081	-	-	115	23	-	-
27 - ...	17	-	125	-	1.656	921	-	-	125	15	-	-



## II.2.2 - URBANA - Alumnos matriculados por departamento, grado y sexo

DEPARTAMENTO	GRADOS															
	TOTAL		1°		2°		3°		4°		5°		6°		7°	
	Total	Varones	Total	Varones	Total	Varones	Total	Varones	Total	Varones	Total	Varones	Total	Varones	Total	Varones
TOTAL ..	48.510	24.631	10.615	5.477	8.420	4.409	7.475	3.827	6.583	3.296	5.694	2.870	5.240	2.624	4.483	2.128
1 - ...	561	306	132	72	112	69	101	52	71	44	66	34	42	22	37	13
2 - ...	624	323	150	75	104	48	108	54	88	57	81	47	43	14	50	28
3 - ...	393	202	114	57	81	38	58	31	43	26	27	12	40	21	30	17
4 - ...	1.159	604	286	146	218	123	165	87	168	89	129	65	109	54	84	40
5 - ...	7.719	3.739	1.692	863	1.362	680	1.110	534	1.070	498	903	424	866	416	716	324
6 - ...	485	252	119	64	102	58	74	29	55	32	58	37	42	18	35	14
7 - ...	20.612	10.624	4.259	2.229	3.426	1.808	3.157	1.682	2.799	1.407	2.484	1.270	2.412	1.232	2.075	996
8 - ...	1.517	753	442	223	299	140	249	124	195	109	134	70	121	55	77	32
9 - ...	2.971	1.529	569	308	515	283	467	237	414	199	377	186	325	152	304	164
11 - ...	2.744	1.374	651	326	435	204	420	210	361	196	339	179	272	138	266	121
12 - ...	273	141	75	44	46	22	33	12	38	17	26	12	30	19	25	15
14 - ...	912	431	189	91	157	81	156	75	146	67	115	61	78	32	71	24
15 - ...	687	329	177	90	120	49	105	58	88	36	73	37	63	32	61	27
17 - ...	1.687	885	383	183	280	156	303	168	219	112	174	92	172	101	150	73
18 - ...	597	287	130	68	111	54	98	49	84	37	61	34	67	25	46	20
20 - ...	512	266	90	42	95	55	80	42	63	40	64	22	66	34	54	31
21 - ...	2.728	1.438	611	331	478	272	399	213	379	200	340	162	295	155	226	105
22 - ...	231	121	38	22	45	27	46	23	28	12	26	15	26	14	22	8
23 - ...	2.098	1.027	508	243	434	242	340	147	274	118	217	111	171	90	154	76

## II.2.3 - RURAL - Alumnos matriculados por departamento, grado y sexo

DEPARTAMENTO	GRADOS															
	TOTAL		1°		2°		3°		4°		5°		6°		7°	
	Total	Varones	Total	Varones	Total	Varones	Total	Varones	Total	Varones	Total	Varones	Total	Varones	Total	Varones
TOTAL ..	63.675	34.172	17.698	9.557	11.850	6.420	10.183	5.516	8.308	4.449	6.438	3.408	5.150	2.655	4.048	2.167
1 - ...	525	268	180	89	83	43	93	52	61	28	39	22	42	24	27	10
2 - ...	2.498	1.371	719	372	467	270	425	224	302	181	250	135	201	111	134	78
3 - ...	1.695	891	355	192	312	161	295	160	237	137	184	98	168	80	104	63
4 - ...	2.855	1.511	768	408	469	262	471	267	360	180	339	176	260	134	188	84
5 - ...	6.438	3.468	1.827	979	1.217	692	993	528	808	435	654	354	529	277	410	203
6 - ...	494	260	129	77	95	45	77	40	63	33	52	22	37	20	41	23
7 - ...	3.309	1.786	878	506	614	322	465	252	462	235	367	195	281	149	242	127
8 - ...	2.139	1.187	661	367	429	245	334	168	227	122	197	118	141	82	130	85
9 - ...	1.537	849	459	245	267	149	225	139	186	97	143	84	139	80	118	55
10 - ...	4.227	2.280	1.196	646	776	413	678	380	582	312	407	227	344	179	244	123
11 - ...	2.271	1.248	663	389	457	241	348	195	235	128	219	123	191	90	138	82
12 - ...	1.264	712	357	203	236	127	199	116	140	81	141	72	110	63	81	50
13 - ...	3.020	1.591	850	438	577	317	520	284	392	206	253	138	236	106	192	102
14 - ...	2.244	1.207	537	278	393	201	402	229	336	197	254	128	176	97	146	77
15 - ...	1.782	948	515	286	339	186	299	141	248	149	166	80	117	61	98	45
16 - ...	474	248	127	69	77	35	79	36	56	36	49	22	49	26	37	24
17 - ...	2.999	1.639	852	460	572	314	478	259	402	217	307	161	231	130	157	98
18 - ...	2.428	1.306	613	324	453	253	402	224	323	151	272	166	195	91	170	97
19 - ...	3.888	2.032	1.164	621	792	403	638	331	522	269	329	177	266	141	177	90
20 - ...	2.011	1.093	488	268	406	234	327	175	305	156	175	91	167	83	143	86
21 - ...	4.929	2.572	1.653	906	929	496	740	396	583	292	432	193	326	148	286	141
22 - ...	518	276	116	65	80	37	76	44	72	31	57	31	66	45	51	23
23 - ...	2.756	1.507	736	396	520	288	430	242	351	195	298	168	231	113	190	105
24 - ...	2.664	1.412	634	350	495	252	410	218	417	220	284	156	236	116	188	100
25 - ...	968	508	242	125	154	78	159	81	130	79	109	56	90	43	84	46
26 - ...	2.086	1.081	517	268	356	200	326	167	289	149	273	126	186	96	139	75
27 - ...	1.656	921	402	230	285	156	294	168	219	133	188	89	135	70	133	75



## II.3 - EDAD POST-ESCOLAR

## II.3.1 - Escuelas, Secciones de Grado, Alumnos y Docentes por departamento y tipo

DEPARTAMENTO	ESCUELAS		SECCIONES DE GRADO		ALUMNOS				DOCENTES			
	Esc. para Adultos	Centros Educativos	Esc. para Adultos	Centros Educativos	Esc. para Adultos		Centros Educativos		Esc. para Adultos		Centros Educativos	
					Total	Varones	Total	Varones	Total	Varones	Total	Varones
TOTAL ..	16	121	79	121	1.146	700	3.418	2.048	118	32	121	12
1 - ...	-	1	-	1	-	-	26	21	-	-	1	-
2 - ...	-	2	-	2	-	-	57	36	-	-	2	-
3 - ...	-	1	-	1	-	-	33	14	-	-	1	-
4 - ...	-	4	-	4	-	-	121	90	-	-	4	1
5 - ...	3	26	13	26	172	122	815	510	17	5	26	3
6 - ...	-	2	-	2	-	-	61	40	-	-	2	1
7 - ...	12	28	62	28	878	516	762	451	95	26	28	2
8 - ...	-	5	-	5	-	-	122	69	-	-	5	-
9 - ...	-	11	-	11	-	-	278	171	-	-	11	1
10 - ...	-	1	-	1	-	-	30	18	-	-	1	1
11 - ...	-	14	-	14	-	-	361	144	-	-	14	-
12 - ...	-	1	-	1	-	-	29	16	-	-	1	-
13 - ...	-	1	-	1	-	-	23	13	-	-	1	-
14 - ...	-	1	-	1	-	-	29	14	-	-	1	1
15 - ...	-	1	-	1	-	-	26	19	-	-	1	-
17 - ...	-	5	-	5	-	-	146	98	-	-	5	-
20 - ...	-	1	-	1	-	-	28	17	-	-	1	-
21 - ...	1	1	4	1	96	62	48	38	6	1	1	-
22 - ...	-	1	-	1	-	-	24	14	-	-	1	-
23 - ...	-	10	-	10	-	-	280	195	-	-	10	2
24 - ...	-	1	-	1	-	-	26	19	-	-	1	-
25 - ...	-	2	-	2	-	-	56	28	-	-	2	-
26 - ...	-	1	-	1	-	-	32	13	-	-	1	-

## II.3.2 - URBANA - Alumnos matriculados por departamento, tipo, nivel y sexo

DEPARTAMENTO	TOTALES		ESCUELAS PARA ADULTOS								CENTROS EDUCATIVOS							
			TOTAL		1°		2°		3°		TOTAL		1°		2°		3°	
	Total	Varones	Total	Var.	Total	Var.	Total	Var.	Total	Var.	Total	Var.	Total	Var.	Total	Var.	Total	Var.
TOTAL ..	3.815	2.244	1.146	700	351	233	366	212	429	255	2.669	1.544	318	178	904	511	1.447	855
1 - ...	26	21	-	-	-	-	-	-	-	-	26	21	-	-	-	-	26	21
2 - ...	57	36	-	-	-	-	-	-	-	-	57	36	3	3	17	8	37	25
4 - ...	95	72	-	-	-	-	-	-	-	-	95	72	20	16	41	31	34	25
5 - ...	830	527	172	122	64	48	47	34	61	40	658	405	107	64	233	145	318	196
6 - ...	61	40	-	-	-	-	-	-	-	-	61	40	12	7	17	13	32	20
7 - ...	1.544	893	878	516	246	158	293	160	339	198	666	377	68	41	228	126	370	210
8 - ...	101	53	-	-	-	-	-	-	-	-	101	53	20	10	33	19	48	24
9 - ...	278	171	-	-	-	-	-	-	-	-	278	171	12	4	107	77	159	90
11 - ...	350	136	-	-	-	-	-	-	-	-	350	136	49	17	109	34	192	85
12 - ...	29	16	-	-	-	-	-	-	-	-	29	16	-	-	12	5	17	11
14 - ...	29	14	-	-	-	-	-	-	-	-	29	14	-	-	20	10	9	4
17 - ...	56	32	-	-	-	-	-	-	-	-	56	32	-	-	13	4	43	28
20 - ...	28	17	-	-	-	-	-	-	-	-	28	17	-	-	-	-	28	17
21 - ...	144	100	96	62	41	27	26	18	29	17	48	38	-	-	4	3	44	35
22 - ...	24	14	-	-	-	-	-	-	-	-	24	14	2	2	10	2	12	10
23 - ...	131	89	-	-	-	-	-	-	-	-	131	89	25	14	40	27	66	48
26 - ...	32	13	-	-	-	-	-	-	-	-	32	13	-	-	20	7	12	6

## II.3.3 - RURAL - Alumnos matriculados por departamento, tipo, nivel y sexo

DEPARTAMENTO	TOTAL		ESCUELAS PARA ADULTOS								CENTROS EDUCATIVOS							
			TOTAL		1°		2°		3°		TOTAL		1°		2°		3°	
	Total	Varones	Total	Var.	Total	Var.	Total	Var.	Total	Var.	Total	Var.	Total	Var.	Total	Var.	Total	Var.
TOTAL ..	749	504	-	-	-	-	-	-	-	-	749	504	120	86	312	211	317	207
3 - ...	33	14	-	-	-	-	-	-	-	-	33	14	-	-	6	-	27	14
4 - ...	26	18	-	-	-	-	-	-	-	-	26	18	-	-	16	10	10	8
5 - ...	157	105	-	-	-	-	-	-	-	-	157	105	23	13	81	52	53	40
7 - ...	96	74	-	-	-	-	-	-	-	-	96	74	-	-	76	60	20	14
8 - ...	21	16	-	-	-	-	-	-	-	-	21	16	3	1	14	11	4	4
10 - ...	30	18	-	-	-	-	-	-	-	-	30	18	3	3	4	3	23	12
11 - ...	11	8	-	-	-	-	-	-	-	-	11	8	7	6	2	1	2	1
13 - ...	23	13	-	-	-	-	-	-	-	-	23	13	-	-	9	6	14	7
15 - ...	26	19	-	-	-	-	-	-	-	-	26	19	11	9	15	10	-	-
17 - ...	90	66	-	-	-	-	-	-	-	-	90	66	33	27	24	15	33	24
23 - ...	149	106	-	-	-	-	-	-	-	-	149	106	15	9	41	32	93	65
24 - ...	31	19	-	-	-	-	-	-	-	-	31	19	24	17	6	1	1	1
25 - ...	56	28	-	-	-	-	-	-	-	-	56	28	1	1	18	10	37	17



## II.4 - ESPECIAL

## II.4.1 - Escuelas, Alumnos y Docentes por departamento y área

DEPARTAMENTO	ESCUELAS		ALUMNOS				DOCENTES			
	TOTAL	URBANA	TOTAL		URBANA		TOTAL		URBANA	
			Total	Varones	Total	Varones	Total	Varones	Total	Varones
TOTAL ..	4	4	232	123	232	123	54	2	54	2
7 - ...	4	4	232	123	232	123	54	2	54	2

## II.4.2 - URBANA - Alumnos matriculados por departamento, discapacidad, grado y sexo

DEPARTAMENTO	GRADOS							
	TOTAL		Preparatorio		1°		2°	
	Total	Varones	Total	Varones	Total	Varones	Total	Varones
TOTAL .....	232	123	106	59	68	33	15	6
Discapacitados Físicos ...	62	31	7	6	34	15	4	1
Parálisis .....	24	14	5	4	6	3	4	1
No Videntes .....	14	7	2	2	4	2	-	-
Sordomudos .....	24	10	-	-	24	10	-	-
Discapacitados Mentales								
Oligofrénicos .....	170	92	99	53	34	18	11	5
7 - Capital .....	232	123	106	59	68	33	15	6
Discapacitados Físicos ...	62	31	7	6	34	15	4	1
Parálisis .....	24	14	5	4	6	3	4	1
No Videntes .....	14	7	2	2	4	2	-	-
Sordomudos .....	24	10	-	-	24	10	-	-
Discapacitados Mentales								
Oligofrénicos .....	170	92	99	53	34	18	11	5

## II.4.2 - URBANA - Alumnos matriculados por departamento, discapacidad, grado y sexo (Conclusión)

DEPARTAMENTO	GRADOS									
	3°		4°		5°		6°		7°	
	Total	Varones	Total	Varones	Total	Varones	Total	Varones	Total	Varones
TOTAL .....	17	7	13	11	9	4	2	1	2	2
Discapacitados Físicos ...	7	2	5	3	1	1	2	1	2	2
Parálisis .....	3	-	3	3	1	1	1	1	1	1
No Videntes .....	4	2	2	-	-	-	1	-	1	1
Sordomudos .....	-	-	-	-	-	-	-	-	-	-
Discapacitados Mentales										
Oligofrénicos .....	10	5	8	8	8	3	-	-	-	-
7 - Capital .....	17	7	13	11	9	4	2	1	2	2
Discapacitados Físicos ...	7	2	5	3	1	1	2	1	2	2
Parálisis .....	3	-	3	3	1	1	1	1	1	1
No Videntes .....	4	2	2	-	-	-	1	-	1	1
Sordomudos .....	-	-	-	-	-	-	-	-	-	-
Discapacitados Mentales										
Oligofrénicos .....	10	5	8	8	8	3	-	-	-	-



## III - EDUCACION MEDIA

## III.1 - Establecimientos, Divisiones, Alumnos y Profesores por modalidad, dependencia, organismo y tipo de establecimiento

MODALIDAD, DEPENDENCIA, ORGANISMO Y TIPO	ESTABLECIMIENTOS	DIVISIONES	ALUMNOS		PROFESORES	
			Total	Varones	Total	Varones
<b>EDUCACION MEDIA</b> .....	71	615	19.100	8.282	2.604	965
<b>CICLO BASICO - BACHILLERATOS</b> .....	25	250	7.948	2.701	1.006	273
<b>COMERCIAL</b> .....	12	100	3.600	1.539	450	152
<b>TECNICA</b> .....	19	217	6.190	3.402	880	414
<b>AGROPECUARIA</b> .....	9	41	646	474	140	90
<b>ARTISTICA</b> .....	4	5	637	159	110	32
<b>ASISTENCIAL</b> .....	2	2	79	7	18	4
<b>CICLO BASICO - BACHILLERATOS</b> .....	25	250	7.948	2.701	1.006	273
<b>N A C I O N A L</b> - Dirección Nac.de Educación Media y Superior ..	4	75	2.955	970	309	63
Ciclo Básico .....			2.040	699		
Bachillerato .....			371	156		
Bachillerato con Orientación Docente .....			238	43		
Bachillerato en Ciencias y Letras .....			80	13		
Bachillerato en Ciencias Biológicas .....			79	14		
Bachillerato Agrotécnico .....			78	19		
Bachillerato en Ciencias Físico-Matemática .....			69	26		
<b>P R O V I N C I A L</b> - Dirección Gral.de Ens.Sup., Media y Téc. .	9	105	2.849	1.041	416	136
Ciclo Básico .....			1.973	753		
Bachillerato .....			349	115		
Bachillerato en Ciencias y Letras .....			283	94		
Bachillerato Agrotécnico .....			32	14		
Bachillerato en Zootecnia y Enfermería .....			45	12		
Bachillerato Comercial .....			39	13		
Bachillerato Jurídico Notarial .....			37	8		
Bachillerato en Administración de Empresa .....			48	13		
Bachillerato en Floricultura .....			43	19		
<b>P R I V A D A</b> .....	12	70	2.144	690	281	74
Superintendencia Nacional de la Enseñanza Privada .....	11	68	2.114	678	270	70
Ciclo Básico .....			1.442	463		
Bachillerato .....			456	147		
Bachillerato con Orientación Docente .....			57	3		
Bachillerato Humanista .....			88	35		
Bachillerato Comercial .....			71	30		
Dirección General de Enseñanza Superior, Media y Técnica .....	1	2	30	12	11	4
Bachillerato .....			30	12		
<b>COMERCIAL</b> .....	12	100	3.600	1.539	450	152
<b>N A C I O N A L</b> .....	6	74	2.819	1.209	308	103
Dirección Nacional de Educación Media y Superior .....	5	72	2.705	1.159	301	100
Dirección Nacional de Educación del Adulto .....	1	2	114	50	7	3
<b>P R O V I N C I A L</b> - Dirección Gral.de Ens.Sup., Media y Téc. .	1	6	217	84	26	10
<b>P R I V A D A</b> - Superintendencia Nac.de la Enseñanza Privada ...	5	20	564	246	116	39
<b>TECNICA</b> .....	19	217	6.190	3.402	880	414
<b>N A C I O N A L</b> - Consejo Nacional de Educación Técnica .....	10	145	4.331	3.096	649	371
Escuelas Nacionales de Educación Técnica .....	7	142	4.254	3.020	643	366
<b>Especialidades Industriales</b> .....			3.138	2.870		
Ciclo Básico y Superior						
Común a todas las especialidades .....			1.983	1.821		
Construcciones Civiles .....			481	423		
Electricidad y Electrónica .....			95	92		
Mecánica .....			296	280		
Metalurgia .....			136	135		
Química .....			84	56		
Curso de Término .....			5	5		
Formación de Operarios .....			58	58		
<b>Especialidades Profesionales</b> .....			1.116	150		
Artes Domésticas .....			29	2		
Manualidades Industriales .....			9	-		
Manualidades del Hogar .....			424	-		
Especialidades Comerciales .....			605	141		
Otras especialidades .....			49	7		
Misiones Monotécnicas y de Extensión Cultural .....	3	3	77	76	6	5
Carpintería .....			22	22		
Albañilería .....			20	19		
Automotores .....			35	35		
<b>P R O V I N C I A L</b> - Dirección Gral.de Ens.Sup., Media y Téc. .	8	67	1.739	306	221	43
<b>Especialidades Industriales</b> .....			160	57		
Ciclo Básico y Superior						
Común a todas las especialidades .....			138	49		
Bachiller Técnico Gasista .....			4	4		
Bachiller Técnico en Curtiduría .....			18	4		
<b>Especialidades Profesionales</b> .....			1.579	249		
Artes Domésticas .....			141	-		
Manualidades Industriales .....			173	152		
Manualidades del Hogar .....			773	-		
Especialidades Comerciales .....			328	77		
Otras especialidades .....			125	5		
Bachiller en Artesanía de Tejidos .....			18	7		
Bachiller especializado en Corte y Confección .....			21	8		



III.1 - Establecimientos, Divisiones, Alumnos y Profesores por modalidad, dependencia, organismo y tipo de establecimiento  
(Conclusión)

MODALIDAD, DEPENDENCIA, ORGANISMO Y TIPO	ESTABLECIMIENTOS	DIVISIONES	ALUMNOS		PROFESORES	
			Total	Varones	Total	Varones
P R I V A D A - Superintendencia Nac.de la Enseñanza Privada ..	1	5	120	-	10	-
Especialidades Profesionales .....			120	-		
Artes Domésticas .....			35	-		
Manualidades del Hogar .....			53	-		
Especialidades Comerciales .....			32	-		
AGROPECUARIA .....	9	41	646	474	140	90
N A C I O N A L - .....	2	10	243	236	50	39
Dirección Nac.de Educac.Agropecuaria (Esc.por Convenio) .....	1	3	41	34	21	10
Universidad Nacional de Tucumán .....	1	7	202	202	29	29
P R O V I N C I A L - Dirección Gral.de Ens.Sup., Media y Téc.	6	28	334	207	86	49
P R I V A D A - Superintendencia Nac.de la Enseñanza Privada ..	1	3	69	31	4	2
ARTISTICA .....	4	5	637	159	110	32
N A C I O N A L - Dirección Nacional de Educación Artística ...	1	(x) 5	121	32	57	17
P R O V I N C I A L - Dirección Gral.de Ens.Sup., Media y Téc.	3	-	516	127	53	15
ASISTENCIAL .....	2	2	79	7	18	4
P R O V I N C I A L - Ministerio de Salud Púb. y Asist.Social .	1	1	22	3	1	-
P R I V A D A - Superintendencia Nac.de la Enseñanza Privada ..	1	1	57	4	17	4

(x) Sólo se consideran las divisiones del Bachillerato Artístico.

III.2 - Establecimientos por departamento y modalidad

DEPARTAMENTO	TOTAL	CICLO BASICO BACHILLERATOS	COMERCIAL	TECNICA	AGROPECUARIA	ARTISTICA	ASISTENCIAL
TOTAL ..	71	25	12	19	9	4	2
1 - ...	1	-	1	-	-	-	-
3 - ...	1	-	-	1	-	-	-
4 - ...	1	-	-	-	1	-	-
5 - ...	7	3	2	2	-	-	-
6 - ...	2	1	1	-	-	-	-
7 - ...	26	9	5	6	1	3	2
8 - ...	1	1	-	-	-	-	-
9 - ...	6	1	1	2	1	1	-
11 - ...	5	2	-	2	1	-	-
12 - ...	2	-	-	1	1	-	-
13 - ...	1	-	-	-	1	-	-
14 - ...	1	1	-	-	-	-	-
15 - ...	2	1	-	1	-	-	-
17 - ...	4	3	-	1	-	-	-
18 - ...	2	1	-	1	-	-	-
19 - ...	1	-	-	-	1	-	-
20 - ...	1	-	1	-	-	-	-
21 - ...	3	1	1	1	-	-	-
22 - ...	1	-	-	-	1	-	-
23 - ...	3	1	-	1	1	-	-

III.3 - Divisiones por departamento y modalidad

DEPARTAMENTO	TOTAL	CICLO BASICO BACHILLERATOS	COMERCIAL	TECNICA	AGROPECUARIA	ARTISTICA	ASISTENCIAL
TOTAL ..	615	250	100	217	41	5	2
1 - ...	5	-	5	-	-	-	-
3 - ...	4	-	-	4	-	-	-
4 - ...	5	-	-	-	5	-	-
5 - ...	101	35	17	49	-	-	-
6 - ...	5	3	2	-	-	-	-
7 - ...	288	122	54	98	7	5	2
8 - ...	6	6	-	-	-	-	-
9 - ...	47	12	6	26	3	-	-
11 - ...	45	19	-	23	3	-	-
12 - ...	11	-	-	5	6	-	-
13 - ...	5	-	-	-	5	-	-
14 - ...	8	8	-	-	-	-	-
15 - ...	6	5	-	1	-	-	-
17 - ...	11	10	-	1	-	-	-
18 - ...	10	5	-	5	-	-	-
19 - ...	5	-	-	-	5	-	-
20 - ...	7	-	7	-	-	-	-
21 - ...	22	9	9	4	-	-	-
22 - ...	4	-	-	-	4	-	-
23 - ...	20	16	-	1	3	-	-



## III.4 - Alumnos matriculados por departamento, modalidad, años de estudio y sexo

DEPARTAMENTO	AÑOS DE ESTUDIO									
	TOTAL		Preparatorio		1°		2°		3°	
	Total	Varones	Total	Varones	Total	Varones	Total	Varones	Total	Varones
TOTAL .....	19.100	8.282	334	86	5.715	2.364	4.295	1.920	3.561	1.521
C.Básico-Bachill. .	7.948	2.701	-	-	2.069	736	1.693	584	1.693	595
Comercial .....	5.600	1.539	-	-	1.004	425	867	408	700	288
Técnica .....	6.190	3.402	-	-	2.230	1.034	1.526	807	996	531
Agropecuaria .....	646	474	-	-	171	119	142	105	140	103
Artística .....	637	159	334	86	162	43	67	16	32	4
Asistencial .....	79	7	-	-	79	7	-	-	-	-
1 - Aguirre .....	81	42	-	-	21	10	22	12	17	10
Comercial .....	81	42	-	-	21	10	22	12	17	10
3 - Atamisqui .....	53	20	-	-	9	4	12	3	14	6
C.Básico-Bachill. .	-	-	-	-	-	-	-	-	-	-
Técnica .....	53	20	-	-	9	4	12	3	14	6
4 - Avellaneda .....	43	27	-	-	15	8	6	4	9	3
C.Básico-Bachill. .	-	-	-	-	-	-	-	-	-	-
Agropecuaria .....	43	27	-	-	15	8	6	4	9	3
5 - Banda .....	3.114	1.460	-	-	918	400	773	357	604	263
C.Básico-Bachill. .	1.135	340	-	-	307	96	262	83	253	77
Comercial .....	645	207	-	-	195	61	161	54	153	51
Técnica .....	1.334	913	-	-	416	243	350	220	198	135
6 - Belgrano .....	86	46	-	-	27	13	15	10	16	11
C.Básico-Bachill. .	44	23	-	-	-	-	-	-	16	11
Comercial .....	42	23	-	-	27	13	15	10	-	-
7 - Capital .....	10.297	4.167	334	86	2.973	1.102	2.250	939	1.880	769
C.Básico-Bachill. .	4.348	1.469	-	-	1.095	396	895	312	921	319
Comercial .....	2.104	978	-	-	588	274	526	262	392	167
Técnica .....	3.045	1.380	-	-	1.082	360	736	309	490	230
Agropecuaria .....	202	202	-	-	43	43	45	45	49	49
Artística .....	519	131	334	86	86	22	48	11	28	4
Asistencial .....	79	7	-	-	79	7	-	-	-	-
8 - Copo .....	185	82	-	-	58	29	43	19	40	15
C.Básico-Bachill. .	185	82	-	-	58	29	43	19	40	15
9 - Choya .....	1.485	664	-	-	511	225	331	141	249	106
C.Básico-Bachill. .	370	103	-	-	88	23	90	25	83	26
Comercial .....	217	84	-	-	34	17	35	19	37	13
Técnica .....	739	415	-	-	313	164	187	92	125	67
Agropecuaria .....	41	34	-	-	-	-	-	-	-	-
Artística .....	118	28	-	-	76	21	19	5	4	-
11 - Gral.Taboada ...	1.300	649	-	-	424	204	287	160	268	126
C.Básico-Bachill. .	562	156	-	-	153	40	117	34	127	42
Técnica .....	679	445	-	-	256	153	148	108	119	65
Agropecuaria .....	59	48	-	-	15	11	22	18	22	19
12 - Guasayán .....	141	61	-	-	43	20	26	10	24	7
C.Básico-Bachill. .	-	-	-	-	-	-	-	-	-	-
Técnica .....	87	34	-	-	33	16	17	4	12	2
Agropecuaria .....	54	27	-	-	10	4	9	6	12	5
13 - Jiménez .....	78	38	-	-	26	15	12	4	12	6
Agropecuaria .....	78	38	-	-	26	15	12	4	12	6
14 - Loreto .....	233	102	-	-	71	33	58	23	39	16
C.Básico-Bachill. .	233	102	-	-	71	33	58	23	39	16
15 - Ibarra (ex Matará)	188	92	-	-	74	55	27	12	44	13
C.Básico-Bachill. .	153	57	-	-	39	20	27	12	44	13
Técnica .....	35	35	-	-	35	35	-	-	-	-
17 - Moreno .....	286	131	-	-	84	34	91	52	47	19
C.Básico-Bachill. .	264	109	-	-	84	34	69	30	47	19
Técnica .....	22	22	-	-	-	-	22	22	-	-
18 - Ojo de Agua ....	184	55	-	-	52	15	39	17	30	7
C.Básico-Bachill. .	125	37	-	-	32	8	28	10	20	7
Técnica .....	59	18	-	-	20	7	11	7	10	-
19 - Pellegrini .....	69	44	-	-	29	22	12	8	8	6
Agropecuaria .....	69	44	-	-	29	22	12	8	8	6
20 - Quebrachos .....	191	86	-	-	57	25	38	22	28	15
Comercial .....	191	86	-	-	57	25	38	22	28	15
21 - Río Hondo .....	669	294	-	-	179	68	158	80	145	76
C.Básico-Bachill. .	232	74	-	-	51	10	45	9	44	18
Comercial .....	320	119	-	-	82	25	70	29	73	32
Técnica .....	117	101	-	-	46	33	43	42	28	26
22 - Rivadavia .....	31	23	-	-	9	6	9	6	10	8
Agropecuaria .....	31	23	-	-	9	6	9	6	10	8
23 - Robles .....	386	199	-	-	135	76	86	41	77	39
C.Básico-Bachill. .	297	149	-	-	91	47	59	27	59	32
Técnica .....	20	19	-	-	20	19	-	-	-	-
Agropecuaria .....	69	31	-	-	24	10	27	14	18	7



DEPARTAMENTO	AÑOS DE ESTUDIO											
	4°		5°		6°		7°		8°		9°	
	Total	Varones	Total	Varones	Total	Varones	Total	Varones	Total	Varones	Total	Varones
TOTAL .....	2.812	1.168	1.912	878	414	311	38	18	17	16	2	-
C.Básico-Bachill. .	1.380	436	1.039	321	52	24	22	5	-	-	-	-
Comercial .....	531	207	440	187	58	24	-	-	-	-	-	-
Técnica .....	774	434	357	316	279	252	12	12	16	16	-	-
Agropecuaria .....	100	83	73	54	20	10	-	-	-	-	-	-
Artística .....	27	8	3	-	5	1	4	1	1	-	2	-
Asistencial .....	-	-	-	-	-	-	-	-	-	-	-	-
1 - Aguirre .....	11	4	10	6	-	-	-	-	-	-	-	-
Comercial .....	11	4	10	6	-	-	-	-	-	-	-	-
3 - Atamisqui .....	18	7	-	-	-	-	-	-	-	-	-	-
C.Básico-Bachill. .	-	-	-	-	-	-	-	-	-	-	-	-
Técnica .....	18	7	-	-	-	-	-	-	-	-	-	-
4 - Avellaneda .....	4	4	9	8	-	-	-	-	-	-	-	-
C.Básico-Bachill. .	-	-	-	-	-	-	-	-	-	-	-	-
Agropecuaria .....	4	4	9	8	-	-	-	-	-	-	-	-
5 - Banda .....	425	201	300	147	66	64	12	12	16	16	-	-
C.Básico-Bachill. .	177	45	136	39	-	-	-	-	-	-	-	-
Comercial .....	64	19	72	22	-	-	-	-	-	-	-	-
Técnica .....	184	137	92	86	66	64	12	12	16	16	-	-
6 - Belgrano .....	19	8	9	4	-	-	-	-	-	-	-	-
C.Básico-Bachill. .	19	8	9	4	-	-	-	-	-	-	-	-
Comercial .....	-	-	-	-	-	-	-	-	-	-	-	-
7 - Capital .....	1.592	619	1.068	502	178	145	22	5	-	-	-	-
C.Básico-Bachill. .	779	239	616	190	20	8	22	5	-	-	-	-
Comercial .....	343	144	255	131	-	-	-	-	-	-	-	-
Técnica .....	402	183	177	161	158	137	-	-	-	-	-	-
Agropecuaria .....	45	45	20	20	-	-	-	-	-	-	-	-
Artística .....	23	8	-	-	-	-	-	-	-	-	-	-
Asistencial .....	-	-	-	-	-	-	-	-	-	-	-	-
8 - Copo .....	23	9	21	10	-	-	-	-	-	-	-	-
C.Básico-Bachill. .	23	9	21	10	-	-	-	-	-	-	-	-
9 - Choya .....	175	77	130	60	82	54	4	1	1	-	2	-
C.Básico-Bachill. .	66	18	43	11	-	-	-	-	-	-	-	-
Comercial .....	34	10	43	11	34	14	-	-	-	-	-	-
Técnica .....	54	35	26	25	34	32	-	-	-	-	-	-
Agropecuaria .....	17	14	15	13	9	7	-	-	-	-	-	-
Artística .....	4	-	3	-	5	1	4	1	1	-	2	-
11 - Gral.Taboada ...	179	87	101	46	41	26	-	-	-	-	-	-
C.Básico-Bachill. .	87	24	58	9	20	7	-	-	-	-	-	-
Técnica .....	92	63	43	37	21	19	-	-	-	-	-	-
Agropecuaria .....	-	-	-	-	-	-	-	-	-	-	-	-
12 - Guasayán .....	18	11	19	10	11	-	-	-	-	-	-	-
C.Básico-Bachill. .	-	-	-	-	-	-	-	-	-	-	-	-
Técnica .....	12	6	13	6	-	-	-	-	-	-	-	-
Agropecuaria .....	6	5	6	4	11	3	-	-	-	-	-	-
13 - Jiménez .....	10	5	18	8	-	-	-	-	-	-	-	-
Agropecuaria .....	10	5	18	8	-	-	-	-	-	-	-	-
14 - Loreto .....	42	23	23	7	-	-	-	-	-	-	-	-
C.Básico-Bachill. .	42	23	23	7	-	-	-	-	-	-	-	-
15 - Ibarra (exMatará)	24	8	19	4	-	-	-	-	-	-	-	-
C.Básico-Bachill. .	24	8	19	4	-	-	-	-	-	-	-	-
Técnica .....	-	-	-	-	-	-	-	-	-	-	-	-
17 - Moreno .....	34	12	30	14	-	-	-	-	-	-	-	-
C.Básico-Bachill. .	34	12	30	14	-	-	-	-	-	-	-	-
Técnica .....	-	-	-	-	-	-	-	-	-	-	-	-
18 - Ojo de agua ....	40	11	23	5	-	-	-	-	-	-	-	-
C.Básico-Bachill. .	28	8	17	4	-	-	-	-	-	-	-	-
Técnica .....	12	3	6	1	-	-	-	-	-	-	-	-
19 - Pellegrini .....	15	7	5	1	-	-	-	-	-	-	-	-
Agropecuaria .....	15	7	5	1	-	-	-	-	-	-	-	-
20 - Quebrachos .....	22	8	22	6	24	10	-	-	-	-	-	-
Comercial .....	22	8	22	6	24	10	-	-	-	-	-	-
21 - Río Hondo .....	119	45	68	25	-	-	-	-	-	-	-	-
C.Básico-Bachill. .	62	23	30	14	-	-	-	-	-	-	-	-
Comercial .....	57	22	38	11	-	-	-	-	-	-	-	-
Técnica .....	-	-	-	-	-	-	-	-	-	-	-	-
22 - Rivadavia .....	3	3	-	-	-	-	-	-	-	-	-	-
Agropecuaria .....	3	3	-	-	-	-	-	-	-	-	-	-
23 - Robles .....	39	19	37	15	12	9	-	-	-	-	-	-
C.Básico-Bachill. .	39	19	37	15	12	9	-	-	-	-	-	-
Técnica .....	-	-	-	-	-	-	-	-	-	-	-	-
Agropecuaria .....	-	-	-	-	-	-	-	-	-	-	-	-



## III.5 - Profesores por departamento, modalidad y sexo

DEPARTAMENTO	TOTAL		CICLO BASICO BACHILLERATOS		COMERCIAL		TECNICA		AGROPECUARIA		ARTISTICA		ASISTENCIAL	
	Total	Varones	Total	Varones	Total	Varones	Total	Varones	Total	Varones	Total	Varones	Total	Varones
TOTAL ..	2.604	965	1.006	273	450	152	880	414	140	90	110	32	18	4
1 - ...	13	6	-	-	13	6	-	-	-	-	-	-	-	-
3 - ...	11	4	-	-	-	-	11	4	-	-	-	-	-	-
4 - ...	21	10	-	-	-	-	-	-	21	10	-	-	-	-
5 - ...	433	197	143	51	90	29	200	117	-	-	-	-	-	-
6 - ...	20	5	10	2	10	3	-	-	-	-	-	-	-	-
7 - ...	1.395	422	530	112	256	90	460	157	29	29	102	30	18	4
8 - ...	20	6	20	6	-	-	-	-	-	-	-	-	-	-
9 - ...	164	69	48	13	26	10	61	34	21	10	8	2	-	-
11 - ...	161	108	63	25	-	-	90	69	8	4	-	-	-	-
12 - ...	29	12	-	-	-	-	16	3	13	9	-	-	-	-
13 - ...	18	11	-	-	-	-	-	-	18	11	-	-	-	-
14 - ...	28	11	28	11	-	-	-	-	-	-	-	-	-	-
15 - ...	18	10	16	8	-	-	2	2	-	-	-	-	-	-
17 - ...	45	14	43	12	-	-	2	2	-	-	-	-	-	-
18 - ...	36	19	20	7	-	-	16	12	-	-	-	-	-	-
19 - ...	16	10	-	-	-	-	-	-	16	10	-	-	-	-
20 - ...	25	10	-	-	25	10	-	-	-	-	-	-	-	-
21 - ...	83	24	33	7	30	4	20	13	-	-	-	-	-	-
22 - ...	10	5	-	-	-	-	-	-	10	5	-	-	-	-
23 - ...	58	22	52	19	-	-	2	1	4	2	-	-	-	-

## IV - EDUCACION SUPERIOR

## IV.1 - UNIVERSITARIA Y NO UNIVERSITARIA - Alumnos y Profesores por dependencia, organismo y tipo de establecimiento

DEPENDENCIA, ORGANISMO Y TIPO	Año	ESTABLE CIMIENTOS	ALUMNOS						PROFESORES	
			TOTAL		NUEVOS		REINSCRIPTOS		Total	Varones
			Total	Varones	Total	Varones	Total	Varones		
EDUCACION SUPERIOR .....		19	4.007	1.688	1.488	523	2.519	1.165	562	271
UNIVERSITARIA .....		6	2.553	1.481	704	416	1.849	1.065	266	193
NO UNIVERSITARIA .....		13	1.454	207	784	107	670	100	296	78
UNIVERSITARIA										
NACIONAL .....		2	1.302	952	395	289	907	663	83	74
Universidad Nac.de Sgo. del Estero										
Dto.de Ciencias Básicas ... S.del Estero			942	697	395	289	547	408	83	74
Dto.de Téc.y Producción ... S.del Estero			360	255	-	-	360	255		
PRIVADA .....		4	1.251	529	309	127	942	402	183	119
Direc.Nac.de Univ.Privadas y Provinciales										
Universidades Privadas Registradas										
Univ.Católica de Sgo. del Estero										
Fac.de Cs.de la Educación . S.del Estero			99	15	22	4	77	11	45	9
Fac.de Ciencias Económicas. S.del Estero	1975		352	214	106	53	246	161	52	43
Fac.de Cs.Polit.,Soc.y Jurid.S.del Estero	1975		771	293	168	66	603	227	66	56
Dto.de Matemát.y Estadíst. S.del Estero			29	7	13	4	16	3	20	11
NO UNIVERSITARIA										
NACIONAL .....		4	478	32	249	16	229	16	106	19
Direc.Nac.de Educ. Media y Superior										
Prof.para la Ens.Primaria . La Banda ...			56	10	39	5	17	5	16	1
Curso de Prof.anexo Esc.										
Nor.Sup."M.Belgrano" ..... S.del Estero			315	16	153	7	162	9	61	9
Prof.para la Ens.Primaria .. Frías .....			93	4	53	3	40	1	14	4
Dirección Nac. de Educación Artística										
Acad.Nac.de B.Artes del Norte S.del Estero			14	2	4	1	10	1	15	5
PROVINCIAL .....		6	761	169	454	88	307	81	128	47
Direc.Gral.de Ens.Sup.,Media y Técnica										
Inst.Sup.del Prof.Provinc. . S.del Estero			348	118	181	52	167	66	68	27
Inst.Sup.de Form.Docente .. S.del Estero			212	15	147	13	65	2	21	5
Inst.Sup.de Form.Docente .. Añatuya .....			58	7	29	5	29	2	10	3
Inst.Sup.de Form.Docente .. T.de R.Hondo			65	4	49	4	16	-	9	3
Inst.Sup.de Form.Docente .. Fernández ..			45	14	31	9	14	5	10	3
Inst.Sup.de Form.Docente .. V.San Martín			33	11	17	5	16	6	10	6
PRIVADA .....		3	215	6	81	3	134	3	62	12
Superint.Nac.de la Enseñanza Privada										
Instituto Incorporado										
"San José" ..... S.del Estero			92	2	48	2	44	-	23	3
"Santo Tomás de Aquino" ... S.del Estero			31	2	15	1	16	1	15	3
"Esc.de Servicio Social" .. S.del Estero			92	2	18	-	74	2	24	6



## IV.2 - UNIVERSITARIA - Universidades, Facultades y Profesores por departamento y dependencia

DEPARTAMENTO	UNIVERSIDADES			FACULTADES			PROFESORES					
	TOTAL	OFICIAL	PRIVADA	TOTAL	OFICIAL	PRIVADA	TOTAL		OFICIAL		PRIVADA	
							Total	Varones	Total	Varones	Total	Varones
TOTAL ..	2	1	1	6	2	4	266	193	83	74	183	119
7 - ...	2	1	1	6	2	4	266	193	83	74	183	119

## IV.3 - UNIVERSITARIA - Alumnos en actividad, por departamento, rama, especialidad y sexo

DEPARTAMENTO	ESPECIALIDAD	TOTAL		CIENCIAS MEDICAS		CIENCIAS BASICAS Y TECNOLOGICAS		CIENCIAS SOCIALES		HUMANIDADES	
		Total	Varones	Total	Varones	Total	Varones	Total	Varones	Total	Varones
TOTAL ..		2.553	1.481	-	-	1.331	959	1.140	512	82	10
	Cs. Agronómicas y Veterinarias ....	183	106	-	-	183	106	-	-	-	-
	Ingeniería .....	1.119	846	-	-	1.119	846	-	-	-	-
	Ciencias Exactas y Naturales ....	29	7	-	-	29	7	-	-	-	-
	Derecho .....	643	269	-	-	-	-	643	269	-	-
	Administración .....	352	214	-	-	-	-	352	214	-	-
	Otras Ciencias Sociales .....	145	29	-	-	-	-	145	29	-	-
	Ciencias de la Educación .....	56	4	-	-	-	-	-	-	56	4
	Otras Ciencias Humanas .....	26	6	-	-	-	-	-	-	26	6
7 - Capital .....		2.553	1.481	-	-	1.331	959	1.140	512	82	10
	Cs. Agronómicas y Veterinarias ....	183	106	-	-	183	106	-	-	-	-
	Ingeniería .....	1.119	846	-	-	1.119	846	-	-	-	-
	Ciencias Exactas y Naturales ....	29	7	-	-	29	7	-	-	-	-
	Derecho .....	643	269	-	-	-	-	643	269	-	-
	Administración .....	352	214	-	-	-	-	352	214	-	-
	Otras Ciencias Sociales .....	145	29	-	-	-	-	145	29	-	-
	Ciencias de la Educación .....	56	4	-	-	-	-	-	-	56	4
	Otras Ciencias Humanas .....	26	6	-	-	-	-	-	-	26	6

## IV.4 - NO UNIVERSITARIA - Establecimientos y Profesores por departamento y dependencia

DEPARTAMENTO	ESTABLECIMIENTOS			PROFESORES					
	TOTAL	OFICIAL	PRIVADA	TOTAL		OFICIAL		PRIVADA	
				Total	Varones	Total	Varones	Total	Varones
TOTAL ..	13	10	3	296	78	234	66	62	12
5 - ...	1	1	-	16	1	16	1	-	-
7 - ...	7	4	3	227	58	165	46	62	12
9 - ...	1	1	-	14	4	14	4	-	-
11 - ...	1	1	-	10	3	10	3	-	-
14 - ...	1	1	-	10	6	10	6	-	-
21 - ...	1	1	-	9	3	9	3	-	-
23 - ...	1	1	-	10	3	10	3	-	-



## IV.5 - NO UNIVERSITARIA - Alumnos matriculados por departamento, especialidad y sexo

DEPARTAMENTO	ESPECIALIDAD	TOTAL		ESPECIALIDADES							
				DOCENTES				NO DOCENTES		ARTISTICA	
				Profesorados		Otras Especialidades					
		Total	Varones	Total	Varones	Total	Varones	Total	Varones	Total	Varones
TOTAL .....		1.454	207	1.348	203	-	-	92	2	14	2
Educación Media											
Humanidades y Pedagogía .....		210	54	210	54	-	-	-	-	-	-
Cs.Exactas, Físicas y Naturales ....		251	78	251	78	-	-	-	-	-	-
Idiomas Extranjeros .....		34	2	34	2	-	-	-	-	-	-
Educación Elemental y Especiales											
Educación Pre-Primaria .....		191	19	191	19	-	-	-	-	-	-
Educación Primaria .....		662	50	662	50	-	-	-	-	-	-
Especialidades no Docentes											
Asistentes Sociales y Afines .....		92	2	-	-	-	-	92	2	-	-
Artística .....		14	2	-	-	-	-	-	-	14	2
3 - Banda .....		56	10	56	10	-	-	-	-	-	-
Educación Elemental y Especiales											
Educación Primaria .....		56	10	56	10	-	-	-	-	-	-
7 - Capital .....		1.104	157	998	153	-	-	92	2	14	2
Educación Media											
Humanidades y Pedagogía .....		210	54	210	54	-	-	-	-	-	-
Cs.Exactas, Físicas y Naturales ....		251	78	251	78	-	-	-	-	-	-
Idiomas Extranjeros .....		34	2	34	2	-	-	-	-	-	-
Educación Elemental y Especiales											
Educación Pre-Primaria .....		191	19	191	19	-	-	-	-	-	-
Educación Primaria .....		312	-	312	-	-	-	-	-	-	-
Especialidades no Docentes											
Asistentes Sociales y Afines .....		92	2	-	-	-	-	92	2	-	-
Artística .....		14	2	-	-	-	-	-	-	14	2
9 - Choya .....		93	4	93	4	-	-	-	-	-	-
Educación Elemental y Especiales											
Educación Primaria .....		93	4	93	4	-	-	-	-	-	-
11 - General Taboada .....		58	7	58	7	-	-	-	-	-	-
Educación Elemental y Especiales											
Educación Primaria .....		58	7	58	7	-	-	-	-	-	-
14 - Loreto .....		33	11	33	11	-	-	-	-	-	-
Educación Elemental y Especiales											
Educación Primaria .....		33	11	33	11	-	-	-	-	-	-
21 - Río Hondo .....		65	4	65	4	-	-	-	-	-	-
Educación Elemental y Especiales											
Educación Primaria .....		65	4	65	4	-	-	-	-	-	-
23 - Robles .....		45	14	45	14	-	-	-	-	-	-
Educación Elemental y Especiales											
Educación Primaria .....		45	14	45	14	-	-	-	-	-	-

## V - EDUCACION PARASISTEMATICA

## V.1 - Establecimientos, Alumnos y Docentes por dependencia, organismo y tipo de establecimiento

DEPENDENCIA, ORGANISMO Y TIPO	ESTABLE CIMIENTOS	ALUMNOS		DOCENTES	
		Total	Varones	Total	Varones
EDUCACION PARASISTEMATICA .....	58	8.293	3.047	444	125
NACIONAL .....	6	510	187	18	8
Dirección Nacional de Educación del Adulto					
Escuelas para Adultos (CMP) .....	3	320	125	10	5
Centros Educativos de Capacitación Laboral .....	3	190	62	8	3
PROVINCIAL .....	20	2.601	1.175	237	78
Dirección de Enseñanza Superior, Media y Técnica					
Escuelas de Capacitación Elemental .....	19	2.563	1.175	232	78
Consejo General de Educación					
Escuelas anexas a Unidades Penitenciarias (CMP) .....	1	38	-	5	-
PRIVADA .....	32	5.182	1.685	189	39
Establecimientos Autónomos					
Universidades Populares Argentinas (CMP) .....	4	904	171	66	12
Superintendencia Nacional de la Enseñanza Privada					
Academias Particulares Libres .....	27	3.958	1.399	114	23
Consejo General de Educación					
Escuelas para Adultos (CMP) .....	1	320	115	9	4

(CMP) - Cursos de Materias Prácticas.



## V.2 - Alumnos por dependencia, organismo, tipo de establecimiento, especialidad y sexo

DEPENDENCIA, ORGANISMO Y TIPO	ESPECIALIDADES							
	TOTAL		IDIOMAS EXTRANJEROS		COMERCIAL		TECNICA	
	Total	Varones	Total	Varones	Total	Varones	Total	Varones
EDUCACION PARASISTEMATICA .....	8.293	3.047	2.088	815	1.893	711	3.599	1.272
NACIONAL .....	510	187	-	-	76	27	383	153
Dirección Nacional de Educación del Adulto								
Escuelas para Adultos (CMP) .....	320	125	-	-	76	27	218	97
Centros Educativos de Capacitación Laboral .....	190	62	-	-	-	-	165	56
PROVINCIAL .....	2.601	1.175	-	-	332	153	2.137	997
Dirección de Enseñanza Superior, Media y Técnica								
Escuelas de Capacitación Elemental .....	2.563	1.175	-	-	332	153	2.099	997
Consejo General de Educación								
Esc. anexas a Unidades Penitenciarias (CMP) .....	38	-	-	-	-	-	38	-
PRIVADA .....	5.182	1.685	2.088	815	1.485	531	1.079	122
Establecimientos Autónomos								
Universidades Populares Argentinas (CMP) .....	904	171	46	14	173	59	461	40
Superintendencia Nacional de la Enseñanza Privada								
Academias Particulares Libres .....	3.958	1.399	2.042	801	992	357	616	82
Consejo General de Educación								
Escuela para Adultos (CMP) .....	320	115	-	-	320	115	-	-

(CMP) - Cursos de Materias Prácticas

## V.2 - Alumnos por dependencia, organismo, tipo de establecimiento, especialidad y sexo (Conclusión)

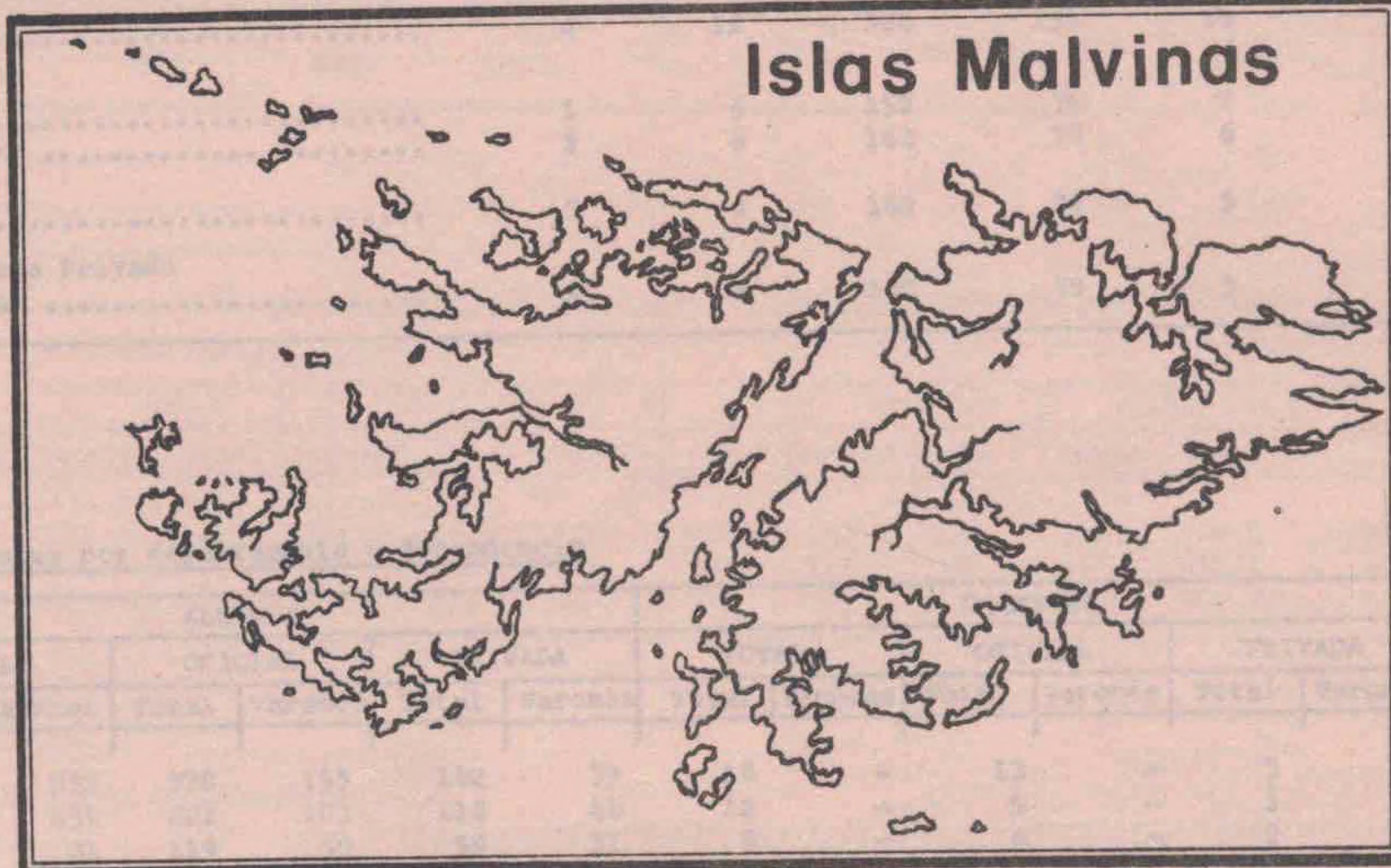
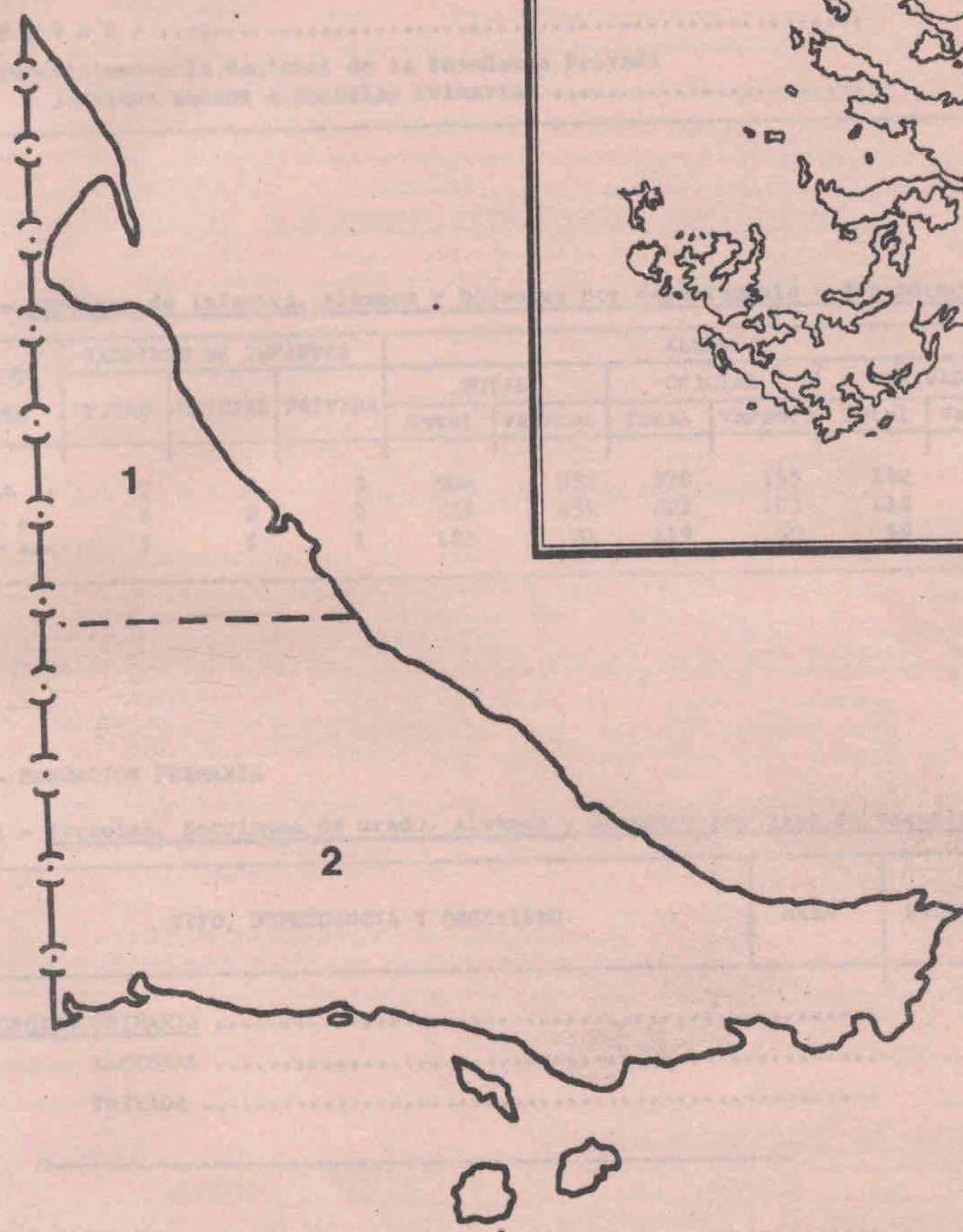
DEPENDENCIA, ORGANISMO Y TIPO	ESPECIALIDADES					
	ARTISTICA		ASISTENCIAL		OTRAS	
	Total	Varones	Total	Varones	Total	Varones
EDUCACION PARASISTEMATICA .....	281	77	258	35	174	137
NACIONAL .....	-	-	51	7	-	-
Dirección Nacional de Educación del Adulto						
Escuelas para Adultos (CMP) .....	-	-	26	1	-	-
Centros Educativos de Capacitación Laboral .....	-	-	25	6	-	-
PROVINCIAL .....	-	-	132	25	-	-
Dirección de Enseñanza Superior, Media y Técnica						
Escuelas de Capacitación Elemental .....	-	-	132	25	-	-
Consejo General de Educación						
Esc. anexas a Unidades Penitenciarias (CMP) .....	-	-	-	-	-	-
PRIVADA .....	281	77	75	3	174	137
Establecimientos Autónomos						
Universidades Populares Argentinas (CMP) .....	161	56	63	2	-	-
Superintendencia Nacional de la Enseñanza Privada						
Academias Particulares Libres .....	120	21	12	1	174	137
Consejo General de Educación						
Escuelas para Adultos (CMP) .....	-	-	-	-	-	-

## V.3 - Establecimientos, Alumnos y Docentes por departamento y dependencia

DEPARTAMENTO	ESTABLECIMIENTOS			ALUMNOS						DOCENTES					
	TOTAL	OFICIAL	PRIVADA	TOTAL		OFICIAL		PRIVADA		TOTAL		OFICIAL		PRIVADA	
				Total	Varones	Total	Varones	Total	Varones	Total	Varones	Total	Varones	Total	Varones
TOTAL ..	58	26	32	8.293	3.047	3.111	1.362	5.182	1.685	444	125	255	86	189	39
1 - ...	1	1	-	126	62	126	62	-	-	6	3	6	3	-	-
5 - ...	10	7	3	1.176	455	900	425	276	30	96	31	71	25	25	6
6 - ...	1	1	-	111	48	111	48	-	-	6	2	6	2	-	-
7 - ...	23	8	15	4.767	1.907	945	490	3.822	1.417	195	55	77	28	118	27
8 - ...	1	-	1	205	9	-	-	205	9	8	-	-	-	8	-
9 - ...	7	2	5	760	177	274	81	486	96	29	6	16	4	13	2
11 - ...	2	-	2	75	29	-	-	75	29	2	-	-	-	2	-
14 - ...	2	1	1	169	52	147	40	22	12	16	3	14	2	2	1
15 - ...	1	1	-	76	18	76	18	-	-	9	2	9	2	-	-
17 - ...	1	-	1	27	12	-	-	27	12	1	1	-	-	1	1
20 - ...	1	1	-	138	43	138	43	-	-	11	2	11	2	-	-
21 - ...	2	1	1	219	61	172	43	47	18	7	3	6	3	1	-
22 - ...	3	1	2	88	55	67	41	21	14	12	6	10	5	2	1
23 - ...	3	2	1	356	119	155	71	201	48	46	11	29	10	17	1



# TERRITORIO NACIONAL de la TIERRA del FUEGO, ANTARTIDA e ISLAS del ATLANTICO SUR



## Antartida Argentina



<b>SUPERFICIE:</b>	1.268.195	Km <sup>2</sup>
Tierra del Fuego	20.912	Km <sup>2</sup>
Islas Malvinas	11.718	Km <sup>2</sup>
Is. del Atlántico Sur	5.565	Km <sup>2</sup>
Antártida Argentina	1.230.000	Km <sup>2</sup>

<b>POBLACION:</b>	19.227	Hab.
Tierra del Fuego	17.000	Hab.
Islas Malvinas	2.098	Hab.
Antártida Argentina	129	Hab.

### DEPARTAMENTOS

- 1 - Río Grande
- 2 - Ushuaia

REPUBLICA ARGENTINA





## I - EDUCACION PRE-PRIMARIA

## I.1 - Jardines de Infantes, Secciones, Alumnos y Docentes por dependencia, organismo y tipo de jardín

DEPENDENCIA, ORGANISMO Y TIPO	JARDINES DE INFANTES	SECCIONES	ALUMNOS		DOCENTES	
			Total	Varones	Total	Varones
EDUCACION PRE-PRIMARIA .....	7	17	502	232	18	-
NACIONAL .....	4	12	320	153	13	-
Consejo Nacional de Educación						
Jardines de Infantes .....	1	6	152	75	7	-
Jardines anexos a Escuelas Primarias .....	3	6	168	78	6	-
PRIVADA .....	3	5	182	79	5	-
Superintendencia Nacional de la Enseñanza Privada						
Jardines anexos a Escuelas Primarias .....	3	5	182	79	5	-

## I.2 - Jardines de Infantes, Alumnos y Docentes por departamento y dependencia

DEPARTAMENTO	JARDINES DE INFANTES			ALUMNOS						DOCENTES					
	TOTAL	OFICIAL	PRIVADA	TOTAL		OFICIAL		PRIVADA		TOTAL		OFICIAL		PRIVADA	
				Total	Varones	Total	Varones	Total	Varones	Total	Varones	Total	Varones	Total	Varones
TOTAL ..	7	4	3	502	232	320	153	182	79	18	-	13	-	5	-
1 - ...	4	2	2	319	151	201	103	118	48	12	-	9	-	3	-
2 - ...	3	2	1	183	81	119	50	64	31	6	-	4	-	2	-

## II - EDUCACION PRIMARIA

## II.1 - Escuelas, Secciones de Grado, Alumnos y Docentes por tipo de escuela, dependencia, organismo y área

TIPO, DEPENDENCIA Y ORGANISMO	AREA	ESCUELAS	SECCIONES DE GRADO	ALUMNOS		DOCENTES	
				Total	Varones	Total	Varones
EDUCACION PRIMARIA .....		23	124	3.023	1.633	157	11
NACIONAL .....		20	100	2.134	1.197	120	6
PRIVADA .....		3	24	889	436	37	5
EDAD ESCOLAR .....		10	101	2.618	1.281	132	11
	Urbana ..	7	84	2.478	1.204	123	9
EDAD POST-ESCOLAR .....		13	23	405	352	25	-
	Urbana ..	11	21	389	344	23	-
EDAD ESCOLAR .....		10	101	2.618	1.281	132	11
NACIONAL .....		7	77	1.729	845	95	6
PRIVADA .....		3	24	889	436	37	5
Escuelas de Jornada Simple .....	Urbana ..	7	84	2.478	1.204	123	9
	Rural ...	2	10	30	17	3	1
NACIONAL - Consejo Nacional de Educación .....		6	70	1.619	785	89	5
PRIVADA - Superintendencia Nac. de la Enseñanza Privada .....		3	24	889	436	37	5
Escuelas Albergue .....	Rural ...	1	7	110	60	6	1
NACIONAL - Consejo Nacional de Educación .....		1	7	110	60	6	1
EDAD POST-ESCOLAR .....		13	23	405	352	25	-
NACIONAL .....		13	23	405	352	25	-
Escuelas para Adultos de nivel primario .....		2	12	277	277	14	-
Escuelas anexas a Unidades de las Fuerzas Armadas ....	Urbana ..	2	12	277	277	14	-
NACIONAL - Dirección Nacional de Educación del Adulto .....		2	12	277	277	14	-
Centros Educativos de nivel primario .....		11	11	128	75	11	-
Centros Educativos .....	Urbana ..	8	8	99	62	8	-
	Rural ...	2	2	16	8	2	-
NACIONAL - Dirección Nacional de Educación del Adulto .....		10	10	115	70	10	-
Centros Educativos Comunitarios .....	Urbana ..	1	1	13	5	1	-
NACIONAL - Dirección Nacional de Educación del Adulto .....		1	1	13	5	1	-



## II.2 - EDAD ESCOLAR

## II.2.1 - Escuelas, Secciones de Grado, Alumnos y Docentes por departamento y área

DEPARTAMENTO	ESCUELAS		SECCIONES DE GRADO		ALUMNOS				DOCENTES			
	TOTAL		TOTAL		TOTAL		URBANA		TOTAL		URBANA	
	Total	Varones	Total	Varones	Total	Varones	Total	Varones	Total	Varones	Total	Varones
TOTAL ..	10	7	101	84	2.618	1.281	2.478	1.204	132	11	123	9
1 - ...	6	4	56	43	1.527	739	1.396	668	74	5	66	3
2 - ...	4	3	45	41	1.091	542	1.082	536	58	6	57	6

## II.2.2 - URBANA - Alumnos matriculados por departamento, grado y sexo

DEPARTAMENTO	GRADOS															
	TOTAL		1°		2°		3°		4°		5°		6°		7°	
	Total	Varones	Total	Varones	Total	Varones	Total	Varones	Total	Varones	Total	Varones	Total	Varones	Total	Varones
TOTAL ..	2.478	1.204	506	273	359	173	368	178	358	178	336	162	286	128	265	112
1 - ...	1.396	668	293	158	203	102	218	99	220	109	174	82	151	62	137	56
2 - ...	1.082	536	213	115	156	71	150	79	138	69	162	80	135	66	128	56

## II.2.3 - RURAL - Alumnos matriculados por departamento, grado y sexo

DEPARTAMENTO	GRADOS															
	TOTAL		1°		2°		3°		4°		5°		6°		7°	
	Total	Varones	Total	Varones	Total	Varones	Total	Varones	Total	Varones	Total	Varones	Total	Varones	Total	Varones
TOTAL ..	140	77	32	16	23	12	21	10	13	7	18	11	19	12	14	9
1 - ...	131	71	29	13	20	11	20	9	13	7	16	10	19	12	14	9
2 - ...	9	6	3	3	3	1	1	1	-	-	2	1	-	-	-	-

## II.3 - EDAD POST-ESCOLAR

## II.3.1 - Escuelas, Secciones de Grado, Alumnos y Docentes por departamento y tipo

DEPARTAMENTO	ESCUELAS		SECCIONES DE GRADO		ALUMNOS				DOCENTES			
	Esc. para Adultos		Centros Educativos		Esc. para Adultos		Centros Educativos		Esc. para Adultos		Centros Educativos	
	Total	Varones	Total	Varones	Total	Varones	Total	Varones	Total	Varones	Total	Varones
TOTAL ..	2	11	12	11	277	277	128	75	14	-	11	-
1 - ...	1	3	6	3	122	122	47	31	7	-	3	-
2 - ...	1	8	6	8	155	155	81	44	7	-	8	-

## II.3.2 - URBANA - Alumnos matriculados por departamento, tipo, nivel y sexo

DEPARTAMENTO	TOTALES		ESCUELAS PARA ADULTOS								CENTROS EDUCATIVOS							
	TOTAL		TOTAL		1°		2°		3°		TOTAL		1°		2°		3°	
	Total	Varones	Total	Var.	Total	Var.	Total	Var.	Total	Var.	Total	Var.	Total	Var.	Total	Var.	Total	Var.
TOTAL ..	389	344	277	277	116	116	97	97	64	64	112	67	10	6	47	26	55	35
1 - ...	169	153	122	122	63	63	38	38	21	21	47	31	3	2	22	14	22	15
2 - ...	220	191	155	155	53	53	59	59	43	43	65	36	7	4	25	12	33	20

## II.3.3 - RURAL - Alumnos matriculados por departamento, tipo, nivel y sexo

DEPARTAMENTO	TOTALES		ESCUELAS PARA ADULTOS								CENTROS EDUCATIVOS							
	TOTAL		TOTAL		1°		2°		3°		TOTAL		1°		2°		3°	
	Total	Varones	Total	Var.	Total	Var.	Total	Var.	Total	Var.	Total	Var.	Total	Var.	Total	Var.	Total	Var.
TOTAL ..	16	8	-	-	-	-	-	-	-	-	16	8	16	8	-	-	-	-
2 - ...	16	8	-	-	-	-	-	-	-	-	16	8	16	8	-	-	-	-



## III - EDUCACION MEDIA

## III.1 - Establecimientos, Divisiones, Alumnos y Profesores por modalidad, dependencia, organismo y tipo de establecimiento

MODALIDAD, DEPENDENCIA, ORGANISMO Y TIPO	ESTABLECIMIENTOS	DIVISIONES	ALUMNOS		PROFESORES	
			Total	Varones	Total	Varones
<b>EDUCACION MEDIA</b> .....	7	32	718	389	143	72
<b>CICLO BASICO - BACHILLERATOS</b> .....	2	10	247	94	60	25
<b>COMERCIAL</b> .....	3	13	284	130	40	21
<b>TECNICA</b> .....	1	5	94	72	26	10
<b>AGROPECUARIA</b> .....	1	4	93	93	17	16
<b>CICLO BASICO - BACHILLERATOS</b> .....	2	10	247	94	60	25
<b>NACIONAL</b> - Direc. Nacional de Educación Media y Superior ..	1	5	111	48	35	17
Ciclo Básico .....			78	32		
Bachillerato .....			33	16		
<b>PRIVADA</b> - Superintendencia Nac. de la Enseñanza Privada ..	1	5	136	46	25	8
Ciclo Básico .....			92	28		
Bachillerato .....			44	18		
<b>COMERCIAL</b> .....	3	13	284	130	40	21
<b>NACIONAL</b> .....	2	9	172	75	19	14
Dirección Nacional de Educación Media y Superior .....	(x)	5	105	28	(x)	(x)
Dirección Nacional de Educación del Adulto .....	2	4	67	47	19	14
Centros Educativos - Nivel Secundario .....	2	4	67	47	19	14
<b>PRIVADA</b> - Superintendencia Nac. de la Enseñanza Privada ..	1	4	112	55	21	7
<b>TECNICA</b> .....	1	5	94	72	26	10
<b>NACIONAL</b> - Consejo Nacional de Educación Técnica .....	1	5	94	72	26	10
Escuelas Nacionales de Educación Técnica .....	1	5	94	72	26	10
Especialidades Industriales .....			73	57		
Común a todas las especialidades .....			63	47		
Construcciones Civiles .....			10	10		
Especialidades Profesionales .....			21	15		
Especialidades Comerciales .....			21	15		
<b>AGROPECUARIA</b> .....	1	4	93	93	17	16
<b>PRIVADA</b> - Superintendencia Nac. de la Enseñanza Privada ..	1	4	93	93	17	16
Bachillerato Agrotécnico .....			93	93		

(x) - Se detalla en Ciclo Básico-Bachilleratos

## III.2 - Establecimientos por departamento y modalidad

DEPARTAMENTO	TOTAL	CICLO BASICO BACHILLERATOS	COMERCIAL	TECNICA	AGROPECUARIA
TOTAL ..	7	2	3	1	1
1 - ...	4	1	2	-	1
2 - ...	3	1	1	1	-

## III.3 - Divisiones por departamento y modalidad

DEPARTAMENTO	TOTAL	CICLO BASICO BACHILLERATOS	COMERCIAL	TECNICA	AGROPECUARIA
TOTAL ..	32	10	13	5	4
1 - ...	15	5	6	-	4
2 - ...	17	5	7	5	-

## III.4 - Alumnos matriculados por departamento, modalidad, años de estudio y sexo

DEPARTAMENTO MODALIDAD	AÑOS DE ESTUDIO													
	TOTAL		Preparatorio		1°		2°		3°		4°		5°	
	Total	Varones	Total	Varones	Total	Varones	Total	Varones	Total	Varones	Total	Varones	Total	Varones
TOTAL .....	718	389	-	-	288	162	151	87	133	65	100	55	46	20
C. Básico-Bachilleratos .....	247	94	-	-	77	26	46	21	47	13	39	16	38	18
Comercial .....	284	130	-	-	126	64	51	20	63	30	36	14	8	2
Técnica .....	94	72	-	-	48	35	28	20	8	7	10	10	-	-
Agropecuaria .....	93	93	-	-	37	37	26	26	15	15	15	15	-	-
1 - Río Grande .....	366	210	-	-	139	78	79	48	68	39	60	34	20	11
C. Básico-Bachilleratos .....	136	46	-	-	40	12	30	9	22	7	24	7	20	11
Comercial .....	137	71	-	-	62	29	23	13	31	17	21	12	-	-
Agropecuaria .....	93	93	-	-	37	37	26	26	15	15	15	15	-	-
2 - Ushuaia .....	352	179	-	-	149	84	72	39	65	26	40	21	26	9
C. Básico-Bachilleratos .....	111	48	-	-	37	14	16	12	25	6	15	9	18	7
Comercial .....	147	59	-	-	64	35	28	7	32	13	15	2	8	2
Técnica .....	94	72	-	-	48	35	28	20	8	7	10	10	-	-



## III.5 - Profesores por departamento, modalidad y sexo

DEPARTAMENTO	TOTAL		CICLO BASICO BACHILLERATOS		COMERCIAL		TÉCNICA		AGROPECUARIA	
	Total	Varones	Total	Varones	Total	Varones	Total	Varones	Total	Varones
TOTAL ..	143	72	60	25	40	21	26	10	17	16
1 - ...	98	48	25	8	30	14	26	10	17	16
2 - ...	45	24	35	17	10	7	-	-	-	-

## V - EDUCACION PARASISTEMATICA

## V.1 - Establecimientos, Alumnos y Docentes por dependencia, organismo y tipo de establecimiento

DEPENDENCIA, ORGANISMO Y TIPO	ESTABLECIMIENTOS	ALUMNOS		DOCENTES	
		Total	Varones	Total	Varones
EDUCACION PARASISTEMATICA .....	19	537	171	31	10
NACIONAL .....	16	430	131	22	7
Dirección Nacional de Educación del Adulto					
Centros Educativos de Capacitación Laboral .....	16	430	131	22	7
PRIVADA .....	3	107	40	9	3
Superintendencia Nacional de la Enseñanza Privada					
Academias Particulares Libres .....	3	107	40	9	3

## V.2 - Alumnos por dependencia, organismo, tipo de establecimiento, especialidad y sexo

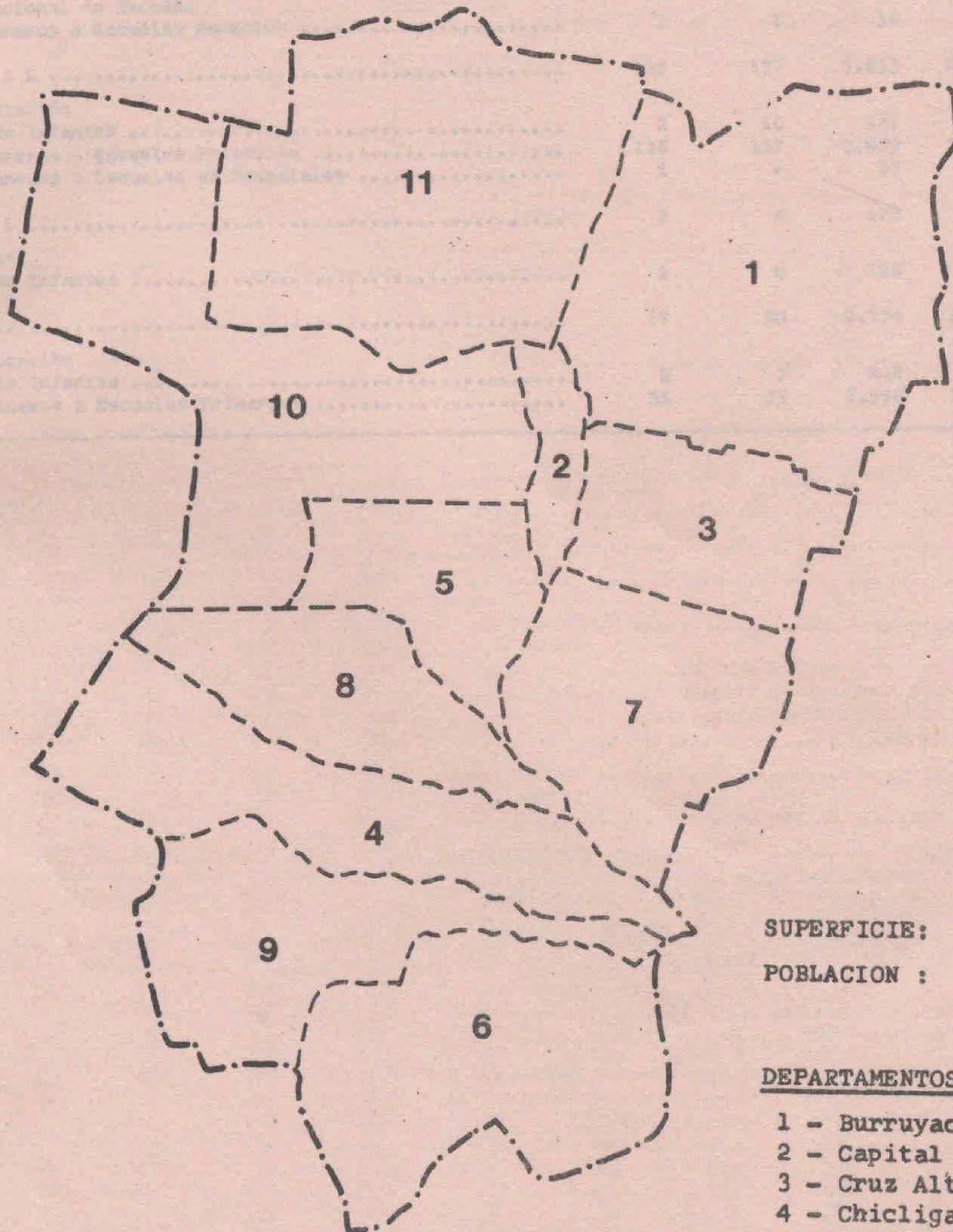
DEPENDENCIA, ORGANISMO Y TIPO	TOTAL		ESPECIALIDADES							
			IDIOMAS EXTRANJEROS		COMERCIAL		TÉCNICA		ARTISTICA	
	Total	Varones	Total	Varones	Total	Varones	Total	Varones	Total	Varones
EDUCACION PARASISTEMATICA .....	537	171	126	47	75	26	256	75	80	23
NACIONAL .....	430	131	31	12	63	21	256	75	80	23
Dirección Nacional de Educación del Adulto										
Centros Educativos de Capacitación Laboral .....	430	131	31	12	63	21	256	75	80	23
PRIVADA .....	107	40	95	35	12	5	-	-	-	-
Superintendencia Nac. de la Enseñanza Privada										
Academias Particulares Libres .....	107	40	95	35	12	5	-	-	-	-

## V.3 - Establecimientos, Alumnos y Docentes por departamento y dependencia

DEPARTAMENTO	ESTABLECIMIENTOS			ALUMNOS						DOCENTES					
	TOTAL	OFICIAL	PRIVADA	TOTAL		OFICIAL		PRIVADA		TOTAL		OFICIAL		PRIVADA	
				Total	Varones	Total	Varones	Total	Varones	Total	Varones	Total	Varones	Total	Varones
TOTAL ..	19	16	3	537	171	430	131	107	40	31	10	22	7	9	3
1 - ...	10	7	3	255	90	148	50	107	40	16	5	7	2	9	3
2 - ...	9	9	-	282	81	282	81	-	-	15	5	15	5	-	-



# PROVINCIA de TUCUMAN



SUPERFICIE: 22.524 Km<sup>2</sup>  
POBLACION : 797.000 Hab.

## DEPARTAMENTOS

- 1 - Burruyacú
- 2 - Capital
- 3 - Cruz Alta
- 4 - Chicligasta
- 5 - Famaillá
- 6 - Graneros
- 7 - Leales
- 8 - Monteros
- 9 - Río Chico
- 10 - Tafi
- 11 - Trancas

REPUBLICA ARGENTINA





## I - EDUCACION PRE-PRIMARIA

## I.1 - Jardines de Infantes, Secciones, Alumnos y Docentes por dependencia, organismo y tipo de Jardín

DEPENDENCIA, ORGANISMO Y TIPO	JARDINES DE INFANTES	SECCIONES	ALUMNOS		DOCENTES	
			Total	Varones	Total	Varones
EDUCACION PRE-PRIMARIA .....	309	447	12.938	6.325	508	1
NACIONAL .....	131	186	4.783	2.340	196	1
Dirección Nacional de Educación Media y Superior						
Jardines anexos a Escuelas Normales .....	3	10	325	147	13	-
Consejo Nacional de Educación						
Jardines anexos a Escuelas Primarias .....	127	175	4.422	2.193	179	1
Universidad Nacional de Tucumán						
Jardines anexos a Escuelas Normales .....	1	1	36	-	4	-
PROVINCIAL .....	139	177	5.253	2.643	207	-
Consejo de Educación						
Jardines de Infantes .....	2	10	187	96	10	-
Jardines anexos a Escuelas Primarias .....	136	167	5.039	2.535	196	-
Jardines anexos a Escuelas en Hospitales .....	1	-	27	12	1	-
MUNICIPAL .....	2	4	128	64	7	-
Municipalidades						
Jardines de Infantes .....	2	4	128	64	7	-
PRIVADA .....	37	80	2.774	1.278	98	-
Consejo de Educación						
Jardines de Infantes .....	2	7	248	121	11	-
Jardines anexos a Escuelas Primarias .....	35	73	2.526	1.157	87	-

## I.2 - Jardines de Infantes, Alumnos y Docentes por departamento y dependencia

DEPARTAMENTO	JARDINES DE INFANTES			ALUMNOS						DOCENTES					
	TOTAL	OFICIAL	PRIVADA	TOTAL		OFICIAL		PRIVADA		TOTAL		OFICIAL		PRIVADA	
				Total	Varones	Total	Varones	Total	Varones	Total	Varones	Total	Varones	Total	Varones
TOTAL ..	309	272	37	12.938	6.325	10.164	5.047	2.774	1.278	508	1	410	1	98	-
1 - ...	8	8	-	183	87	183	87	-	-	8	-	8	-	-	-
2 - ...	108	84	24	5.938	2.899	4.069	2.051	1.869	848	229	1	163	1	66	-
3 - ...	29	27	2	1.060	522	875	442	185	80	39	-	34	-	5	-
4 - ...	26	23	3	1.085	547	920	475	165	72	40	-	35	-	5	-
5 - ...	25	23	2	859	405	708	333	151	72	31	-	28	-	3	-
6 - ...	12	12	-	336	158	336	158	-	-	17	-	17	-	-	-
7 - ...	13	12	1	333	185	302	164	31	21	19	-	16	-	3	-
8 - ...	33	32	1	986	452	928	422	58	30	41	-	39	-	2	-
9 - ...	28	27	1	987	485	943	468	44	17	37	-	35	-	2	-
10 - ...	24	21	3	1.068	530	797	392	271	138	42	-	30	-	12	-
11 - ...	3	3	-	103	55	103	55	-	-	5	-	5	-	-	-



## II - EDUCACION PRIMARIA

## II.1 - Escuelas, Secciones de Grado, Alumnos y Docentes por tipo de escuela, dependencia, organismo y área

TIPO, DEPENDENCIA Y ORGANISMO	AREA	ESCUELAS	SECCIONES DE GRADO	ALUMNOS		DOCENTES	
				Total	Varones	Total	Varones
EDUCACION PRIMARIA .....		961	7.433	159.800	82.720	9.661	583
NACIONAL .....		586	3.631	65.227	34.731	3.833	286
PROVINCIAL .....		322	3.235	75.530	39.646	4.922	222
PRIVADA .....		53	567	19.043	8.343	906	75
<hr/>							
EDAD ESCOLAR .....		737	7.094	152.339	77.712	9.070	466
Urbana ...		274	3.588	97.555	48.556	5.686	238
EDAD POST-ESCOLAR .....		211	339	6.725	4.569	399	102
Urbana ...		155	282	5.471	3.621	342	88
ESPECIAL .....		13	-	736	439	192	15
Urbana ...		13	-	736	439	192	15
<hr/>							
EDAD ESCOLAR .....		737	7.094	152.339	77.712	9.070	466
NACIONAL .....		400	3.420	60.482	31.490	3.592	255
PROVINCIAL .....		287	3.107	72.997	37.985	4.611	138
PRIVADA .....		50	567	18.860	8.237	867	73
Escuelas de Jornada Simple .....	Urbana ...	265	3.498	94.894	47.444	5.508	224
Rural ....		433	3.273	50.310	26.723	3.040	180
NACIONAL - Consejo Nacional de Educación .....		364	3.116	53.564	28.072	3.092	183
- Universidad Nacional de Tucumán .....		1	2	74	74	20	14
PROVINCIAL - Consejo de Educación .....		283	3.086	72.706	37.784	4.569	134
PRIVADA - Consejo de Educación .....		50	567	18.860	8.237	867	73
Escuelas de Jornada Completa .....	Urbana ...	2	24	532	306	35	4
Rural ....		15	121	2.496	1.348	202	22
NACIONAL - Consejo Nacional de Educación .....		17	145	3.028	1.654	237	26
Departamentos de Aplicación .....	Urbana ...	5	59	1.981	692	117	7
NACIONAL - Dirección Nac.de Educación Media y Superior .....		4	51	1.682	692	98	7
- Universidad Nacional de Tucumán .....		1	8	299	-	19	-
Escuelas Hogares .....	Urbana ...	1	7	73	73	11	3
PROVINCIAL - Consejo de Educación .....		1	7	73	73	11	3
Escuelas Albergue .....	Rural ....	15	112	1.978	1.085	142	26
NACIONAL - Consejo Nacional de Educación .....		13	98	1.835	998	126	25
PROVINCIAL - Consejo de Educación .....		2	14	143	87	16	1
Escuelas en Hospitales .....	Urbana ...	1	-	75	41	15	-
PROVINCIAL - Consejo de Educación .....		1	-	75	41	15	-
<hr/>							
EDAD POST-ESCOLAR .....		211	339	6.725	4.569	399	102
NACIONAL .....		186	211	4.745	3.241	241	31
PROVINCIAL .....		25	128	1.980	1.328	158	71
Escuelas para Adultos de nivel primario .....		33	158	2.576	1.776	218	85
Escuelas para Adultos .....	Urbana ...	26	140	2.091	1.325	181	67
NACIONAL - Dirección Nacional de Educación del Adulto .....		4	21	332	218	31	4
PROVINCIAL - Consejo de Educación .....		22	119	1.759	1.107	150	63
Escuelas en Hospitales .....	Urbana ...	1	-	87	53	19	-
NACIONAL - Consejo Nacional de Educación .....		1	-	87	53	19	-
Escuelas anexas a Unidades de las Fuerzas Armadas ...	Urbana ...	2	7	137	137	8	8
Rural ....		1	2	40	40	2	2
NACIONAL - Dirección Nacional de Educación del Adulto .....		3	9	177	177	10	10
Escuelas anexas a Unidades Penitenciarias .....	Urbana ...	3	9	221	221	8	8
PROVINCIAL - Consejo de Educación .....		3	9	221	221	8	8
Centros Educativos de nivel primario .....		178	181	4.149	2.793	181	17
Centros Educativos .....	Urbana ...	122	122	2.798	1.790	122	5
Rural ....		55	55	1.214	908	55	12
NACIONAL - Dirección Nacional de Educación del Adulto .....		177	177	4.012	2.698	177	17
Centros Educativos Comunitarios .....	Urbana ...	1	4	137	95	4	-
NACIONAL - Dirección Nacional de Educación del Adulto .....		1	4	137	95	4	-



## II.1 - Escuelas, Secciones de Grado, Alumnos y Docentes por tipo de escuela, dependencia, organismo y área (Conclusión)

TIPO, DEPENDENCIA Y ORGANISMO	AREA	ESCUELAS	SECCIONES DE GRADO	ALUMNOS		DOCENTES	
				Total	Varones	Total	Varones
ESPECIAL .....		13	-	736	439	192	15
PROVINCIAL .....		10	-	553	333	153	13
PRIVADA .....		3	-	183	106	39	2
Escuelas Diferenciales .....	Urbana ..	13	-	736	439	192	15
Discapacitados Físicos .....				328	212		
Parálisis .....				102	62		
No Videntes .....				36	25		
Sordomudos .....				190	125		
Discapacitados Mentales .....				344	200		
Oligofrénicos .....				327	190		
Psicóticos .....				17	10		
Discapacitados Sociales							
Reeducación .....				64	27		
PROVINCIAL .....		10	-	553	333	153	13
- Consejo de Educación .....		8	-	489	306	136	11
Discapacitados Físicos .....				272	175		
Parálisis .....				62	36		
No Videntes .....				36	25		
Sordomudos .....				174	114		
Discapacitados Mentales .....				217	131		
Oligofrénicos .....				200	121		
Psicóticos .....				17	10		
- Consejo del Menor .....		2	-	64	27	17	2
Discapacitados Sociales							
Reeducación .....				64	27		
PRIVADA .....		3	-	183	106	39	2
- Consejo de Educación .....		3	-	183	106	39	2
Discapacitados Físicos .....				56	37		
Parálisis .....				40	26		
Sordomudos .....				16	11		
Discapacitados Mentales							
Oligofrénicos .....				127	9		

## II.2 - EDAD ESCOLAR

## II.2.1 - Escuelas, Secciones de Grado, Alumnos y Docentes por departamento y área

DEPARTAMENTO	ESCUELAS		SECCIONES DE GRADO		ALUMNOS				DOCENTES			
	TOTAL	URBANA	TOTAL	URBANA	TOTAL		URBANA		TOTAL		URBANA	
					Total	Varones	Total	Varones	Total	Varones	Total	Varones
TOTAL ..	737	274	7.094	3.588	152.339	77.712	97.555	48.556	9.070	466	5.686	238
1 - ...	62	-	435	-	6.091	3.292	-	-	374	18	-	-
2 - ...	151	141	1.990	1.893	55.541	27.575	53.605	26.596	3.214	158	3.100	152
3 - ...	71	28	751	387	17.910	9.202	10.806	5.447	1.024	43	582	19
4 - ...	64	19	595	237	12.790	6.489	6.265	3.028	761	35	350	9
5 - ...	68	21	625	260	11.362	5.833	6.173	3.087	736	22	394	7
6 - ...	47	2	349	22	4.341	2.338	446	228	245	25	26	2
7 - ...	54	1	423	15	6.987	3.637	400	188	426	29	22	1
8 - ...	66	25	601	307	12.294	6.343	7.605	3.834	772	54	464	30
9 - ...	58	17	542	219	11.808	6.089	5.898	2.955	678	28	340	6
10 - ...	70	19	598	234	10.942	5.717	5.985	2.995	701	45	392	12
11 - ...	26	1	185	14	2.273	1.197	372	198	139	9	16	-

## II.2.2 - URBANA - Alumnos matriculados por departamento, grado y sexo

DEPARTAMENTO	GRADOS															
	TOTAL		1°		2°		3°		4°		5°		6°		7°	
	Total	Varones	Total	Varones	Total	Varones	Total	Varones	Total	Varones	Total	Varones	Total	Varones	Total	Varones
TOTAL ..	97.555	48.556	17.859	9.125	16.037	8.226	15.164	7.517	13.539	6.687	12.586	6.268	11.766	5.735	10.604	4.998
2 - ...	53.605	26.596	9.394	4.828	8.735	4.476	8.133	3.975	7.255	3.588	7.046	3.494	6.762	3.251	6.280	2.984
3 - ...	10.806	5.447	2.210	1.141	1.852	974	1.758	908	1.504	753	1.368	675	1.201	596	913	400
4 - ...	6.265	3.028	1.183	577	1.057	516	1.014	490	891	424	800	400	690	329	630	292
5 - ...	6.173	3.087	1.129	581	1.068	548	973	497	861	420	796	413	715	342	631	286
6 - ...	446	228	83	49	78	40	74	32	64	25	47	28	57	31	43	23
7 - ...	400	188	75	40	73	41	73	31	64	27	48	22	40	13	27	14
8 - ...	7.605	3.834	1.434	717	1.222	642	1.234	631	1.101	556	950	450	889	458	775	380
9 - ...	5.898	2.955	1.192	619	978	498	890	427	844	418	699	355	657	346	638	292
10 - ...	5.985	2.995	1.093	538	921	466	951	488	896	440	773	400	718	352	633	311
11 - ...	372	198	66	35	53	25	64	38	59	36	59	31	37	17	34	16



## II.2.3 - RURAL - Alumnos matriculados por departamento, grado y sexo

DEPARTAMENTO	GRADOS															
	TOTAL		1°		2°		3°		4°		5°		6°		7°	
	Total	Varones	Total	Varones	Total	Varones	Total	Varones	Total	Varones	Total	Varones	Total	Varones	Total	Varones
TOTAL ..	54.784	29.156	12.130	6.618	9.746	5.209	9.939	5.406	7.591	4.061	6.076	3.118	5.164	2.643	4.138	2.101
1 - ...	6.091	3.292	1.479	848	1.154	582	1.062	597	831	454	656	339	488	257	421	215
2 - ...	1.936	979	461	241	336	186	394	191	258	126	223	106	166	83	98	46
3 - ...	7.104	3.755	1.571	856	1.232	674	1.356	729	1.005	553	722	339	694	343	524	261
4 - ...	6.525	3.461	1.444	804	1.137	604	1.208	659	879	458	712	361	605	286	540	289
5 - ...	5.189	2.746	1.136	621	924	485	900	491	739	380	602	320	522	269	366	180
6 - ...	3.895	2.110	853	459	706	421	663	360	554	289	391	197	405	207	323	177
7 - ...	6.587	3.449	1.388	746	1.180	637	1.250	687	880	446	759	370	644	326	486	237
8 - ...	4.689	2.509	908	469	750	419	914	524	706	390	558	283	469	238	384	186
9 - ...	5.910	3.134	1.432	764	1.025	525	943	497	842	466	670	375	537	290	461	217
10 - ...	4.957	2.722	1.069	599	965	499	903	494	631	365	548	306	451	244	390	215
11 - ...	1.901	999	389	211	337	177	346	177	266	134	235	122	183	100	145	78

## II.3 - EDAD POST-ESCOLAR

## II.3.1 - Escuelas, Secciones de Grado, Alumnos y Docentes por departamento y tipo

DEPARTAMENTO	ESCUELAS		SECCIONES DE GRADO		ALUMNOS				DOCENTES			
	Esc. para Adultos	Centros Educativos	Esc. para Adultos	Centros Educativos	Esc. para Adultos		Centros Educativos		Esc. para Adultos		Centros Educativos	
					Total	Varones	Total	Varones	Total	Varones	Total	Varones
TOTAL ..	33	178	158	181	2.576	1.776	4.149	2.793	218	85	181	17
1 - ...	-	2	-	2	-	-	30	18	-	-	2	-
2 - ...	21	57	110	60	1.813	1.262	1.390	866	159	67	60	2
3 - ...	1	32	7	32	86	68	731	530	10	3	32	3
4 - ...	3	9	10	9	181	130	201	124	12	3	9	-
5 - ...	3	14	14	14	282	162	377	243	16	4	14	1
6 - ...	-	7	-	7	-	-	123	77	-	-	7	2
7 - ...	-	2	-	2	-	-	60	39	-	-	2	1
8 - ...	1	19	1	19	10	10	444	340	1	1	19	4
9 - ...	1	18	4	18	38	21	468	324	1	-	18	2
10 - ...	3	17	12	17	166	123	302	211	19	7	17	1
11 - ...	-	1	-	1	-	-	23	21	-	-	1	1

## II.3.2 - URBANA - Alumnos matriculados por departamento, tipo, nivel y sexo

DEPARTAMENTO	TOTALES		ESCUELAS PARA ADULTOS								CENTROS EDUCATIVOS							
			TOTAL		1°		2°		3°		TOTAL		1°		2°		3°	
	Total	Varones	Total	Var.	Total	Var.	Total	Var.	Total	Var.	Total	Var.	Total	Var.	Total	Var.	Total	Var.
TOTAL ..	5.471	3.621	2.536	1.736	614	513	599	405	1.323	818	2.935	1.885	460	293	830	524	1.645	1.068
2 - ...	3.163	2.088	1.773	1.222	522	428	379	256	872	538	1.390	866	311	194	448	263	631	409
3 - ...	476	329	86	68	11	10	13	13	62	45	390	261	75	50	122	87	193	124
4 - ...	318	211	181	130	37	35	67	48	77	47	137	81	-	-	43	31	94	50
5 - ...	479	274	282	162	12	10	99	57	171	95	197	112	30	12	42	24	125	76
6 - ...	88	60	-	-	-	-	-	-	-	-	88	60	3	-	34	23	51	37
8 - ...	193	149	10	10	-	-	-	-	10	10	183	139	-	-	12	10	171	129
9 - ...	400	253	38	21	2	1	4	2	32	18	362	232	26	26	69	44	267	162
10 - ...	354	257	166	123	30	29	37	29	99	65	188	134	15	11	60	42	113	81

## II.3.3 - RURAL - Alumnos matriculados por departamento, tipo, nivel y sexo

DEPARTAMENTO	TOTALES		ESCUELAS PARA ADULTOS								CENTROS EDUCATIVOS							
			TOTAL		1°		2°		3°		TOTAL		1°		2°		3°	
	Total	Varones	Total	Var.	Total	Var.	Total	Var.	Total	Var.	Total	Var.	Total	Var.	Total	Var.	Total	Var.
TOTAL ..	1.254	948	40	40	21	21	19	19	-	-	1.214	908	132	93	286	228	796	587
1 - ...	30	18	-	-	-	-	-	-	-	-	30	18	-	-	15	9	15	9
2 - ...	40	40	40	40	21	21	19	19	-	-	-	-	-	-	-	-	-	-
3 - ...	341	269	-	-	-	-	-	-	-	-	341	269	36	28	119	101	186	140
4 - ...	64	43	-	-	-	-	-	-	-	-	64	43	-	-	14	9	50	34
5 - ...	180	131	-	-	-	-	-	-	-	-	180	131	27	18	38	27	115	86
6 - ...	35	17	-	-	-	-	-	-	-	-	35	17	-	-	-	-	35	17
7 - ...	60	39	-	-	-	-	-	-	-	-	60	39	-	-	11	9	49	30
8 - ...	261	201	-	-	-	-	-	-	-	-	261	201	16	15	46	39	199	147
9 - ...	106	92	-	-	-	-	-	-	-	-	106	92	9	3	13	12	84	77
10 - ...	114	77	-	-	-	-	-	-	-	-	114	77	44	29	27	19	43	29
11 - ...	23	21	-	-	-	-	-	-	-	-	23	21	-	-	3	3	20	18



## II.4 - ESPECIAL

## II.4.1 - Escuelas, Alumnos y Docentes por departamento y área

DEPARTAMENTO	ESCUELAS		ALUMNOS				DOCENTES			
	TOTAL	URBANA	TOTAL		URBANA		TOTAL		URBANA	
			Total	Varones	Total	Varones	Total	Varones	Total	Varones
TOTAL ..	13	13	736	439	736	439	192	15	192	15
2 - ...	7	7	363	198	363	198	102	4	102	4
4 - ...	1	1	52	32	52	32	10	2	10	2
8 - ...	1	1	43	25	43	25	13	2	13	2
10 - ...	4	4	278	185	278	185	67	7	67	7

## II.4.2 - URBANA - Alumnos matriculados por departamento, discapacidad, grado y sexo

DEPARTAMENTO	GRADOS							
	TOTAL		Preparatorio		1°		2°	
	Total	Varones	Total	Varones	Total	Varones	Total	Varones
TOTAL .....	736	439	432	264	137	82	47	29
Discapacitados Físicos ....	328	212	190	127	50	33	19	11
Parálisis .....	102	62	20	15	15	10	12	5
No Videntes .....	36	25	15	12	3	-	6	5
Sordomudos .....	190	125	155	100	32	23	1	1
Discapacitados Mentales ...	344	200	242	137	73	40	18	14
Oligofrénicos .....	327	190	235	131	63	36	18	14
Psicóticos .....	17	10	7	6	10	4	-	-
Discapacitados Sociales								
Reeducación .....	64	27	-	-	14	9	10	4
2 - Capital .....	363	198	171	108	51	21	35	19
Discapacitados Físicos ....	199	129	84	62	27	15	19	11
Parálisis .....	94	57	14	11	13	9	12	5
No Videntes .....	36	25	15	12	3	-	6	5
Sordomudos .....	69	47	55	39	11	6	1	1
Discapacitados Mentales								
Oligofrénicos .....	127	69	87	46	19	6	10	8
Discapacitados Sociales								
Reeducación .....	37	-	-	-	5	-	6	-
4 - Chicligasta .....	52	32	36	23	16	9	-	-
Discapacitados Mentales ...	52	32	36	23	16	9	-	-
Oligofrénicos .....	35	22	29	17	6	5	-	-
Psicóticos .....	17	10	7	6	10	4	-	-
8 - Monteros .....	43	25	36	20	7	5	-	-
Discapacitados Físicos								
Parálisis .....	8	5	6	4	2	1	-	-
Discapacitados Mentales								
Oligofrénicos .....	35	20	30	16	5	4	-	-
10 - Tafi .....	278	184	189	113	63	47	12	10
Discapacitados Físicos								
Sordomudos .....	121	78	100	61	21	17	-	-
Discapacitados Mentales								
Oligofrénicos .....	130	79	89	52	33	21	8	6
Discapacitados Sociales								
Reeducación .....	27	27	-	-	9	9	4	4



## II.4.2 - URBANA - Alumnos matriculados por departamento, discapacidad, grado y sexo (Conclusión)

DEPARTAMENTO	GRADOS									
	3°		4°		5°		6°		7°	
	Total	Varones	Total	Varones	Total	Varones	Total	Varones	Total	Varones
TOTAL .....	26	18	28	18	20	6	18	8	28	14
Discapacitados Físicos ...	11	9	21	15	15	5	9	5	13	7
Parálisis .....	9	8	13	9	13	4	9	5	11	6
No Videntes .....	-	-	8	6	2	1	-	-	2	1
Sordomudos .....	2	1	-	-	-	-	-	-	-	-
Discapacitados Mentales ..	9	7	2	2	-	-	-	-	-	-
Oligofrénicos .....	9	7	2	2	-	-	-	-	-	-
Psicóticos .....	-	-	-	-	-	-	-	-	-	-
Discapacitados Sociales										
Reeducación .....	6	2	5	1	5	1	9	3	15	7
2 - Capital .....	24	16	27	17	19	5	15	5	21	7
Discapacitados Físicos ...	11	9	21	15	15	5	9	5	13	7
Parálisis .....	9	8	13	9	13	4	9	5	11	6
No Videntes .....	-	-	8	6	2	1	-	-	2	1
Sordomudos .....	2	1	-	-	-	-	-	-	-	-
Discapacitados Mentales										
Oligofrénicos .....	9	7	2	2	-	-	-	-	-	-
Discapacitados Sociales										
Reeducación .....	4	-	4	-	4	-	6	-	8	-
4 - Chicligasta .....	-	-	-	-	-	-	-	-	-	-
Discapacitados Mentales ..	-	-	-	-	-	-	-	-	-	-
Oligofrénicos .....	-	-	-	-	-	-	-	-	-	-
Psicóticos .....	-	-	-	-	-	-	-	-	-	-
8 - Monteros .....	-	-	-	-	-	-	-	-	-	-
Discapacitados Físicos										
Parálisis .....	-	-	-	-	-	-	-	-	-	-
Discapacitados Mentales										
Oligofrénicos .....	-	-	-	-	-	-	-	-	-	-
10 - Tafí .....	2	2	1	1	1	1	3	3	7	7
Discapacitados Físicos										
Sordomudos .....	-	-	-	-	-	-	-	-	-	-
Discapacitados Mentales										
Oligofrénicos .....	-	-	-	-	-	-	-	-	-	-
Discapacitados Sociales										
Reeducación .....	2	2	1	1	1	1	3	3	7	7

## III - EDUCACION MEDIA

## III.1 - Establecimientos, Divisiones, Alumnos y Profesores por modalidad, dependencia, organismo y tipo de establecimiento

MODALIDAD, DEPENDENCIA, ORGANISMO Y TIPO	ESTABLE CIMIENTOS	DIVISIONES	ALUMNOS		PROFESORES	
			Total	Varones	Total	Varones
EDUCACION MEDIA .....	132	1.245	43.431	21.027	4.732	1.886
CICLO BASICO - BACHILLERATOS .....	39	401	14.230	4.943	1.711	409
COMERCIAL .....	47	448	15.723	7.098	1.341	542
TECNICA .....	29	346	10.719	7.565	1.312	736
AGROPECUARIA .....	7	41	896	769	178	113
ARTISTICA .....	6	-	1.589	477	146	67
ASISTENCIAL .....	2	2	83	3	8	-
VARIAS .....	2	7	191	172	36	19
CICLO BASICO - BACHILLERATOS .....	39	401	14.230	4.943	1.711	409
NACIONAL .....	10	202	7.134	2.412	861	175
Dirección Nacional de Educación Media y Superior .....	8	184	6.471	2.237	745	149
Ciclo Básico .....			4.096	1.393		
Bachillerato .....			1.294	683		
Bachillerato con Orientación Docente .....			616	87		
Bachillerato en Ciencias Biológicas .....			159	22		
Bachillerato en Ciencias y Letras .....			113	8		
Bachillerato en Ciencias Físico-Matemática .....			193	44		
Universidad Nacional de Tucumán .....	2	18	663	175	116	26
Ciclo Básico .....			315	97		
Bachillerato Humanista .....			348	78		
PROVINCIAL - Consejo de Educación .....	1	5	125	53	21	5
Ciclo Básico .....			101	41		
Bachillerato en Sanidad Agropecuaria .....			24	12		
PRIVADA - Superintendencia Nac. de la Enseñanza Privada ....	28	194	6.971	2.478	829	229
Ciclo Básico .....			4.684	1.631		
Bachillerato .....			1.406	561		
Bachillerato con Orientación Docente .....			331	13		
Bachillerato en Ciencias y Letras .....			78	-		
Bachillerato Humanista .....			22	22		
Bachillerato Comercial .....			251	224		
Bachillerato en Ciencias Biológicas .....			111	27		
Bachillerato en Ciencias Físico-Matemática .....			88	-		



III.1 - Establecimientos, Divisiones, Alumnos y Profesores por modalidad, dependencia, organismo y tipo de establecimiento  
(Continuación)

MODALIDAD, DEPENDENCIA, ORGANISMO Y TIPO	ESTABLECIMIENTOS	DIVISIONES	ALUMNOS		PROFESORES	
			Total	Varones	Total	Varones
<b>COMERCIAL</b> .....	47	448	15.723	7.098	1.341	542
<b>NACIONAL</b> .....	13	220	7.927	3.786	787	260
Dirección Nacional de Educación Media y Superior .....	10	215	7.701	3.631	767	255
Dirección Nacional de Educación del Adulto .....	2	2	176	155	10	4
Universidad Nacional de Tucumán .....	1	3	50	-	10	1
<b>PROVINCIAL</b> - Consejo de Educación .....	7	67	1.814	839	220	65
<b>PRIVADA</b> .....	27	161	5.982	2.473	334	217
Superintendencia Nacional de la Enseñanza Privada .....	26	149	5.530	2.279	704	209
Consejo de Educación .....	1	12	452	194	30	8
<b>TECNICA</b> .....	29	346	10.719	7.565	1.312	736
<b>NACIONAL</b> .....	13	234	7.263	6.081	897	580
Consejo Nacional de Educación Técnica .....	11	207	6.455	5.276	808	507
Escuelas Nacionales de Educación Técnica .....	8	203	6.376	5.197	802	504
Especialidades Industriales .....			5.264	5.049		
Ciclo Básico y Superior						
Común a todas las Especialidades .....			3.463	3.256		
Automotores .....			159	159		
Construcciones Civiles .....			344	341		
Electricidad y Electrónica .....			720	720		
Mecánica .....			411	410		
Curso de Término .....			10	10		
Formación de Operarios .....			50	50		
Cursos de Constructores .....			107	103		
Especialidades Profesionales .....			1.112	148		
Artes Domésticas .....			159	81		
Manualidades del Hogar .....			486	8		
Especialidades Comerciales .....			467	59		
Misiones Monotécnicas y de Extensión Cultural .....	3	4	79	79	6	3
Carpintería .....			39	39		
Mecánica .....			21	21		
Agropecuaria .....			19	19		
Universidad Nacional de Tucumán .....	2	27	808	805	89	73
Especialidades Industriales .....			808	805		
Ciclo Básico y Superior						
Común a todas las Especialidades .....			254	254		
Construcciones Civiles .....			87	87		
Electricidad y Electrónica .....			124	124		
Formación de Operarios .....			343	340		
<b>PROVINCIAL</b> - Consejo de Educación .....	11	70	1.847	506	248	73
Especialidades Industriales .....			521	506		
Ciclo Básico y Superior						
Común a todas las Especialidades .....			416	401		
Formación de Operarios .....			105	105		
Especialidades Profesionales .....			1.326	-		
Artes Domésticas .....			7	-		
Manualidades Industriales .....			170	-		
Manualidades del Hogar .....			969	-		
Otras especialidades .....			180	-		
<b>PRIVADA</b> .....	5	42	1.609	978	167	83
Superintendencia Nacional de la Enseñanza Privada .....	4	32	1.301	978	149	83
Especialidades Industriales .....			1.124	978		
Ciclo Básico y Superior						
Común a todas las Especialidades .....			907	761		
Electricidad y Electrónica .....			95	95		
Mecánica .....			76	76		
Curso de Término .....			46	46		
Especialidades Profesionales .....			177	-		
Artística .....			31	-		
Manualidades del Hogar .....			92	-		
Especialidades Comerciales .....			54	-		
Consejo de Educación .....	1	10	308	-	18	-
Especialidades Profesionales .....						
Artes Domésticas .....			119	-		
Artística .....			48	-		
Manualidades Industriales .....			68	-		
Manualidades del Hogar .....			73	-		
<b>AGROPECUARIA</b> .....	7	41	896	769	178	113
<b>NACIONAL</b> - Universidad Nacional de Tucumán .....	1	14	402	402	53	40
<b>PROVINCIAL</b> - Consejo de Educación .....	4	15	284	194	74	45
<b>PRIVADA</b> .....	2	12	210	173	51	28
Superintendencia Nacional de la Enseñanza Privada .....	1	6	74	63	20	11
Consejo de Educación .....	1	6	136	110	31	17



III.1 - Establecimientos, Divisiones, Alumnos y Profesores por modalidad, dependencia, organismo y tipo de establecimiento

MODALIDAD, DEPENDENCIA, ORGANISMO Y TIPO	ESTABLECIMIENTOS	DIVISIONES	ALUMNOS		PROFESORES	
			Total	Varones	Total	Varones
ARTISTICA .....	6	-	1.589	477	146	67
NACIONAL - Universidad Nacional de Tucumán .....	3	-	585	244	73	41
PROVINCIAL - Consejo Provincial de Difusión Cultural ...	3	-	1.004	233	73	26
ASISTENCIAL .....	2	2	83	3	8	-
PROVINCIAL - Minist.de Salud Pública y Asistencia Social	2	2	83	3	8	-
VARIAS .....	2	7	191	172	36	19
PROVINCIAL .....	2	7	191	172	36	19
Departamento General de Policía .....	1	3	100	100	17	17
Dirección Provincial de Aeronáutica .....	1	4	91	72	19	2

III.2 - Establecimientos por departamento y modalidad

DEPARTAMENTO	TOTAL	CICLO BASICO BACHILLERATOS	COMERCIAL	TECNICA	AGROPECUARIA	ARTISTICA	ASISTENCIAL	VARIAS
TOTAL ..	132	39	47	29	7	6	2	2
2 - ...	73	27	23	13	1	6	1	2
3 - ...	10	-	5	4	1	-	-	-
4 - ...	6	1	2	2	-	-	1	-
5 - ...	13	2	7	3	1	-	-	-
6 - ...	3	-	1	1	1	-	-	-
7 - ...	1	-	1	-	-	-	-	-
8 - ...	5	2	2	1	-	-	-	-
9 - ...	9	3	2	3	1	-	-	-
10 - ...	9	4	3	1	1	-	-	-
11 - ...	3	-	1	1	1	-	-	-

III.3 - Divisiones por departamento y modalidad

DEPARTAMENTO	TOTAL	CICLO BASICO BACHILLERATOS	COMERCIAL	TECNICA	AGROPECUARIA	ARTISTICA	ASISTENCIAL	VARIAS
TOTAL ..	1.245	401	448	346	41	-	2	7
2 - ...	740	283	229	206	14	-	1	7
3 - ...	59	-	34	21	4	-	-	-
4 - ...	77	10	37	29	-	-	1	-
5 - ...	66	10	42	8	6	-	-	-
6 - ...	15	-	7	6	2	-	-	-
7 - ...	7	-	7	-	-	-	-	-
8 - ...	74	28	32	14	-	-	-	-
9 - ...	119	39	30	43	7	-	-	-
10 - ...	77	31	24	16	6	-	-	-
11 - ...	11	-	6	3	2	-	-	-







## III.4 - Alumnos matriculados por departamento, modalidad, años de estudio y sexo (Conclusión)

DEPARTAMENTO	AÑOS DE ESTUDIO											
	5°		6°		7°		8°		9°		10°	
	Total	Varones	Total	Varones	Total	Varones	Total	Varones	Total	Varones	Total	Varones
3 - Cruz Alta .....	100	43	-	-	-	-	-	-	-	-	-	-
Comercial .....	100	43	-	-	-	-	-	-	-	-	-	-
Técnica .....	-	-	-	-	-	-	-	-	-	-	-	-
Agropecuaria .....	-	-	-	-	-	-	-	-	-	-	-	-
4 - Chicligasta .....	253	126	25	25	-	-	-	-	-	-	-	-
C. Básico-Bachill. .	44	-	-	-	-	-	-	-	-	-	-	-
Comercial .....	138	68	-	-	-	-	-	-	-	-	-	-
Técnica .....	71	58	25	25	-	-	-	-	-	-	-	-
Asistencial .....	-	-	-	-	-	-	-	-	-	-	-	-
5 - Pamaillá .....	200	77	24	11	-	-	-	-	-	-	-	-
C. Básico-Bachill. .	47	8	-	-	-	-	-	-	-	-	-	-
Comercial .....	130	49	12	1	-	-	-	-	-	-	-	-
Técnica .....	-	-	-	-	-	-	-	-	-	-	-	-
Agropecuaria .....	23	20	12	10	-	-	-	-	-	-	-	-
6 - Graneros .....	16	6	-	-	-	-	-	-	-	-	-	-
Comercial .....	15	6	-	-	-	-	-	-	-	-	-	-
Técnica .....	-	-	-	-	-	-	-	-	-	-	-	-
Agropecuaria .....	-	-	-	-	-	-	-	-	-	-	-	-
7 - Leales .....	26	16	-	-	-	-	-	-	-	-	-	-
Comercial .....	26	16	-	-	-	-	-	-	-	-	-	-
8 - Monteros .....	291	139	31	31	-	-	-	-	-	-	-	-
C. Básico-Bachill. .	119	24	-	-	-	-	-	-	-	-	-	-
Comercial .....	121	64	-	-	-	-	-	-	-	-	-	-
Técnica .....	51	51	31	31	-	-	-	-	-	-	-	-
9 - Río Chico .....	319	137	41	25	-	-	-	-	-	-	-	-
C. Básico-Bachill. .	169	48	-	-	-	-	-	-	-	-	-	-
Comercial .....	118	76	31	16	-	-	-	-	-	-	-	-
Técnica .....	16	-	-	-	-	-	-	-	-	-	-	-
Agropecuaria .....	16	13	10	9	-	-	-	-	-	-	-	-
10 - Tafí .....	249	127	44	43	21	21	-	-	-	-	-	-
C. Básico-Bachill. .	91	24	5	5	9	9	-	-	-	-	-	-
Comercial .....	85	35	-	-	-	-	-	-	-	-	-	-
Técnica .....	62	62	27	27	12	12	-	-	-	-	-	-
Agropecuaria .....	11	6	12	11	-	-	-	-	-	-	-	-
11 - Trancas .....	18	6	-	-	-	-	-	-	-	-	-	-
Comercial .....	18	6	-	-	-	-	-	-	-	-	-	-
Técnica .....	-	-	-	-	-	-	-	-	-	-	-	-
Agropecuaria .....	-	-	-	-	-	-	-	-	-	-	-	-

## III.5 - Profesores por departamento, modalidad y sexo

DEPARTAMENTO	TOTAL		CYCLO BASICO BACHILLERATOS		COMERCIAL		TECNICA		AGROPECUARIA		ARTISTICA		ASISTENCIAL		VARIAS	
	Total	Varones	Total	Varones	Total	Varones	Total	Varones	Total	Varones	Total	Varones	Total	Varones	Total	Varones
TOTAL ..	5.132	1.886	1.711	409	1.741	542	1.312	736	178	113	146	67	8	-	36	19
2 - ...	3.330	1.210	1.231	299	1.030	302	827	483	53	40	146	67	7	-	36	19
3 - ...	216	88	-	-	116	33	88	48	12	7	-	-	-	-	-	-
4 - ...	226	88	26	-	106	42	93	46	-	-	-	-	1	-	-	-
5 - ...	272	100	52	13	159	52	41	24	20	11	-	-	-	-	-	-
6 - ...	45	16	-	-	15	3	20	8	10	5	-	-	-	-	-	-
7 - ...	18	2	-	-	18	2	-	-	-	-	-	-	-	-	-	-
8 - ...	271	79	141	22	80	21	50	36	-	-	-	-	-	-	-	-
9 - ...	393	129	136	35	93	39	123	29	41	26	-	-	-	-	-	-
10 - ...	326	162	125	40	105	43	65	62	31	17	-	-	-	-	-	-
11 - ...	35	12	-	-	19	5	5	-	11	7	-	-	-	-	-	-



## IV - EDUCACION SUPERIOR

## IV.1 - UNIVERSITARIA Y NO UNIVERSITARIA - Alumnos y Profesores por dependencia, organismo y tipo de establecimiento

DEPENDENCIA, ORGANISMO Y TIPO	AÑO	ESTABLE CIMIENTOS	ALUMNOS						PROFESORES	
			TOTALES		NUEVOS		REINSCRIPTOS		Total	Varones
			Total	Varones	Total	Varones	Total	Varones		
EDUCACION SUPERIOR .....		39	24.570	12.563	6.991	3.233	17.579	9.330	1.253	711
UNIVERSITARIA .....		22	22.717	12.392	6.026	3.140	16.691	9.252	959	639
NO UNIVERSITARIA .....		17	1.853	171	965	93	888	78	294	72
UNIVERSITARIA										
NACIONAL .....		15	21.259	11.632	5.546	2.894	15.713	8.738	664	430
Universidad Nacional de Tucumán .....	1975	14	19.882	10.341	4.997	2.374	14.885	7.967	599	370
Fac.de Agron.y Zootec. San M.de Tucumán			980	824	232	184	748	640	49	27
Fac.de Arq.y Urbanismo San M.de Tucumán			1.157	716	261	142	896	574	33	16
Fac.de Bioq.Quím.y Farm. San M.de Tucumán			1.721	345	399	77	1.322	268	43	26
Fac.de Cs.Económicas .. San M.de Tucumán			3.105	2.082	868	492	2.237	1.590	49	42
Fac.de Cs.Exact.y Tec. San M.de Tucumán			2.515	1.937	689	507	1.826	1.430	118	88
Fac.de Der.y Cs. Soc. .. San M.de Tucumán			3.318	1.685	884	399	2.434	1.286	65	55
Fac.de Filosof.y Letras San M.de Tucumán			2.084	304	451	66	1.633	238	81	33
Fac. de Medicina .....			3.545	2.018	782	378	2.763	1.640	51	19
Esc.de Enfermería ... San M.de Tucumán			180	12	41	4	139	8	9	7
Fac.de Odontología .... San M.de Tucumán			485	119	191	50	294	69	17	9
Fac.de Cs.Naturales ... San M.de Tucumán			305	129	83	35	222	94	37	23
Departamentos de Artes										
Esc.Univ.de Art.Music. San M.de Tucumán			5	1	-	-	5	1		
Esc.Univ.de Art.Plást. San M.de Tucumán			240	59	50	14	190	45	21	13
Esc.Univ.de Educ.Física San M.de Tucumán			242	110	66	26	176	84	26	12
Universidad Tecnológica Nacional .....		1	1.377	1.291	549	520	828	771	65	60
Fac.Regional Tucumán .. San M.de Tucumán			1.377	1.291	549	520	828	771	65	60
PRIVADA .....		7	1.458	760	480	246	978	514	295	209
Direc.Nac.de Univs.Priv.y Provinciales										
Universidades Privadas Registradas										
Universidad del Norte "Santo T.de Aquino" ..		7	1.458	760	480	246	978	514	295	209
Fac.de Econ.y Administ. San M.de Tucumán			343	212	93	55	250	157	44	39
Fac.de Humanidades .... San M.de Tucumán			165	26	37	8	128	18	63	19
Fac.de Ing.Industrial .. San M.de Tucumán			196	179	73	65	123	114	35	33
Fac.de Cs.Juríd.y Soc. San M.de Tucumán			313	155	83	45	230	110	53	49
Fac.de Cs.de la Adm. .. San M.de Tucumán			273	124	88	42	185	82	34	25
Inst.Sup.de Trabajo Social "Juan XXIII" ... San M.de Tucumán			16	1	16	1	-	-	9	5
Centro Universitario .. Concepción .....			152	63	90	30	62	33	57	39
NO UNIVERSITARIA										
NACIONAL .....		5	475	47	305	36	170	11	82	14
Direc.Nac.de Educación Media y Superior ..		4	427	26	257	15	170	11	75	12
Prof.para la Ens.Prim. San M.de Tucumán			206	6	126	4	80	2	34	4
Prof.para la Ens.Prim. Monteros .....			79	2	46	1	33	1	14	2
Prof.para la Ens.Prim. Simoca .....			52	7	19	1	33	6	12	-
Prof.para la Ens.Prim. Villa Alberdi ..			90	11	66	9	24	2	15	6
Consejo Nacional de Educación Técnica ...		1	48	21	48	21	-	-	7	2
Sede Inst.Nac.Sup. del										
Profesorado Técnico ... San M.de Tucumán			48	21	48	21	-	-	7	2
PROVINCIAL .....		6	601	34	273	24	328	10	89	20
Consejo de Educación .....		6	601	34	273	24	328	10	89	20
Esc.de Servicio Social San M.de Tucumán			67	3	-	-	67	3	8	5
Esc.Sup.del Magisterio San M.de Tucumán			264	6	128	6	136	-	46	5
Esc.de Administ.de Emp. San M.de Tucumán			13	7	-	-	13	7	4	4
Esc.Taller Teat.de Tít. San M.de Tucumán			43	-	29	-	14	-	8	-
Escuela de Danzas ..... San M.de Tucumán	1975		10	-	7	-	3	-	2	1
Inst.Sup.del Magisterio Aguilares .....			204	18	109	18	95	-	21	5
PRIVADA .....		6	777	90	387	33	390	57	123	38
Superint. Nac.de la Enseñanza Privada ...		4	618	77	313	33	305	44	91	23
Instituto Incorporado										
"Decroly" .....			126	-	87	-	39	-	23	6
"San Miguel" .....			387	77	169	33	218	44	42	15
"Santa Rosa" .....			66	-	33	-	33	-	15	-
"San José" .....			39	-	24	-	15	-	11	2
Consejo de Educación .....		2	159	13	74	-	85	13	32	15
Escuela de Periodismo .. San M.de Tucumán			22	12	-	-	22	12	19	11
Inst.Incorp."Decroly" .. San M.de Tucumán			137	1	74	-	63	1	13	4



## IV.2 - UNIVERSITARIA - Universidades, Facultades y Profesores por departamento y dependencia

DEPARTAMENTO	UNIVERSIDADES			FACULTADES			PROFESORES					
	TOTAL	OFICIAL	PRIVADA	TOTAL	OFICIAL	PRIVADA	TOTAL		OFICIAL		PRIVADA	
							Total	Varones	Total	Varones	Total	Varones
TOTAL ..	2	1	1	22	15	7	959	639	664	430	295	209
2 - ...	2	1	1	21	15	6	902	600	664	430	238	170
4 - ...	-	-	-	1	-	1	57	39	-	-	57	39

## IV.3 - UNIVERSITARIA - Alumnos en actividad por departamento, rama, especialidad y sexo

DEPARTAMENTO	ESPECIALIDAD	TOTAL		CIENCIAS MEDICAS		CIENCIAS BASICAS Y TECNOLOGICAS		CIENCIAS SOCIALES		HUMANIDADES	
		Total	Varones	Total	Varones	Total	Varones	Total	Varones	Total	Varones
TOTAL .....		22.717	12.392	4.210	2.149	8.335	5.455	7.426	4.285	2.746	503
Medicina .....		3.545	2.018	3.545	2.018	-	-	-	-	-	-
Odontología .....		485	119	485	119	-	-	-	-	-	-
Auxiliares de la Medicina .....		180	12	180	12	-	-	-	-	-	-
Cs. Agronómicas y Veterinarias .....		980	824	-	-	980	824	-	-	-	-
Ingeniería .....		3.594	3.275	-	-	3.594	3.275	-	-	-	-
Arquitectura .....		1.157	716	-	-	1.157	716	-	-	-	-
Ciencias Exactas y Naturales .....		881	295	-	-	881	295	-	-	-	-
Química-Bioquímica y Farmacia .....		1.723	345	-	-	1.723	345	-	-	-	-
Derecho .....		3.631	1.840	-	-	-	-	3.631	1.840	-	-
Administración .....		3.638	2.416	-	-	-	-	3.638	2.416	-	-
Otras Ciencias Sociales .....		157	29	-	-	-	-	157	29	-	-
Filosofía y Letras .....		524	110	-	-	-	-	-	-	524	110
Ciencias de la Educación .....		191	15	-	-	-	-	-	-	191	15
Otras Ciencias Humanas .....		1.786	318	-	-	-	-	-	-	1.786	318
Bellas Artes .....		240	59	-	-	-	-	-	-	240	59
Música .....		5	1	-	-	-	-	-	-	5	1
2 - Capital .....		22.565	12.329	4.210	2.149	8.299	5.423	7.368	4.259	2.688	498
Medicina .....		3.545	2.018	3.545	2.018	-	-	-	-	-	-
Odontología .....		485	119	485	119	-	-	-	-	-	-
Auxiliares de la Medicina .....		180	12	180	12	-	-	-	-	-	-
Cs. Agronómicas y Veterinarias .....		980	824	-	-	980	824	-	-	-	-
Ingeniería .....		3.558	3.243	-	-	3.558	3.243	-	-	-	-
Arquitectura .....		1.157	716	-	-	1.157	716	-	-	-	-
Ciencias Exactas y Naturales .....		881	295	-	-	881	295	-	-	-	-
Química-Bioquímica y Farmacia .....		1.723	345	-	-	1.723	345	-	-	-	-
Derecho .....		3.631	1.840	-	-	-	-	3.631	1.840	-	-
Administración .....		3.597	2.394	-	-	-	-	3.597	2.394	-	-
Otras Ciencias Sociales .....		140	25	-	-	-	-	140	25	-	-
Filosofía y Letras .....		483	110	-	-	-	-	-	-	483	110
Ciencias de la Educación .....		191	15	-	-	-	-	-	-	191	15
Otras Ciencias Humanas .....		1.769	313	-	-	-	-	-	-	1.769	313
Bellas Artes .....		240	59	-	-	-	-	-	-	240	59
Música .....		5	1	-	-	-	-	-	-	5	1
4 - Chicligasta .....		152	63	-	-	36	32	58	26	58	5
Ingeniería .....		36	32	-	-	36	32	-	-	-	-
Administración .....		41	22	-	-	-	-	41	22	-	-
Otras Ciencias Sociales .....		17	4	-	-	-	-	17	4	-	-
Filosofía y Letras .....		41	-	-	-	-	-	-	-	41	-
Otras Ciencias Humanas .....		17	5	-	-	-	-	-	-	17	5

## IV.4 - NO UNIVERSITARIA - Establecimientos y Profesores por departamento y dependencia

DEPARTAMENTO	ESTABLECIMIENTOS			PROFESORES					
	TOTAL	OFICIAL	PRIVADA	TOTAL		OFICIAL		PRIVADA	
				Total	Varones	Total	Varones	Total	Varones
TOTAL ..	17	11	6	294	72	171	34	123	38
2 - ...	12	7	5	221	57	109	21	112	36
5 - ...	1	-	1	11	2	-	-	11	2
8 - ...	2	2	-	26	2	26	2	-	-
9 - ...	2	2	-	36	11	36	11	-	-



## IV.5 - NO UNIVERSITARIA - Alumnos matriculados por departamento, especialidad y sexo

DEPARTAMENTO	ESPECIALIDAD	TOTAL		ESPECIALIDADES							
				DOCENTES				NO DOCENTES		ARTISTICA	
				Profesorados		Otras Especialidades					
		Total	Varones	Total	Varones	Total	Varones	Total	Varones	Total	Varones
TOTAL .....	1.853	171	1.561	148	-	-	239	23	53	-	
Educación Media											
Humanidades y Pedagogía .....	230	34	230	34	-	-	-	-	-	-	
Cs.Exactas,Físicas y Naturales .....	34	6	34	6	-	-	-	-	-	-	
Idiomas Extranjeros .....	57	9	57	9	-	-	-	-	-	-	
Educación Física .....	35	18	35	18	-	-	-	-	-	-	
Otros Profesorados .....	100	34	100	34	-	-	-	-	-	-	
Educación Elemental y Especiales											
Educación Pre-Primaria .....	330	-	330	-	-	-	-	-	-	-	
Educación Primaria .....	532	26	532	26	-	-	-	-	-	-	
Educación Diferenciada .....	158	-	158	-	-	-	-	-	-	-	
Perfeccionamiento Docente .....	85	21	85	21	-	-	-	-	-	-	
Especialidades no Docentes											
Carreras Técnicas de Nivel Superior	13	7	-	-	-	-	13	7	-	-	
Auxiliares de la Medicina .....	137	1	-	-	-	-	137	1	-	-	
Asistentes Sociales y Afines .....	67	3	-	-	-	-	67	3	-	-	
Artes de la Dif. y Comunicación ....	22	12	-	-	-	-	22	12	-	-	
Artística .....	53	-	-	-	-	-	-	-	53	-	
2 - Capital .....	1.389	133	1.097	110	-	-	239	23	53	-	
Educación Media											
Humanidades y Pedagogía .....	230	34	230	34	-	-	-	-	-	-	
Cs.Exactas,Físicas y Naturales .....	34	6	34	6	-	-	-	-	-	-	
Idiomas Extranjeros .....	57	9	57	9	-	-	-	-	-	-	
Otros Profesorados .....	100	34	100	34	-	-	-	-	-	-	
Educación Elemental y Especiales											
Educación Pre-Primaria .....	161	-	161	-	-	-	-	-	-	-	
Educación Primaria .....	272	6	272	6	-	-	-	-	-	-	
Educación Diferenciada .....	158	-	158	-	-	-	-	-	-	-	
Perfeccionamiento Docente .....	85	21	85	21	-	-	-	-	-	-	
Especialidades no Docentes											
Carreras Técnicas de Nivel Superior	13	7	-	-	-	-	13	7	-	-	
Auxiliares de la Medicina .....	137	1	-	-	-	-	137	1	-	-	
Asistentes Sociales y Afines .....	67	3	-	-	-	-	67	3	-	-	
Artes de la Dif. y Comunicación ....	22	12	-	-	-	-	22	12	-	-	
Artística .....	53	-	-	-	-	-	-	-	53	-	
5 - Famaillá .....	39	-	39	-	-	-	-	-	-	-	
Educación Elemental y Especiales											
Educación Primaria .....	39	-	39	-	-	-	-	-	-	-	
8 - Monteros .....	131	9	131	9	-	-	-	-	-	-	
Educación Elemental y Especiales											
Educación Primaria .....	131	9	131	9	-	-	-	-	-	-	
9 - Río Chico .....	294	29	294	29	-	-	-	-	-	-	
Educación Media											
Educación Física .....	35	18	35	18	-	-	-	-	-	-	
Educación Elemental y Especiales											
Educación Pre-Primaria .....	169	-	169	-	-	-	-	-	-	-	
Educación Primaria .....	90	11	90	11	-	-	-	-	-	-	

## V - EDUCACION PARASISTEMATICA

## V.1 - Establecimientos, Alumnos y Docentes por dependencia, organismo y tipo de establecimiento

DEPENDENCIA, ORGANISMO Y TIPO	ESTABLE CIMIENTOS	ALUMNOS		DOCENTES	
		Total	Varones	Total	Varones
EDUCACION PARASISTEMATICA	115	16.248	3.136	1.012	135
NACIONAL	31	4.005	1.425	134	40
Dirección Nacional de Educación Agropecuaria					
Centros de Educación Agropecuaria	1	37	21	3	2
Dirección Nacional de Educación del Adulto					
Escuelas para Adultos (CMP)	4	2.448	841	94	27
Centros Educativos de Capacitación Laboral	25	1.188	247	30	5
Consejo Nacional de Educación Técnica					
Centros de Formación Profesional	1	332	316	7	6
PROVINCIAL	49	7.511	809	662	72
Consejo de Educación					
Escuelas para Adultos (CMP)	48	7.491	789	659	70
Escuelas Diferenciales para Adultos (CMP)	1	20	20	3	2
PRIVADA	35	4.732	902	216	23
Establecimientos Autónomos					
Universidades Populares Argentinas (CMP)	2	557	326	24	12
Superintendencia Nacional de la Enseñanza Privada					
Academias Particulares Libres	23	1.823	551	56	10
Consejo de Educación					
Escuelas para Adultos (CMP)	10	2.352	25	136	1

(CMP) - Cursos de Materias Prácticas.



## V.2 - Alumnos por dependencia, organismo, tipo de establecimiento, especialidad y sexo

DEPENDENCIA, ORGANISMO Y TIPO	ESPECIALIDADES									
	TOTAL		MATERIAS DE BACHILLERATO		IDIOMAS EXTRANJEROS		COMERCIAL		TECNICA	
	Total	Varones	Total	Var.	Total	Var.	Total	Var.	Total	Var.
EDUCACION PARASISTEMATICA .....	16.248	3.136	27	14	704	265	2.253	967	12.049	1.462
NACIONAL .....	4.005	1.425	-	-	149	63	919	418	2.582	758
Dirección Nacional de Educación Agropecuaria										
Centros de Educación Agropecuaria .....	37	21	-	-	-	-	-	-	-	-
Dirección Nacional de Educación del Adulto										
Escuelas para Adultos (CMP) .....	2.448	841	-	-	149	63	750	336	1.282	308
Centros Educativos de Capacitación Laboral .....	1.188	247	-	-	-	-	169	82	968	134
Consejo Nacional de Educación Técnica										
Centros de Formación Profesional .....	332	316	-	-	-	-	-	-	332	316
PROVINCIAL .....	7.511	809	-	-	10	7	311	189	6.893	520
Consejo de Educación										
Escuelas para Adultos (CMP) .....	7.491	789	-	-	10	7	311	189	6.873	500
Escuelas Diferenciales para Adultos (CMP) .....	20	20	-	-	-	-	-	-	20	20
PRIVADA .....	4.732	902	27	14	545	195	1.023	360	2.574	184
Establecimientos Autónomos										
Universidades Populares Argentinas (CMP) .....	557	326	27	14	10	7	108	58	256	179
Superintendencia Nac. de la Enseñanza Privada										
Academias Particulares Libres .....	1.823	551	-	-	535	188	915	302	-	-
Consejo de Educación										
Escuelas para Adultos (CMP) .....	2.352	25	-	-	-	-	-	-	2.318	5

(CMP) - Cursos de Materias Prácticas.

## V.2 - Alumnos por dependencia, organismo, tipo de establecimiento, especialidad y sexo (Conclusión)

DEPENDENCIA, ORGANISMO Y TIPO	ESPECIALIDADES							
	AGROPECUARIA		ARTISTICA		ASISTENCIAL		SOC.CS.HUMANAS Y CS.DE LA COMUNIC.	
	Total	Var.	Total	Var.	Total	Var.	Total	Var.
EDUCACION PARASISTEMATICA .....	68	21	969	307	118	60	60	40
NACIONAL .....	68	21	287	165	-	-	-	-
Dirección Nacional de Educación Agropecuaria								
Centros de Educación Agropecuaria .....	37	21	-	-	-	-	-	-
Dirección Nacional de Educación del Adulto								
Escuelas para Adultos (CMP) .....	31	-	236	134	-	-	-	-
Centros Educativos de Capacitación Laboral .....	-	-	51	31	-	-	-	-
Consejo Nacional de Educación Técnica								
Centros de Formación Profesional .....	-	-	-	-	-	-	-	-
PROVINCIAL .....	-	-	297	93	-	-	-	-
Consejo de Educación								
Escuelas para Adultos (CMP) .....	-	-	297	93	-	-	-	-
Escuelas Diferenciales para Adultos (CMP) .....	-	-	-	-	-	-	-	-
PRIVADA .....	-	-	385	49	118	60	60	40
Establecimientos Autónomos								
Universidades Populares Argentinas (CMP) .....	-	-	38	8	118	60	-	-
Superintendencia Nac. de la Enseñanza Privada								
Academias Particulares Libres .....	-	-	313	21	-	-	60	40
Consejo de Educación								
Escuelas para Adultos (CMP) .....	-	-	34	20	-	-	-	-

## V.3 - Establecimientos, Alumnos y Docentes por departamento y dependencia

DEPARTAMENTO	ESTABLECIMIENTOS			ALUMNOS						DOCENTES					
	TOTAL	OFICIAL	PRIVADA	TOTAL		OFICIAL		PRIVADA		TOTAL		OFICIAL		PRIVADA	
				Total	Varones	Total	Varones	Total	Varones	Total	Varones	Total	Varones	Total	Varones
TOTAL ..	115	80	35	16.248	3.136	11.516	2.234	4.732	902	1.012	135	796	112	216	23
1 - ...	3	3	-	177	-	177	-	-	-	11	-	11	-	-	-
2 - ...	42	30	12	7.919	1.755	5.591	1.230	2.328	525	467	65	361	51	106	14
3 - ...	6	3	3	1.333	70	474	50	859	20	83	7	39	6	44	1
4 - ...	8	6	2	1.484	435	1.128	247	356	188	59	9	48	6	11	3
5 - ...	10	8	2	899	99	833	74	66	25	72	6	70	6	2	-
6 - ...	6	5	1	337	49	317	46	20	3	29	2	27	1	2	1
7 - ...	4	3	1	400	20	286	20	114	-	35	2	26	2	9	-
8 - ...	15	10	5	1.347	201	1.021	132	326	69	90	8	84	8	6	-
9 - ...	12	5	7	937	298	687	231	250	67	80	23	67	19	13	4
10 - ...	6	4	2	1.226	156	813	151	413	5	67	7	44	7	23	-
11 - ...	3	3	-	189	53	189	53	-	-	19	6	19	6	-	-



# SERIES HISTORICAS

1976

1975

1974

1973

1972



## ESTABLECIMIENTOS - Años 1972-1976

NIVEL EDUCATIVO	A Ñ O				
	1972	1973	1974	1975	1976
ESTABLECIMIENTOS .....	38.965	39.951	40.523	41.683	42.193
EDUCACION PRE-PRIMARIA .....	4.336	4.666	4.890	5.694	6.208
EDUCACION PRIMARIA .....	25.857	26.257	26.319	26.375	26.304
EDUCACION MEDIA .....	4.463	4.483	4.577	4.767	4.887
EDUCACION SUPERIOR .....	798	783	820	846	923
EDUCACION PARASISTEMATICA .....	3.511	3.762	3.917	4.001	3.871

## ALUMNOS MATRICULADOS POR SEXO - Años 1972-1976

NIVEL EDUCATIVO	A Ñ O				
	1972	1973	1974	1975	1976
ALUMNOS MATRICULADOS .....	5.820.160	5.983.900	6.208.896	6.450.924	6.540.740
EDUCACION PRE-PRIMARIA .....	266.024	290.834	317.793	369.082	402.702
EDUCACION PRIMARIA .....	3.707.511	3.728.332	3.778.434	3.805.454	3.832.360
EDUCACION MEDIA .....	1.064.863	1.124.364	1.197.729	1.243.058	1.283.056
EDUCACION SUPERIOR .....	390.260	432.461	497.727	596.736	600.768
EDUCACION PARASISTEMATICA .....	391.502	407.909	417.213	436.594	421.854
VARONES .....	2.926.727	2.996.903	3.113.910	3.211.434	3.259.891
EDUCACION PRE-PRIMARIA .....	132.438	144.969	157.810	183.339	199.687
EDUCACION PRIMARIA .....	1.921.207	1.929.325	1.950.072	1.958.782	1.979.658
EDUCACION MEDIA .....	513.789	540.838	574.829	592.156	609.692
EDUCACION SUPERIOR .....	209.386	232.294	273.003	312.974	313.882
EDUCACION PARASISTEMATICA .....	149.907	149.477	158.196	164.183	156.972
MUJERES .....	2.894.299	2.986.997	3.094.986	3.239.490	3.280.849
EDUCACION PRE-PRIMARIA .....	133.586	145.865	159.983	185.743	203.015
EDUCACION PRIMARIA .....	1.786.304	1.799.007	1.828.362	1.846.672	1.852.702
EDUCACION MEDIA .....	551.074	583.526	622.900	650.902	673.364
EDUCACION SUPERIOR .....	181.740	200.167	224.724	283.762	286.886
EDUCACION PARASISTEMATICA .....	241.595	258.432	259.017	272.411	264.882

## PERSONAL DOCENTE POR SEXO - Años 1972-1976

NIVEL EDUCATIVO	A Ñ O				
	1972	1973	1974	1975	1976
PERSONAL DOCENTE (*) .....	401.614	409.835	433.712	457.976	462.467
EDUCACION PRE-PRIMARIA .....	13.765	14.863	16.084	18.991	20.632
EDUCACION PRIMARIA .....	203.432	202.983	204.396	216.149	219.875
EDUCACION MEDIA .....	140.541	146.867	155.480	161.859	168.732
EDUCACION SUPERIOR .....	31.199	32.266	41.968	45.204	38.934
EDUCACION PARASISTEMATICA .....	12.677	12.856	15.784	15.773	14.294
VARONES .....	95.417	97.286	106.732	111.096	109.604
EDUCACION PRE-PRIMARIA .....	50	69	74	63	41
EDUCACION PRIMARIA .....	18.252	17.719	17.257	18.502	18.485
EDUCACION MEDIA .....	54.013	55.572	58.518	60.643	63.924
EDUCACION SUPERIOR .....	19.679	20.461	26.253	27.539	23.336
EDUCACION PARASISTEMATICA .....	3.423	3.465	4.630	4.349	3.818
MUJERES .....	306.197	312.549	326.980	346.880	352.863
EDUCACION PRE-PRIMARIA .....	13.715	14.794	16.010	18.928	20.591
EDUCACION PRIMARIA .....	185.180	185.264	187.139	197.647	201.390
EDUCACION MEDIA .....	86.528	91.295	96.962	101.216	104.808
EDUCACION SUPERIOR .....	11.520	11.805	15.715	17.665	15.598
EDUCACION PARASISTEMATICA .....	9.254	9.391	11.154	11.424	10.476

(\*) En Educación Media y Superior, los datos corresponden exclusivamente a "Profesores".

NOTA: Los datos correspondientes a los años 1974/1976 son provisionales.



## E D U C A C I O N

## P R E - P R I M A R I A

T O T A L D E:	A Ñ O				
	1972	1973	1974	1975	1976
JARDINES DE INFANTES .....	4.336	4.666	4.890	5.694	6.208
ALUMNOS MATRICULADOS .....	266.024	290.834	317.793	369.082	402.702
PERSONAL DOCENTE .....	13.765	14.863	16.084	18.991	20.632

## E D U C A C I O N

## P R I M A R I A

T O T A L D E:	A Ñ O				
	1972	1973	1974	1975	1976
ESCUELAS .....	25.857	26.257	26.319	26.375	26.304
ALUMNOS MATRICULADOS .....	3.707.511	3.728.332	3.778.434	3.805.454	3.832.360
PERSONAL DOCENTE .....	203.432	202.983	204.396	216.149	219.875
<u>EDAD ESCOLAR</u>					
ESCUELAS .....	20.167	20.266	20.488	20.646	20.590
ALUMNOS MATRICULADOS .....	3.469.980	3.481.138	3.544.591	3.579.304	3.601.243
PERSONAL DOCENTE .....	184.591	183.888	185.566	195.997	199.256
<u>EDAD POST-ESCOLAR</u>					
<u>Escuelas para Adultos de nivel primario</u>					
ESCUELAS .....	1.276	1.274	1.314	1.308	1.277
ALUMNOS MATRICULADOS .....	107.426	105.787	104.098	102.177	99.158
PERSONAL DOCENTE .....	7.608	7.500	7.538	7.721	7.344
<u>Centros Educativos de nivel primario</u>					
CENTROS .....	4.078	4.356	4.150	4.023	3.985
ALUMNOS MATRICULADOS .....	105.244	115.480	102.981	96.255	100.577
PERSONAL DOCENTE .....	4.614	4.943	4.740	4.771	4.819
<u>ESPECIAL</u>					
ESCUELAS .....	336	361	367	398	452
ALUMNOS MATRICULADOS .....	24.861	25.927	26.764	27.718	31.382
PERSONAL DOCENTE .....	6.619	6.652	6.552	7.660	8.456

## E D U C A C I O N

## M E D I A

T O T A L D E:	A Ñ O				
	1972	1973	1974	1975	1976
ESTABLECIMIENTOS .....	4.483	4.483	4.577	4.767	4.887
ALUMNOS MATRICULADOS .....	1.064.863	1.124.364	1.197.729	1.243.058	1.283.056
PROFESORES .....	140.541	146.867	155.480	161.859	168.732
<u>CICLO BASICO - BACHILLERATOS</u>					
ESTABLECIMIENTOS .....	1.804	1.741	1.774	1.794	1.677
ALUMNOS MATRICULADOS .....	413.203	424.260	440.304	454.194	445.397
PROFESORES .....	56.748	58.717	61.376	62.334	58.677
<u>COMERCIAL</u>					
ESTABLECIMIENTOS .....	1.313	1.386	1.419	1.519	1.574
ALUMNOS MATRICULADOS .....	326.600	359.404	392.511	411.916	427.824
PROFESORES .....	41.741	44.921	48.325	50.802	52.682
<u>TECNICA</u>					
ESTABLECIMIENTOS .....	1.081	1.064	1.084	1.131	1.181
ALUMNOS MATRICULADOS .....	288.479	302.563	322.710	335.056	352.479
PROFESORES .....	36.480	37.493	39.848	42.256	47.296
<u>AGROPECUARIA</u>					
ESTABLECIMIENTOS .....	95	103	110	122	195
ALUMNOS MATRICULADOS .....	7.561	8.402	9.249	9.941	19.020
PROFESORES .....	1.633	1.773	1.812	2.009	4.289
<u>ARTISTICA</u>					
ESTABLECIMIENTOS .....	107	105	107	107	137
ALUMNOS MATRICULADOS .....	20.589	21.724	24.683	23.812	28.872
PROFESORES .....	2.474	2.529	2.751	2.896	4.184
<u>ASISTENCIAL</u>					
ESTABLECIMIENTOS .....	58	54	59	66	94
ALUMNOS MATRICULADOS .....	3.628	3.041	3.685	3.289	4.985
PROFESORES .....	846	690	773	858	928
<u>VARIAS</u>					
ESTABLECIMIENTOS .....	25	30	24	28	29
ALUMNOS MATRICULADOS .....	4.803	4.970	4.587	4.850	4.479
PROFESORES .....	619	744	595	702	676

NOTA: Los datos correspondientes a los años 1974/1976 son provisionales.



E D U C A C I O N   S U P E R I O R  
U N I V E R S I T A R I A

T O T A L   D E :	A   Ñ   O				
	1972	1973	1974	1975	1976
UNIVERSIDADES .....	42	47	50	53	50
Nacionales .....	12	19	23	27	26
Provinciales .....	6	4	3	2	1
Privadas .....	24	24	24	24	23
FACULTADES .....	350	367	399	412	411
Universidades Nacionales .....	181	201	232	256	252
Universidades Provinciales .....	21	20	18	11	8
Facultades Municipales .....	1	1	-	-	-
Universidades Privadas .....	147	145	149	145	151
ALUMNOS EN ACTIVIDAD .....	333.299	377.773	441.302	536.959	532.525
Universidades Nacionales .....	277.481	320.590	381.343	479.072	471.515
Universidades Provinciales .....	8.257	7.020	6.966	2.083	2.097
Facultades Municipales .....	15	27	-	-	-
Universidades Privadas .....	47.546	50.136	52.993	55.804	58.913
PROFESORES .....	20.454	21.399	30.613	33.176	25.790
Universidades Nacionales .....	11.273	12.420	21.118	24.626	17.352
Universidades Provinciales .....	974	802	877	299	301
Facultades Municipales .....	6	12	-	-	-
Universidades Privadas .....	8.201	8.165	8.618	8.251	8.137

N O   U N I V E R S I T A R I A

T O T A L   D E :	A   Ñ   O				
	1972	1973	1974	1975	1976
ESTABLECIMIENTOS .....	449	416	421	434	512
ALUMNOS MATRICULADOS .....	56.961	54.688	56.425	59.777	68.243
Especialidades Docentes .....	48.829	46.277	47.671	51.306	58.254
Profesorados .....	48.449	46.038	47.211	50.773	57.629
de Educación Media .....	27.153	26.440	23.618	24.634	25.434
de Educación Intermedia .....	367	244	155	29	-
de Educación Elemental y Especiales .....	20.929	19.354	23.438	26.110	32.195
Otras Especialidades Docentes .....	380	239	460	533	625
Especialidades no Docentes .....	6.491	6.481	6.962	6.516	7.484
Artística .....	1.641	1.930	1.792	1.955	2.505
PROFESORES .....	10.745	10.867	11.355	12.028	13.144

E D U C A C I O N   P A R A S I S T E M A T I C A

T O T A L   D E :	A   Ñ   O				
	1972	1973	1974	1975	1976
ESTABLECIMIENTOS .....	3.511	3.762	3.917	4.001	3.871
ALUMNOS MATRICULADOS .....	391.502	407.909	417.213	436.594	421.854
PERSONAL DOCENTE .....	12.677	12.856	15.784	15.773	14.294

NOTA: Los datos correspondientes a los años 1974/1976 son provisionales.

La EDUCACION PARASISTEMATICA comprende todos aquellos cursos oficiales y privados que, por sus características en cuanto a duración, articulación y contenidos, no forman parte del sistema educativo formal.

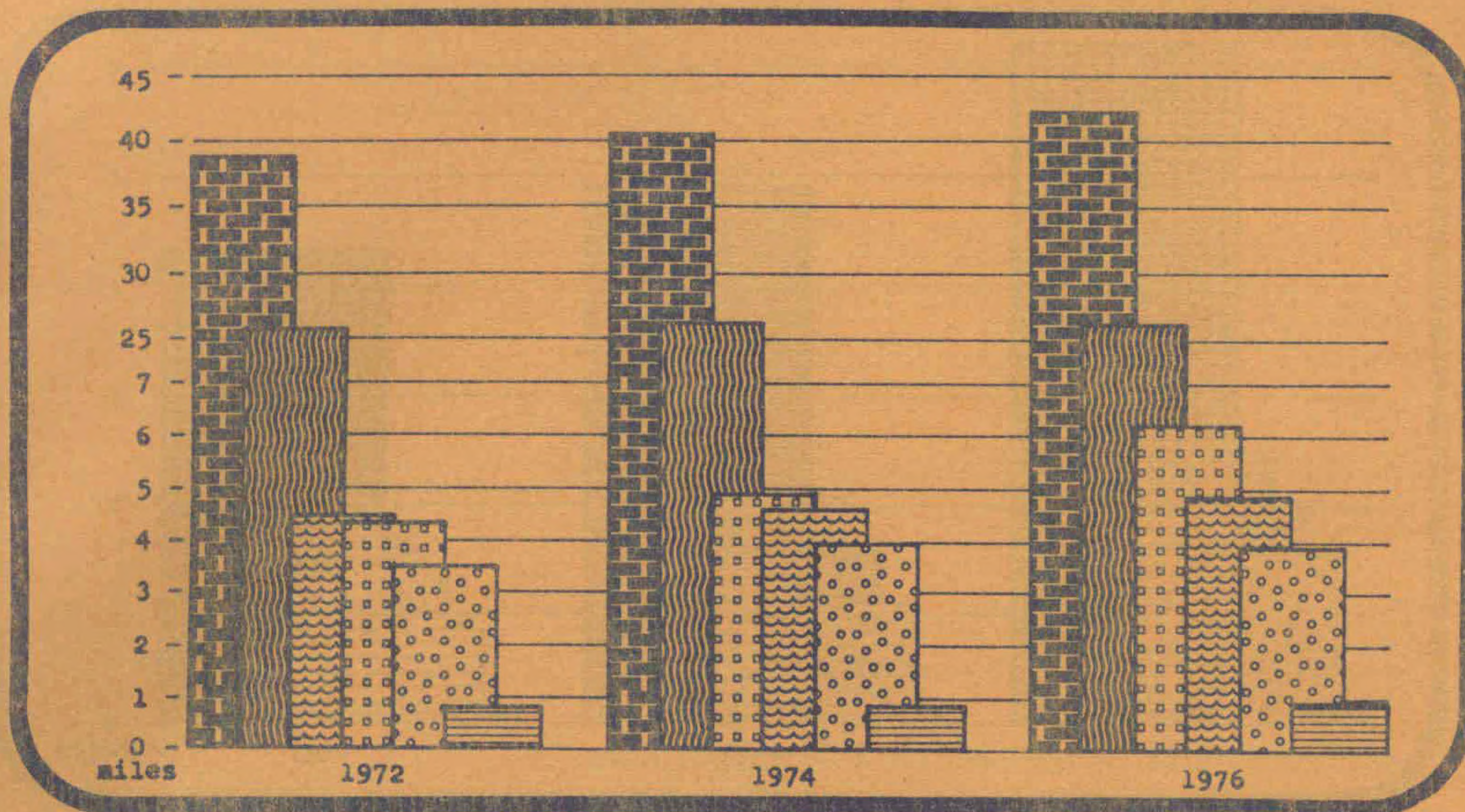


REPRESENTACIONES  
GRAFICAS

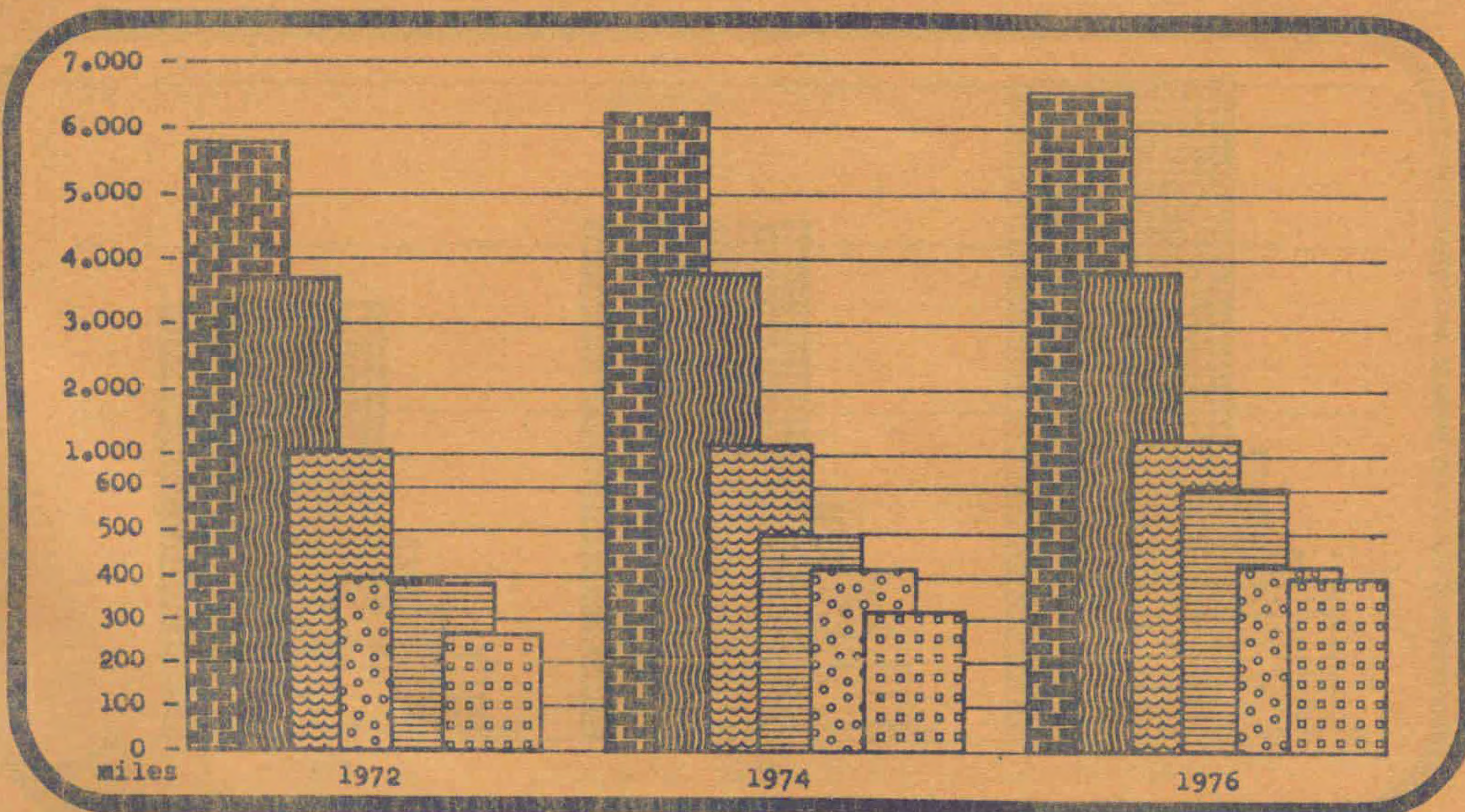




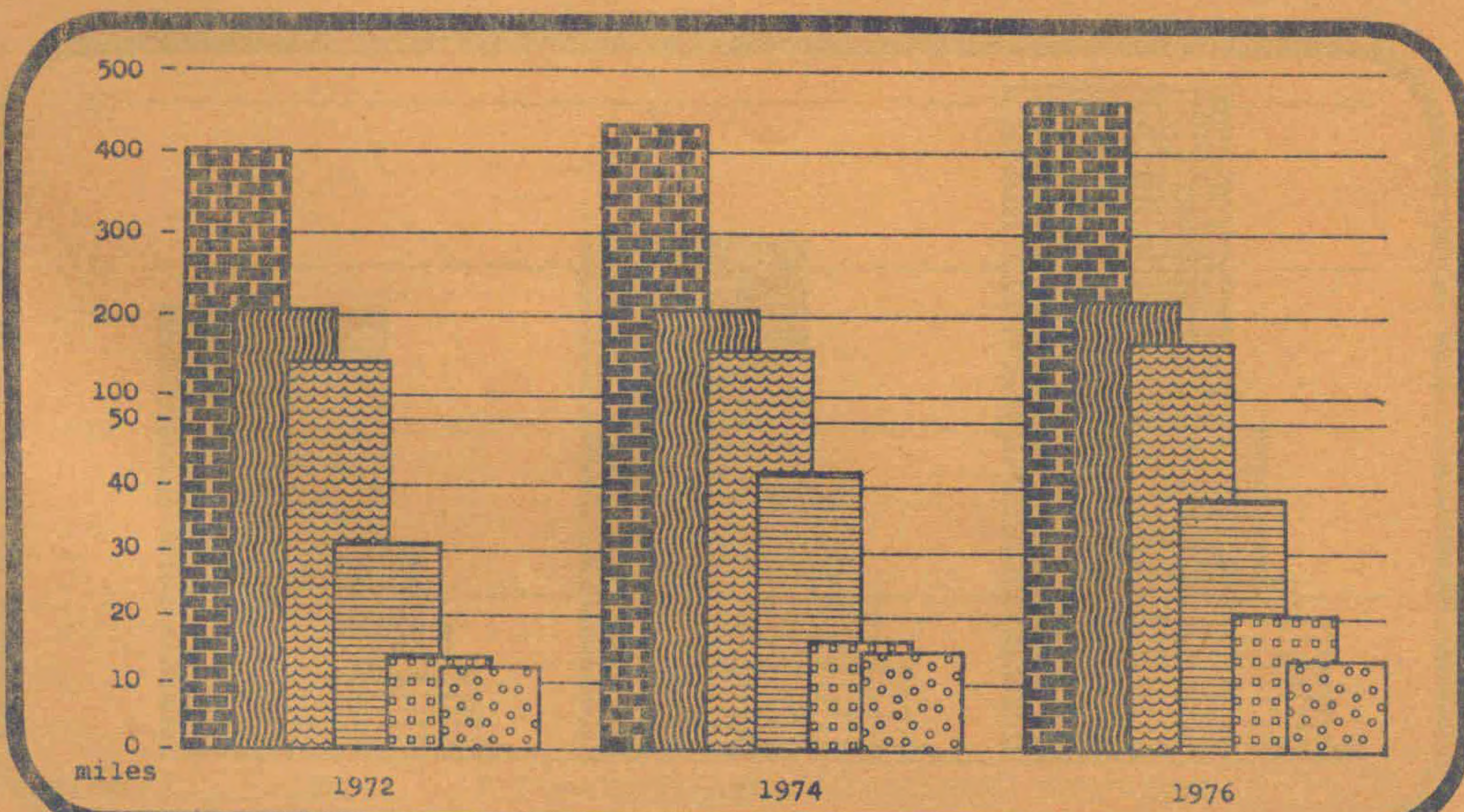
ESTABLECIMIENTOS



ALUMNOS MATRICULADOS



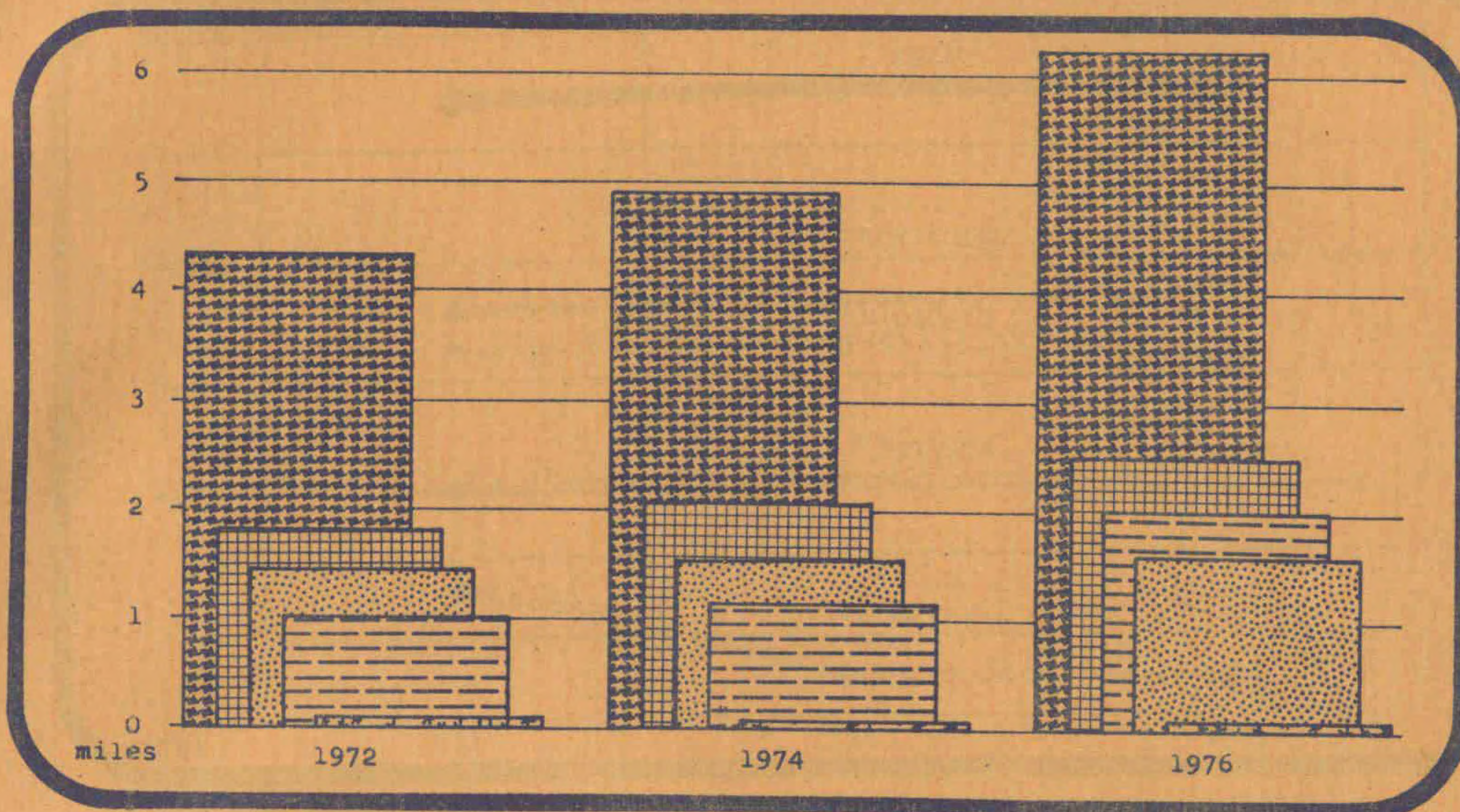
PERSONAL DOCENTE



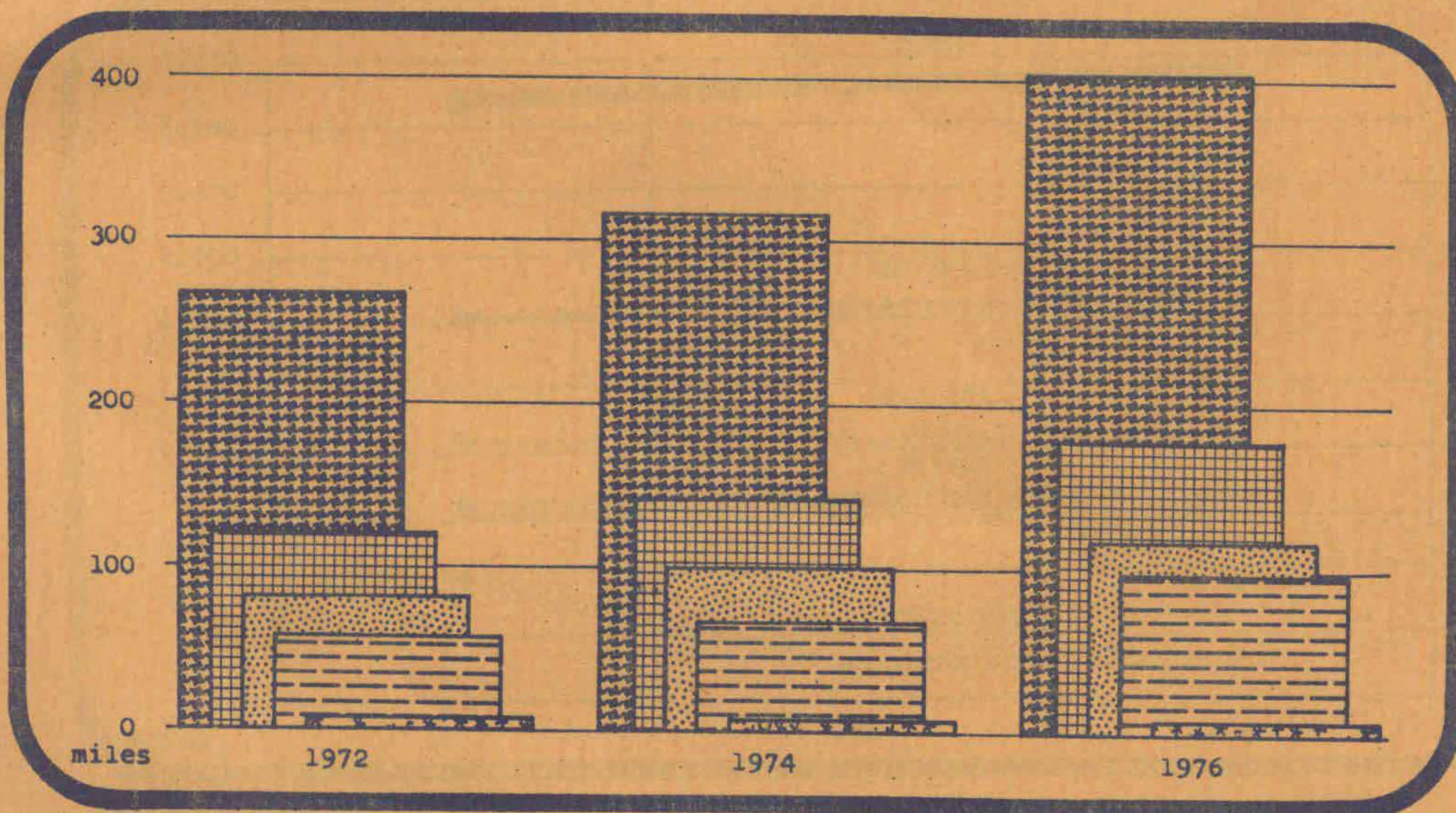
TOTAL
  EDUCACION PRE-PRIMARIA
  EDUCACION PRIMARIA
  EDUCACION MEDIA
  EDUCACION SUPERIOR
  EDUCACION PARASISTEMATICA



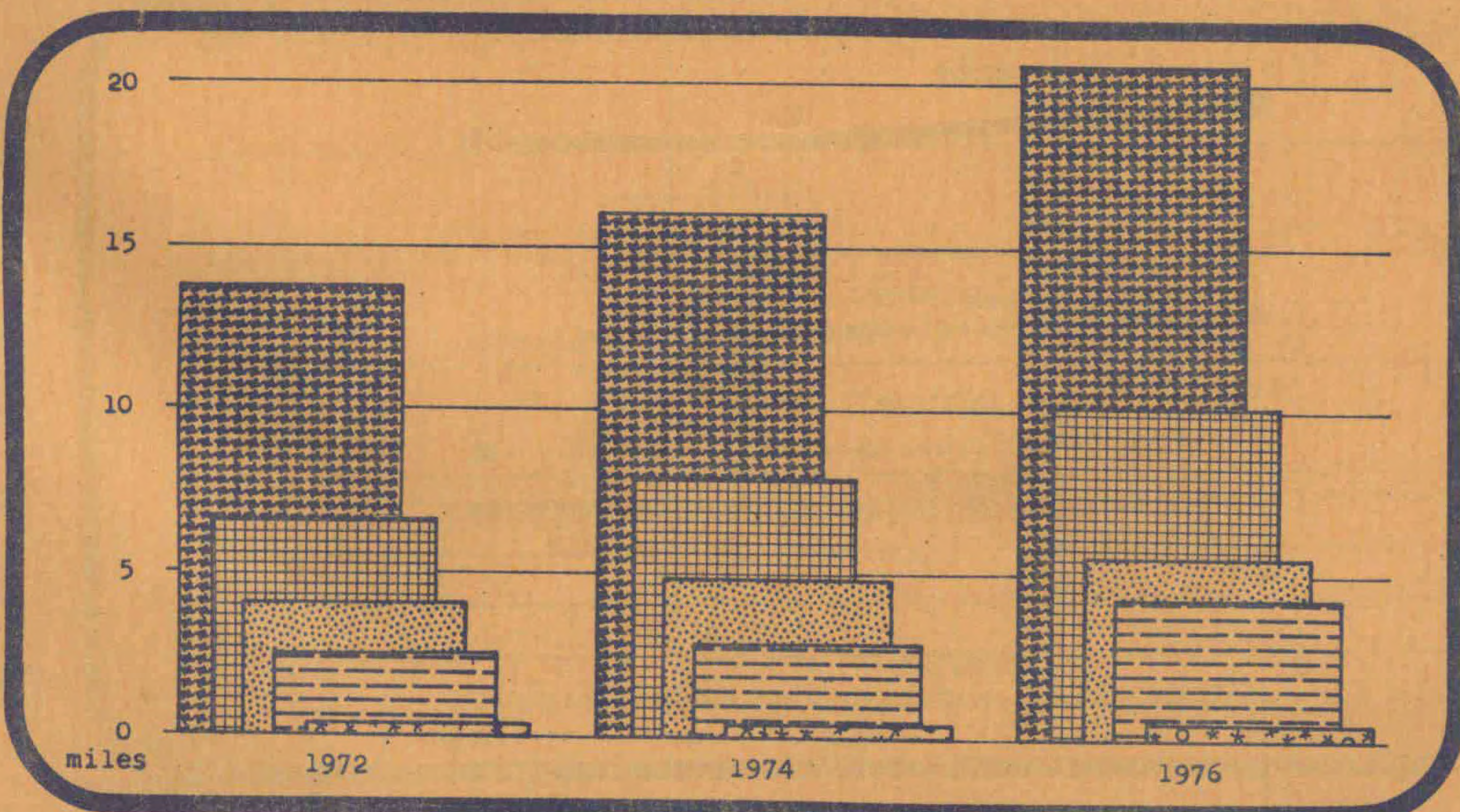
ESTABLECIMIENTOS



ALUMNOS MATRICULADOS



PERSONAL DOCENTE

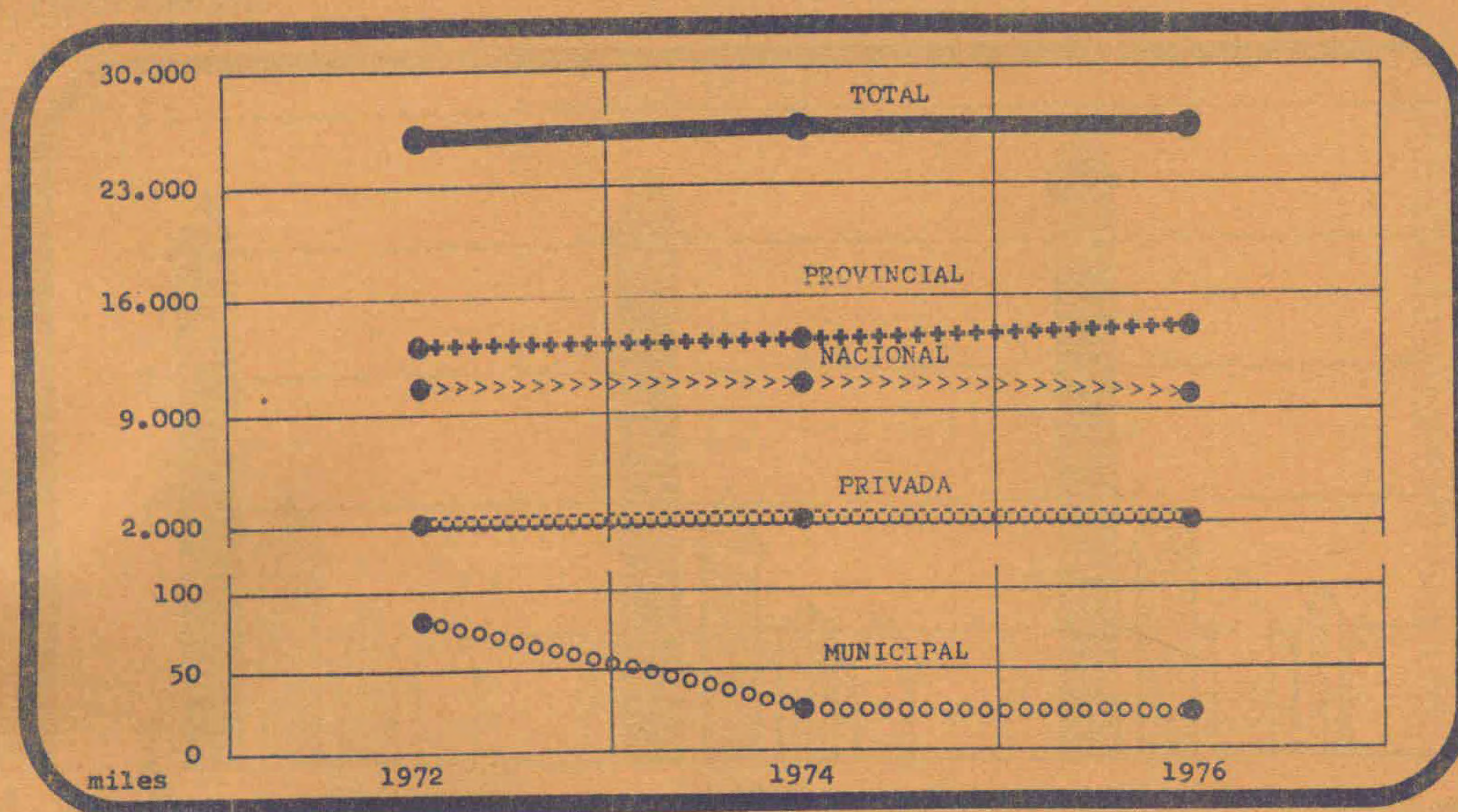


TOTAL
  NACIONAL
  PROVINCIAL
  MUNICIPAL
  PRIVADA

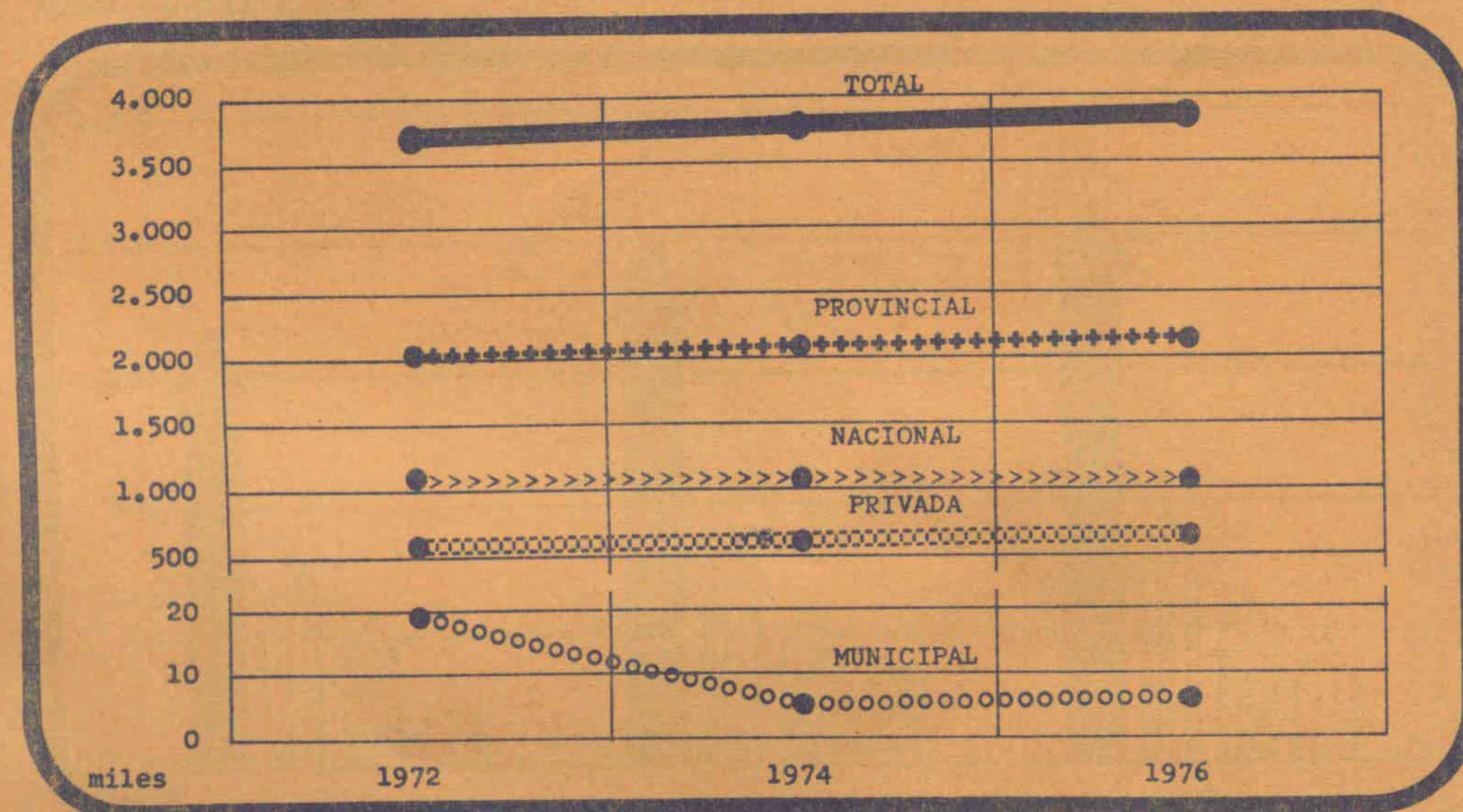


## EDUCACION PRIMARIA

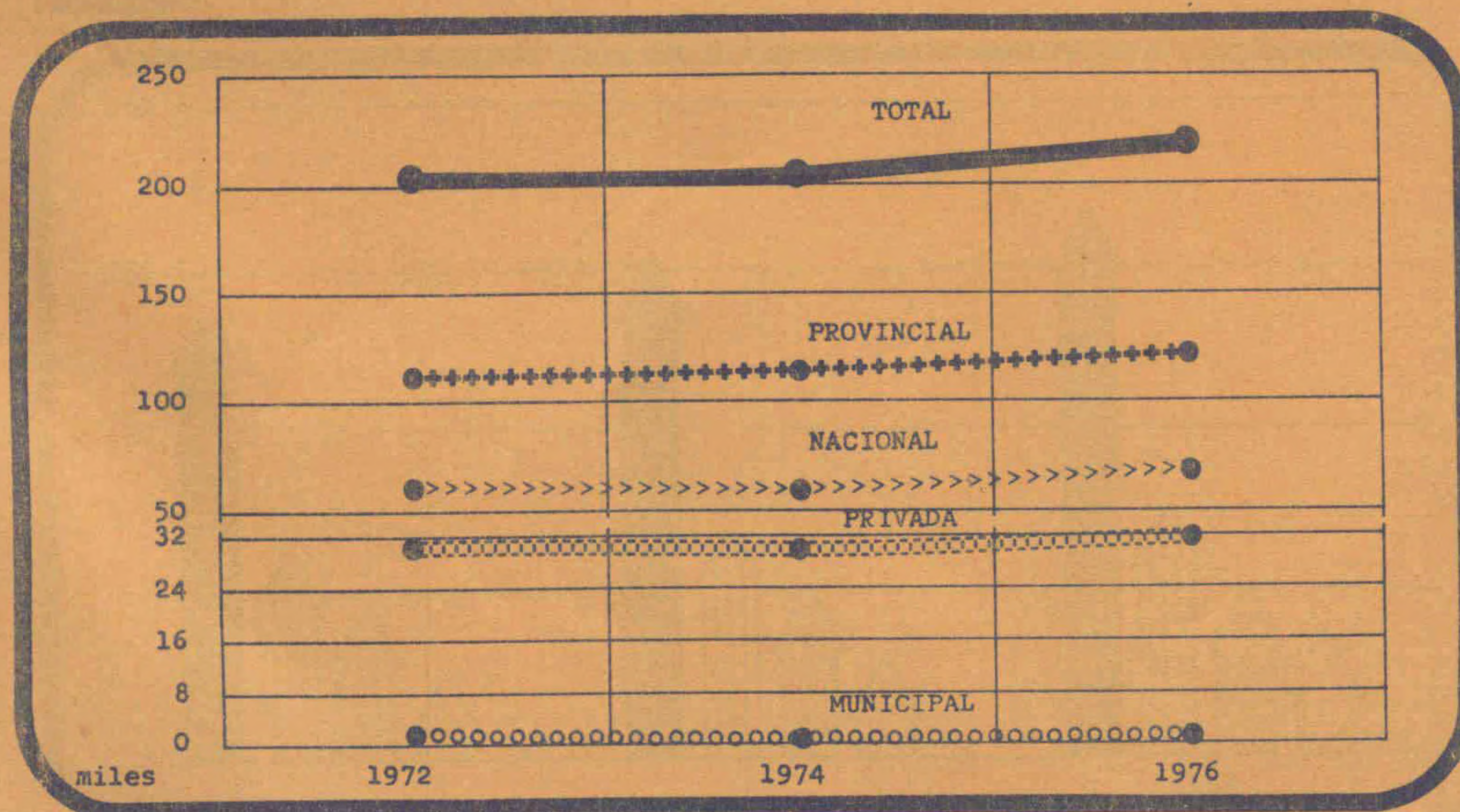
## ESTABLECIMIENTOS



## ALUMNOS MATRICULADOS



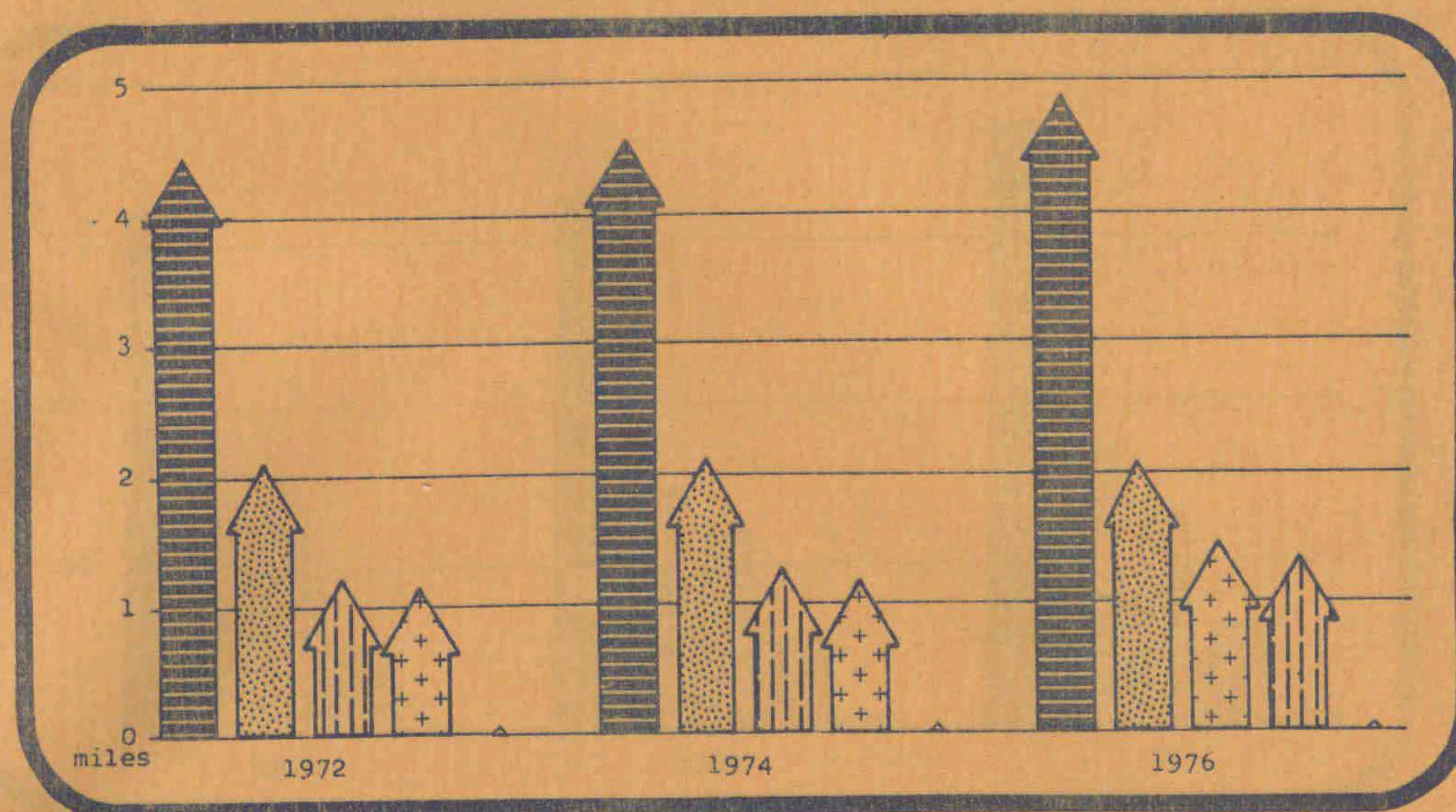
## PERSONAL DOCENTE



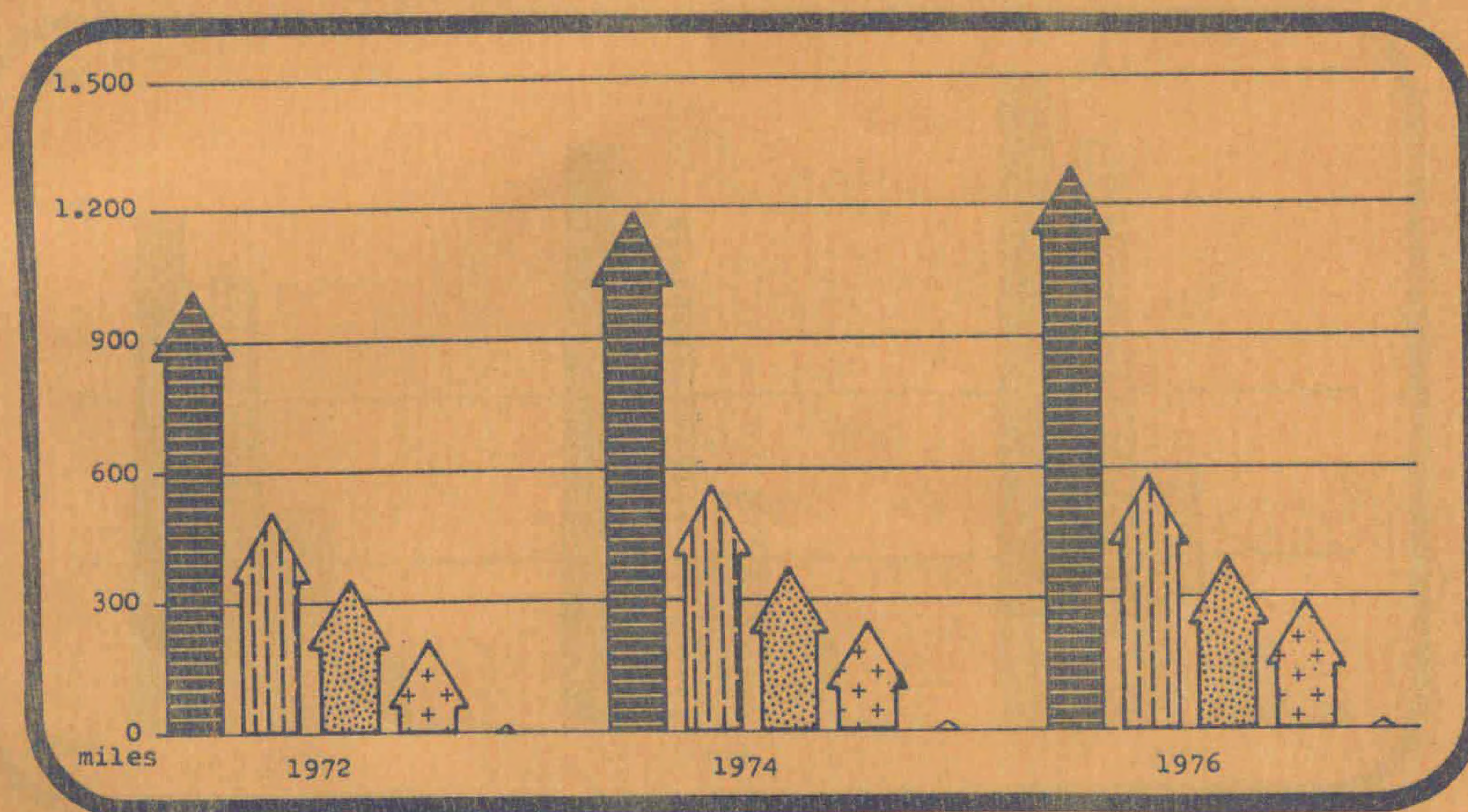


## EDUCACION MEDIA


## ESTABLECIMIENTOS



## ALUMNOS MATRICULADOS



## PROFESORES



TOTAL



NACIONAL



PROVINCIAL



MUNICIPAL

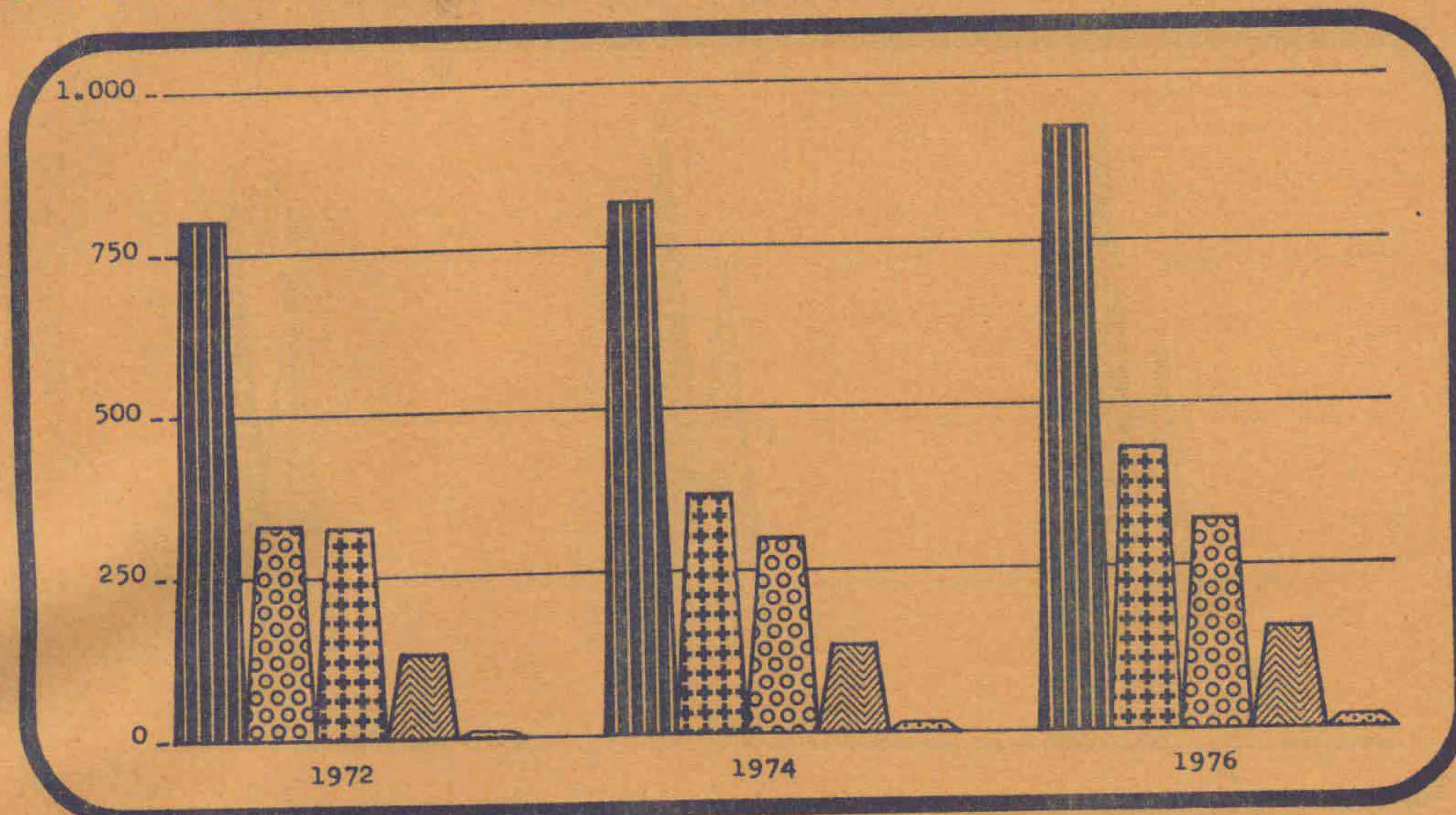


PRIVADA

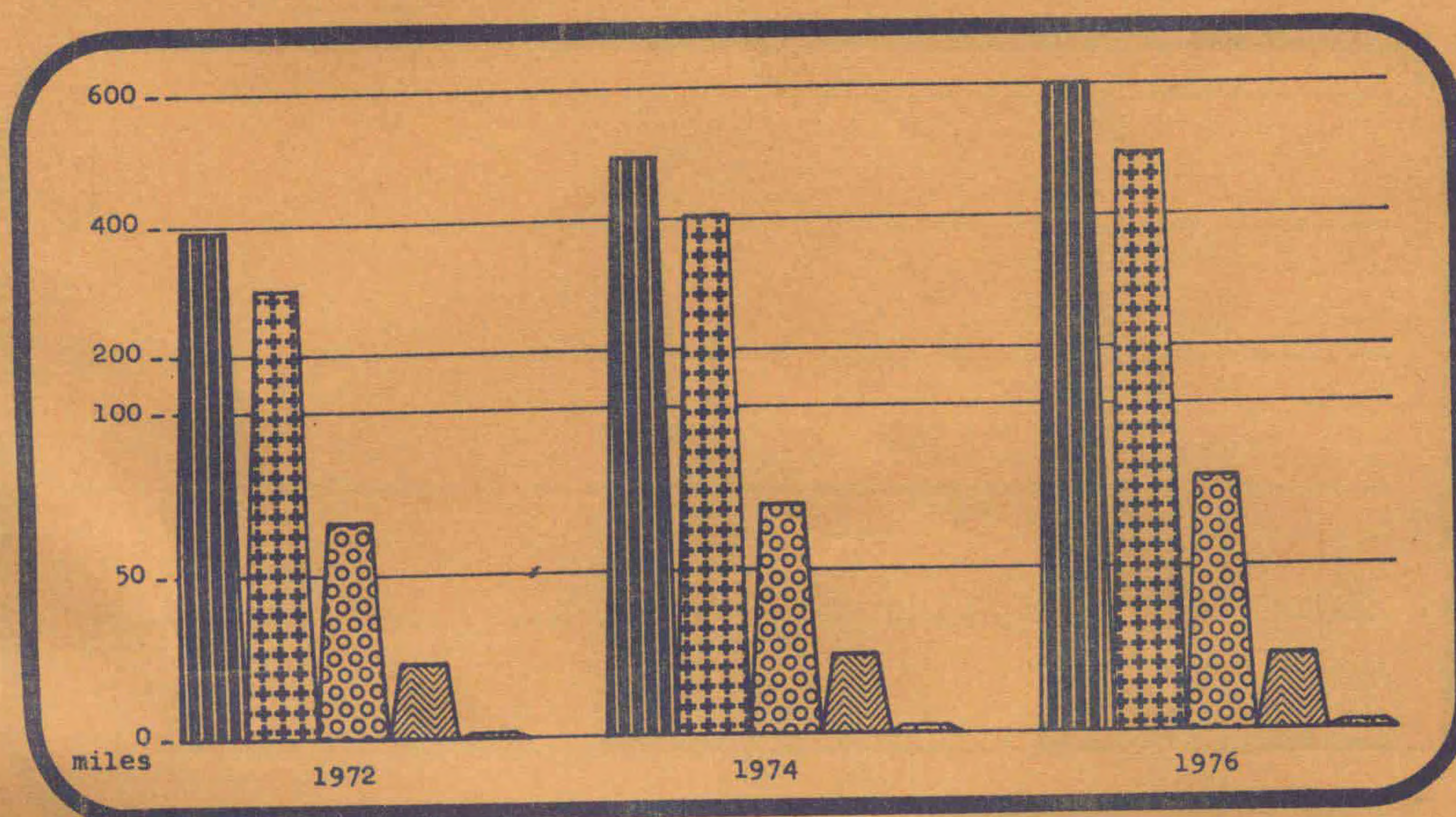


## EDUCACION SUPERIOR


## ESTABLECIMIENTOS



## ALUMNOS MATRICULADOS



## PROFESORES



TOTAL

NACIONAL

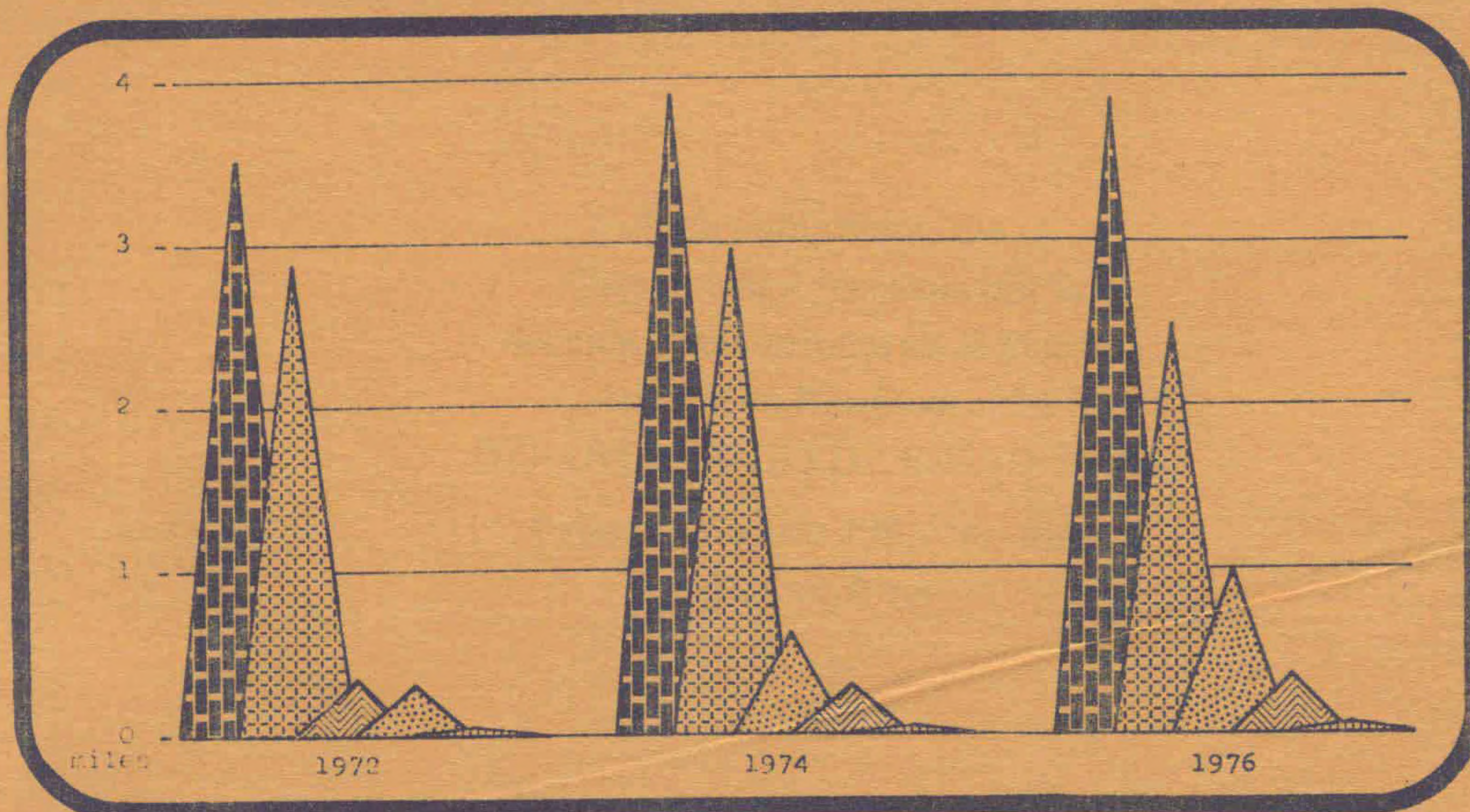
PROVINCIAL

MUNICIPAL

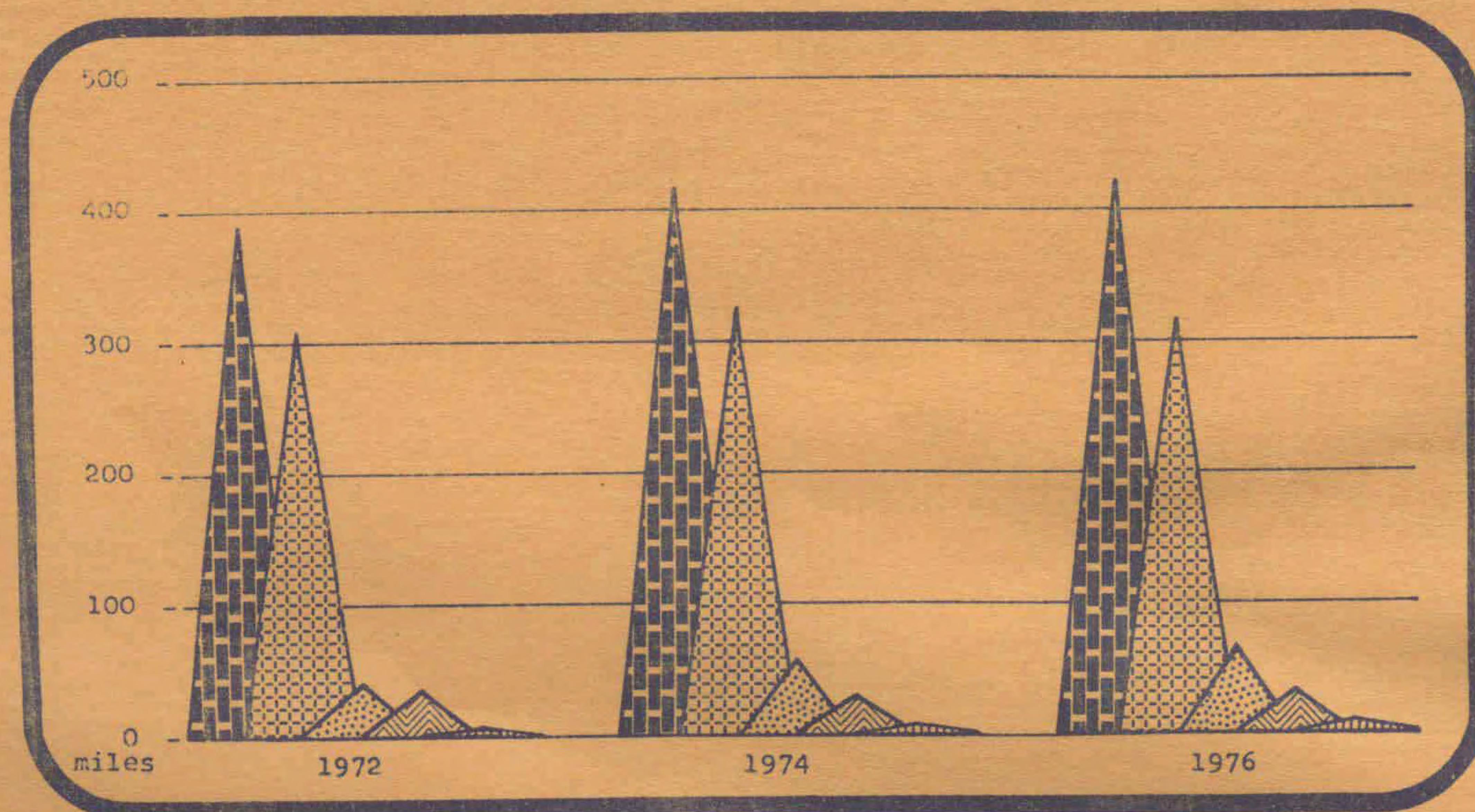
PRIVADA




ESTABLECIMIENTOS





ALUMNOS MATRICULADOS



PERSONAL DOCENTE



 TOTAL
  NACIONAL
  PROVINCIAL
  MUNICIPAL
  PRIVADA



Esta publicación fue  
diagramada y realizada por la  
Sección Publicaciones de la División  
Análisis de Resultados del  
DEPARTAMENTO DE ESTADISTICA  
Avda. E. Madero 235 - 1er. piso -  
Buenos Aires

Solicitamos canje  
Um austausch  
Pedimos a remesa de:  
We wish to establish exchange  
Nous vous prions d'établir échange  
Desideriamo permutare

Impreso en la Oficina Reprográfica del Departamento de Estadística